



## PROSPECTO DE OFERTA PÚBLICA

### VIGÉSIMA CUARTA EMISIÓN DE OBLIGACIONES

**ENVASES DEL LITORAL S.A.**

**MONTO DE LA EMISIÓN: US\$ 15'000.000,00**

CLASE	O	P	Q
PLAZO	1080 DÍAS	1800 DÍAS	2520 DÍAS
TASA DE INTERÉS	FIJA ANUAL 9,00%	FIJA ANUAL 9,00%	FIJA ANUAL 9,00%
PAGO DE INTERÉS	TRIMESTRAL	TRIMESTRAL	TRIMESTRAL
AMORTIZACIÓN DE CAPITAL	TRIMESTRAL	TRIMESTRAL	TRIMESTRAL
GARANTÍA	GENERAL	GENERAL	GENERAL
DESTINO DE LOS RECURSOS	40% a cancelar pasivos con instituciones financieras privadas locales e internacionales y en un 60% para financiar parte del capital de trabajo de la empresa: adquisición de activos para el giro propio de las empresa, tal como materias primas, repuestos y sus respectivas nacionalizaciones, pago de impuestos, pago de sueldos y salarios y pago a empresas y personas no vinculadas.		

**CALIFICACIÓN DE RIESGOS: AA+**



SILVERCROSS S.A. CASA DE VALORES SCCV  
**ESTRUCTURADOR Y COLOCADOR**



GLOBALRATINGS CALIFICADORA DE RIESGOS S.A.  
**CALIFICADORA DE RIESGOS**



ESTUDIO JURÍDICO PANDZIC & ASOCIADOS S.A.  
**REPRESENTANTE DE LOS OBLIGACIONISTAS**



DEPÓSITO CENTRALIZADO DE COMPENSACIÓN Y  
LIQUIDACIÓN DE VALORES DECEVALE S.A.  
**AGENTE PAGADOR**

La presente emisión de obligaciones, el contenido del prospecto y la autorización de Oferta Pública han sido aprobados mediante Resolución No. SCVS-INMV-DNAR-2025-00085356 expedida por la Intendencia Nacional de Mercado de Valores con fecha 26 de diciembre del 2025.

La aprobación del prospecto, no implica, de parte de la Superintendencia de Compañías, Valores y Seguros ni de los miembros de la Junta de Política y Regulación Financiera y Monetaria, recomendación alguna para la suscripción o adquisición de valores, ni pronunciamiento en sentido alguno sobre su precio, la solvencia de la entidad emisora, el riesgo o rentabilidad de la emisión.

## CONTENIDO

<b>1. INFORMACIÓN GENERAL</b>	<b>4</b>
1.1 RAZÓN SOCIAL	4
1.2 NÚMERO DEL RUC	4
1.3 DOMICILIO, DIRECCIÓN, TELÉFONO Y FAX DE LA OFICINA PRINCIPAL Y LAS SUCURSALES	4
1.4 FECHA DE OTORGAMIENTO DE LA ESCRITURA PÚBLICA DE CONSTITUCIÓN E INSCRIPCIÓN EN EL REGISTRO MERCANTIL	4
1.5 PLAZO DE DURACIÓN DE LA COMPAÑÍA	4
1.6 OBJETO SOCIAL	4
1.7 CAPITAL AUTORIZADO, SUSCRITO Y PAGADO	4
1.8 NÚMERO DE ACCIONES, CLASE, VALOR NOMINAL DE CADA ACCIÓN Y SERIES	4
1.9 PRINCIPALES ACCIONISTAS	5
1.10 PRINCIPALES ADMINISTRADORES, REPRESENTANTES LEGALES Y DIRECTORES DE LA COMPAÑÍA	5
1.11 NÚMERO DE FUNCIONARIOS Y EMPLEADOS	5
1.12 REFERENCIA DE EMPRESAS VINCULADAS, DE CONFORMIDAD CON LO DISPUESTO EN EL ARTÍCULO 191 DE LA LEY DE MERCADO DE VALORES	5
1.13 PARTICIPACIÓN EN EL CAPITAL DE OTRAS SOCIEDADES	6
1.14 COSTOS DE LA EMISIÓN	6
1.15 ORGANIGRAMA DE LA EMPRESA	7
<b>2. DESCRIPCIÓN DEL NEGOCIO DEL EMISOR</b>	<b>8</b>
2.1 DESCRIPCIÓN DEL ENTORNO ECONÓMICO EN EL QUE DESARROLLA SUS ACTIVIDADES Y EL DESEMPEÑO DE LA EMPRESA EN EL SECTOR QUE PERTENECE	8
2.2 PRINCIPALES LÍNEAS DE PRODUCTOS, SERVICIOS, NEGOCIOS Y ACTIVIDADES DE LA COMPAÑÍA	14
2.3 DESCRIPCIÓN DE LAS POLÍTICAS DE INVERSIONES Y DE FINANCIAMIENTO	16
2.4 DESCRIPCIÓN SUCINTA DE LA ESTRATEGIA DEL EMISOR EN LOS ÚLTIMOS TRES AÑOS	17
2.5 FACTORES DE RIESGO ASOCIADOS CON LA COMPAÑÍA, CON EL NEGOCIO Y OFERTA PÚBLICA	18
<b>3. CARACTERÍSTICAS DE LA EMISIÓN</b>	<b>20</b>
3.1 FECHA DEL ACTA DE LA JUNTA GENERAL DE ACCIONISTAS QUE RESOLVIÓ LA EMISIÓN	20
3.2 MONTO DE LA EMISIÓN	20
3.3 UNIDAD MONETARIA EN QUE SE REPRESENTA LA EMISIÓN	20
3.4 CLASE Y PLAZO	20
3.5 NÚMERO Y VALOR NOMINAL DE CADA CLASE	20
3.6 INDICACIÓN DE SER A LA ORDEN O AL PORTADOR	20
3.7 PERIODICIDAD DEL PAGO DE INTERESES	20
3.8 TASA DE INTERÉS Y FORMA DE REAJUSTE	20
3.9 FORMA DE CÁLCULO	20
3.10 FECHA A PARTIR DEL CUAL EL TENEDOR DE LAS OBLIGACIONES EMPIEZA A GANAR INTERESES	21
3.11 INDICACIÓN DE LA PRESENCIA O NO DE CUPONES	21
3.12 FORMA DE CANCELACIÓN DE INTERESES	21
3.13 AMORTIZACIÓN DEL CAPITAL	21
3.14 FORMA DE CANCELACIÓN DEL CAPITAL	23



3.15 AGENTE PAGADOR Y LUGAR DE PAGO	23
3.16 GARANTÍA	23
3.17 LÍMITE DE ENDEUDAMIENTO	23
3.18 REPRESENTANTE DE LOS OBLIGACIONISTAS	23
3.19 RESUMEN DEL CONVENIO DE REPRESENTACIÓN	23
3.20 SISTEMA DE COLOCACIÓN	24
3.21 CONTRATO DE UNDERWRITING	24
3.22 RESCATES ANTICIPADOS	24
3.23 AGENTE ASESOR Y COLOCADOR	24
3.24 OBJETO Y DESTINO DE LOS RECURSOS A CAPTAR	24
3.25 RESGUARDOS A LOS QUE SE OBLIGA EL EMISOR	24
3.26 CALIFICADORA DE RIESGOS	24
3.27 CALIFICACIÓN OTORGADA	25
3.28 DETALLE DE LOS ACTIVOS LIBRES DE TODO GRAVAMEN CON SU RESPECTIVO VALOR	25
3.29 DECLARACIÓN JURAMENTADA DEL REPRESENTANTE DE LOS OBLIGACIONISTAS DE NO ESTAR INCURSO EN LAS PROHIBICIONES DEL ARTÍCULO 165 DE LA LEY DE MERCADO DE VALORES	26
<b>4. INFORMACIÓN ECONÓMICO - FINANCIERA</b>	<b>27</b>
4.1 ESTADOS FINANCIEROS AUDITADOS DE LOS TRES ÚLTIMOS AÑOS	27
4.2 ESTADOS FINANCIEROS A OCTUBRE DEL 2025	27
4.3 ANÁLISIS HORIZONTAL Y VERTICAL DE LOS ESTADOS FINANCIEROS	30
4.4 INDICADORES FINANCIEROS	36
4.5 DETALLE DE LAS CONTINGENCIAS EN LAS CUALES EL EMISOR SEA GARANTE O FIADOR DE OBLIGACIONES DE TERCEROS, CON LA INDICACIÓN DEL DEUDOR Y EL TIPO DE VINCULACIÓN	36
4.6 DETALLE DE LAS PRINCIPALES INVERSIONES	37
4.7 DESCRIPCIÓN DE LOS PRINCIPALES ACTIVOS PRODUCTIVOS E IMPRODUCTIVOS CON INDICACIÓN DE LAS INVERSIONES, ADQUISICIONES Y ENAJENACIONES DE IMPORTANCIA REALIZADAS EN EL ÚLTIMO EJERCICIO ECONÓMICO.	37
4.8 OPINIÓN EMITIDA POR LA COMPAÑÍA AUDITORA EXTERNA CON RESPECTO A LA PRESENTACIÓN, REVELACIÓN Y BASES DE RECONOCIMIENTO COMO ACTIVOS EN LOS ESTADOS FINANCIEROS DE LAS CUENTAS POR COBRAR A EMPRESAS VINCULADAS.	38
4.9 ESTADO DE RESULTADOS, ESTADO DE FLUJO DE EFECTIVO Y CAJA TRIMESTRALES PARA EL PLAZO DE LA EMISIÓN	38
<b>5. DECLARACIÓN JURAMENTADA DEL REPRESENTANTE LEGAL DE LA COMPAÑÍA</b>	<b>48</b>
<b>6. DECLARACIÓN JURAMENTADA DE LOS ACTIVOS LIBRES DE GRAVAMEN</b>	<b>49</b>
<b>7. ANEXOS</b>	<b>61</b>
<b>ANEXO 1: ESTADOS FINANCIEROS AUDITADOS</b>	<b>62</b>
<b>ANEXO 2: CERTIFICADO DEL CÁLCULO DEL MONTO MÁXIMO A EMITIR</b>	<b>240</b>
<b>ANEXO 3: OPINIÓN EMITIDA POR LA COMPAÑÍA AUDITORA EXTERNA CON RESPECTO A LA PRESENTACIÓN, REVELACIÓN Y BASES DE RECONOCIMIENTO COMO ACTIVOS EN LOS ESTADOS FINANCIEROS DE LAS CUENTAS POR COBRAR A EMPRESAS VINCULADAS</b>	<b>241</b>
<b>ANEXO 4: INFORME DE LA CALIFICACIÓN DE RIESGOS</b>	<b>260</b>

## 1. INFORMACIÓN GENERAL

### 1.1 RAZÓN SOCIAL

ENVASES DEL LITORAL S.A.

### 1.2 NÚMERO DEL RUC

0990041105001

### 1.3 DOMICILIO, DIRECCIÓN, TELÉFONO Y FAX DE LA OFICINA PRINCIPAL Y LAS SUCURSALES

#### Oficina Principal

Provincia: Guayas  
Cantón: Guayaquil  
Dirección: Kilómetro 12 Vía a Daule  
Teléfono: (04) 2100-360  
Correo: pcastro@enlit.com.ec  
Página Web: www.enlit.com.ec

#### Sucursales:

Provincia: Guayas  
Cantón: Guayaquil  
Dirección: Avenida Pascuales s/n manzana 60 solar 8. Parque Industrial Pascuales Sector 'E'.  
Teléfono: (04) 6006-213  
Correo: pcastro@enlit.com.ec

4

### 1.4 FECHA DE OTORGAMIENTO DE LA ESCRITURA PÚBLICA DE CONSTITUCIÓN E INSCRIPCIÓN EN EL REGISTRO MERCANTIL

Envases del Litoral S.A. se constituyó el 14 de febrero de 1973, ante el Notario Quinto de Guayaquil, Gustavo Falconí Ledesma y se inscribió en el Registro Mercantil de la misma ciudad el 21 de marzo de 1973.

### 1.5 PLAZO DE DURACIÓN DE LA COMPAÑÍA

La compañía tiene actual existencia jurídica y su plazo social concluye el 21 de marzo de 2073.

### 1.6 OBJETO SOCIAL

Envases del Litoral S.A. tiene como objeto social dedicarse a la importación, exportación, fabricación, adquisición, enajenación, compra, venta, representación, consignación y distribución de toda clase de envases y tapas metálicas de hojalata (estañados y/o cromados).

### 1.7 CAPITAL AUTORIZADO, SUSCRITO Y PAGADO

Capital Autorizado	US\$ 40'000.000,00
Capital Suscrito	US\$ 20'000.000,00
Capital Pagado	US\$ 20'000.000,00

### 1.8 NÚMERO DE ACCIONES, CLASE, VALOR NOMINAL DE CADA ACCIÓN Y SERIES

Número de Acciones:	5'000.000,00
Clase:	Ordinarias y nominativas
Valor Nominal de cada acción:	4.00 dólares

## 1.9 PRINCIPALES ACCIONISTAS

RUC	Razón social	Nacionalidad	% de participación	Monto de capital suscrito
SE-G-00000002	Simsa Holding Corp.	Panamá	50%	\$ 10.000.000
SE-Q-00007021	Woorder Investors Limited	Islas Vírgenes Británicas	50%	\$ 10.000.000
		<b>TOTAL</b>		<b>\$ 20.000.000</b>

## 1.10 PRINCIPALES ADMINISTRADORES, REPRESENTANTES LEGALES Y DIRECTORES DE LA COMPAÑÍA

Presidente: Esteban Cdid Simón Samán  
 Vicepresidente Ejecutivo: Jaime Domingo Simón Vélez  
 Gerente General: Javier Eduardo Pólit Chica

## 1.11 NÚMERO DE FUNCIONARIOS Y EMPLEADOS

La compañía cuenta con 383 trabajadores.

## 1.12 REFERENCIA DE EMPRESAS VINCULADAS, DE CONFORMIDAD CON LO DISPUESTO EN EL ARTÍCULO 191 DE LA LEY DE MERCADO DE VALORES

La compañía mantiene las siguientes vinculaciones por administración y propiedad.

### Empresas vinculadas a Simsa Holding Corp

Tipo de vinculación	Número de RUC	Razón social de la compañía	Función en la compañía
Propiedad	1790013502001	Laboratorios Industriales Farmaceuticos Ecuatorianos Life	Accionista
Propiedad	0990041105001	Envases del Litoral S.A.	Accionista
Propiedad	0990168733001	Inmobiliaria Diez de Agosto Sociedad Anónima	Accionista
Propiedad	0990168741001	Inverterra S.A.	Accionista
Propiedad	0990382166001	Presim Sociedad Anónima	Accionista
Propiedad	0990163685001	Predial San Lorenzo S.A.	Accionista
Propiedad	0991397477001	Aero Trans Andino Aerotransa S.A.	Accionista

### Empresas vinculadas a Woorder Investors Limited

Tipo de vinculación	Número de RUC	Razón social de la compañía	Función en la compañía
Propiedad	0990041105001	Envases del Litoral S.A.	Accionista
Propiedad	0991397477001	Aero Trans Andino Aerotransa S.A.	Accionista
Propiedad	0990163685001	Predial San Lorenzo S.A.	Accionista
Propiedad	0990168741001	Inverterra S.A.	Accionista
Propiedad	0990382166001	Presim Sociedad Anónima	Accionista

### Empresas vinculadas a Esteban Cdid Simón Samán

Tipo de vinculación	Número de RUC	Razón social de la compañía	Función en la compañía
Gestión	0990168768001	Inversiones Germania S.A.	Presidente
Gestión	0990168733001	Inmobiliaria Diez de Agosto Sociedad Anónima	Presidente
Gestión	0990382166001	Presim Sociedad Anónima	Presidente
Gestión	0993389067001	Alumpack S.A.	Presidente
Gestión	0990862370001	Simosa C.A.	Presidente
Gestión	0992349174001	Bonfra S.A.	Gerente General
Gestión y Propiedad	0993069000001	Holding Simozabal S.A.	Presidente y Accionista
Gestión	0990832765001	Plastro S.A.	Presidente
Gestión y Propiedad	0992918977001	Paperindustries S.A.	Presidente y Accionista
Gestión	0992126868001	Frausol S.A.	Presidente
Gestión	0990041105001	Envases del Litoral S.A.	Presidente

## Empresas vinculadas a Jaime Domingo Simón Vélez

Tipo de vinculación	Número de RUC	Razón social de la compañía	Función en la compañía
Gestión y Propiedad	0990830584001	Impredi S.A.	Gerente y Accionista
Gestión	0990168768001	Inversiones Germania S.A.	Gerente
Gestión	0990163685001	Predial San Lorenzo S.A.	Gerente General
Gestión	0990382166001	Presim Sociedad Anónima	Gerente General
Gestión	0990168733001	Inmobiliaria Diez de Agosto Sociedad Anónima	Gerente General
Gestión y Propiedad	0993017744001	Atun Tropical Atunto S.A.	Presidente Ejecutivo y Accionista
Gestión	0990750211001	Inmobiliaria Prefive S.A.	Presidente
Gestión y Propiedad	0992701625001	Damarcus S.A.	Gerente General y Accionista
Gestión	0990041105001	Envases del Litoral S.A.	Vicepresidente Ejecutivo
Gestión	0990168741001	Inverterra S.A.	Gerente General
Gestión	0990750211001	Inmobiliaria Prefive S.A.	Vicepresidente

### 1.13 PARTICIPACIÓN EN EL CAPITAL DE OTRAS SOCIEDADES

La compañía posee participación en el capital en las siguientes sociedades:

	Razón social	Nacionalidad	Monto de capital suscrito	% de participación
0991144552001	Genéricos Americanos Genamérica S.A.	Ecuador	\$ 8.028,00	0,91%

### 1.14 COSTOS DE LA EMISIÓN

GASTOS	% COMISIÓN	MONTO (US\$)
Asesoría Financiera y Legal	0,50%	75.000
Comisión Colocación	1,00%	150.000
Calificación de Riesgo (1)	0,15%	22.250
Comisión Bolsa de Valores	0,09%	13.500
Decevale por desmaterialización	0,05%	7.500
Decevale como agente pagador	0,01%	1.500
Representante de los Obligacionistas	0,14%	21.000
Gastos Varios (2)	0,02%	2.500
Mantenimiento de Inscripción en Bolsa de Valores (3)	0,15%	22.500
Inscripción de Mercado de Valores (4)	0,02%	2.500
<b>TOTAL COSTOS</b>	<b>2,12%</b>	<b>318.250</b>

(1) El valor incluye la calificación inicial y el valor por las actualizaciones semestrales

(2) Incluye gastos notariales

(3) Por concepto de mantenimiento de inscripción en la Bolsa de Valores se paga de manera anual 0,15% sobre el monto de las emisiones en circulación, hasta por un valor máximo de \$25.000

(4) Por concepto de inscripción se debe cancelar a la Superintendencia de Compañías Valores y Seguros un monto de \$2,500



## 2. DESCRIPCIÓN DEL NEGOCIO DEL EMISOR

### 2.1 DESCRIPCIÓN DEL ENTORNO ECONÓMICO EN EL QUE DESARROLLA SUS ACTIVIDADES Y EL DESEMPEÑO DE LA EMPRESA EN EL SECTOR QUE PERTENECE

En 2024, la economía ecuatoriana experimentó una contracción del 2,0% en su Producto Interno Bruto (PIB). Este retroceso estuvo influenciado por la caída del consumo de los hogares en un 1,3%, la reducción del gasto público en un 1,2% y la disminución del 3,8% en la formación bruta de capital fijo (FBKF). No obstante, las exportaciones lograron un crecimiento anual del 1,8%, contribuyendo a mitigar parcialmente la desaceleración económica. A su vez, las importaciones aumentaron en un 1,7%.

En cuanto a la evolución sectorial, cinco de los veinte sectores analizados mostraron crecimiento anual:

- Agricultura, ganadería y silvicultura: 3,1%
- Actividades financieras y de seguros: 1,3%
- Actividades inmobiliarias: 1,3%
- Salud y asistencia social: 0,3%
- Manufactura de productos alimenticios: 0,2%

El comportamiento de la economía en 2024 estuvo marcado por diversos desafíos derivados de factores internos y externos que afectaron su dinámica macroeconómica. Entre los elementos más influyentes se destacan la crisis de seguridad, el cierre progresivo de los pozos petroleros del Bloque 43-ITT, la incertidumbre política frente al proceso electoral de 2025 y la sequía más severa registrada en seis décadas. Las pérdidas derivadas de los cortes de energía relacionados con la sequía alcanzaron los USD 1.916 millones, impactando el PIB en un -1,4%. Los sectores más perjudicados por estos cortes fueron el comercio, con pérdidas de USD 763,1 millones; la manufactura, con USD 380,2 millones; y los servicios, con USD 374,1 millones.

Desde una perspectiva interanual, el cuarto trimestre de 2024 mostró una reducción del 0,9% en comparación con el mismo periodo de 2023, principalmente debido a la caída en la FBKF (-2,6%), el gasto gubernamental (-0,8%) y el aumento de las importaciones en un 3,7%. Por otro lado, las exportaciones registraron un incremento del 3,5% interanual, y el consumo de los hogares presentó una leve recuperación del 0,2%.

Por otro lado, la actividad económica evidenció una ligera recuperación en el cuarto trimestre de 2024 respecto al periodo anterior, con un crecimiento del 1,3%, impulsado por el buen desempeño de la FBKF (3,0%), las exportaciones (2,6%) y el consumo de los hogares (1,5%). Las importaciones también reflejaron un avance del 3,1%.

Durante el segundo trimestre de 2025, la economía ecuatoriana mantuvo su senda de recuperación, registrando un crecimiento interanual del 4,3%. Este resultado se sustentó principalmente en la fortaleza del consumo de los hogares, el dinamismo de las exportaciones no petroleras y el repunte de la inversión.

El consumo de los hogares se expandió 8,7%, impulsado por un mayor gasto en productos alimenticios, así como por el incremento del crédito de consumo y el flujo sostenido de remesas. A su vez, la Formación Bruta de Capital Fijo (FBKF) creció 7,5%, reflejando una mayor demanda de equipos de transporte y bienes de capital destinados a la agricultura y la industria.

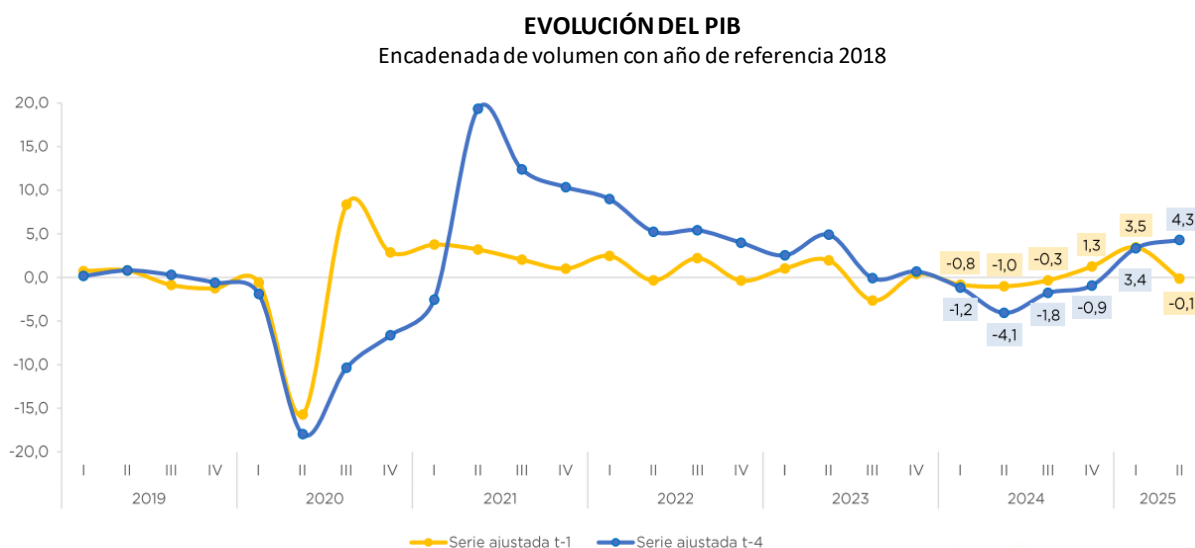
Las exportaciones totales aumentaron 7,9%, gracias al sólido desempeño de los envíos no petroleros, especialmente de banano, camarón, cacao y enlatados de pescado. El gasto del gobierno, por su parte, registró una leve expansión de 0,4%, vinculada principalmente a la adquisición de bienes y servicios en los sectores de salud y seguridad. En contraste, las importaciones crecieron 16,0%, reflejando un incremento en las compras de bienes de consumo, materiales de construcción y materias primas, en línea con el proceso de recuperación interna.

A nivel sectorial, 15 de los 20 sectores productivos presentaron crecimientos interanuales, confirmando la recuperación de la estructura económica nacional. Los sectores con mejor desempeño fueron:

- Actividades financieras y de seguros: 13,6%
- Agricultura, ganadería y silvicultura: 10,1%
- Pesca y acuicultura: 8,7%
- Manufactura de productos alimenticios: 8,3%

- Construcción: 6,7%
- Comercio: 6,0%

En términos trimestrales, el PIB registró una ligera contracción del 0,1% respecto al primer trimestre del año. Este comportamiento respondió al aumento de las importaciones y a la disminución temporal de la inversión, afectada por la estacionalidad del sector de la construcción. Dichos factores compensaron el efecto positivo del mayor consumo de los hogares y del buen desempeño exportador. En comparación con el trimestre previo, 10 de las 20 industrias mostraron una evolución favorable.

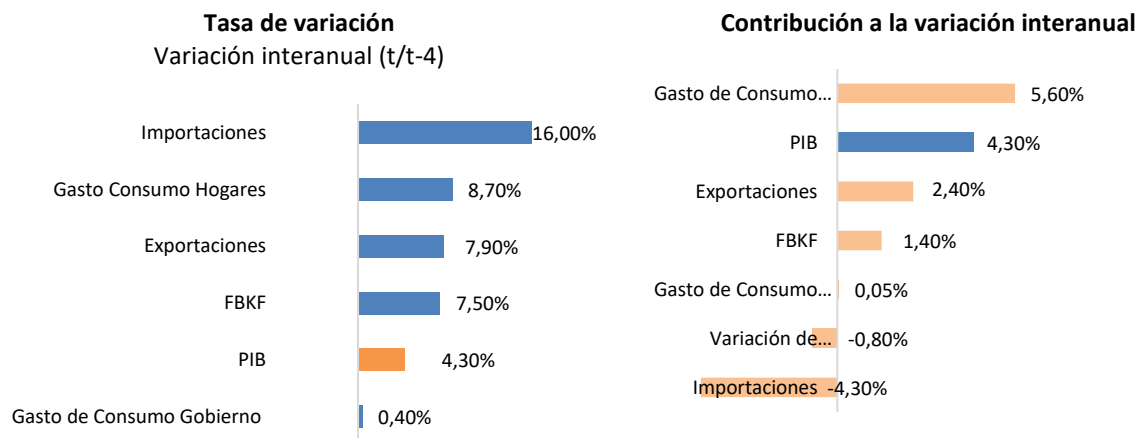


Fuente: BCE

De cara a 2025, el Banco Central del Ecuador anticipa una recuperación económica, estimando un crecimiento del 2,8%, fundamentado en:

- La reactivación del consumo de los hogares, favorecida por la mejora del crédito y el mercado laboral.
- El fortalecimiento de las exportaciones no petroleras, especialmente de productos agrícolas y bienes no tradicionales.
- El incremento de la inversión pública y privada, impulsado por una mayor estabilidad macroeconómica y la implementación de reformas estructurales.

### Oferta-Utilización de bienes y servicios y contribución al crecimiento



## SITUACIÓN FISCAL

Durante el primer semestre de 2025, las exportaciones totales de petróleo del Ecuador alcanzaron 71,1 millones de barriles, por un valor de USD 4.322,5 millones, con un precio promedio de USD 61 por barril. En comparación con el mismo período de 2024, estas cifras representan una disminución del 0,6% en volumen, 14,7% en precio y 13,4% en valor, reflejando la menor rentabilidad del sector petrolero.

La contracción responde, principalmente, a la reducción gradual de la producción del bloque ITT, en cumplimiento del mandato popular, así como a diversos eventos que afectaron la infraestructura petrolera nacional. Entre los más relevantes se encuentran los deslizamientos de tierra en Esmeraldas, que interrumpieron el funcionamiento del Sistema de Oleoducto Transecuatoriano (SOTE); el sismo del 25 de abril; el incendio del 26 de mayo en la Refinería de Esmeraldas; y la rotura del oleoducto el 16 de junio. Además, EP Petroecuador no realizó exportaciones de derivados durante los meses de enero, febrero y junio de 2025, lo que contribuyó a una caída del 36,0% en el valor exportado de estos productos.

En consecuencia, los ingresos fiscales acumulados hasta junio de 2025 continúan reflejando los efectos de la menor producción y exportación petrolera. Si bien los ingresos no petroleros han mantenido un comportamiento favorable, impulsados por la dinámica del comercio exterior no petrolero y la recaudación tributaria, estos aún no compensan totalmente la caída de los ingresos petroleros. El resultado fiscal global sigue siendo deficitario, y las proyecciones apuntan a un cierre de año con una tendencia similar a la de 2024, cuando el déficit ascendió a USD 5.198 millones, por encima de los USD 4.276 millones registrados en 2023.

En materia de gasto público, las erogaciones totales del sector público no financiero (SPNF) en 2024 crecieron 4,95% respecto al año anterior, al pasar de USD 39.896 millones a USD 41.864 millones. Este incremento se debió, principalmente, al aumento de las erogaciones permanentes, especialmente en sueldos y salarios (4,82%) y en aportaciones a la seguridad social (11,47%). Por su parte, las erogaciones no permanentes se mantuvieron prácticamente estables, con una variación marginal del 0,55%.

De cara al segundo semestre de 2025, se prevé que las finanzas públicas continúen enfrentando presiones derivadas de la menor producción petrolera y del alto nivel de gasto corriente, lo que limitará el espacio fiscal disponible para inversión pública, pese al entorno de recuperación económica en otros sectores.

## SECTOR EXTERNO

A agosto de 2025, la balanza comercial total del Ecuador registró un superávit de USD 4.505 millones, reflejando el efecto combinado de la caída de las exportaciones petroleras y el dinamismo del sector no petrolero.

Las exportaciones petroleras sumaron USD 5.258 millones, lo que implica una reducción del 21,5 % respecto a los USD 6.696 millones de 2024. La menor producción del bloque ITT, junto con los eventos que afectaron la infraestructura petrolera durante el primer semestre (deslizamientos, sismo, incendio y rotura de oleoducto), incidieron directamente en este resultado.

En contraste, las exportaciones no petroleras alcanzaron USD 19.149 millones, lo que representa un crecimiento del 20 % en relación con los USD 15.955,1 millones del año anterior. Este segmento se consolidó como el principal motor del sector externo, impulsado por los envíos de camarón, banano, cacao y manufacturas, que mantienen una destacada participación en la canasta exportadora nacional.

### TOTAL EXPORTACIONES

(Millones de USD)

Año	Total Exportaciones	Petroleras	No Petroleras
2022	32.658	10.034	22.624
2023	31.127	8.952	22.175
2024	34.421	9.572	24.849
2025*	24.406	5.258	19.149

**Nota\*:** Al 31 de agosto del 2025

**Fuente:** Banco Central del Ecuador



Durante el período enero – agosto de 2025, el valor FOB de las importaciones totalizó USD 19.901 millones, lo que representa un incremento de USD 1.880 millones (10,4%) respecto al mismo período de 2024 (USD 18.021 millones). Este crecimiento estuvo impulsado por un aumento del 20,2% en los volúmenes importados, mientras que los precios de importación mostraron una reducción promedio del 8,1%.

Se observó un incremento generalizado en la mayoría de los grupos de productos, destacando los bienes de capital (14,2%), las materias primas (14,2%) y los bienes de consumo (12,3%), en línea con la recuperación de la actividad productiva y la mayor demanda interna.

Un comportamiento particularmente dinámico se registró en las importaciones bajo el régimen de tráfico postal y correos rápidos, clasificadas dentro de bienes de consumo, que aumentaron 161,1%, al pasar de USD 258,4 millones en enero–agosto de 2024 a USD 674,7 millones en el mismo período de 2025. Este incremento refleja el mayor uso de plataformas de comercio electrónico y compras en línea internacionales, especialmente de bienes de tecnología y artículos de uso personal.

## TOTAL IMPORTACIONES

(Millones de USD)

Año	Total Importaciones	Petroleras	No Petroleras
2022	30.317	7.640	22.677
2023	29.131	6.761	22.370
2024	27.742	6.610	21.132
2025*	19.901	4.532	15.369

Nota\*: Al 31 de agosto del 2025

Fuente: Banco Central del Ecuador

## REMESAS

Durante el segundo trimestre de 2025, el Ecuador recibió USD 2.000,5 millones por concepto de remesas familiares, alcanzando un récord histórico. Este monto representó un incremento del 16% respecto al primer trimestre de 2025 (USD 1.724,3 millones) y un crecimiento interanual del 24,2% en comparación con igual período de 2024 (USD 1.611,1 millones). Con este desempeño, las remesas se consolidaron como la tercera fuente de ingreso de divisas del país, después de las exportaciones petroleras y de camarón.

El incremento del flujo se explica principalmente por el envío de mayores montos de dinero por parte de migrantes ecuatorianos en Estados Unidos, en un contexto de incertidumbre migratoria y fortalecimiento de las plataformas digitales utilizadas para las transferencias. Asimismo, varias entidades financieras y remesadoras implementaron estrategias orientadas a agilizar, asegurar y diversificar los canales de envío y pago, reduciendo los tiempos de acreditación e incrementando la frecuencia de operaciones.

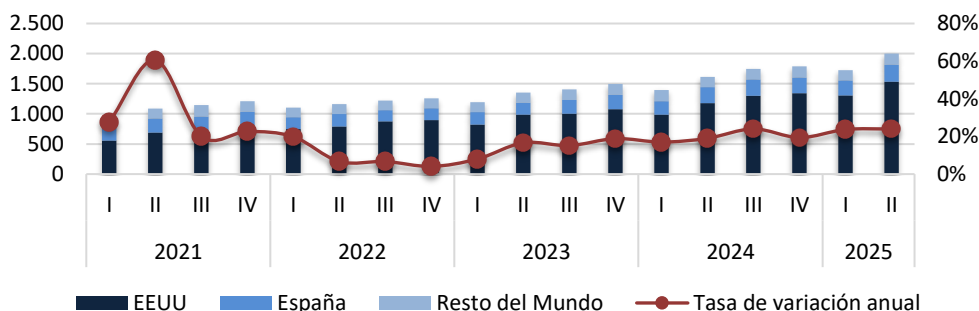
Durante este período, se contabilizaron 5,8 millones de giros, un aumento del 12,8% frente al trimestre previo y del 12,0% respecto al segundo trimestre de 2024. El valor promedio por giro se ubicó en USD 344,6, superior en 2,8% al trimestre anterior y en 10,8% frente al mismo período del año previo.

En cuanto al origen de los envíos, Estados Unidos se mantuvo como el principal país emisor, con USD 1.535,4 millones, equivalentes al 76,8% del total, y con incrementos del 17,8% trimestral y 30,4% interanual. España ocupó el segundo lugar, con USD 281,8 millones (14,1%), registrando un aumento del 12,1% frente al primer trimestre y del 6,8% frente al mismo período de 2024. Le siguieron Italia, con USD 41,8 millones (2,1%), y el Resto del Mundo, con USD 141,6 millones (7,1%), que evidenció un crecimiento del 8,0% trimestral y del 9,5% interanual.

A nivel interno, las provincias de Guayas, Pichincha, Azuay y Cañar concentraron el 70,5% del total recibido, equivalentes a USD 1.410,5 millones, con incrementos del 16,9% frente al primer trimestre y del 22,3% respecto al mismo período del año anterior. En cuanto a los canales de recepción, los bancos privados canalizaron el 63,4% del flujo, seguidos por las empresas remesadoras (33,6%) y las cooperativas y mutualistas (3,0%).

Por otra parte, el flujo de remesas enviadas al exterior ascendió a USD 114,7 millones, lo que representa un aumento del 7,6% frente al primer trimestre (USD 106,5 millones), aunque una reducción del 35,0% respecto al segundo trimestre de 2024 (USD 176,5 millones). Los principales destinos fueron Colombia (60,3%), Perú (13,7%) y Argentina (9,2%), que en conjunto concentraron el 83,2% del total remitido.

## REMESAS RECIBIDAS (millones de USD)



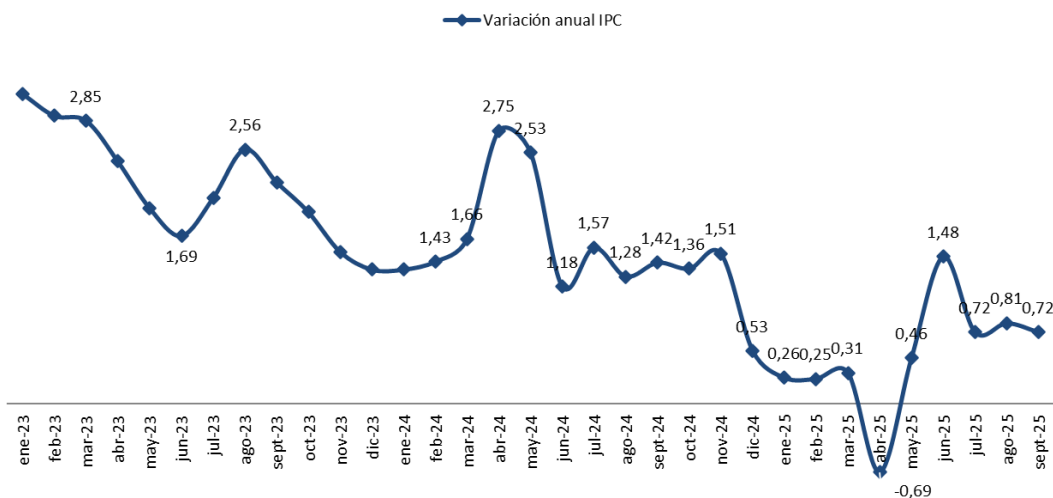
## INFLACIÓN

En septiembre de 2025, Ecuador registró una inflación anual del 0,72%, una cifra inferior al 1,42% observado en septiembre de 2024, lo que confirma la tendencia de moderación en el crecimiento de los precios al consumidor. Este comportamiento refleja la estabilización de los costos en varios rubros de consumo masivo, tras los repuntes observados durante el segundo trimestre del año.

En términos mensuales, la inflación se ubicó en 0,08%, mostrando una ligera variación respecto al 0,18% registrado en septiembre de 2024. Por su parte, la inflación acumulada alcanzó el 2,23% al cierre del mes, manteniéndose dentro de un rango controlado según los registros históricos recientes del país.

El nivel de precios continúa influenciado por incrementos localizados en algunos productos alimenticios especialmente plátano verde, plátano maduro y hortalizas frescas, así como en medicamentos y artículos de higiene personal. No obstante, la estabilidad en los precios de combustibles y servicios básicos ha contribuido a contener mayores presiones inflacionarias.

## INFLACIÓN ANUAL



Por otro lado, el valor de la canasta familiar básica se situó en USD 819,77 en septiembre de 2025. Paralelamente, el ingreso familiar mensual se estimó en USD 877,33, lo que permitió un excedente promedio de USD 57,56, reflejando que el poder adquisitivo de los hogares se mantiene relativamente estable pese a las fluctuaciones de precios.

## MERCADO LABORAL

En agosto de 2025, la tasa de desempleo nacional se ubicó en 3,6%, manteniéndose en niveles bajos y sin diferencias estadísticamente significativas frente al mismo mes de 2024.

Este resultado refleja cierta estabilidad en el mercado laboral, en un contexto de recuperación económica gradual y heterogénea entre sectores.

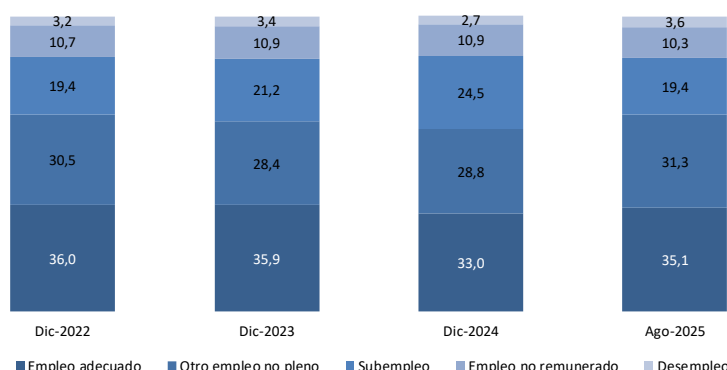
- **Nivel urbano:** La tasa de desempleo en las áreas urbanas se situó en 4,9%, ligeramente superior al 4,2% registrado en julio de 2025, mostrando una leve ralentización en la creación de empleo formal en las principales ciudades del país
- **Nivel rural:** En contraste, el desempleo rural alcanzó 1,1%, manteniendo su tendencia de baja incidencia y evidenciando una mayor estabilidad del empleo agrícola y de subsistencia, aunque con altos niveles de informalidad

En cuanto a la calidad del empleo, la tasa de empleo adecuado o pleno alcanzó 35,1%, mientras que el subempleo fue de 19,4%, y el otro empleo no pleno se ubicó en 31,3%. Además, el empleo no remunerado representó el 10,3% de la población ocupada. Estas cifras confirman que el mercado laboral continúa caracterizándose por una alta informalidad y por la predominancia de ocupaciones de baja productividad.

13

En conjunto, los indicadores de agosto de 2025 muestran un mercado laboral con equilibrio general, aunque todavía con retos estructurales relacionados con la calidad del empleo y la formalización de las actividades económicas.

**DISTRIBUCIÓN DE LA POBLACIÓN ECONÓMICAMENTE ACTIVA (PEA)\***



Fuente: INEC

**Nota:** La categoría de empleo incluye a todas las personas ocupadas: asalariados, independientes y no remunerados. A partir de diciembre del 2020, se excluye la categoría de ocupados no clasificados

## SITUACIÓN DE LA BANCA

Al cierre de septiembre de 2025, la banca privada ecuatoriana registró un saldo total de depósitos de USD 57.781 millones, lo que representa un crecimiento del 8,9% en comparación con diciembre de 2024 (USD 53.062 millones). Este resultado refleja una expansión sostenida de la liquidez del sistema financiero, impulsada por la recuperación del consumo y la confianza de los depositantes.

El incremento estuvo liderado por los depósitos a la vista, que alcanzaron USD 30.933 millones, con un aumento del 11,4% respecto a diciembre de 2024 (USD 27.777 millones). Este comportamiento evidencia una

mayor disponibilidad de recursos líquidos en el sistema bancario, asociados principalmente a cuentas corrientes y de ahorro. Por su parte, los depósitos a plazo totalizaron USD 24.752 millones, lo que representa un crecimiento del 6% en relación con el cierre de 2024 (USD 23.354 millones).

En conjunto, estos resultados consolidan una tendencia de fortalecimiento del ahorro interno y mayor liquidez en el sistema financiero. La tasa pasiva referencial se ha mantenido con una leve tendencia a la baja durante el tercer trimestre de 2025, en línea con la mejora de las condiciones de financiamiento externo y la estabilidad de los indicadores de riesgo.

### EVOLUCIÓN DE DEPÓSITOS EN LA BANCA PRIVADA

Bancos Operativos en millones de dólares

Año	Depósitos a la vista	Depósitos a plazo	Reporto	Garantía	Restringidos	Total
Dic-22	24.479	17.600	-	1	1.563	43.643
Dic-23	24.575	19.884	-	1	1.771	46.232
Dic-24	27.777	23.354	-	1	1.930	53.062
Sep-25	30.933	24.752	-	1	2.095	57.781

Fuente: Superintendencia de Bancos

Por otro lado, Al cierre de septiembre de 2025, el portafolio total de crédito, que incluye tanto la cartera de créditos como los contingentes netos, alcanzó los USD 53.007 millones, lo que representa un incremento del 7% respecto a diciembre de 2024 (USD 49.543 millones).

Del total, la cartera por vencer ascendió a USD 47.869 millones, mientras que la cartera vencida y en no devengo se situó en USD 1.588 millones, equivalente al 3,2% del total, manteniendo un nivel de morosidad controlado dentro del sistema financiero. Los créditos contingentes netos se ubicaron en USD 3.523 millones, con un comportamiento estable frente al año anterior.

Por tipo de crédito, el segmento de consumo continúa liderando el crecimiento, impulsado por el dinamismo del gasto de los hogares y el mayor acceso al crédito minorista. La cartera productiva también registró una expansión

### CARTERA DE CRÉDITO NETA EN LA BANCA PRIVADA

Bancos Operativos en millones de dólares

Año	Por vencer	Vencida & No acual	Aceptaciones	Contingentes netos	Total
Dic-22	37.746	844	18	3.221	41.829
Dic-23	40.780	1.349	50	3.484	45.663
Dic-24	44.484	1.450	14	3.595	49.543
Sep-25	47.869	1.588	27	3.523	53.007

Fuente: Superintendencia de Bancos

## 2.2 PRINCIPALES LÍNEAS DE PRODUCTOS, SERVICIOS, NEGOCIOS Y ACTIVIDADES DE LA COMPAÑÍA

Envases del Litoral S.A. es una empresa industrial ecuatoriana fundada el 14 de febrero de 1973, por un grupo de empresarios nacionales con visión de futuro. Su sede matriz se ubica en Guayaquil, km 12 vía Daule.

Su actividad principal consiste en el diseño, fabricación y comercialización de envases metálicos sanitarios (de hojalata) destinados a conservas alimenticias. Estos envases sirven prácticas variadas de conservación de productos como pescado, mariscos, carnes, vegetales, frutas y otros alimentos enlatados.

### Materias primas y procesos tecnológicos

Para su producción, la empresa utiliza materias primas de primera calidad: láminas metálicas, barnices interiores y exteriores, compuestos sellantes y alambre/cobre, entre otros insumos especializados. Estos materiales y su procesamiento cumplen con estándares apropiados para envases destinados al consumo humano.

A partir de 1992, la empresa dio un salto en su desarrollo tecnológico, implementando maquinaria y procesos industriales acordes con los requerimientos actuales de tecnología.

Su personal técnico y administrativo cuenta con amplia experiencia, lo que garantiza la consistencia y calidad en los productos fabricados.

### **Certificaciones, estándares de calidad y desarrollo tecnológico**

Envases del Litoral S.A. cuenta con certificaciones relevantes para la industria de envases metálicos, que avalan tanto su capacidad técnica como su compromiso con la calidad: entre ellas la certificación ISO 9001:2015 para el diseño y fabricación de envases metálicos para alimentos, y la certificación BRC Global Standard Packaging Materials (Issue 7) para la manufactura e impresión de latas y tapas metálicas, incluyendo envases de dos o tres piezas, así como tapas con sistema “easy-open”.

Alcance de mercado: nacional e internacional

- La empresa comercializa sus envases tanto en el mercado nacional como en mercados internacionales, abasteciendo a empresas del sector pesquero y agroindustrial que producen conservas para consumo doméstico y exportación.
- Gracias a su tecnología, calidad de materias primas, experiencia del personal y certificaciones, la empresa se posiciona como uno de los principales proveedores industriales de envases metálicos en Ecuador, con un papel destacado en la cadena de valor de conservas alimenticias.

### **Gestión ambiental y sostenibilidad de residuos**

15

- En su proceso de fabricación, la empresa genera residuos sólidos: hojalata sobrante, cobre, barnices y otros materiales. La hojalata es 100 % reciclable (recuperable como óxidos de hierro y estaño) y el cobre también se recicla completamente, siendo compatible con procesos de reutilización tras su fundición.
- Los procesos están diseñados para minimizar residuos líquidos o gaseosos. Los barnices e insumos adheridos a las láminas metálicas disminuyen la generación de desechos —y al tener origen vegetal, en los casos aplicables, se gestionan de forma biodegradable—.
- Los residuos resultantes del proceso se entregan a procesadoras o al servicio de recolección de basura, respetando normativas ambientales, lo que refleja un compromiso con la sostenibilidad y la responsabilidad ambiental.

### **Productos y líneas de envases**

La principal línea de productos de Envases del Litoral S.A. consiste en envases de hojalata para conservas alimenticias. Dentro de esta línea, se manejan distintas presentaciones destinadas a satisfacer las necesidades del sector conservero (pescado, mariscos, frutas, vegetales, etc.).

Adicionalmente, la empresa ha orientado parte de su producción hacia envases industriales, con autorización tanto para importar como para exportar materias primas y productos terminados —lo que le permite operar con flexibilidad en mercados internacionales.



**Envases**  
DEL LITORAL

Envases Ovalados de 2 Piezas

Estándar Americano	Dimensiones (mm)	Peso aprox. (gr)	Capacidad (o.l)
607 x 406 x 107	164 x 111 x 36	425	15
607 x 406 x 108	161 x 111 x 38	454	16
513 x 307 x 103	148 x 83 x 30	210	9



**Envases**  
DEL LITORAL

Envases Ovalados de 2 Piezas

Estándar Americano	Dimensiones (mm)	Peso aprox. (gr)	Capacidad (o.l)
211 x 106	65 x 35	80	3
211 x 107	65 x 37	85	3
211 x 200	65 x 51	140	5
307 x 105,5	83 x 34	140	5
307 x 108	83 x 38	160	6
307 x 109	83 x 40	170	6
307 x 110	83 x 41	180	6
307 x 110,5	83 x 42	185	7
307 x 112	83 x 44	190	7
401 x 202	99 x 54	354	12
602 x 209	153 x 65	1000	35
603 x 210	153 x 67	1000	35

### Misión y visión institucional

- Su misión es clara y específica: desarrollar, fabricar y comercializar envases metálicos para conservas alimenticias, con un compromiso de mejora continua de procesos y generación de productos de valor agregado que contribuyan al progreso del país.
- Su visión apunta a mantener permanentemente su liderazgo de mercado, mediante el esfuerzo conjunto de sus colaboradores, ofreciendo productos y servicios de excelencia a sus clientes.

### 2.3 DESCRIPCIÓN DE LAS POLÍTICAS DE INVERSIONES Y DE FINANCIAMIENTO

A lo largo de su trayectoria, Envases del Litoral S.A. ha financiado sus operaciones mediante diversas fuentes, entre las que se incluyen:

- Aportes de capital realizados por los accionistas.
- Reinversión constante de las utilidades generadas por la compañía.
- Créditos otorgados por la banca local, gestionados a través de líneas financieras tradicionales.
- Relaciones de crédito sólidas mantenidas con proveedores internacionales.
- Mercado de Valores Ecuatoriano, donde la empresa ha colocado exitosamente, en años anteriores, emisiones de obligaciones de corto y largo plazo, cumpliendo puntualmente con sus compromisos y demostrando solidez ante los inversionistas.

La política de inversiones de la compañía se orienta principalmente a la adquisición y modernización de activos productivos. Durante el año 2024, se llevaron a cabo procesos de automatización en las líneas Unipress 320, Cerlei 1 a la 6 y Karmer Hammer, destinadas a la fabricación de envases ovales y embutidos. De igual manera, para la producción de envases de tres piezas, se ejecutó un overhaul integral en las cerradoras Canco, esenciales dentro de este proceso productivo.

En relación con la línea de tapas abre fácil, se modernizaron y automatizaron las unidades Alfons Haar y Golden Eagle, fortaleciendo así la eficiencia y capacidad operativa.

En cumplimiento de la normativa vigente, la empresa mantiene como política no distribuir dividendos mientras existan obligaciones en mora, lo que constituye un respaldo adicional para los actuales y futuros tenedores de obligaciones.

Finalmente, es importante resaltar la Política de Seguridad y Salud Ocupacional, la cual garantiza que los procesos de fabricación se desarrollen bajo estrictos protocolos de calidad, orientados a minimizar riesgos de tipo físico, químico y microbiológico, protegiendo tanto al personal como la integridad del producto final.

## **2.4 DESCRIPCIÓN SUCINTA DE LA ESTRATEGIA DEL EMISOR EN LOS ÚLTIMOS TRES AÑOS**

Durante los últimos tres años, Envases del Litoral S.A. ha orientado su estrategia corporativa hacia el fortalecimiento de su competitividad, la modernización tecnológica y la consolidación de su liderazgo dentro del mercado nacional de envases metálicos para conservas. La compañía ha desarrollado un enfoque estratégico sustentado en tres pilares: expansión de la capacidad productiva, optimización operativa y fortalecimiento de su posicionamiento comercial.

En primer lugar, la empresa ha mantenido como línea estratégica la ampliación y optimización de su capacidad instalada, con el propósito de asegurar una producción que cumpla con las exigencias más rigurosas de control sanitario y con normas ISO. Esto ha implicado inversiones en maquinaria moderna, incorporación de tecnología avanzada y mejoras continuas en los procesos industriales para elevar la productividad, la calidad de los envases y la eficiencia operativa.

Paralelamente, la compañía ha impulsado un proceso sostenido de innovación y mejoramiento continuo, adoptando nuevas herramientas y metodologías que permitan reducir costos, incrementar eficiencia y sostener la competitividad frente a un entorno globalizado y cambiante. Este enfoque ha incluido la adquisición de equipos especializados, la renovación de maquinaria obsoleta y la implementación de mejoras en áreas clave como barnizados, soldadura, tapas "easy open" y líneas de producción de envases de dos y tres piezas. Estas acciones han permitido aumentar la variedad de productos, mejorar la calidad del envase y ampliar la oferta disponible al mercado.

Asimismo, Envases del Litoral S.A. ha dado prioridad al desarrollo técnico del recurso humano, fortaleciendo la capacidad de su equipo de ingenieros, especialistas y personal operativo. La asesoría técnica de proveedores internacionales y el trabajo integrado entre proveedores, la empresa y los usuarios finales han sido componentes esenciales para asegurar la calidad del producto y el cumplimiento de los requerimientos del sector conservero, su principal mercado.

En el ámbito comercial, la estrategia de la empresa se ha centrado en consolidar su participación en el mercado nacional, donde mantiene una cuota superior al 50%. Este crecimiento se sustenta en relaciones de largo plazo con las principales procesadoras de alimentos en conserva del país, un elevado nivel de fidelidad de sus clientes y una estructura comercial orientada a identificar necesidades específicas y acompañar el desarrollo de nuevos productos.

El enfoque ambiental también ha formado parte de la estrategia reciente, manteniendo políticas que priorizan la eliminación adecuada de residuos sólidos, el reciclaje de hojalata y cobre, y el cumplimiento de estándares que evitan la generación de residuos líquidos y gaseosos.

Finalmente, en un entorno caracterizado por la volatilidad del mercado internacional del acero y por ciclos de disponibilidad del recurso pesquero, la compañía ha reforzado su eficiencia administrativa, su planificación de abastecimiento y su capacidad para tomar decisiones oportunas que mitiguen riesgos asociados a costos, materias primas y condiciones del mercado.



En conjunto, estas líneas estratégicas han permitido a la empresa sostener su liderazgo histórico, incrementar su escala operativa y consolidar una estructura empresarial resiliente, tecnológicamente actualizada y orientada al servicio de sus clientes.

## 2.5 FACTORES DE RIESGO ASOCIADOS CON LA COMPAÑÍA, CON EL NEGOCIO Y OFERTA PÚBLICA

**Riesgos del negocio:** Envases del Litoral S.A. está expuesta a riesgos derivados del entorno económico y político del país y la región. La inestabilidad macroeconómica, fluctuaciones en el tipo de cambio y variaciones en la actividad industrial pueden afectar directamente la demanda de envases metálicos, especialmente de aquellos sectores que constituyen su principal mercado: el pesquero, agroindustrial y de alimentos procesados. Asimismo, cambios en políticas gubernamentales o medidas que modifiquen el costo de importación de materias primas, como hojalata, barnices, tintas y compuestos sellantes, podrían impactar los niveles de producción y la estructura de costos de la compañía.

Para mitigar estos efectos, la empresa mantiene relaciones sólidas con proveedores internacionales y un manejo prudente de su capital de trabajo, asegurando disponibilidad continua de insumos críticos.

**Factores comerciales:** Dado que las principales materias primas utilizadas por Envases del Litoral S.A. son importadas: hojalata, barnices y compuestos hermetizantes, la empresa está expuesta a riesgos vinculados con políticas de comercio exterior, aranceles, restricciones logísticas, demoras portuarias y cambios regulatorios en países proveedores.

Adicionalmente, prácticas de competencia desleal, como subfacturación o ingreso irregular de envases del extranjero, podrían distorsionar los precios del mercado local. En respuesta, la compañía gestiona relaciones estratégicas de largo plazo con proveedores de Alemania, España, China y otros países, asegurando condiciones competitivas de compra y continuidad en el abastecimiento aun en escenarios adversos.

**Riesgos de la Competencia:** El mercado nacional de envases metálicos sanitarios presenta un nivel reducido de competidores, siendo FADESA el único competidor directo en Ecuador. No obstante, la amenaza de productos sustitutos, envases plásticos o de vidrio, y la eventual entrada de nuevos actores internacionales representa un riesgo comercial.

Asimismo, los propios clientes conserveros tienen un elevado poder de negociación, dada su escala industrial y su capacidad de comparar precios y condiciones entre proveedores.

Para sostener su liderazgo de mercado, Envases del Litoral S.A. ha invertido de manera constante en maquinaria de última tecnología, automatización de líneas de producción (incluyendo tapas "easy open") y mejoras continuas en su capacidad operativa, lo que le ha permitido ofrecer productos competitivos en precio, calidad y disponibilidad.

**Riesgos de precio y materia prima:** La estructura de costos de la compañía depende en gran medida del precio internacional del acero y la hojalata, materias primas que exhiben alta volatilidad debido a factores globales como oferta siderúrgica, tensión geopolítica, inflación de commodities y variaciones en los fletes marítimos.

Para reducir la exposición a esta volatilidad, Envases del Litoral S.A. mantiene una estrategia de compras programadas, con provisión de insumos para un promedio de 90 días, selección de proveedores diversificados y acuerdos comerciales que permiten minimizar interrupciones en el suministro.

**Riesgos regulatorios:** La industria de envases metálicos está sujeta a normativas sanitarias, ambientales y de calidad, especialmente en lo referente a materiales que entran en contacto directo con alimentos. Cambios regulatorios en normas internacionales (FDA, UE) o requisitos de certificación pueden generar mayores costos de adecuación, control o pruebas de laboratorio.

Si bien los envases metálicos no enfrentan restricciones ambientales tan estrictas como los envases plásticos, sí deben cumplir regulaciones sobre trazabilidad, reciclabilidad y control de residuos industriales. Envases del Litoral S.A. ha adoptado políticas ambientales robustas:



- No genera residuos líquidos ni gaseosos.
- La hojalata y el cobre son 100% reciclables.
- Los barnices utilizados son biodegradables y de origen vegetal.
- Todos los residuos sólidos son gestionados mediante procesadoras autorizadas.

Estas políticas reducen la exposición a sanciones ambientales y fortalecen el posicionamiento sostenible de la empresa.

### 3. CARACTERÍSTICAS DE LA EMISIÓN

#### 3.1 FECHA DEL ACTA DE LA JUNTA GENERAL DE ACCIONISTAS QUE RESOLVIÓ LA EMISIÓN

La presente Emisión de Obligaciones fue resuelta por la Junta General Extraordinaria y Universal de Accionistas de la compañía ENVASES DEL LITORAL S.A. celebrada el día 17 de noviembre del dos mil veinticinco

#### 3.2 MONTO DE LA EMISIÓN

Hasta por un monto de quince millones de dólares de los Estados Unidos de América (US\$ 1'000.000,00)

#### 3.3 UNIDAD MONETARIA EN QUE SE REPRESENTA LA EMISIÓN

Dólares de los Estados Unidos de América

#### 3.4 CLASE Y PLAZO

CLASE	PLAZO
O	1.080 DÍAS
P	1.800 DÍAS
Q	2.520 DÍAS

El monto de cada clase será definido según la demanda del mercado y la efectiva colocación. Cada una de las clases tendrá un monto distinto, el cual en ningún caso podrá superar el monto general aprobado para la presente emisión de obligaciones de largo plazo, es decir que la suma del monto colocado entre todas las clases no deberá superar los quince millones de dólares de los Estados Unidos de América.

#### 3.5 NÚMERO Y VALOR NOMINAL DE CADA CLASE

Los VALORES serán desmaterializados a través del Depósito Centralizado de Compensación y Liquidación de Valores DECEVALE S.A., por lo tanto, no aplica numeración.

El valor nominal de los VALORES será múltiplo de UN DÓLAR DE LOS ESTADOS UNIDOS DE AMÉRICA (US\$1.00).

#### 3.6 INDICACIÓN DE SER A LA ORDEN O AL PORTADOR

Por ser una emisión desmaterializada no cabe la emisión al portador o a la orden de acuerdo al literal d del Art. 164 de la Ley de Mercado de Valores.

#### 3.7 PERIODICIDAD DEL PAGO DE INTERESES

Los intereses serán cancelados cada noventa (90) días, es decir de manera trimestral.

#### 3.8 TASA DE INTERÉS Y FORMA DE REAJUSTE

Para el cálculo del interés que devengan los valores de las clases O, P y Q, se utilizará una tasa fija anual del 9%. El tenedor de los valores de obligaciones comenzará a ganar intereses desde la fecha valor en que la clase sea negociada. El pago de intereses se realizará cada noventa días. Los intereses serán calculados sobre una base comercial de trescientos sesenta (360) días por año y contados a partir de la fecha de emisión de la obligación, es decir fecha en que se realice la primera colocación de cada una de las clases de la emisión.

#### 3.9 FORMA DE CÁLCULO

30/360: corresponde a años de 360 días, 12 meses, 30 días cada mes.

### 3.10 FECHA A PARTIR DEL CUAL EL TENEDOR DE LAS OBLIGACIONES EMPIEZA A GANAR INTERESES

Los intereses comenzarán a devengarse a partir de la fecha de emisión de los valores, es decir fecha en que se realice la primera colocación de cada una de las clases de la emisión.

### 3.11 INDICACIÓN DE LA PRESENCIA O NO DE CUPONES

Por ser una emisión desmaterializada, los cupones de las obligaciones no tendrán existencia física o material, serán referenciales para el pago de las cuotas.

CLASE	No. DE PAGOS DE CAPITAL	No. DE PAGOS DE INTERÉS
O	12 pagos	12 pagos
P	20 pagos	20 pagos
Q	28 pagos	28 pagos

### 3.12 FORMA DE CANCELACIÓN DE INTERESES

Por ser una emisión desmaterializada, el pago se realizará por compensación a través del Depósito Centralizado de Compensación y Liquidación de Valores DECEVALE S.A., mediante transferencia en la cuenta que indique el inversionista.

### 3.13 AMORTIZACIÓN DEL CAPITAL

El pago de capital se efectuará cada noventa días contados a partir de la fecha de emisión de la obligación, es decir la fecha en que se realice la primera colocación de cada una de las clases de la emisión, hasta la redención total de capital.

TABLA DE AMORTIZACIÓN CLASE O

Plazo:	1.080 días
Tasa de interés:	9,00%
Pagos de capital:	Cada 90 días
Pagos de interés:	Cada 90 días

Fecha de Pago	Capital adeudado al inicio (%)	% Amortización	Capital adeudado al final (%)
A los 90 días	100,00%	8,33%	91,67%
A los 180 días	91,67%	8,33%	83,34%
A los 270 días	83,34%	8,33%	75,01%
A los 360 días	75,01%	8,33%	66,68%
A los 450 días	66,68%	8,33%	58,35%
A los 540 días	58,35%	8,33%	50,02%
A los 630 días	50,02%	8,33%	41,69%
A los 720 días	41,69%	8,33%	33,36%
A los 810 días	33,36%	8,33%	25,03%
A los 900 días	25,03%	8,33%	16,70%
A los 990 días	16,70%	8,33%	8,37%
A los 1080 días	8,37%	8,37%	0,00%

**TABLA DE AMORTIZACIÓN CLASE P**

**Plazo:** 1.800 días  
**Tasa de interés:** 9,00%  
**Pagos de capital:** Cada 90 días  
**Pagos de interés:** Cada 90 días

Fecha de Pago	Capital adeudado al inicio (%)	% Amortización	Capital adeudado al final (%)
A los 90 días	100,00%	5,00%	95,00%
A los 180 días	95,00%	5,00%	90,00%
A los 270 días	90,00%	5,00%	85,00%
A los 360 días	85,00%	5,00%	80,00%
A los 450 días	80,00%	5,00%	75,00%
A los 540 días	75,00%	5,00%	70,00%
A los 630 días	70,00%	5,00%	65,00%
A los 720 días	65,00%	5,00%	60,00%
A los 810 días	60,00%	5,00%	55,00%
A los 900 días	55,00%	5,00%	50,00%
A los 990 días	50,00%	5,00%	45,00%
A los 1080 días	45,00%	5,00%	40,00%
A los 1170 días	40,00%	5,00%	35,00%
A los 1260 días	35,00%	5,00%	30,00%
A los 1350 días	30,00%	5,00%	25,00%
A los 1440 días	25,00%	5,00%	20,00%
A los 1530 días	20,00%	5,00%	15,00%
A los 1620 días	15,00%	5,00%	10,00%
A los 1710 días	10,00%	5,00%	5,00%
A los 1800 días	5,00%	5,00%	0,00%

**TABLA DE AMORTIZACIÓN CLASE Q**

**Plazo:** 2520 días  
**Tasa de interés:** 9,00%  
**Pagos de capital:** Cada 90 días  
**Pagos de interés:** Cada 90 días

Fecha de Pago	Capital adeudado al inicio (%)	% Amortización	Capital adeudado al final (%)
A los 90 días	100,00%	3,57%	96,43%
A los 180 días	96,43%	3,57%	92,86%
A los 270 días	92,86%	3,57%	89,29%
A los 360 días	89,29%	3,57%	85,72%
A los 450 días	85,72%	3,57%	82,15%
A los 540 días	82,15%	3,57%	78,58%
A los 630 días	78,58%	3,57%	75,01%
A los 720 días	75,01%	3,57%	71,44%
A los 810 días	71,44%	3,57%	67,87%
A los 900 días	67,87%	3,57%	64,30%
A los 990 días	64,30%	3,57%	60,73%
A los 1080 días	60,73%	3,57%	57,16%
A los 1170 días	57,16%	3,57%	53,59%
A los 1260 días	53,59%	3,57%	50,02%
A los 1350 días	50,02%	3,57%	46,45%
A los 1440 días	46,45%	3,57%	42,88%
A los 1530 días	42,88%	3,57%	39,31%
A los 1620 días	39,31%	3,57%	35,74%
A los 1710 días	35,74%	3,57%	32,17%
A los 1800 días	32,17%	3,57%	28,60%
A los 1890 días	28,60%	3,57%	25,03%
A los 1980 días	25,03%	3,57%	21,46%
A los 2070 días	21,46%	3,57%	17,89%
A los 2160 días	17,89%	3,57%	14,32%
A los 2250 días	14,32%	3,57%	10,75%
A los 2340 días	10,75%	3,57%	7,18%
A los 2430 días	7,18%	3,57%	3,61%
A los 2520 días	3,61%	3,61%	0,00%

### 3.14 FORMA DE CANCELACIÓN DEL CAPITAL

Por ser una emisión desmaterializada, el pago se realizará por compensación a través del Depósito Centralizado de Compensación y Liquidación de Valores DECEVALE S.A., en la cuenta que indique el inversionista.

### 3.15 AGENTE PAGADOR Y LUGAR DE PAGO

Actuará como Agente el Depósito Centralizado de Compensación y Liquidación de Valores DECEVALE S.A.

El Depósito Centralizado de Compensación y Liquidación de Valores DECEVALE S.A se encuentra ubicado en:

Domicilio: Guayaquil  
Dirección: Pichincha 334 y Elizalde, Edificio El Comercio  
Teléfono: (593-4) 2533-625

Domicilio: Quito  
Dirección: Av. Amazonas 1084 y Naciones Unidas, Edificio La Previsora Torre B, Piso 7 Oficina 703  
Teléfono: (593-2) 2921-650 / 2264661

El pago se realizará a través del Depósito Centralizado de Compensación y Liquidación de Valores DECEVALE S.A., será a través de transferencia en la cuenta que indique el inversionista.

### 3.16 GARANTÍA

La emisión de Obligaciones está respaldada con la Garantía General, en los términos que establece la Ley de Mercado de Valores (Libro II del Código Orgánico, Monetario y Financiero) y sus Reglamentos.

23

### 3.17 LÍMITE DE ENDEUDAMIENTO

Según lo dispone el literal f) del Artículo 164 de la Ley de Mercado de Valores (Libro II del Código Orgánico Monetario y Financiero), la compañía ENVASES DEL LITORAL S.A., se compromete a mantener durante el periodo de vigencia de esta Emisión un nivel de endeudamiento referente a los Pasivos con costos equivalente hasta el OCHENTA POR CIENTO (80%) de los Activos de la empresa, entendiéndose como pasivos con costo, pasivos con instituciones financieras y mercado de valores.

### 3.18 REPRESENTANTE DE LOS OBLIGACIONISTAS

El Estudio Jurídico Pandzic & Asociados S.A. actuará como Representante de los Obligacionistas.

**Dirección:** Av. Del Bombero Km. 6.5  
La Vista de San Eduardo  
Edif. 100, piso 4 Oficina 410 - 411  
**Telefax:** (593-4) 6000985 - 6006489  
**Email:** r.pandzic@pandzic.ec  
**Domicilio:** Guayaquil – Ecuador

### 3.19 RESUMEN DEL CONVENIO DE REPRESENTACIÓN

El día 20 de noviembre del 2025, se suscribió el contrato de representación de los obligacionistas entre la compañía ENVASES DEL LITORAL S.A., como institución emisora y el ESTUDIO JURÍDICO PANDZIC & ASOCIADOS S.A., como representante de los obligacionistas de esta emisión.

Son obligaciones y facultades de EL REPRESENTANTE:

- a) Verificar el cumplimiento por parte de LA EMISORA, de las cláusulas, términos y demás obligaciones contraídas en el contrato de emisión;
- b) Informar respecto del cumplimiento de cláusulas y obligaciones por parte de LA EMISORA a los obligacionistas y a la Superintendencia de Compañías, Valores y Seguros, con la periodicidad que ésta señale;

- c) Verificar periódicamente el uso de los fondos declarados por LA EMISORA, en la forma y conforme a lo establecido en el contrato de emisión;
- d) Velar por el pago equitativo y oportuno a todos los obligacionistas, de los correspondientes intereses, amortizaciones y reajustes de las obligaciones sorteadas o vencidas;
- e) Acordar con LA EMISORA las reformas específicas al contrato de emisión que hubiera autorizado la asamblea de obligacionistas;
- f) Elaborar el informe de gestión para ponerlo a consideración de la asamblea de obligacionistas;
- g) Actuar por el bien y defensa de los obligacionistas;
- h) Solicitar la conformación de un Fondo de Amortización;
- i) Demandar a LA EMISORA por incumplimiento de las condiciones acordadas para la emisión, en defensa de los intereses comunes de los obligacionistas,
- j) Convocar a la Asamblea de los obligacionistas;
- k) Levantar o sustituir las garantías otorgadas, cumpliendo para ello con lo estipulado en el Art. 163 ó 168 penúltimo inciso de la Ley de Mercado de Valores (Libro II del Código Orgánico, Monetario y Financiero), según corresponda;
- l) Solicitar información contable y financiera a la compañía emisora, con el propósito de verificar el cumplimiento de todas las obligaciones adquiridas por ésta, en el contrato de emisión;
- m) El cumplimiento de las demás funciones establecidas en el Art. 5, Capítulo I, Título XV, Libro II de la Códificación de Resoluciones Monetarias, Financieras, de Valores y Seguros, el presente contrato, y la escritura de emisión.

### **3.20 SISTEMA DE COLOCACIÓN**

Las obligaciones serán colocadas mediante oferta pública, en forma bursátil, a través de las bolsas de valores legalmente establecidas en el país, de manera desmaterializada, mecanismos permitidos por la Ley.

### **3.21 CONTRATO DE UNDERWRITING**

La presente emisión de Obligaciones no contempla contratos de underwriting.

### **3.22 RESCATES ANTICIPADOS**

La presente emisión no contempla rescates anticipados.

### **3.23 AGENTE ASESOR Y COLOCADOR**

Silvercross S.A Casa de Valores SCCV

### **3.24 OBJETO Y DESTINO DE LOS RECURSOS A CAPTAR**

El objeto de la emisión es obtener recursos líquidos a través del Mercado de Valores para destinarlos en un 40% a cancelar pasivos con instituciones financieras privadas locales e internacionales y en un 60% para financiar parte del capital de trabajo de la empresa: adquisición de activos para el giro propio de la empresa, tal como materias primas, repuestos y sus respectivas nacionalizaciones, pago de impuestos, pago de sueldos y salarios y pago a empresas y personas no vinculadas.

### **3.25 RESGUARDOS A LOS QUE SE OBLIGA EL EMISOR**

La compañía ENVASES DEL LITORAL S.A. mientras se encuentren en circulación las Obligaciones, establece los siguientes compromisos y resguardos:

1. Los activos reales sobre los pasivos deberán permanecer en niveles de mayor o igual a uno (1), entendiéndose como activos reales a aquellos activos que pueden ser liquidados y convertidos en efectivo.
2. No repartir dividendos mientras existan obligaciones en mora.
3. Mantener durante la vigencia de la emisión la relación de activos depurados sobre obligaciones en circulación, en una razón mayor o igual a 1,25. Se entenderá por activos depurados al total de activos del emisor menos: los activos diferidos o impuestos diferidos; los activos gravados; los activos en litigio y el monto de las impugnaciones tributarias, independientemente de la instancia administrativa y judicial en la que se encuentren; los derechos fiduciarios del emisor provenientes de negocios fiduciarios que tengan por objeto garantizar obligaciones propias o de terceros; cuentas y documentos por cobrar provenientes de derechos fiduciarios a cualquier título, en los cuales el patrimonio autónomo este compuesto por bienes gravados; cuentas por cobrar con personas jurídicas relacionadas originadas por conceptos ajenos a su objeto social; y las inversiones en acciones en compañías nacionales o extranjeras que no coticen en bolsa o en mercados regulados y estén vinculadas con el emisor en los términos de la Ley de Mercado de Valores y sus normas complementarias. El incumplimiento de este numeral dará lugar a declarar de plazo vencido a la emisión. Para el efecto se procederá conforme a lo previsto en los respectivos contratos de emisión para la solución de controversias.

### 3.26 CALIFICADORA DE RIESGOS

GlobalRatings Calificadora de Riesgos S.A.

### 3.27 CALIFICACIÓN OTORGADA

La Calificadora de riesgo en el Comité del 4 de diciembre del 2025 asignó a la Vigésima Cuarta Emisión de Obligaciones de Largo Plazo de ENVASSES DEL LITORAL S.A. una calificación de AA+.

25

### 3.28 DETALLE DE LOS ACTIVOS LIBRES DE TODO GRAVAMEN CON SU RESPECTIVO VALOR

A continuación, detallan los activos libres de gravamen de la compañía al 31 de octubre del 2025.

ACTIVOS	TOTAL ACTIVOS	ACTIVOS GRAVADOS	ACTIVOS LIBRES
Efectivo y equivalentes de efectivo	1.995.561,62	-	1.995.561,62
Inversiones temporales	4.408.789,47	-	4.408.789,47
Cuentas por cobrar comerciales	19.180.992,90	-	19.180.992,90
Otras cuentas por cobrar	1.977.223,87	-	1.977.223,87
Inventarios	28.100.840,03	14.096.647,00	14.004.193,03
Servicios y otros pagos anticipados	1.073.599,27	-	1.073.599,27
Otros activos corrientes	1.571.579,11	-	1.571.579,11
Propiedad, planta y equipos	87.257.273,68	49.064.975,00	38.192.298,68
Propiedades de inversión	7.313.234,13	-	7.313.234,13
Activos intangibles	560.907,40	-	560.907,40
Activo por impuestos diferidos	945.361,97	-	945.361,97
Inversiones en asociadas	8.028,00	-	8.028,00
Otros activos no corrientes	5.062,00	-	5.062,00
<b>TOTAL ACTIVOS</b>	<b>154.398.453,45</b>	<b>63.161.622,00</b>	<b>91.236.831,45</b>

### 3.29 DECLARACIÓN JURAMENTADA DEL REPRESENTANTE DE LOS OBLIGACIONISTAS DE NO ESTAR INCURSO EN LAS PROHIBICIONES DEL ARTÍCULO 165 DE LA LEY DE MERCADO DE VALORES



#### DECLARACIÓN JURAMENTADA

Ab. Radmila Pandzic Arapov, por los derechos que represento del **ESTUDIO JURÍDICO PANDZIC & ASOCIADOS S.A.**, en mi calidad de Presidenta, de conformidad con lo estipulado la letra p), numeral 4), del Art. 12, de la Sección I, del Capítulo III, Título II, Libro II de la Codificación de las Resoluciones Monetarias, Financieras, de Valores y Seguros expedidas por la Junta de Política y Regulación Financiera y Monetaria, declaro bajo juramento, que mi representada la compañía **ESTUDIO JURÍDICO PANDZIC & ASOCIADOS S.A.**, no está incurso en las prohibiciones del Art. 165 de la Ley de Mercado de Valores (Libro II del Código Orgánico Monetario y Financiero) y del Art. 2 de la Sección I, Capítulo I, Título XV del Libro II de la Codificación de Resoluciones Monetarias, Financieras, de Valores y Seguros, expedidas por la Junta de Política y Regulación Financiera y Monetaria, publicada en el Segundo Suplemento del Registro Oficial No.22 del día 26 de Junio del 2017, respecto de la **emisión de obligaciones** que efectúa la compañía **ENVASES DEL LITORAL S.A.**

26

Guayaquil, noviembre 20 del 2025.

#### p. ESTUDIO JURÍDICO PANDZIC & ASOCIADOS S.A.

RADMILA  
MIRYANA  
PANDZIC  
ARAOV

Firmado digitalmente  
por RADMILA MIRYANA  
PANDZIC ARAPOV  
Fecha: 2025.11.20  
11:14:39 -05'00'

**Ab. Radmila Pandzic Arapov**  
**Presidenta**



## 4. INFORMACIÓN ECONÓMICO - FINANCIERA

### 4.1 ESTADOS FINANCIEROS AUDITADOS DE LOS TRES ÚLTIMOS AÑOS

Los estados financieros auditados del 2022, 2023 y 2024 se encuentran en el Anexo 1.

### 4.2 ESTADOS FINANCIEROS A OCTUBRE DEL 2025



**ENVASES DEL LITORAL S.A.  
ESTADO DE SITUACION FINANCIERA  
AL 31 DE OCTUBRE DE 2025  
(EXPRESADO EN DOLARES)**

CODIGOS		CIFRAS
	<b>ACTIVO CORRIENTE</b>	
11101	CAJA	10,385.12
11102	BANCOS	1,985,176.50
11103	INVERSIONES TEMPORALES	4,408,789.47
11105	CUENTAS POR COBRAR	19,180,992.90
11107	OTRAS CUENTAS POR COBRAR	1,977,223.87
11108	INVENTARIOS	28,100,840.03
11109	GASTOS PAGADOS POR ANTICIPADO	1,073,599.27
11110	OTROS ACTIVOS CORRIENTES	1,571,579.11
	<b>TOTAL ACTIVO CORRIENTE</b>	<b>58,308,586.27</b>
	<b>ACTIVO NO CORRIENTE</b>	
13101	INVERSIONES NETAS DE RESERVAS	8,028.00
14000	PROPIEDAD PLANTA Y EQUIPO	87,257,273.68
15101	ACTIVOS INTANGIBLES	1,051,701.43
15199	AMORTIZACION ACUMULADA	(490,794.03)
16102	DEPOSITOS EN GARANTIA	5,062.00
16103	PROPIEDADES INVERSION	7,313,234.13
16110	ACTIVOS IMPUESTOS DIFERIDOS	945,361.97
	<b>TOTAL ACTIVO NO CORRIENTE</b>	<b>96,089,867.18</b>
	<b>TOTAL ACTIVO</b>	<b>154,398,453.45</b>

  
**CONTADOR GENERAL**

  
**GERENTE GENERAL**



**ENVASES DEL LITORAL S.A.  
ESTADO DE SITUACION FINANCIERA  
AL 31 DE OCTUBRE DE 2025  
(EXPRESADO EN DOLARES)**

<b>CODIGOS</b>		<b>CIFRAS</b>
	<b>PASIVO CORRIENTE</b>	
21203	PRESTAMOS BANCARIOS Y FINANC.	33,113,044.06
21204	DOCUMENTOS POR PAGAR	2,558,988.51
21205	CUENTAS POR PAGAR	10,610,553.60
21206	OTRAS CUENTAS POR PAGAR	858,561.62
21208	GASTOS ACUMULADOS POR PAGAR	598,875.58
21209	INTERESES POR PAGAR	894,406.18
21210	OTROS PASIVOS CORRIENTES	364,825.07
	<b>TOTAL PASIVO CORRIENTE</b>	<b>48,999,254.62</b>
	<b>PASIVOS A LARGO PLAZO</b>	
22202	PRESTAMOS BANCARIOS Y FINANC.	50,818,724.44
22205	OTRAS CUENTAS POR PAGAR	6,205,236.60
23201	INDEMNIZACION Y JUBILACION	2,771,352.39
	<b>TOTAL PASIVOS A LARGO PLAZO</b>	<b>59,795,313.43</b>
	<b>TOTAL PASIVO</b>	<b>108,794,568.05</b>
30301	CAPITAL PAGADO	20,000,000.00
30305	RESERVAS	27,539,467.62
30307	RESULTADOS ACUMULADOS	(3,165,054.33)
	UTILIDAD DEL EJERCICIO	1,229,472.11
	<b>TOTAL PATRIMONIO</b>	<b>45,603,885.40</b>
	<b>TOTAL PASIVO Y PATRIMONIO</b>	<b>154,398,453.45</b>

  
**CONTADOR GENERAL**

  
**GERENTE GENERAL**



**ENVASES DEL LITORAL S.A.  
ESTADO DE RESULTADOS INTEGRAL  
AL 31 DE OCTUBRE DE 2025  
(EN DOLARES)**

CODIGOS	ACUMULADO
5 <b>VENTAS NETAS</b>	56,693,117.54
6 <b>COSTO DE VENTAS</b>	<u>42,176,890.21</u>
	<b>UTILIDAD BRUTA EN VENTAS</b>
	14,516,227.33
	<b>GASTOS OPERACIONALES</b>
7173 <b>Gastos de Administracion</b>	4,069,551.18
7174 <b>Gastos de Ventas</b>	<u>1,387,247.57</u>
	<b>Total Gastos Operacionales</b>
	<u>5,456,798.75</u>
	<b>UTILIDAD OPERACIONAL</b>
	9,059,428.58
	<b>OTROS INGRESOS Y GASTOS</b>
81 <b>Otros Ingresos</b>	(374,495.35)
82 <b>Otros Egresos</b>	843,030.26
7175 <b>Gastos Financieros</b>	<u>7,361,421.56</u>
	<b>Exceso de Gastos sobre Ingresos</b>
	<u>7,829,956.47</u>
	<b>UTILIDAD (PERDIDA) ANTES P.T.U e I.R.</b>
	1,229,472.11
	<b>Participacion Trabajadores</b>
	<b>Impuesto Renta</b>
	<u>1,229,472.11</u>
	<b>UTILIDAD (PERDIDA) NETA</b>

  
**CONTADOR GENERAL**

  
**GERENTE GENERAL**

## 4.3 ANÁLISIS HORIZONTAL Y VERTICAL DE LOS ESTADOS FINANCIEROS

### ENAVES DEL LITORAL S.A. ESTADO DE SITUACIÓN FINANCIERA (Expresados en dólares de E.U.A.)

DESCRIPCIÓN	Dic-22	Dic-23	Dic-24	Oct-24	Oct-25
<b>ACTIVOS</b>					
<b>ACTIVOS CORRIENTES:</b>					
Efectivo y equivalentes de efectivo	341.963	920.089	707.051	167.114	1.995.562
Inversiones temporales	303.635	50.270	492.882	225.260	4.408.789
Cuentas por cobrar comerciales y otros	18.501.658	16.639.302	13.296.682	14.653.950	19.180.993
Otras cuentas por cobrar	644	3.264	-	1.053.271	1.977.224
Inventarios	31.965.176	29.721.449	31.742.052	27.654.315	28.100.840
Servicios y otros pagos anticipados	738.277	1.303.476	973.816	983.315	1.073.599
Otros activos corrientes	3.227.354	1.664.094	1.166.245	1.901.991	1.571.579
<b>Total de activos corrientes</b>	<b>55.078.707</b>	<b>50.301.944</b>	<b>48.378.728</b>	<b>46.639.217</b>	<b>58.308.586</b>
<b>ACTIVOS NO CORRIENTES:</b>					
Propiedad, planta y equipos	85.540.595	86.792.426	89.435.035	89.899.664	87.257.274
Propiedades de inversión	5.269.696	5.269.696	7.313.234	5.269.696	7.313.234
Activos intangibles	709.898	657.313	604.728	613.492	560.907
Activo por impuestos diferidos	675.870	834.520	945.362	834.520	945.362
Inversiones en asociadas	56.028	8.028	8.028	8.028	8.028
Otros activos no corrientes	6.762	1.262	1.862	1.862	5.062
<b>Total activos no corrientes</b>	<b>92.258.849</b>	<b>93.563.245</b>	<b>98.308.249</b>	<b>96.627.263</b>	<b>96.089.867</b>
<b>TOTAL ACTIVOS</b>	<b>147.337.556</b>	<b>143.865.189</b>	<b>146.686.977</b>	<b>143.266.480</b>	<b>154.398.453</b>
<b>PASIVOS Y PATRIMONIO DE LOS ACCIONISTAS</b>					
<b>PASIVOS CORRIENTES:</b>					
Cuentas y documentos por pagar	24.062.038	20.023.147	8.839.667	9.956.448	13.169.542
Cuentas por pagar relacionadas	267.215	190.359	277.274	739.957	858.562
Obligaciones financieras	29.761.059	28.418.055	36.828.888	33.697.939	33.113.044
Otras obligaciones corrientes	544.311	692.575	854.672	1.612.471	1.493.282
Anticipos de clientes	132.182	167.761	1.122.334	379.327	364.825
<b>Total pasivos corrientes</b>	<b>54.766.805</b>	<b>49.491.897</b>	<b>47.922.835</b>	<b>46.386.143</b>	<b>48.999.255</b>
<b>PASIVOS NO CORRIENTES:</b>					
Cuentas y documentos por pagar	-	3.220.524	15.049.320	12.770.953	6.205.237
Obligaciones financieras	47.201.522	45.006.602	36.821.965	37.292.140	50.818.724
Provisión por beneficios a empleados	1.388.787	1.972.621	2.518.444	2.261.393	2.771.352
<b>Total pasivos no corrientes</b>	<b>48.590.309</b>	<b>50.199.747</b>	<b>54.389.729</b>	<b>52.324.486</b>	<b>59.795.313</b>
<b>TOTAL PASIVOS</b>	<b>103.357.114</b>	<b>99.691.644</b>	<b>102.312.564</b>	<b>98.710.629</b>	<b>108.794.568</b>
<b>PATRIMONIO DE LOS ACCIONISTAS:</b>					
Capital social	20.000.000	20.000.000	20.000.000	20.000.000	20.000.000
Reservas	17.009.155	17.255.398	17.448.501	27.338.600	27.539.468
Otros resultados integrales	9.890.098	9.890.098	9.890.098	-	-
Resultados acumulados	-2.918.811	-2.971.951	-2.964.186	-2.782.749	-1.935.582
<b>TOTAL PATRIMONIO</b>	<b>43.980.442</b>	<b>44.173.545</b>	<b>44.374.413</b>	<b>44.555.851</b>	<b>45.603.885</b>
<b>TOTAL PASIVO Y PATRIMONIO</b>	<b>147.337.556</b>	<b>143.865.189</b>	<b>146.686.977</b>	<b>143.266.480</b>	<b>154.398.453</b>

**ENAVES DEL LITORAL S.A.**  
**ESTADO DE SITUACIÓN FINANCIERA**  
(Espresados en dólares de E.U.A.)

DESCRIPCIÓN ACTIVOS	Var Dic-23 - Dic-22	Var Dic-24 - Dic-23	Var Oct-25 - Dic-24	Var Oct-25 - Oct-24
<b>ACTIVOS CORRIENTES:</b>				
Efectivo y equivalentes de efectivo	578.126	-213.038	1.288.511	1.828.447
Inversiones temporales	-253.365	442.612	3.915.907	4.183.530
Cuentas por cobrar comerciales y otros	-1.862.356	-3.342.620	5.884.311	4.527.043
Otras cuentas por cobrar	2.620	-3.264	1.977.224	923.953
Inventarios	-2.243.727	2.020.603	-3.641.212	446.525
Servicios y otros pagos anticipados	565.199	-329.660	99.783	90.285
Otros activos corrientes	-1.563.260	-497.849	405.334	-330.412
<b>Total de activos corrientes</b>	<b>-4.776.763</b>	<b>-1.923.216</b>	<b>9.929.858</b>	<b>11.669.370</b>
<b>ACTIVOS NO CORRIENTES:</b>				
Propiedad, planta y equipos	1.251.831	2.642.609	-2.177.761	-2.642.391
Propiedades de inversión	-	2.043.538	0	2.043.538
Activos intangibles	-52.585	-52.585	-43.821	-52.585
Activo por impuestos diferidos	158.650	110.842	-	110.842
Inversiones en asociadas	-48.000	-	-	-
Otros activos no corrientes	-5.500	600	3.200	3.200
<b>Total activos no corrientes</b>	<b>1.304.396</b>	<b>4.745.004</b>	<b>-2.218.382</b>	<b>-537.396</b>
<b>TOTAL ACTIVOS</b>	<b>-3.472.367</b>	<b>2.821.788</b>	<b>7.711.476</b>	<b>11.131.974</b>
<b>PASIVOS Y PATRIMONIO DE LOS ACCIONISTAS</b>				
<b>PASIVOS CORRIENTES:</b>				
Cuentas y documentos por pagar	-4.038.891	-11.183.480	4.329.875	3.213.094
Cuentas por pagar relacionadas	-76.856	86.915	581.288	118.605
Obligaciones financieras	-1.343.004	8.410.833	-3.715.844	-584.895
Otras obligaciones corrientes	148.264	162.097	638.610	-119.190
Anticipos de clientes	35.579	954.573	-757.509	-14.502
<b>Total pasivos corrientes</b>	<b>-5.274.908</b>	<b>-1.569.062</b>	<b>1.076.420</b>	<b>2.613.112</b>
<b>PASIVOS NO CORRIENTES:</b>				
Cuentas y documentos por pagar	3.220.524	11.828.796	-8.844.083	-6.565.716
Obligaciones financieras	-2.194.920	-8.184.637	13.996.759	13.526.585
Provisión por beneficios a empleados	583.834	545.823	252.908	509.959
<b>Total pasivos no corrientes</b>	<b>1.609.438</b>	<b>4.189.982</b>	<b>5.405.584</b>	<b>7.470.827</b>
<b>TOTAL PASIVOS</b>	<b>-3.665.470</b>	<b>2.620.920</b>	<b>6.482.004</b>	<b>10.083.939</b>
<b>PATRIMONIO DE LOS ACCIONISTAS:</b>				
Capital social	-	-	-	-
Reservas	246.243	193.103	10.090.967	200.868
Otros resultados integrales	-	-	-9.890.098	-
Resultados acumulados	-53.140	7.765	1.028.604	847.167
<b>TOTAL PATRIMONIO</b>	<b>193.103</b>	<b>200.868</b>	<b>1.229.472</b>	<b>1.048.034</b>
<b>TOTAL PASIVO Y PATRIMONIO</b>	<b>-3.472.367</b>	<b>2.821.788</b>	<b>7.711.476</b>	<b>11.131.974</b>
	<b>-2,36%</b>	<b>1,96%</b>	<b>5,26%</b>	<b>7,77%</b>

**ENVASES DEL LITORAL S.A.**  
**ESTADO DE RESULTADOS INTEGRAL**  
 (Expresados en dólares de E.U.A.)

DESCRIPCIÓN	Dic-22		Dic-23		Dic-24		Oct-24		Oct-25	
<b>INGRESOS</b>										
Ventas netas	64.018.221	100,00%	57.045.410	100,00%	53.347.995	100,00%	44.349.844	100,00%	56.693.118	100,00%
Costos de ventas	-50.009.621	-78,12%	-42.944.806	-75,28%	-39.508.059	-74,06%	-32.863.002	-74,10%	-42.176.890	-74,40%
<b>UTILIDAD BRUTA</b>	<b>14.008.600</b>	<b>21,88%</b>	<b>14.100.604</b>	<b>24,72%</b>	<b>13.839.936</b>	<b>25,94%</b>	<b>11.486.843</b>	<b>25,90%</b>	<b>14.516.227</b>	<b>25,60%</b>
Gastos de administración y ventas	-6.120.958	-9,56%	-6.787.912	-11,90%	-7.194.320	-13,49%	-5.098.425	-11,50%	-5.456.799	-9,63%
<b>UTILIDAD OPERATIVA</b>	<b>7.887.642</b>	<b>12,32%</b>	<b>7.312.692</b>	<b>12,82%</b>	<b>6.645.616</b>	<b>12,46%</b>	<b>6.388.418</b>	<b>14,40%</b>	<b>9.059.429</b>	<b>15,98%</b>
Gastos financieros	-7.313.141	-11,42%	-7.292.861	-12,78%	-7.501.183	-14,06%	-6.051.614	-13,65%	-7.361.422	-12,98%
Ingresos no operacionales	169.697	0,27%	451.671	0,79%	1.382.965	2,59%	108.800	0,25%	374.495	0,66%
Otros gastos	0	0,00%	0	0,00%	0	0,00%	-63.297	-0,14%	-843.030	-1,49%
<b>UTILIDAD ANTES DE IMPUESTOS</b>	<b>744.198</b>	<b>1,16%</b>	<b>471.502</b>	<b>0,83%</b>	<b>527.398</b>	<b>0,99%</b>	<b>382.306</b>	<b>0,86%</b>	<b>1.229.472</b>	<b>2,17%</b>
15% participación trabajadores	-111.630	-0,17%	-70.725	-0,12%	-79.110	-0,15%	0	0,00%	0	0,00%
Impuesto a la renta	-581.388	-0,91%	-366.324	-0,64%	-358.262	-0,67%	0	0,00%	0	0,00%
<b>UTILIDAD DEL EJERCICIO</b>	<b>51.180</b>	<b>0,08%</b>	<b>34.453</b>	<b>0,06%</b>	<b>90.026</b>	<b>0,17%</b>	<b>382.306</b>	<b>0,86%</b>	<b>1.229.472</b>	<b>2,17%</b>

**ENVASES DEL LITORAL S.A.**  
**ESTADO DE RESULTADOS INTEGRAL**  
 (Expresados en dólares de E.U.A.)

DESCRIPCIÓN	Var Dic-23 - Dic-22		Var Dic-24 - Dic-23		Var Oct-25 - Oct-24	
<b>INGRESOS</b>						
Ventas netas	-6.972.811	-10,89%	-3.697.415	-6,48%	12.343.273	27,83%
Costos de ventas	7.064.815	-14,13%	3.436.747	-8,00%	-9.313.889	28,34%
<b>UTILIDAD BRUTA</b>	<b>92.004</b>	<b>0,66%</b>	<b>-260.668</b>	<b>-1,85%</b>	<b>3.029.385</b>	<b>26,37%</b>
Gastos de administración y ventas	-666.954	10,90%	-406.408	5,99%	-358.374	7,03%
<b>UTILIDAD OPERATIVA</b>	<b>-574.950</b>	<b>-7,29%</b>	<b>-667.076</b>	<b>-9,12%</b>	<b>2.671.011</b>	<b>41,81%</b>
Gastos financieros	20.280	-0,28%	-208.322	2,86%	-1.309.808	21,64%
Ingresos no operacionales	281.974	166,16%	931.294	206,19%	265.696	244,21%
Otros gastos	0	0,00%	0	0,00%	-779.733	1231,86%
<b>UTILIDAD ANTES DE IMPUESTOS</b>	<b>-272.696</b>	<b>-36,64%</b>	<b>55.896</b>	<b>11,85%</b>	<b>847.166</b>	<b>221,59%</b>
15% participación trabajadores	40.905	-36,64%	-8.385	11,86%	0	0,00%
Impuesto a la renta	215.064	-36,99%	8.062	-2,20%	0	0,00%
<b>UTILIDAD DEL EJERCICIO</b>	<b>-16.727</b>	<b>-32,68%</b>	<b>55.573</b>	<b>161,30%</b>	<b>847.166</b>	<b>221,59%</b>



## ACTIVOS

En los últimos años, la compañía ENVASES DEL LITORAL S.A. ha registrado variaciones en el total de sus activos, pasando de US\$ 147.338 miles de dólares en el 2022 a US\$ 154.398 miles de dólares en diciembre del 2024, reflejando cambios en distintas cuentas clave.

En diciembre de 2023, los activos totales disminuyeron en 2,36% frente al año 2022, pasando de US\$ 147.338 a US\$ 143.865 miles de dólares. Los inventarios se redujeron de US\$ 31.965 a US\$ 29.721 miles de dólares, reflejando una contracción de 7,02%. Las cuentas por cobrar se redujeron de US\$ 18.502 a US\$ 16.639 miles de dólares, lo que representa un decrecimiento de 10,07%.

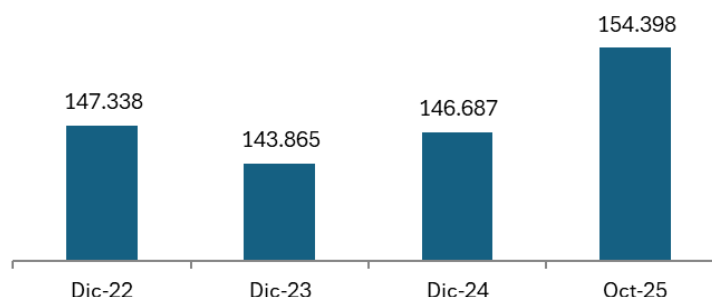
En diciembre de 2024, los activos totales aumentaron 1,96% frente a diciembre de 2023, al pasar de US\$ 143.865 a US\$ 146.687 miles de dólares. Las inversiones temporales registraron un incremento sustancial de 880,47%, mientras que los inventarios mostraron un aumento de 6,80%, al crecer de US\$ 29.721 a US\$ 31.742 miles de dólares. Por su parte, la cuenta de propiedad, planta y equipo aumentó 3,04%.

En octubre de 2025, los activos totales aumentaron 7,77% con respecto a octubre del 2024; y 5,26% respecto a diciembre de 2024, al pasar de US\$ 146.687 a US\$ 154.398 miles de dólares. En los activos corrientes, la cuenta de efectivo y equivalentes registró un crecimiento significativo de 182,24%, al subir de US\$ 707 a US\$ 1.996 miles de dólares. Las inversiones temporales aumentaron de US\$ 493 a US\$ 4.409 miles de dólares, equivalente a un incremento de 794,49%. Las cuentas por cobrar comerciales y otras crecieron 44,25%.

A continuación se muestra la evolución de los activos de la empresa en el último año.

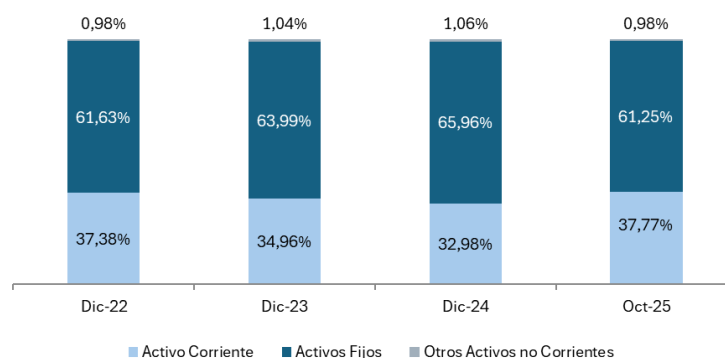
### Evolución Total de Activos

(En miles de dólares)



A continuación, se muestra la composición de los activos de la empresa, donde se puede observar que el principal activo productivo al 31 de octubre del 2025 son sus activos fijos con un total de US\$ 94.571 miles de dólares. Los activos corrientes tuvieron una participación del 37,77% y los otros activos no corrientes de 0,98%.

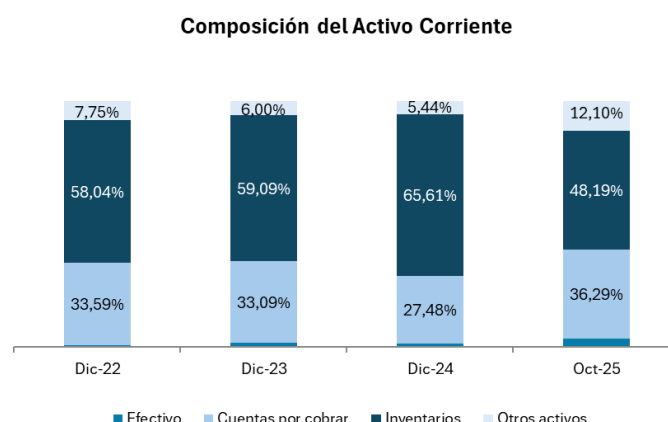
### Composición del Activo



Los activos corrientes pasaron de representar el 37,38% del total de activos de la compañía en el 2022 al 37,77% en octubre del 2025. Su rubro más representativo en dicho periodo fueron los inventarios, cuya participación en los activos corrientes de la empresa a dicha fecha fue de 48,19%.

Las cuentas por cobrar, por su parte, representaron el 36,29% del total de activos corrientes en octubre del 2025. Por otro lado, la cuenta de efectivo tuvo una participación del 3,42% y los otros activos corrientes figuraron en un 11,10%, entre los que se incluyen los activos intangibles, activos por impuestos diferidos, inversiones en asociadas, entre otros.

A continuación, se muestra la evolución de la conformación de los activos de la empresa.



## LIQUIDEZ

Entre el año 2022 y 2023, ENVASES DEL LITORAL S.A. aumentó el saldo en efectivo, y dicha cuenta creció en su participación en el total de activos de la compañía pasando de 0,23% a 0,64%. En el 2023, el efectivo creció en 169,06% en comparación al 2022. En diciembre del 2024, el saldo en efectivo disminuyó en 23,15% en relación con diciembre del 2023, y su participación en los activos de la empresa fue de 0,48%.

A pesar de esta variación en las posiciones en efectivo de la empresa, durante el periodo 2022 – 2024, la razón corriente se mantuvo casi constante en un nivel promedio de 1,01 veces, llegando a un máximo de 1,02 en 2023.

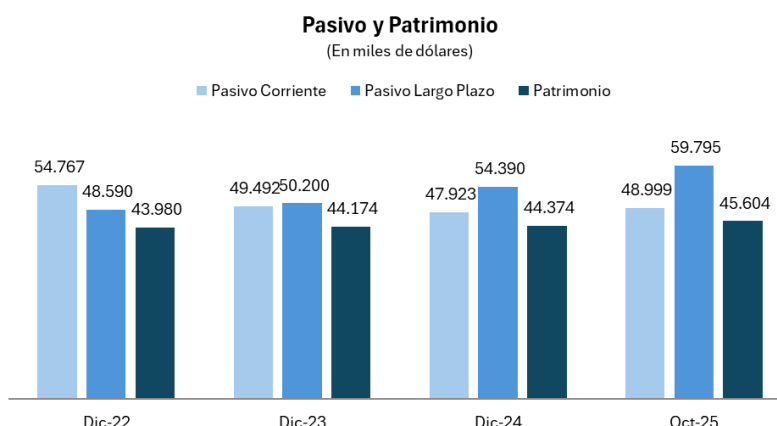
Al cierre del mes de octubre del 2025, la razón corriente como la razón ácida fueron de 1,19 y 0,62 veces, respectivamente, mostrando un crecimiento de los indicadores en comparación a octubre del 2024.

En el 2022 el capital de trabajo fue de US\$ 312 miles de dólares. En diciembre del 2023 y 2024 fue de US\$ 810 y US\$ 456 miles de dólares respectivamente. Al cierre del mes de octubre del 2025, el indicador fue de US\$ 9.309 miles de dólares.

## PASIVOS Y PATRIMONIO

Al 31 de octubre del 2025, el total de activos de la compañía es financiado en 31,74% mediante pasivo corriente, el 38,73% pasivo no corriente y el 29,54% por patrimonio. A continuación, se muestra la evolución del pasivo y patrimonio en los últimos años.





A octubre del 2025, los principales pasivos de la compañía corresponden a obligaciones financieras de corto y largo plazo, que representan el 21,45% y el 32,91% del total de pasivos y patrimonio, respectivamente. Asimismo, las cuentas y documentos por pagar a corto plazo constituyen el 8,53%, mientras que las obligaciones por valores emitidos a largo plazo representan el 4,02%.

El patrimonio de la compañía al 31 de octubre del 2025 asciende a US\$ 45.604 miles de dólares y está conformado principalmente por las reservas, que representan el 60,39% del patrimonio. El capital social es de US\$ 20.000 miles de dólares.

## SOLVENCIA

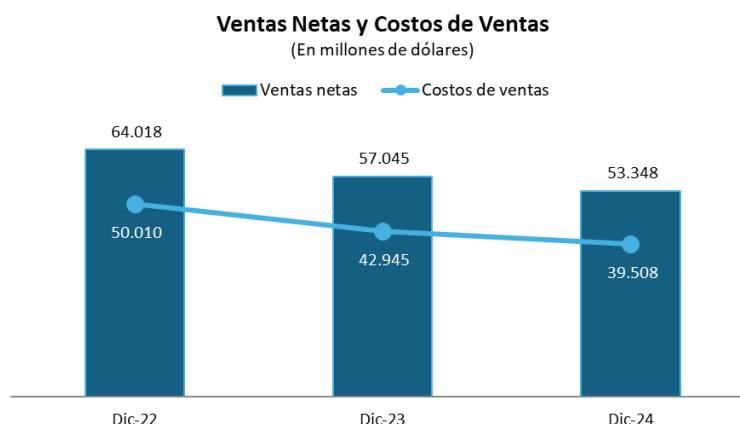
Durante el periodo analizado, ENVASES DEL LITORAL S.A. ha mantenido su nivel de endeudamiento. Al cierre de 2022 el total de pasivos sobre patrimonio fue de 2,35 veces, pero en octubre del 2025, el indicador fue de 2,39 veces.

El total de pasivos sobre activos a diciembre de 2022 fue de 0,70 veces, cifra que se mantiene al cierre de octubre de 2025.

## INGRESOS

En los últimos años, la compañía ha registrado ventas netas por US\$ 64.018 miles de dólares en el 2022; US\$ 57.045 miles de dólares a diciembre del 2023 y US\$ 53.348 miles de dólares en el 2024, representando una variación de -10,89% en 2023 y -6,48% en el 2024.

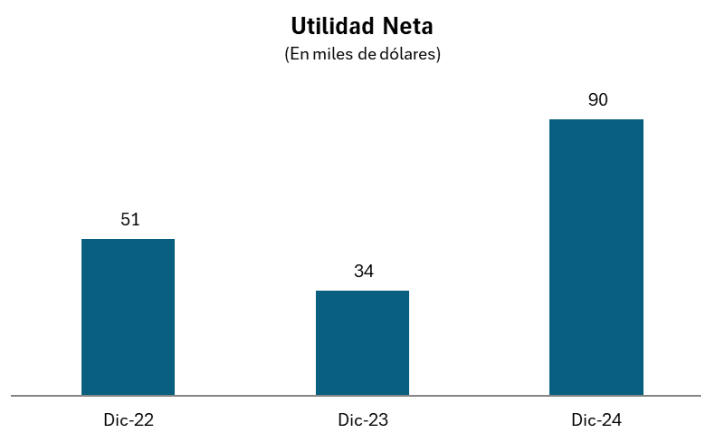
A continuación, se muestra la evolución de los ingresos de la empresa en los últimos años.



El costo de ventas en promedio representó el 75,82% del total de ingresos de la compañía en los tres últimos años. Por su parte, los gastos administrativos y de ventas representaron en promedio el 11,65% de los ingresos en dicho periodo, y los gastos financieros el 12,76%.

Al cierre del mes de octubre del 2025, los ingresos fueron de US\$ 56.693 miles de dólares, el costo de ventas representó el 74,40%, y los gastos administrativos y financieros el 9,63% y 12,98% respectivamente.

Al 31 de diciembre del 2024, la compañía registró una utilidad neta por un valor de US\$ 90 miles de dólares; y a octubre del 2025, ésta fue de US\$ 1.229 miles de dólares.



#### 4.4 INDICADORES FINANCIEROS

##### ENVASES DEL LITORAL S.A. INDICADORES FINANCIEROS

DESCRIPCIÓN	Dic-22	Dic-23	Dic-24	Oct-24*	Oct-25*
Capital de Trabajo (en miles de dólares)	312	810	456	253	9.309
Liquidez - Razón Corriente	1,01	1,02	1,01	1,01	1,19
Liquidez - Prueba Ácida	0,42	0,42	0,35	0,41	0,62
Rotación cuentas por cobrar	105	431	351	416	443
Pasivo Total / Activo Total	0,70	0,69	0,70	0,69	0,70
Pasivo Total / Patrimonio	2,35	2,26	2,31	2,22	2,39
Pasivo Total / Ventas	1,61	1,75	1,92	1,85	1,60
No. de acciones (en miles)	20.000	20.000	20.000	20.000	20.000
Ventas (en miles de dólares)	64.018	57.045	53.348	53.220	68.032
Volumen de ventas (en unidades físicas - cajas x48)	20.100.339	14.585.575	15.443.544	13.016.660	15.131.948
Utilidad por Acción	0,00	0,00	0,00	0,02	0,07
Utilidad Neta / Activos Totales	0,03%	0,02%	0,06%	0,32%	0,96%
Utilidad Neta / Patrimonio	0,12%	0,08%	0,20%	1,03%	3,24%
Utilidad Neta / Ventas	0,08%	0,06%	0,17%	0,86%	2,17%
Costos Fijos (en miles de dólares)	6.121	6.788	7.194	6.118	6.548
Costos Variables (en miles de dólares)	50.010	42.945	39.508	39.436	50.612

\* Los indicadores a octubre del 2024 y 2025 se encuentran anualizados

#### 4.5 DETALLE DE LAS CONTINGENCIAS EN LAS CUALES EL EMISOR SEA GARANTE O FIADOR DE OBLIGACIONES DE TERCEROS, CON LA INDICACIÓN DEL DEUDOR Y EL TIPO DE VINCULACIÓN

La compañía ENVASES DEL LITORAL S.A. no es garante ni deudor de obligaciones de terceros.

#### 4.6 DETALLE DE LAS PRINCIPALES INVERSIONES

ENVASES DEL LITORAL S.A. DETALLE DE LAS PRINCIPALES INVERSIONES Expresado en dólares de los Estados Unidos de América	
DESCRIPCIÓN	TOTAL
<b>Año 2022</b>	
Adiciones en terrenos	849.977
Adiciones en maquinarias e instalaciones	1.690.891
Adiciones en herramientas	208.015
Adiciones en vehículos y montacargas	38.393
Adiciones en equipos de cómputo	10.769
<b>Total año 2022</b>	<b>2.798.045</b>
<b>Año 2023</b>	
Adiciones en terrenos	9.014
Adiciones en maquinarias, instalaciones y equipo	2.347.189
Adiciones en herramientas	1.279.725
Adiciones en vehículos, equipo camionero	71.411
<b>Total año 2023</b>	<b>3.707.339</b>
<b>Año 2024</b>	
Adiciones en terrenos	1.078.059
Adiciones en maquinarias, instalaciones y equipo	2.769.846
Adiciones en herramientas	2.245.816
Adiciones en mobiliario	50.800
<b>Total año 2024</b>	<b>6.144.521</b>

37

#### 4.7 DESCRIPCIÓN DE LOS PRINCIPALES ACTIVOS PRODUCTIVOS E IMPRODUCTIVOS CON INDICACIÓN DE LAS INVERSIONES, ADQUISICIONES Y ENAJENACIONES DE IMPORTANCIA REALIZADAS EN EL ÚLTIMO EJERCICIO ECONÓMICO.

ENVASES DEL LITORAL S.A. DETALLE DE LOS PRINCIPALES ACTIVOS PRODUCTIVOS E IMPRODUCTIVOS AL 31 DE OCTUBRE DEL 2025	
DESCRIPCIÓN	TOTAL
<b>ACTIVOS PRODUCTIVOS</b>	
Efectivo y equivalentes de efectivo	1.995.562
Inversiones temporales	4.408.789
Cuentas por cobrar comerciales y otros	19.180.993
Otras cuentas por cobrar	1.977.224
Inventarios	28.100.840
Propiedad, planta y equipos	87.257.274
Propiedades de inversión	7.313.234
<b>TOTAL ACTIVOS PRODUCTIVOS</b>	<b>150.233.916</b>
<b>ACTIVOS IMPRODUCTIVOS</b>	
Servicios y otros pagos anticipados	1.073.599
Otros activos corrientes	1.571.579
Activos intangibles	560.907
Activo por impuestos diferidos	945.362
Inversiones en asociadas	8.028
Otros activos no corrientes	5.062
<b>TOTAL ACTIVOS IMPRODUCTIVOS</b>	<b>4.164.538</b>
<b>TOTAL ACTIVOS</b>	<b>154.398.453</b>

La compañía no ha realizado enajenaciones de importancia en el último ejercicio económico.

#### **4.8 OPINIÓN EMITIDA POR LA COMPAÑÍA AUDITORA EXTERNA CON RESPECTO A LA PRESENTACIÓN, REVELACIÓN Y BASES DE RECONOCIMIENTO COMO ACTIVOS EN LOS ESTADOS FINANCIEROS DE LAS CUENTAS POR COBRAR A EMPRESAS VINCULADAS.**

La opinión emitida por la compañía auditora externa con respecto a la presentación, revelación, y bases de reconocimiento como activos en los Estados Financieros de las cuentas por cobrar a empresas vinculadas, en concordancia con lo señalado en el literal e), numeral 5) del Art.12, Sección I, Capítulo III, Título II de las Codificaciones de Resoluciones Monetarias, Financieras, de Valores y Seguros; se encuentra en el Anexo 3.

#### **4.9 ESTADO DE RESULTADOS, ESTADO DE FLUJO DE EFECTIVO Y CAJA TRIMESTRALES PARA EL PLAZO DE LA EMISIÓN**

Para las proyecciones de Envases del Litoral S.A., se han considerado las siguientes premisas, basadas en la evolución de los ingresos y costos en los últimos años.

Históricamente, la compañía registró una variación en sus ingresos del -10,89% en 2023 y -6,48% en 2024 con al año anterior. Sin embargo, a partir de 2025, se proyecta un crecimiento sostenido, estimando un incremento del 23,70% en 2025, seguido de 11,34% en el 2026; 4,84% en 2027 y 0,98% para los siguientes años (2028 – 2032), impulsado por nuevas líneas de producción, mayor capacidad instalada, alianzas estratégicas y un fortalecimiento del área comercial.

En cuanto al costo de ventas, este representó alrededor del 75,8% de los ingresos en promedio durante 2022–2024. Para los próximos años se estima una reducción progresiva que llevará este indicador a niveles más eficientes: 74,2% en 2025, 69,9% en 2026, 69,4% en 2027 y 69,5% entre 2028 y 2032. Esta tendencia responde a mejoras productivas, optimización en el uso de materia prima y a la puesta en marcha de la nueva línea de envases para pintura prevista para el segundo trimestre de 2026.

Los gastos administrativos y de ventas, que históricamente representaron en promedio 11,6% de las ventas, muestran una trayectoria decreciente dentro del periodo proyectado: 10,0% en 2025; 9,1% en 2026; 8,8% en 2027 y 2028; 8,9% en 2029; 9,0% en 2030 y 2031; y 9,1% en 2032.

Los gastos financieros se mantienen relativamente estables dentro del periodo proyectado, con ligeras variaciones: 12,9% en 2025, 13,1% en 2026, 12,8% en 2027, 13,4% en 2028, 12,7% en 2029, 12,2% en 2030, 11,9% en 2031 y 11,6% en 2032.

Para el cálculo de la participación de trabajadores y del impuesto a la renta se han considerado las tasas establecidas por ley, 15% y 25% respectivamente, aplicadas sobre la utilidad antes de impuestos.

Finalmente, en la proyección del flujo de efectivo, se han tomado en cuenta el flujo operativo, el financiamiento y las inversiones, conforme al Capex estimado por la compañía. Se prevé que la colocación de la nueva emisión de largo plazo se realice a partir del primer trimestre de 2026.

ENVASES DEL LITORAL S.A.  
ESTADO DE PÉRDIDAS Y GANANCIAS PROYECTADO POR EL TIEMPO QUE DURE LA EMISIÓN  
(Expresado en miles de dólares USD)

DESCRIPCIÓN	REAL I - III TRIM 2025	IV TRIM 2025	AÑO 2025	I TRIM 2026	II TRIM 2026	III TRIM 2026	IV TRIM 2026	AÑO 2026	I TRIM 2027	II TRIM 2027	III TRIM 2027	IV TRIM 2027	AÑO 2027
VENTAS	\$50.845,34	\$15.147,78	\$65.993,12	\$17.460,00	\$18.260,00	\$20.100,00	\$17.660,00	\$73.480,00	\$20.125,36	\$19.148,45	\$20.100,00	\$17.660,00	\$77.033,81
(-) COSTO DE VENTA	\$37.903,46	\$11.049,57	\$48.953,03	\$12.194,44	\$12.752,01	\$14.031,48	\$12.350,34	\$51.328,27	\$13.893,34	\$13.265,08	\$13.979,93	\$12.307,84	\$53.446,20
MARGEN BRUTO	\$12.941,88	\$4.098,21	\$17.040,09	\$5.265,56	\$5.507,99	\$6.068,52	\$5.309,66	\$22.151,73	\$6.232,02	\$5.883,37	\$6.120,07	\$5.352,16	\$23.587,61
GASTOS ADMINISTRACION	\$3.595,68	\$1.333,80	\$4.929,48	\$1.016,47	\$1.228,68	\$1.385,88	\$1.347,08	\$4.978,11	\$1.026,56	\$1.240,88	\$1.400,66	\$1.358,56	\$5.026,66
GASTOS DE VENTAS	\$1.241,53	\$442,58	\$1.684,10	\$391,69	\$429,29	\$429,89	\$446,50	\$1.697,37	\$397,96	\$436,62	\$436,74	\$452,76	\$1.724,08
MARGEN OPERACIONAL	\$8.104,68	\$2.321,83	\$10.426,51	\$3.857,40	\$3.850,02	\$4.252,75	\$3.516,08	\$15.476,25	\$4.807,50	\$4.205,88	\$4.282,67	\$3.540,84	\$16.836,88
GASTOS FINANCIEROS	\$6.321,77	\$2.206,66	\$8.528,43	\$2.457,44	\$2.355,00	\$2.381,08	\$2.410,33	\$9.603,84	\$2.321,77	\$2.453,74	\$2.585,85	\$2.490,52	\$9.851,89
OTROS EGRESOS	\$598,15	\$189,69	\$787,84	\$309,36	\$172,80	\$104,51	\$104,51	\$691,18	\$57,59	\$57,59	\$57,59	\$57,59	\$250,34
PARTICIPACION UTILIDADES	\$0,00	\$166,54	\$166,54	\$0,00	\$0,00	\$0,00	\$777,18	\$777,18	\$0,00	\$0,00	\$0,00	\$1.013,20	\$1.013,20
IMPUESTO A LA RENTA	\$0,00	\$264,24	\$264,24	\$0,00	\$0,00	\$0,00	\$1.101,01	\$1.101,01	\$0,00	\$0,00	\$0,00	\$1.435,36	\$1.435,36
BENEFICIO NETO	\$1.184,76	-\$505,29	\$679,47	\$1.090,61	\$1.322,22	\$1.767,15	-\$876,95	\$3.303,03	\$2.428,14	\$1.694,55	\$1.639,23	-\$1.455,83	\$4.306,09

**ENVASES DEL LITORAL S.A.**  
**ESTADO DE PÉRDIDAS Y GANANCIAS PROYECTADO POR EL TIEMPO QUE DURE LA EMISIÓN**  
**(Expresado en miles de dólares USD)**

DESCRIPCIÓN	I TRIM 2028	II TRIM 2028	III TRIM 2028	IV TRIM 2028	AÑO 2028	I TRIM 2029	II TRIM 2029	III TRIM 2029	IV TRIM 2029	AÑO 2029	I TRIM 2030	II TRIM 2030	III TRIM 2030
VENTAS	\$20.322,01	\$19.335,34	\$20.298,00	\$17.832,00	\$77.787,35	\$20.520,63	\$19.524,09	\$20.497,98	\$18.005,72	\$78.548,42	\$20.721,24	\$19.714,73	\$20.699,96
(-) COSTO DE VENTA	\$14.045,84	\$13.410,46	\$14.133,41	\$12.442,39	\$54.032,10	\$14.188,67	\$13.546,77	\$14.277,14	\$12.568,74	\$54.581,33	\$14.331,74	\$13.683,32	\$14.421,10
<b>MARGEN BRUTO</b>	<b>\$6.276,17</b>	<b>\$5.924,87</b>	<b>\$6.164,59</b>	<b>\$5.389,61</b>	<b>\$23.755,25</b>	<b>\$6.331,96</b>	<b>\$5.977,32</b>	<b>\$6.220,84</b>	<b>\$5.436,98</b>	<b>\$23.967,09</b>	<b>\$6.389,50</b>	<b>\$6.031,41</b>	<b>\$6.278,86</b>
<b>GASTOS ADMINISTRACION</b>	<b>\$1.044,29</b>	<b>\$1.262,28</b>	<b>\$1.421,88</b>	<b>\$1.380,28</b>	<b>\$5.108,73</b>	<b>\$1.062,42</b>	<b>\$1.284,17</b>	<b>\$1.443,53</b>	<b>\$1.402,46</b>	<b>\$5.192,57</b>	<b>\$1.080,96</b>	<b>\$1.306,55</b>	<b>\$1.465,61</b>
<b>GASTOS DE VENTAS</b>	<b>\$405,20</b>	<b>\$445,18</b>	<b>\$444,66</b>	<b>\$461,12</b>	<b>\$1.756,17</b>	<b>\$412,63</b>	<b>\$453,97</b>	<b>\$452,77</b>	<b>\$469,68</b>	<b>\$1.789,05</b>	<b>\$420,23</b>	<b>\$462,98</b>	<b>\$461,07</b>
<b>MARGEN OPERACIONAL</b>	<b>\$4.826,68</b>	<b>\$4.217,41</b>	<b>\$4.298,05</b>	<b>\$3.548,21</b>	<b>\$16.890,36</b>	<b>\$4.856,91</b>	<b>\$4.239,18</b>	<b>\$4.324,54</b>	<b>\$3.564,83</b>	<b>\$16.985,47</b>	<b>\$4.888,31</b>	<b>\$4.261,88</b>	<b>\$4.352,17</b>
<b>GASTOS FINANCIEROS</b>	<b>\$2.508,55</b>	<b>\$2.687,44</b>	<b>\$2.631,89</b>	<b>\$2.608,79</b>	<b>\$10.436,68</b>	<b>\$2.423,98</b>	<b>\$2.543,98</b>	<b>\$2.550,45</b>	<b>\$2.447,63</b>	<b>\$9.966,03</b>	<b>\$2.346,78</b>	<b>\$2.472,81</b>	<b>\$2.484,88</b>
<b>OTROS EGRESOS</b>	<b>\$57,59</b>	<b>\$57,59</b>	<b>\$57,59</b>	<b>\$57,59</b>	<b>\$230,34</b>	<b>\$57,59</b>	<b>\$57,59</b>	<b>\$57,59</b>	<b>\$57,59</b>	<b>\$230,34</b>	<b>\$57,59</b>	<b>\$57,59</b>	<b>\$57,59</b>
<b>PARTICIPACION UTILIDADES</b>	<b>\$0,00</b>	<b>\$0,00</b>	<b>\$0,00</b>	<b>\$933,50</b>	<b>\$933,50</b>	<b>\$0,00</b>	<b>\$0,00</b>	<b>\$0,00</b>	<b>\$1.018,37</b>	<b>\$1.018,37</b>	<b>\$0,00</b>	<b>\$0,00</b>	<b>\$0,00</b>
<b>IMPUESTO A LA RENTA</b>	<b>\$0,00</b>	<b>\$0,00</b>	<b>\$0,00</b>	<b>\$1.322,46</b>	<b>\$1.322,46</b>	<b>\$0,00</b>	<b>\$0,00</b>	<b>\$0,00</b>	<b>\$1.442,68</b>	<b>\$1.442,68</b>	<b>\$0,00</b>	<b>\$0,00</b>	<b>\$0,00</b>
<b>BENEFICIO NETO</b>	<b>\$2.260,54</b>	<b>\$1.472,38</b>	<b>\$1.608,58</b>	<b>-\$1.374,12</b>	<b>\$3.967,38</b>	<b>\$2.375,35</b>	<b>\$1.637,62</b>	<b>\$1.716,51</b>	<b>-\$1.401,43</b>	<b>\$4.328,05</b>	<b>\$2.483,95</b>	<b>\$1.731,49</b>	<b>\$1.809,70</b>

**ENVASES DEL LITORAL S.A.**  
**ESTADO DE PÉRDIDAS Y GANANCIAS PROYECTADO POR EL TIEMPO QUE DURE LA EMISIÓN**  
**(Expresado en miles de dólares USD)**

DESCRIPCIÓN	IV TRIM 2030	AÑO 2030	I TRIM 2031	II TRIM 2031	III TRIM 2031	IV TRIM 2031	AÑO 2031	I TRIM 2032	II TRIM 2032	III TRIM 2032	IV TRIM 2032	AÑO 2032
VENTAS	\$18.181,18	\$79.317,11	\$20.923,85	\$19.907,28	\$20.903,96	\$18.358,39	\$80.093,48	\$21.128,49	\$20.101,75	\$21.110,00	\$18.537,37	\$80.877,61
(-) COSTO DE VENTA	\$12.695,36	\$55.131,52	\$14.476,13	\$13.821,15	\$14.566,41	\$12.823,20	\$55.686,89	\$14.622,00	\$13.960,40	\$14.713,19	\$12.952,36	\$56.247,94
<b>MARGEN BRUTO</b>	<b>\$5.485,81</b>	<b>\$24.185,58</b>	<b>\$6.447,72</b>	<b>\$6.086,13</b>	<b>\$6.337,55</b>	<b>\$5.535,19</b>	<b>\$24.406,59</b>	<b>\$6.506,49</b>	<b>\$6.141,35</b>	<b>\$6.396,81</b>	<b>\$5.585,02</b>	<b>\$24.629,67</b>
GASTOS ADMINISTRACION	\$1.425,12	\$5.278,25	\$1.099,92	\$1.329,45	\$1.488,15	\$1.448,26	\$5.365,79	\$1.119,32	\$1.352,87	\$1.511,16	\$1.471,90	\$5.455,26
GASTOS DE VENTAS	\$478,45	\$1.822,74	\$428,02	\$472,21	\$469,58	\$487,44	\$1.857,25	\$436,00	\$481,69	\$478,29	\$496,64	\$1.892,62
<b>MARGEN OPERACIONAL</b>	<b>\$3.582,24</b>	<b>\$17.084,60</b>	<b>\$4.919,77</b>	<b>\$4.284,46</b>	<b>\$4.379,82</b>	<b>\$3.599,49</b>	<b>\$17.183,55</b>	<b>\$4.951,17</b>	<b>\$4.306,79</b>	<b>\$4.407,36</b>	<b>\$3.616,47</b>	<b>\$17.281,79</b>
GASTOS FINANCIEROS	\$2.387,82	\$9.692,29	\$2.293,47	\$2.421,95	\$2.435,94	\$2.345,38	\$9.496,74	\$2.259,29	\$2.393,73	\$2.418,72	\$2.334,69	\$9.406,44
OTROS EGRESOS	\$57,59	\$230,34	\$57,59	\$57,59	\$57,59	\$57,59	\$230,34	\$57,59	\$57,59	\$57,59	\$57,59	\$230,34
PARTICIPACION UTILIDADES	\$1.074,30	\$1.074,30	\$0,00	\$0,00	\$0,00	\$1.118,47	\$1.118,47	\$0,00	\$0,00	\$0,00	\$1.146,75	\$1.146,75
IMPUESTO A LA RENTA	\$1.521,92	\$1.521,92	\$0,00	\$0,00	\$0,00	\$1.584,50	\$1.584,50	\$0,00	\$0,00	\$0,00	\$1.624,56	\$1.624,56
<b>BENEFICIO NETO</b>	<b>-\$1.459,38</b>	<b>\$4.565,76</b>	<b>\$2.568,72</b>	<b>\$1.804,93</b>	<b>\$1.886,29</b>	<b>-\$1.506,44</b>	<b>\$4.753,50</b>	<b>\$2.634,29</b>	<b>\$1.855,47</b>	<b>\$1.931,05</b>	<b>-\$1.547,13</b>	<b>\$4.873,69</b>

**ENAVES DEL LITORAL S.A.**  
**FLUJO DE EFECTIVO PROYECTADO POR EL TIEMPO QUE DURE LA EMISIÓN**  
 (Expresado en miles de dólares USD)

DESCRIPCIÓN	IV TRIM 2025	I TRIM 2026	II TRIM 2026	III TRIM 2026	IV TRIM 2026	AÑO 2026	I TRIM 2027	II TRIM 2027	III TRIM 2027	IV TRIM 2027	AÑO 2027	I TRIM 2028	II TRIM 2028
<b>Saldo Inicial de Caja</b>	<b>384,02</b>	<b>445,60</b>	<b>7.353,74</b>	<b>1.870,28</b>	<b>2.948,76</b>	<b>445,60</b>	<b>469,45</b>	<b>340,54</b>	<b>2.507,25</b>	<b>513,50</b>	<b>469,45</b>	<b>5.098,85</b>	<b>3.573,87</b>
<b>Ingresos Operacionales</b>													
Cobros de ventas	13.589,58	15.667,92	18.027,62	18.838,45	19.838,45	72.372,44	18.838,45	18.838,45	18.838,45	18.838,45	75.353,81	18.885,05	19.024,14
Otros Ingresos Operativos	400,00	460,00	460,00	300,00	460,00	1.680,00	460,00	460,00	300,00	460,00	1.680,00	460,00	460,00
Total Ingresos Operacionales	13.989,58	16.127,92	18.487,62	19.138,45	20.298,45	74.052,44	19.298,45	19.298,45	19.138,45	19.298,45	77.033,81	19.345,05	19.484,14
<b>Egresos Operacionales</b>													
Materia Prima	(9.221,31)	(12.583,93)	(10.986,07)	(13.665,58)	(11.209,75)	(48.445,33)	(12.606,73)	(12.175,56)	(13.077,94)	(11.505,34)	(49.365,57)	(12.700,80)	(12.275,20)
Gastos administrativos y Ventas	(1.431,51)	(1.703,98)	(1.464,76)	(1.854,66)	(2.120,10)	(7.143,50)	(1.858,86)	(3.062,58)	(1.868,54)	(2.135,70)	(8.925,67)	(1.919,94)	(3.658,93)
Total Egresos Operacionales	(10.652,81)	(14.287,91)	(12.450,83)	(15.520,24)	(13.329,85)	(55.588,82)	(14.465,59)	(15.238,14)	(14.946,48)	(13.641,03)	(58.291,24)	(14.620,74)	(15.934,13)
<b>Flujo Operacional, Neto</b>	<b>3.336,77</b>	<b>1.840,02</b>	<b>6.036,79</b>	<b>3.618,22</b>	<b>6.968,60</b>	<b>18.463,62</b>	<b>4.832,86</b>	<b>4.060,31</b>	<b>4.191,98</b>	<b>5.657,42</b>	<b>18.742,57</b>	<b>4.724,31</b>	<b>3.550,02</b>
<b>Otros No Operacionales</b>													
Ingresos por 24ava. Emisión	0,00	15.000,00	0,00	0,00	0,00	15.000,00	0,00	0,00	0,00	0,00	0,00	0,00	0,00
Ingresos MV y Préstamos L/P	7.000,00	4.000,00	0,00	8.000,00	0,00	12.000,00	0,00	5.000,00	0,00	5.000,00	10.000,00	0,00	0,00
Pago Emisiones y Papel Comercial (k+)	(4.847,70)	(5.035,31)	(7.538,71)	(7.279,71)	(6.339,93)	(26.193,65)	(4.817,58)	(4.331,16)	(4.216,23)	(4.142,56)	(17.507,53)	(3.926,75)	(4.324,67)
Pago Obligaciones Financieras	(5.217,49)	(8.626,57)	(3.695,54)	(3.260,02)	(3.107,98)	(18.690,11)	(144,19)	(2.562,44)	(1.969,50)	(1.929,51)	(6.605,65)	(2.322,54)	(1.779,55)
<b>Total No Operacionales</b>	<b>(3.065,19)</b>	<b>5.338,13</b>	<b>(11.234,25)</b>	<b>(2.539,74)</b>	<b>(9.447,91)</b>	<b>(17.883,77)</b>	<b>(4.961,77)</b>	<b>(1.893,60)</b>	<b>(6.185,73)</b>	<b>(1.072,07)</b>	<b>(14.113,18)</b>	<b>(6.249,29)</b>	<b>(6.104,22)</b>
<b>Inveriones</b>													
Activo Fijo (Total)	(210,00)	(270,00)	(286,00)	0,00	0,00	(556,00)	0,00	0,00	0,00	0,00	0,00	0,00	0,00
<b>Saldo Final de Caja</b>	<b>445,60</b>	<b>7.353,74</b>	<b>1.870,28</b>	<b>2.948,76</b>	<b>469,45</b>	<b>469,45</b>	<b>340,54</b>	<b>2.507,25</b>	<b>513,50</b>	<b>5.098,85</b>	<b>5.098,85</b>	<b>3.573,87</b>	<b>1.019,66</b>



**ENAVES DEL LITORAL S.A.**  
**FLUJO DE EFECTIVO PROYECTADO POR EL TIEMPO QUE DURE LA EMISIÓN**  
 (Expresado en miles de dólares USD)

DESCRIPCIÓN	III TRIM 2028	IV TRIM 2028	AÑO 2028	I TRIM 2029	II TRIM 2029	III TRIM 2029	IV TRIM 2029	AÑO 2029	I TRIM 2030	II TRIM 2030	III TRIM 2030	IV TRIM 2030	AÑO 2030
<b>Saldo Inicial de Caja</b>	<b>1.019,66</b>	<b>813,76</b>	<b>5.098,85</b>	<b>971,45</b>	<b>981,81</b>	<b>1.900,73</b>	<b>1.491,54</b>	<b>971,45</b>	<b>3.186,09</b>	<b>3.692,52</b>	<b>4.168,22</b>	<b>5.694,99</b>	<b>3.186,09</b>
<b>Ingresos Operacionales</b>													
Cobros de ventas	19.026,84	19.026,84	75.962,87	19.073,90	19.214,38	19.217,11	19.217,11	76.722,50	19.264,64	19.406,53	19.409,28	19.409,28	77.489,72
Otros Ingresos Operativos	300,00	460,00	1.680,00	460,00	460,00	300,00	460,00	1.680,00	460,00	460,00	300,00	460,00	1.680,00
Total Ingresos Operacionales	19.326,84	19.486,84	77.642,87	19.533,90	19.674,38	19.517,11	19.677,11	78.402,50	19.724,64	19.866,53	19.709,28	19.869,28	79.169,72
<b>Egresos Operacionales</b>													
Materia Prima	(13.073,02)	(11.450,01)	(49.499,03)	(12.643,46)	(11.615,34)	(13.132,56)	(11.536,11)	(48.927,47)	(12.734,74)	(12.304,21)	(13.228,44)	(11.621,11)	(49.888,50)
Gastos administrativos y Ventas	(1.929,97)	(2.206,07)	(9.714,91)	(1.981,75)	(3.525,24)	(1.992,14)	(2.277,23)	(9.776,35)	(2.045,37)	(3.792,29)	(2.056,13)	(2.350,48)	(10.244,28)
Total Egresos Operacionales	(15.002,99)	(13.656,08)	(59.213,93)	(14.625,20)	(15.140,58)	(15.124,70)	(13.813,34)	(58.703,82)	(14.780,11)	(16.096,50)	(15.284,58)	(13.971,59)	(60.132,78)
<b>Flujo Operacional, Neto</b>	<b>4.323,85</b>	<b>5.830,76</b>	<b>18.428,94</b>	<b>4.908,70</b>	<b>4.533,80</b>	<b>4.392,41</b>	<b>5.863,77</b>	<b>19.698,68</b>	<b>4.944,53</b>	<b>3.770,03</b>	<b>4.424,70</b>	<b>5.897,68</b>	<b>19.036,95</b>
<b>Otros No Operacionales</b>													
Ingresos por 24ava. Emisión	0,00	0,00	0,00	0,00	0,00	0,00	0,00	0,00	0,00	0,00	0,00	0,00	0,00
Ingresos MV y Préstamos L/P	0,00	0,00	0,00	0,00	0,00	0,00	0,00	0,00	0,00	0,00	0,00	0,00	0,00
Pago Emisiones y Papel Comercial (k+)	(3.398,79)	(3.665,61)	(15.315,82)	(2.666,94)	(2.618,57)	(2.570,19)	(2.521,82)	(10.377,52)	(2.473,45)	(2.425,07)	(2.012,46)	(1.622,28)	(8.533,26)
Pago Obligaciones Financieras	(1.130,97)	(2.007,45)	(7.240,51)	(2.231,40)	(996,33)	(2.231,40)	(1.647,40)	(7.106,52)	(1.964,66)	(869,26)	(885,47)	(293,24)	(4.012,63)
<b>Total No Operacionales</b>	<b>(4.529,76)</b>	<b>(5.673,06)</b>	<b>(22.556,33)</b>	<b>(4.898,34)</b>	<b>(3.614,89)</b>	<b>(4.801,59)</b>	<b>(4.169,22)</b>	<b>(17.484,04)</b>	<b>(4.438,10)</b>	<b>(3.294,34)</b>	<b>(2.897,93)</b>	<b>(1.915,52)</b>	<b>(12.545,88)</b>
<b>Inveriones</b>													
Activo Fijo (Total)	0,00	0,00	0,00	0,00	0,00	0,00	0,00	0,00	0,00	0,00	0,00	0,00	0,00
<b>Saldo Final de Caja</b>	<b>813,76</b>	<b>971,45</b>	<b>971,45</b>	<b>981,81</b>	<b>1.900,73</b>	<b>1.491,54</b>	<b>3.186,09</b>	<b>3.186,09</b>	<b>3.692,52</b>	<b>4.168,22</b>	<b>5.694,99</b>	<b>9.677,15</b>	<b>9.677,15</b>

**ENVASES DEL LITORAL S.A.**  
**FLUJO DE EFECTIVO PROYECTADO POR EL TIEMPO QUE DURE LA EMISIÓN**  
 (Expresado en miles de dólares USD)

DESCRIPCIÓN	I TRIM 2031	II TRIM 2031	III TRIM 2031	IV TRIM 2031	AÑO 2031	I TRIM 2032	II TRIM 2032	III TRIM 2032	IV TRIM 2032	AÑO 2032
<b>Saldo Inicial de Caja</b>	<b>9.677,15</b>	<b>12.286,29</b>	<b>14.458,31</b>	<b>17.053,01</b>	<b>9.677,15</b>	<b>21.928,13</b>	<b>25.322,53</b>	<b>28.164,41</b>	<b>31.310,32</b>	<b>21.928,13</b>
<b>Ingresos Operacionales</b>										
Cobros de ventas	19.457,29	19.600,59	19.603,37	19.603,37	78.264,62	19.651,86	19.796,60	19.799,40	19.799,40	79.047,27
Otros Ingresos Operativos	460,00	460,00	300,00	460,00	1.680,00	460,00	460,00	300,00	460,00	1.680,00
Total Ingresos Operacionales	19.917,29	20.060,59	19.903,37	20.063,37	79.944,62	20.111,86	20.256,60	20.099,40	20.259,40	80.727,27
<b>Egresos Operacionales</b>										
Materia Prima	(12.825,57)	(12.392,69)	(13.323,92)	(11.705,80)	(50.247,99)	(12.916,04)	(12.480,85)	(13.419,06)	(11.790,24)	(50.606,20)
Gastos administrativos y Ventas	(2.110,99)	(3.990,61)	(2.122,14)	(2.426,03)	(10.649,77)	(2.178,67)	(4.162,80)	(2.190,21)	(2.503,96)	(11.035,63)
Total Egresos Operacionales	(14.936,56)	(16.383,30)	(15.446,06)	(14.131,83)	(60.897,75)	(15.094,71)	(16.643,65)	(15.609,27)	(14.294,20)	(61.641,83)
<b>Flujo Operacional, Neto</b>	<b>4.980,72</b>	<b>3.677,29</b>	<b>4.457,31</b>	<b>5.931,54</b>	<b>19.046,87</b>	<b>5.017,15</b>	<b>3.612,95</b>	<b>4.490,13</b>	<b>5.965,21</b>	<b>19.085,44</b>
<b>Otros No Operacionales</b>										
Ingresos por 24ava. Emisión	0,00	0,00	0,00	0,00	0,00	0,00	0,00	0,00	0,00	0,00
Ingresos MV y Préstamos L/P	0,00	0,00	0,00	0,00	0,00	0,00	0,00	0,00	0,00	0,00
Pago Emisiones y Papel Comercial (k+i)	(1.589,98)	(1.307,67)	(1.081,00)	(858,82)	(4.837,47)	(841,14)	(573,46)	(562,61)	(442,23)	(2.419,45)
Pago Obligaciones Financieras	(781,61)	(197,61)	(781,61)	(197,61)	(1.958,42)	(781,61)	(197,61)	(781,61)	(164,67)	(1.925,49)
<b>Total No Operacionales</b>	<b>(2.371,58)</b>	<b>(1.505,28)</b>	<b>(1.862,60)</b>	<b>(1.056,43)</b>	<b>(6.795,89)</b>	<b>(1.622,75)</b>	<b>(771,07)</b>	<b>(1.344,22)</b>	<b>(606,90)</b>	<b>(4.344,94)</b>
<b>Inveriones</b>										
Activo Fijo (Total)	0,00	0,00	0,00	0,00	0,00	0,00	0,00	0,00	0,00	0,00
<b>Saldo Final de Caja</b>	<b>12.286,29</b>	<b>14.458,31</b>	<b>17.053,01</b>	<b>21.928,13</b>	<b>21.928,13</b>	<b>25.322,53</b>	<b>28.164,41</b>	<b>31.310,32</b>	<b>36.668,62</b>	<b>36.668,62</b>

**ENVASES DEL LITORAL S.A.**  
**FLUJO DE CAJA PROYECTADO POR EL TIEMPO QUE DURE LA EMISIÓN**  
 (Expresado en miles de dólares USD)

DESCRIPCIÓN	IV TRIM 2025	I TRIM 2026	II TRIM 2026	III TRIM 2026	IV TRIM 2026	AÑO 2026	I TRIM 2027	II TRIM 2027	III TRIM 2027	IV TRIM 2027	AÑO 2027	I TRIM 2028	II TRIM 2028
<b>INGRESOS</b>													
Cobros de ventas	13.589,58	15.667,92	18.027,62	18.838,45	19.838,45	72.372,44	18.838,45	18.838,45	18.838,45	18.838,45	75.353,81	18.885,05	19.024,14
Otros Ingresos Operativos	400,00	460,00	460,00	300,00	460,00	1.680,00	460,00	460,00	300,00	460,00	1.680,00	460,00	460,00
Ingresos por 24ava. Emisión	0,00	15.000,00	0,00	0,00	0,00	15.000,00	0,00	0,00	0,00	0,00	0,00	0,00	0,00
Ingresos MV y Préstamos L/P	7.000,00	4.000,00	0,00	8.000,00	0,00	12.000,00	0,00	5.000,00	0,00	5.000,00	10.000,00	0,00	0,00
<b>TOTAL INGRESOS</b>	<b>20.989,58</b>	<b>35.127,92</b>	<b>18.487,62</b>	<b>27.138,45</b>	<b>20.298,45</b>	<b>101.052,44</b>	<b>19.298,45</b>	<b>24.298,45</b>	<b>19.138,45</b>	<b>24.298,45</b>	<b>87.033,81</b>	<b>19.345,05</b>	<b>19.484,14</b>
<b>EGRESOS</b>													
Materia Prima	(9.221,31)	(12.583,93)	(10.986,07)	(13.665,58)	(11.209,75)	(48.445,33)	(12.606,73)	(12.175,56)	(13.077,94)	(11.505,34)	(49.365,57)	(12.700,80)	(12.275,20)
Gastos administrativos y Ventas	(1.431,51)	(1.703,98)	(1.464,76)	(1.854,66)	(2.120,10)	(7.143,50)	(1.858,86)	(3.062,58)	(1.868,54)	(2.135,70)	(8.925,67)	(1.919,94)	(3.658,93)
Pago Emisiones y Papel Comercial (k+I)	(4.847,70)	(5.035,31)	(7.538,71)	(7.279,71)	(6.339,93)	(26.193,65)	(4.817,58)	(4.331,16)	(4.216,23)	(4.142,56)	(17.507,53)	(3.926,75)	(4.324,67)
Pago Obligaciones Financieras	(5.217,49)	(8.626,57)	(3.695,54)	(3.260,02)	(3.107,98)	(18.690,11)	(144,19)	(2.562,44)	(1.969,50)	(1.929,51)	(6.605,65)	(2.322,54)	(1.779,55)
Activo Fijo (Total)	(210,00)	(270,00)	(286,00)	0,00	0,00	(556,00)	0,00	0,00	0,00	0,00	0,00	0,00	0,00
<b>TOTAL EGRESOS</b>	<b>(20.928,00)</b>	<b>(28.219,78)</b>	<b>(23.971,08)</b>	<b>(26.059,97)</b>	<b>(22.777,76)</b>	<b>(101.028,59)</b>	<b>(19.427,36)</b>	<b>(22.131,74)</b>	<b>(21.132,20)</b>	<b>(19.713,11)</b>	<b>(82.404,42)</b>	<b>(20.870,03)</b>	<b>(22.038,35)</b>
<b>EFFECTIVO NETO DEL PERIODO</b>	<b>61,58</b>	<b>6.908,14</b>	<b>-5.483,46</b>	<b>1.078,48</b>	<b>-2.479,31</b>	<b>23,85</b>	<b>-128,91</b>	<b>2.166,71</b>	<b>-1.993,75</b>	<b>4.585,35</b>	<b>4.629,39</b>	<b>-1.524,98</b>	<b>-2.554,21</b>
<b>SALDO INICIAL</b>	<b>384,02</b>	<b>445,60</b>	<b>7.353,74</b>	<b>1.870,28</b>	<b>2.948,76</b>	<b>445,60</b>	<b>469,45</b>	<b>340,54</b>	<b>2.507,25</b>	<b>513,50</b>	<b>469,45</b>	<b>5.098,85</b>	<b>3.573,87</b>
<b>SALDO FINAL DE EFECTIVO</b>	<b>445,60</b>	<b>7.353,74</b>	<b>1.870,28</b>	<b>2.948,76</b>	<b>469,45</b>	<b>469,45</b>	<b>340,54</b>	<b>2.507,25</b>	<b>513,50</b>	<b>5.098,85</b>	<b>5.098,85</b>	<b>3.573,87</b>	<b>1.019,66</b>

**ENVASES DEL LITORAL S.A.**  
**FLUJO DE CAJA PROYECTADO POR EL TIEMPO QUE DURE LA EMISIÓN**  
 (Expresado en miles de dólares USD)

DESCRIPCIÓN	III TRIM 2028	IV TRIM 2028	AÑO 2028	I TRIM 2029	II TRIM 2029	III TRIM 2029	IV TRIM 2029	AÑO 2029	I TRIM 2030	II TRIM 2030	III TRIM 2030	IV TRIM 2030	AÑO 2030
<b>INGRESOS</b>													
Cobros de ventas	19.026,84	19.026,84	75.962,87	19.073,90	19.214,38	19.217,11	19.217,11	76.722,50	19.264,64	19.406,53	19.409,28	19.409,28	77.489,72
Otros Ingresos Operativos	300,00	460,00	1.680,00	460,00	460,00	300,00	460,00	1.680,00	460,00	460,00	300,00	460,00	1.680,00
Ingresos por 24ava. Emisión	0,00	0,00	0,00	0,00	0,00	0,00	0,00	0,00	0,00	0,00	0,00	0,00	0,00
Ingresos MV y Préstamos L/P	0,00	0,00	0,00	0,00	0,00	0,00	0,00	0,00	0,00	0,00	0,00	0,00	0,00
<b>TOTAL INGRESOS</b>	<b>19.326,84</b>	<b>19.486,84</b>	<b>77.642,87</b>	<b>19.533,90</b>	<b>19.674,38</b>	<b>19.517,11</b>	<b>19.677,11</b>	<b>78.402,50</b>	<b>19.724,64</b>	<b>19.866,53</b>	<b>19.709,28</b>	<b>19.869,28</b>	<b>79.169,72</b>
<b>EGRESOS</b>													
Materia Prima	(13.073,02)	(11.450,01)	(49.499,03)	(12.643,46)	(11.615,34)	(13.132,56)	(11.536,11)	(48.927,47)	(12.734,74)	(12.304,21)	(13.228,44)	(11.621,11)	(49.888,50)
Gastos administrativos y Ventas	(1.929,97)	(2.206,07)	(9.714,91)	(1.981,75)	(3.525,24)	(1.992,14)	(2.277,23)	(9.776,35)	(2.045,37)	(3.792,29)	(2.056,13)	(2.350,48)	(10.244,28)
Pago Emisiones y Papel Comercial (k+I)	(3.398,79)	(3.665,61)	(15.315,82)	(2.666,94)	(2.618,57)	(2.570,19)	(2.521,82)	(10.377,52)	(2.473,45)	(2.425,07)	(2.012,46)	(1.622,28)	(8.533,26)
Pago Obligaciones Financieras	(1.130,97)	(2.007,45)	(7.240,51)	(2.231,40)	(996,33)	(2.231,40)	(1.647,40)	(7.106,52)	(1.964,66)	(869,26)	(885,47)	(293,24)	(4.012,63)
Activo Fijo (Total)	0,00	0,00	0,00	0,00	0,00	0,00	0,00	0,00	0,00	0,00	0,00	0,00	0,00
<b>TOTAL EGRESOS</b>	<b>(19.532,74)</b>	<b>(19.329,14)</b>	<b>(81.770,26)</b>	<b>(19.523,54)</b>	<b>(18.755,47)</b>	<b>(19.926,29)</b>	<b>(17.982,56)</b>	<b>(76.187,86)</b>	<b>(19.218,21)</b>	<b>(19.390,83)</b>	<b>(18.182,51)</b>	<b>(15.887,11)</b>	<b>(72.678,66)</b>
<b>EFFECTIVO NETO DEL PERIODO</b>	<b>-205,91</b>	<b>157,70</b>	<b>-4.127,39</b>	<b>10,36</b>	<b>918,91</b>	<b>-409,18</b>	<b>1.694,55</b>	<b>2.214,64</b>	<b>506,43</b>	<b>475,70</b>	<b>1.526,77</b>	<b>3.982,17</b>	<b>6.491,06</b>
<b>SALDO INICIAL</b>	<b>1.019,66</b>	<b>813,76</b>	<b>5.098,85</b>	<b>971,45</b>	<b>981,81</b>	<b>1.900,73</b>	<b>1.491,54</b>	<b>971,45</b>	<b>3.186,09</b>	<b>3.692,52</b>	<b>4.168,22</b>	<b>5.694,99</b>	<b>3.186,09</b>
<b>SALDO FINAL DE EFECTIVO</b>	<b>813,76</b>	<b>971,45</b>	<b>971,45</b>	<b>981,81</b>	<b>1.900,73</b>	<b>1.491,54</b>	<b>3.186,09</b>	<b>3.186,09</b>	<b>3.692,52</b>	<b>4.168,22</b>	<b>5.694,99</b>	<b>9.677,15</b>	<b>9.677,15</b>

**ENVASES DEL LITORAL S. A.**  
**FLUJO DE CAJA PROYECTADO POR EL TIEMPO QUE DURE LA EMISIÓN**  
 (Expresado en miles de dólares USD)

DESCRIPCIÓN	I TRIM 2031	II TRIM 2031	III TRIM 2031	IV TRIM 2031	AÑO 2031	I TRIM 2032	II TRIM 2032	III TRIM 2032	IV TRIM 2032	AÑO 2032
<b>INGRESOS</b>										
Cobros de ventas	19.457,29	19.600,59	19.603,37	19.603,37	78.264,62	19.651,86	19.796,60	19.799,40	19.799,40	79.047,27
Otros Ingresos Operativos	460,00	460,00	300,00	460,00	1.680,00	460,00	460,00	300,00	460,00	1.680,00
Ingresos por 24ava. Emisión	0,00	0,00	0,00	0,00	0,00	0,00	0,00	0,00	0,00	0,00
Ingresos MV y Préstamos L/P	0,00	0,00	0,00	0,00	0,00	0,00	0,00	0,00	0,00	0,00
<b>TOTAL INGRESOS</b>	<b>19.917,29</b>	<b>20.060,59</b>	<b>19.903,37</b>	<b>20.063,37</b>	<b>79.944,62</b>	<b>20.111,86</b>	<b>20.256,60</b>	<b>20.099,40</b>	<b>20.259,40</b>	<b>80.727,27</b>
<b>EGRESOS</b>										
Materia Prima	(12.825,57)	(12.392,69)	(13.323,92)	(11.705,80)	(50.247,99)	(12.916,04)	(12.480,85)	(13.419,06)	(11.790,24)	(50.606,20)
Gastos administrativos y Ventas	(2.110,99)	(3.990,61)	(2.122,14)	(2.426,03)	(10.649,77)	(2.178,67)	(4.162,80)	(2.190,21)	(2.503,96)	(11.035,63)
Pago Emisiones y Papel Comercial (k+i)	(1.589,98)	(1.307,67)	(1.081,00)	(858,82)	(4.837,47)	(841,14)	(573,46)	(562,61)	(442,23)	(2.419,45)
Pago Obligaciones Financieras	(781,61)	(197,61)	(781,61)	(197,61)	(1.958,42)	(781,61)	(197,61)	(781,61)	(164,67)	(1.925,49)
Activo Fijo (Total)	0,00	0,00	0,00	0,00	0,00	0,00	0,00	0,00	0,00	0,00
<b>TOTAL EGRESOS</b>	<b>(17.308,15)</b>	<b>(17.888,58)</b>	<b>(17.308,66)</b>	<b>(15.188,26)</b>	<b>(67.693,65)</b>	<b>(16.717,46)</b>	<b>(17.414,72)</b>	<b>(16.953,49)</b>	<b>(14.901,10)</b>	<b>(65.986,77)</b>
<b>EFFECTIVO NETO DEL PERIODO</b>	<b>2.609,14</b>	<b>2.172,01</b>	<b>2.594,71</b>	<b>4.875,11</b>	<b>12.250,97</b>	<b>3.394,40</b>	<b>2.841,88</b>	<b>3.145,91</b>	<b>5.358,30</b>	<b>14.740,50</b>
<b>SALDO INICIAL</b>	<b>9.677,15</b>	<b>12.286,29</b>	<b>14.458,31</b>	<b>17.053,01</b>	<b>9.677,15</b>	<b>21.928,13</b>	<b>25.322,53</b>	<b>28.164,41</b>	<b>31.310,32</b>	<b>21.928,13</b>
<b>SALDO FINAL DEEFECTIVO</b>	<b>12.286,29</b>	<b>14.458,31</b>	<b>17.053,01</b>	<b>21.928,13</b>	<b>21.928,13</b>	<b>25.322,53</b>	<b>28.164,41</b>	<b>31.310,32</b>	<b>36.668,62</b>	<b>36.668,62</b>

## 5. DECLARACIÓN JURAMENTADA DEL REPRESENTANTE LEGAL DE LA COMPAÑÍA



Guayaquil, diciembre 4 del 2025


### DECLARACIÓN JURAMENTADA

Ingeniero JAIME DOMINGO SIMON VÉLEZ, en calidad de Vicepresidente Ejecutivo de la compañía ENVASES DEL LITORAL S.A., declaro bajo juramento que, la información contenida en el Prospecto de Oferta Pública de la Vigésima Cuarta emisión de Obligaciones de Largo Plazo, y demás información entregada a la Intendencia Nacional de Mercado de Valores para el proceso de inscripción de la Vigésima Cuarta emisión de Obligaciones de Largo Plazo de la compañía ENVASES DEL LITORAL S.A., es fidedigna, real y completa; y, que seré penal y civilmente responsable por cualquier falsedad u omisión contenida en ella.

48

Muy Alientamente,

p. ENVASES DEL LITORAL S.A.



JAIME DOMINGO SIMON VÉLEZ  
Vicepresidente Ejecutivo

## 6. DECLARACIÓN JURAMENTADA DE LOS ACTIVOS LIBRES DE GRAVAMEN



Factura: 001-101-000038580



20250901071P00858



NOTARIO(A) LORENA KATIUSKA LIZANO BAJAÑA  
NOTARÍA SEPTUAGESIMA PRIMERA DEL CANTON GUAYAQUIL

EXTRACTO

Escritura N°:		20250901071P00858					
ACTO O CONTRATO:							
DECLARACIÓN JURAMENTADA PERSONA JURÍDICA							
FECHA DE OTORGAMIENTO:		4 DE DICIEMBRE DEL 2025, (9:43)					
OTORGANTES							
OTORGADO POR							
Persona	Nombres/Razón social	Tipo interviniente	Documento de identidad	No. Identificación	Nacionalidad	Calidad	Persona que le representa
Jurídica	ENVASES DEL LITORAL S.A.	REPRESENTAD O POR	RUC	09900411050 01	ECUATORIA NA	VICEPRESIDENTE EJECUTIVO	JAIME DOMINGO SIMON VELEZ
A FAVOR DE							
Persona	Nombres/Razón social	Tipo interviniente	Documento de identidad	No. Identificación	Nacionalidad	Calidad	Persona que representa
UBICACIÓN							
Provincia		Cantón		Parroquia			
GUAYAS		GUAYAQUIL		ROCAFUERTE			
DESCRIPCIÓN DOCUMENTO:							
OBJETO/OBSERVACIONES:							
CUANTÍA DEL ACTO O CONTRATO:		INDETERMINADA					

PRESTACIÓN DEL SERVICIO NOTARIAL FUERA DEL DESPACHO (P)	
ESCRITURA N°:	20250901071P00858
FECHA DE OTORGAMIENTO:	4 DE DICIEMBRE DEL 2025, (9:43)
OTORGA:	NOTARÍA SEPTUAGESIMA PRIMERA DEL CANTON GUAYAQUIL
OBSERVACIÓN:	

NOTARIO(A) LORENA KATIUSKA LIZANO BAJAÑA  
NOTARÍA SEPTUAGESIMA PRIMERA DEL CANTÓN GUAYAQUIL





**Notaría 71***Abg. Lorena Lizano Bazaña***ESCRITURA PUBLICA:**

código numérico secuencial

**20250901071P00858**

**DECLARACIÓN JURAMENTADA QUE REALIZA EL SEÑOR  
JAIME DOMINGO SIMON VÉLEZ EN CALIDAD DE  
VICEPRESIDENTE EJECUTIVO DE LA COMPAÑÍA ENVASES  
DEL LITORAL S.A.**

**CUANTIA: INDETERMINADA****DÍ: 2 COPIAS.**

En la ciudad de Guayaquil, República del Ecuador, el día de hoy cuatro de diciembre del año dos mil veinticinco, ante mí, **ABOGADA LORENA KATIUSKA LIZANO BAJAÑA, NOTARIA SEPTUAGÉSIMA PRIMERA DEL CANTÓN**, comparece la compañía **ENVASES DEL LITORAL S.A.**, misma que consta con Registro Único de Contribuyentes número cero nueve nueve cero cero cuatro uno uno cero cinco cero cero uno (0990041105001) representada por su Vicepresidente Ejecutivo, el señor **JAIME DOMINGO SIMON VÉLEZ** quien declara ser de nacionalidad ecuatoriana, portador de la cédula de ciudadanía número cero nueve uno cuatro tres uno nueve cuatro ocho ocho (0914319488), de estado civil casado, de profesión Ingeniero en administración de empresas, domiciliado en esta ciudad de Guayaquil. El compareciente es mayor de edad, capaz para obligarse y contratar a quien de conocer doy fe, en virtud de haberme exhibido sus documentos de identificación. En cumplimiento de la Ley Notarial, la Ley Orgánica de Protección de Datos Personales, su reglamento y la legislación vigente en materia de Protección de Datos






Notaría 71

Abg. Lorena Lizano Bajiña

Personales, el/la/los/las compareciente(a) en la(s) calidad(es) en que comparece(n), declara(n) que conoce(n) la política de privacidad de la Notaría, y autoriza(n) expresamente a la (el) Notaria(o), el tratamiento de sus datos personales, que constan en el contenido del presente instrumento y sus anexos, el consentimiento aquí expresado se extiende a aquellos datos personales de categorías especiales, tales como: etnia, identidad de género, identidad cultural, religión, ideología, filiación política, pasado judicial, condición migratoria, orientación sexual, datos de salud, datos biométricos, y datos genéticos. Asimismo, autoriza(n) el tratamiento de datos de salud, datos de personas con discapacidad y sus sustitutos, relativos a la discapacidad. El/la/los/las compareciente(s) ratifican que consentimiento aquí expresado comprende única y exclusivamente los datos personales contenidos en el presente instrumento y sus anexos. El/la Notario/a realiza el tratamiento de los datos personales contenidos en el presente instrumento, en estricto cumplimiento al principio de publicidad de los actos notariales, y las facultades y obligaciones legales inherentes a la actividad notarial, así como para el archivo y almacenamiento de los datos en interés público, conforme a lo establecido en la normativa vigente. Los datos serán almacenados, archivados y gestionados conforme a los principios de legalidad, necesidad, proporcionalidad y confidencialidad, respetando en todo momento los derechos de los titulares de los mismos. Bien instruido en el objeto y resultados de esta Escritura Pública de Declaración Juramentada, a la que procede de manera libre y voluntaria, para su otorgamiento me presentan la minuta que dice lo siguiente: **SEÑOR NOTARIO:** En el Registro de escrituras





**Notaría 71**

Abg. Lorena Lizano Quirós



públicas a su cargo, sírvase incorporar una mediante la cual conste la siguiente declaración juramentada: **CLÁUSULA PRIMERA:**

**DECLARANTES.-** Comparece y realiza la presente declaración la compañía **ENVASES DEL LITORAL S.A.**, a través de su Vicepresidente Ejecutivo, el señor Jaime Domingo Simon Vélez.

**CLÁUSULA SEGUNDA: DECLARACIÓN JURAMENTADA.-** La compañía **ENVASES DEL LITORAL S.A.**, a través de su Vicepresidente Ejecutivo, el señor Jaime Domingo Simon Vélez, declara bajo juramento lo siguiente: **1.-** Certifico y detallo que los siguientes Activos de la compañía **ENVASES DEL LITORAL S.A.** de su estado de situación financiera internos preliminares expresados en dólares de los Estados Unidos de América cortados al treinta y uno de octubre del dos mil veinticinco, se encuentran libres de gravámenes:-----

ACTIVOS	TOTAL ACTIVOS	ACTIVOS GRAVADOS	ACTIVOS LIBRES
Efectivo y equivalentes de efectivo	1.995.561,62	-	1.995.561,62
Inversiones temporales	4.408.789,47	-	4.408.789,47
Cuentas por cobrar comerciales	19.180.992,90	-	19.180.992,90
Otras cuentas por cobrar	1.977.223,87	-	1.977.223,87
Inventarios	28.100.840,03	14.096.647,00	14.004.193,03
Servicios y otros pagos anticipados	1.073.399,27	-	1.073.599,27
Otros activos corrientes	1.571.579,11	-	1.571.579,11
Propiedad, planta y equipos	87.257.273,68	49.064.975,00	38.192.298,68
Propiedades de inversión	7.313.234,13	-	7.313.234,13
Activos intangibles	560.907,40	-	560.907,40
Activo por impuestos diferidos	945.361,97	-	945.361,97
Inversiones en asociadas	8.028,00	-	8.028,00
Otros activos no corrientes	5.062,00	-	5.062,00
<b>TOTAL ACTIVOS</b>	<b>154.398.453,45</b>	<b>63.161.622,00</b>	<b>91.236.831,45</b>

**2.-** Que sobre los activos declarados como libres de gravámenes, identificados en el numeral anterior, no pesa ningún gravamen, limitación al dominio, prohibición de enajenar, prenda industrial, prenda especial de comercio. **3.-** Adicionalmente, detallamos los activos que al treinta y uno de octubre del dos mil veinticinco se



**Notaría 71**

*Abg. Lorna Lizano Bujaña*



encuentran libres de gravámenes y que ENVASES DEL LITORAL S.A. compromete inicialmente por el monto de la emisión:

DESCRIPCIÓN	VALOR CONTABLE
Cuentas por cobrar comerciales	\$ 19.180.992,90
Otras cuentas por cobrar	\$ 1.977.223,87
Inventarios	\$ 14.004.193,03
Propiedad, planta y equipos	\$ 38.192.298,68
<b>TOTAL</b>	<b>\$ 73.354.708,48</b>

4.- De la misma manera nos comprometemos a reponer y mantener libres de todo gravamen en Cuentas por cobrar comerciales; Otras cuentas por cobrar; Inventarios y Propiedades, Planta y Equipos, el valor en dólares que equivalgan al saldo en circulación de la Vigésima Cuarta emisión de Obligaciones de largo plazo de la compañía ENVASES DEL LITORAL S.A. hasta su redención total. Agregue usted, señor notario, las demás cláusulas de estilo para la plena validez de este instrumento público. Esta minuta está firmada por la abogada María José Delgado Ledesma portadora de la matrícula profesional número cero nueve guión dos mil diecisiete guión quinientos ochenta (09-2017-580). **HASTA AQUÍ LA MINUTA QUE JUNTO CON LOS DEMÁS DOCUMENTOS HABILITANTES QUEDA ELEVADA A ESCRITURA PÚBLICA CON TODO EL VALOR LEGAL.-** Se advirtió al compareciente lo siguiente: a) La obligación que tiene de leer y escuchar la totalidad del texto de la escritura; b) Que es responsable penal y civilmente en el evento que se utilice este instrumento público con fines fraudulentos o ilegales; c) Que la Notaria se abstiene de dar fe sobre el querer o fuero interno del compareciente que no se expresó en este instrumento; d) La firma del documento demuestra aprobación total del texto. En consecuencia, La Notaria no asume responsabilidad por errores e






**REPÚBLICA DEL ECUADOR**  
Dirección General de Registro Civil, Identificación y Cedulación

Dirección General de Registro Civil,  
Identificación y Cedulación



## CERTIFICADO DIGITAL DE DATOS DE IDENTIDAD



Número único de identificación: 0914319488

Nombres del ciudadano: SIMON VELEZ JAIME DOMINGO

Condición del cedulado: CIUDADANO

Lugar de nacimiento: ECUADOR/GUAYAS/GUAYAQUIL/TARQUI

Fecha de nacimiento: 27 DE NOVIEMBRE DE 1988

Nacionalidad: ECUATORIANA

Sexo: HOMBRE

Instrucción: SUPERIOR

Profesión: MAGISTER

Estado Civil: CASADO

Cónyuge: CANAHUATI CHAHIN ANDREA

Fecha de Matrimonio: 16 DE MAYO DE 2015

Datos del Padre: SIMON ISAIAS JAIME ROBERTO

Nacionalidad: ECUATORIANA

Datos de la Madre: VELEZ ARIZAGA MARIA MERCEDES

Nacionalidad: ECUATORIANA

Fecha de expedición: 14 DE JULIO DE 2025

Condición de donante: NO DONANTE

Información certificada a la fecha: 2 DE DICIEMBRE DE 2025

Emisor: CAMILA AZUCENA PISCO ANDRADE - GUAYAS-GUAYAQUIL-NT 71 - GUAYAS - GUAYAQUIL

N° de certificado: 250-216-25835



250-216-25835

Ldo. Oltón José Rivadeneira González  
Director General del Registro Civil, Identificación y Cedulación  
Documento firmado electrónicamente



La institución o persona ante quien es presente este certificado deberá certificar con su sello y firma.

CECULA DE  
IDENTIDAD

REPÚBLICA DEL ECUADOR

DIRECCIÓN GENERAL DE REGISTRO CIVIL, IDENTIFICACIÓN Y CECULACIÓN

CONDICIÓN CIUDADANÍA



APELLIDOS  
**SIMON  
VELEZ**  
NOMBRES  
**JAIME DOMINGO**  
NACIONALIDAD  
**ECUATORIANA**  
FECHA DE NACIMIENTO  
**27 NOV 1968**  
LUGAR DE NACIMIENTO  
**GUAYAS GUAYAQUIL**  
**TARQUI**

SEXO  
**HOMBRE**  
AUTOIDENTIFICACIÓN  
**MESTIZOIA**  
FECHA DE VENCIMIENTO  
**14 JUL 2035**

NATIGAN  
105123

NUL0914319488

FIRMA DEL TITULAR

APELLIDOS Y NOMBRES DEL PADRE  
**SIMON ISAIAS JAIME ROBERTO**  
APELLIDOS Y NOMBRES DE LA MADRE  
**VELEZ ARIZAGA MARIA MERCEDES**  
ESTADO CIVIL  
**CASADO**  
APELLIDOS Y NOMBRES DEL CÓNYUGE O CONVIVIENTE  
**CANAHUATI CHAHIN ANDREA**  
LUGAR Y FECHA DE EMISIÓN  
**SAMBORONDON 14 JUL 2025**



I<ECU1145311501<<<<<<0914319488  
8811271M3507142ECU<NO<DONANTEO  
SIMON<VELEZ<<JAIME<DOMINGO<<<<<

**CERTIFICADO DE VOTACION**  
**18 DE NOVIEMBRE DE 2025**

**SIMON VELEZ JAIME DOMINGO**  
70554708

PROVINCIA GUAYAS  
CANTON GUAYAQUIL  
PARROQUIA CARBO/CONCEPCION  
CÓDIGO 0034 MASCULINO

0914319488

ESTE DOCUMENTO ALBERTA QUE USTED SE INSCRIBIÓ EN EL REFERENDUM Y CONSULTA POPULAR 2025

NOTARÍA SEPTUAGÉSIMA PRIMERA DE GUAYAQUIL  
De acuerdo con la facultad prevista en el numeral  
Sto. Art. 18 de la Ley Notarial doy fé que este documento es  
fiel copia de su original y consta de 03 fojas.

Guayaquil, 04 de DIC de 2025

Abg. Dorinda Llanes Bajano  
NOTARÍA SEPTUAGÉSIMA PRIMERA





NUMERO DE REPERTORIO:18.454  
FECHA DE REPERTORIO:14/jul/2025  
HORA DE REPERTORIO:14:30

En cumplimiento con lo dispuesto en la ley, el Registrador Mercantil del Cantón Guayaquil, ha inscrito lo siguiente:

1.- Con fecha quince de Julio del dos mil veinticinco queda inscrito el presente Nombramiento de **Vicepresidente Ejecutivo**, de la Compañía **ENVASES DEL LITORAL S.A.**, a favor de **JAIME DOMINGO SIMON VELEZ**, de fojas 48.557 a 48.560, Libro Sujetos Mercantiles número 8.235.

56

ORDEN 18454



Guayaquil, 15 de julio de 2025

REVISADO POR

Mgs. César Moya Delgado  
REGISTRADOR MERCANTIL  
DEL CANTÓN GUAYAQUIL

La responsabilidad sobre la veracidad y autenticidad de los datos registrados, es de exclusiva responsabilidad de la o el declarante cuando esta o este provee toda la información, al tenor de lo establecido en el Art. 4 de la Ley del Sistema Nacional de Registro de Datos Públicos.

NOTARÍA SEPTUAGÉSIMA PRIMERA DE GUAYAQUIL  
De acuerdo con la facultad prevista en el numeral  
5to. Art. 18 de la Ley Notarial doy fé que este documento es  
fidel copia de su original y consta de 2 foja(s)

Guayaquil, a:

14 DIC 2025

Abg. Lorena Lizaso Bejaña  
NOTARÍA SEPTUAGÉSIMA PRIMERA



**SRI**
**Certificado**  
 Registro Único de Contribuyentes

**Razón Social**  
 ENVASES DEL LITORAL S.A.

**Número RUC**  
 099004110500

**Representante legal**

• SIMON VELEZ JAIME DOMINGO



<b>Estado</b>	<b>Régimen</b>	<b>Artesano</b>
ACTIVO	GENERAL	No registra
<b>Fecha de registro</b>	<b>Fecha de actualización</b>	<b>Inicio de actividades</b>
31/10/1981	23/12/2024	21/03/1973
<b>Fecha de constitución</b>	<b>Reinicio de actividades</b>	<b>Cese de actividades</b>
21/03/1973	No registra	No registra
<b>Jurisdicción</b>	<b>Obligado a llevar contabilidad</b>	
ZONA 8 / GUAYAS / GUAYAQUIL	SI	
<b>Tipo</b>	<b>Agente de retención</b>	<b>Contribuyente especial</b>
SOCIEDADES	SI	SI

**Domicilio tributario**
**Ubicación geográfica**
**Provincia:** GUAYAS **Cantón:** GUAYAQUIL **Parroquia:** TARQUI

**Dirección**
**Número:** SOLAR 5 **Carretera:** VIA A DAULE **Kilómetro:** 12 **Manzana:** 28 **Referencia:** FRENTE A LA COMPAÑIA AGA

**Medios de contacto**
**Celular:** 0994472999 **Web:** www.enlit.com.ec

**Actividades económicas**

- C25991101 - FABRICACIÓN DE RECIPIENTES METÁLICOS UTILIZADOS PARA EL ENVASE O TRANSPORTE DE MERCANCÍAS: BARRILES, LATAS, TAMBORES, CUBOS, CAJAS, TARROS, INCLUSO TAPAS CORONA (CIERRES METÁLICOS) Y LATAS PARA PRODUCTOS ALIMENTICIOS, TUBOS Y CAJAS PLEGABLES.
- H52100003 - ACTIVIDADES DE ALMACENAMIENTO Y DEPÓSITO PARA TODO TIPO DE PRODUCTOS: ALMACENES PARA MERCANCÍAS DIVERSAS, ALMACENAMIENTO DE PRODUCTOS EN ZONAS FRANCAS.

**Establecimientos**
**Abiertos**


3

**Cerrados**

1

**Obligaciones tributarias**

- 2011 DECLARACION DE IVA
- 1021 - DECLARACIÓN DE IMPUESTO A LA RENTA SOCIEDADES





**Razón Social**  
**ENAVES DEL LITORAL S.A.**

**Número RUC**

099004110500



- ANEXO TRANSACCIONAL SIMPLIFICADO
- 1031 - DECLARACIÓN DE RETENCIONES EN LA FUENTE
- ANEXO DE DIVIDENDOS, UTILIDADES O BENEFICIOS - ADI
- REPORTE DE BENEFICIARIOS FINALES Y DE COMPOSICION SOCIETARIA REBEFICS ANUAL
- 1078 PAGO A CUENTA SOBRE UTILIDADES NO DISTRIBUIDAS CUOTAS
- 1076 AUTORRETENCION DE GRANDES CONTRIBUYENTES

**i** Las obligaciones tributarias reflejadas en este documento están sujetas a cambios. Revise periódicamente sus obligaciones tributarias en [www.sri.gob.ec](http://www.sri.gob.ec).

### Números del RUC anteriores

No registra



Código de verificación: RCR176314778182955  
Fecha y hora de emisión: 14 de noviembre de 2025 14:16  
Dirección IP: 10.1.2.142

Validez del certificado: El presente certificado es válido de conformidad a lo establecido en la Resolución No. NAC-DGERCGC15-00000217, publicada en el Tercer Suplemento del Registro Oficial 462 del 19 de marzo de 2015, por lo que no requiere sello ni firma por parte de la Administración Tributaria, mismo que lo puede verificar en la página transaccional SRI en línea y/o en la aplicación SRI Móvil.

58

NOTARIA SEPTUAGÉSIMA PRIMERA DE GUAYAQUIL  
De acuerdo con la facultad prevista en el numeral  
5to. Art. 16 de la Ley Notarial doy fé que este documento es  
fiel copia de su original y consta de una hoja(s)

Guayaquil, a: 04 DIC 2025

Abg. Lohana Lizano Delgado  
NOTARIA SEPTUAGÉSIMA PRIMERA







Notaría 71

Abg. Lorena Lizano Bazaña



inexactitudes; e) La Notaria sólo responde de la regularidad, forma del instrumento público ya que las afirmaciones pertinentes sólo atañen al compareciente; f) Que dado que la compareciente ha leído cuidadosamente esta escritura pública, los errores de transcripción que en ella se incurran no son atribuibles a la Notaria, sino a las partes; g) Los errores de una escritura pública solo pueden salvarse, mediante otro instrumento público de aclaración firmado por el mismo otorgante. En cumplimiento de la Ley Notarial, la Ley Orgánica de Protección de Datos Personales, su reglamento y la legislación vigente en materia de Protección de Datos Personales, el/la/los/las compareciente(s) en la(s) calidad(es) en que comparece(n), otorga(n) su consentimiento expreso a la(el) Notario(a) para que este, en base sus facultades y obligaciones legales y con fundamento en el principio de publicidad de los actos notariales, realice la transferencia o comunicación de mis (nuestros) los datos personales de a cualquier persona que requiera copias certificadas del acto notarial que se autoriza mediante la presente Escritura. Dicha transferencia se llevará a cabo previa recepción de la finalidad de tratamiento de los datos personales que proporciona el solicitante y obtención de su compromiso y obligación de responsabilidad y buen uso de la información personal que requiere. El compareciente(a) reconoce y acepta que la Notaría podrá transferir estos datos conforme a la normativa aplicable, garantizando la protección de los mismos y la finalidad del tratamiento para la que fueron recogidos. Para el otorgamiento de la presente escritura pública se observaron los preceptos legales aplicables al caso y, leída que fue esta escritura de principio a fin por los comparecientes, éstos la aprueban en



**Notaría 71**  
Abg. Lorena Lizano Bazaña

ESTA ÚLTIMA FOJA PERTENECE A LA ESCRITURA PÚBLICA DE DECLARACIÓN JURAMENTADA QUE REALIZA EL SEÑOR JAIME DOMINGO SIMÓN VÉLEZ EN CALIDAD DE VICEPRESIDENTE EJECUTIVO DE LA COMPAÑÍA ENVASES DEL LITORAL S.A.

todas sus partes, se afirma, ratifica y firma en unidad de acto conmigo, quedando incorporada al protocolo de esta Notaría de todo lo cual DOY FE.-----

**Pldqr. ENVASES DEL LITORAL S.A.**  
**R.U.C.: 0990041105001**

**JAIME DOMINGO SIMÓN VÉLEZ**  
**VICEPRESIDENTE EJECUTIVO**  
**C.C. 0914319488 C.V. 70554708**

60

**LA NOTARIA**

**AB. LORENA KATIUSKA LIZANO BAJAÑA**



SE OTORGO ANTE MI EN FE DE LO CONFIERO  
ESTE SEGUNDO TESTIMONIO QUE RUBRICO  
FIRMO Y SELLO EN ESTA CIUDAD DE GUAYAQUIL  
EN LA FECHA DE SU OTORGAMIENTO.

Guayaquil, a:

**14 DIC 2023**

**Abg. Lorena Lizano Bazaña**  
NOTARIA SEPTUAGESIMA PRIMERA

# 7.ANEXOS 61

**ANEXO 1: ESTADOS FINANCIEROS AUDITADOS****ENVASES DEL LITORAL S.A.**



General Córdova entre Víctor Manuel Rendón  
y Junín, Edif. Torres de la Merced, piso 3 Of. 1  
Teléfonos: (04) 231 4816  
E-mail: [info@tfl-ec.com](mailto:info@tfl-ec.com); [aagurto@tfl-ec.com](mailto:aagurto@tfl-ec.com)  
Guayaquil – Ecuador

## **Contenido**

INFORME DE LOS AUDITORES INDEPENDIENTES .....	5
ESTADOS DE SITUACIÓN FINANCIERA .....	10
ESTADOS DE RESULTADOS INTEGRALES .....	12
ESTADOS DE CAMBIOS EN EL PATRIMONIO NETO .....	13
ESTADOS DE FLUJOS DE EFECTIVO .....	14
PRINCIPALES POLÍTICAS CONTABLES .....	16
1. OPERACIONES .....	16
2. IMPORTANCIA RELATIVA .....	16
3. ESTRUCTURA DE LAS NOTAS .....	16
4. POLÍTICAS CONTABLES SIGNIFICATIVAS .....	16
4.1 Bases de preparación .....	17
4.2 Situación económica del país. ....	17
4.3 Pronunciamientos contables y su aplicación .....	18
4.4 Moneda funcional y moneda de presentación .....	19
4.5 Clasificación de saldos en corrientes y no corrientes .....	19
4.6 Efectivo .....	19
4.7 Inversiones corrientes.....	19
4.8 Instrumentos financieros .....	20
4.9 Inventarios.....	23
4.10 Servicios y otros pagos anticipados.....	24
4.11 Propiedades, planta y equipo.....	24
4.12 Propiedades de inversión.....	25
4.13 Activos intangibles .....	26
4.14 Inversiones no corrientes.....	27
4.15 Deterioro de activos no financieros .....	27
4.16 Costos por intereses.....	27
4.17 Pasivos por beneficios a los empleados .....	27
4.18 Provisiones .....	28
4.19 Anticipos recibidos de clientes.....	28
4.20 Impuestos .....	28
4.21 Patrimonio .....	29
4.22 Ingresos de actividades ordinarias.....	29





Proud Member of  
**AlliottGlobalAlliance™**

General Córdova entre Víctor Manuel Rendón  
y Junín, Edif. Torres de la Merced, piso 3 Of. 1  
Teléfonos: (04) 231 4816  
E-mail: [info@tfl-ec.com](mailto:info@tfl-ec.com); [aagurto@tfl-ec.com](mailto:aagurto@tfl-ec.com)  
Guayaquil – Ecuador

4.23	Costos y gastos .....	30
4.24	Información por segmentos de operación .....	30
4.25	Medio ambiente.....	30
4.26	Estado de flujo de efectivo .....	30
4.27	Cambios en políticas y estimaciones contables.....	30
4.28	Reclasificaciones .....	30
4.29	Otra información a revelar .....	31
5.	POLÍTICA DE GESTIÓN DE RIESGO.....	31
5.1.	Factores de riesgos financieros .....	31
5.2.	Administración de riesgos de capital.....	32
6.	ESTIMACIONES Y JUICIOS CONTABLES CRÍTICOS .....	33
NOTAS A LOS ESTADOS FINANCIEROS .....		36
7.	EFFECTIVO .....	36
8.	INVERSIONES CORRIENTES .....	36
9.	CLIENTES Y OTRAS CUENTAS POR COBRAR NO RELACIONADAS .....	37
10.	INVENTARIOS .....	38
11.	SERVICIOS Y OTROS PAGOS ANTICIPADOS.....	38
12.	OTROS ACTIVOS .....	39
13.	PROPIEDADES, PLANTA Y EQUIPO.....	39
14.	ACTIVO INTANGIBLE.....	41
15.	PROPIEDADES DE INVERSIÓN .....	42
16.	INVERSIONES NO CORRIENTES .....	42
17.	PROVEEDORES Y OTRAS CUENTAS POR PAGAR NO RELACIONADAS .....	43
18.	OBLIGACIONES CON INSTITUCIONES FINANCIERAS.....	43
19.	OBLIGACIONES EMITIDAS .....	46
20.	PASIVOS POR INGRESOS DIFERIDOS .....	50
21.	OBLIGACIONES POR BENEFICIOS A EMPLEADOS.....	50
22.	OBLIGACIONES POR BENEFICIOS DEFINIDOS .....	51
23.	SALDOS Y TRANSACCIONES CON PARTES RELACIONADAS .....	52
24.	IMPUESTOS.....	53
25.	CAPITAL SOCIAL.....	64
26.	RESERVAS .....	64
27.	OTROS RESULTADOS INTEGRALES .....	65
28.	RESULTADOS ACUMULADOS.....	65
29.	INGRESOS DE ACTIVIDADES ORDINARIAS.....	65



Proud Member of  
**AlliottGlobalAlliance™**

General Córdova entre Victor Manuel Rendón  
y Junín, Edif. Torres de la Merced, piso 3 Of. 1  
Teléfonos: (04) 231 4816  
E-mail: [info@tfl-ec.com](mailto:info@tfl-ec.com); [aagurto@tfl-ec.com](mailto:aagurto@tfl-ec.com)  
Guayaquil – Ecuador

30.	COSTOS DE VENTAS .....	66
31.	GASTOS DE ADMINISTRACIÓN .....	66
32.	GASTOS DE VENTAS .....	67
33.	GASTOS FINANCIEROS .....	68
34.	OTROS INGRESOS .....	68
35.	OTROS GASTOS .....	68
36.	SANCIONES .....	68
37.	HECHOS POSTERIORES A LA FECHA DEL BALANCE.....	69
38.	APROBACIÓN DE LOS ESTADOS FINANCIEROS .....	69



Proud Member of  
**AlliottGlobalAlliance™**

General Córdova entre Víctor Manuel Rendón  
y Junín, Edif. Torres de la Merced, piso 3 Of. 1  
Teléfonos: (04) 231 4816  
E-mail: [info@tfl-ec.com](mailto:info@tfl-ec.com); [agurto@tfl-ec.com](mailto:agurto@tfl-ec.com)  
Guayaquil – Ecuador

## INFORME DE LOS AUDITORES INDEPENDIENTES

A los Accionistas de:

**ENVASES DEL LITORAL S.A.**

### Opinión

1. Hemos auditado los estados financieros adjuntos de ENVASES DEL LITORAL S.A. que comprende el estado de situación financiera al 31 de diciembre del 2022, y los correspondientes estados de resultados integrales, cambios en el patrimonio neto y flujos de efectivo por el año terminado en dicha fecha, así como un resumen de las políticas contables significativas y otra información explicativa.
2. En nuestra opinión, los estados financieros antes mencionados presentan razonablemente, en todos los aspectos significativos, la situación financiera de ENVASES DEL LITORAL S.A. al 31 de diciembre del 2022, así como el resultado integral de sus operaciones y el flujo de efectivo por el año terminado en esa fecha, de conformidad con las Normas Internacionales de Información Financiera (NIIF).

### Bases para nuestra opinión

3. Realizamos nuestra auditoría de acuerdo con las Normas Internacionales de Auditoría NIA. Nuestras responsabilidades bajo estas normas se describen más detalladamente en la sección de “Responsabilidades del Auditor para la Auditoría de los estados financieros” de nuestro informe. Somos independientes de la Compañía de acuerdo con el Código de Ética para Contadores Profesionales emitido por el Consejo de Normas Internacionales de Ética, junto con los requisitos éticos que son relevantes para nuestra auditoría de los estados financieros en Ecuador y hemos cumplido con nuestras otras responsabilidades éticas de acuerdo con estos requisitos y el Código de Ética del Consejo de Normas Internacionales de Ética para Contadores (IESBA). Consideramos que la evidencia de auditoría que hemos obtenido en nuestra auditoría proporciona una base suficiente y adecuada para nuestra opinión de auditoría.

### Cuestiones claves de la auditoría

4. Las cuestiones clave de la auditoría son aquellas cuestiones que según nuestro juicio profesional han sido las de mayor significatividad en nuestra auditoría de los estados financieros separados al 31 de diciembre de 2022.

Estas cuestiones han sido tratadas en el contexto de nuestra auditoría de los estados financieros tomados en su conjunto y en la formación de nuestra opinión sobre las mismas, sin expresar una opinión por separado sobre esas cuestiones, tal como se detalla a continuación:





Proud Member of  
**AlliottGlobalAlliance™**

General Córdova entre Víctor Manuel Rendón  
y Junín, Edif. Torres de la Merced, piso 3 Of. 1  
Teléfonos: (04) 231 4816  
E-mail: [info@tfl-ec.com](mailto:info@tfl-ec.com); [aagurto@tfl-ec.com](mailto:aagurto@tfl-ec.com)  
Guayaquil – Ecuador

### **Obligaciones emitidas de largo plazo y obligaciones con instituciones financieras**

La Compañía durante el año 2022, ha obtenido financiamiento a corto y largo plazo por obligaciones con instituciones financieras a través de nuevos préstamos, adicionalmente se han realizados pagos importantes por los vencimientos de las obligaciones financieras y se han aprobado la **DÉCIMA SÉPTIMA EMISIÓN DE OBLIGACIONES, DÉCIMA OCTAVA EMISIÓN DE OBLIGACIONES** y **DÉCIMA NOVENA EMISIÓN DE OBLIGACIONES** (Ver Nota 18 y 19).

Nuestros procedimientos de auditoría para revisión de los movimientos importantes en relación a los nuevos préstamos y el pago de capital e intereses, referente de las obligaciones financieras y obligaciones emitidas en el Mercado de Valores, fueron los siguientes:

- Obtuvimos información relevante, como contratos, tablas de amortización, garantías, prospectos, informes de calificadoras de riesgos para evaluar el registro de las nuevas emisiones de títulos valores, corroboramos también su ingreso en las cuentas bancarias de la Compañía. Adicionalmente, se verificaron los pagos efectuados de las obligaciones con los estados de cuentas bancarios, se verificó el cumplimiento oportuno del pago de acuerdo a las fechas establecidas.
- Obtuvimos respuesta directa de todas las instituciones bancarias a nuestras solicitudes de confirmación, y los saldos coinciden con los registros que muestra la Compañía como obligaciones financieras.

### **Otra información**

5. Nuestra opinión sobre los estados financieros no cubre otra información y no expresamos ninguna forma de conclusión de aseguramiento sobre la misma.

En relación con nuestra auditoría de los estados financieros, nuestra responsabilidad es leer la otra información y, al hacerlo, considerar si la otra información es materialmente inconsistente con los estados financieros o nuestros conocimientos obtenidos en la auditoría o de lo contrario parece estar materialmente equivocada. Si, con base en el trabajo que hemos realizado, llegamos a la conclusión de que hay una declaración equivocada material de esta otra información, estamos obligados a informar sobre ese hecho. No tenemos observaciones significativas que informar al respecto.

### **Responsabilidades de la Administración sobre los estados financieros**

6. La Administración de la Compañía es responsable de la preparación y presentación razonable de los estados financieros adjuntos de conformidad con las Normas Internacionales de Información Financiera (NIIF), y de control interno que la Administración considere necesario para permitir la preparación de estos estados financieros libres de errores materiales, debido a fraude o error.
7. En la preparación de los estados financieros, la Administración es responsable de evaluar la capacidad de la Compañía para continuar como una empresa en marcha, revelando, según corresponda, asuntos relacionados con el negocio en marcha y utilizando la base de negocio en



Proud Member of  
**AlliottGlobalAlliance™**

General Córdova entre Víctor Manuel Rendón  
y Junín, Edif. Torres de la Merced, piso 3 Of. 1  
Teléfonos: (04) 231 4816  
E-mail: [info@tfl-ec.com](mailto:info@tfl-ec.com); [aagurto@tfl-ec.com](mailto:aagurto@tfl-ec.com)  
Guayaquil – Ecuador

marcha en la contabilidad a menos que la Administración intente liquidar la Compañía o cesar operaciones, o no tiene otra alternativa realista sino hacerlo.

8. Los miembros de la Administración de la Compañía son responsables de supervisar el proceso de información financiera de la Compañía.

#### **Responsabilidades del auditor en relación con la auditoría de los estados financieros**

9. Nuestros objetivos son obtener una seguridad razonable de que los estados financieros en su conjunto están libres de errores significativos, ya sea por fraude o error y emitir un informe de auditoría que incluya nuestra opinión. Un aseguramiento razonable es un alto nivel de seguridad, pero no es una garantía de que una auditoría realizada de acuerdo con las Normas Internacionales de Auditoría (NIA) siempre detecte un error significativo cuando este exista. Los errores significativos pueden surgir de fraude o error y se consideran significativos siempre y cuando de manera individual o en su conjunto, éstos pudiesen influir en las decisiones económicas a ser tomadas por los usuarios basados en dichos estados financieros.
10. Una descripción más detallada de las responsabilidades del auditor para la auditoría de los estados financieros se encuentra descrita en su Apéndice al informe de los auditores independientes adjunto.

#### **Informe sobre otros requisitos legales y reglamentarios**

11. Nuestro Informe sobre el cumplimiento de las obligaciones tributarias de la Compañía e Informe Suplementario requerido por el Mercado de Valores establecidos en la Codificación de Resoluciones Monetarias, Financieras de Valores y Seguros por el ejercicio terminado al 31 de diciembre de 2022, se emiten por separado.

*TFL*  
TAX FINANCIAL LEADERS DEL ECUADOR P.L.C.

Tax Financial Leaders del Ecuador TFL S.A.  
No. de Registro Superintendencia de  
Compañías, Valores y Seguros: SC-RNAE-2-796  
Guayaquil, 13 de abril del 2023

*[Signature]*  
C.P.A. Ángel Agurto Vásquez  
Socio  
Registro No. 10.053

### **Apéndice al Informe de los Auditores Independientes**

Como parte de nuestra auditoría de acuerdo con las Normas Internacionales de Auditoría (NIA), ejercemos un juicio profesional y mantenemos el escepticismo profesional durante toda la auditoría.

Adicionalmente a lo establecido en las Normas Internacionales de Auditoría (NIA), nuestra auditoría incluye también:


- ✓ Identificamos y evaluamos los riesgos de errores significativos en los estados financieros, ya sea por fraude o error, diseñamos y realizamos procedimientos de auditoría que responden a esos riesgos, obtenemos evidencia de auditoría suficiente y apropiada para proporcionar una base para nuestra opinión. El riesgo de no detectar un error material resultante de fraude es mayor que para que resulte de errores, como el fraude puede implicar la colusión, falsificación, omisiones intencionales, falseamiento, o la rescisión del control interno.
- ✓ Obtenemos un entendimiento del control interno relevante para la auditoría con el fin de diseñar procedimientos de auditoría que sean apropiados en las circunstancias, pero no con el propósito de expresar una opinión sobre la efectividad del control interno de la entidad. Evaluamos lo adecuado de las políticas contables utilizadas y la razonabilidad de las estimaciones contables y revelaciones relacionadas efectuadas por la Administración.
- ✓ Concluimos sobre el uso adecuado por la Administración del supuesto de negocio en marcha y en base a la evidencia de auditoría obtenida, si existe o no relaciones con eventos o condiciones que puedan proyectar una duda importante sobre la capacidad de la entidad para continuar como un negocio en marcha. Si llegamos a la conclusión de que existe una incertidumbre material, estamos obligados a llamar la atención en nuestro informe de auditoría de las revelaciones relacionadas en los estados financieros o, si tales revelaciones son insuficientes, modificar nuestra opinión. Nuestras conclusiones se basan en la evidencia de auditoría obtenida hasta la fecha de nuestro informe de auditoría. Sin embargo, eventos futuros o condiciones pueden causar que la entidad no pueda continuar como un negocio en marcha.
- ✓ Evaluamos la presentación, estructura y contenido de los estados financieros, incluyendo las revelaciones, y si los estados financieros representan las operaciones subyacentes y eventos en una forma que logre una presentación razonable. Obteniendo suficiente evidencia apropiada de auditoría respecto de la información financiera de las entidades o actividades comerciales para expresar una opinión sobre los estados financieros. Somos responsables de la dirección, supervisión y ejecución de la auditoría de la entidad. Somos los únicos responsables de nuestra opinión de auditoría.
- ✓ Nos comunicamos con los encargados de la Administración en relación con, entre otras cosas, en el alcance y el momento de la auditoría y los resultados de auditoría importantes, incluidas posibles deficiencias significativas en el control interno que identificamos durante nuestra auditoría.
- ✓ También proporcionamos a los encargados la Administración una declaración de que hemos cumplido con los requisitos éticos relevantes con respecto a la independencia, y hemos comunicado todas las relaciones y otros asuntos que puedan soportarla.

- ✓ A partir de las comunicaciones con los encargados la Administración, determinamos aquellos asuntos que eran de la mayor importancia en la auditoría de los estados financieros del período actual y por lo tanto son los asuntos clave de auditoría.
- ✓ Describimos estos asuntos en nuestro informe de auditoría a menos que la ley o el Reglamento se oponga a la divulgación pública sobre el asunto o cuando, en circunstancias extremadamente raras, determinamos que un asunto no debe ser comunicado en nuestro informe debido a posibles consecuencias adversas.




**ENVASES DEL LITORAL S.A.**  
**Estados de Situación Financiera**  
**Expresados en dólares**

Diciembre 31,	Notas	2022	2021
<b>Activos</b>			
<b>Activos corrientes</b>			
Efectivo	7	341.963	1.444.788
Inversiones corrientes	8	303.635	798.070
Clientes y otras cuentas por cobrar no relacionadas	9	18.501.658	17.913.187
Clientes y otras cuentas por cobrar relacionadas	23	644	559
Activos por impuestos corrientes	24	3.227.354	3.185.032
Inventarios	10	31.965.176	28.041.577
Servicios y otros pagos anticipados	11	738.277	701.635
Otros activos	12	-	158
<b>Total activos corrientes</b>		<b>55.078.707</b>	<b>52.085.006</b>
<b>Activos no corrientes</b>			
Propiedades, planta y equipo	13	85.540.595	86.296.507
Activo intangible	14	709.898	762.483
Propiedades de inversión	15	5.269.696	3.037.658
Activos por impuestos diferidos	24	675.870	480.807
Inversiones no corrientes	16	56.028	56.028
Otros activos	12	6.762	17.762
<b>Total activos no corrientes</b>		<b>92.258.849</b>	<b>90.651.245</b>
<b>Total activos</b>		<b>147.337.556</b>	<b>142.736.251</b>

  
Ing. Jaime Simon Vélez  
Vicepresidente ejecutivo


  
CPA. Javier Méndez Balseca  
Gerente Financiero

  
CPA. Peiton Castro Flores  
Contador General


Ver políticas de contabilidad significativas  
y notas a los estados financieros

**ENVASES DEL LITORAL S.A.**
**Estados de Situación Financiera**
**Expresados en dólares**

Diciembre 31,	Notas	2022	2021
<b>Pasivos</b>			
<b>Pasivos corrientes</b>			
Proveedores y otras cuentas por pagar no relacionadas	17	24.197.947	14.238.970
Proveedores y otras cuentas por pagar relacionadas	23	255.934	115.310
Obligaciones con instituciones financieras	18	18.933.866	17.906.927
Obligaciones emitidas	19	10.827.193	17.653.774
Pasivos por impuestos corrientes	24	46.685	112.879
Pasivos por ingresos diferidos	20	132.182	83.492
Obligaciones beneficios a los empleados	21	372.998	437.419
<b>Total pasivos corrientes</b>		<b>54.766.805</b>	<b>50.548.771</b>
<b>Pasivos no corrientes</b>			
Proveedores y otras cuentas por pagar no relacionadas	17	-	1.714.556
Obligaciones con instituciones financieras	18	31.661.496	33.214.862
Obligaciones emitidas	19	15.540.026	11.314.057
Pasivos por ingresos diferidos	20	-	1.133.722
Obligaciones por beneficios definidos	22	1.388.787	1.076.083
<b>Total pasivos no corrientes</b>		<b>48.590.309</b>	<b>48.453.280</b>
<b>Total pasivos</b>		<b>103.357.114</b>	<b>99.002.051</b>
<b>Patrimonio</b>			
Capital social	25	20.000.000	20.000.000
Reserva legal	26	1.299.342	1.290.575
Reserva facultativa	26	15.709.814	15.497.538
Otros resultados integrales	27	9.890.098	9.890.098
Resultados acumulados	28	(2.918.812)	(2.944.011)
<b>Total patrimonio neto</b>		<b>43.980.442</b>	<b>43.734.200</b>
<b>Total patrimonio neto y pasivos</b>		<b>147.337.556</b>	<b>142.736.251</b>

  
Ing. Jaime Simon Vélez  
Vicepresidente ejecutivo

  
CPA. Javier Méndez Balseca  
Gerente Financiero


  
CPA. Peiton Castro Flores  
Contador General


Ver políticas de contabilidad significativas  
y notas a los estados financieros


**ENVASES DEL LITORAL S.A.**  
**Estados de Resultados Integrales**  
**Expresados en dólares**

Diciembre 31,	Notas	2022	2021
Ingresos de actividades ordinarias	29	64.018.221	64.415.531
Costo de venta	30	(50.009.621)	(49.981.386)
<b>Utilidad bruta</b>		<b>14.008.600</b>	<b>14.434.145</b>
Otros ingresos	34	169.697	479.665
<b>Gastos de operacionales</b>			
Gastos de administración	31	(4.270.187)	(4.607.031)
Gastos de ventas	32	(1.708.097)	(2.117.019)
Otros gastos	35	(142.674)	(113.050)
<b>Utilidad en operación</b>		<b>8.057.339</b>	<b>8.076.710</b>
Gastos financieros	33	(7.313.141)	(7.251.298)
<b>Utilidad antes de participación a trabajadores e impuesto a la renta</b>		<b>744.198</b>	<b>825.412</b>
Participación a trabajadores	21	(111.630)	(123.812)
<b>Impuesto a la renta</b>			
Impuesto a la renta corriente	24	(581.388)	(613.929)
Impuesto a la renta diferido	24	195.063	133.372
<b>Utilidad neta del ejercicio</b>		<b>246.243</b>	<b>221.043</b>

73

  
**Ing. Jaime Simon Vélez**  
**Vicepresidente ejecutivo**

  
**CPA. Javier Méndez Balseca**  
**Gerente Financiero**


  
**CPA. Peiton Castro Flores**  
**Contador General**

Ver políticas de contabilidad significativas  
y notas a los estados financieros




**ENVASES DEL LITORAL S.A.**  
**Estados de Cambios en el Patrimonio Neto**  
 (Expresados en dólares)

Diciembre 31,	2022	2021
		Restablecido
<b>Capital social</b>		
Saldo inicial y final	20.000.000	20.000.000
<b>Reserva legal</b>		
Saldo inicial	1.290.575	1.162.529
Apropiación de resultados acumulados	8.767	128.046
Saldo final	1.299.342	1.290.575
<b>Reserva facultativa</b>		
Saldo inicial	15.497.538	14.202.786
Apropiación de resultados acumulados	212.276	1.294.752
Saldo final	15.709.814	15.497.538
<b>Otros resultados integrales</b>		
<b>Reserva por revaluación de Propiedad, planta y equipos</b>		
Saldo inicial y final	9.890.098	9.890.098
<b>Resultados acumulados</b>		
<b>Resultados acumulados por adopción de NIIF</b>		
Saldo inicial y final	(3.165.054)	(3.165.054)
<b>Utilidades retenidas</b>		
Saldo inicial	221.043	1.422.798
Apropiación de reserva legal	(8.767)	(128.046)
Apropiación de reserva facultativa	(212.276)	(1.294.752)
Utilidad neta del ejercicio	246.243	221.043
	246.243	221.043
Saldo final	(2.918.812)	(2.944.011)
<b>Total patrimonio neto</b>	<b>43.980.442</b>	<b>43.734.200</b>

  
**Ing. Jaime Simon Vélez**  
 Vicepresidente ejecutivo


  
**CPA. Javier Méndez Balseca**  
 Gerente financiero


  
**CPA. Peiton Castro Flores**  
 Contador General


Ver políticas de contabilidad significativas  
y notas a los estados financieros

**ENAVES DEL LITORAL S.A.**
**Estados de Flujos de Efectivo**
**Expresados en dólares**

<b>Diciembre 31,</b>	<b>2022</b>	<b>2021</b>
<b>Flujos de efectivo por actividades de operación</b>		
Efectivo recibido de clientes	60.876.507	68.330.881
Efectivo pagado a proveedores	(40.675.362)	(47.408.019)
Efectivo pagado a empleados	(7.323.817)	(8.426.666)
Efectivo pagado por intereses	(7.391.477)	(6.445.122)
Otras salidas de efectivo, neto	(135.353)	(82.659)
<b>Efectivo neto provisto por actividades de operación</b>	<b>5.350.498</b>	<b>5.968.415</b>
<b>Flujos de efectivo por las actividades de inversión</b>		
Efectivo recibido por inversiones corrientes	494.435	-
Efectivo recibido por la venta de propiedades, planta y equipos	-	1.850.720
Efectivo pagado por la compra de propiedades, planta y equipos	(3.247.491)	(3.338.119)
Efectivo pagado por la compra de propiedades de inversión	(715.038)	-
<b>Efectivo neto utilizado en actividades de inversión</b>	<b>(3.468.094)</b>	<b>(1.487.399)</b>
<b>Flujos de efectivo por las actividades de financiamiento</b>		
Efectivo recibido por obligaciones bancarias y obligaciones emitidas, neto	62.740.509	55.388.937
Efectivo pagado por obligaciones bancarias y obligaciones emitidas, neto	(65.725.738)	(61.876.533)
<b>Efectivo neto utilizado en actividades de financiamiento</b>	<b>(2.985.229)</b>	<b>(6.487.596)</b>
Disminución neto de efectivo	(1.102.825)	(2.006.580)
Efectivo al inicio del año	1.444.788	3.451.368
<b>Efectivo al final del año</b>	<b>341.963</b>	<b>1.444.788</b>

  
Ing. Jaime Simon Vélez  
Vicepresidente ejecutivo


  
CPA. Javier Méndez Balseca  
Gerente Financiero

  
CPA. Peiton Castro Flores  
Contador General


Ver políticas de contabilidad significativas  
y notas a los estados financieros

**ENAVES DEL LITORAL S.A.**
**Conciliación de la utilidad neta del ejercicio con el efectivo neto  
provisto por las actividades de operación**
**Expresados en dólares**

Diciembre 31,	2022	2021
Utilidad antes de participación a trabajadores e impuesto a la renta	744.198	825.412
<b>Ajustes para conciliar la utilidad neta del ejercicio con el efectivo neto provisto por actividades de operación:</b>		
Baja de inventarios	25.111	177.188
Depreciación y amortización	4.248.076	3.988.851
Provisión por deterioro del valor de cuentas por cobrar por incobrabilidad	75.924	158.316
Provisión de impuesto a la renta corriente	(581.388)	(613.929)
Provisión de impuesto a la renta diferido	195.063	133.372
Provisión para participación a trabajadores	(111.630)	(123.812)
Provisión para jubilación patronal y desahucio	801.311	806.994
Reverso de provisiones de jubilación patronal y desahucio	(62.845)	(116.248)
Utilidad en venta de propiedades, planta y equipos	-	(294.426)
Otras partidas de ajustes	(8.374)	(38.600)
<b>Cambios en activos y pasivos operativos:</b>		
(Aumento) disminución en clientes y otras cuentas por cobrar	(2.056.682)	2.953.069
Aumento en inventarios	(4.140.798)	(4.155.308)
Aumento en otros activos	(262.872)	(1.490.328)
Aumento en proveedores y otras cuentas por pagar	8.243.236	3.697.683
(Disminución) aumento en pasivos por impuestos corrientes	(66.194)	33.049
Disminución en pasivos por obligaciones con empleados	(606.606)	(935.149)
(Disminución) aumento en pasivos por ingresos diferidos	(1.085.032)	962.281
<b>Efectivo neto provisto por actividades de operación</b>	<b>5.350.498</b>	<b>5.968.415</b>

  
**Ing. Jaime Simon Vélez**  
 Vicepresidente ejecutivo

  
**CPA. Javier Méndez Balseca**  
 Gerente Financiero

  
**CPA. Peiton Castro Flores**  
 Contador General

**Ver políticas de contabilidad significativas  
y notas a los estados financieros**

## ENVASES DEL LITORAL S.A.

### Principales Políticas Contables

#### 1. OPERACIONES

La Compañía fue constituida mediante escritura pública en la ciudad de Guayaquil, provincia del Guayas, República del Ecuador el 14 de febrero de 1973 e inscrita en el Registro Mercantil con fecha 21 de marzo ese año bajo la razón social “ENVASES DEL LITORAL S.A.”.

Su objeto social principal es la fabricación y comercialización de envases de hojalata para conservas de consumo humano sean estos productos del mar como pescado, mariscos, frutos o vegetales, también fabrica envases industriales en menor escala.

#### Composición accionaria:

Las acciones de ENVASES DEL LITORAL S.A. al 31 de diciembre del 2022 y 2021, de acuerdo a la información pública de la Superintendencia de Compañías, Valores y Seguros, están distribuidas de la siguiente manera:

Nombre del accionista	País	Nº de Acciones	Valor nominal por acción US\$	% de Participación
Simsa Holding Corp.	Panamá	2.500.000	4,00	50,00%
Woorder Investors Limited	Islas Virgenes Britanicas	2.500.000	4,00	50,00%
<b>Total</b>		<b>5.000.000</b>		<b>100,00%</b>

#### 2. IMPORTANCIA RELATIVA

La Compañía ha tomado en consideración circunstancias específicas que bajo su criterio cumplen sus propias consideraciones de importancia relativa, con el fin de asegurar que los estados financieros, políticas contables y notas, reflejan la preparación y revelación de todos los hechos y circunstancias relevantes.

#### 3. ESTRUCTURA DE LAS NOTAS

Las notas a los estados financieros se encuentran presentadas de manera sistemática en función a su comprensibilidad y comparabilidad de acuerdo a lo establecido a las Normas Internacionales de Información Financiera (NIIF), cada partida significativa del Estado de Situación Financiera, Estado de Resultados y Otros Resultados Integrales, Estado de Cambios en el Patrimonio y Estado de Flujos del Efectivo se encuentran referenciadas a su nota. Cuando sea necesario una comprensión adicional a la situación financiera de la Compañía, se presentarán partidas adicionales, encabezados y subtotales en los estados financieros.

#### 4. POLÍTICAS CONTABLES SIGNIFICATIVAS

Una descripción de las principales políticas contables utilizadas en la preparación de sus estados financieros se presenta a continuación:



**ENVASES DEL LITORAL S.A.****Principales Políticas Contables**

---

**4.1 Bases de preparación**

Los presentes estados financieros han sido preparados íntegramente y sin reservas de acuerdo con Normas Internacionales de Información Financiera (NIIF), emitidas por el Consejo de Normas Internacionales de Contabilidad (IASB por sus siglas en inglés), vigentes al 31 de diciembre de 2022.

La preparación de los estados financieros conforme a las Normas Internacionales de Información Financiera (NIIF) requiere el uso de ciertas estimaciones contables críticas. También exige a la Administración de la Compañía que ejerza su juicio en el proceso de aplicación de sus políticas contables. En la Nota 6, se revelan las áreas que implican un mayor grado de juicio o complejidad o en las cuales las hipótesis y estimaciones son significativas para los estados financieros.

**4.2 Situación económica del país.**

En el 2023, la economía global y empresarial regresó a la normalidad, aunque las secuelas de la pandemia de COVID -19 persisten, lo que ha provocado un impacto contable y financiero debido a las actuales condiciones gubernamentales, comerciales y de mercado, generando que las empresas opten por implementar nuevas estrategias que permitan la estabilidad de negocio y liquidez, lo que implicaría un riesgo en la razonabilidad de los Estados Financieros.

América Latina y el Caribe, se encuentran en medio de una recuperación luego de la pandemia de COVID-19, siendo primordial continuar con un crecimiento dinámico, inclusivo y sostenible y cada vez más urgente.

Ecuador, al igual que otros países, puede enfrentar la interrupción del comercio por cierres de los mercados, debido a la aparición de nuevas variantes de COVID-19, más contagiosas; y la falta de vacunación en algunos segmentos de la población; 2,6 millones de personas, según el Ministerio de Salud.

La economía ecuatoriana según proyecciones del Fondo Monetario Internacional (FMI), creció en un 2.7% al cierre del 2022 debido principalmente a la reactivación de varios sectores.

El Banco Central del Ecuador prevé que el país crezca 3.1% para el 2023, una tasa que se ubicaría en el promedio de otras proyecciones, entre ellas la del FMI (3.1%) que luce como la más optimista frente a la del Cepal (2%) y el Banco Mundial (3.1%) por lo que en un escenario moderado el Producto Interno Bruto (PIB) crecería en el 2% con un máximo del 3%.

**Efectos de la guerra Ucrania-Rusia**

La extensión del conflicto Rusia-Ucrania, por casi un año, ha provocado la interrupción comercial y financiera del mundo, afectando a proveedores, clientes, inversiones y prestamistas. Uno de los países más impactados por las consecuencias de la guerra es Ecuador ya que mantiene una importante relación comercial con Rusia, siendo este el principal destino de las exportaciones de banano y flores, según informe de la Comisión Económica para América Latina (Cepal). Esto ocurre porque las ventas de Ecuador se han reducido, pues entre Rusia y Ucrania compraban el 4,5% de las exportaciones ecuatorianas y encontrar nuevos mercados para los productos que iban a la zona Euroasiática, se ha complicado teniendo en cuenta que la sobreoferta ha llevado a una contienda de precios. Bajo estas condiciones a Ecuador se le complica competir en el mercado internacional, debido al fortalecimiento del dólar.

La situación antes descrita no generó impacto en las operaciones de la Compañía.

## ENVASES DEL LITORAL S.A.

### Principales Políticas Contables

#### 4.3 Pronunciamientos contables y su aplicación

Los siguientes pronunciamientos contables han sido emitidos por el Consejo de Normas Internacionales de Contabilidad (IASB por sus siglas en inglés):

##### Adoptadas por la Compañía.

- a. Las siguientes enmiendas y modificaciones son vigentes a partir del año 2022:
- Reforma de la Tasa de Interés Referencial – Fase 2 que incluyen modificaciones a las NIIF 9, NIC 39, NIIF 7, NIIF 4 y NIIF 16.
  - Contratos onerosos – Costo de cumplimiento de un contrato (Modificaciones a la NIC 37).
  - Propiedad, planta y equipo: Cobro antes del uso previsto (Modificaciones a las NIC 16).
  - Mejoras anuales a las Normas NIIF 2018 – 2020 (Modificaciones a la NIIF 1, NIIF 9, NIIF 16 y NIC 41).
  - Referencias al Marco Conceptual (Modificaciones a la NIIF 3).

Estas enmiendas y modificaciones no tuvieron impacto material en los importes reconocidos en períodos anteriores y no se espera que afecten significativamente los períodos futuros.

- b. Los siguientes pronunciamientos contables han sido emitidos por el IASB, pero no han entrado en vigencia y son de aplicación obligatoria a partir de las fechas indicadas a continuación:

Norma	Tema	Aplicación obligatoria a partir de:
NIIF 17	Norma que reemplaza la NIIF 4 y cambia fundamentalmente la contabilidad de todas las entidades que emiten contratos de seguro y contratos de inversión con características discrecionales de participación.	1 de enero 2023
NIC 1	Mejoras que actualizan la definición e información a revelar sobre las políticas contables materiales o con importancia relativa a la NIC 1 y el Documento de Práctica 2.	1 de enero 2023
NIC 8	Enmienda que aclara cómo las Compañías deben distinguir cambios en políticas contables, de los cambios en estimaciones contables.	1 de enero 2023
NIC 12	Enmienda aclaratoria sobre la contabilización de impuestos diferidos de activo y pasivo que surgen de una sola transacción.	1 de enero 2023
NIIF 16	Enmienda, se añade los requisitos para las operaciones de venta y arrendamiento como medición posterior.	1 de enero 2024



**ENVASES DEL LITORAL S.A.**
**Principales Políticas Contables**

NIC 1	Enmienda aclaratoria sobre la clasificación de pasivos como corrientes o no Corrientes, dependiendo de los derechos que existan al final del periodo de información.	1 de enero 2024
NIC 1	Enmienda aclaratoria sobre la presentación de Estados Financieros, modificación – Pasivos no corrientes con Pactos.	1 de enero 2024

La Administración de la Compañía informa que basado en una evaluación general, la adopción de las nuevas normas, enmiendas a las NIIF y las nuevas interpretaciones antes descritas, no tendrán un impacto significativo en los estados financieros en el ejercicio de su aplicación inicial, pues gran parte de estas normas no son aplicables a sus operaciones.

**4.4 Moneda funcional y moneda de presentación**

Las cifras incluidas en estos estados financieros y en sus notas se valoran utilizando la moneda del entorno económico principal en que la Compañía opera. La moneda funcional y de presentación de la Compañía es el Dólar de los Estados Unidos de América.

Las transacciones en moneda extranjera, principalmente deudas con proveedores del exterior, se convierten a la moneda funcional utilizando los tipos de cambio vigentes a las fechas de las transacciones. Las ganancias y pérdidas por diferencias en moneda extranjera que resultan de la liquidación de estas transacciones y de la conversión a los tipos de cambio de cierre de los activos y pasivos monetarios denominados en moneda extranjera, se reconocen en el estado de resultados integrales. Sin embargo, no son significativos.

**4.5 Clasificación de saldos en corrientes y no corrientes**

En el Estado de Situación Financiera, los saldos se presentan en función a su vencimiento, como corrientes cuando es igual o inferior a doce meses, contados desde la fecha de cierre de los estados financieros y como no corrientes cuando es mayor a ese período.

**4.6 Efectivo**

En este grupo contable se registra el efectivo en caja y/o bancos. Se miden inicial y posteriormente por su valor nominal.

**4.7 Inversiones corrientes**

En este grupo contable se registra el efectivo invertido en instituciones financieras y fondos de inversión con la finalidad de recibir rendimientos. Las inversiones corrientes se clasifican a costo amortizado con cambios en resultados. Los ingresos recibidos de estos activos financieros se incluyen en los ingresos financieros utilizando el método de tasa de interés efectiva. El costo amortizado se reducirá por las pérdidas por deterioro.

Cualquier ganancia o pérdida en la baja en cuentas se reconoce en resultados.

**ENAVES DEL LITORAL S.A.****Principales Políticas Contables****4.8 Instrumentos financieros**

Los activos y pasivos financieros son reconocidos cuando la Compañía se convierte en una parte de las cláusulas contractuales del instrumento negociado.

Los activos y pasivos financieros, excepto para las cuentas por cobrar comerciales son medidos inicialmente a valor razonable. Los costos de transacción que son directamente atribuibles a la adquisición o emisión de activos financieros y pasivos financieros (distintos de los activos financieros y pasivos financieros a valor razonable con cambios en resultados) son agregados o deducidos del valor razonable de los activos y pasivos financieros, según sea apropiado, en el reconocimiento inicial.

Los costos de transacción directamente atribuibles a la adquisición de activos o pasivos financieros a valor razonable con cambios en resultados son reconocidos inmediatamente en resultados.

**4.8.1 Activos financieros**

Todos los activos financieros reconocidos son posteriormente medidos en su totalidad, ya sea, a costo amortizado o a valor razonable, dependiendo de la clasificación dada a los activos financieros.

Clasificación de activos financieros.

La Compañía clasifica sus activos financieros en las siguientes categorías:

- Al valor razonable con cambios en resultados
- Al costo amortizado

Deterioro de activos financieros.

La Compañía reconoce una corrección de valor por pérdidas crediticias esperadas ("PCE") sobre activos financieros que se miden a costo amortizado, cuentas por cobrar clientes, deudores varios y otros deudores.

El importe de las pérdidas crediticias esperadas es actualizado en cada fecha de reporte para reflejar los cambios en el riesgo de crédito desde el reconocimiento inicial del correspondiente activo financiero. La Compañía siempre reconoce PCE durante el tiempo de vida del activo para las cuentas por cobrar comerciales, deudores varios y otros deudores. Las pérdidas crediticias esperadas en estos activos financieros son estimadas usando una matriz de provisiones basado en la experiencia histórica de pérdidas crediticias de la Compañía, ajustada por factores que son específicos a los deudores, condiciones económicas generales y una evaluación tanto de la actual, así como también, de la presupuestada dirección de las condiciones en la fecha de reporte, incluyendo el valor del dinero en el tiempo cuando sea apropiado.

Para todos los otros instrumentos financieros, la Compañía reconoce PCE durante el tiempo de vida del activo cuando ha habido un aumento significativo en el riesgo de crédito desde el reconocimiento inicial. Si, por otro lado, el riesgo de crédito en el instrumento financiero no ha

**ENVASES DEL LITORAL S.A.****Principales Políticas Contables**

aumentado significativamente desde el reconocimiento inicial, la Compañía mide la corrección de valor por pérdidas para ese instrumento financiero a un importe igual a las pérdidas crediticias esperadas en los próximos doce meses. La evaluación de si deberían ser reconocidas PCE durante el tiempo de vida del activo está basada en aumentos significativos en la probabilidad o riesgo de un incumplimiento que ocurra desde el reconocimiento inicial en lugar de sobre la evidencia de un activo financiero con deterioro de valor crediticio a la fecha de reporte o que ocurra un incumplimiento.

Baja en cuentas de activos financieros.

La Compañía da de baja un activo financiero solamente cuando expiran los derechos contractuales sobre los flujos de efectivo del activo financiero, o cuando transfiera el activo financiero y sustancialmente todos los riesgos y beneficios inherentes a la propiedad del activo a un tercero.

**4.8.2 Pasivos financieros e instrumentos de patrimonio**Clasificación como deuda o patrimonio.

Los instrumentos de deuda y patrimonio emitidos por la Compañía se clasifican como pasivos financieros o como patrimonio de conformidad con la sustancia del acuerdo contractual y las definiciones de pasivo financiero e instrumento de patrimonio.

Instrumentos de patrimonio.

Un instrumento de patrimonio es cualquier contrato que evidencie un interés residual en los activos de una entidad después de deducir todos sus pasivos. Los instrumentos de patrimonio emitidos por la Compañía se reconocen por los importes recibidos, neto de los costos directos de emisión.

Pasivos financieros.

Todos los pasivos financieros son posteriormente medidos a costo amortizado usando el método de interés efectivo.

La Compañía reconoce inicialmente los pasivos financieros a su valor razonable y posteriormente se miden a su costo amortizado. El costo amortizado incorpora los costos directamente atribuibles a la transacción.

Pasivos financieros medidos a VRCCR.

Los pasivos financieros se clasifican al VRCCR cuando el pasivo financiero es (i) una contraprestación contingente que debería ser pagada por el adquirente como parte de una combinación de negocios a la que se aplica IFRS 3, (ii) mantenido para negociar, o (iii) se designa a VRCCR.

**ENAVES DEL LITORAL S.A.****Principales Políticas Contables**

Los pasivos financieros a VRCCR se registran a valor razonable, reconociendo cualquier ganancia o pérdida surgida en los cambios del valor razonable en el estado de resultados en la medida que no sean parte de una designada relación de cobertura. La ganancia o pérdida neta reconocida en resultados incluye cualquier interés obtenido sobre el pasivo financiero y se incluye en la partida de ingresos/gastos financieros en el estado de resultados integral.

Sin embargo, para pasivos financieros designados a VRCCR, el importe del cambio en el valor razonable del pasivo financiero que es atribuible a cambios en el riesgo crediticio de ese pasivo se reconocen en otros resultados integrales, a menos que el reconocimiento de los efectos de los cambios en el riesgo crediticio del pasivo en otros resultados integrales crearía o incrementaría una asimetría contable en resultados. El importe remanente del cambio en el valor razonable del pasivo se reconoce en resultados. Los cambios en el valor razonable atribuibles al riesgo crediticio de un pasivo financiero que son reconocidos en otros resultados integrales no son posteriormente reclasificados a resultados; en su lugar, son transferidos a resultados retenidos una vez dado de baja el pasivo financiero.

Las pérdidas o ganancias sobre contratos de garantía financiera o compromisos de préstamos emitidos por la Compañía que sean designados por la Compañía para ser medidos a VRCCR se reconocen en resultados.

Baja en cuentas de pasivos financieros.

La Compañía da de baja los pasivos financieros si, y solo si, las obligaciones de la Compañía se cumplen, cancelan o han expirado. La diferencia entre el valor en libros del pasivo financiero dado de baja y la contraprestación pagada y por pagar se reconoce, incluyendo cualquier activo transferido diferente del efectivo o pasivo asumido, se reconoce en resultados.

**4.8.3 Reconocimiento y medición posterior**Reconocimiento.

La Compañía reconoce un activo o pasivo financiero en el estado de situación financiera a la fecha de la negociación y se reconocen cuando se compromete a comprar o vender el activo o pagar el pasivo.

Medición inicial.

Los activos y pasivos financieros son medidos inicialmente a su valor razonable más cualquier costo atribuible a la transacción, que, de ser significativo, es reconocido como parte del activo o pasivo; siempre que el activo o pasivo financiero no sea designado como de valor razonable a través de ganancias y pérdidas. Con posterioridad al reconocimiento inicial la Compañía valoriza los mismos como se describe a continuación:

Medición posterior.

(a) Préstamos y cuentas por cobrar.



**ENAVES DEL LITORAL S.A.****Principales Políticas Contables**

---

Posterior a su reconocimiento inicial se miden al costo amortizado aplicando el método de interés efectivo. En específico, la Compañía presenta la siguiente cuenta dentro de esta categoría:

Cientes y otras cuentas por cobrar no relacionadas: Corresponden principalmente a los montos adeudados por clientes no relacionados por la venta de bienes y/o servicios en el curso normal del negocio. Estas transacciones se registran a valor nominal que no difiere de su valor razonable. La política de crédito de la Compañía es de 30, 45, 60 y 75 días plazo; sin embargo, la Compañía extiende a ciertos clientes un plazo de 90 a 120 días que son negociadas a través de instituciones financieras locales bajo la modalidad de factoring anticipado, financiamiento de confirming o préstamo productivo corporativo.

Cientes y otras cuentas por cobrar relacionadas: Corresponden a los montos adeudados por clientes relacionados por la venta de bienes y/o servicios en el curso normal del negocio. Estas transacciones se registran a valor nominal que no difiere de su valor razonable.

(b) Otros pasivos financieros.

Posterior a su reconocimiento inicial se miden al costo amortizado aplicando el método de interés efectivo. En específico, la Compañía presenta las siguientes cuentas dentro de esta categoría:

- (i) Proveedores y otras cuentas por pagar no relacionadas: Son obligaciones de pago por bienes o servicios adquiridos de proveedores en el curso normal de los negocios. Se reconocen a su valor nominal que es equivalente a su costo amortizado ya que son pagaderas en plazos que fluctúan entre 30, 60, 90, 120 y 180 días.
- (ii) Proveedores y otras cuentas por pagar relacionadas: Corresponden a obligaciones de pago principalmente por deudas que se generaron desde su constitución que son exigibles en cualquier momento por parte del acreedor.
- (iii) Obligaciones con instituciones financieras y obligaciones emitidas: Se registran inicialmente a su valor nominal que no difieren de su valor razonable, pues están contratados a las tasas vigentes en el mercado.

No existen costos de transacciones significativas incurridos al momento de su contratación.

Los intereses devengados en estas operaciones se presentan en el Estado de Resultados Integrales bajo el rubro “Gastos Financieros”, los intereses pendientes de pago se presentan en el Estado de Situación Financiera, bajo el rubro “Obligaciones con instituciones financieras”.

#### **4.9 Inventarios**

En este grupo se registra los activos poseídos para ser vendidos, producidos y/o consumidos en el curso normal de la operación.

**ENAVES DEL LITORAL S.A.****Principales Políticas Contables**

---

Medición inicial. - Los inventarios se miden por su costo; el cual que incluye: precio de compra, aranceles de importación, otros impuestos no recuperables, transporte, almacenamiento, costos directamente atribuibles a la adquisición o producción para darles su condición y ubicación actual, después de deducir todos los descuentos comerciales, rebajas y otras partidas similares (incluye importaciones en tránsito).

Medición posterior. - El costo de los inventarios se determina por el método promedio ponderado y se miden al costo o al valor neto realizable, el que sea menor. El valor neto realizable corresponde al precio de venta estimado en el curso normal del negocio menos los costos estimados para terminar su producción y los necesarios para llevar a cabo su venta.

**4.10 Servicios y otros pagos anticipados**

En este grupo contable se registran los anticipos entregados a terceros o pagos anticipados para la compra de bienes y servicios que no hayan sido devengados al cierre del ejercicio económico. Se miden inicial y posteriormente a su valor nominal; su amortización se reconoce en los resultados del período en el cual generan beneficios económicos futuros.

**4.11 Propiedades, planta y equipo**

En este grupo contable se registra todo bien tangible adquirido para su uso en la producción o suministro de bienes y servicios o para propósitos administrativos, si, y sólo si: es probable que la entidad obtenga los beneficios económicos futuros derivados del mismo; y el costo del elemento puede medirse con fiabilidad.

Medición inicial. - Las propiedades, planta y equipo, se miden al costo, el cual que incluye el precio de adquisición después de deducir cualquier descuento o rebaja; los costos directamente atribuibles a la ubicación del activo en el lugar y en las condiciones necesarias para que pueda operar de la forma prevista por la Administración y la estimación inicial de los costos de desmantelamiento y retiro, así como la rehabilitación del lugar sobre el que se asienta.

Medición posterior. - Las Propiedades, planta y equipos se miden al costo menos la depreciación acumulada y el importe acumulado de las pérdidas por deterioro del valor. Excepto por los terrenos, edificios y maquinarias que se miden por su valor revaluado, que es su valor razonable en el momento de la revaluación, menos la depreciación acumulada y el importe acumulado de las pérdidas por deterioro de valor que haya sufrido.

Las revaluaciones se harán con suficiente regularidad (cada tres o cinco años o en la fecha en la cual la Administración cuente con información de cambios significativos en el valor razonable de dichos activos), para asegurar que el importe en libros, en todo momento, no difiera significativamente del que podría determinarse utilizando el valor razonable al final del período sobre el que se informa.

Las ganancias derivadas de un cambio en el valor razonable de las propiedades, planta y equipo se incluirán en los otros resultados integrales del período en que surjan, cuando se reduzca el importe en libros de un activo como consecuencia de una revaluación.



## ENVASES DEL LITORAL S.A.

### Principales Políticas Contables

Las pérdidas se reconocerán en otro resultado integral en la medida en que existiera saldo acreedor en el superávit de revaluación en relación con ese activo, en caso de ser insuficiente, dicha pérdida se registrará como un gasto del período.

La Compañía evalúa la obsolescencia técnica o comercial procedente de los cambios o mejoras en la producción, o de los cambios en la demanda del mercado de los productos o servicios que se obtienen con el activo.

**Método de depreciación.** - Los activos empiezan a depreciarse cuando están disponibles para su uso y hasta que sean dados de baja, incluso si el bien ha dejado de ser utilizado. La depreciación es reconocida en el resultado del período con base en el método lineal sobre las vidas útiles estimadas por la Administración de la Compañía.

A continuación, se presenta las partidas de propiedades, planta y equipo y la vida útil usada en el cálculo de la depreciación:

Activos	Vida útil
Edificios	20 - 60 años
Maquinarias e instalaciones	10 - 40 años
Herramientas	10 - 20 años
Repuestos y accesorios	10 - 20 años
Equipos de computo	3 años
Vehículos y montacargas	5 - 15 años
Mobiliario	10 años
Equipos de oficina	10 años

86

#### 4.12 Propiedades de inversión

En este grupo contable se registra las propiedades (terrenos o edificios, considerados en su totalidad o en parte, o ambos) que se tienen (por parte del dueño o por parte del arrendatario que haya acordado un arrendamiento financiero) para obtener rentas, plusvalías o ambas, en lugar de para: su uso en la producción o suministro de bienes o servicios, o bien para fines administrativos; o su venta en el curso ordinario de las operaciones, cuando y sólo cuando: sea probable que los beneficios económicos futuros que estén asociados con tales propiedades de inversión fluyan hacia la entidad; y el costo de las propiedades de inversión pueda ser medido de forma fiable.

**Medición inicial.** - Las propiedades de inversión se miden a su costo, el cual incluye: el precio de compra y cualquier desembolso directamente atribuible a la ubicación del activo en el lugar y en las condiciones necesarias para que pueda operar de la forma prevista por la Administración.

**Medición posterior.** - Las propiedades de inversión se miden por su valor razonable menos costo de venta.

Las revaluaciones se harán de forma anual. Las pérdidas o ganancias derivadas de un cambio en el valor razonable de las propiedades de inversión se incluirán en el resultado del período en que surjan.

## ENVASES DEL LITORAL S.A.

### Principales Políticas Contables

A criterio de la Administración de la Compañía, estos activos se van a mantener hasta el término operativo de los mismos y, al no ser sujetos de venta a terceros, el valor residual asignado a los activos es cero o nulo.

#### 4.13 Activos intangibles

En este grupo contable se registra todo bien sin apariencia física que es susceptible de ser separado o escindido de la entidad y vendido, transferido, dado en explotación, arrendado o intercambiado, ya sea individualmente o junto con un contrato, o surge de derechos contractuales o de otros derechos de tipo legal, con independencia de que esos derechos sean transferibles o separables de la entidad o de otros derechos y obligaciones, si, y sólo si: es probable que los beneficios económicos futuros que se han atribuido al mismo fluyan a la entidad; y el costo del activo puede ser medido de forma fiable.

Medición inicial. - Los activos intangibles se miden a su costo, el cual incluye: el precio de adquisición después de deducir cualquier descuento o rebaja; los costos directamente atribuibles a la ubicación del activo en el lugar y en las condiciones necesarias para que pueda operar de la forma prevista por la Administración.

Medición posterior. - Los activos intangibles se miden por su costo menos la amortización acumulada y el importe acumulado de las pérdidas por deterioro del valor.

Método de amortización. - Los activos empiezan a amortizarse cuando estén disponibles para su uso y hasta que sean dados de baja, incluso si el bien ha dejado de ser utilizado. La amortización es reconocida en el resultado del período con base en el método lineal sobre las vidas útiles estimadas por la Administración de la Compañía.

La Compañía evalúa las reducciones futuras esperadas en el precio de venta de un elemento que se elabore utilizando un activo intangible, esto con el fin de determinar la posible obsolescencia tecnológica o comercial del activo, lo cual, a su vez, podría reflejar una reducción de los beneficios económicos futuros incorporados al activo intangibles y por ende un posible deterioro.

Las vidas útiles y los valores residuales se han estimado como sigue:

Activos	Vida útil
Sistema contable ABC	20 años

A criterio de la Administración de la Compañía, estos activos se van a mantener hasta el término operativo de los mismos y, al no ser sujetos de venta a terceros, el valor residual asignado a los activos es cero o nulo.

Baja de activos intangibles. - Un activo intangible se da de baja al momento de su disposición, o cuando no se esperan beneficios económicos futuros de su uso o disposición.

## ENVASES DEL LITORAL S.A.

## Principales Políticas Contables

**4.14 Inversiones no corrientes**

Inversiones en otras Compañías. - En este grupo contable se registra las inversiones realizadas en entidades sobre las que la Compañía no ejerce influencia significativa y tienen una participación de hasta un 20% de los derechos de voto. Se miden inicialmente a su costo de adquisición y posteriormente a su valor razonable menos costos de venta.

**4.15 Deterioro de activos no financieros**

Los activos sujetos a depreciación se someten a pruebas de deterioro cuando se producen eventos o circunstancias que indican que podría no recuperarse su valor en libros. Las pérdidas por deterioro corresponden al monto en el que el valor en libros del activo excede a su valor recuperable. El valor recuperable de los activos corresponde al mayor entre el monto neto que se obtendrá de su venta o su valor en uso. Para efectos de la evaluación por deterioro, los activos se agrupan a los niveles más pequeños en los que generen flujos de efectivo identificables (unidades generadoras de efectivo). Los saldos en libros de activos no financieros que han sido objeto de castigos por deterioro se revisan a cada fecha de cierre de los estados financieros para verificar posibles reversiones del deterioro.

En el caso que el monto del valor libros del activo exceda a su monto recuperable, la Compañía registra una pérdida por deterioro en los resultados del ejercicio.

**4.16 Costos por intereses**

Los costos por intereses incurridos para la construcción o adquisición de cualquier activo apto se capitalizan durante el período de tiempo que es necesario para completar y preparar el activo para el uso que se pretende. Los costos por intereses generados posteriormente al reconocimiento inicial del activo son contabilizados como gastos financieros en el período que se generan.

**4.17 Pasivos por beneficios a los empleados**

Pasivos corrientes. - En este grupo contable se registran las obligaciones presentes con empleados como beneficios sociales (décimo tercer y cuarto sueldo, vacaciones, etc.); obligaciones con el IESS y participación a trabajadores. Se miden a su valor nominal y se reconocen en los resultados del período en el que se generan.

El cálculo de la participación a trabajadores se realiza de acuerdo con las disposiciones legales vigentes; representa el 15% sobre la utilidad contable de la Compañía antes de liquidar el impuesto a la renta y se reconoce en los resultados del período.

Pasivos no corrientes. - En este grupo contable se registran los planes de beneficios a empleados post empleo como jubilación patronal y desahucio. Se reconocen y miden sobre la base de cálculos actuariales, estimados por un perito independiente calificado por la Superintendencia de Bancos, aplicando el método de la unidad de crédito proyectada para determinar el valor presente de la obligación futura.



## ENAVES DEL LITORAL S.A.

### Principales Políticas Contables

La tasa utilizada para descontar las obligaciones de beneficios post-empleo (tanto financiadas como no) se determinará utilizando como referencia los rendimientos del mercado, al final del período sobre el que se informa, correspondientes a las emisiones de bonos u obligaciones empresariales de alta calidad. En monedas para las cuales no exista un mercado amplio para bonos empresariales de alta calidad, se utilizarán los rendimientos de mercado (al final del período de presentación) de los bonos gubernamentales denominados en esa moneda.

El costo de los servicios presentes o pasados y costo financiero, son reconocidos en los resultados del período en el que se generan.

#### 4.18 Provisiones

En este grupo contable se registra el importe estimado para cubrir obligaciones presentes ya sean legales o implícitas como resultado de sucesos pasados, por las cuales es probable que vaya a ser necesaria una salida de recursos para liquidarlas. Las provisiones son evaluadas periódicamente y se actualizan teniendo en consideración la mejor información disponible a la fecha de cierre de los estados financieros.

#### 4.19 Anticipos recibidos de clientes

En este grupo contable se registran los valores recibidos de clientes para futuras ventas, y que son liquidados contra entrega del producto. Se registran a su valor nominal pues no generan intereses y se liquidan en el corto y largo plazo.

#### 4.20 Impuestos

Activos por impuestos corrientes. - Se registran los créditos tributarios por el impuesto a la salida de divisas, retenciones en la fuente de impuesto al valor agregado y retenciones en la fuente de impuesto a la renta.

Pasivos por impuestos corrientes. - Se registran las obligaciones con la Administración Tributaria por impuesto a las ganancias, IVA, retenciones en la fuente de impuesto a la renta e IVA, así como el ISD sobre las transacciones monetarias que se realicen al exterior con o sin intervención de las instituciones del sistema financiero incluyendo compensaciones internacionales.

Impuesto a las ganancias. - Se registra el impuesto a las ganancias corriente más el efecto de la actualización (liberación o constitución) de los activos y pasivos por impuestos diferidos.

- ✓ Impuesto a la renta corriente. - El cargo por impuesto a la renta corriente se calcula mediante la tasa de impuesto aplicable a las utilidades gravables y se carga a los resultados del año que se devenga con base en el impuesto por pagar exigible. Las normas tributarias vigentes establecen una tasa de impuesto del 25% de las utilidades gravables, la cual se incrementa al 28% si los accionistas finales de la Compañías están domiciliados en paraísos fiscales.
- ✓ Impuesto a la renta diferido. - El impuesto a la renta diferido se calcula utilizando el método del pasivo, sobre las diferencias temporales que surgen entre las bases tributarias de activos y pasivos y sus respectivos valores mostrados en los estados financieros. El impuesto a la renta diferido se

**ENVASES DEL LITORAL S.A.****Principales Políticas Contables**

determina usando tasas tributarias que han sido promulgadas a la fecha del estado de situación financiera y que se espera serán aplicables cuando el impuesto a la renta diferido activo se realice o el impuesto a la renta pasivo se pague. Los impuestos a la renta diferidos activos sólo se reconocen en la medida que sea probable que se produzcan beneficios tributarios futuros contra los que se puedan usar las diferencias temporales. Los saldos de impuestos a la renta diferidos activos y pasivos se compensan cuando exista el derecho legal exigible a compensar impuestos activos corrientes con impuestos pasivos corrientes y cuando los impuestos a la renta diferidos activos y pasivos se relacionen con la misma autoridad tributaria.

**4.21 Patrimonio**

Capital social. - En este grupo contable se registra el monto aportado del capital. Se miden a su valor nominal.

Reservas. - En este grupo contable se registran las apropiaciones de utilidades o constituciones realizadas por Ley, estatutos, acuerdos de accionistas o para propósitos específicos. Se miden a su valor nominal.

Otros resultados integrales. - En este grupo contable se registran los efectos netos por revaluaciones de propiedades, planta y equipo, medidos a su valor razonable.

Resultados acumulados. - En este grupo contable se registran las utilidades y pérdidas netas retenidas y del ejercicio, sobre las cuales la Compañía no ha determinado un destino definitivo; así como también, los efectos generados por la adopción por primera vez de las NIIF.

**4.22 Ingresos de actividades ordinarias**

Los ingresos por ventas de bienes son reconocidos por la Compañía considerando el precio establecido en la transacción para el cumplimiento de cada una de las obligaciones de desempeño.

La Compañía reconoce el ingreso cuando se ha dado cumplimiento a las obligaciones de desempeño para la transferencia al cliente de los bienes y servicios comprometidos.

Los ingresos son medidos al valor razonable de la contraprestación recibida o por recibir y representa los montos a recibir por los servicios provistos en el curso normal de los negocios, neto de los descuentos e impuestos relacionados.

La Compañía reconoce los ingresos cuando el importe de estos puede ser valorado de manera fiable, y es probable que los beneficios económicos futuros vayan a fluir a la Compañía, según se describe a continuación:

Venta de bienes: La generación de ingresos ordinarios proviene principalmente de la venta de envases de hojalata para conservas alimenticias sean estos productos del mar como pescado, mariscos, carnes, vegetales, frutas, etc., al igual que otros envases industriales en menor escala. Esto ocurre cuando el cliente obtiene el control de los bienes vendidos o suministrados, y no hay obligaciones de desempeño no separables pendientes de cumplirse. Las ventas de envases, se realizan generalmente al amparo de

**ENAVES DEL LITORAL S.A.****Principales Políticas Contables**

acuerdos con clientes, en los cuales se definen los términos entre las partes tales como: precio, descuentos, bonificaciones, multas por incumplimientos, garantías, entre otros). El momento concreto en que un cliente obtiene el control, toma lugar cuando los productos han sido enviados al lugar indicado por el cliente, los riesgos de pérdida han sido transferidos al cliente y este ha aceptado los productos.

**4.23 Costos y gastos**

Costos de producción y ventas. - En este grupo contable se registran todos aquellos costos incurridos para la generación de ingresos de actividades ordinarias.

Gastos. - En este grupo contable se registran los gastos, provisiones y pérdidas por deterioro de valor que surgen en las actividades ordinarias de la Compañía; se reconocen de acuerdo a la base de acumulación o devengo y son clasificados de acuerdo a su función como: de administración, de venta, financieros y otros.

**4.24 Información por segmentos de operación**

Un segmento operativo es un componente de la Compañía sobre el cual se tiene información financiera separada que es generada mediante aplicaciones informáticas y es evaluada por la Administración para la toma de decisiones. La Compañía mantiene identificado como segmento operativo único, la comercialización y distribución de envases de hojalata. Debido a lo anterior y al hecho que el 100% de los activos y del margen bruto de la Compañía son atribuibles al segmento de envases de hojalata, la Administración considera que la presentación de los estados financieros, integrando todos los segmentos operacionales, es apropiado, y refleja el único segmento reportable.

**4.25 Medio ambiente**

Las actividades de la Compañía no se encuentran dentro de las que pudieren afectar al medio ambiente. Al cierre de los presentes estados financieros no existen obligaciones para resarcir daños y/o restauración de ubicación actual.

**4.26 Estado de flujo de efectivo**

Los flujos de efectivo de actividades de operación incluyen todas aquellas actividades relacionados con el giro del negocio, además de ingresos y egresos financieros y todos aquellos flujos que no están definidos como de inversión o financiamiento.

**4.27 Cambios en políticas y estimaciones contables**

Los estados financieros al 31 de diciembre de 2022, no presentan cambios en políticas y estimaciones contables respecto a los estados financieros al 31 de diciembre de 2021.

**4.28 Reclasificaciones**

Para efectos comparativos en la presentación de los estados financieros al 31 de diciembre de 2022, la Compañía ha reclasificado cifras de resultados acumulados (Nota 27), correspondientes a valores de



**ENVASES DEL LITORAL S.A.**
**Principales Políticas Contables**

resultados acumulados por adopción por primera vez de NIIF, reportados previamente como utilidad acumulada al 31 de diciembre de 2021.

	Saldo previamente reportados	Ajustes y/o reclasificaciones		Saldo restablecido
		Debe	Haber	
<b>PATRIMONIO</b>				
<b>Resultados acumulados</b>				
Resultados acumulados por adopción de NIIF	-	3.165.054	-	(3.165.054)
Utilidades retenidas	(1.742.256)	-	3.165.054	1.422.798

**4.29 Otra información a revelar**

Una entidad revelará, en el resumen de las políticas contables significativas o en otras notas, los juicios, diferentes de aquéllos que involucren estimaciones que la gerencia haya realizado en el proceso de aplicación de las políticas contables de la entidad y que tengan un efecto significativo sobre los importes reconocidos en los estados financieros.

**5. POLÍTICA DE GESTIÓN DE RIESGO**

La Administración de la Compañía es la responsable de establecer, desarrollar y dar seguimiento a las políticas de gestión de riesgos con el objetivo de identificar, analizar, controlar y monitorear los riesgos enfrentados por la Compañía. La Compañía revisa regularmente las políticas y sistemas de administración de riesgo a fin de que reflejen los cambios en las condiciones de mercado y en sus actividades, logrando la obtención de un ambiente de control disciplinado y constructivo, en el cual todos los empleados entiendan sus roles y obligaciones.

**5.1. Factores de riesgos financieros**

La Compañía clasifica y gestiona los riesgos de instrumentos financieros de la siguiente manera:

**a) Riesgo de crédito.**

Es el riesgo de que una de las partes de un instrumento financiero cause una pérdida financiera a la otra parte por incumplir una obligación, y se origina principalmente en las cuentas por cobrar a clientes no relacionados (Nota 9) y relacionados (Nota 23), cuyo importe en libros es la mejor forma de representar la máxima exposición al riesgo de crédito sin tener en cuenta ninguna garantía colateral tomada ni otras mejoras crediticias.

La concentración del riesgo de crédito es limitada debido a que la base de clientes es larga e independiente; la calidad crediticia de los activos financieros que no están en mora ni deteriorados depende de las calificaciones de riesgo (cuando estén disponibles), referencias bancarias, etc.

El control del riesgo establece la calidad del cliente, teniendo en cuenta su provisión financiera, experiencia pasada y otros factores.

**ENVASES DEL LITORAL S.A.****Principales Políticas Contables**

---

**b) Riesgo de liquidez.**

Corresponde a la incapacidad que puede enfrentar la Compañía en cumplir, en tiempo y forma, con los compromisos contractuales asumidos con sus proveedores o entidades financieras.

El enfoque de la Compañía para administrar la liquidez es contar con los recursos suficientes para cumplir con sus obligaciones cuando vencen, tanto en condiciones normales como de tensión, sin incurrir en pérdidas inaceptables o arriesgar la reputación de la Compañía.

La Compañía no tiene riesgos significativos de liquidez ya que históricamente los flujos de efectivo de sus operaciones le han permitido mantener suficiente efectivo para atender sus obligaciones.

**c) Riesgos de mercado.**

Es el riesgo de que el valor razonable o los flujos de efectivo futuros de un instrumento financiero puedan fluctuar como consecuencia de variaciones en los precios de mercado. El riesgo de mercado comprende tres subtipos de riesgo: riesgo de tasa de cambio, riesgo de tasa de interés y otros riesgos de precio. La Compañía clasifica y gestiona el riesgo de mercado en los siguientes subtipos de riesgo:

Riesgo de tasa de interés. - Es el riesgo de que el valor razonable o los flujos de efectivo futuros de un instrumento financiero puedan fluctuar como consecuencia de variaciones en las tasas de interés de mercado.

Otros riesgos de precio. - Los otros riesgos de precio de los instrumentos financieros surgen, por ejemplo, de variaciones en los precios de las materias primas cotizadas.

**5.2. Administración de riesgos de capital**

Los objetivos de la Compañía al administrar el capital son el salvaguardar su capacidad de continuar como empresa en marcha con el propósito de generar retornos a sus accionistas, beneficios a otros grupos de interés y mantener una estructura de capital óptima para reducir el costo del capital. La Compañía monitorea su capital sobre la base del ratio de apalancamiento. Este ratio se calcula como la deuda neta dividida entre el capital total. La deuda neta se calcula como el total de los recursos ajenos (incluyendo cuentas por pagar a proveedores y, compañías relacionadas) menos el efectivo. El capital total se calcula como el "patrimonio neto" más la deuda neta.

Los ratios de apalancamiento al 31 de diciembre del 2022 y 2021, fueron los siguientes:

**ENAVES DEL LITORAL S.A.**
**Principales Políticas Contables**

	Al 31 de diciembre	
	2022	2021
Proveedores y otras cuentas por pagar no relacionadas	24.197.947	15.953.526
Proveedores y otras cuentas por pagar relacionadas	255.934	115.310
Obligaciones con instituciones financieras	50.595.362	51.121.789
Obligaciones emitidas	26.367.219	28.967.831
	<b>101.416.462</b>	<b>96.158.456</b>
Menos: Efectivo	(341.963)	(1.444.788)
<b>Deuda neta</b>	<b>101.074.499</b>	<b>94.713.668</b>
Total patrimonio	43.980.442	43.734.200
<b>Capital total</b>	<b>145.054.941</b>	<b>138.447.868</b>
<b>Ratio de apalancamiento</b>	<b>69,68%</b>	<b>68,41%</b>

**6. ESTIMACIONES Y JUICIOS CONTABLES CRÍTICOS**

La Compañía efectúa estimaciones y supuestos respecto del futuro; por definición, muy pocas veces serán iguales a los resultados reales. Estas estimaciones y supuestos son continuamente evaluados y se basan en la experiencia histórica y otros factores, incluyendo la expectativa de ocurrencia de eventos futuros que se consideran razonables de acuerdo a las circunstancias. Las estimaciones y supuestos más significativos efectuados por la Administración se presentan a continuación:

**a) Deterioro de cuentas por cobrar por incobrabilidad**

Al final de cada período contable se evalúa la existencia de evidencia objetiva de deterioro de sus cuentas por cobrar clientes y otras cuentas por cobrar, comparando el saldo en libros y el valor recuperable resultante del análisis de cobrabilidad futura tomando en cuenta entre otros aspectos la antigüedad; cuando el valor en libros excede su valor futuro de recuperación se considera deterioro.

El valor del deterioro se reconoce en una cuenta correctora del activo y en los resultados del período.

**b) Provisión por obsolescencia de inventarios**

Al final de cada período contable se evalúa la existencia de evidencia objetiva de deterioro de sus inventarios comparando el saldo en libros y el valor recuperable resultante del análisis de obsolescencia tomando en cuenta fechas de caducidad y tiempo máximo de stock de inventarios; cuando el valor en libros de los activos excede su valor futuro de recuperación se considera deterioro.

El valor del deterioro se reconoce en una cuenta correctora del activo y en los resultados del período.

**c) Provisión por valor neto realizable de inventarios**

Al final de cada período contable se evalúa la existencia evidencia objetiva de que no se podrá recuperar el costo de los inventarios comparando el saldo en libros y el valor neto realizable tomando en cuenta los precios de venta menos los costos de venta para productos terminados y los precios de

**ENVASES DEL LITORAL S.A.****Principales Políticas Contables**

venta menos los costos de conversión y los costos de venta para materias primas; cuando el valor en libros de los activos excede su valor neto de realización se considera deterioro.

El valor del deterioro se reconoce en una cuenta correctora del activo y en los resultados del período.

**d) Impuestos diferidos**

Al final de cada período contable se evalúa el valor a reconocer como activos por impuestos diferidos en la medida que es probable la realización del correspondiente beneficio fiscal, a través de su compensación con el pago de impuestos fiscales futuros.

**e) Vidas útiles y valores residuales**

Al final de cada período contable se evalúan las vidas útiles estimadas y los valores residuales de sus activos depreciables o amortizables (excluyendo los de valor inmaterial); cuando ocurre un evento que indica que dichas vidas útiles o valores residuales son diferente a las estimadas anteriormente, se actualizan estos datos y los correspondientes ajustes contables de manera prospectiva.

**f) Deterioro de activos no corrientes**

La Compañía evalúa periódicamente si existen indicadores de que alguno de sus activos pudiese estar deteriorado de acuerdo con la NIC 36 “Deterioro del Valor de los Activos”. Si existen tales indicadores se realiza una estimación del monto recuperable del activo.

El importe recuperable de un activo es el mayor valor entre el valor justo de un activo o unidad generadora de efectivo menos los costos de venta y su valor en uso, y es determinado para un activo individual a menos que el activo no genere entradas de efectivo que son claramente independientes de otros activos o grupos de activos.

Cuando el valor en libros de un activo excede su monto recuperable, el activo es considerado deteriorado y es disminuido hasta alcanzar su monto recuperable. Al evaluar el valor en uso, los flujos de efectivo futuros estimados son descontados usando una tasa de descuento antes de impuesto que refleja las evaluaciones actuales de mercado, del valor tiempo del dinero y los riesgos específicos al activo. Para determinar el valor justo menos costos de venta, se usa un modelo de valuación apropiado. Estos cálculos son corroborados por múltiplos de valuación u otros indicadores de valor justo disponibles.

Las pérdidas por deterioro del valor de un activo no financiero son reconocidas con cargo a resultados en las categorías de gastos asociados a la función del activo deteriorado, excepto por propiedades anteriormente reevaluadas donde la reevaluación fue llevada al patrimonio. En este caso, el deterioro también es reconocido con cargo a patrimonio hasta el monto de cualquier reevaluación anterior.

Para activos, excluyendo los de valor inmaterial, se realiza una evaluación anual respecto de si existen indicadores de que la pérdida por deterioro reconocida anteriormente podría ya no existir o haber disminuido. Si existe tal indicador, la Compañía estima el monto nuevo recuperable.



**ENVASES DEL LITORAL S.A.****Principales Políticas Contables**

---

Una pérdida por deterioro anteriormente reconocida es reversada solamente si ha habido un cambio en las estimaciones usadas para determinar el monto recuperable del activo desde la última vez que se reconoció una pérdida por deterioro.

Si ese es el caso, el valor en libros del activo es aumentado hasta alcanzar su monto recuperable. Este monto aumentado no puede exceder el valor en libros que habría sido determinado, neto de depreciación, si no se hubiese reconocido una pérdida por deterioro del activo en años anteriores.

Tal reverso es reconocido con abono a resultados, a menos que un activo sea registrado al monto reevaluado; en ese caso el reverso es tratado como un aumento de reevaluación.

**g) Valor razonable de activos y pasivos**

En ciertos casos los activos y pasivos debe ser registrados a su valor razonable, que es el monto por el cual un activo puede ser comprado o vendido, o el monto por el cual un pasivo puede ser incurrido o liquidado en una transacción actual entre partes debidamente informadas, en condiciones de independencia mutua, distinta de una liquidación forzosa, utilizando para esto precios vigentes en mercados activos, estimaciones en base a la mejor información disponible u otras técnicas de valuación; las modificaciones futuras se actualizan de manera prospectiva.

**ENVASES DEL LITORAL S.A.**
**Notas a los Estados financieros**
**7. EFECTIVO**

Un resumen de esta cuenta, fue como sigue:

	<b>Al 31 de diciembre</b>	
	<b>2022</b>	<b>2021</b>
Caja	6.823	11.020
<b>Bancos nacionales:</b>		
Banco Bolivariano C.A.	38.018	106.674
Banco de la Producción S.A.	24	11.766
Banco del Austro S.A.	9.464	155.937
Banco del Pacífico S.A.	2.128	273
Banco Guayaquil S.A.	114.372	626.092
Banco Internacional S.A.	35.195	528.006
Banco Pichincha C.A.	11.829	-
	<b>211.030</b>	<b>1.428.748</b>
<b>Bancos del exterior:</b>		
Banco Austrobank Overseas	1.678	4.420
Banco Santander	36.988	-
Banco Towerbank	85.444	600
	<b>124.110</b>	<b>5.020</b>
	<b>341.963</b>	<b>1.444.788</b>

Al 31 de diciembre del 2022 y 2021, representan valores en caja y en cuentas bancarias de instituciones financieras locales y del exterior, los cuales no tienen ninguna restricción para su utilización inmediata.

**8. INVERSIONES CORRIENTES**

Un resumen de esta cuenta, fue como sigue:

<b>Institución Financiera</b>	<b>Tipo de Inversión</b>	<b>Fecha de Emisión</b>	<b>Plazo</b>	<b>Tasa Interés</b>	<b>Al 31 de diciembre de</b>	
					<b>2022</b>	<b>2021</b>
Banco del Pacífico S.A.	Certificado de depósito	27/12/2021	182	4,65%	-	797.756
Banco del Austro S.A.	Certificado de depósito	10/11/2022	91	4,50%	303.412	-
Fondos Vanguardia	Fondo Previsión	15/4/2021	370	7,52%	112	106
Fondos Vanguardia	Fondo Vanguardia 4	15/4/2021	90	3,50%	-	103
Fondos Vanguardia	Fondo Vanguardia 90	15/4/2021	90	6,42%	111	105
					<b>303.635</b>	<b>798.070</b>

Al 31 de diciembre de 2022 y 2021 no existen importes de efectivo y equivalentes de efectivo que se encuentren restringidos para el uso de la Compañía.



**ENVASES DEL LITORAL S.A.**
**Notas a los Estados financieros**
**9. CLIENTES Y OTRAS CUENTAS POR COBRAR NO RELACIONADAS**

Un resumen de esta cuenta, fue como sigue:

	<b>Al 31 de diciembre</b>	
	<b>2022</b>	<b>2021</b>
Cientes (1)	17.283.564	17.111.895
Documentos por cobrar (2)	3.276.005	3.278.196
Cheques protestados	58.466	43.124
(Menos) Deterioro acumulado de cuentas por cobrar por incobrabilidad	(2.757.495)	(2.806.369)
	<b>17.860.540</b>	<b>17.626.846</b>
Empleados	90.865	173.624
Otras cuentas por cobrar	550.253	112.717
	<b>641.118</b>	<b>286.341</b>
	<b>18.501.658</b>	<b>17.913.187</b>

- (1) Corresponden a facturas pendientes de cobro a los clientes locales y del exterior por la comercialización de envases de hojalata. Un detalle de la antigüedad, fue como sigue:

<b>Antigüedad</b>	<b>Diciembre 31, 2022</b>		<b>Diciembre 31, 2021</b>	
	<b>Saldo</b>	<b>%</b>	<b>Saldo</b>	<b>%</b>
Por vencer	8.053.604	46,60%	8.574.065	50,11%
<u>Vencidas</u>				
1-30 días	4.070.322	23,55%	3.061.532	17,89%
31-60 días	1.870.079	10,82%	1.543.249	9,02%
61-90 días	563.396	3,26%	381.818	2,23%
91-120 días	485.015	2,81%	425.077	2,48%
Mas 120 días	2.241.148	12,97%	3.126.154	18,27%
	<b>17.283.564</b>	<b>100%</b>	<b>17.111.895</b>	<b>100%</b>

- (2) Corresponde principalmente a saldos por cobrar a clientes locales y del exterior por la comercialización de envases de hojalata; sobre estos saldos la Compañía ha iniciado en ciertos clientes, juicios de cobro de facturas, cobro de pagare a la orden y otros reclamos que se encuentran en trámite.

Cambios en el deterioro acumulado del valor de cuentas por cobrar por incobrabilidad, fue como sigue:

	<b>Al 31 de diciembre</b>	
	<b>2022</b>	<b>2021</b>
Saldo al 1 de enero	(2.806.369)	(2.648.053)
Deterioro del año	(75.924)	(158.316)
Pagos recibidos	124.798	-
Saldo final al 31 de diciembre	<b>(2.757.495)</b>	<b>(2.806.369)</b>

**ENVASES DEL LITORAL S.A.**
**Notas a los Estados financieros**

Considerando la solvencia de los deudores y el comportamiento histórico de la cobranza y el análisis de pérdidas crediticias esperadas, la Compañía ha estimado que la provisión de deudores incobrables al 31 de diciembre de 2022 y 2021 es suficiente.

**10. INVENTARIOS**

Un resumen de esta cuenta, fue como sigue:

	Al 31 de diciembre	
	2022	2021
Materia prima (1)	10.755.645	8.423.625
Productos terminados	7.099.452	5.339.724
Productos en proceso	7.710.887	5.839.347
Repuestos y accesorios	5.253.298	5.532.152
Importaciones en tránsito	1.025.268	2.776.548
Material de empaque	96.718	114.908
Suministros de oficina	23.908	15.273
	<b>31.965.176</b>	<b>28.041.577</b>

(1) Corresponden a las adquisiciones de hojalata, tapas, barnices, y otros insumos, los cuales son utilizados en los procesos de producción.

En el año 2022, la Compañía realizó la baja de inventarios de envases, tapas y cajas obsoletos registrados por un monto de US\$25.111.

El importe en libros de los inventarios reconocidos como costo de producción y ventas fue por US\$50.009.621 (US\$49.981.386 en el 2021), (Ver nota 30).

**Inventarios en Garantía.** - Al 31 de diciembre de 2022, los inventarios por el valor de US\$14.376.809, se encuentran en garantía de préstamos y obligaciones financieras contratadas por la Compañía (Ver nota 18).

**11. SERVICIOS Y OTROS PAGOS ANTICIPADOS**

Un resumen de esta cuenta, fue como sigue:

	Al 31 de diciembre	
	2022	2021
Gastos anticipados	402.777	564.676
Impuestos anticipados	2.521	2.473
Intereses Anticipados	188.878	49.067
Seguros anticipados	113.803	71.055
Anticipo proveedores	30.298	14.364
	<b>738.277</b>	<b>701.635</b>

**ENVASES DEL LITORAL S.A.**
**Notas a los Estados financieros**
**12. OTROS ACTIVOS**

Un resumen de esta cuenta, fue como sigue:

	<b>Al 31 de diciembre</b>	
	<b>2022</b>	<b>2021</b>
Fideicomiso Mercantil Enlit	-	158
Déposito en garantía	6.762	17.762
	<b>6.762</b>	<b>17.920</b>
<b><u>Clasificación</u></b>		
Corriente	-	158
No corriente	6.762	17.762
	<b>6.762</b>	<b>17.920</b>

**13. PROPIEDADES, PLANTA Y EQUIPO**

Un resumen de esta cuenta, fue como sigue:

	<b>Al 31 de diciembre</b>	
	<b>2022</b>	<b>2021</b>
Terrenos	12.751.086	11.901.109
Edificios	14.684.633	14.684.633
Maquinarias e instalaciones	87.873.470	81.831.524
Herramientas	8.153.073	8.192.201
Repuestos y accesorios	-	3.156.741
Vehiculos y montacargas	1.411.978	1.445.104
Mobiliario	27.618	383.489
Equipos de oficina	21.841	316.530
Equipos de computo	10.770	4.737
Obras en proceso	304.654	980.569
	<b>125.239.123</b>	<b>122.896.637</b>
(-) Depreciación acumulada	(39.698.528)	(36.600.130)
	<b>85.540.595</b>	<b>86.296.507</b>

**ENAVES DEL LITORAL S.A.**
**Notas a los Estados financieros**

Los movimientos del costo y la depreciación acumulada, fueron como sigue:

<u>Concepto</u>	<u>Terrenos</u>	<u>Edificios</u>	<u>Maquinarias e instalaciones</u>	<u>Herramientas</u>	<u>Repuestos y accesorios</u>	<u>Vehículos y montacargas</u>	<u>Mobiliario</u>	<u>Equipos de oficina</u>	<u>Equipos de cómputo</u>	<u>Obras en proceso</u>	<u>Total</u>
<b><u>Costo</u></b>											
Saldo al 1 de enero de 2021	12.023.804	14.878.283	76.005.249	7.980.349	3.156.741	1.450.990	1.222.692	344.578	9.790	5.177.605	122.250.081
Adquisiciones	933.305	389.161	890.449	178.158	-	25.447	-	-	-	921.600	3.338.120
Bajas / ventas	(1.056.000)	(582.811)	(337.503)	(289)	-	(31.333)	(839.203)	(28.048)	(5.053)	-	(2.880.240)
Ajustes / reclasificaciones	-	-	5.273.329	33.983	-	-	-	-	-	(5.118.656)	188.676
<b>Saldo al 31 de diciembre de 2021</b>	<b>11.901.109</b>	<b>14.684.633</b>	<b>81.831.524</b>	<b>8.192.201</b>	<b>3.156.741</b>	<b>1.445.104</b>	<b>383.489</b>	<b>316.530</b>	<b>4.737</b>	<b>980.569</b>	<b>122.896.637</b>
Adquisiciones	849.977	-	1.690.891	208.015	-	38.393	-	-	10.769	449.446	3.247.491
Bajas / ventas	-	-	(98.910)	(247.143)	-	(95.744)	(355.871)	(294.689)	(4.736)	-	(1.097.093)
Ajustes / reclasificaciones	-	-	4.449.965	-	(3.156.741)	24.225	-	-	-	(1.125.361)	192.088
<b>Saldo al 31 de diciembre de 2022</b>	<b>12.751.086</b>	<b>14.684.633</b>	<b>87.873.470</b>	<b>8.153.073</b>	<b>-</b>	<b>1.411.978</b>	<b>27.618</b>	<b>21.841</b>	<b>10.770</b>	<b>304.654</b>	<b>125.239.123</b>
<b><u>Depreciación acumulada</u></b>											
Saldo al 1 de enero de 2021	-	(1.818.938)	(26.832.711)	(2.753.616)	(762.879)	(493.732)	(1.060.962)	(275.755)	(6.218)	-	(34.004.811)
Gasto o costo del periodo	-	(133.750)	(2.768.686)	(579.636)	(131.531)	(148.706)	(120.605)	(34.000)	(2.353)	-	(3.919.267)
Bajas / ventas	-	82.962	337.503	289	-	30.889	839.203	28.048	5.054	-	1.323.948
Ajustes / reclasificaciones	-	-	-	-	-	-	-	-	-	-	-
<b>Saldo al 31 de diciembre de 2021</b>	<b>-</b>	<b>(1.869.726)</b>	<b>(29.263.894)</b>	<b>(3.332.963)</b>	<b>(894.410)</b>	<b>(611.549)</b>	<b>(342.364)</b>	<b>(281.707)</b>	<b>(3.517)</b>	<b>-</b>	<b>(36.600.130)</b>
Gasto o costo del periodo	-	(214.916)	(3.125.889)	(520.800)	(138.980)	(124.766)	(35.835)	(31.003)	(3.302)	-	(4.195.491)
Bajas / ventas	-	-	98.910	247.143	-	95.744	355.871	294.689	4.736	-	1.097.093
Ajustes / reclasificaciones	-	-	(1.033.390)	-	1.033.390	-	-	-	-	-	-
<b>Saldo al 31 de diciembre de 2022</b>	<b>-</b>	<b>(2.084.642)</b>	<b>(33.324.263)</b>	<b>(3.606.620)</b>	<b>-</b>	<b>(640.571)</b>	<b>(22.328)</b>	<b>(18.021)</b>	<b>(2.083)</b>	<b>-</b>	<b>(39.698.528)</b>
<b>Saldo neto al 31 de diciembre del 2021</b>	<b>11.901.109</b>	<b>12.814.907</b>	<b>52.567.630</b>	<b>4.859.238</b>	<b>2.262.331</b>	<b>833.555</b>	<b>41.125</b>	<b>34.823</b>	<b>1.220</b>	<b>980.569</b>	<b>86.296.507</b>
<b>Saldo neto al 31 de diciembre del 2022</b>	<b>12.751.086</b>	<b>12.599.991</b>	<b>54.549.207</b>	<b>4.546.453</b>	<b>-</b>	<b>771.407</b>	<b>5.290</b>	<b>3.820</b>	<b>8.687</b>	<b>304.654</b>	<b>85.540.595</b>

**ENAVES DEL LITORAL S.A.**
**Notas a los Estados financieros**

**Activos en garantía.** - Al 31 de diciembre del 2022 y 2021, los terrenos, edificios, maquinarias y montacargas con valor no inferior a US\$49.064.975, han sido hipotecados para garantizar obligaciones financieras de la Compañía (Ver nota 18).

**Valor razonable.** - El valor razonable de las propiedades, planta y equipos de la Compañía al 31 de diciembre de 2022, se obtuvieron a través de un avalúo realizado con fecha 7 de noviembre de 2022 por peritos independientes, no relacionados con la Compañía, quienes cuentan con todas las certificaciones apropiadas y experiencia reciente en el avalúo de propiedades en las ubicaciones referidas.

Los peritos independientes realizaron los avalúos sobre las propiedades, planta y equipos de la Compañía para determinar su valor razonable, definido como el monto estimado en que la propiedad podría intercambiarse, a la fecha de los estados financieros, entre un comprador y un vendedor dispuestos en una transacción en condiciones de independencia mutua, posterior a un adecuado mercadeo y en la que ambas partes actúan voluntariamente. Los avalúos del perito indican que los métodos de valoración fueron utilizados en base a la ubicación, característica física y precio referenciales de comercialización para activos de similares características.

El valor estimado de los activos revaluados a la fecha del estado de situación financiera asciende a la suma de US\$100.590.077. A continuación, se muestra un resumen de las propiedades, planta y equipos al valor razonable al 31 de diciembre de 2022 y el valor que hubiera sido reconocido a esa fecha:

	Valor neto en libros	Valor avalúo reposición
Terrenos	12.751.086	22.168.084
Edificios	12.599.991	17.087.241
Maquinarias e instalaciones	55.237.309	61.334.752
	<b>80.588.386</b>	<b>100.590.077</b>

**14. ACTIVO INTANGIBLE**

Un resumen de esta cuenta, fue como sigue:

	Al 31 de diciembre	
	2022	2021
Sistema contable ABC	1.051.701	1.051.701
(-) Amortización acumulada	(341.803)	(289.218)
	<b>709.898</b>	<b>762.483</b>

El movimiento del activo intangible, fue como sigue:



**ENVASES DEL LITORAL S.A.**
**Notas a los Estados financieros**

	<b>Al 31 de diciembre</b>	
	<b>2022</b>	<b>2021</b>
<b>Amortización acumulada:</b>		
Saldos al 1 de enero	(289.218)	(236.632)
Gastos del año	(52.585)	(52.586)
<b>Saldo final</b>	<b>(341.803)</b>	<b>(289.218)</b>

**15. PROPIEDADES DE INVERSIÓN**

Un resumen de esta cuenta, fue como sigue:

	<b>Al 31 de diciembre</b>	
	<b>2022</b>	<b>2021</b>
Terrenos	4.193.379	1.961.341
Edificio	1.076.317	1.076.317
	<b>5.269.696</b>	<b>3.037.658</b>

El movimiento de las propiedades de inversión, fue como sigue:

	<b>Al 31 de diciembre</b>	
	<b>2022</b>	<b>2021</b>
<b>Costo:</b>		
Saldos al 1 de enero	3.037.658	3.037.658
Adiciones	715.038	-
Compensaciones (1)	1.517.000	-
<b>Saldo final</b>	<b>5.269.696</b>	<b>3.037.658</b>

- (1) Corresponde a la adquisición de un terreno del cantón Jaramijó-Manabí, de acuerdo a la escritura pública de dación de pago, de fecha 16 de junio de 2022, con el fin de liquidar el saldo por cobrar a Mareroce Export Import Cía. Ltda.

**16. INVERSIONES NO CORRIENTES**

Un resumen de esta cuenta, fue como sigue:

<b>Compañías</b>	<b>Porcentaje de participación</b>	<b>Al 31 de diciembre</b>	
		<b>2022</b>	<b>2021</b>
<b>Inversiones en acciones:</b>			
Generico Americanos, Genamérica S.A.	0,91%	8.028	8.028
Camposantos del Ecuador S.A. Campoecuador	0,12%	48.000	48.000
		<b>56.028</b>	<b>56.028</b>



**ENVASES DEL LITORAL S.A.**
**Notas a los Estados financieros**
**17. PROVEEDORES Y OTRAS CUENTAS POR PAGAR NO RELACIONADAS**

Un resumen de esta cuenta, fue como sigue:

	<b>Al 31 de diciembre</b>	
	<b>2021</b>	<b>2020</b>
<b><u>Corrientes</u></b>		
Proveedores del exterior (1)	20.984.109	12.303.163
Proveedores locales (2)	2.736.889	1.694.520
Tarjetas de crédito	4.685	34.603
Otros	472.264	206.684
	<b>24.197.947</b>	<b>14.238.970</b>
<b><u>No corrientes</u></b>		
Proveedores del exterior	-	1.714.556
	<b>-</b>	<b>1.714.556</b>

- (1) Corresponden a saldos por compras de materias primas a proveedores del exterior que no devengan intereses y el plazo de crédito es hasta 180 días.
- (2) Corresponden a los valores pendientes de pago a proveedores locales, por la adquisición de bienes y servicios relacionados con la actividad del negocio los cuales serán canceladas dentro del período corriente.

**18. OBLIGACIONES CON INSTITUCIONES FINANCIERAS**

Un resumen de esta cuenta, fue como sigue:

	<b>Al 31 de diciembre</b>	
	<b>2022</b>	<b>2021</b>
Instituciones financieras nacionales	39.114.877	38.725.640
Instituciones financieras del exterior	10.738.324	11.293.686
Intereses por pagar	742.161	825.017
Sobregiros bancarios	-	277.446
	<b>50.595.362</b>	<b>51.121.789</b>
<b><u>Clasificación:</u></b>		
Corriente	18.933.866	17.906.927
No corriente	31.661.496	33.214.862
	<b>50.595.362</b>	<b>51.121.789</b>

Un detalle de obligaciones con instituciones financieras, es como sigue:

**ENAVES DEL LITORAL S.A.**  
**Notas a los Estados financieros**

Institución Financiera	No. Operación	Fecha de Emisión	Fecha de Vencimiento	Tasa Interés	Monto Original	Al 31 de diciembre de 2022	
						Corriente	No corriente
<b>Nacionales:</b>							
Banco Bolivariano C.A.	OP 22-028 FA-354762	08/09/2022	26/12/2022	8,27%	555.765	1.128	-
Banco Bolivariano C.A.	OP 22-032 FA-356275	06/10/2022	25/01/2023	8,28%	1.253.983	1.123.334	-
Banco Bolivariano C.A.	OP 22-034 FA-357196	28/10/2022	13/02/2023	8,28%	649.566	649.566	-
Banco del Austro S.A.	OP 20-029 60000930974	20/11/2020	21/11/2023	8,95%	1.332.084	446.033	-
Banco del Austro S.A.	OP 22-018 60001547197	21/12/2022	20/06/2023	8,67%	749.990	749.990	-
Banco del Austro S.A.	OP 22-022 60001639477	10/08/2022	07/02/2023	8,67%	1.000.000	1.000.000	-
Banco del Austro S.A.	OP 22-029 60001679131	08/09/2022	09/03/2023	8,67%	1.000.000	1.000.000	-
Banco del Austro S.A.	OP 22-035 60001756099	09/11/2022	11/05/2023	8,67%	1.068.987	1.068.987	-
Banco del Austro S.A.	OP 20-037 AD-157798 (Renovada)	16/12/2020	08/12/2024	8,52%	7.057.000	1.341.954	1.468.661
Banco Guayaquil S.A.	OP 21-012 ME-114154	15/09/2022	13/01/2023	8,50%	1.915.105	-	1.915.105
Banco Guayaquil S.A.	OP 21-017 AD-198353	14/06/2021	20/06/2023	8,52%	756.000	202.331	-
Banco Guayaquil S.A.	OP 22-007 ME-143269	31/03/2022	20/03/2025	8,52%	2.000.000	649.460	894.253
Banco Guayaquil S.A.	OP 22-020 ME-184673	26/07/2022	21/01/2023	8,54%	1.025.379	173.729	-
Banco Guayaquil S.A.	OP 22-037 ME-137032	01/12/2022	25/01/2023	8,54%	254.433	254.433	-
Banco Guayaquil S.A.	OP 22-038 ME-141675	20/12/2022	20/03/2023	8,58%	257.723	257.723	-
Banco Internacional S.A.	OP 21-034 1003725365	30/11/2021	05/06/2023	8,95%	1.200.000	418.799	-
Banco Internacional S.A.	OP 22-002 380952	21/01/2022	17/07/2023	8,52%	950.000	384.064	-
Banco Internacional S.A.	OP 22-008 381418	31/03/2022	22/09/2023	8,52%	1.400.000	722.277	-
Banco Internacional S.A.	OP 22-015 737372	27/05/2022	25/04/2030	8,50%	10.000.000	1.034.761	8.538.829
Banco Internacional S.A.	OP 22-016 739473	30/05/2022	11/12/2023	8,52%	1.000.000	683.106	-
Banco Internacional S.A.	OP 22-023 745285	16/08/2022	17/08/2023	8,52%	298.000	201.680	-
Banco Internacional S.A.	OP 22-027 746595	02/09/2022	28/08/2023	8,52%	446.000	301.520	-
Banco Internacional S.A.	OP 22-030 748405	30/09/2022	23/03/2024	8,52%	1.000.000	666.416	175.633
Banco Internacional S.A.	OP 22-031 748869	03/10/2022	02/04/2024	8,52%	396.000	262.378	92.558
Banco Internacional S.A.	OP 22-033 750627	19/10/2022	17/10/2023	8,52%	500.000	419.872	-
Banco Internacional S.A.	OP 22-036 753481	30/11/2022	28/11/2024	8,52%	670.000	320.115	349.885
Banco Pichincha C.A.	OP 20-035 372269010	07/12/2022	07/03/2023	8,52%	166.495	166.495	-
Banco Pichincha C.A.	OP 21-031 428738301	31/10/2022	29/01/2023	8,52%	309.709	309.709	-
Banco Pichincha C.A.	OP 22-011 451376701	30/11/2022	28/02/2023	8,52%	316.305	316.305	-
Banco Pichincha C.A.	OP 22-012 450218400	04/05/2022	04/05/2023	8,52%	825.000	825.000	-
Banco Pichincha C.A.	OP 22-026 465425900	02/09/2022	02/09/2023	8,52%	30.700	232.659	-
Corporación Financiera Nacional B.P.	OP 174830-20586785	23/08/2019	27/07/2024	8,67%	4.022.619	1.340.873	1.340.873
Corporación Financiera Nacional B.P.	OP 174831-20586797	23/08/2019	05/06/2034	8,67%	6.814.383	1.340.873	6.814.383
<b>Del exterior:</b>					17.524.697	21.590.180	-
Banco Austrobank Overseas	OP 20-026 6610000664	19/10/2020	28/09/2024	10,50%	2.505.445	667.008	611.658
Banco Pichincha Panamá S.A.	OP 21-009 33097595	29/03/2021	27/03/2024	6,50%	2.000.000	-	1.048.925
Banco Pichincha Panamá S.A.	OP 21-028 33118849	30/09/2021	27/03/2024	6,00%	300.000	-	180.000
Banco Santander	OP 22-024 LID2238/0004	26/08/2022	26/08/2024	4,50%	3.000.000	-	3.000.000
Banisi S.A.	OP 100210227817 (Renovada)	07/10/2021	07/10/2023	9,00%	1.000.000	-	522.490
Eurofinance Overseas	OP 22-039	27/12/2022	27/02/2023	8,00%	1.100.000	-	1.100.000
Eurofinance Overseas	OP 20-041	30/12/2020	30/12/2030	8,00%	4.544.243	-	3.608.243
<b>Intereses financieros</b>					667.008	10.071.316	-
					742.161	-	-
					<b>18.933.866</b>	<b>31.661.496</b>	-

**ENAVES DEL LITORAL S.A.**
**Notas a los Estados financieros**

Institución Financiera	No. Operación	Fecha de Emisión	Fecha de Vencimiento	Tasa Interés	Monto Original	Al 31 de diciembre de 2021	
						Corriente	No Corriente
Nacionales:							
Banco Bolivariano C.A.	OP 21-029 FA-43465	14/10/2021	17/01/2022	8,70%	442.147	442.147	-
Banco Bolivariano C.A.	OP 21-032 FA-341512	17/11/2021	07/02/2022	8,70%	609.597	609.597	-
Banco Bolivariano C.A.	OP 21-036 FA-342807	17/12/2021	21/03/2022	8,70%	516.046	516.046	-
Banco del Austro S.A.	OP 20-029 60000930974	20/11/2020	21/11/2023	8,95%	1.332.084	446.247	446.032
Banco del Austro S.A.	OP 21-025 60001282986	03/09/2021	18/01/2022	9,03%	1.000.000	399.226	-
Banco del Austro S.A.	OP 21-033 60001363627	19/11/2021	19/04/2022	9,09%	1.500.000	1.417.981	-
Banco del Austro S.A.	OP 21-035 60001382391	09/12/2021	08/06/2022	9,12%	2.000.000	2.000.000	-
Banco del Pacifico S.A.	OP P40123558	24/08/2017	27/07/2025	8,95%	6.336.643	711.340	2.314.428
Banco del Pacifico S.A.	OP P40134012	19/12/2017	01/05/2027	8,95%	8.000.000	796.279	4.599.979
Banco Guayaquil S.A.	OP 20-037 ME-157798	16/12/2020	08/12/2024	8,95%	7.057.000	1.234.970	2.810.614
Banco Guayaquil S.A.	OP 21-012 ME-199296	15/12/2021	15/03/2022	8,50%	2.233.688	-	2.233.688
Banco Guayaquil S.A.	OP 21-017 ME-198353	14/06/2021	20/06/2023	8,95%	756.000	378.215	202.331
Banco Internacional S.A.	OP 21-004 100324340	22/02/2021	07/03/2022	8,95%	830.000	215.396	-
Banco Internacional S.A.	OP 21-011 100324545	15/04/2021	10/04/2022	8,95%	460.000	157.913	-
Banco Internacional S.A.	OP 21-016 100324845	10/06/2021	05/06/2022	8,95%	1.000.000	511.144	-
Banco Internacional S.A.	OP 21-019 100324918	30/06/2021	27/06/2022	8,95%	1.000.000	511.069	-
Banco Internacional S.A.	OP 21-022 100325113	30/07/2021	28/07/2022	8,95%	1.000.000	677.567	-
Banco Internacional S.A.	OP 21-024 100325365	31/08/2021	15/09/2022	8,95%	1.000.000	762.856	-
Banco Internacional S.A.	OP 21-030 100379695	19/10/2021	19/10/2022	8,95%	1.000.000	839.809	-
Banco Internacional S.A.	OP 21-034 1003725365	30/11/2021	05/06/2023	8,95%	1.200.000	781.227	418.773
Banco Pichincha C.A.	OP 20-035 372269006	15/12/2021	15/03/2022	8,95%	253.764	253.764	-
Banco Pichincha C.A.	OP 21-031 428738300	29/10/2021	29/10/2022	8,95%	1.200.000	1.200.000	-
Banco Pichincha C.A.	OP 20586785	23/08/2019	27/07/2024	8,95%	4.022.619	1.340.873	2.681.746
Corporación Financiera Nacional B.P.	OP 20586797	23/08/2019	05/06/2034	8,95%	6.814.383	-	6.814.383
						16.203.666	22.521.974
Del exterior:							
Banco Austrobank Overseas	OP 20-026 6610000664	19/10/2020	28/09/2024	10,50%	2.505.445	600.798	1.278.667
Banco Pichincha Panamá S.A.	OP 21-009 33097595	29/03/2021	27/03/2024	6,50%	2.000.000	-	1.535.978
Banco Pichincha Panamá S.A.	OP 21-028 33118849	30/09/2021	27/03/2024	6,00%	300.000	-	270.000
Banisi S.A.	OP 100210227817 (Renovada)	07/10/2021	07/10/2023	9,00%	1.000.000	-	1.000.000
Eurofinance Overseas	OP 20-040 (Renovada)	15/03/2021	15/09/2022	8,00%	1.010.000	-	1.010.000
Eurofinance Overseas	OP 20-041	30/12/2020	30/12/2030	8,00%	4.544.243	-	4.544.243
Eurofinance Overseas	OP 21-005	15/03/2021	15/09/2022	8,00%	1.054.000	-	1.054.000
						600.798	10.692.888
Intereses financieros							
						825.017	-
						277.446	-
						17.906.927	33.214.862

**ENAVES DEL LITORAL S.A.**
**Notas a los Estados financieros**
**19. OBLIGACIONES EMITIDAS**

Un resumen de esta cuenta, fue como sigue:

	Al 31 de diciembre	
	2022	2021
Títulos valores (1)	26.083.579	23.807.000
Papel comercial (1)	-	4.818.236
Intereses por pagar	283.640	342.595
	<b>26.367.219</b>	<b>28.967.831</b>
<b>Clasificación:</b>		
Corriente	10.827.193	17.653.774
No corriente	15.540.026	11.314.057
	<b>26.367.219</b>	<b>28.967.831</b>

(1) Al 31 de diciembre del 2022 y 2021, el saldo por pagar de los títulos valores y papel comercial emitidos, son las siguientes:

Detalle	Clase	Plazo	Monto nominal	Al 31 de diciembre de	
				2022	2021
<b>Títulos valores:</b>					
Décima primera emisión de obligaciones	J-K	1440-1800 días	8.000.000	-	237.750
Décima segunda emisión de obligaciones	L-M	1440-1800 días	10.000.000	-	1.691.776
Décima tercera emisión de obligaciones	Q-R	1440-1800 días	12.000.000	802.590	3.069.573
Décima cuarta emisión de obligaciones	S-T	1080-1440 días	12.000.000	732.987	3.000.314
Décima quinta emisión de obligaciones	U-V	1080-1800 días	12.000.000	5.724.724	8.976.528
Décima sexta emisión de obligaciones	W-X	720-1800 días	7.000.000	4.446.898	6.831.059
Décimo séptima emisión de obligaciones	Y-Z	720-1800 días	8.000.000	6.572.222	-
Décimo octava emisión de obligaciones	A-B	1080-1800 días	9.000.000	7.804.158	-
Décimo novena emisión de obligaciones	C-D	1080-1800 días	8.000.000	-	-
			<b>86.000.000</b>	<b>26.083.579</b>	<b>23.807.000</b>
<b>Papel comercial:</b>					
Tercer programa de papel comercial	A	720 días	5.000.000	-	1.919.910
Cuarto programa de papel comercial	-	720 días	3.000.000	-	2.898.326
			<b>8.000.000</b>	<b>-</b>	<b>4.818.236</b>

**Décima primera emisión de obligaciones.** - El 4 de abril del 2017, la Junta General Extraordinaria y Universal de la Compañía, aprobó la décima primera emisión de obligaciones por un monto de US\$8.000.000. Con Resolución No. SCVS.INMV.DNAR.17.0001738 del 23 de mayo del 2017, la Superintendencia de Compañías, Valores y Seguros, autorizó la emisión de las obligaciones y oferta pública de esta décima primera emisión. La emisión está dividida en dos clases: Clase "J" con un plazo de 1.440 días y Clase "K" con un plazo de 1.800 días ambas redimirán una tasa de interés fija anual del 8,00% calculado sobre el saldo de capital insoluto, pagadero con amortización de capital e intereses de forma trimestral. Los recursos captados sirvieron en un 50% para sustituir pasivos con instituciones financieras privadas locales y el 50% restante, financiar parte del capital de trabajo de



## ENAVES DEL LITORAL S.A.

## Notas a los Estados financieros

la empresa: adquisición de activos para el giro de negocio propio de la empresa, específicamente, para la adquisición de hojalata para la elaboración, de envases sanitarios.

**Décima segunda emisión de obligaciones.** - El 17 de agosto del 2017, la Junta General Extraordinaria y Universal de la Compañía, aprobó la décima segunda emisión de obligaciones por un monto de US\$10.000.000. Con Resolución No. SCVS-INMV-DNAR-2017-00021813 del 19 de octubre del 2017, la Superintendencia de Compañías, Valores y Seguros, autorizó la emisión de las obligaciones y oferta pública de esta décima segunda emisión. La emisión está dividida en dos clases: Clase "L" con un plazo de 1.440 días y Clase "M" con un plazo de 1.800 días ambas redimirán una tasa de interés fija anual del 8,00% calculado sobre el saldo de capital insoluto, pagadero con amortización de capital e intereses de forma trimestral. Los recursos captados sirvieron en un 70% para sustituir pasivos con instituciones financieras privadas locales y el 30% restante, financiar parte del capital de trabajo de la empresa: adquisición de activos para el giro de negocio propio de la empresa, tal como materias primas y repuestos y sus respectivas nacionalizaciones.

**Décima tercera emisión de obligaciones.** - El 25 de junio del 2018, la Junta General Extraordinaria y Universal de la Compañía, aprobó la décima tercera emisión de obligaciones por un monto de US\$12.000.000. Con Resolución No. SCVS-INMV-DNAR-2018-00007085 del 09 de agosto del 2018, la Superintendencia de Compañías, Valores y Seguros, autorizó la emisión de las obligaciones y oferta pública de esta décima tercera emisión. La emisión está dividida en dos clases: Clase "Q" con un plazo de 1.440 días y Clase "R" con un plazo de 1.800 días ambas redimirán una tasa de interés fija anual del 8,00% calculado sobre el saldo de capital insoluto, pagadero con amortización de capital e intereses de forma trimestral. Los recursos captados sirvieron en un 70% para sustituir pasivos con instituciones financieras privadas locales y el 30% restante, financiar parte del capital de trabajo de la empresa: adquisición de activos para el giro de negocio propio de la empresa, tal como materias primas y repuestos y sus respectivas nacionalizaciones.

**Décima cuarta emisión de obligaciones.** - El 12 de abril del 2019, la Junta General Extraordinaria y Universal de la Compañía, aprobó la décima cuarta emisión de obligaciones por un monto de US\$12.000.000. Con Resolución No. SCVS-INMV-DNAR-2019-00005036 del 24 de junio del 2019, la Superintendencia de Compañías, Valores y Seguros, autorizó la emisión de las obligaciones y oferta pública de esta décima cuarta emisión. La emisión está dividida en dos clases: Clase "S" con un plazo de 1.080 días y Clase "T" con un plazo de 1.440 días ambas redimirán una tasa de interés fija anual del 8,00% calculado sobre el saldo de capital insoluto, pagadero con amortización de capital e intereses de forma trimestral. Los recursos captados sirvieron en un 65% para sustituir pasivos con instituciones financieras privadas locales y del exterior, y el 35% restante, financiar parte del capital de trabajo de la empresa: adquisición de activos para el giro de negocio propio de la empresa, tal como materias primas y repuestos y sus respectivas nacionalizaciones y pago a empresas y personas no vinculadas.

**Décima quinta emisión de obligaciones.** - El 4 de marzo de 2020, la Junta General Extraordinaria y Universal de la Compañía, aprobó la décima quinta emisión de obligaciones por un monto de US\$12.000.000. Con Resolución No. SCVS-INMV-DNAR-2020-00003680 del 25 de junio del 2020, la Superintendencia de Compañías, Valores y Seguros, autorizó la emisión de las obligaciones y oferta pública de esta décima quinta emisión. La emisión está dividida en dos clases: Clase "U" con un plazo de 1.080 días y Clase "V" con un plazo de 1.800 días ambas redimirán una tasa de interés fija anual del 8,00% calculado sobre el saldo de capital insoluto, pagadero con amortización



**ENAVES DEL LITORAL S.A.**
**Notas a los Estados financieros**

de capital e intereses de forma trimestral. Los recursos captados sirvieron en un 65% para sustituir pasivos con instituciones financieras privadas locales y del exterior, y el 35% restante, financiar parte del capital de trabajo de la empresa: adquisición de activos para el giro de negocio propio de la empresa, tal como materias primas y repuestos y sus respectivas nacionalizaciones y pago a empresas y personas no vinculadas.

**Décima sexta emisión de obligaciones.** - El 12 de julio de 2021, la Junta General Extraordinaria y Universal de la Compañía, aprobó la décima sexta emisión de obligaciones por un monto de US\$7.000.000. Con Resolución No. SCVS-INMV-DNAR-2021-00008252 del 23 de septiembre del 2021, la Superintendencia de Compañías, Valores y Seguros, autorizó la emisión de las obligaciones y oferta pública de esta décima sexta emisión. La emisión está dividida en dos clases: Clase "W" con un plazo de 720 días y Clase "X" con un plazo de 1.800 días ambas redimirán una tasa de interés fija anual del 9,00% calculado sobre el saldo de capital insoluto, pagadero con amortización de capital e intereses de forma semestral para la Clase "W" y de forma trimestral para la Clase "X". Los recursos captados sirvieron en un 60% para sustituir pasivos con instituciones financieras privadas locales y del exterior, y el 40% restante, financiar parte del capital de trabajo de la empresa: adquisición de activos para el giro de negocio propio de la empresa, tal como materias primas y repuestos y sus respectivas nacionalizaciones, pago de impuestos, pago de sueldos y salarios y pago a empresas y personas no vinculadas.

**Décima séptima emisión de obligaciones.** - El 3 de diciembre de 2021, la Junta General Extraordinaria y Universal de la Compañía, aprobó la décima séptima emisión de obligaciones por un monto de US\$8.000.000. Con Resolución No. SCVS-INMV-DNAR-2022-00000874 del 07 de febrero de 2022, la Superintendencia de Compañías, Valores y Seguros, autorizó la emisión de las obligaciones y oferta pública de esta décima séptima emisión. La emisión está dividida en dos clases: Clase "Y" con un plazo de 720 días y Clase "Z" con un plazo de 1.800 días ambas redimirán una tasa de interés fija anual del 8,00% calculado sobre el saldo de capital insoluto, pagadero con amortización de capital e intereses de forma trimestral. Los recursos captados sirvieron en un 20% para sustituir pasivos con instituciones financieras privadas locales y del exterior, y el 80% restante, financiar parte del capital de trabajo de la empresa: adquisición de activos para el giro de negocio propio de la empresa, tal como materias primas y repuestos y sus respectivas nacionalizaciones, pago de impuestos, pago de sueldos y salarios y pago a empresas y personas no vinculadas.

**Décima octava emisión de obligaciones.** - El 12 de abril de 2022, la Junta General Extraordinaria y Universal de la Compañía, aprobó la décima octava emisión de obligaciones por un monto de US\$9.000.000. Con Resolución No. SCVS-INMV-DNAR-2022-00004615 del 16 de junio del 2022, la Superintendencia de Compañías, Valores y Seguros, autorizó la emisión de las obligaciones y oferta pública de esta décima octava emisión. La emisión está dividida en dos clases: Clase "A" con un plazo de 1080 días y Clase "B" con un plazo de 1.800 días ambas redimirán una tasa de interés fija anual del 8,00% calculado sobre el saldo de capital insoluto, pagadero con amortización de capital e intereses de forma trimestral. Los recursos captados sirvieron en un 30% para sustituir pasivos con instituciones financieras privadas locales y del exterior, y el 70% restante, financiar parte del capital de trabajo de la empresa: adquisición de activos para el giro de negocio propio de la empresa, tal como materias primas y repuestos y sus respectivas nacionalizaciones, pago de impuestos, pago de sueldos y salarios y pago a empresas y personas no vinculadas.

**Décima novena emisión de obligaciones.** - El 1 de noviembre de 2022, la Junta General Extraordinaria y Universal de la Compañía, aprobó la décima novena emisión de obligaciones por

**ENAVES DEL LITORAL S.A.**
**Notas a los Estados financieros**

un monto de US\$8.000.000. Con Resolución No. SCVS-INMV-DNAR-2022-00008965 del 21 de diciembre de 2022, la Superintendencia de Compañías, Valores y Seguros, autorizó la emisión de las obligaciones y oferta pública de esta décima novena emisión. La emisión está dividida en dos clases: Clase "C" con un plazo de 1080 días y Clase "D" con un plazo de 1.800 días ambas redimirán una tasa de interés fija anual del 9,00% calculado sobre el saldo de capital insoluto, pagadero con amortización de capital e intereses de forma de forma trimestral. Los recursos captados servirán en un 30% para sustituir pasivos con instituciones financieras privadas locales y del exterior, y el 70% restante, financiar parte del capital de trabajo de la empresa: adquisición de activos para el giro de negocio propio de la empresa, tal como materias primas y repuestos y sus respectivas nacionalizaciones, pago de impuestos, pago de sueldos y salarios y pago a empresas y personas no vinculadas.

**Tercer programa de papel comercial.** - El 11 de noviembre de 2019, la Junta General Extraordinaria y Universal de la Compañía, aprobó la colocación del tercer papel comercial por un monto de US\$5.000.000. Con Resolución No. SCVS-INMV-DNAR-2020-00000461 del 16 de enero del 2020, la Superintendencia de Compañías, Valores y Seguros, autorizó la emisión de las obligaciones y oferta pública del tercer papel comercial. La emisión corresponde a la Clase "A" con un plazo de 720 días. No se reconoce pago de intereses (cero cupón). Los recursos captados sirvieron en un 100% para financiar parte del capital de trabajo de la empresa: adquisición de activos para el giro de negocio propio de la empresa.

**Cuarto programa de papel comercial.** - El 23 de julio de 2020, la Junta General Extraordinaria y Universal de la Compañía, aprobó la colocación del cuarto papel comercial por un monto de US\$3.000.000. Con Resolución No. SCVS-INMV-DNAR.2021-00000083 del 06 de enero del 2021, la Superintendencia de Compañías, Valores y Seguros, autorizó la emisión de las obligaciones y oferta pública del cuarto papel comercial. La emisión tiene un plazo de 720 días. No se reconoce pago de intereses (cero cupón). Los recursos captados sirvieron en un 100% para financiar parte del capital de trabajo de la empresa: adquisición de activos para el giro de negocio propio de la empresa.

Las emisiones de obligaciones antes indicadas cuentan con una calificación de "AA+" la cual fue otorgada por la Calificadora de Riesgos denominada Global Ratings Calificadora de Riesgos S. A.

Los procesos de emisiones de obligaciones están respaldados con los siguientes mecanismos de resguardos:

Para oferta pública de obligaciones a largo plazo, según lo establecido en Artículo 11, Sección I, Capítulo III, Título II, Libro II de la Codificación de Resoluciones Monetarias, Financieras, de Valores y Seguros, expedida por la Junta de Política y Regulación Monetaria y Financiera; y, para la oferta pública de papel comercial, según lo establecido en Artículo 3, Sección I, Capítulo IV, Título II, Libro II de la Codificación de Resoluciones Monetarias, Financieras, de Valores y Seguros, expedida por la Junta de Política y Regulación Monetaria y Financiera:

- a) Mantener semestralmente un indicador promedio de liquidez o circulante, mayor o igual a uno (1), a partir de la autorización de la oferta pública y hasta la redención total de los valores.
- b) Los activos reales sobre los pasivos deberán permanecer en niveles de mayor o igual a uno (1), entendiéndose como activos reales a aquellos activos que pueden ser liquidados y convertidos en efectivo.

**ENVASES DEL LITORAL S.A.**
**Notas a los Estados financieros**

- c) No repartir dividendos mientras existan valores/obligaciones en mora.
- d) Mantener durante la vigencia de la emisión de títulos valores a largo plazo, la relación activos libres de gravamen sobre obligaciones en circulación, en una razón mayor o igual a uno punto veinticinco (1,25).

Adicionalmente, según lo dispone el literal f) del Artículo 164 de la Ley de Mercado de Valores, Libro II, y sus normas complementarias, la Compañía se ha comprometido a mantener durante el periodo de Vigencia de las emisiones un nivel de endeudamiento referente a los Pasivos afectos al pago de intereses equivalente hasta el 80% de los Activos.

**20. PASIVOS POR INGRESOS DIFERIDOS**

Un resumen de esta cuenta, fue como sigue:

	Al 31 de diciembre	
	2022	2021
Anticipos de clientes (1)	132.182	1.217.214
	<b>132.182</b>	<b>1.217.214</b>
<b>Clasificación:</b>		
Corriente	132.182	83.492
No corriente	-	1.133.722
	<b>132.182</b>	<b>1.217.214</b>

- (1) Al 31 de diciembre del 2022 y 2021, corresponden a anticipos recibidos de clientes para garantizar el abastecimiento de producto terminado.

**21. OBLIGACIONES POR BENEFICIOS A EMPLEADOS**

Un resumen de esta cuenta, fue como sigue:

	Al 31 de diciembre	
	2022	2021
Obligaciones con el IESS	103.959	106.431
Remuneraciones adicionales a empleados	157.409	206.355
Participación a trabajadores por pagar (1)	111.630	124.633
	<b>372.998</b>	<b>437.419</b>

- (1) Los movimientos de participación a trabajadores por pagar, fueron como sigue:



**ENVASES DEL LITORAL S.A.**
**Notas a los Estados financieros**

	<b>Al 31 de diciembre</b>	
	<b>2022</b>	<b>2021</b>
Saldo inicial	124.633	420.210
Provisión del año	111.630	123.812
Pagos	(124.633)	(419.389)
<b>Saldo final</b>	<b>111.630</b>	<b>124.633</b>

**22. OBLIGACIONES POR BENEFICIOS DEFINIDOS**

Un resumen de esta cuenta, fue como sigue:

	<b>Al 31 de diciembre</b>	
	<b>2022</b>	<b>2021</b>
Jubilación patronal	353.833	358.921
Desahucio	1.034.954	717.162
	<b>1.388.787</b>	<b>1.076.083</b>

**Jubilación patronal**

De acuerdo con disposiciones del Código del Trabajo, los trabajadores que por veinte y cinco años o más hubieren prestado sus servicios en forma continuada o interrumpida, tendrán derecho a ser jubilados por sus empleadores sin perjuicio de la jubilación que les corresponde en su condición de afiliados al Instituto Ecuatoriano de Seguridad Social.

Los movimientos en el valor presente de la obligación de jubilación patronal fueron como sigue:

	<b>Al 31 de diciembre</b>	
	<b>2022</b>	<b>2021</b>
Saldo inicial	358.921	178.440
Provisión	378.150	589.357
Ganancias actuariales	(62.770)	(105.140)
Beneficios pagados	(436.892)	(303.736)
Otras	116.424	-
<b>Saldo final</b>	<b>353.833</b>	<b>358.921</b>

**Bonificación por desahucio**

De acuerdo con disposiciones del Código de Trabajo, en los casos de terminación de la relación laboral por desahucio solicitado por el empleador o por el trabajador, la Compañía entregará el 25% de la última remuneración mensual por cada uno de los años de servicio.

**ENAVES DEL LITORAL S.A.**
**Notas a los Estados financieros**

Los movimientos en el valor presente de obligación de bonificación por desahucio fueron como sigue:

	Al 31 de diciembre	
	2022	2021
<b>Saldo inicial</b>	717.162	618.069
Provisión	423.160	217.637
Ganancias actuariales	(105.292)	(11.109)
Beneficios pagados	(76)	(107.435)
<b>Saldo final</b>	<b>1.034.954</b>	<b>717.162</b>

Los cálculos actuariales del valor presente de la obligación devengada por concepto de beneficios definidos fueron realizados por un actuario independiente al 31 de diciembre de 2022 y 2021. El valor presente de las obligaciones por concepto de beneficios definidos y los costos del servicio actual y el costo del servicio anterior fueron calculados utilizando el método de la unidad de crédito proyectada. Bajo este método los beneficios definidos deben ser atribuidos al periodo de servicio del empleado y basados en la fórmula del plan, de tal suerte que se atribuye la misma cantidad de beneficio a cada año de servicio, considerando el uso de hipótesis actuariales para calcular el valor presente de dichos beneficios. Estas hipótesis reflejan el valor de dinero a través del tiempo, el incremento salarial y las probabilidades de pago de estos beneficios.

Los supuestos actuariales utilizados para propósitos de los cálculos actuariales fueron los siguientes:

	Al 31 de diciembre	
	2022	2021
Tasa de descuento (%)	10,00%	10,00%
Tasa de incremento salarial (%)	4,11%	4,11%
Trabajadores incluidos en el estudio	367	380
Número de cesados	26	14

**23. SALDOS Y TRANSACCIONES CON PARTES RELACIONADAS**

Un resumen de esta cuenta, fue como sigue:

			Al 31 de diciembre	
	Relación	Transacción	2022	2021
<b>Cuentas por cobrar clientes relacionados</b>				
Plásticos del Litoral Plastlit S.A.	Otros	Comercial	85	-
Plastro S.A.	Otros	Comercial	559	559
			<b>644</b>	<b>559</b>
<b>Cuentas por pagar proveedores relacionados</b>				
Plásticos del Litoral Plastlit S.A.	Otros	Comercial	155.660	115.248
Plastro S.A.	Otros	Comercial	-	62
Damarcus S.A.	Otros	Comercial	100.274	-
			<b>255.934</b>	<b>115.310</b>



**ENVASES DEL LITORAL S.A.**
**Notas a los Estados financieros**

Las principales transacciones con partes relacionadas al 31 de diciembre del 2022 y 2021, fueron como sigue:

	<b>Al 31 de diciembre</b>	
	<b>2022</b>	<b>2021</b>
<b>Ventas y reembolsos</b>		
Plásticos del Litoral Plastlit S.A.	13.780	17.086
Plastro S.A.	-	523
	<b>13.780</b>	<b>17.609</b>
<b>Compras y servicios prestados</b>		
Plásticos del Litoral Plastlit S.A.	612.626	705.941
Plastro S.A.	-	294
Laboratorio Industriales Farmaceuticos Ecuatorianos LIFE C.A.	82	900
Genéricos Americanos, Genamerica S.A.	-	43
Damarcus S.A.	397.714	397.714
	<b>1.010.422</b>	<b>1.104.892</b>

**Remuneraciones al personal clave de la gerencia:**

La compensación del personal clave de la gerencia durante el año 2022 y 2021 fue la siguiente:

	<b>Al 31 de diciembre</b>	
	<b>2022</b>	<b>2021</b>
Remuneraciones del personal ejecutivo	230.173	395.024
	<b>230.173</b>	<b>395.024</b>

La compensación del personal clave de la gerencia es determinada por contratos y revisada por Recursos Humanos.

**24. IMPUESTOS**
**24.1 Activos y pasivos por impuestos corrientes**

Un resumen de esta cuenta, fue como sigue:

	<b>Al 31 de diciembre</b>	
	<b>2022</b>	<b>2021</b>
<b>Activos por impuestos corrientes (1)</b>		
Crédito tributario por retenciones de IVA	903.835	1.676.668
Crédito tributario por impuesto a la renta	2.036.780	1.142.246
Crédito tributario ISD	286.739	366.118
	<b>3.227.354</b>	<b>3.185.032</b>
<b>Pasivos por impuestos corrientes (2)</b>		
Impuesto a la salida de divisas	4.037	32.235
Retenciones en la fuente del I.R. por pagar	24.463	55.246
Retenciones en la fuente de IVA por pagar	18.185	25.398
	<b>46.685</b>	<b>112.879</b>

**ENVASES DEL LITORAL S.A.**
**Notas a los Estados financieros**

- (1) Corresponden a los créditos tributarios por impuesto a la salida de divisas, retenciones en la fuente de impuesto a la renta y retenciones en la fuente de IVA que pueden ser compensados en los próximos tres y cinco años respectivamente o ser solicitados su devolución mediante solicitud administrativa de devolución de impuestos ante la Administración Tributaria.

Durante el año 2022, la Compañía recuperó US\$1.676.668 mediante la emisión de una nota de crédito desmaterializada por los créditos tributarios correspondientes a Retenciones en la fuente de Impuesto al valor agregado del periodo 2020.

- (2) Corresponden a los valores pendientes de pago por impuesto a la salida de divisas, retenciones en la fuente de IVA y retenciones en la fuente de impuesto a la renta del mes de diciembre de cada año, las cuales serán canceladas en enero del siguiente periodo.

**24.2 Conciliación tributaria – Impuesto a la renta**

La conciliación del impuesto a la renta calculada de acuerdo a la tasa impositiva legal y el impuesto a la renta afectado a operaciones, fue como sigue:

	<b>Al 31 de diciembre</b>	
	<b>2022</b>	<b>2021</b>
<b>Utilidad antes de impuesto a la renta</b>	<b>632.568</b>	<b>701.600</b>
<b>Más (menos) partidas de conciliación - diferencias permanentes:</b>		
(-) Otras rentas exentas	-	(294.150)
(-) Dedución por pago a trabajadores por discapacidad	(17.060)	(3.525)
(+) Gastos no deducibles	764.224	1.268.230
(+) Participación de trabajadores atribuibles a ingresos exentos	-	44.122
<b>Más (menos) partidas de conciliación - diferencias temporarias:</b>		
(+/-) Provisiones por desahucio pensiones jubilares patronales	696.653	476.327
<b>Utilidad gravable</b>	<b>2.076.385</b>	<b>2.192.604</b>
<b>Tasa impositiva</b>	<b>28%</b>	<b>28%</b>
<b>Impuesto a la renta causado del periodo</b>	<b>581.388</b>	<b>613.929</b>
<b>Menos:</b>		
Retenciones en la fuente de ISD que le realizaron en el periodo	(370.950)	(378.437)
Retenciones en la fuente de I.R. que le realizaron en el periodo	(1.025.593)	(1.011.187)
Crédito tributario años anteriores	(1.508.364)	(732.669)
<b>Crédito tributario a favor de la empresa</b>	<b>(2.323.519)</b>	<b>(1.508.364)</b>

Los movimientos del impuesto a la renta, fueron como sigue:

**ENVASES DEL LITORAL S.A.**
**Notas a los Estados financieros**

	Al 31 de diciembre	
	2022	2021
<b>Saldo inicial</b>	-	-
Provisión del período	581.388	613.929
Pago de anticipo de impuesto a la renta	-	-
Compensación con retenciones en la fuente de ISD	(370.950)	(378.437)
Compensación con retenciones en la fuente de I.R.	(1.025.593)	(1.011.187)
Compensación con créditos tributarios de años anteriores	(1.508.364)	(732.669)
<b>Saldo final</b>	<b>(2.323.519)</b>	<b>(1.508.364)</b>

**24.3 Tasa efectiva**

La conciliación de la tasa efectiva de impuesto a la renta, fue como sigue:

	Al 31 de diciembre	
	2022	2021
<b>Tasa impositiva legal</b>	28,00%	28,00%
<u>Efectos fiscal por partidas conciliatorias</u>		
Otras rentas exentas - otras deducciones	-0,76%	-11,88%
Gastos no deducibles - provisiones (diferencias temporarias)	64,67%	69,62%
Participación de trabajadores atribuibles a ingresos exentos	0,00%	1,76%
<b>Tasa efectiva del impuesto</b>	<b>91,91%</b>	<b>87,50%</b>

**24.4 Saldos de impuestos diferidos**

Un resumen de esta cuenta, fue como sigue:

	Al 31 de diciembre	
	2022	2021
Beneficios definidos	675.870	480.807
	<b>675.870</b>	<b>480.807</b>

El movimiento de activos por impuestos diferidos, fue como sigue:

**ENVASES DEL LITORAL S.A.**
**Notas a los Estados financieros**

	Saldo inicial	Generados en el año	Recuperados / Reversados en el año	Saldo final
<b>Al 31 de diciembre del 2022:</b>				
Jubilación patronal	380.823	105.882	(23.209)	463.496
Desahucio	99.984	118.485	(6.095)	212.374
<b>Total</b>	<b>480.807</b>	<b>224.367</b>	<b>(29.304)</b>	<b>675.870</b>
<b>Al 31 de diciembre del 2021:</b>				
Jubilación patronal	240.668	149.408	(9.253)	380.823
Desahucio	106.767	-	(6.783)	99.984
<b>Total</b>	<b>347.435</b>	<b>149.408</b>	<b>(16.036)</b>	<b>480.807</b>

**24.5 Tarifa del impuesto a la renta**
**Provisión para los años 2022 y 2021**

La provisión para el impuesto a las ganancias por los años terminados el 31 de diciembre del 2022 y 2021, ha sido calculada aplicando la tarifa del 28%.

El artículo 37 de la Ley de Régimen Tributario Interno establece que la tarifa del impuesto a la renta para sociedades es el 25%; sin embargo, si una empresa tiene accionistas, socios, partícipes, constituyentes, beneficiarios o similares residentes o establecidos en paraísos fiscales o regímenes de menor imposición, cuyo beneficiario efectivo de tales acciones sea una persona natural residente en Ecuador, con una participación directa o indirecta superior o igual al 50% su tarifa de impuesto a la renta se incrementará en 3 puntos porcentuales. Si la participación es menor al 50% del total de acciones, los 3 puntos porcentuales se incrementarán sobre la porción de accionistas residentes o establecidos en paraísos fiscales cuyo beneficiario efectivo sea una persona natural residente en Ecuador.

Adicionalmente se incrementarán 3 puntos porcentuales en la tarifa del impuesto a la renta sobre la porción que se haya incumplido con la presentación de información relacionada a la participación de sus accionistas hasta las fechas establecidas en la normativa tributaria.

**24.6 Ejercicios fiscales sujetos a revisión de la Administración Financiera**

A la fecha de emisión de los estados financieros, las declaraciones de impuestos son susceptibles de revisión por parte de la Administración Tributaria las declaraciones de los años 2019 al 2021.

**24.7 Precios de transferencias**

La legislación en materia de Precios de Transferencia en Ecuador es aplicable desde el año 2005 y de acuerdo a la Ley de Régimen Tributario Interno y su Reglamento vigentes al 31 de diciembre del 2022 y 2021, está orientada a regular con fines tributarios las transacciones realizadas entre las partes relacionadas (locales y/o exterior), de manera que las contraprestaciones entre partes relacionadas deben respetar el Principio de Plena Competencia (Arm's Length).



**ENVASES DEL LITORAL S.A.**
**Notas a los Estados financieros**

Mediante Resolución No. NAC-DGERCGC15-00000455, publicada en el Registro Oficial No. 511 del 29 de mayo de 2016, el Servicio de Rentas Internas modificó la normativa sobre precios de transferencia y estableció que los sujetos pasivos del Impuesto a la Renta cuyo monto acumulado de operaciones con partes relacionadas sean superiores a US\$3.000.000 deben presentar el Anexo de Operaciones con Partes Relacionadas; y por un monto superior a US\$15.000.000 deben presentar adicional al anexo, el Informe Integral de Precios de Transferencia, además estableció las operaciones que no deben ser contempladas para dicho análisis. El referido Informe podrá ser solicitado discrecionalmente por el Servicios de Rentas Internas por cualquier monto y tipo de operación o transacción con partes relacionadas locales y/o del exterior.

En la referida resolución también se indica que, para determinar los montos acumulados indicados en el párrafo anterior, no se deberá considerar las siguientes operaciones:

- Aportes patrimoniales en efectivo, en dólares de los Estados Unidos de América.
- Compensaciones o reclasificaciones de cuentas contables de activo, pasivo o patrimonio, siempre que no afecten a resultados.
- Pagos en efectivo, en dólares de los Estados Unidos de América, de rendimientos patrimoniales (dividendos) o pasivos.
- Ingresos señalados en los artículos 27 y 31 de la Ley de Régimen Tributario Interno, así como activos, pasivos o egresos imputables a tales ingresos.
- Operaciones con entidades de derecho público ecuatoriano o empresas públicas ecuatorianas.
- Operaciones que estén cubiertas por una metodología aprobada vía absolución de consulta previa de valoración.
- Operaciones con otras partes relacionadas locales, siempre que no se cumplan condiciones determinadas en dicha resolución.

Se encuentran exentos del Régimen de Precios de Transferencia los contribuyentes que: i) Presenten un impuesto causado superior al 3% de los ingresos gravables; ii) No realicen operaciones con paraísos fiscales o regímenes fiscales preferentes; y iii) No mantengan suscrito con el estado contratos para la exploración y explotación de recursos no renovables. Sin embargo, deben presentar un detalle de las operaciones con partes relacionadas del exterior en un plazo no mayor a un mes contado a partir de la fecha de exigibilidad de la declaración del Impuesto a la Renta.

El Art. 84 del Reglamento para la Aplicación de la Ley de Régimen Tributario Interno señala que los sujetos pasivos del Impuesto a la Renta, que realicen operaciones con partes relacionadas, adicionalmente a su declaración anual de Impuesto a la Renta, presentarán al Servicio de Rentas Internas el Anexo de Operaciones con Partes Relacionadas e Informe Integral de Precios de Transferencia, en un plazo no mayor a los dos meses contados a partir de la fecha de exigibilidad de la declaración del impuesto a la renta; y la no entrega, así como la entrega incompleta, inexacta o con datos falsos podrá ser sancionada por la Administración Tributaria con multa de hasta US\$15.000.

Al 31 de diciembre de 2022 y 2021, la Compañía no ha registrado operaciones con partes relacionadas que superen los montos antes citados, por lo tanto, la Compañía no estaría obligada a la presentación del Anexo de Operaciones con Parte Relacionadas e Informe Integral de Precios de Transferencia.



**ENAVES DEL LITORAL S.A.**
**Notas a los Estados financieros**
**24.8 Otros asuntos**

El 29 de noviembre de 2021, en el tercer suplemento del Registro Oficial N°587, se publicó la Ley Orgánica para el Desarrollo Económico y Sostenibilidad Fiscal Tras la Pandemia COVID-19 y mediante Decreto Ejecutivo No. 304 del 29 de diciembre, se publica su reglamento. Las dos normas realizan cambios impositivos mencionados a continuación:

**Contribución Temporal sobre el Patrimonio para los años 2022 y 2023**

Las sociedades que, al 31 de diciembre de 2020, posean un patrimonio neto igual o mayor a US\$5.000.000, pagarán una contribución sobre su patrimonio hasta el 31 de marzo de los ejercicios fiscales 2022 y 2023, de acuerdo a la siguiente tabla:

<b>Patrimonio Desde</b>	<b>Patrimonio Hasta</b>	<b>Tarifa sobre el patrimonio</b>
5.000.000,00	En adelante	0,8%

- El pago de la contribución temporal sobre el patrimonio no servirá como crédito tributario para el pago de los impuestos a cargo del sujeto pasivo ni será deducible para el pago de otros impuestos.
- Las contribuciones son susceptibles de aplicar facilidades de pago de hasta 6 meses sin un pago de cuota inicial.
- Los derechos representativos de capital, sobre los cuales, en cualquier nivel de propiedad, ha existido previamente la declaración y pago de la contribución temporal sobre su patrimonio, por parte de otras sociedades obligadas, no estarán sometidos a nueva imposición por parte del resto de titulares y/o beneficiarios en la cadena de propiedad.
- Las sociedades cuyo objeto sea la compra de acciones o participaciones de otras compañías no estarán obligadas a realizar la declaración y pago de la contribución temporal.
- En caso de que el SRI determine que no se ha presentado las correspondientes declaraciones, se sancionará con un recargo del 50% de la obligación tributaria determinada, más intereses; en caso de ser declaración parcial, se le impondrá una multa equivalente al 20% de la obligación tributaria determinada.

**Régimen impositivo voluntario, único y temporal para la regularización de activos en el exterior**

Los residentes fiscales en el Ecuador que al 31 de diciembre de 2020 hayan mantenido en el exterior activos de cualquier clase, incluyendo pero sin limitarse a dinero, muebles o inmuebles, derechos representativos de capital, derechos de beneficiario o derechos fiduciarios, inversiones monetarias o no monetarias cuyo origen hayan sido ingresos gravados con impuesto a la renta en Ecuador, o hayan realizado operaciones o transacciones monetarias o no monetarias sujetas al Impuesto a la Salida de Divisas, no declaradas o cuyo impuesto correspondiente no hubiere sido objeto de retención y/o pago en el Ecuador de manera voluntaria decidan acogerse a este régimen impositivo.

Por el monto de los activos mantenidos en el exterior que declare mantener el sujeto pasivo con corte al 31 de diciembre de 2020, aplicará una tarifa de: i) si la declaración y pago se realiza hasta el 31 de marzo de 2022, la tarifa será del 3,5%; ii) si la declaración y pago se realiza hasta el 30 de

**ENVASES DEL LITORAL S.A.****Notas a los Estados financieros**

junio de 2022, la tarifa será del 4,5%; y iii) si la declaración y pago se realiza hasta el 31 de diciembre de 2022, la tarifa será del 5,5%.

**Reformas la Ley de Régimen Tributario Interno****Impuesto a la renta****Exenciones de Impuesto a la Renta:**

- La enajenación de bienes inmuebles por parte de personas naturales que sean destinados exclusivamente a la vivienda.
- Los ingresos provenientes de depósitos a plazo fijo e inversiones en renta fija podrán estar exonerados si se emiten a un plazo de 180 días calendario o más, siempre y cuando hayan permanecido en posesión del tenedor por lo menos 180 días de manera continua.
- Se elimina la exoneración por rendimientos financieros originados en la deuda pública ecuatoriana.

**Incentivos tributarios sin contrato de inversión:**

Las sociedades que se constituyan a partir de la vigencia de la presente ley, las nuevas inversiones hechas por sociedades existentes gozarán de una reducción de 3 puntos porcentuales sobre la tarifa del impuesto a la renta aplicable hasta por 15 años.

Para esto, se debe tomar en cuenta las siguientes condiciones y requisitos:

- La reducción aplicara únicamente sobre los ingresos atribuibles a la nueva inversión.
- Las sociedades existentes deben mantener un centro de costos para diferenciar los ingresos atribuibles únicamente a la nueva inversión.
- El cambio de propiedad de activos productivos entre partes relacionadas que ya se encuentran en funcionamiento no implicaría inversión nueva. Sin embargo, se reconocerá como inversión nueva a la adquisición de activos productivos que se encuentren en funcionamiento.
- Las sociedades deben cumplir con criterios de transparencia y sustancia económica.
- La reducción porcentual no excederá en ningún caso el monto total de la inversión, el plazo de 15 años.
- No se exigirá registros, autorizaciones o requisitos de ninguna naturaleza.

**Incentivos tributarios con contrato de inversión:**

Las sociedades que se constituyan a partir de la vigencia de la presente ley, las nuevas inversiones de sociedades existentes, gozarían de una reducción de 5 puntos porcentuales sobre la tarifa del impuesto a la renta.

Para esto, se deben tomar en cuenta las siguientes condiciones y requisitos:

- Se deberá suscribir un contrato de inversión.
- La reducción aplica únicamente sobre los ingresos atribuibles a la nueva inversión.

**ENVASES DEL LITORAL S.A.****Notas a los Estados financieros**

- Las sociedades existentes deben mantener un centro de costos para diferenciar los ingresos atribuibles únicamente a la nueva inversión.
- El cambio de propiedad de activos productivos entre partes relacionadas que ya se encuentran en funcionamiento no implicaría inversión nueva.
- El plazo de la reducción se cuenta desde el primer ejercicio fiscal en que se generen utilidades atribuibles a la nueva inversión.
- La reducción acumulada no debe exceder el monto de la inversión o el plazo del beneficio estipulado en el contrato de inversión.
- No se exigirá registros, autorizaciones o requisitos de ninguna otra naturaleza.

Deducciones adicionales:

- Se elimina la deducción del 100% adicional por incremento neto de empleados, por lo que el ejercicio 2021 sería el último año en el que la compañía puede hacer uso de la deducción adicional.
- Se elimina la deducción por las remuneraciones y beneficios sociales pagados a adultos mayores y emigrantes retornados mayores de 40 años.
- Se elimina el beneficio de reducción de 10 puntos porcentuales por reinversión de utilidades.
- Se deducirá el 150% adicional por pagos de publicidad, promoción y patrocinio realizados a favor de deportistas, y programas, proyectos o eventos deportivos.
- Los gastos por patrocinio de eventos artísticos, culturales y de producción y patrocinio de obras cinematográficas serán deducibles hasta un 150% adicional.
- Los gastos por aportes privados para el fomento a las artes y la innovación en cultura serán deducibles hasta un 150% adicional.
- Se podrá deducir en un 100% adicional los gastos por concepto de donaciones, inversiones, y/o patrocinios que se destinen a favor de programas, fondos y proyectos de prevención, protección, conservación, restauración y reparación ambiental calificados por la autoridad ambiental nacional o a quien ésta designe.
- Se aplicaría una deducción del 100% adicional, sobre los valores provenientes de la depreciación y amortización de maquinarias, equipos y tecnologías de construcción sustentable.

Deducciones de Gastos para Impuesto a la Renta:

Se considera como gastos no deducibles la totalidad de las provisiones para atender el pago de desahucio y de pensiones jubilares patronales.

Convenios para evitar la doble imposición

A partir del 29 de noviembre de 2021, los convenios para evitar la doble imposición vigentes son de aplicación automática, ya no existe la aplicación de montos máximos (50 fracciones básicas) para efecto de retención Impuesto a la Renta.

Regalías, servicios técnicos, administrativos y de consultoría con partes relacionadas



**ENAVES DEL LITORAL S.A.****Notas a los Estados financieros**

Se elimina el límite de deducción del 20% sobre la suma de la base imponible de impuesto a la renta más el valor de tales gastos para regalías, servicios técnicos, administrativos y de consultoría con partes relacionadas.

Para el ejercicio fiscal 2023 las regalías, servicios técnicos, administrativos y consultoría con partes relacionadas podrán deducirse un valor equivalente al 5% de los ingresos gravados, siempre y cuando los gastos correspondan a la actividad generadora realizada en el país. En caso de compañías en ciclo preoperativo, el límite máximo corresponderá al 10% del total de los activos. No aplicará el límite indicado, con partes relacionadas locales siempre que la entidad que incurre en el costo o gasto le corresponde una tarifa efectiva impositiva igual o menor a la de su parte relacionada, así como cuando el monto de las operaciones no supere las 20 fracciones básicas desgravadas del Impuesto a la Renta para personas naturales.

Deducibilidad de pagos a los representantes legales

A efectos de registrar la deducibilidad de los gastos por concepto de honorarios pagados por una sociedad a su representante o representantes legales (mandatarios o administradores), no es menester acreditar el pago de aportes patronales a la seguridad social, en tanto, que la relación contractual en estos casos se circunscribe al ámbito civil y no laboral.

Utilidad en la enajenación de acciones o derechos representativos de capital

Las utilidades obtenidas en la enajenación de derechos representativos de capital estarán sujetas a un impuesto a la renta único (10%), en caso de realizarse a través de bolsas de valores ecuatorianas el cedente tendrá exoneración cincuenta fracciones básicas gravadas con tarifa cero de impuesto a la renta de personas naturales.

Gastos no deducibles

Las pérdidas o descuentos en la venta de cartera, negociadas fuera del Mercado de Valores o con partes relacionadas, no será deducibles para personas naturales o entidades no financieras.

Las pérdidas generadas por la transferencia ocasional de inmuebles.

Crédito tributario por retenciones del exterior

Las personas naturales residentes en el país y las sociedades nacionales que perciban ingresos en el exterior sujetos al impuesto a la renta en el país de origen, tendrán derecho a utilizar como crédito tributario del impuesto a la renta causado en el Ecuador, el impuesto pagado en el extranjero sobre esos mismos ingresos, hasta la cuota que corresponda al impuesto atribuible a dichos ingresos en el Ecuador.

Impuestos diferidos

Para el ejercicio fiscal 2023, se podrá constituir impuestos diferidos por:

La diferencia entre la depreciación financiera de propiedad, planta y equipo y los límites de deducibilidad de dicha depreciación, el cual deberá ser utilizado a partir del periodo fiscal siguiente al que finalice la vida útil establecida financieramente.

En el caso de entidades no financieras, el valor por deterioro de los activos financieros correspondientes a créditos incobrables, que excedan los límites de deducción previstos en la ley y el reglamento serán no deducibles en el periodo que se registren contablemente, sin embargo, se reconocerá un impuesto diferido por este excedente, el cual deberá ser utilizado en el ejercicio fiscal

**ENVASES DEL LITORAL S.A.****Notas a los Estados financieros**

en el cual se cumplan los plazos y condiciones previstos para la eliminación de las cuentas incobrables, conforme a este Reglamento, o cuando se produzca la venta del activo financiero.

**Impuesto al Valor Agregado**

Bienes y servicios gravados con tarifa 12% de IVA:

1. Los materiales complementarios que se comercialicen en conjunto con los libros.
2. Las importaciones de bienes por parte de administradores u operadores de ZEDE.
3. Lámparas LED.
4. Cocinas de uso doméstico eléctricas, que son a inducción, que incluyen hornos eléctricos, sistemas eléctricos de calentamiento de agua.
5. El suministro de dominios de páginas web, servidores (hosting), computación en la nube (cloud computing).
6. Los prestados por clubes sociales y gremios profesionales.
7. El arrendamiento de tierras destinadas a usos agrícolas y agropecuarios.

Bienes y servicios gravados con tarifa 0% de IVA:

1. Toallas sanitarias, tampones, copas menstruales, pañales desechables.
2. Importación de combustibles derivados de hidrocarburos, biocombustibles, sus mezclas, incluido GLP y gas natural para uso interno.
3. Mascarillas, oxímetros, alcohol y gel antibacterial superior al 70% de concentración.
4. Las baterías, cargadores, cargadores para electro lineras, para vehículos híbridos y eléctricos únicamente de transporte público y carga.
5. Los servicios prestados por establecimientos de alojamiento turístico a turistas extranjeros (menos de 90 días – no residentes). Dichos establecimientos deberán estar inscritos en el Registro Nacional de Turismo y contar con la Licencia Única Anual de Funcionamiento.

Tienen derecho a crédito tributario por las exportaciones los proveedores directos de empresas que sean de propiedad de los exportadores y que formen parte de la misma cadena productiva hasta su exportación.

Se sustituye como operación no objeto de IVA la venta de negocios y se incluye: Transferencias y transmisiones de empresas y establecimientos de comercio en los términos establecidos en el Código de Comercio.

**Eliminación de Regímenes Impositivos**

- Se elimina el Régimen Impositivo Simplificado (RISE).
- Se elimina el Régimen Impositivo para Microempresas.

**Régimen Simplificado para Emprendedores y Negocios Populares – RIMPE**



**ENVASES DEL LITORAL S.A.****Notas a los Estados financieros**

- Son considerados como sujetos pasivos de este Régimen los emprendedores y negocios populares. Se incluyen a los artesanos.
- Se sujetan a este régimen los sujetos pasivos personas naturales y jurídicas con ingresos brutos anuales superiores a cero y hasta US\$300.000 al 31 de diciembre del año anterior.
- Dentro de este régimen, constituyen como Negocios Populares, aquellos sujetos pasivos, personas naturales, con ingresos brutos existentes de hasta US\$20.000 en el ejercicio económico del año inmediatamente anterior.
- Los sujetos pasivos no estarían obligados a actuar como agentes de retención de Impuesto a la Renta e IVA.
- Estarán sujetos a retención del 1% las adquisiciones de bienes y servicios a los contribuyentes sujetos al Régimen RIMPE; y retención del 0% los contribuyentes categorizados como Negocios Populares.

Exclusiones del Régimen

No podrán acogerse al Régimen los siguientes sujetos pasivos que tengan:

- Ingresos brutos superiores a US\$300.000 en el ejercicio económico inmediatamente anterior.
- Ingresos por contratos de construcción y actividades de urbanización, lotización y otros similares.
- Como actividad la prestación de servicios profesionales, mandatos y representaciones, transporte, actividades agropecuarias, comercializadora de combustibles, relación de dependencia, así como aquellos que percibieren exclusivamente rentas de capital.
- Inversión extranjera directa, ni aquellos que desarrollen actividades en asociación pública-privada.
- Actividades económicas en el sector de hidrocarburos, minero, petroquímicas, laboratorios médicos y farmacéuticas, industrias básicas, financiero, economía popular y solidaria y seguros.

Reformas al Código Tributario

- Se reforma los criterios para la calificación de sustancia jurídica y económica en procesos de determinación de obligaciones tributarias realizados por la administración tributaria.
- El representante legal de una persona jurídica no sería responsable solidario de las obligaciones que se deriven de su gestión, en el ámbito tributario.
- Mediante dación en pago de bonos emitidos por entes de finanzas públicas se podrá extinguir obligaciones tributarias total o parcialmente.
- En los tributos que la ley exija determinación por el sujeto pasivo, caduca la facultad de la administración para determinar la obligación tributaria, sin que se requiera de pronunciamiento previo, en cuatro años contados desde la fecha en que se presentó la declaración.

**ENVASES DEL LITORAL S.A.****Notas a los Estados financieros**Reformas a la Ley de Equidad TributariaExoneraciones del Impuesto a la Salida de Divisas – ISD

- Pagos y/o devolución de valores recaudados como parte de la prestación del servicio de las empresas auxiliares del sistema financiero, siempre que estos sean tributados en el Ecuador.
- Los pagos de capital o dividendos realizados al exterior, en un monto equivalente al valor de capital ingresado al país, sea como financiamiento propio sin intereses o como aporte de capital, siempre y cuando se hayan destinado a realizar inversiones productivas.
- Los pagos efectuados al exterior por concepto de venta de acciones o derechos representativos de capital o cualquier otro activo adquirido por sociedades o personas no residentes en Ecuador, estarían exentos del pago de ISD.

Mediante Decreto Ejecutivo No. 298, publicado en Registro Oficial el 23 de diciembre de 2021, el presidente de la República decretó la reducción progresiva de la tarifa del Impuesto a la Salida de Divisas (ISD), a razón de un 0.25% durante cada trimestre del ejercicio fiscal 2022, hasta alcanzar una tasa del 4%.

125

Decretos Ejecutivos año 2023

Mediante Decretos Ejecutivos No. 643, 644 y 645 del 10 de enero del 2023, se dispone lo siguiente:

- Reducción progresiva de la tasa del Impuesto a la Salida de Divisas (ISD), conforme a los siguientes parámetros: a partir del 01 de febrero del 2023, la tarifa se reducirá en 0.25%, es decir hasta el 3.75%; a partir del 01 de julio del 2023, la tarifa se reducirá en 0.25%, es decir hasta el 3.50%; y, a partir del 31 de diciembre del 2023, la tarifa se reducirá en 1.50%, es decir hasta el 2%.
- Reducción de la tarifa del Impuesto al Valor Agregado (IVA) del 12% al 8% en los servicios definidos como actividades turísticas en fechas específicas.
- Reducción de las tarifas del Impuesto a los Consumos Especiales (ICE).

**25. CAPITAL SOCIAL**

Al 31 de diciembre del 2022 y 2021 está constituido por 5.000.000 acciones ordinarias, nominativas, autorizadas, suscritas y en circulación respectivamente con un valor nominal de US\$4 cada una, las que se encuentran pagadas en su totalidad, las cuales otorgan un voto por acción y un derecho a los dividendos.

**26. RESERVAS**

Legal. - La Compañía formará un fondo de reserva legal hasta que éste alcance por lo menos el 50% del capital social. En cada anualidad la compañía se apropiará, de las utilidades líquidas y realizadas un 10% para este objeto. Esta reserva no puede ser distribuida a los socios, excepto en caso de liquidación de la Compañía, pero puede ser utilizada para absorber pérdidas futuras o para aumentar

**ENVASES DEL LITORAL S.A.****Notas a los Estados financieros**

el capital. Al 31 de diciembre del 2022 y 2021, la reserva legal de la Compañía es de US\$1.299.342 y US\$1.290.575, respectivamente.

Facultativa y estatutaria. - Corresponde a la apropiación de las ganancias de ejercicios anteriores, de acuerdo a resoluciones que constan en actas de Junta General de Accionistas. Al 31 de diciembre de 2022 y 2021, la reserva facultativa de la Compañía es de US\$15.709.814 y US\$15.497.538, respectivamente.

**27. OTROS RESULTADOS INTEGRALES****Superávit por revaluación de propiedad, planta y equipo**

Corresponde al efecto de la revaluación de sus propiedades, planta y equipos medidos a sus valores revaluados. De acuerdo con disposiciones vigentes emitidas por la Superintendencia de Compañías, Valores y Seguros este saldo no puede ser utilizado para aumentar capital. De acuerdo con los lineamientos descritos en la NIC16, este saldo sería transferido a resultados acumulados en la medida que se deprecie el activo correspondiente o se disponga del mismo.

126

**28. RESULTADOS ACUMULADOS****Adopción de NIIF por primera vez**

Corresponden a ajustes provenientes de la adopción por primera vez de las Normas Internacionales de Información Financiera, registradas en el patrimonio en la cuenta Resultados Acumulados, subcuenta "Resultados acumulados provenientes de la adopción por primera vez de las "NIIF", los cuales pueden ser absorbidos por las utilidades acumuladas y del ejercicio, si las hubiere. Al 31 de diciembre del 2022 y 2021 el saldo de esta cuenta es de US\$(3.165.054).

**Utilidades retenidas**

Los resultados (utilidades o pérdidas) de cada ejercicio son incluidos en este rubro, manteniendo registros que permiten identificar su ejercicio de origen. Con la aprobación de la Junta General de Accionistas y cumpliendo las disposiciones normativas aplicables, las utilidades son distribuidas o destinadas a reservas, mientras que las pérdidas se mantienen en Resultados acumulados o se compensan con la Reserva legal, Reserva de capital u otras reservas y cuentas patrimoniales de libre disposición de los accionistas.

**29. INGRESOS DE ACTIVIDADES ORDINARIAS**

Un resumen de esta cuenta, fue como sigue:

**ENVASES DEL LITORAL S.A.**
**Notas a los Estados financieros**

	Al 31 de diciembre	
	2022	2021
<b>Tipo de bienes o servicios</b>		
Envases sanitarios y otros, para exportación	49.897.107	50.652.032
Envases sanitarios y otros, para consumo local	16.147.482	15.550.540
Descuentos y devoluciones	(2.026.368)	(1.787.041)
	<b>64.018.221</b>	<b>64.415.531</b>
<b>Tipos de clientes:</b>		
Locales	63.690.178	62.939.725
Del exterior	2.354.411	3.262.847
Descuentos y devoluciones	(2.026.368)	(1.787.041)
	<b>64.018.221</b>	<b>64.415.531</b>

La Compañía presentó ingresos según el tipo de bienes o servicios proporcionados a los clientes, y tipos de clientes, basándose en factores específicos de la entidad más significativos para su negocio.

127

**30. COSTOS DE VENTAS**

Un resumen de esta cuenta, fue como sigue:

	Al 31 de diciembre	
	2022	2021
Costo de materia prima y otros	38.335.866	37.925.418
Sueldos y beneficios empleados	5.008.191	5.500.798
Depreciaciones	4.012.401	3.689.354
Servicios públicos	633.427	754.178
Jubilación patronal y desahucio	523.582	296.507
Mantenimiento y reparaciones	417.652	589.538
Repuestos y accesorios	293.156	261.699
Seguros	254.284	229.223
Suministros y materiales	238.527	367.411
Honorarios y servicios prestados	103.969	159.544
Gastos de viaje	66.830	74.458
Combustibles y lubricantes	41.777	39.317
Otros	35.989	9.861
Servicios ambientales y otros	23.230	28.686
Arrendos y alquileres	7.200	3.000
Importaciones y otros	6.548	44.560
Transporte	5.594	1.659
Amortizaciones	876	5.259
Promoción y publicidad	522	916
	<b>50.009.621</b>	<b>49.981.386</b>

**31. GASTOS DE ADMINISTRACIÓN**

Un resumen de esta cuenta, fue como sigue:



**ENVASES DEL LITORAL S.A.**
**Notas a los Estados financieros**

	Al 31 de diciembre	
	2022	2021
Sueldos y beneficios empleados	1.175.532	1.496.310
Honorarios y servicios prestados	1.148.588	1.404.672
Impuestos y contribuciones	904.145	429.376
Jubilación patronal y desahucio	246.497	390.045
Seguros	210.094	204.655
Mantenimiento y reparaciones	103.776	56.972
Servicios públicos	86.500	105.422
Depreciaciones	68.477	153.559
Transporte	53.551	68.669
Otros	50.888	86.327
Amortizaciones	50.832	42.068
Cuotas y suscripciones	41.894	41.842
Servicios legales y notarios	36.903	16.624
Gastos de viaje	33.617	14.335
Internet y servicios telemáticos	24.373	24.516
Suministros y materiales	16.828	29.257
Combustibles y lubricantes	10.993	8.853
Promoción y publicidad	3.863	4.036
Servicios ambientales y otros	2.836	79
Gastos de gestión	-	29.414
	<b>4.270.187</b>	<b>4.607.031</b>

128

**32. GASTOS DE VENTAS**

Un resumen de esta cuenta, fue como sigue:

	Al 31 de diciembre	
	2022	2021
Transporte	744.299	934.574
Sueldos y beneficios empleados	421.858	433.502
Depreciaciones	114.613	93.352
Gastos de viaje	94.817	104.800
Provisión cuentas incobrables	75.924	158.316
Promoción y publicidad	59.112	96.476
Seguros	45.388	50.084
Jubilación patronal y desahucio	31.232	120.442
Mantenimiento y reparaciones	30.199	25.813
Comisiones terceros	26.450	16.208
Servicios públicos	18.657	21.185
Combustibles y lubricantes	12.587	10.218
Impuestos y contribuciones	10.288	27.957
Otros	8.923	2.045
Honorarios Profesionales	8.280	250
Servicios ambientales y otros	2.513	2.563
Suministros y materiales	2.081	3.800
Amortizaciones	876	5.259
Gastos de gestión	-	10.175
	<b>1.708.097</b>	<b>2.117.019</b>



**ENVASES DEL LITORAL S.A.**
**Notas a los Estados financieros**
**33. GASTOS FINANCIEROS**

Un resumen de esta cuenta, fue como sigue:

	Al 31 de diciembre	
	2022	2021
Intereses financieros	7.249.666	7.221.485
Comisiones bancarias	59.030	22.640
Intereses terceros	4.445	7.173
	<b>7.313.141</b>	<b>7.251.298</b>

**34. OTROS INGRESOS**

Un resumen de esta cuenta, fue como sigue:

	Al 31 de diciembre	
	2021	2021
Utilidad en venta de propiedades, planta y equipos	-	294.426
Ganancia por reversión de beneficios definidos	62.845	116.248
Intereses ganados	25.176	40.803
Otros	81.676	28.188
	<b>169.697</b>	<b>479.665</b>

**35. OTROS GASTOS**

Un resumen de esta cuenta, fue como sigue:

	Al 31 de diciembre	
	2022	2021
Impuesto a la salida de divisas	101.012	100.665
Multas e intereses	30.951	6.451
Diferencia cambiaria	7.015	5.934
Otros	3.696	-
	<b>142.674</b>	<b>113.050</b>

**36. SANCIONES**
**De la Superintendencia de Compañías, Valores y Seguros**

No se han aplicado sanciones a la Compañía, sus Directores o Administradores, por parte de la Superintendencia de Compañías, Valores y Seguros, durante los ejercicios terminados el 31 de diciembre de 2022 y 2021.

**ENAVES DEL LITORAL S.A.****Notas a los Estados financieros****De otras autoridades administrativas**

No se han aplicado sanciones a la Compañía, sus Directores o Administradores, emitidas por parte de otras autoridades administrativas, durante los ejercicios terminados el 31 de diciembre de 2022 y 2021.

**37. HECHOS POSTERIORES A LA FECHA DEL BALANCE**

Con posterioridad al 31 de diciembre de 2022 y hasta la fecha de emisión de estos estados financieros (febrero 8, 2023), no se tiene conocimiento de otros hechos de carácter financiero o de otra índole, que afecten en forma significativa los saldos o interpretación de los mismos, excepto por:

A inicios del 2023, se empezó la colocación de la Décimo novena emisión de obligaciones por US\$8.000.000, aprobada y autorizada por la Superintendencia de Compañías el 21 de diciembre del año 2022. Los recursos captados servirán en un 30% para sustituir pasivos con instituciones financieras privadas locales y del exterior, y el 70% restante, financiar parte del capital de trabajo de la empresa: adquisición de activos para el giro de negocio propio de la empresa, tal como materias primas y repuestos y sus respectivas nacionalizaciones, pago de impuestos, pago de sueldos y salarios y pago a empresas y personas no vinculadas.

El 14 de febrero de 2023, la Junta General Extraordinaria y Universal de la Compañía, aprobó la colocación del quinto papel comercial y sus características por un monto de US\$5.000.000. Con Resolución No. SCVS-INMV-DNAR.2023-00037284 del 30 de marzo del 2023, la Superintendencia de Compañías, Valores y Seguros, autorizó la emisión de las obligaciones y oferta pública del quinto papel comercial. La emisión pretende tener un plazo de 720 días. No se reconoce pago de intereses (cero cupón). Los recursos captados sirvieron en un 100% para financiar parte del capital de trabajo de la empresa: adquisición de activos para el giro de negocio propio de la empresa.

Además, la compañía tiene intenciones de, a través de un acta de Junta General extraordinaria de Accionistas, autorizar la entrega del Bien Inmueble ubicado en Jaramijó-Manabí, como garantía al Banco del Pichincha C.A.

La Administración de la Compañía considera que la crisis sanitaria producto de la pandemia originada por el virus COVID-19, no tendrá un impacto significativo en la situación financiera de la entidad.

**38. APROBACIÓN DE LOS ESTADOS FINANCIEROS**

Los estados financieros por el año terminado el 31 de diciembre de 2022 han sido aprobados por la Administración de la Compañía y se presentarán para su aprobación definitiva a la Junta General de Accionistas. La Administración considera que no se producirán cambios a los presentes estados financieros.



**ENVASES DEL LITORAL S.A.**

**ESTADOS FINANCIEROS**

**POR LOS AÑOS TERMINADOS AL  
31 DE DICIEMBRE DEL 2023 Y 2022**

**CON EL INFORME DEL AUDITOR  
INDEPENDIENTE**

131

**ENVASES DEL LITORAL S.A.**  
**ESTADOS FINANCIEROS**  
**AÑO TERMINADO EL 31 DE DICIEMBRE DEL 2023**

**CONTENIDO:**

- Informe de los auditores independientes
- Estado de situación financiera
- Estado de resultados integrales por naturaleza
- Estado de otro resultado integral
- Estado de cambios en el patrimonio
- Estado de flujos de efectivo, método directo
- Notas a los estados financieros

132

**Abreviaturas usadas:**

Compañía	- Envases del Litoral S.A.
NIIF	- Normas Internacionales de Información Financiera
NIA	- Normas Internacionales de Auditoría
NIC	- Normas Internacionales de Contabilidad
CINIIF	- Interpretaciones del Comité de Normas Internacionales de Información Financiera
RUC	- Registro Único de Contribuyentes
SRI	- Servicio de Rentas Internas
IESS	- Instituto Ecuatoriano de Seguridad Social
ISD	- Impuesto a la Salida de Divisas
SCVS	- Superintendencia de Compañías, Valores y Seguros
VRCCR	- Valor razonable con cambios en resultados
US\$	- Dólar estadounidense



## INFORME DE LOS AUDITORES INDEPENDIENTES

A la Junta de Accionistas de:  
**ENVASES DEL LITORAL S.A.**  
Guayaquil, 18 de abril de 2024

### Opinión

1. Hemos auditado los estados financieros de **ENVASES DEL LITORAL S.A.**, que comprenden el estado de situación financiera al 31 de diciembre del 2023, el estado del resultado integral, el estado de cambios en el patrimonio neto y el estado de flujos de efectivo correspondientes al período terminado en esa fecha, así como un resumen de las políticas contables significativas y otras notas explicativas.
2. En nuestra opinión, los estados financieros mencionados en el primer párrafo presentan razonablemente, en todos los aspectos importantes, la situación financiera de **ENVASES DEL LITORAL S.A.**, al 31 de diciembre de 2023, así como sus resultados y flujos de efectivo correspondientes al período terminado en esa fecha, de conformidad con Normas Internacionales de Información Financiera (NIIF).

### Fundamentos de la opinión

3. Nuestra auditoría fue efectuada de acuerdo con las Normas Internacionales de Auditoría (NIA). Nuestra responsabilidad bajo estas normas se describe con más detalle en la sección de responsabilidades del auditor para la auditoría de los estados financieros de nuestro informe. Somos independientes de **ENVASES DEL LITORAL S.A.**, de conformidad con el Código de Ética para Profesionales de la Contabilidad del Consejo de Normas Internacionales de Ética para Contadores (IESBA) junto con los requerimientos de ética que son aplicables a nuestra auditoría de los estados financieros en Ecuador, y hemos cumplido con nuestras otras responsabilidades éticas en conformidad con estos requisitos. Consideramos que la evidencia de auditoría que hemos obtenido es suficiente para proporcionar una base razonable para nuestra opinión.

### Cuestiones claves de auditoría

4. Asuntos Claves de Auditoría son aquellos asuntos que, a nuestro juicio profesional, fueron de mayor importancia en nuestra auditoría de los estados financieros del período actual. Estas cuestiones fueron abordadas en el contexto de nuestra auditoría como un todo, y en la formación de nuestra opinión al respecto, por lo que no representan una opinión por separado sobre estos asuntos. Además de las cuestiones descritas en el párrafo 3 de nuestro informe, hemos determinado que las cuestiones que se describen a continuación son las cuestiones clave de la auditoría que se deben comunicar en nuestro informe:







A la Junta de Accionistas de:  
**ENVASES DEL LITORAL S.A.**  
Guayaquil, 18 de abril de 2024

#### 4.1. Obligaciones con instituciones financieras

La Compañía obtiene financiamiento mediante operaciones financieras, y debido a la importancia del saldo registrado en los estados financieros y sus transacciones, es considerado un área relevante.

Nuestros procedimientos de auditoría para cubrir el riesgo significativo de las obligaciones con instituciones financieras incluyeron:

- Verificar que todas las cuentas de préstamo estén a nombre de la Compañía mediante el acuerdo de contratos de préstamo, certificados bancarios y cualquier otra verificación de terceros, revisiones de intereses, vencimientos futuros, garantías de cumplimiento de cláusulas y otras características de los préstamos.
- Comparar todos los saldos pendientes al final del período con los saldos pendientes al inicio del período y considerar posibles omisiones.
- Para cualquier préstamo superior a un año con un plazo de amortización fijo, asegurarse de que se han considerado los requisitos de las NIIF y de que el préstamo ha sido medido al valor actual de los pagos futuros, descontado a un tipo de interés de mercado para un préstamo similar instrumento.

#### 4.2. Emisión de obligaciones y papel comercial

La Compañía mantiene al 31 de diciembre del 2023, la emisión de obligaciones de la décima quinta, décima sexta, décima séptima, décima octava, décima novena, vigésima, y de un quinto papel comercial, inscrita en el catastro público del Mercado de Valores, para sustituir pasivos con instituciones financieras privadas locales y del exterior y para financiar parte del capital de trabajo de la Compañía. Debido al importe en libros y a los riesgos de la emisión de obligaciones en que se desenvuelve el emisor, es considerado un área relevante.

Nuestros procedimientos de auditoría para cubrir el riesgo significativo de la emisión de obligaciones incluyeron:

- Verificar el cumplimiento de las condiciones establecidas en el prospecto de oferta pública, así como lo establecido en las Resoluciones de la Junta de Política y Regulación Monetaria y Financiera.
- Verificar la aplicación de los recursos captados por la emisión de valores.





A la Junta de Accionistas de:  
**ENVASES DEL LITORAL S.A.**  
Guayaquil, 18 de abril de 2024

- Verificar la realización de las provisiones para el pago de capital y de los intereses, de las emisiones de obligaciones, documentarlas con la tabla de amortización presentadas en los estados financieros.
- Verificar, en los estados financieros, la razonabilidad de las garantías mantenidas por la Compañía en relación con los pasivos por las obligaciones emitidas.
- Efectuar un proceso de confirmación de saldos con respecto a los títulos de valores vigentes.
- Cotejar los registros de las transacciones de la Compañía con los incluidos en el portal de la Superintendencia de Compañías, Valores y Seguros.

#### **Responsabilidades de la Administración en relación con los estados financieros**

5. La Administración de **ENVASES DEL LITORAL S.A.** es responsable de la preparación y presentación razonable de los estados financieros adjuntos de acuerdo con las Normas Internacionales de Información Financiera (NIIF), así como del control interno que la administración de la Compañía considere necesario para permitir la preparación de estados financieros libres de incorrección material, debido a fraude o error.
6. En la preparación de los estados financieros, la Administración es responsable de valorar la capacidad de **ENVASES DEL LITORAL S.A.**, de continuar como empresa en funcionamiento, revelando, según corresponda, las cuestiones relacionadas con la empresa en funcionamiento y utilizando el principio contable de empresa en funcionamiento excepto si la gerencia tiene la intención de liquidar la Compañía o de cesar sus operaciones, o bien no exista otra alternativa realista.
7. Los responsables de la Administración son responsables de la supervisión del proceso de información financiera de **ENVASES DEL LITORAL S.A.**

#### **Responsabilidades del auditor en relación con la auditoría de los estados financieros**

8. Nuestros objetivos son obtener una seguridad razonable acerca de si los estados financieros como un todo están libres de incorrección material, ya sea por fraude o por error, y emitir nuestra opinión. Seguridad razonable es un alto nivel de seguridad, pero no es garantía de que una auditoría realizada de acuerdo con Normas Internacionales de Auditoría siempre va a detectar incorrecciones materiales cuando existan. Las incorrecciones pueden surgir por fraude o error y se considera material si, individualmente o en conjunto, puede esperarse razonablemente que influyan en las decisiones económicas de los usuarios, tomadas sobre la base de los estados financieros.





A la Junta de Accionistas de:  
**ENVASES DEL LITORAL S.A.**  
Guayaquil, 18 de abril de 2024

9. Como parte de una auditoría de acuerdo con las Normas Internacionales de Auditoría (NIA), aplicamos el juicio profesional y mantenemos el escepticismo profesional durante toda la auditoría. Así mismo:
- Identificamos y evaluamos los riesgos de incorrección material en los estados financieros, ya sea por fraude o error, diseñamos y, realizamos procedimientos de auditoría que responden a esos riesgos, obtuvimos evidencia de auditoría suficiente y apropiada para proporcionar una base para nuestra opinión. El riesgo de no detectar un error material resultante de fraude es mayor que para que resulte de errores, como el fraude puede implicar la colusión, falsificación, omisiones intencionales, falseamiento, o la rescisión del control interno.
  - Obtuvimos un entendimiento del control interno relevante para la auditoría con el fin de diseñar procedimientos de auditoría que sean apropiados en las circunstancias, pero no con el propósito de expresar una opinión sobre la efectividad del control interno de la compañía.
  - Evaluamos lo adecuado de las políticas contables utilizadas y la razonabilidad de las estimaciones contables y revelaciones relacionadas efectuadas por la administración.
  - Concluimos sobre el uso adecuado por la administración del supuesto de empresa en funcionamiento y en base a la evidencia de auditoría obtenida, si existe o no relaciones con eventos o condiciones que puedan proyectar una duda importante sobre la capacidad de la compañía para continuar como un negocio en funcionamiento. Si llegamos a la conclusión de que existe una incertidumbre material, estamos obligados a llamar la atención en nuestro informe de auditoría de las revelaciones relacionadas en los estados financieros o, si tales revelaciones son insuficientes, modificar nuestra opinión. Nuestras conclusiones se basan en la evidencia de auditoría obtenida hasta la fecha de nuestro informe de auditoría. Sin embargo, eventos futuros o condiciones podrían causar que la entidad no pueda continuar como un negocio en funcionamiento.
  - Evaluamos la presentación, estructura y contenido de los estados financieros, incluyendo las revelaciones, y si los estados financieros representan las operaciones subyacentes y eventos en una forma que logre presentación. Obteniendo suficiente evidencia apropiada de auditoría respecto de la información financiera de la compañía para expresar una opinión sobre los estados financieros. Somos responsables de la dirección, supervisión y ejecución de la auditoría de la Compañía. Somos responsables de nuestra opinión de auditoría.
  - Nos comunicamos con la Administración de la Compañía en relación con, entre otras cosas, en el alcance y el momento de la auditoría y los resultados de auditoría importantes, incluidas posibles deficiencias significativas en el control interno que identificamos durante nuestra auditoría.

136



Accounting, Consulting  
& Management



A la Junta de Accionistas de:  
**ENVASES DEL LITORAL S.A.**  
Guayaquil, 18 de abril de 2024

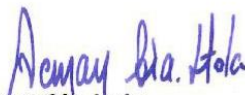
- También proporcionamos a la Administración de la Compañía una declaración de que hemos cumplido con los requisitos éticos relevantes con respecto a la independencia, y hemos comunicado todas las relaciones y otros asuntos que puedan soportarla.

#### Otros asuntos

10. Los estados financieros por el año terminado al 31 de diciembre del 2022, que se presentan para efectos comparativos, fueron examinados por otro auditor independiente, quien con fecha 13 de abril de 2023, expresó una opinión no modificada sobre la razonabilidad de dichos estados financieros.

#### Informes sobre otros requisitos legales y reguladores

11. Nuestra opinión adicional, de cumplimiento de obligaciones tributarias como agente de retención y percepción de **ENVASES DEL LITORAL S.A.**, por el año terminado el 31 de diciembre del 2023, se emitirá por separado.


  
Acman Cia. Ltda.  
SC-RNAE-2 No. 472

  
Daniel Martínez P.  
Socio  
Registro Profesional 23.251


137

**ENVASES DEL LITORAL S.A.**  
**ESTADO DE SITUACIÓN FINANCIERA**  
**AL 31 DE DICIEMBRE DEL 2023 Y 2022**  
 (Expresado en dólares de E.U.A.)


	<u>Notas</u>	<u>2023</u>	<u>2022</u>
<b>Activo</b>			
<b>Activo corriente</b>			
Efectivo y equivalentes al efectivo	6	920,089	341,963
Inversiones temporales	7	50,270	303,635
Cuentas por cobrar comerciales y otros	8	16,639,302	18,501,658
Cuentas por cobrar relacionadas	9	3,264	644
Inventarios	10	29,721,449	31,965,176
Servicios y otros pagos anticipados	11	1,303,476	738,277
Activos por impuestos corrientes	12	1,664,094	3,227,354
<b>Total activo corriente</b>		<b>50,301,944</b>	<b>55,078,707</b>
<b>Activo no corriente</b>			
Propiedad, planta y equipos, neto	13	86,792,426	85,540,595
Propiedades de inversión	14	5,269,696	5,269,696
Activos intangibles	15	657,313	709,898
Activos por impuestos diferidos	16	834,520	675,870
Inversiones en asociadas	17	8,028	56,028
Otros activos no corrientes	18	1,262	6,762
<b>Total activo no corriente</b>		<b>93,563,245</b>	<b>92,258,849</b>
<b>Total activo</b>		<b>143,865,189</b>	<b>147,337,556</b>



**Ing. Jaime Simon Vélez**  
Vicepresidente ejecutivo



**CPA. Peiton Castro Flores**  
Gerente Financiero



**CPA. Yul Jurado Leyton**  
Contador General  
Vea notas a los estados financieros




**ENVASES DEL LITORAL S.A.**  
**ESTADO DE SITUACIÓN FINANCIERA**  
**AL 31 DE DICIEMBRE DEL 2023 Y 2022**  
 (Expresado en dólares de E.U.A.)

	<u>Notas</u>	<u>2023</u>	<u>2022</u>
<b>Pasivo</b>			
<b>Pasivo corriente</b>			
Cuentas y documentos por pagar	19	20,023,147	24,062,038
Cuentas por pagar compañías relacionadas	20	190,359	267,215
Obligaciones con instituciones financieras	21	15,372,401	18,933,866
Valores emitidos	22	13,045,654	10,827,193
Otras obligaciones corrientes	23	692,575	544,311
Anticipo de clientes	24	167,761	132,182
<b>Total pasivo corriente</b>		<b>49,491,897</b>	<b>54,766,805</b>
<b>Pasivo no corriente</b>			
Cuentas y documentos por pagar	19	3,220,524	-
Obligaciones con instituciones financieras	21	28,735,277	31,661,496
Valores emitidos	22	16,271,325	15,540,026
Provisión por beneficios a empleados	25	1,972,621	1,388,787
<b>Total pasivo no corriente</b>		<b>50,199,747</b>	<b>48,590,309</b>
<b>Total pasivo</b>		<b>99,691,644</b>	<b>103,357,114</b>
<b>Patrimonio</b>			
Capital social	26	20,000,000	20,000,000
Reservas	28	17,255,398	17,009,155
Otros resultados integrales acumulados	29	9,890,098	9,890,098
Resultados acumulados	30	(2,971,951)	(2,918,811)
<b>Total patrimonio</b>		<b>44,173,545</b>	<b>43,980,442</b>
<b>Total pasivo y patrimonio</b>		<b>143,865,189</b>	<b>147,337,556</b>

  
**Ing. Jaime Simon Vélez**  
 Vicepresidente ejecutivo

  
**CPA. Peiton Castro Flores**  
 Gerente Financiero


  
**CPA. Yul Jurado Leyton**  
 Contador General  
 Veá notas a los estados financieros

**ENVASES DEL LITORAL S.A.**  
**ESTADO DEL RESULTADO INTEGRAL**  
**POR EL AÑO TERMINADO EL 31 DE DICIEMBRE DEL 2023 Y 2022**  
 (Expresado en dólares de E.U.A.)

	<u>Notas</u>	<u>2023</u>	<u>2022</u>
<b>Ingresos de actividades ordinarias</b>			
(+) Ventas netas	31	57,045,410	64,018,221
<b>Total de ingresos de actividades ordinarias</b>		<b>57,045,410</b>	<b>64,018,221</b>
 (-) Costos de ventas	32	 42,944,806	 50,009,621
<b>Utilidad Bruta</b>		<b>14,100,604</b>	<b>14,008,600</b>
 (-) <b>Gastos de operación</b>			
Gastos de administración y ventas	33	6,787,912	6,120,958
<b>Utilidad Operacional</b>		<b>7,312,692</b>	<b>7,887,642</b>
 (+) Ingresos no operacionales	34	 451,671	 169,697
(-) Gastos financieros	35	7,292,861	7,313,141
<b>Utilidad antes de participación de trabajadores e impuesto a la renta</b>		<b>471,502</b>	<b>744,198</b>
 (-) 15% participación trabajadores	36	 70,725	 111,630
(-) Impuesto a la renta	36	366,324	581,388
<b>Utilidad del ejercicio</b>		<b>34,453</b>	<b>51,180</b>
 <b>OTRO RESULTADO INTEGRAL</b>			
Impuestos diferidos	16	158,650	195,063
<b>Otro resultado integral neto</b>		<b>158,650</b>	<b>195,063</b>
 <b>Resultado integral total del ejercicio, neto</b>		<b>193,103</b>	<b>246,243</b>
 <b>Utilidad básica por acción</b>	27	 0.039	 0.049

  
 Ing. Jaime Simon Vélez  
 Vicepresidente ejecutivo

  
 CPA. Peiton Castro Flores  
 Gerente Financiero

  
 CPA. Yul Jurado Leyton  
 Contador General


Vea notas a los estados financiero

**ENVASES DEL LITORAL S.A.**  
**ESTADO DE CAMBIOS EN EL PATRIMONIO**  
**POR EL AÑO TERMINADO EL 31 DE DICIEMBRE DEL 2023 Y 2022**  
 (Expresado en dólares de E.U.A.)

	Reservas			Superávit por revaluación de propiedades, planta y equipos	Resultados acumulados			Total
	Capital social	Reserva legal	Reserva facultativa		Resultados acumulados provenientes de la adopción por primera vez de las NIIF's	Ganancias acumuladas	Resultado del ejercicio	
Saldo al 01 de enero del 2022	20,000,000	1,290,575	15,497,538	9,890,098	(3,165,054)	133,371	87,671	43,734,199
Transferencia utilidad año 2021	-	8,767	212,275	-	-	(133,371)	(87,671)	-
Utilidad del ejercicio 2022	-	-	-	-	-	-	246,243	246,243
Saldo al 31 de diciembre del 2022	20,000,000	1,299,342	15,709,813	9,890,098	(3,165,054)	-	246,243	43,980,442
Transferencia utilidad año 2022	-	5,118	241,125	-	-	-	(246,243)	-
Utilidad del ejercicio 2023	-	-	-	-	-	-	193,103	193,103
Saldo al 31 de diciembre del 2023	20,000,000	1,304,460	15,950,938	9,890,098	(3,165,054)	-	193,103	44,173,545

  
**CPA. Peiton Castro Flores**  
 Gerente Financiero


  
**CPA. Yul Jurado Leyton**  
 Contador General  
 Vea notas a los estados financieros


  
**Ing. Jaime Simon Vélez**  
 Vicepresidente ejecutivo

**ENVASES DEL LITORAL S.A.**  
**ESTADO DE FLUJOS DE EFECTIVO MÉTODO DIRECTO**  
**POR EL AÑO TERMINADO EL 31 DE DICIEMBRE DEL 2023 Y 2022**  
**(Expresado en dólares de E.U.A.)**

	<b><u>2023</u></b>	<b><u>2022</u></b>
<b>Incremento/(Disminución) neto en el efectivo y equivalentes al efectivo</b>	<b>578,126</b>	<b>(1,102,983)</b>
<b>Flujos de Efectivo Procedentes de /Utilizado para Actividades de Operación</b>	<b>9,267,877</b>	<b>8,002,303</b>
<b>Clases de cobros por actividades de operación</b>	<b>61,030,640</b>	<b>64,358,764</b>
Cobros por las ventas de bienes y prestación de servicios	58,280,640	62,858,764
Otros cobros por actividades de operación	2,750,000	1,500,000
<b>Clases de pagos</b>	<b>(44,648,190)</b>	<b>(49,237,401)</b>
Pagos a proveedores por el suministro de bienes y Servicios	(28,785,938)	(28,112,793)
Pagos por cuenta de los empleados	(7,112,650)	(7,332,003)
Pagos por primas y prestaciones, anualidades y otras obligaciones derivadas de las pólizas suscritas	(656,190)	(509,766)
Otros pagos por actividades de operación	(8,093,412)	(13,282,839)
Intereses pagados	(7,253,369)	(7,285,061)
Intereses recibidos	13,899	25,176
Otras entradas (salidas) de efectivo	124,897	140,825
<b>Flujos de efectivo (utilizados en) Actividades de Inversión</b>	<b>(3,994,216)</b>	<b>(5,361,245)</b>
Adquisiciones de propiedad, planta y equipo	(4,142,430)	(5,855,680)
Otras entradas (salidas) de efectivo	148,214	494,435
<b>Flujos de Efectivo (Utilizados en) Actividades de Financiación</b>	<b>(4,695,535)</b>	<b>(3,744,041)</b>
Financiación por préstamos a largo plazo	52,223,037	62,740,510
Pagos de préstamos	(56,918,572)	(66,484,551)
<b>Aumento/(Disminución) neta de efectivo y equivalentes al efectivo</b>	<b>578,126</b>	<b>(1,102,983)</b>
<b>Efectivo y equivalentes al efectivo al principio del periodo</b>	<b>341,963</b>	<b>1,444,946</b>
<b>Efectivo y equivalentes al efectivo al final del periodo</b>	<b>920,089</b>	<b>341,963</b>

  
**Ing. Jaime Simon Vélez**  
 Vicepresidente ejecutivo

  
**CPA. Peiton Castro Flores**  
 Gerente Financiero


  
**CPA. Yul Jurado Leyton**  
 Contador General  
 Vea notas a los estados financieros



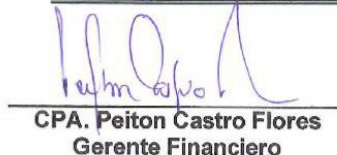
**ENVASES DEL LITORAL S.A.**  
**ESTADOS DE FLUJOS DE EFECTIVO**  
**POR EL AÑO TERMINADO EL 31 DE DICIEMBRE DEL 2023 Y 2022**  
 (Expresado en dólares de los E.U.A.)

**CONCILIACIÓN DE LA UTILIDAD NETA CON EL EFECTIVO NETO PROVENIENTE  
DE ACTIVIDADES DE OPERACIÓN**

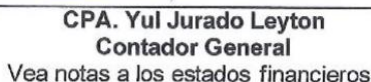
	<u>2023</u>	<u>2022</u>
<b>Ganancia antes de 15% a trabajadores e impuesto a la renta</b>	<b>471,502</b>	<b>744,198</b>
<b>Ajustes por ingresos y gastos que no requirieron uso de efectivo</b>	<b>4,257,543</b>	<b>4,584,857</b>
Ajuste por gasto de depreciación y amortización	2,890,600	4,195,491
Ajustes por gastos por deterioro (reversiones por deterioro)	193,299	75,924
Ajustes por gastos en provisiones	583,834	811,398
Ajustes por gasto por impuesto a la renta	(366,324)	(581,388)
Ajustes por gasto por participación trabajadores	(70,725)	(111,630)
Otros ajustes por partidas distintas al efectivo	1,026,859	195,062
<b>Cambios en los componentes del capital de trabajo</b>	<b>4,538,832</b>	<b>2,673,248</b>
Disminución/(Incremento) en cuentas por cobrar clientes	1,844,525	(309,618)
(Incremento) en otras cuentas por cobrar	(126,805)	(370,797)
Disminución/(Incremento) en inventarios	2,243,726	(3,923,598)
Disminución/(Incremento) en otros activos	999,364	(63,030)
(Disminución)/Incremento en cuentas por pagar comerciales	(1,248,436)	8,163,220
Incremento en otras cuentas por pagar	836,544	2,354
(Disminución)/Incremento en beneficios empleados	(10,086)	311,200
(Disminución) en otros pasivos	-	(1,136,483)
<b>Efectivo neto proveniente de actividades de operación</b>	<b>9,267,877</b>	<b>8,002,303</b>



**Ing. Jaime Simon Vélez**  
Vicepresidente ejecutivo



**CPA. Peiton Castro Flores**  
Gerente Financiero



**CPA. Yul Jurado Leyton**  
Contador General

Vea notas a los estados financieros



**ENVASES DEL LITORAL S.A.**  
**NOTAS EXPLICATIVAS A LOS ESTADOS FINANCIEROS**  
**POR EL AÑO TERMINADO EL 31 DE DICIEMBRE DEL 2023 Y 2022**

(Expresado en dólares de E.U.A.)

**1.- INFORMACIÓN GENERAL**

**1.1. Constitución y objeto social**

**ENVASES DEL LITORAL S.A.** se constituyó en Guayaquil – Ecuador el 14 de febrero de 1973 e inscrita el 21 de marzo de 1973 en el Registro Mercantil del Cantón Guayaquil. El plazo de duración de la Compañía es de cien años. Su principal actividad es la fabricación y comercialización de envases de hojalata para conservas de consumo humano sean estos productos del mar como pescado, mariscos, frutas o vegetales, también fabrica envases industriales en menor escala.

La Compañía tiene su domicilio legal en el kilómetro 12 vía a Daule, parroquia Tarqui del cantón Guayaquil – Ecuador. Además, tiene una planta industrial ubicada en el kilómetro 16.5 vía a Pascuales, donde tiene instalada maquinaria para la elaboración de tapas de hojalata del tipo “Easy Open” (abre fácil), maquinaria de procedencia americana de última tecnología, y cuyo producto es el de mayor demanda a nivel mundial.

Envases del Litoral S.A. posee la certificación de su sistema de administración de los procesos bajo normas ISO 9001: 2015 cual es válida hasta el 25 de julio y 26 de agosto del 2024 y es otorgada por la Compañía DQS.

La actividad de la Compañía está regida por la Ley de Compañías y Ley del Mercado de Valores; y controlada por la Superintendencia de Compañías, Valores y Seguros de la República del Ecuador.

El Registro Único de Contribuyente de la Compañía es 0990041105001, y la Compañía está calificada por el Servicio de Rentas Internas como Contribuyente Especial del Régimen General; Grande Contribuyente de acuerdo a la resolución NAC-GCFOIOC21-00001116-E; y como Agente de Retención del impuesto a la renta e impuesto al valor agregado de acuerdo con la resolución NAC-DNCRASC20-00000001 del 14 de septiembre del 2020.

**Composición accionaria:**

Las accionistas de **Envases del Litoral S.A.** 31 de diciembre del 2023 y 2022, de acuerdo a la información pública de la Superintendencia de Compañías, Valores y Seguros, están distribuidas de la siguiente manera:

<b><u>Nombre del accionista</u></b>	<b><u>País</u></b>	<b><u>Nº de acciones</u></b>	<b><u>Valor nominal por acción US\$</u></b>	<b><u>% de Participación</u></b>
Simsa Holding Corp.	Panamá	2,500,000	4	50
Woorder Investors Limited	Islas Vírgenes Británicas	2,500,000	4	50
<b>Total</b>		<b><u>5,000,000</u></b>		<b><u>100</u></b>

**ENVASES DEL LITORAL S.A.**  
**NOTAS EXPLICATIVAS A LOS ESTADOS FINANCIEROS**  
**POR EL AÑO TERMINADO EL 31 DE DICIEMBRE DEL 2023 Y 2022**  
 (Expresado en dólares de E.U.A.)

**1.2. Proceso de oferta pública de emisión de obligaciones**

Monto máximo para las emisiones amparadas con garantía general al 31 de diciembre del 2023:

<b>Total de activo</b>	US\$	<b>143,865,189</b>
Menos, activos en garantía		(63,161,622)
Menos, impuestos diferidos		(834,520)
Menos, inversiones no corrientes		(8,028)
Menos, valores renta fija		(29,740,276)
<b>Total activos libres de gravamen</b>		<b>50,120,743</b>
%		80%
<b>Monto máximo para emitir</b>		<b>40,096,594</b>

El 80% es el monto máximo por emitir, relación porcentual que deberá mantener hasta la total redención de las obligaciones, respecto del monto de las obligaciones en circulación. El incumplimiento de esta disposición dará lugar a declarar de plazo vencido a la emisión.

**1.3. Condiciones macroeconómicas**

El crecimiento mundial se desacelerará nuevamente este año en medio de un entorno de políticas monetarias y condiciones financieras restrictivas, así como un bajo nivel del comercio y la inversión mundial.

Entre los riesgos a las proyecciones base figuran una escalada del reciente conflicto en Oriente Medio, tensiones financieras, mayor persistencia de la inflación, fragmentación del comercio mundial y desastres relacionados con el clima.

La Comisión Económica para América Latina (Cepal), indica que la economía del Ecuador crecerá un 2% en 2024, y que en la región el número de personas ocupadas subirá solo un 1%.

El Banco Central del Ecuador para el período 2024-2027 se prevé que la economía ecuatoriana continúe con una expansión en su actividad. El crecimiento económico se ubicaría en una tasa anual promedio de 1,7%. Para el 2024 se estima un crecimiento de 0,8%, como resultado de: la disminución de la producción petrolera prevista de acuerdo con la dinámica de extracción, el cese de operaciones del Bloque 43-ITT del Parque Nacional Yasuní, que conllevaría a una reducción del volumen de extracción de petróleo fiscalizado y de exportaciones petroleras por 17,7 millones de barriles anuales, y su consecuente repercusión en la inversión pública. Además, se incluyen los potenciales efectos del Fenómeno de El Niño sobre la producción, la exportación de bienes y servicios y la inseguridad que afronta el país ha afectado la actividad económica de pequeños negocios, hasta la atracción de Inversión Extranjera Directa (IED), que se ha desplomado en el 2023.

El Banco Mundial proyectó un 0,7 % para el producto interno bruto (PIB) en 2024, porcentaje menor al 1,9 % pronosticado al año anterior.

**ENVASES DEL LITORAL S.A.**  
**NOTAS EXPLICATIVAS A LOS ESTADOS FINANCIEROS**  
**POR EL AÑO TERMINADO EL 31 DE DICIEMBRE DEL 2023 Y 2022**  
(Expresado en dólares de E.U.A.)

**1.4. Aprobación de los estados financieros**

Los estados financieros por el año terminado el 31 de diciembre del 2023, fueron emitidos con la autorización del Presidente de la Compañía y posteriormente serán puestos a consideración de la Junta General de Accionistas para su aprobación definitiva.

**2.- RESUMEN DE LAS PRINCIPALES POLITICAS CONTABLES**

A continuación, se describen las principales políticas contables adoptadas en la preparación de estos estados financieros. Tal como lo requiere la Norma Internacional de Información Financiera, estas políticas han sido diseñadas en función a las NIIF vigentes y aplicadas de manera uniforme en todos los ejercicios presentados en estos estados financieros.

**2.1. Bases de preparación**

Preparación de los estados financieros. Los estados financieros de la Compañía, han sido preparados de acuerdo con Normas Internacionales de Información Financiera (NIIF), que son emitidas por el Consejo de Normas Internacionales de Contabilidad (IASB) y sobre la base del plan de cuentas contable establecido por la Junta de Política y Regulación Monetaria y Financiera. Están presentados en dólares de los Estados Unidos de América, moneda de medición de la compañía; de curso legal y de unidad de cuenta del Ecuador, desde marzo del 2000.

La preparación de los estados financieros de acuerdo con Normas Internacionales de Información Financiera (NIIF), requiere el uso de ciertos estimados contables críticos y también requieren que la gerencia ejerza su juicio en el proceso de aplicación de las políticas contables de la compañía. En la nota de Estimaciones y Criterios Contables Significativos, se revelan las áreas que implican un mayor grado de juicio y que son significativas para los estados financieros.

**2.2. Enmiendas y mejoras emitidas internacionalmente**

Los siguientes pronunciamientos contables han sido emitidos por el Consejo de Normas Internacionales de Contabilidad (IASB por sus siglas en inglés):

<b><u>Norma</u></b>	<b><u>Tema</u></b>	<b><u>Aplicación obligatoria para ejercicios a partir de</u></b>
NIC 1	Presentación de estados financieros y a la declaración de práctica de la NIIF 2 - Realización de juicios de materialidad o importancia relativa.	01 de enero de 2023
NIC 8	Políticas contables, cambios en las estimaciones contables y errores.	01 de enero de 2023
NIC 12	Impuestos Diferidos relacionados con Activos y Pasivos que surgen de una Transacción Única.	01 de enero de 2023
NIIF 17	Norma que reemplaza la NIIF 4 y cambia fundamentalmente la contabilidad de todas las entidades que emiten contratos de seguro y	01 de enero de 2023



**ENVASES DEL LITORAL S.A.**  
**NOTAS EXPLICATIVAS A LOS ESTADOS FINANCIEROS**  
**POR EL AÑO TERMINADO EL 31 DE DICIEMBRE DEL 2023 Y 2022**

(Expresado en dólares de E.U.A.)

	contratos de inversión con características discrecionales de participación.	
	Clasificación de Pasivos como Corrientes o no	
NIC 1	Corrientes, dependiendo de los derechos que existan al final del periodo de información.	01 de enero de 2024
NIIF 16	Requisitos para las operaciones de venta y arrendamiento como medición posterior.	01 de enero de 2024
NIC 1	presentación de Estados Financieros, modificación Pasivos no corrientes con Pactos.	01 de enero de 2024
NIC 7	Estado de Flujos de Efectivo	01 de enero de 2024

La Administración de la Compañía estima que la adopción de las nuevas normas, enmiendas a las NIIF e interpretaciones antes descritas, considerando la naturaleza de sus actividades, no se generará un impacto significativo en los estados financieros en el ejercicio de su aplicación inicial.

### **2.3. Moneda funcional y moneda de presentación**

Las partidas en los estados financieros de la Compañía se expresan en la moneda del ambiente económico primario donde opera la entidad (moneda funcional). Los estados financieros se expresan en dólares estadounidenses, que es la moneda funcional y la moneda de presentación de la Compañía. A menos que se indique lo contrario, las cifras incluidas en los estados financieros adjuntos están expresados en dólares estadounidenses.

### **2.4. Efectivo y equivalentes al efectivo**

Incluye el efectivo en caja, los saldos en bancos locales y del exterior, los depósitos a plazo con entidades financieras, inversiones a corto plazo de alta liquidez sin restricciones, con un vencimiento original de tres meses o menos.

Los sobregiros bancarios se clasifican como préstamos que devengan interés en el pasivo corriente, en caso de haberlos.

### **2.5. Inversiones temporales**

Son activos financieros adquiridos para invertir dinero ocioso y obtener beneficios económico-futuros, su realización se considera de forma inmediata, equivalente de efectivo para efectos de análisis de liquidez.

A su valor neto de realización el cual representa el valor de cotización en el mercado o el precio de la venta de la inversión, menos los gastos que se incurren en la venta, por la venta de inversiones temporales a precio de costo por la diferencia entre el precio de costo y el valor de mercado.

**ENVASES DEL LITORAL S.A.**  
**NOTAS EXPLICATIVAS A LOS ESTADOS FINANCIEROS**  
**POR EL AÑO TERMINADO EL 31 DE DICIEMBRE DEL 2023 Y 2022**

(Expresado en dólares de E.U.A.)

**2.6. Instrumentos financieros**

Son reconocidos cuando la Compañía se convierte en una parte de las cláusulas contractuales del instrumento negociado.

Los activos y pasivos financieros, excepto para las cuentas por cobrar comerciales son medidos inicialmente a valor razonable. Los costos de transacción que son directamente atribuibles a la adquisición o emisión de activos y pasivos financieros (distintos de activos y pasivos financieros a valor razonable con cambios en resultados) son agregados o deducidos del valor razonable de los activos y pasivos financieros, según sea apropiado, en el reconocimiento inicial.

Los costos de transacción directamente atribuibles a la adquisición de activos o pasivos financieros a valor razonable con cambios en resultados son reconocidos inmediatamente en resultados.

**2.6.1. Activos financieros**

Todos los activos financieros reconocidos son posteriormente medidos en su totalidad, ya sea, a costo amortizado o a valor razonable, dependiendo de la clasificación dada a los activos financieros.

**Clasificación de activos financieros**

La Compañía clasifica sus activos financieros en las siguientes categorías:

- Al valor razonable con cambios en resultados
- Al costo amortizado

**Deterioro de activos financieros**

Se reconoce una corrección de valor por pérdidas crediticias esperadas ("PCE") sobre activos financieros que se miden a costo amortizado, cuentas por cobrar clientes, deudores varios y otros deudores.

El importe de las pérdidas crediticias esperadas es actualizado en cada fecha de reporte para reflejar los cambios en el riesgo de crédito desde el reconocimiento inicial del correspondiente activo financiero. La Compañía siempre reconoce pérdidas crediticias esperadas (PCE) durante el tiempo de vida del activo para las cuentas por cobrar comerciales, deudores varios y otros deudores. Las pérdidas crediticias esperadas en estos activos financieros son estimadas usando una matriz de provisiones basado en la experiencia histórica de pérdidas crediticias de la Compañía, ajustada por factores que son específicos a los deudores, condiciones económicas generales y una evaluación tanto de la actual, así como también, de la presupuestada dirección de las condiciones en la fecha de reporte, incluyendo el valor del dinero en el tiempo cuando sea apropiado.

Para todos los otros instrumentos financieros, la Compañía reconoce pérdidas crediticias esperadas (PCE) durante el tiempo de vida del activo cuando ha existido un aumento significativo en el riesgo de crédito desde el reconocimiento inicial. Si, por otro lado, el riesgo de crédito en el instrumento financiero no ha aumentado significativamente desde el



**ENVASES DEL LITORAL S.A.**  
**NOTAS EXPLICATIVAS A LOS ESTADOS FINANCIEROS**  
**POR EL AÑO TERMINADO EL 31 DE DICIEMBRE DEL 2023 Y 2022**

(Expresado en dólares de E.U.A.)

reconocimiento inicial, la Compañía mide la corrección de valor por pérdidas para ese instrumento financiero a un importe igual a las pérdidas crediticias esperadas en los próximos doce meses. La evaluación de si debieran ser reconocidas pérdidas crediticias esperadas (PCE) durante el tiempo de vida del activo está basada en aumentos significativos en la probabilidad o riesgo de un incumplimiento que ocurra desde el reconocimiento inicial en lugar de sobre la evidencia de un activo financiero con deterioro de valor crediticio a la fecha de reporte o que ocurra un incumplimiento.

**Baja en cuentas de activos financieros.**

Se da de baja un activo financiero solamente cuando expiran los derechos contractuales sobre los flujos de efectivo del activo financiero, o cuando transfiera el activo financiero y sustancialmente todos los riesgos y beneficios inherentes a la propiedad del activo a un tercero.

**2.6.2. Pasivos financieros e instrumentos de patrimonio**

**Clasificación como deuda o patrimonio**

Los instrumentos de deuda y patrimonio emitidos por la Compañía se clasifican como pasivos financieros o como patrimonio de conformidad con la sustancia del acuerdo contractual y las definiciones de pasivo financiero e instrumento de patrimonio.

**Instrumentos de patrimonio**

Un instrumento de patrimonio es cualquier contrato que evidencie un interés residual en los activos de una entidad después de deducir todos sus pasivos. Los instrumentos de patrimonio emitidos por la Compañía se reconocen por los importes recibidos, neto de los costos directos de emisión.

**Pasivos financieros**

Los pasivos financieros son posteriormente medidos a costo amortizado usando el método de interés efectivo.

Se reconocen inicialmente los pasivos financieros a su valor razonable y posteriormente se miden a su costo amortizado. El costo amortizado incorpora los costos directamente atribuibles a la transacción.

**Pasivos financieros medidos a VRCCR**

Los pasivos financieros se clasifican al VRCCR cuando el pasivo financiero es (i) una contraprestación contingente que debería ser pagada por el adquirente como parte de una combinación de negocios a la que se aplica IFRS 3, (ii) mantenido para negociar, o (iii) se designa a VRCCR.

**ENVASES DEL LITORAL S.A.**  
**NOTAS EXPLICATIVAS A LOS ESTADOS FINANCIEROS**  
**POR EL AÑO TERMINADO EL 31 DE DICIEMBRE DEL 2023 Y 2022**

(Expresado en dólares de E.U.A.)

Los pasivos financieros a VRCCR se registran a valor razonable, reconociendo cualquier ganancia o pérdida surgida en los cambios del valor razonable en el estado de resultados en la medida que no sean parte de una designada relación de cobertura. La ganancia o pérdida neta reconocida en resultados incluye cualquier interés obtenido sobre el pasivo financiero y se incluye en la partida de ingresos/gastos financieros en el estado de resultados integral.

Sin embargo, para pasivos financieros designados a VRCCR, el importe del cambio en el valor razonable del pasivo financiero que es atribuible a cambios en el riesgo crediticio de ese pasivo se reconoce en otros resultados integrales, a menos que el reconocimiento de los efectos de los cambios en el riesgo crediticio del pasivo en otros resultados integrales crearía o incrementaría una asimetría contable en resultados. El importe remanente del cambio en el valor razonable del pasivo se reconoce en resultados. Los cambios en el valor razonable atribuibles al riesgo crediticio de un pasivo financiero que son reconocidos en otros resultados integrales no son posteriormente reclasificados a resultados; en su lugar, son transferidos a resultados retenidos una vez dado de baja el pasivo financiero.

Las pérdidas o ganancias sobre contratos de garantía financiera o compromisos de préstamos emitidos por la Compañía que sean designados por la Compañía para ser medidos a VRCCR se reconocen en resultados.

**Baja en cuentas de pasivos financieros**

Se da de baja los pasivos financieros si, y solo si, las obligaciones de la Compañía se cumplen, cancelan o han expirado. La diferencia entre el valor en libros del pasivo financiero dado de baja y la contraprestación pagada y por pagar se reconoce, incluyendo cualquier activo transferido diferente del efectivo o pasivo asumido, se reconoce en resultados.

**2.6.3. Reconocimiento y medición posterior**

**Reconocimiento**

Se reconocen un activo o pasivo financiero en el estado de situación financiera a la fecha de la negociación y se reconocen cuando se compromete a comprar o vender el activo o pagar el pasivo.

**Medición inicial**

Los activos y pasivos financieros son medidos inicialmente a su valor razonable más cualquier costo atribuible a la transacción, que, de ser significativo, es reconocido como parte del activo o pasivo; siempre que el activo o pasivo financiero no sea designado como de valor razonable a través de ganancias y pérdidas. Con posterioridad al reconocimiento inicial de la Compañía valoriza los mismos como se describe a continuación:

**ENVASES DEL LITORAL S.A.**  
**NOTAS EXPLICATIVAS A LOS ESTADOS FINANCIEROS**  
**POR EL AÑO TERMINADO EL 31 DE DICIEMBRE DEL 2023 Y 2022**  
(Expresado en dólares de E.U.A.)

Medición posterior

(a) Préstamos y cuentas por cobrar.

Posterior a su reconocimiento inicial se miden al costo amortizado aplicando el método de interés efectivo. En específico, la Compañía a presenta las siguientes cuentas dentro de esta categoría:

Cuentas por cobrar comerciales y otras: Corresponden principalmente a los montos adeudados por clientes no relacionados por la venta de bienes y/o prestación de servicios en el curso normal del negocio. Estas transacciones se registran a valor nominal que no difiere de su valor razonable. La política de crédito de la compañía es de 15, 30, 60, 90 y 120 días.

Cuentas por cobrar relacionadas: Corresponden a los montos adeudados por clientes relacionadas por la venta de bienes y/o servicios en el curso normal del negocio. Estas transacciones se registran a valor nominal que no difiere de su valor razonable.

(b) Otros pasivos financieros.

Posterior a su reconocimiento inicial se miden al costo amortizado aplicando el método de interés efectivo. En específico, la Compañía presenta las siguientes cuentas dentro de esta categoría:

- Cuentas y documentos por pagar: Son obligaciones de pago por bienes o servicios adquiridos de proveedores en el curso normal de los negocios. Se reconocen a su valor nominal que es equivalente a su costo amortizado ya que son pagaderas en plazos que fluctúan entre 30, 60, 90 y 120 días o más.
- Cuentas por pagar relacionadas: Corresponden a obligaciones de pago principalmente por deudas que se generaron desde su constitución, que son exigibles en cualquier momento por parte del acreedor.
- Obligaciones con instituciones financieras: Se registra inicialmente a su valor nominal que no difiere de su valor razonable. No existen costos de transacciones significativas incurridos al momento de su contratación. Posteriormente las obligaciones con instituciones financieras se miden al costo amortizado utilizando las tasas de interés pactadas.
- Valores emitidos: Se registra inicialmente a su valor nominal que no difiere de su valor razonable. Posteriormente la emisión de obligaciones y venta de papel comercial se mide al costo amortizado utilizando las tasas de interés pactadas.

No existen costos de transacciones significativas incurridos al momento de su contratación.

Los intereses devengados en estas operaciones se presentan en el Estado de Resultados Integrales bajo el rubro "Gastos Financieros", los intereses pendientes de pago se presentan en el Estado de Situación Financiera, bajo el rubro "Obligaciones con instituciones financieras".



**ENVASES DEL LITORAL S.A.**  
**NOTAS EXPLICATIVAS A LOS ESTADOS FINANCIEROS**  
**POR EL AÑO TERMINADO EL 31 DE DICIEMBRE DEL 2023 Y 2022**  
(Expresado en dólares de E.U.A.)

**2.7. Inventarios**

Los inventarios se valúan al costo o al valor neto de realización, el menor. Los costos en que se incurren para llevar los inventarios a su ubicación y condiciones actuales se contabilizan de la siguiente manera:

El costo se determina usando el método promedio ponderado, excepto por el caso de las importaciones en tránsito registradas al costo de los valores desembolsados. El costo de los productos terminados y de los productos en proceso comprende el costo de la materia prima, mano de obra directa, otros costos directos y gastos generales de fabricación que se incurren en el proceso de industrialización de los productos, y excluye los gastos de financiamiento.

El valor neto de realización es el precio de venta estimada en el curso normal de las operaciones, menos los costos estimados para poner las existencias en condiciones de venta y para realizar su comercialización. Por las reducciones del valor en libros de las existencias con cargo a resultados del año.

**2.8. Servicios y otros pagos anticipados**

Son activos derivados de pagos efectuados en efectivo o equivalentes de efectivo, con finalidad de asegurar el abastecimiento de bienes, servicios u otros beneficios que se van a recibir en el desarrollo normal de las operaciones futuras de la compañía.

**2.9. Impuesto y retenciones (Crédito tributario)**

Corresponden principalmente a retenciones del impuesto a la renta que serán recuperadas en un período menor a 12 meses y al crédito tributario del impuesto al valor agregado originado por terceros. Cuando la Administración estima que dichos saldos no podrán ser recuperados se cargan a los resultados del año.

**2.10. Propiedad, planta y equipos, neto**

Las propiedades, planta y equipo se presentan inicialmente al costo y están presentados netos de la depreciación y las pérdidas acumuladas por deterioro, si las hubiera.

El costo inicial de las propiedades, planta y equipo comprende su precio de adquisición o costo de construcción, cualquier costo atribuible para que el activo esté listo para ser usado, y todos los costos directamente relacionados para poner dichos activos en operación, el estimado inicial de la obligación de rehabilitación y los costos de financiamiento para los proyectos de construcción a largo plazo, en la medida en que se cumplan los requisitos para su reconocimiento.

Cuando los componentes significativos de propiedades, planta y equipo requieren ser reemplazados, la Compañía da de baja el componente reemplazado y reconoce el componente nuevo con su correspondiente vida útil y depreciación. Del mismo modo, cuando se efectúa una inversión de gran envergadura, el costo de esta se reconoce como un reemplazo en la medida en que se cumplan los requisitos para su reconocimiento. Todos

**ENVASES DEL LITORAL S.A.**  
**NOTAS EXPLICATIVAS A LOS ESTADOS FINANCIEROS**  
**POR EL AÑO TERMINADO EL 31 DE DICIEMBRE DEL 2023 Y 2022**

(Expresado en dólares de E.U.A.)

los demás costos rutinarios de reparación y mantenimiento se reconocen como gastos en el estado de resultado a medida que se incurran.

Cuando una parte de estos activos se venden o es retirado del uso, su costo y depreciación acumulada se eliminan y la ganancia o pérdida resultante se reconoce como ingreso o gasto.

Los costos subsecuentes atribuibles a los bienes de propiedades, planta y equipo se capitalizan solo cuando es probable que beneficios económicos futuros asociados con el activo se generen para la Compañía y el costo de estos activos se puedan medir confiablemente, caso contrario se imputan al costo de producción o gastos según correspondan, en el periodo en que estos se incurren.

Los activos en etapa de construcción se capitalizan como un componente separado y se presentan como Construcciones en Curso. A su culminación, el costo de estos activos se transfiere a su categoría definitiva.

El valor en libros de un activo se castiga inmediatamente a su valor recuperable si el valor en libro del activo es mayor que el estimado de su valor recuperable.

Posterior a su reconocimiento inicial, y de acuerdo con Normas Internacionales de Información Financiera, y para presentar su valor razonable en especial de terrenos y edificios y maquinarias, son presentados a sus valores revaluados, menos la depreciación acumulada y el importe de las pérdidas por deterioro de valor.

Las revaluaciones son realizadas periódicamente, de tal forma que el valor que estén en libros no difiera sustancialmente del que se habría calculado utilizando los valores razonables al final de cada ejercicio de cierre.

El resultado de las revaluaciones se reconoce en los resultados integrales, excepto si hubiere una disminución en libros de la revaluación que se registra en resultados del ejercicio. El costo o valores revalorizados de propiedades, planta y equipo se deprecian de acuerdo con el método de línea recta, con excepción de las maquinarias que se deprecian de acuerdo a las horas de producción.

Mantenimiento y reparaciones mayores. El costo de mantenimiento y reparación mayor incluyen el costo de reemplazo de partes de los activos y los costos de reacondicionamiento que se realizan periódicamente con el objeto de mantener la capacidad operativa del activo de acuerdo con sus especificaciones técnicas.

Los gastos de mantenimiento mayores se capitalizan al reconocimiento inicial del activo como un componente separado del bien y se deprecian en el estimado del tiempo en que se requeriría el siguiente mantenimiento mayor.



**ENVASES DEL LITORAL S.A.**  
**NOTAS EXPLICATIVAS A LOS ESTADOS FINANCIEROS**  
**POR EL AÑO TERMINADO EL 31 DE DICIEMBRE DEL 2023 Y 2022**  
 (Expresado en dólares de E.U.A.)

Las vidas útiles estimadas son:

<u>Activos</u>	<u>Vida útil</u>
Edificios	20 - 60 años
Maquinarias e instalaciones	10 - 40 años
Herramientas	10 - 20 años
Vehículos y montacargas	5 - 15 años
Mobiliario y equipos de oficina	10 años
Equipos de computación	3 años

Los terrenos no se deprecian.

#### **2.11. Propiedades de inversión**

En este grupo contable se registra las propiedades (terrenos o edificios, considerados en su totalidad o en parte, o ambos) que se tienen (por parte del dueño o por parte del arrendatario que haya acordado un arrendamiento financiero) para obtener rentas, plusvalías o ambas, en lugar de para: su uso en la producción o suministro de bienes o servicios, o bien para fines administrativos; o su venta en el curso ordinario de las operaciones, cuando y sólo cuando: sea probable que los beneficios económicos futuros que estén asociados con tales propiedades de inversión fluyan hacia la entidad; y el costo de las propiedades de inversión pueda ser medido de forma fiable.

#### **2.12. Activos Intangibles**

Se reconoce una partida como activo intangible cuando es probable que los beneficios económicos futuros que se han atribuido al mismo, y el costo del activo pueda ser medido de manera fiable. La Compañía reconoce como activo intangible estudios e investigaciones para el desarrollo de equipos y materiales. El desembolso incluye todos los gastos directamente atribuibles a estos activos y se presenta neto de la amortización acumulada y pérdidas por deterioro.

Las vidas útiles y los valores residuales se han estimado como sigue:

<u>Activos</u>	<u>Vita útil</u>
Sistema contable ABC	20 años

**Baja de activos intangibles:** Un activo intangible se da de baja al momento de su disposición, o cuando no se esperan beneficios económicos futuros de su uso o disposición.

#### **2.13. Impuesto a la renta corriente y diferido**

El gasto por impuesto a la renta del año comprende el impuesto a la renta corriente y el diferido. El impuesto se reconoce en el estado de resultados integrales, excepto cuando se trata de partidas que se reconocen directamente en el patrimonio. En este caso el impuesto también se reconoce en otros resultados integrales o directamente en el patrimonio.

**ENVASES DEL LITORAL S.A.**  
**NOTAS EXPLICATIVAS A LOS ESTADOS FINANCIEROS**  
**POR EL AÑO TERMINADO EL 31 DE DICIEMBRE DEL 2023 Y 2022**

(Expresado en dólares de E.U.A.)

**Impuesto a la renta corriente:** La provisión para impuesto a la renta se calcula mediante la tasa de impuesto aplicable a las utilidades gravables y se carga a los resultados del año en que se devenga con base en el impuesto por pagar exigible.

**Impuesto a la renta diferido:** El impuesto a la renta diferido se provisiona en su totalidad, por el método del pasivo, sobre las diferencias temporarias que surgen entre las bases tributarias de activos y pasivos y sus respectivos valores mostrados en los estados financieros preparados bajo Normas Internacionales de Información Financiera. El impuesto a la renta diferido se determina usando tasas tributarias que han sido promulgadas a la fecha del estado de situación financiera y que se espera serán aplicables cuando el impuesto a la renta diferido activo se realice o el impuesto a la renta pasivo se cancele.

Los impuestos a la renta diferidos activos sólo se reconocen en la medida que sea probable que se produzcan beneficios tributarios futuros contra los que se puedan usar las diferencias temporarias.

Los saldos de impuestos a la renta diferidos activos y pasivos se compensan cuando exista el derecho legal exigible a compensar impuestos activos corrientes con impuestos pasivos corrientes y cuando los impuestos a la renta diferidos activos y pasivos se relacionen con la misma autoridad tributaria.

La Compañía ha determinado la existencia de diferencias temporarias entre sus bases tributarias de activos y pasivos y sus respectivos valores son mostrados en los estados financieros preparados bajo NIIF.

#### **2.14. Inversiones en asociadas**

La NIC 28 establece que las inversiones asociadas son aquellas en las cuales la compañía ejerce una influencia significativa, pero no implica un control o control conjunto, por medio del poder para participar en las decisiones relacionadas con las políticas financieras y operativas de la Compañía en la que se invierte.

#### **2.15. Deterioro de activos no financieros**

Los activos sujetos a depreciación se someten a pruebas de deterioro cuando se producen eventos o circunstancias que indican que podría no recuperarse su valor en libros. Las pérdidas por deterioro corresponden al monto en el que el valor en libros del activo excede a su valor recuperable. El valor recuperable de los activos corresponde al mayor entre el monto neto que se obtendrá de su venta o su valor en uso. Para efectos de la evaluación por deterioro, los activos se agrupan a los niveles más pequeños en lo que generen flujos de efectivo identificables (unidades generadoras de efectivo). Los saldos en libros de activos no financieros que han sido objeto de castigos por deterioro se revisan a cada fecha de cierre de los estados financieros para verificar posibles reversiones del deterioro.

En el caso que el monto del valor en libros del activo exceda a su monto recuperable, la Compañía registra una pérdida por deterioro en los resultados del ejercicio.

**ENVASES DEL LITORAL S.A.**  
**NOTAS EXPLICATIVAS A LOS ESTADOS FINANCIEROS**  
**POR EL AÑO TERMINADO EL 31 DE DICIEMBRE DEL 2023 Y 2022**  
 (Expresado en dólares de E.U.A.)

**2.16. Beneficios a los empleados**

Beneficios a corto plazo: Se registran en el rubro de provisiones del estado de situación financiera y corresponden principalmente a:

- a) Participación de los trabajadores en las utilidades: Calculada en función del 15% de la utilidad contable anual antes del impuesto a la renta, según lo establecido por la legislación ecuatoriana vigente. Se registra con cargo a resultados y se presenta como parte de los gastos administrativos en función de la labor del empleado que recibe este beneficio.
- b) Vacaciones: Se registra el costo correspondiente a las vacaciones del personal sobre base devengada.
- c) Décimos tercer y cuarto sueldos y beneficios de la seguridad social: Se provisionan y pagan de acuerdo con la legislación vigente en el Ecuador.

Beneficios a largo plazo

- a) Provisiones de jubilación patronal y desahucio: La Compañía tiene un plan de beneficio definido para jubilación patronal, normado por las leyes laborales ecuatorianas. Adicionalmente de acuerdo con las leyes vigentes, en los casos determinación de la relación laboral por desahucio solicitado por el empleador o por el trabajador, el empleador bonificará al trabajador con el veinticinco por ciento del equivalente a la última remuneración mensual por cada uno de los años de servicios prestados a la misma Compañía o empleador, este beneficio se denomina desahucio. Las ganancias y pérdidas actuariales que surgen de los ajustes basados en la experiencia y cambios en los supuestos actuariales se cargan al otro resultado integral. Los costos de los servicios pasados se reconocen inmediatamente en resultados del año.

**2.17. Anticipo de clientes**

Registra los valores recibidos de clientes para futuras ventas, y que son liquidados contra entrega del producto. Se registran a su valor nominal pues no generan intereses y se liquidan en el corto y largo plazo.

**2.18. Provisiones – General**

Se reconocen cuando: 1) la Compañía tiene una obligación presente, ya sea legal o implícita, como resultado de eventos pasados; 2) es probable que vaya a ser necesaria una salida de recursos para liquidar la obligación; y 3) el monto se ha estimado de forma fiable. Los montos reconocidos como provisión son la mejor estimación de la Administración, a la fecha de cierre de los estados financieros, de los desembolsos necesarios para liquidar la obligación.

Cuando la Compañía espera que las provisiones sean reembolsadas en todo o en parte, por ejemplo, bajo un contrato de seguro, el reembolso se reconoce como un activo separado, pero únicamente cuando este reembolso es virtualmente cierto. El gasto



**ENVASES DEL LITORAL S.A.**  
**NOTAS EXPLICATIVAS A LOS ESTADOS FINANCIEROS**  
**POR EL AÑO TERMINADO EL 31 DE DICIEMBRE DEL 2023 Y 2022**

(Expresado en dólares de E.U.A.)

relacionado con cualquier provisión se presenta en el estado de resultados neto de todo reembolso relacionado.

**2.19. Patrimonio**

Capital social. - En este grupo contable se registra el monto aportado del capital. Se miden a su valor nominal.

Reserva legal. - De conformidad con el artículo 279 de la Ley de Compañías, de las utilidades liquidadas que resulten de cada ejercicio se tomará un porcentaje no menor de un 10%, destinados a formar el fondo de reserva legal, hasta que éste alcance por lo menos el 50% del Capital Social. Esta reserva no está disponible para el pago de dividendos en efectivo, pero puede ser capitalizada en su totalidad.

Reserva facultativa. - La Ley de Compañías vigente, permite construir reservas especiales o de libre disposición, mediante la apropiación parcial de la utilidad neta anual, en los porcentajes y para los objetivos establecidos por el Estatuto Social o la Junta General de Accionistas.

Otros resultados integrales. - En este grupo contable se registran los efectos netos por revaluaciones de propiedades, planta y equipo, medidos a su valor razonable

Resultados acumulados: Representan utilidades y/o pérdidas de ejercicios económicos anteriores incluyendo la correspondiente al ejercicio económico actual. En caso de existir utilidades, esta previa decisión de la administración, podrán distribuirse entre los accionistas, dichas utilidades tributaron el Impuesto sobre las utilidades de las empresas.

**2.20. Reconocimiento de ingresos**

Los ingresos son reconocidos cuando se transfieren los bienes y se prestan los servicios y en la medida que es probable que los beneficios económicos fluyan a la Compañía y puedan ser confiablemente medidos, según lo establecido en la NIC 18. Los ingresos son medidos al valor justo del pago recibido o por recibir, excluyendo descuentos, rebajas y otros impuestos a la venta o derechos. La Compañía reconoce los ingresos cuando se transfieren los bienes y los servicios son prestados y se registran bajo deudores por ventas.

Venta de bienes: La generación de ingresos ordinarios proviene principalmente de venta de envases de hojalata para conservas alimenticias sean estos productos del mar como pescado, mariscos, carnes, vegetales, frutas, etc., al igual que otros envases industriales en menor escala. Esto ocurre cuando el cliente obtiene el control de los bienes vendidos o suministrados, y no hay obligaciones de desempeño no separables pendientes de cumplirse. Las ventas de envases se realizan generalmente al amparo de acuerdos con clientes, en los cuales se definen los términos entre las partes tales como: precio, descuentos, bonificaciones, multas por incumplimientos, garantías, entre otros. El momento concreto en que un cliente obtiene el control, toma lugar cuando los productos han sido enviados al lugar indicado por el cliente, los riesgos de pérdida han sido transferidos al cliente y este ha aceptado los productos.

**ENVASES DEL LITORAL S.A.**  
**NOTAS EXPLICATIVAS A LOS ESTADOS FINANCIEROS**  
**POR EL AÑO TERMINADO EL 31 DE DICIEMBRE DEL 2023 Y 2022**  
(Expresado en dólares de E.U.A.)

**2.21. Costo de ventas**

Se registran al costo y se reconocen a medida que son incurridos, independiente de la fecha en que se efectúe el pago, y se registran en el periodo en el que se conocen.

El costo de ventas, que corresponde al costo de bienes que comercializa la Compañía, se registra cuando se entregan los bienes, de manera simultánea al reconocimiento de los ingresos por la correspondiente venta.

Los costos por servicios y otros pagos se reconocen a medida que se devengan, independientemente del momento en que se pagan y se registran en el periodo en el que se conocen.

**2.22. Gastos**

Registra los gastos, provisiones y pérdidas por deterioro de valor que surgen en las actividades ordinarias de la Compañía; se reconocen de acuerdo a la base de acumulación o devengo y son clasificados de acuerdo a su función como: de administración, de venta, financieros y otros.

**3.- ESTIMACIONES Y CRITERIOS CONTABLES SIGNIFICATIVOS**

La preparación de estados financieros requiere que la Compañía realice estimaciones y utilice supuestos que afectan los montos incluidos en estos estados financieros y sus notas relacionadas. Las estimaciones realizadas y supuestos utilizados por la Compañía se encuentran basadas en la experiencia histórica, cambios en la industria e información suministrada por fuentes externas calificadas. Sin embargo, los resultados finales podrían diferir de las estimaciones bajo ciertas condiciones.

Las estimaciones y políticas contables significativas son definidas como aquellas que son importantes para reflejar correctamente la situación financiera y los resultados de la Compañía y/o las que requieren un alto grado de juicio por parte de la Administración. Las principales estimaciones y aplicaciones del criterio profesional se encuentran relacionadas con los siguientes conceptos:

**Provisión por cuentas incobrables y deterioro**

La Compañía reconoce las pérdidas crediticias esperadas de las cuentas por cobrar a clientes cuando existe evidencia objetiva de riesgo de incobrabilidad. Se establece una provisión para pérdidas por deterioro de sus cuentas por cobrar cuando existe evidencia objetiva de que la Compañía no será capaz de cobrar todos los importes que le adeudan de acuerdo con los términos originales de las cuentas por cobrar.

Al medir las pérdidas crediticias esperadas, una entidad no necesita necesariamente identificar todos los escenarios posibles. Sin embargo, considerará el riesgo o probabilidad de que ocurra una pérdida crediticia, reflejando la posibilidad de que ocurra y de que no ocurra esa pérdida crediticia, incluso si dicha posibilidad es muy baja.



**ENVASES DEL LITORAL S.A.**  
**NOTAS EXPLICATIVAS A LOS ESTADOS FINANCIEROS**  
**POR EL AÑO TERMINADO EL 31 DE DICIEMBRE DEL 2023 Y 2022**  
(Expresado en dólares de E.U.A.)

**Provisión por obsolescencia de inventarios**

Al final de cada período contable se evalúa la existencia de evidencia objetiva de deterioro de sus inventarios comparando el saldo en libros y el valor recuperable resultante del análisis de obsolescencia tomando en cuenta fechas de caducidad y tiempo máximo de stock de inventarios; cuando el valor en libros de los activos excede su valor futuro de recuperación se considera deterioro. El valor del deterioro se reconoce en una cuenta correctora del activo y en los resultados del período.

**Provisión por valor neto realizable de inventarios**

Al final de cada período contable se evalúa la existencia y evidencia objetiva de que no podrá recuperar el costo de los inventarios comparando el saldo de libros y el valor neto realizable tomando en cuenta los precios de venta menos los costos de venta para productos terminados y los precios de venta menos los costos de conversión y los costos de ventas para materias primas; cuando el valor en libros de los activos excede su valor neto de realización se considera deterioro. El valor del deterioro se reconoce en una cuenta correctora del activo y en los resultados del período.

**Provisiones por beneficios a empleados**

Las hipótesis empleadas en el cálculo actuarial de jubilación patronal y desahucio, para lo cual utiliza estudios actuariales practicados por profesionales independientes.

**Impuesto a la renta**

La determinación de las obligaciones y gastos por impuestos requieren de ciertas interpretaciones a la legislación tributaria vigente. La Administración considera que sus estimaciones son apropiadas de acuerdo con las circunstancias y que no deben surgir diferencias significativas de interpretación con la Administración Tributaria que pudieran afectar los cargos por impuestos en el futuro.

**Impuestos diferidos**

Al final de cada período contable se evalúa el valor a reconocer como activos por impuestos diferidos en la medida que es probable la realización del correspondiente beneficio fiscal, a través de su compensación con el pago de impuestos fiscales futuros.

**4.- ADMINISTRACIÓN DE RIESGO FINANCIEROS**

**4.1. Factores de riesgo financieros**

Las actividades de la Compañía la exponen a una variedad de riesgos financieros de liquidez, de crédito y de mercado (incluyendo el riesgo de moneda, riesgo de valor razonable de tasa de interés, riesgo de tasa de interés de los flujos de efectivo y riesgo de precio). La Compañía se concentra principalmente en lo impredecible de los mercados financieros y trata de minimizar potenciales efectos adversos en su desempeño financiero. La administración de riesgos se efectúa a través de un análisis desarrollado internamente,

**ENVASES DEL LITORAL S.A.**  
**NOTAS EXPLICATIVAS A LOS ESTADOS FINANCIEROS**  
**POR EL AÑO TERMINADO EL 31 DE DICIEMBRE DEL 2023 Y 2022**

(Expresado en dólares de E.U.A.)

el mismo no solo permite minimizar el riesgo, sino que es una herramienta que ayuda a evaluar donde se debe invertir y que retorno se alcanzaría.

La Administración Financiera identifica, evalúa y cubre los riesgos financieros en coordinación estrecha con las unidades operativas de la Compañía.

La Administración proporciona principios para la administración general de riesgos, así como políticas que cubren áreas específicas, tales como el riesgo de tipo de cambio, el riesgo de tasas de interés, el riesgo de crédito.

**a. Riesgo de Crédito**

El riesgo de crédito es el riesgo de que una contraparte de un instrumento financiero incumpla en una obligación o compromiso que ha suscrito la Compañía y que presente como resultado una pérdida financiera para esta.

El riesgo de crédito de la Compañía se refiere en la incapacidad de los clientes de poder cumplir con sus créditos otorgados, en la medida que estos hayan vencido, por lo que la Gerencia considera que la Compañía con la provisión por deterioro que tiene al 31 de diciembre del 2023 está cubierta su cartera.

**b. Riesgo de Tasa de Interés**

La Compañía se encuentra expuesta a riesgos en la tasa de interés debido a que mantiene obligaciones bancarias con tasas de interés reajustables acorde con las leyes y regulaciones.

**c. Riesgo de Liquidez**

La gestión de este riesgo se centra en el seguimiento detallado del calendario de vencimientos de sus obligaciones y la capacidad que tiene en cumplir, en tiempo y forma, con los compromisos contractuales asumidos con sus proveedores o entidades financieras.

El enfoque de la Compañía para administrar la liquidez es contar con los recursos suficientes para cumplir con sus obligaciones cuando vencen, tanto en condiciones normales como de tensión, sin incurrir en pérdidas inaceptables o arriesgar la reputación de la Compañía.

La Compañía no tiene riesgos significativos de liquidez ya que históricamente los flujos de efectivo de sus operaciones le han permitido mantener suficiente efectivo para atender sus obligaciones.

**d. Riesgo de Tipo de Cambio**

Las transacciones, son realizadas, mayoritariamente, en dólares de los Estados Unidos de Norteamérica por lo que la Compañía no se vería afectada mayormente por este riesgo.

**ENVASES DEL LITORAL S.A.**  
**NOTAS EXPLICATIVAS A LOS ESTADOS FINANCIEROS**  
**POR EL AÑO TERMINADO EL 31 DE DICIEMBRE DEL 2023 Y 2022**  
 (Expresado en dólares de E.U.A.)

**e. Riesgo de Tipo Operacional**

El manejo de las cuentas bancarias ha sido asignado exclusivamente a personas designadas por los accionistas, mediante este tipo de restricciones la Administración espera mitigar los riesgos asociados con malversación de fondos y utilización de flujos no autorizados.

**f. Riesgo de Mercado**

El riesgo de mercado se refiere al conjunto de factores externos que pueden variar de manera que afecten significativamente a la Compañía. Estos incluyen la tasa de interés, el marco regulatorio, las condiciones macroeconómicas del país y la actividad de la competencia.

**g. Riesgo de Capital**

La Compañía gestiona su capital para asegurarse que estará en capacidad de continuar como negocio en funcionamiento y maximizar el rendimiento a sus accionistas a través de la optimización de los saldos de las deudas y patrimonio. La Gerencia General revisa la estructura del capital de la Compañía periódicamente.

Consistente con el segmento de industria, la Compañía monitorea su capital sobre la base de la ratio de apalancamiento. Esta ratio se calcula como la deuda neta dividida entre el capital total. La deuda neta se calcula como el total de los recursos ajenos (incluyendo cuentas y documentos por pagar, obligaciones con instituciones financieras, provisiones por pagar y valores emitidos) menos el efectivo y equivalentes al efectivo. El capital total se calcula como el "patrimonio neto" más la deuda neta.

Las ratios de apalancamiento al 31 de diciembre del 2023 y 2022 fueron los siguientes:

	<b><u>2023</u></b>	<b><u>2022</u></b>
Total deudas con terceros	96,858,687	101,291,834
(-) Efectivo y equivalentes al efectivo	(920,089)	(341,963)
<b>(=) Deuda neta</b>	<b>95,938,598</b>	<b>100,949,871</b>
(+) Total patrimonio neto	44,173,545	43,980,442
<b>(=) Capital total</b>	<b>140,112,143</b>	<b>144,930,313</b>
<b>Ratio de apalancamiento</b>	<b>68%</b>	<b>70%</b>



**ENVASES DEL LITORAL S.A.**  
**NOTAS EXPLICATIVAS A LOS ESTADOS FINANCIEROS**  
**POR EL AÑO TERMINADO EL 31 DE DICIEMBRE DEL 2023 Y 2022**  
(Expresado en dólares de E.U.A.)

**5.- INSTRUMENTOS FINANCIEROS**

Categorías de instrumentos financieros, la Compañía mantiene los siguientes activos y pasivos financieros medidos al costo amortizado:

	<u>2023</u>		<u>2022</u>	
	<u>Corriente</u>	<u>No corriente</u>	<u>Corriente</u>	<u>No corriente</u>
<b>Activos financieros</b>				
Efectivo y equivalentes al efectivo	920,089	-	341,963	-
Inversiones temporales	50,270	-	303,635	-
Cuentas por cobrar comerciales y otras	16,639,302	-	18,501,658	-
Cuentas por cobrar relacionadas	3,264	-	644	-
<b>Total activos financieros</b>	<b>17,612,925</b>	<b>-</b>	<b>19,147,900</b>	<b>-</b>
<b>Pasivos financieros</b>				
Cuentas y documentos por pagar	20,023,147	3,220,524	24,062,038	-
Cuentas por pagar compañías relacionadas	190,359	-	267,215	-
Obligaciones con instituciones financieras	15,372,401	28,735,277	18,933,866	31,661,496
Valores emitidos	13,045,654	16,271,325	10,827,193	15,540,026
<b>Total pasivos financieros</b>	<b>48,631,561</b>	<b>48,227,126</b>	<b>54,090,312</b>	<b>47,201,522</b>

**6.- EFFECTIVO Y EQUIVALENTES AL EFFECTIVO**

	<u>2023</u>	<u>2022</u>
Caja	10,943	6,823
Instituciones financieras privadas (1)	909,146	335,140
<b>Total</b>	<b>920,089</b>	<b>341,963</b>

(1) Instituciones financieras privadas

	<u>2023</u>	<u>2022</u>
<b><u>Bancos locales</u></b>		
Banco Guayaquil S.A.	114,341	114,372
Banco del Austro S.A.	103,134	9,464
Banco Internacional S.A.	572,323	35,195
Banco Pichincha C.A.	68,014	11,829
Banco Produbanco S.A.	15,449	24
Banco del Pacifico S.A.	4,145	2,128
Banco Bolivariano C.A.	24,563	38,018
<b><u>Banco del exterior</u></b>		
Banco Towerbank	874	85,444
Banco Austrobank Overseas	924	1,678
Banisi	925	-
Banco Santander	4,454	36,988
<b>Total</b>	<b>909,146</b>	<b>335,140</b>



**ENVASES DEL LITORAL S.A.**  
**NOTAS EXPLICATIVAS A LOS ESTADOS FINANCIEROS**  
**POR EL AÑO TERMINADO EL 31 DE DICIEMBRE DEL 2023 Y 2022**  
(Expresado en dólares de E.U.A.)

**7.- INVERSIONES TEMPORALES**

<u>Institución</u>	<u>Tipo de inversión</u>	<u>Fecha de Emisión</u>	<u>Tasa Interés</u>	<u>Al 31 de diciembre de</u>	
				<u>2023</u>	<u>2022</u>
Fondos Vanguardia	Fondo Vanguardia 4	15/04/2021	5.02%	50,027	-
Fondos Vanguardia	Fondo Previsión	15/04/2021	7.50%	123	112
Fondos Vanguardia	Fondo Vanguardia 90	15/04/2021	6.45%	120	111
Banco del Austro S.A.	Certificado de depósito	10/11/2022	4.50%	-	303,412
<b>Total</b>				<b>50,270</b>	<b>303,635</b>

**8.- CUENTAS POR COBRAR COMERCIALES Y OTROS**

	<u>2023</u>	<u>2022</u>
Clientes (1)	15,386,790	17,283,564
Documentos por cobrar	2,236,588	3,276,005
Cheques protestados	-	58,466
Préstamos a empleados	43,031	90,865
Otras cuentas por cobrar	723,590	550,253
(-) Provisión para deterioro (2)	(1,750,697)	(2,757,495)
<b>Total</b>	<b>16,639,302</b>	<b>18,501,658</b>

(1) Clientes

	<u>2023</u>		<u>2022</u>	
	<u>Saldo</u>	<u>%</u>	<u>Saldo</u>	<u>%</u>
Por vencer	9,237,637	60.04%	8,053,604	46.60%
Vencidas:				
1 a 30 días	1,728,846	11.24%	4,070,322	23.55%
31 a 60 días	745,425	4.84%	1,870,079	10.82%
61 a 90 días	800,329	5.20%	563,396	3.26%
91 a 120 días	171,362	1.11%	485,015	2.81%
Más de 121 días	2,703,191	17.57%	2,241,148	12.97%
<b>Saldo al final del año</b>	<b>15,386,790</b>	<b>100%</b>	<b>17,283,564</b>	<b>100%</b>

(2) Provisión de cuentas incobrables y deterioro

	<u>2023</u>	<u>2022</u>
Saldo al inicio del año	(2,757,495)	(2,806,369)
Deterioro del año	(140,714)	(75,924)
Bajas	1,147,512	124,798
<b>Saldo al final del año</b>	<b>(1,750,697)</b>	<b>(2,757,495)</b>

**ENVASES DEL LITORAL S.A.**  
**NOTAS EXPLICATIVAS A LOS ESTADOS FINANCIEROS**  
**POR EL AÑO TERMINADO EL 31 DE DICIEMBRE DEL 2023 Y 2022**

(Expresado en dólares de E.U.A.)

**9.- CUENTAS POR COBRAR RELACIONADAS**

	<u>Saldo al</u> <u>01-01-2022</u>	<u>Ventas y</u> <u>reembolsos</u>	<u>Cobros</u>	<u>Saldo al</u> <u>31-12-2023</u>
<b>Compañías:</b>				
Plásticos del Litoral Plastlit S. A.	85	24,448	(21,269)	3,264
Plastro S.A.	559	-	(559)	-
	<b>644</b>	<b>2,4448</b>	<b>(21,828)</b>	<b>3,264</b>

**10.- INVENTARIOS**

	<u>2023</u>	<u>2022</u>
Materia prima (1)	6,078,130	10,755,645
Productos terminados (2)	8,897,589	7,065,551
Productos en proceso	8,296,406	7,710,887
Productos en revisión	439,627	-
Material de empaque	11,971	21,542
<b>Subtotal</b>	<b>23,723,723</b>	<b>25,553,625</b>
Repuestos y accesorios (3)	4,994,134	5,253,298
Importaciones en tránsito	783,774	1,025,268
Material de empaque (4)	124,243	75,175
Suministros de oficina	51,283	23,908
Envases con productos	44,292	33,902
<b>Total</b>	<b>29,721,449</b>	<b>31,965,176</b>

(1) Materia prima

	<u>2023</u>	<u>2022</u>
Hojalata electrolítica	4,109,766	6,773,621
Barnices y solventes	1,165,901	2,331,350
Hojalata cortada	343,114	312,997
Soldaduras y gomas	320,867	590,709
Hojalata galvanizada	98,788	681,598
Tintas y otros	39,694	65,370
<b>Total</b>	<b>6,078,130</b>	<b>10,755,645</b>

(2) Productos terminados

	<u>2023</u>	<u>2022</u>
Línea sanitarios	5,967,993	4,525,790
Tapa abre fácil P4	1,941,203	1,570,418
Tapa abre fácil 12%	361,728	361,728
Tapa abre fácil 0%	285,316	297,404

**ENVASES DEL LITORAL S.A.**  
**NOTAS EXPLICATIVAS A LOS ESTADOS FINANCIEROS**  
**POR EL AÑO TERMINADO EL 31 DE DICIEMBRE DEL 2023 Y 2022**

(Expresado en dólares de E.U.A.)

**10.- INVENTARIOS, CONTINUACIÓN**

	<u>2023</u>	<u>2022</u>
Tapa lisa 0%	199,326	-
Tapa aro fondo 12%	100,688	63,249
Línea industrial	39,695	-
Envases industriales	1,640	-
Tapas abre fácil	-	246,962
<b>Total</b>	<b><u>8,897,589</u></b>	<b><u>7,065,551</u></b>

(3) Repuestos y accesorios

	<u>2023</u>	<u>2022</u>
Planta km 12 vía a Daule	3,677,365	3,925,620
Planta km 16.5 vía a Pascuales	1,316,769	1,327,678
<b>Total</b>	<b><u>4,994,134</u></b>	<b><u>5,253,298</u></b>

(4) Material de empaque

	<u>2023</u>	<u>2022</u>
Material embalaje 12%	99,049	64,678
Material embalaje 0%	25,194	10,497
<b>Total</b>	<b><u>124,243</u></b>	<b><u>75,175</u></b>

**11.- SERVICIOS Y OTROS PAGOS ANTICIPADOS**

	<u>2023</u>	<u>2022</u>
Seguros pagados por anticipado	164,842	113,803
Intereses anticipados	111,229	188,878
Anticipo proveedores	31,601	30,298
Impuestos anticipados	-	2,521
Gastos anticipados	986,496	402,777
Otros gastos anticipados	9,308	-
<b>Total</b>	<b><u>1,303,476</u></b>	<b><u>738,277</u></b>

**12.- ACTIVOS POR IMPUESTOS CORRIENTES**

	<u>2023</u>	<u>2022</u>
Crédito tributario – IVA	599,474	903,835
Crédito tributario – Impuesto a la Renta	777,881	2,036,780
Crédito tributario – ISD	286,739	286,739
<b>Total</b>	<b><u>1,664,094</u></b>	<b><u>3,227,354</u></b>

**ENVASES DEL LITORAL S.A.**  
**NOTAS EXPLICATIVAS A LOS ESTADOS FINANCIEROS**  
**POR EL AÑO TERMINADO EL 31 DE DICIEMBRE DEL 2023 Y 2022**  
(Expresado en dólares de E.U.A.)

**13.- PROPIEDAD, PLANTA Y EQUIPOS, NETO**

Los movimientos correspondientes al año 2023:

	Saldo al 01-01-2023	Adiciones	Transferencias bajas	Saldo al 31-12-2023
Terrenos	12,751,086	9,013	-	12,760,100
Edificios	14,684,633	-	-	14,684,633
Maquinarias, instalaciones y equipo	87,873,470	2,347,189	-	90,220,659
Herramientas	8,153,073	1,279,725	-	9,432,798
Vehículos, equipo camionero	1,411,978	71,411	-	1,483,389
Mobiliario	27,618	-	-	27,618
Equipos de Oficina	21,841	-	-	21,841
Equipos de computación	10,770	-	-	10,770
	<b>124,934,469</b>	<b>3,707,339</b>	<b>-</b>	<b>128,641,808</b>
Menos:				
(-) Depreciación acumulada	(39,698,528)	(2,890,582)	-	(42,589,110)
	<b>85,235,941</b>	<b>816,757</b>	<b>-</b>	<b>86,052,698</b>
(+) Obras en proceso	304,654	438,985	(3,911)	739,728
<b>Total</b>	<b>85,540,595</b>	<b>1,255,742</b>	<b>(3,911)</b>	<b>86,792,426</b>



**ENVASES DEL LITORAL S.A.**  
**NOTAS EXPLICATIVAS A LOS ESTADOS FINANCIEROS**  
**POR EL AÑO TERMINADO EL 31 DE DICIEMBRE DEL 2023 Y 2022**  
(Expresado en dólares de E.U.A.)

**13.- PROPIEDAD, PLANTA Y EQUIPOS, NETO, CONTINUACIÓN**

Los movimientos correspondientes al año 2022:

	<b><u>Saldo al 01-01-2022</u></b>	<b><u>Adiciones</u></b>	<b><u>Reclasificación Transferencias bajas</u></b>	<b><u>Saldo al 31-12-2022</u></b>
Terrenos	11,901,109	849,977	-	12,751,086
Edificios	14,684,633	-	-	14,684,633
Maquinarias e instalaciones	81,831,524	1,690,891	4,351,055	87,873,470
Herramientas	8,192,201	208,015	(247,143)	8,153,073
Repuestos y accesorios	3,156,741	-	(3,156,741)	-
Vehículos y montacargas	1,445,104	38,393	(71,519)	1,411,978
Mobiliario	383,489	-	(355,871)	27,618
Equipos de oficina	316,530	-	(294,689)	21,841
Equipos de computo	4,737	10,769	(4,736)	10,770
	<b><u>121,916,068</u></b>	<b><u>2,798,045</u></b>	<b><u>220,356</u></b>	<b><u>124,934,469</u></b>
Menos:				
(-) Depreciación acumulada	(36,600,130)	(4,195,491)	1,097,093	(39,698,528)
	<b><u>85,315,938</u></b>	<b><u>(1,397,446)</u></b>	<b><u>1,317,449</u></b>	<b><u>85,235,941</u></b>
Obras en proceso	980,569	449,446	(1,125,361)	304,654
<b>Total</b>	<b><u>86,296,507</u></b>	<b><u>(948,000)</u></b>	<b><u>192,088</u></b>	<b><u>85,540,595</u></b>

**ENVASES DEL LITORAL S.A.**  
**NOTAS EXPLICATIVAS A LOS ESTADOS FINANCIEROS**  
**POR EL AÑO TERMINADO EL 31 DE DICIEMBRE DEL 2023 Y 2022**  
(Expresado en dólares de E.U.A.)

**14.- PROPIEDADES DE INVERSIÓN**

	<b><u>2023</u></b>	<b><u>2022</u></b>
Terrenos	4,193,379	4,193,379
Edificio	1,076,317	1,076,317
<b>Total</b>	<b><u>5,269,696</u></b>	<b><u>5,269,696</u></b>

**15.- ACTIVOS INTANGIBLES**

	<b><u>Saldo al 01-01-2023</u></b>	<b><u>Amortización</u></b>	<b><u>Saldo al 31-12-2023</u></b>
Sistema de costo	1,051,701	-	1,051,701
(-) Amortización acumulada (1)	(341,803)	(52,585)	(394,388)
<b>Total</b>	<b><u>709,898</u></b>	<b><u>(52,585)</u></b>	<b><u>657,313</u></b>

**16.- ACTIVOS POR IMPUESTOS DIFERIDOS**

	<b><u>2023</u></b>	<b><u>2022</u></b>
<b>Jubilación Patronal</b>		
Saldo al inicio del año	463,495	380,822
Impuesto diferido del año	175,009	105,882
Reversiones del año	(34,566)	(13,206)
Recuperación de impuesto	(50,490)	(10,003)
<b>Total</b>	<b><u>553,448</u></b>	<b><u>463,495</u></b>
<b>Desahucio</b>		
Saldo al inicio del año	212,375	99,984
Impuesto diferido del año	88,220	118,485
Reversiones del año	(595)	(6,094)
Recuperación de impuesto	(18,928)	-
<b>Total</b>	<b><u>281,072</u></b>	<b><u>212,375</u></b>
<b>Total activo por impuestos diferidos</b>	<b><u>834,520</u></b>	<b><u>675,870</u></b>

Corresponde por la provisión de los beneficios definidos aplicable al periodo 2023 y 2022, a continuación, un detalle de su determinación:

	<b><u>2023</u></b>	<b><u>2022</u></b>
Provisión jubilación patronal	625,033	378,150
Tasa impositiva	28%	28%
<b>Total</b>	<b><u>175,009</u></b>	<b><u>105,882</u></b>

**ENVASES DEL LITORAL S.A.**  
**NOTAS EXPLICATIVAS A LOS ESTADOS FINANCIEROS**  
**POR EL AÑO TERMINADO EL 31 DE DICIEMBRE DEL 2023 Y 2022**  
(Expresado en dólares de E.U.A.)

**16.- ACTIVOS POR IMPUESTOS DIFERIDOS, CONTINUACIÓN**

	<u>2023</u>	<u>2022</u>
Provisión desahucio	315,072	423,160
Tasa impositiva	28%	28%
<b>Total</b>	<b>88,220</b>	<b>118,485</b>
<b>Total activo por impuesto diferidos</b>	<b>263,229</b>	<b>224,367</b>

**17.- INVERSIONES EN ASOCIADAS**

	<u>% de participación</u>	<u>2022</u>	<u>Venta</u>	<u>2023</u>
Genéricos Americanos, Genamérica S.A.	0.91%	8,028	-	8,028
Camposantos del Ecuador S.A. Campoecuador	0.12%	48,000	(48,000)	-
<b>Total</b>		<b>56,028</b>	<b>(48,000)</b>	<b>8,028</b>

**18.- OTROS ACTIVOS NO CORRIENTES**

	<u>2023</u>	<u>2022</u>
Depósito en garantía	1,262	6,762
<b>Total</b>	<b>1,262</b>	<b>6,762</b>

**19.- CUENTAS Y DOCUMENTOS POR PAGAR**

	<u>2023</u>	<u>2022</u>
Proveedores (1)	22,348,878	23,721,331
Tarjetas de crédito	195,888	4,685
Otras cuentas por pagar (2)	698,905	336,022
<b>Total, obligaciones con instituciones financieras</b>	<b>23,243,671</b>	<b>24,062,038</b>
(-) Porción corto plazo	20,023,147	24,062,038
<b>Porción largo plazo</b>	<b>3,220,524</b>	<b>-</b>

(1) Proveedores

	<u>2023</u>	<u>2022</u>
Exterior (a)	20,851,875	20,984,109
Locales (b)	1,497,003	2,737,222
<b>Total</b>	<b>22,348,878</b>	<b>23,721,331</b>

**ENVASES DEL LITORAL S.A.**  
**NOTAS EXPLICATIVAS A LOS ESTADOS FINANCIEROS**  
**POR EL AÑO TERMINADO EL 31 DE DICIEMBRE DEL 2023 Y 2022**  
(Expresado en dólares de E.U.A.)

**19. - CUENTAS Y DOCUMENTOS POR PAGAR, CONTINUACIÓN**

- a) Corresponden a saldos por compras de materias primas a proveedores del exterior que no devengan intereses y el plazo de crédito es hasta más de 180 días.
- b) Corresponden a los valores pendientes de pago a proveedores locales, por la adquisición de bienes y servicios relacionados con la actividad del negocio los cuales serán cancelados dentro del periodo corriente.

(2) Otras cuentas por pagar

	<u>2023</u>	<u>2022</u>
Cuentas por pagar en trámites	107,744	90,030
Liquidación gastos de viajes	10,465	8,810
Gastos importaciones	7,952	-
Varios acreedores	572,744	237,182
<b>Total</b>	<b>698,905</b>	<b>336,022</b>

**20.- CUENTAS POR PAGAR COMPAÑÍAS RELACIONADAS**

	<u>Saldo al</u> <u>01-01-2023</u>	<u>Compras</u>	<u>Pagos</u>	<u>Saldo al</u> <u>31-12-2023</u>
Plásticos del Litoral Plastlit S. A.	155,660	666,578	(656,880)	165,358
Litomovil	11,281	67,571	(78,852)	-
Damarcus S.A.	100,274	300,012	(375,285)	25,001
Laboratorios Industriales				
Farmacéuticos Ecuatorianos Life C.A.	-	402	(402)	-
	<b>267,215</b>	<b>1,034,563</b>	<b>(1,111,419)</b>	<b>190,359</b>

**21.- OBLIGACIONES CON INSTITUCIONES FINANCIERAS**

	<u>2023</u>	<u>2022</u>
Instituciones financieras locales	33,028,782	39,114,877
Instituciones del exterior	10,070,361	10,738,324
Intereses por pagar	1,008,535	742,161
<b>Total, obligaciones con instituciones financieras</b>	<b>44,107,678</b>	<b>50,595,362</b>
(-) Porción corto plazo	15,372,401	18,933,866
<b>Porción largo plazo</b>	<b>28,735,277</b>	<b>31,661,496</b>



**ENAVES DEL LITORAL S.A.**  
**NOTAS EXPLICATIVAS A LOS ESTADOS FINANCIEROS**  
**POR EL AÑO TERMINADO EL 31 DE DICIEMBRE DEL 2023 Y 2022**  
(Expresado en dólares de E.U.A.)

**21. - OBLIGACIONES CON INSTITUCIONES FINANCIERAS. CONTINUACIÓN**

Los detalles correspondientes al año 2023 y 2022 son los siguientes:

Institución Financiera	No. Operación	Fecha emisión	Fecha de vencimiento	Tasa de interés	Monto Original	Al 31 de diciembre 2023	
						Corriente	No corriente
<b>Locales:</b>							
Banco del Austro S.A.	OP 22-018 60002020639	27/06/2023	17/03/2024	9.08%	749,990	637,500	-
Banco del Austro S.A.	OP 22-022 600002145408	25/09/2023	25/03/2024	9.67%	1,000,000	675,000	-
Banco del Austro S.A.	OP 22-029 60002198555	25/10/2023	24/04/2024	9.94%	1,000,000	722,500	-
Banco del Austro S.A.	OP 22-035 60002243409	23/11/2023	23/05/2024	9.93%	1,068,987	769,500	-
Banco Guayaquil S.A. (1)	OP 23-027 ME-137356	26/09/2023	20/09/2026	9.48%	6,852,404	2,114,769	4,228,189
Banco Internacional S.A. (1)	OP 22-015 737372	27/05/2022	25/04/2030	8.92%	10,000,000	1,037,566	7,505,057
Banco Internacional S.A. (1)	OP 23-008 762004	27/03/2023	28/03/2025	8.92%	1,300,000	177,441	-
Banco Internacional S.A. (1)	OP 23-011 765474	09/05/2023	05/05/2025	8.92%	1,780,000	896,721	398,178
Banco Internacional S.A. (1)	OP 23-017 769964	30/06/2023	14/07/2025	8.92%	1,650,000	824,445	513,068
Banco Internacional S.A. (1)	OP 23-022 773498	15/08/2023	11/02/2024	9.26%	250,000	84,617	-
Banco Internacional S.A. (1)	OP 23-024 774269	29/08/2023	18/08/2025	9.26%	800,000	393,481	283,217
Banco Internacional S.A. (1)	OP 23-028 779327	25/10/2023	19/10/2024	9.74%	692,898	582,034	-
Banco Pichincha C.A. (1)	OP 20-035 372269014	27/11/2023	25/02/2024	9.81%	135,611	135,611	-
Banco Pichincha C.A. (1)	OP 21-031 428738305	13/10/2023	11/01/2024	9.82%	252,303	252,303	-
Banco Pichincha C.A. (1)	OP 22-011 451376705	27/11/2023	25/02/2024	9.81%	271,192	271,192	-
Banco Pichincha C.A. (1)	OP 22-012 450218401	08/05/2023	07/05/2024	8.92%	783,750	400,516	-
Banco Pichincha C.A. (1)	OP 23-005 4001634	09/03/2023	08/03/2024	8.92%	200,000	51,696	-
Banco Pichincha C.A. (1)	OP 23-013 500798200	02/06/2023	01/06/2024	8.92%	76,000	38,851	-
Banco Pichincha C.A. (1)	OP 23-018 504157500	05/07/2023	04/07/2024	9.58%	647,000	384,898	-
Banco Pichincha C.A. (1)	OP 23-021 507417900	07/08/2023	06/08/2024	9.26%	241,000	182,802	-
Banco Pichincha C.A. (1)	OP 23-025 510559800	05/09/2023	04/09/2024	9.48%	187,000	141,880	-
Banco Pichincha C.A. (1)	OP 23-029 5178540-00	07/11/2023	06/11/2024	9.81%	304,000	304,000	-
Banco Pichincha C.A. (1)	OP 23-030 5209985100	05/12/2023	04/12/2024	10.18%	148,800	148,800	-
Corporación Financiera Nacional B.P. (1)	OP 174830-20586785	23/08/2019	27/07/2024	8.95%	4,022,619	1,340,873	-
Corporación Financiera Nacional B.P. (1)	OP 174831-20586797	23/08/2019	05/06/2034	8.95%	6,814,383	619,489	6,194,894
						13,728,738	19,300,044
<b>Del exterior:</b>							
Banco Austrobank Overseas	OP 20-026 6610000664 Refinanciado	06/03/2023	15/02/2027	11.00%	2,505,445	291,414	698,297
Banco Pichincha Panamá S.A. (2)	OP 21-028 33207983	24/01/2023	08/01/2026	8.50%	1,031,139	343,714	429,640
Banco Santander	OP 22-024 LD/2238/0004	26/08/2022	Revolvente	4.50%	3,000,000	-	3,000,000
Banisi S.A.	OP 23-012 1006024235	15/05/2023	15/05/2025	9.00%	821,977	-	599,053
Eurofinance Overseas	OP 22-039 Refinanciado	27/12/2022	Revolvente	8.00%	1,100,000	-	1,100,000
Eurofinance Overseas	OP 20-041 Refinanciado	26/08/2022	26/08/2032	8.00%	4,544,243	-	3,608,243
						635,128	9,435,233
<b>Intereses financieros</b>							
<b>Total</b>						1,008,535	-
						15,372,401	28,735,277

(1) Esas operaciones se encuentran garantizadas por terrenos, edificios maquinarias e inventarios.  
(2) En garantía se firmó una carta de crédito Stand by con vencimiento 24 de abril del 2024.

**ENAVES DEL LITORAL S.A.**

**NOTAS EXPLICATIVAS A LOS ESTADOS FINANCIEROS**

**POR EL AÑO TERMINADO EL 31 DE DICIEMBRE DEL 2023 Y 2022**

(Expresado en dólares de E.U.A.)

Institución Financiera	No. Operación	Fecha emisión	Fecha de vencimiento	Tasa de interés	Monto Original	Al 31 de diciembre 2022	
						Corriente	No corriente
Locales:							
Banco Bolivariano C.A.	OP 22-028 FA-354762	08/09/2022	26/12/2022	8.27%	555,765	1,128	-
Banco Bolivariano C.A.	OP 22-032 FA-356275	06/10/2022	25/01/2023	8.28%	1,253,983	1,123,334	-
Banco Bolivariano C.A.	OP 22-034 FA-357196	28/10/2022	13/02/2023	8.28%	649,566	649,566	-
Banco del Austro S.A.	OP 20-029 60000930974	20/11/2020	21/11/2023	8.95%	1,332,084	446,033	-
Banco del Austro S.A.	OP 22-018 60001547197	21/12/2022	20/06/2023	8.67%	749,990	749,990	-
Banco del Austro S.A.	OP 22-022 60001639477	10/08/2022	07/02/2023	8.67%	1,000,000	1,000,000	-
Banco del Austro S.A.	OP 22-029 60001679131	08/09/2022	09/03/2023	8.67%	1,000,000	1,000,000	-
Banco del Austro S.A.	OP 22-035 60001756099	09/11/2022	11/05/2023	8.67%	1,068,987	1,068,987	-
Banco Guayaquil S.A.	OP 20-037 AD-157798 (Renovada)	16/12/2020	08/12/2024	8.52%	7,057,000	1,341,954	1,468,661
Banco Guayaquil S.A.	OP 21-012 ME-114154	15/09/2022	13/01/2023	8.50%	1,915,105	-	1,915,105
Banco Guayaquil S.A.	OP 21-017 AD-198353	14/06/2021	20/06/2023	8.52%	756,000	202,331	-
Banco Guayaquil S.A.	OP 22-007 ME-143269	31/03/2022	20/03/2025	8.52%	2,000,000	649,460	894,253
Banco Guayaquil S.A.	OP 22-020 ME-184673	26/07/2022	21/01/2023	8.52%	1,025,379	173,729	-
Banco Guayaquil S.A.	OP 22-037 ME-137032	01/12/2022	25/01/2023	8.54%	254,433	254,433	-
Banco Guayaquil S.A.	OP 22-038 ME-141675	20/12/2022	20/03/2023	8.58%	257,723	257,723	-
Banco Guayaquil S.A.	OP 21-034 1003725365	30/11/2021	05/06/2023	8.95%	1,200,000	418,799	-
Banco Internacional S.A.	OP 22-002 380952	21/01/2022	17/07/2023	8.52%	950,000	384,064	-
Banco Internacional S.A.	OP 22-008 381418	31/03/2022	22/09/2023	8.52%	1,400,000	722,277	-
Banco Internacional S.A.	OP 22-015 737372	27/05/2022	25/04/2030	8.50%	10,000,000	1,034,761	8,538,829
Banco Internacional S.A.	OP 22-016 739473	30/05/2022	11/12/2023	8.52%	1,000,000	683,106	-
Banco Internacional S.A.	OP 22-023 745285	16/08/2022	17/09/2023	8.52%	298,000	201,680	-
Banco Internacional S.A.	OP 22-027 746595	02/09/2022	28/08/2023	8.52%	446,000	301,520	-
Banco Internacional S.A.	OP 22-030 748405	30/09/2022	23/03/2024	8.52%	1,000,000	666,416	-
Banco Internacional S.A.	OP 22-031 748869	03/10/2022	02/04/2024	8.52%	396,000	262,378	-
Banco Internacional S.A.	OP 22-033 750627	19/10/2022	17/10/2023	8.52%	500,000	419,872	-
Banco Pichincha C.A.	OP 20-035 753481	30/11/2022	28/11/2024	8.52%	670,000	320,115	-
Banco Pichincha C.A.	OP 22-036 372269010	07/12/2022	07/03/2023	8.52%	166,495	166,495	-
Banco Pichincha C.A.	OP 21-031 428738301	31/10/2022	29/01/2023	8.52%	309,709	309,709	-
Banco Pichincha C.A.	OP 22-011 451376701	30/11/2022	28/02/2023	8.52%	316,305	316,305	-
Banco Pichincha C.A.	OP 22-012 450218400	04/05/2022	04/05/2023	8.52%	825,000	825,000	-
Banco Pichincha C.A.	OP 22-026 465425900	02/09/2022	02/09/2023	8.52%	232,660	232,660	-
Corporación Financiera Nacional B.P.	OP-174830-20586785	23/08/2019	27/07/2024	8.67%	4,022,619	1,340,872	1,340,873
Corporación Financiera Nacional B.P.	OP-174831-20586797	23/08/2019	05/06/2034	8.67%	6,814,383	-	6,814,383
					17,524,697	21,590,180	
Del exterior:							
Banco Austrobank Overseas	OP 20-026 6610000664	19/10/2020	28/09/2024	10.50%	2,505,445	667,008	611,658
Banco Pichincha Panamá S.A.	OP 21-009 33097595	29/03/2021	27/03/2024	6.50%	2,000,000	-	1,048,925
Banco Pichincha Panamá S.A.	OP 21-028 33118849	30/09/2021	27/03/2024	6.00%	300,000	-	180,000
Banco Santander	OP 22-024 LD/2238/0004	26/08/2022	26/08/2024	4.50%	3,000,000	-	3,000,000
Banisi S.A.	OP 100210227817 (Renovada)	07/10/2021	07/10/2023	9.00%	1,000,000	-	522,490
Eurofinance Overseas	OP 22-039	27/12/2022	27/02/2023	8.00%	1,100,000	-	1,100,000
Eurofinance Overseas	OP 20-041	30/12/2020	30/12/2030	8.00%	4,544,243	-	3,608,243
					667,008	10,071,316	
					742,161	18,933,866	31,661,496
Intereses Financieros							
Total							

**ENVASES DEL LITORAL S.A.**  
**NOTAS EXPLICATIVAS A LOS ESTADOS FINANCIEROS**  
**POR EL AÑO TERMINADO EL 31 DE DICIEMBRE DEL 2023 Y 2022**  
(Expresado en dólares de E.U.A.)

**22.- VALORES EMITIDOS**

	<b><u>2023</u></b>	<b><u>2022</u></b>
Títulos valores (1)	24,740,276	26,083,579
Papel Comercial (1)	4,270,035	-
Intereses por pagar	306,668	283,640
<b>Total</b>	<b><u>29,316,979</u></b>	<b><u>26,367,219</u></b>
(-) Porción corto plazo	13,045,654	10,827,193
<b>Porción largo plazo</b>	<b><u>16,271,325</u></b>	<b><u>15,540,026</u></b>

(1) Al 31 de diciembre del 2023 y 2022, el saldo por pagar de los títulos valores y papel comercial emitidos, son las siguientes:

Detalle	Clase	Plazo	Monto Nominal	Al 31 de diciembre de 2023	Al 31 de diciembre de 2022
<b>Títulos valores:</b>					
Décima tercera emisión de obligaciones	Q-R	1440-1800 días	12,000,000	-	802,590
Décima cuarta emisión de obligaciones	S-T	1080-1440 días	12,000,000	-	732,987
Décima quinta emisión de obligaciones	U-V	1080-1800 días	12,000,000	2,824,234	5,724,724
Décima sexta emisión de obligaciones	W-X	720-1800 días	7,000,000	2,022,827	4,446,898
Décimo séptima emisión de obligaciones	Y-Z	720-1800 días	8,000,000	5,062,703	6,572,222
Décimo octava emisión de obligaciones	A-B	1080-1800 días	9,000,000	5,988,807	7,804,158
Décimo novena emisión de obligaciones	C-D	1080-1800 días	8,000,000	6,325,697	-
Vigésima emisión de obligaciones	E-F	1080-1800 días	6,000,000	2,516,008	-
			<b><u>74,000,000</u></b>	<b><u>24,740,276</u></b>	<b><u>26,083,579</u></b>
<b>Papel comercial:</b>					
Quinto programa de papel comercial	-	720 días	5,000,000	4,270,035	-
				<b><u>29,010,311</u></b>	<b><u>26,083,579</u></b>

**Décima tercera emisión de obligaciones.** - El 25 de junio del 2018, la Junta General Extraordinaria y Universal de la Compañía, aprobó la décima tercera emisión de obligaciones por un monto de US\$12,000,000. Con Resolución No. SCVS-INMV-DNAR-2018-00007085 del 09 de agosto del 2018, la Superintendencia de Compañías, Valores y Seguros, autorizó la emisión de las obligaciones y oferta pública de esta décima tercera emisión. La emisión está dividida en dos clases: Clase "Q" con un plazo de 1,440 días y Clase "R" con un plazo de 1,800 días ambas redimirán una tasa de interés fija anual del 8,00% calculado sobre el saldo de capital insoluto, pagadero con amortización de capital e intereses de forma trimestral. Los recursos captados sirvieron en un 70% para sustituir pasivos con instituciones financieras privadas locales y con el 30% restante, financiar parte



**ENVASES DEL LITORAL S.A.**  
**NOTAS EXPLICATIVAS A LOS ESTADOS FINANCIEROS**  
**POR EL AÑO TERMINADO EL 31 DE DICIEMBRE DEL 2023 Y 2022**  
(Expresado en dólares de E.U.A.)

**22.- VALORES EMITIDOS, CONTINUACIÓN**

del capital de trabajo de la empresa: adquisición de activos para el giro de negocio propio de la empresa, tal como materias primas y repuestos y sus respectivas nacionalizaciones.

Con fecha 27 de agosto de 2018, CASA DE VALORES ADVFIN S.A., inició la colocación de valores entre diferentes inversionistas, determinando que hasta el 31 de octubre de 2018 colocó el 100,00% del total aprobado (USD 12,00 millones).

A la fecha se ha cancelado, a los obligacionistas, el valor total de la emisión de acuerdo al certificado GG-08-01275 del 29 de agosto del 2023, del agente pagador Depósito Centralizado de Compensación y Liquidación de Valores Decevale S.A..

**Décima cuarta emisión de obligaciones.** - El 12 de abril del 2019, la Junta General Extraordinaria y Universal de la Compañía, aprobó la décima cuarta emisión de obligaciones por un monto de US\$12,000,000. Con Resolución No. SCVS-INMV-DNAR-2019-00005036 del 24 de junio del 2019, la Superintendencia de Compañías, Valores y Seguros, autorizó la emisión de las obligaciones y oferta pública de esta décima cuarta emisión. La emisión está dividida en dos clases: Clase "S" con un plazo de 1,080 días y Clase "T" con un plazo de 1,440 días ambas redimirán una tasa de interés fija anual del 8,00% calculado sobre el saldo de capital insoluto, pagadero con amortización de capital e intereses de forma trimestral. Los recursos captados sirvieron en un 65% para sustituir pasivos con instituciones financieras privadas locales y del exterior, y con el 35% restante, financiar parte del capital de trabajo de la empresa: adquisición de activos para el giro de negocio propio de la empresa, tal como materias primas y repuestos y sus respectivas nacionalizaciones y pago a empresas y personas no vinculadas.

Con fecha 26 de junio de 2019, CASA DE VALORES ADVFIN S.A., inició la colocación de valores entre diferentes inversionistas, determinando que hasta el 06 de noviembre de 2019 colocó el 100,00% del total aprobado (USD 12,00 millones).

A la fecha se ha cancelado, a los obligacionistas, el valor total de la emisión de acuerdo al certificado GG-07-01095 del 13 de julio del 2023, del agente pagador Depósito Centralizado de Compensación y Liquidación de Valores Decevale S.A..

**Décima quinta emisión de obligaciones.** - El 4 de marzo de 2020, la Junta General Extraordinaria y Universal de la Compañía, aprobó la décima quinta emisión de obligaciones por un monto de US\$12,000,000. Con Resolución No. SCVS-INMV-DNAR-2020-00003680 del 25 de junio del 2020, la Superintendencia de Compañías, Valores y Seguros, autorizó la emisión de las obligaciones y oferta pública de esta décima quinta emisión. La emisión está dividida en dos clases: Clase "U" con un plazo de 1,080 días y Clase "V" con un plazo de 1,800 días ambas redimirán una tasa de interés fija anual del 8,00% calculado sobre el saldo de capital insoluto, pagadero con amortización de capital e intereses de forma trimestral. Los recursos captados sirvieron en un 65% para sustituir pasivos con instituciones financieras privadas locales y del exterior, y con el 35% restante, financiar parte del capital de trabajo de la empresa: adquisición de activos para el giro de negocio propio de la empresa, tal como materias primas y repuestos y sus respectivas nacionalizaciones y pago a empresas y personas no vinculadas.



**ENAVES DEL LITORAL S.A.**  
**NOTAS EXPLICATIVAS A LOS ESTADOS FINANCIEROS**  
**POR EL AÑO TERMINADO EL 31 DE DICIEMBRE DEL 2023 Y 2022**  
 (Expresado en dólares de E.U.A.)

**22.- VALORES EMITIDOS, CONTINUACIÓN**

Con fecha 20 de julio de 2020, CASA DE VALORES ADVFIN S.A., inició la colocación de valores entre diferentes inversionistas, determinando que hasta el 05 de agosto de 2021 colocó el 100,00% del total aprobado (USD 12,00 millones).

**Décima sexta emisión de obligaciones.** - El 12 de julio de 2021, la Junta General Extraordinaria y Universal de la Compañía, aprobó la décima sexta emisión de obligaciones por un monto de US\$7,000,000. Con Resolución No. SCVS-INMV-DNAR-2021-00008252 del 23 de septiembre del 2021, la Superintendencia de Compañías, Valores y Seguros, autorizó la emisión de las obligaciones y oferta pública de esta décima sexta emisión. La emisión está dividida en dos clases: Clase "W" con un plazo de 720 días y Clase "X" con un plazo de 1,800 días ambas redimirán una tasa de interés fija anual del 9,00% calculado sobre el saldo de capital insoluto, pagadero con amortización de capital e intereses de forma semestral para la Clase "W" y de forma trimestral para la Clase "X". Los recursos captados sirvieron en un 60% para sustituir pasivos con instituciones financieras privadas locales y del exterior, y el 40% restante, financiar parte del capital de trabajo de la empresa: adquisición de activos para el giro de negocio propio de la empresa, tal como materias primas y repuestos y sus respectivas nacionalizaciones, pago de impuestos, pago de sueldos y salarios y pago a empresas y personas no vinculadas.

Con fecha 14 de octubre de 2021, CASA DE VALORES ADVFIN S.A., inició la colocación de valores entre diferentes inversionistas, determinando que hasta el 08 de noviembre de 2021 colocó el 100,00% del total aprobado (USD 7,00 millones).

**Décima séptima emisión de obligaciones.** - El 3 de diciembre de 2021, la Junta General Extraordinaria y Universal de la Compañía, aprobó la décima séptima emisión de obligaciones por un monto de US\$8.000.000. Con Resolución No. SCVS-INMV-DNAR-2022-00000874 del 07 de febrero de 2022, la Superintendencia de Compañías, Valores y Seguros, autorizó la emisión de las obligaciones y oferta pública de esta décima séptima emisión. La emisión está dividida en dos clases: Clase "Y" con un plazo de 720 días y Clase "Z" con un plazo de 1,800 días ambas redimirán una tasa de interés fija anual del 8,00% calculado sobre el saldo de capital insoluto, pagadero con amortización de capital e intereses de forma trimestral. Los recursos captados sirvieron en un 20% para sustituir pasivos con instituciones financieras privadas locales y del exterior, y el 80% restante, financiar parte del capital de trabajo de la empresa: adquisición de activos para el giro de negocio propio de la empresa, tal como materias primas y repuestos y sus respectivas nacionalizaciones, pago de impuestos, pago de sueldos y salarios y pago a empresas y personas no vinculadas.

Con fecha 15 de febrero de 2022, CASA DE VALORES ADVFIN S.A., inició la colocación de valores entre diferentes inversionistas, determinando que hasta el 5 de abril de 2022 colocó el 100,00% del total aprobado (USD 8,00 millones).

**Décima octava emisión de obligaciones.** - El 12 de abril de 2022, la Junta General Extraordinaria y Universal de la Compañía, aprobó la décima octava emisión de obligaciones por un monto de US\$9,000,000. Con Resolución No. SCVS-INMV-DNAR-2022-00004615 del 16 de junio del 2022, la Superintendencia de Compañías, Valores y

**ENVASSES DEL LITORAL S.A.**  
**NOTAS EXPLICATIVAS A LOS ESTADOS FINANCIEROS**  
**POR EL AÑO TERMINADO EL 31 DE DICIEMBRE DEL 2023 Y 2022**

(Expresado en dólares de E.U.A.)

**22.- VALORES EMITIDOS, CONTINUACIÓN**

Seguros, autorizó la emisión de las obligaciones y oferta pública de esta décima octava emisión. La emisión está dividida en dos clases: Clase "A" con un plazo de 1,080 días y Clase "B" con un plazo de 1,800 días ambas redimirán una tasa de interés fija anual del 8,00% calculado sobre el saldo de capital insoluto, pagadero con amortización de capital e intereses de forma trimestral. Los recursos captados sirvieron en un 30% para sustituir pasivos con instituciones financieras privadas locales y del exterior, y con el 70% restante, financiar parte del capital de trabajo de la empresa: adquisición de activos para el giro de negocio propio de la empresa, tal como materias primas y repuestos y sus respectivas nacionalizaciones, pago de impuestos, pago de sueldos y salarios y pago a empresas y personas no vinculadas.

Con fecha 24 de junio de 2022, CASA DE VALORES ADVFIN S.A., inició la colocación de valores entre diferentes inversionistas, determinando que hasta el 23 de septiembre de 2022 colocó el 100,00% del total aprobado (USD 9,00 millones).

**Décima novena emisión de obligaciones.** - El 1 de noviembre de 2022, la Junta General Extraordinaria y Universal de la Compañía, aprobó la décima novena emisión de obligaciones por un monto de US\$8,000,000. Con Resolución No. SCVS-INMV-DNAR-2022-00008965 del 21 de diciembre de 2022, la Superintendencia de Compañías, Valores y Seguros, autorizó la emisión de las obligaciones y oferta pública de esta décima novena emisión. La emisión está dividida en dos clases: Clase "C" con un plazo de 1,080 días y Clase "D" con un plazo de 1,800 días ambas redimirán una tasa de interés fija anual del 9,00% calculado sobre el saldo de capital insoluto, pagadero con amortización de capital e intereses de forma de forma trimestral. Los recursos captados sirvieron en un 30% para sustituir pasivos con instituciones financieras privadas locales y del exterior, y el 70% restante, financiar parte del capital de trabajo de la empresa: adquisición de activos para el giro de negocio propio de la empresa, tal como materias primas y repuestos y sus respectivas nacionalizaciones, pago de impuestos, pago de sueldos y salarios y pago a empresas y personas no vinculadas. Hasta el 31 de diciembre del 2023 se encuentra colocado el 100,00% del total aprobado.

**Vigésima emisión de obligaciones.** - El 20 de septiembre de 2023, la Junta General Extraordinaria y Universal de la Compañía, aprobó la vigésima emisión de obligaciones por un monto de US\$6,000,000. Con Resolución No. SCVS-INMV-DNAR.2023-00086434 del 07 de noviembre del 2023, la Superintendencia de Compañías, Valores y Seguros, autorizó la emisión de las obligaciones y oferta pública de esta décima octava emisión. La emisión está dividida en dos clases: Clase "E" con un plazo de 1,080 días y Clase "F" con un plazo de 1,800 días ambas redimirán una tasa de interés fija anual del 9,00% calculado sobre el saldo de capital insoluto, pagadero con amortización de capital e intereses de forma trimestral. Los recursos captados servirán en un 100% para financiar parte del capital de trabajo de la empresa: adquisición de activos para el giro propio de la empresa, tal como materias primas y repuestos y sus respectivas nacionalizaciones, pago de impuestos, pago de sueldos y salarios y pago a empresas y personas no vinculadas. Hasta el 31 de diciembre del 2023 se encuentra colocado el 44% del total aprobado.



**ENVASES DEL LITORAL S.A.**  
**NOTAS EXPLICATIVAS A LOS ESTADOS FINANCIEROS**  
**POR EL AÑO TERMINADO EL 31 DE DICIEMBRE DEL 2023 Y 2022**

(Expresado en dólares de E.U.A.)

**22.- VALORES EMITIDOS, CONTINUACIÓN**

**Quinto papel comercial.** – El 14 de febrero de 2023, la Junta General Extraordinaria y Universal de la Compañía, aprobó la colocación del quinto papel comercial por un monto de US\$5,000,000. Con Resolución No. SCVS-INMV-DNAR.2023-00037284 del 30 de marzo del 2023, la Superintendencia de Compañías, Valores y Seguros, autorizó la emisión de las obligaciones y oferta pública del quinto papel comercial. La emisión tiene un plazo de 720 días. No se reconoce pago de intereses (cero cupón). Los recursos captados sirvieron en un 100% para financiar parte del capital de trabajo de la empresa: adquisición de activos para el giro de negocio propio de la empresa, pago de sueldos y salarios, pago de impuestos, pago a empresas y personas no vinculadas.

Con fecha 19 de abril de 2023, el Agente Colocador, inició la venta de los valores del Quinto Programa de Papel Comercial entre diferentes inversionistas, determinando que hasta el 12 de julio de 2023 logró colocar el 100,00% del monto aprobado (USD 5,00 millones).

Las emisiones de obligaciones antes indicadas cuentan con una calificación de "AA+" la cual fue otorgada por la Calificadora de Riesgos denominada Class International Rating Calificadora de Riesgos S. A.

Los procesos de emisiones de obligaciones están respaldados con los siguientes mecanismos de resguardos:

Para oferta pública de obligaciones a largo plazo, según lo establecido en Artículo 11, Sección I, Capítulo III, Título II, Libro II de la Codificación de Resoluciones Monetarias, Financieras, de Valores y Seguros, expedida por la Junta de Política y Regulación Monetaria y Financiera; y, para la oferta pública de papel comercial, según lo establecido en Artículo 3, Sección I, Capítulo IV, Título II, Libro II de la Codificación de Resoluciones Monetarias, Financieras, de Valores y Seguros, expedida por la Junta de Política y Regulación Monetaria y Financiera:

- a) Mantener semestralmente un indicador promedio de liquidez o circulante, mayor o igual a uno (1), a partir de la autorización de la oferta pública y hasta la redención total de los valores.
- b) Los activos reales sobre los pasivos deberán permanecer en niveles de mayor o igual a uno (1), entendiéndose como activos reales a aquellos activos que pueden ser liquidados y convertidos en efectivo.
- c) No repartir dividendos mientras existan valores/obligaciones en mora.
- d) Mantener durante la vigencia de la emisión de títulos valores a largo plazo, la relación activos libres de gravamen sobre obligaciones en circulación, en una razón mayor o igual a uno punto veinticinco (1,25).

Adicionalmente, según lo dispone el literal f) del Artículo 164 de la Ley de Mercado de Valores, Libro II, y sus normas complementarias, la Compañía se ha comprometido a mantener durante el periodo de vigencia de las emisiones un nivel de endeudamiento referente a los Pasivos afectos al pago de intereses equivalente hasta el 80% de los Activos.

**ENVASES DEL LITORAL S.A.**  
**NOTAS EXPLICATIVAS A LOS ESTADOS FINANCIEROS**  
**POR EL AÑO TERMINADO EL 31 DE DICIEMBRE DEL 2023 Y 2022**  
(Expresado en dólares de E.U.A.)

**23.- OTRAS OBLIGACIONES CORRIENTES**

	<b><u>2023</u></b>	<b><u>2022</u></b>
Con la administración tributaria (1)	159,534	46,685
Con el IESS (2)	136,891	99,646
Por beneficios de ley a empleados (3)	263,674	270,100
Participación trabajadores por pagar del ejercicio	70,725	111,630
Otros impuestos	61,751	16,250
<b>Total</b>	<b><u>692,575</u></b>	<b><u>544,311</u></b>

(1) Con la administración tributaria

	<b><u>Saldo al</u></b> <b><u>01-01-2023</u></b>	<b><u>Provisión</u></b>	<b><u>Pagos</u></b>	<b><u>Saldo al</u></b> <b><u>31-12-2023</u></b>
Retenciones de IVA	18,185	307,109	(304,849)	20,445
Retenciones en la fuente	9,630	161,461	(160,039)	11,052
Impuesto a la renta por pagar personal	14,832	67,990	(75,084)	7,738
Impuesto 1,5 por mil	-	116,707	-	116,707
Impuestos a la salida de divisas	4,038	2,400	(2,846)	3,592
<b>Total</b>	<b><u>46,685</u></b>	<b><u>655,667</u></b>	<b><u>(542,818)</u></b>	<b><u>159,534</u></b>

(2) Con el IESS

	<b><u>Saldo al</u></b> <b><u>01-01-2023</u></b>	<b><u>Provisión</u></b>	<b><u>Pagos</u></b>	<b><u>Saldo al</u></b> <b><u>31-12-2023</u></b>
Aporte patronal al IESS	71,241	947,030	(941,318)	76,953
Préstamos quirografarios e hipotecarios	27,215	763,934	(734,319)	56,830
Extensión salud cónyuge	1,190	21,804	(19,886)	3,108
<b>Total</b>	<b><u>99,646</u></b>	<b><u>1,732,768</u></b>	<b><u>(1,695,523)</u></b>	<b><u>136,891</u></b>

(3) Por beneficios de ley a empleados

	<b><u>Saldo al</u></b> <b><u>01-01-2023</u></b>	<b><u>Provisión</u></b>	<b><u>Pagos</u></b>	<b><u>Saldo al</u></b> <b><u>31-12-2023</u></b>
Décimo tercer sueldo	17,733	368,395	(358,028)	28,100
Décimo cuarto sueldo	113,184	166,531	(170,865)	108,850
Fondo de Reserva	4,313	337,924	(337,919)	4,318
Vacaciones	26,491	265,651	(259,848)	32,294
Liquidaciones por pagar	108,174	288,469	(306,550)	90,093
Nómina por pagar	205	2,672,399	(2,672,585)	19
<b>Total</b>	<b><u>270,100</u></b>	<b><u>4,099,369</u></b>	<b><u>(4,105,795)</u></b>	<b><u>263,674</u></b>



**ENVASES DEL LITORAL S.A.**  
**NOTAS EXPLICATIVAS A LOS ESTADOS FINANCIEROS**  
**POR EL AÑO TERMINADO EL 31 DE DICIEMBRE DEL 2023 Y 2022**

(Expresado en dólares de E.U.A.)

**24.- ANTICIPO DE CLIENTES**

	<b><u>2023</u></b>	<b><u>2022</u></b>
Conservas Isabel Ecuatoriana S.A.	35,177	9,479
Sardinas del Pacifico S.A. Sardipac	30,942	8,266
Sociedad Ecuatoriana de Alimentos y Frigoríficos Manta C.A.	26,423	5,146
Agroindustrial Proeba C.A.	14,380	-
Marbelize S.A.	5,344	14,307
Sálica del Ecuador S.A.	163	75,702
Otros anticipos	55,332	19,282
<b>Total</b>	<b><u>167,761</u></b>	<b><u>132,182</u></b>

**25.- PROVISIÓN POR BENEFICIOS A EMPLEADOS**

	<b><u>2023</u></b>	<b><u>2022</u></b>
Jubilación patronal	771,452	353,833
Desahucio	1,201,169	1,034,954
<b>Total</b>	<b><u>1,972,621</u></b>	<b><u>1,388,787</u></b>

Las hipótesis actuariales e información demográfica consideradas en el año 2023 en el estudio actuarial son:

	<b><u>2023</u></b>	<b><u>2022</u></b>
Tasa de descuento (%)	12%	12%
Tasa de rendimiento de activos (%)	12%	12%
Tasa de incremento salarial (%)	6%	6%
Tasa de Incremento de pensiones	6%	6%
Tasa neta	5.66%	5.66%
Vida laboral promedio	20	20

Los movimientos en la provisión acumulada de beneficios definidos por jubilación patronal y desahucio son los siguientes:

<b><u>Jubilación patronal</u></b>	<b><u>2023</u></b>	<b><u>2022</u></b>
Saldo al inicio del año	353,833	358,921
Provisión	625,032	388,145
(-) Ajustes/Pagos	(207,413)	(393,233)
<b>Saldo al final del año</b>	<b><u>771,452</u></b>	<b><u>353,833</u></b>

<b><u>Desahucio</u></b>		
Saldo al inicio del año	1,034,954	717,162
Provisión	315,072	423,160
(-) Ajustes/Pagos	(148,857)	(105,368)
<b>Saldo al final del año</b>	<b><u>1,201,169</u></b>	<b><u>1,034,954</u></b>

**ENVASES DEL LITORAL S.A.**  
**NOTAS EXPLICATIVAS A LOS ESTADOS FINANCIEROS**  
**POR EL AÑO TERMINADO EL 31 DE DICIEMBRE DEL 2023 Y 2022**

(Expresado en dólares de E.U.A.)

**25. - PROVISIÓN POR BENEFICIOS A EMPLEADOS, CONTINUACIÓN**

Las provisiones acumuladas para jubilación patronal y desahucio presentan diferencias con las determinadas por el estudio actuarial, las cuales se encuentra en revisión y ajustadas, de ser el caso, posteriormente.

**26.- CAPITAL SOCIAL**

El capital pagado al 31 de diciembre del 2023 y 2022 fue de US\$20,000,000 compuesto de 5.000.000 acciones ordinarias y nominativas de US\$4.00 cada una, las que se encuentran pagadas en su totalidad, las cuales otorgan un voto por acción y un derecho a los dividendos.

**27.- UTILIDAD BÁSICA POR ACCIÓN**

La utilidad por acción ordinaria por los años terminados al 31 de diciembre del 2023 y 2022 ha sido calculada dividiendo la utilidad neta del ejercicio entre el número promedio ponderado de las acciones ordinarias en circulación.

El número de acciones ordinarias será el promedio ponderado de las acciones ordinarias en circulación durante el periodo.

A continuación, se muestra la utilidad por acción:

	<b><u>2023</u></b>	<b><u>2022</u></b>
Utilidades del año - atribuible a los accionistas	193,103	246,243
Número de acciones	5,000,000	5,000,000
Utilidad básica por acción	<b><u>0.039</u></b>	<b><u>0.049</u></b>

**28.- RESERVAS**

**28.1. Reserva legal**

La Ley de Compañías vigente, dispone que se transfiera a reserva legal por lo menos el 10% de la utilidad neta anual, hasta que ésta llegue por lo menos al 50% del capital social. Dicha reserva no puede distribuirse como dividendos en efectivo, excepto en caso de liquidación de la Compañía, pero puede ser utilizada para cubrir pérdidas de operaciones o para capitalizarse.

**28.2. Reserva Facultativa**

La Ley de Compañías vigente, permite construir reservas especiales o de libre disposición, mediante la apropiación parcial de la utilidad neta anual, en los porcentajes y para los objetivos establecidos por el Estatuto Social o la Junta General de Accionistas.

**ENVASES DEL LITORAL S.A.**  
**NOTAS EXPLICATIVAS A LOS ESTADOS FINANCIEROS**  
**POR EL AÑO TERMINADO EL 31 DE DICIEMBRE DEL 2023 Y 2022**

(Expresado en dólares de E.U.A.)

**29.- OTROS RESULTADOS INTEGRALES ACUMULADOS**

Los saldos acreedores de las cuentas Reserva de Capital y Reserva por Valuación, generados hasta el año anterior al período de transición de aplicación de las Normas Internacionales de Información Financiera y transferidos a la cuenta patrimonial denominada Resultados Acumulados Adopción por Primera Vez de las NIIF, podrán ser capitalizados en la parte que exceda al valor de las pérdidas acumuladas y las del último ejercicio económico concluido, si las hubieren; utilizado para absorber pérdidas; o devuelto en el caso de liquidación de la Compañía.

**30.- RESULTADOS ACUMULADOS**

La Resolución No. SC-ICI-CPAIFRS-G-11-007 emitida por la Superintendencia de Compañías, Valores y Seguros, el 9 de septiembre del 2011, indica que los saldos acreedores de las cuentas de reserva de capital, reserva por donaciones y reserva por valuación o superávit por revaluación de inversiones, generados hasta el año anterior al período de transición de aplicación de las NIIF Completas, deben ser transferidos al patrimonio a las cuentas de resultados acumulados, como subcuentas.

**31.- VENTAS NETAS**

	<b><u>2023</u></b>	<b><u>2022</u></b>
Ventas locales	18,533,993	16,147,482
Ventas exportación	40,075,100	49,897,107
Descuento y devoluciones	(1,563,683)	(2,026,368)
<b>Total, neto</b>	<b><u>57,045,410</u></b>	<b><u>64,018,221</u></b>

**32.- COSTOS DE VENTAS**

	<b><u>2023</u></b>	<b><u>2022</u></b>
Inventario inicial	25,553,625	19,643,605
Compras e importaciones netas	29,400,905	42,632,370
<b>Disponible para la venta</b>	<b><u>54,954,530</u></b>	<b><u>62,275,975</u></b>
Inventario final	(23,723,723)	(25,553,625)
Sueldos y beneficios a empleados	4,931,236	5,008,191
Depreciaciones	2,799,307	4,012,401
Combustible y lubricantes	1,081,561	1,240,884
Jubilación patronal y desahucio	765,063	523,582
Servicios públicos	685,660	633,427
Mantenimiento y reparaciones	377,525	417,652
Seguros y reaseguros	314,461	254,284
Suministros y materiales	185,546	486,990
Servicios de transportes y movilización	157,031	5,594

**ENVASES DEL LITORAL S.A.**  
**NOTAS EXPLICATIVAS A LOS ESTADOS FINANCIEROS**  
**POR EL AÑO TERMINADO EL 31 DE DICIEMBRE DEL 2023 Y 2022**

(Expresado en dólares de E.U.A.)

**32.- COSTOS DE VENTAS, CONTINUACIÓN**

	<b><u>2023</u></b>	<b><u>2022</u></b>
Honorarios profesionales	29,669	103,970
Servicios ambientales	18,418	23,230
Gastos de viaje	3,840	66,830
Promoción y publicidad	1,714	522
Otros gastos de costo de venta	362,968	509,714
<b>Total</b>	<b><u>42,944,806</u></b>	<b><u>50,009,621</u></b>

**33.- GASTOS DE ADMINISTRACIÓN Y VENTAS**

	<b><u>2023</u></b>	<b><u>2022</u></b>
Honorarios	1,675,851	1,012,873
Sueldos, salarios y beneficios sociales	1,637,470	1,699,920
Impuestos, contribuciones y otros	792,941	1,057,384
Servicios de transporte y movilización	444,077	745,960
Mantenimiento y reparaciones	438,510	106,434
Gastos de seguros	341,729	255,482
Fletes de exportación	299,808	-
Gastos de viaje	188,651	128,433
Jubilación patronal y desahucio	175,041	277,729
Provisión de cuentas incobrables y deterioro	140,714	75,924
Servicios públicos	103,191	91,977
Depreciación	91,294	183,090
Gastos de seguridad	56,133	17,850
Gastos de amortización	52,585	51,709
Combustibles y lubricantes	37,943	41,783
Servicios de comunicación	36,827	37,554
Comisiones a terceros	32,246	26,450
Pérdida en diferencia de cambios	21,209	7,015
Gastos de aduanas	21,293	-
Avalúos e inspecciones	16,985	40,861
Servicios ambientales	15,379	5,350
Suministros y materiales	11,951	10,729
Notarios y registros mercantiles	9,655	15,386
Promoción y publicidad	9,001	59,860
Gastos de gestión	6,245	3,115
Otros gastos de administración y ventas	131,183	168,090
<b>Total</b>	<b><u>6,787,912</u></b>	<b><u>6,120,958</u></b>



**ENVASES DEL LITORAL S.A.**  
**NOTAS EXPLICATIVAS A LOS ESTADOS FINANCIEROS**  
**POR EL AÑO TERMINADO EL 31 DE DICIEMBRE DEL 2023 Y 2022**

(Expresado en dólares de E.U.A.)

**34.- INGRESOS NO OPERACIONALES**

	<b><u>2023</u></b>	<b><u>2022</u></b>
Ganancias por fletes	327,189	-
Intereses ganados	98,855	25,176
Ganancias por reversión de beneficios definidos	13,377	62,845
Otros ingresos no operacionales	12,250	81,676
<b>Total</b>	<b><u>451,671</u></b>	<b><u>169,697</u></b>

**35.- GASTOS FINANCIEROS**

	<b><u>2023</u></b>	<b><u>2022</u></b>
Intereses financieros	7,237,487	7,249,666
Comisiones bancarias	51,530	59,030
Intereses con terceros	3,844	4,445
<b>Total</b>	<b><u>7,292,861</u></b>	<b><u>7,313,141</u></b>

**36.- IMPUESTO A LA RENTA**

La tarifa para el ejercicio económico 2023 y 2022 es del 28%.

Determinación del impuesto a pagar:

	<b><u>2023</u></b>	<b><u>2022</u></b>
<b>Utilidad Contable</b>	<b><u>471,502</u></b>	<b><u>744,198</u></b>
(-) Participación trabajadores	(70,725)	(111,630)
(+) Gastos no deducibles locales	371,082	764,224
(-) Deducciones adicionales	(30,169)	(17,060)
(+) Generación por provisiones para desahucio pensiones jubilares patronales	940,104	801,311
(-) Reversión por provisiones para desahucio pensiones jubilares patronales	(373,495)	(104,657)
<b>(=) Base imponible para impuesto a la renta</b>	<b><u>1,308,299</u></b>	<b><u>2,076,386</u></b>
<b>Total impuesto causado</b>	<b><u>366,324</u></b>	<b><u>581,388</u></b>
(-) Retenciones en la fuente del ejercicio fiscal corriente	(860,560)	(1,025,593)
(-) Crédito tributario año anterior	(148,880)	(1,142,246)
(-) Crédito tributario ISD	(421,504)	(737,068)
<b>(=) Saldo a favor del contribuyente</b>	<b><u>(1,064,620)</u></b>	<b><u>(2,323,519)</u></b>

**ENVASES DEL LITORAL S.A.**  
**NOTAS EXPLICATIVAS A LOS ESTADOS FINANCIEROS**  
**POR EL AÑO TERMINADO EL 31 DE DICIEMBRE DEL 2023 Y 2022**

(Expresado en dólares de E.U.A.)

**36.- IMPUESTO A LA RENTA, CONTINUACIÓN**

En junio 06 del 2012 en el Registro Oficial No. 718, fue publicada la Circular NAC-DGECCGC12-00009 donde el Servicio de Rentas Internas, manifiesta que "... de conformidad con lo dispuesto en el artículo 10 de la Ley de Régimen Tributario Interno, en concordancia con las disposiciones del reglamento para su aplicación, la deducción de los gastos efectuados con el propósito de obtener, mantener y mejorar los ingresos de fuente ecuatoriana gravados con impuesto a la renta, y no exentos, deberá ser considerada por los sujetos pasivos, por cada ejercicio fiscal, en atención a la naturaleza anual de este tributo." "...y en ninguno de estos cuerpos normativos se encuentra prevista la aplicación de una figura de "reverso de gastos no deducibles", para dichos efectos" y "en consecuencia, aquellos gastos que fueron considerados por los sujetos pasivos como no deducibles para efectos de la declaración del impuesto a la renta en un determinado ejercicio fiscal, no podrán ser considerados como deducibles en ejercicios fiscales futuros, por cuanto dicha circunstancia no está prevista en la normativa tributaria vigente, ..."


**37.- SITUACIÓN FISCAL**

La Compañía ha cumplido con presentar sus declaraciones anuales y mensuales del Impuesto a la Renta, Impuesto al Valor Agregado y Retenciones en la Fuente del Impuesto a la Renta; sin embargo, las autoridades tributarias tienen la facultad de revisar y verificar los cálculos y documentos que sustenten los pagos efectuados por la compañía hasta los 3 años transcurridos después de la presentación.


La Compañía no ha sido objeto de revisiones por parte del Servicio de Rentas Internas y la Administración considera que, de existir revisiones posteriores, las observaciones que surjan no serían significativas.

**38.- EVENTOS SUBSECUENTES**


El 28 de noviembre del 2023, la Junta General Extraordinaria y Universal de la compañía aprobó la colocación del sexto papel comercial y sus características por un monto de US\$6,000,000 con resolución No. SCVS-INMV-DNAR-2024-00001101 del 09 de enero de 2024, a través de la Intendencia de Mercado de Valores de Guayaquil, resolvió aprobar el sexto programa de emisión de obligaciones de corto plazo o papel comercial. La emisión tiene un plazo de 720 días. No reconocerá pago de intereses (cero cupón). Los recursos captados servirán en un 100% para financiar parte del capital del trabajo de la empresa: adquisición de activos para el giro de negocio propio de la empresa.



**Ing. Jaime Simon Vélez**  
**Vicepresidente ejecutivo**



**CPA. Peiton Castro Flores**  
**Gerente Financiero**



**CPA. Yul Jurado Leyton**  
**Contador General**



Accounting, Consulting  
& Management



**ENVASES DEL LITORAL S.A.**

**ESTADOS FINANCIEROS**

**POR LOS AÑOS TERMINADOS AL  
31 DE DICIEMBRE DEL 2024 Y 2023**

**CON EL INFORME DEL AUDITOR  
INDEPENDIENTE**

185

Oficina: +593 4 263 8022  
Móvil: +593 9 97 964 899  
dmartinez@acman.com.ec

Av. Joaquín Orrantía SG-1 y Leopoldo Benítez,  
Edificio Trade Building, Torre B, Piso 6, Oficina 634,  
Guayaquil - Ecuador

ACHA



**ENVASES DEL LITORAL S.A.**  
**ESTADOS FINANCIEROS**  
**AÑO TERMINADO EL 31 DE DICIEMBRE DEL 2024**

**CONTENIDO:**

- Informe de los auditores independientes
- Estado de situación financiera
- Estado de resultados integrales por naturaleza
- Estado de otro resultado integral
- Estado de cambios en el patrimonio
- Estado de flujos de efectivo, método directo
- Notas a los estados financieros

186

**Abreviaturas usadas:**

Compañía	- Envases del Litoral S.A.
NIIF	- Normas Internacionales de Información Financiera
NIA	- Normas Internacionales de Auditoría
NIC	- Normas Internacionales de Contabilidad
CINIIF	- Interpretaciones del Comité de Normas Internacionales de Información Financiera
RUC	- Registro Único de Contribuyentes
SRI	- Servicio de Rentas Internas
IESS	- Instituto Ecuatoriano de Seguridad Social
ISD	- Impuesto a la Salida de Divisas
SCVS	- Superintendencia de Compañías, Valores y Seguros
VRCCR	- Valor razonable con cambios en resultados
US\$	- Dólar estadounidense





Accounting, Consulting  
& Management



## INFORME DE LOS AUDITORES INDEPENDIENTES

A la Junta de Accionistas de:  
**ENVASES DEL LITORAL S.A.**  
Guayaquil, 09 de abril de 2025

### Opinión

1. Hemos auditado los estados financieros de **ENVASES DEL LITORAL S.A.**, que comprenden el estado de situación financiera al 31 de diciembre del 2024, el estado del resultado integral, el estado de cambios en el patrimonio neto y el estado de flujos de efectivo correspondientes al período terminado en esa fecha, así como un resumen de las políticas contables significativas y otras notas explicativas.
2. En nuestra opinión, los estados financieros mencionados en el primer párrafo presentan razonablemente, en todos los aspectos importantes, la situación financiera de **ENVASES DEL LITORAL S.A.**, al 31 de diciembre de 2024, así como sus resultados y flujos de efectivo correspondientes al período terminado en esa fecha, de conformidad con Normas Internacionales de Información Financiera (NIIF).

### Fundamentos de la opinión

3. Nuestra auditoría fue efectuada de acuerdo con las Normas Internacionales de Auditoría (NIA). Nuestra responsabilidad bajo estas normas se describe con más detalle en la sección de responsabilidades del auditor para la auditoría de los estados financieros de nuestro informe. Somos independientes de **ENVASES DEL LITORAL S.A.**, de conformidad con el Código de Ética para Profesionales de la Contabilidad del Consejo de Normas Internacionales de Ética para Contadores (IESBA) junto con los requerimientos de ética que son aplicables a nuestra auditoría de los estados financieros en Ecuador, y hemos cumplido con nuestras otras responsabilidades éticas en conformidad con estos requisitos. Consideramos que la evidencia de auditoría que hemos obtenido es suficiente para proporcionar una base razonable para nuestra opinión.

### Cuestiones claves de auditoría

4. Asuntos Claves de Auditoría son aquellos asuntos que, a nuestro juicio profesional, fueron de mayor importancia en nuestra auditoría de los estados financieros del período actual. Estas cuestiones fueron abordadas en el contexto de nuestra auditoría como un todo, y en la formación de nuestra opinión al respecto, por lo que no representan una opinión por separado sobre estos asuntos. Además de las cuestiones descritas en el párrafo 3 de nuestro informe, hemos determinado que las cuestiones que se describen a continuación son las cuestiones clave de la auditoría que se deben comunicar en nuestro informe.



Accounting, Consulting  
& Management



A la Junta de Accionistas de:  
**ENVASES DEL LITORAL S.A.**  
Guayaquil, 09 de abril de 2025

#### 4.1. Obligaciones con instituciones financieras

La Compañía obtiene financiamiento mediante operaciones financieras locales y del exterior, y debido a la importancia del saldo registrado en los estados financieros y sus transacciones, es considerado un área relevante.

Nuestros procedimientos de auditoría para cubrir el riesgo significativo de las obligaciones con instituciones financieras incluyeron:

- Verificar que todas las cuentas de préstamo estén a nombre de la Compañía mediante el acuerdo de contratos de préstamo, certificados bancarios y cualquier otra verificación de terceros, revisiones de intereses, vencimientos futuros, garantías de cumplimiento de cláusulas y otras características de los préstamos.
- Comparar todos los saldos pendientes al final del período con los saldos pendientes al inicio del período y considerar posibles omisiones.
- Para cualquier préstamo superior a un año con un plazo de amortización fijo, asegurarse de que se han considerado los requisitos de las NIIF y de que el préstamo ha sido medido al valor actual de los pagos futuros, descontado a un tipo de interés de mercado para un préstamo similar instrumento.

#### 4.2. Emisión de obligaciones y papel comercial

La Compañía mantiene al 31 de diciembre del 2024, la emisión de obligaciones de la décima quinta, décima sexta, décima séptima, décima octava, décima novena, vigésima, vigésima primera, quinto y sexto papel comercial, inscritos en el Catastro Público del Mercado de Valores, para sustituir pasivos con instituciones financieras privadas locales y del exterior y para financiar parte del capital de trabajo de la Compañía. Debido al importe en libros y a los riesgos de la emisión de obligaciones en que se desenvuelve el emisor, es considerado un área relevante.

Nuestros procedimientos de auditoría para cubrir el riesgo significativo de la emisión de obligaciones incluyeron:

- Verificar el cumplimiento de las condiciones establecidas en el prospecto de oferta pública, así como lo establecido en las Resoluciones de la Junta de Política y Regulación Monetaria y Financiera.
- Verificar la aplicación de los recursos captados por la emisión de valores.







Accounting, Consulting  
& Management



A la Junta de Accionistas de:  
**ENVASES DEL LITORAL S.A.**  
Guayaquil, 09 de abril de 2025

- Verificar la realización de las provisiones para el pago de capital y de los intereses, de las emisiones de obligaciones, documentarlas con la tabla de amortización presentadas en los estados financieros.
- Verificar, en los estados financieros, la razonabilidad de las garantías mantenidas por la Compañía en relación con los pasivos por las obligaciones emitidas.
- Efectuar un proceso de confirmación de saldos con respecto a los títulos de valores vigentes.
- Cotejar los registros de las transacciones de la Compañía con los incluidos en el portal de la Superintendencia de Compañías, Valores y Seguros.

#### **Responsabilidades de la Administración en relación con los estados financieros**

5. La Administración de **ENVASES DEL LITORAL S.A.** es la única responsable de la preparación y presentación razonable de los estados financieros adjuntos de acuerdo con las Normas Internacionales de Información Financiera (NIIF), así como del control interno que la administración de la Compañía considere necesario para permitir la preparación de estados financieros libres de incorrección material, debido a fraude o error.
6. En la preparación de los estados financieros, la Administración es responsable de valorar la capacidad de **ENVASES DEL LITORAL S.A.**, de continuar como empresa en funcionamiento, revelando, según corresponda, las cuestiones relacionadas con la empresa en funcionamiento y utilizando el principio contable de empresa en funcionamiento excepto si la gerencia tiene la intención de liquidar la Compañía o de cesar sus operaciones, o bien no exista otra alternativa realista.
7. Los responsables de la Administración son responsables de la supervisión del proceso de información financiera de **ENVASES DEL LITORAL S.A.**

#### **Responsabilidades del auditor en relación con la auditoría de los estados financieros**

8. Nuestros objetivos son obtener una seguridad razonable acerca de si los estados financieros como un todo están libres de incorrección material, ya sea por fraude o por error, y emitir nuestra opinión. Seguridad razonable es un alto nivel de seguridad, pero no es garantía de que una auditoría realizada de acuerdo con Normas Internacionales de Auditoría siempre va a detectar incorrecciones materiales cuando existan. Las incorrecciones pueden surgir por fraude o error y se considera material si, individualmente o en conjunto, puede esperarse razonablemente que influyan en las decisiones económicas de los usuarios, tomadas sobre la base de los estados financieros.





Accounting, Consulting  
& Management



A la Junta de Accionistas de:  
**ENVASES DEL LITORAL S.A.**  
Guayaquil, 09 de abril de 2025

9. Como parte de una auditoría de acuerdo con las Normas Internacionales de Auditoría (NIA), aplicamos el juicio profesional y mantenemos el escepticismo profesional durante toda la auditoría. Así mismo:
- Identificamos y evaluamos los riesgos de incorrección material en los estados financieros, ya sea por fraude o error, diseñamos y, realizamos procedimientos de auditoría que responden a esos riesgos, obtuvimos evidencia de auditoría suficiente y apropiada para proporcionar una base para nuestra opinión. El riesgo de no detectar un error material resultante de fraude es mayor que para que resulte de errores, como el fraude puede implicar la colusión, falsificación, omisiones intencionales, falseamiento, o la rescisión del control interno.
  - Obtenemos un entendimiento del control interno relevante para la auditoría con el fin de diseñar procedimientos de auditoría que sean apropiados en las circunstancias, pero no con el propósito de expresar una opinión sobre la efectividad del control interno de la compañía.
  - Evaluamos lo adecuado de las políticas contables utilizadas y la razonabilidad de las estimaciones contables y revelaciones relacionadas efectuadas por la administración.
  - Concluimos sobre el uso adecuado por la administración del supuesto de empresa en funcionamiento y en base a la evidencia de auditoría obtenida, si existe o no relaciones con eventos o condiciones que puedan proyectar una duda importante sobre la capacidad de la compañía para continuar como un negocio en funcionamiento. Si llegamos a la conclusión de que existe una incertidumbre material, estamos obligados a llamar la atención en nuestro informe de auditoría de las revelaciones relacionadas en los estados financieros o, si tales revelaciones son insuficientes, modificar nuestra opinión. Nuestras conclusiones se basan en la evidencia de auditoría obtenida hasta la fecha de nuestro informe de auditoría. Sin embargo, eventos futuros o condiciones podrían causar que la entidad no pueda continuar como un negocio en funcionamiento.
  - Evaluamos la presentación, estructura y contenido de los estados financieros, incluyendo las revelaciones, y si los estados financieros representan las operaciones subyacentes y eventos en una forma que logre presentación. Obteniendo suficiente evidencia apropiada de auditoría respecto de la información financiera de la compañía para expresar una opinión sobre los estados financieros. Somos responsables de la dirección, supervisión y ejecución de la auditoría de la Compañía. Somos responsables de nuestra opinión de auditoría.
  - Nos comunicamos con la Administración de la Compañía en relación con, entre otras cosas, en el alcance y el momento de la auditoría y los resultados de auditoría importantes, incluidas posibles deficiencias significativas en el control interno que identificamos durante nuestra auditoría.







Accounting, Consulting  
& Management




A la Junta de Accionistas de:  
**ENVASES DEL LITORAL S.A.**  
Guayaquil, 09 de abril de 2025

- También proporcionamos a la Administración de la Compañía una declaración de que hemos cumplido con los requisitos éticos relevantes con respecto a la independencia, y hemos comunicado todas las relaciones y otros asuntos que puedan soportarla.

**Informes sobre otros requisitos legales y reguladores**

10. Nuestra opinión adicional, de cumplimiento de obligaciones tributarias como agente de retención y percepción de **ENVASES DEL LITORAL S.A.**, por el año terminado el 31 de diciembre del 2024, se emitirá por separado.




Acman Cía. Ltda.  
SC-RNAE-2 No. 472




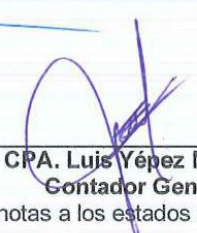
Daniel Martínez P.  
Socio  
Registro Profesional 23.251

**ENVASES DEL LITORAL S.A.**  
**ESTADO DE SITUACIÓN FINANCIERA**  
**AL 31 DE DICIEMBRE DEL 2024 Y 2023**  
 (Expresado en dólares de E.U.A.)

	<u>Notas</u>	<u>2024</u>	<u>2023</u>
<b>Activo</b>			
<b>Activo corriente</b>			
Efectivo y equivalentes al efectivo	6	707,051	920,089
Inversiones temporales	7	492,882	50,270
Cuentas por cobrar comerciales y otros	8	13,296,682	16,639,302
Cuentas por cobrar relacionadas	9	-	3,264
Inventarios	10	31,742,052	29,721,449
Servicios y otros pagos anticipados	11	973,816	1,303,476
Activos por impuestos corrientes	12	1,166,245	1,664,094
<b>Total activo corriente</b>		<b>48,378,728</b>	<b>50,301,944</b>
<b>Activo no corriente</b>			
Propiedad, planta y equipos, neto	13	89,435,035	86,792,426
Propiedades de inversión	14	7,313,234	5,269,696
Activos intangibles	15	604,728	657,313
Activos por impuestos diferidos	16	945,362	834,520
Inversiones en asociadas	17	8,028	8,028
Otros activos no corrientes	18	1,862	1,262
<b>Total activo no corriente</b>		<b>98,308,249</b>	<b>93,563,245</b>
<b>Total activo</b>		<b>146,686,977</b>	<b>143,865,189</b>


  
 Ing. Jaime Simon Vélez  
 Vicepresidente ejecutivo

  
 CPA. Peiton Castro Flores  
 Gerente Financiero


  
 CPA. Luis Yépez Marcillo  
 Contador General  
 Veá notas a los estados financieros

**ENVASES DEL LITORAL S.A.**  
**ESTADO DE SITUACIÓN FINANCIERA**  
**AL 31 DE DICIEMBRE DEL 2024 Y 2023**  
 (Expresado en dólares de E.U.A.)


	<u>Notas</u>	<u>2024</u>	<u>2023</u>
<b>Pasivo</b>			
<b>Pasivo corriente</b>			
Cuentas y documentos por pagar	19	8,839,667	20,023,147
Cuentas por pagar compañías relacionadas	20	277,274	190,359
Obligaciones con instituciones financieras	21	19,412,696	15,372,401
Valores emitidos	22	17,416,192	13,045,654
Otras obligaciones corrientes	23	854,672	692,575
Anticipo de clientes	24	1,122,334	167,761
<b>Total pasivo corriente</b>		<b>47,922,835</b>	<b>49,491,897</b>
<b>Pasivo no corriente</b>			
Cuentas y documentos por pagar	19	15,049,320	3,220,524
Obligaciones con instituciones financieras	21	25,049,181	28,735,277
Valores emitidos	22	11,772,784	16,271,325
Provisión por beneficios a empleados	25	2,518,444	1,972,621
<b>Total pasivo no corriente</b>		<b>54,389,729</b>	<b>50,199,747</b>
<b>Total pasivo</b>		<b>102,312,564</b>	<b>99,691,644</b>
<b>Patrimonio</b>			
Capital social	26	20,000,000	20,000,000
Reservas	28	17,448,501	17,255,398
Otros resultados integrales acumulados	29	9,890,098	9,890,098
Resultados acumulados	30	(2,964,186)	(2,971,951)
<b>Total patrimonio</b>		<b>44,374,413</b>	<b>44,173,545</b>
<b>Total pasivo y patrimonio</b>		<b>146,686,977</b>	<b>143,865,189</b>



**Ing. Jaime Simon Vélez**  
 Vicepresidente ejecutivo



**CPA. Peiton Castro Flores**  
 Gerente Financiero





**CPA. Luis Yépez Marcillo**  
 Contador General  
 Vea notas a los estados financieros




**ENAVES DEL LITORAL S.A.**  
**ESTADO DEL RESULTADO INTEGRAL**  
**POR EL AÑO TERMINADO EL 31 DE DICIEMBRE DEL 2024 Y 2023**  
 (Expresado en dólares de E.U.A.)

	<u>Notas</u>	<u>2024</u>	<u>2023</u>
<b>Ingresos de actividades ordinarias</b>			
(+) Ventas netas	31	53,347,995	57,045,410
<b>Total de ingresos de actividades ordinarias</b>		<b>53,347,995</b>	<b>57,045,410</b>
 (-) Costos de ventas	32	 39,508,059	 42,944,806
<b>Utilidad Bruta</b>		<b>13,839,936</b>	<b>14,100,604</b>
 (-) Gastos de operación			
Gastos de administración y ventas	33	7,194,320	6,787,912
<b>Utilidad Operacional</b>		<b>6,645,616</b>	<b>7,312,692</b>
 (+) Ingresos no operacionales	34	 1,382,965	 451,671
(-) Gastos financieros	35	7,501,183	7,292,861
<b>Utilidad antes de participación de trabajadores e impuesto a la renta</b>		<b>527,398</b>	<b>471,502</b>
 (-) 15% participación trabajadores	36	 79,110	 70,725
(-) Impuesto a la renta	36	358,262	366,324
<b>Utilidad del ejercicio</b>		<b>90,026</b>	<b>34,453</b>
 <b>OTRO RESULTADO INTEGRAL</b>			
Impuestos diferidos	16	110,842	158,650
<b>Otro resultado integral neto</b>		<b>110,842</b>	<b>158,650</b>
 <b>Resultado integral total del ejercicio, neto</b>		<b>200,868</b>	<b>193,103</b>
 <b>Utilidad básica por acción</b>	27	 0.040	 0.039

  
 Ing. Jaime Simon Vélez  
 Vicepresidente ejecutivo

  
 CPA. Peiton Castro Flores  
 Gerente Financiero

  
 CPA. Luis Xépez Marcillo  
 Contador General  
 Vea notas a los estados financiero



ENVASES DEL LITORAL S.A.  
ESTADO DE CAMBIOS EN EL PATRIMONIO  
POR EL AÑO TERMINADO EL 31 DE DICIEMBRE DEL 2024 Y 2023

(Expresado en dólares de E.U.A.)

	Reservas			Superávit por revaluación de propiedades, planta y equipos	Resultados acumulados		
	Capital social	Reserva legal	Reserva facultativa		Resultados acumulados provenientes de la adopción por primera vez de las NIIF's	Resultado del ejercicio	Total
Saldo al 01 de enero del 2023	20,000,000	1,299,342	15,709,813	9,890,098	(3,165,054)	246,243	43,980,442
Transferencia utilidad año 2022	-	5,118	241,125	-	-	(246,243)	-
Utilidad del ejercicio 2023	-	-	-	-	-	193,103	193,103
Saldo al 31 de diciembre del 2023	20,000,000	1,304,460	15,950,938	9,890,098	(3,165,054)	193,103	44,173,545
Transferencia utilidad año 2023	-	3,445	189,658	-	-	(193,103)	-
Utilidad del ejercicio 2024	-	-	-	-	-	200,868	200,868
Saldo al 31 de diciembre del 2024	20,000,000	1,307,905	16,140,596	9,890,098	(3,165,054)	200,868	44,374,413


Ing. Jaime Simon Vélez  
Vicepresidente ejecutivo


CPA. Luis Yépez Marcillo  
Contador General  
Vea notas a los estados financieros


CPA. Peiton Castro Flores  
Gerente Financiero

**ENVASES DEL LITORAL S.A.**  
**ESTADO DE FLUJOS DE EFECTIVO MÉTODO DIRECTO**  
**POR EL AÑO TERMINADO EL 31 DE DICIEMBRE DEL 2024 Y 2023**  
(Expresado en dólares de E.U.A.)

	<u>2024</u>	<u>2023</u>
<b>(Disminución)/Incremento neto en el efectivo y equivalentes al efectivo</b>	<b>(213,038)</b>	<b>578,126</b>
<b>Flujos de Efectivo Procedentes de Actividades de Operación</b>	<b>8,421,961</b>	<b>9,267,877</b>
<b>Clases de cobros por actividades de operación</b>	<b>57,714,687</b>	<b>61,030,640</b>
Cobros por las ventas de bienes y prestación de servicios	56,453,547	58,280,640
Otros cobros por actividades de operación	1,261,140	2,750,000
<b>Clases de pagos</b>	<b>(42,294,174)</b>	<b>(44,648,190)</b>
Pagos a proveedores por el suministro de bienes y Servicios	(26,599,073)	(28,785,938)
Pagos por cuenta de los empleados	(7,094,399)	(7,112,650)
Pagos por primas y prestaciones, anualidades y otras obligaciones derivadas de las pólizas suscritas	(552,265)	(656,190)
Otros pagos por actividades de operación	(8,048,437)	(8,093,412)
Intereses pagados	(7,447,938)	(7,253,369)
Intereses recibidos	16,544	13,899
Otras entradas (salidas) de efectivo	432,842	124,897
<b>Flujos de efectivo (utilizados en) Actividades de Inversión</b>	<b>(7,906,189)</b>	<b>(3,994,216)</b>
Adquisiciones de propiedad, planta y equipo	(5,308,598)	(4,142,430)
Otras entradas (salidas) de efectivo	(2,597,591)	148,214
<b>Flujos de Efectivo (utilizados en) Actividades de Financiación</b>	<b>(728,810)</b>	<b>(4,695,535)</b>
Financiación por préstamos a largo plazo	45,340,859	52,223,037
Pagos de préstamos	(46,069,669)	(56,918,572)
<b>(Disminución)/Aumento neta de efectivo y equivalentes al efectivo</b>	<b>(213,038)</b>	<b>578,126</b>
<b>Efectivo y equivalentes al efectivo al principio del periodo</b>	<b>920,089</b>	<b>341,963</b>
<b>Efectivo y equivalentes al efectivo al final del periodo</b>	<b>707,051</b>	<b>920,089</b>

  
**Ing. Jaime Simon Vélez**  
**Vicepresidente ejecutivo**

  
**CPA. Peiton Castro Flores**  
**Gerente Financiero**

  
**CPA. Luis Vélez Marcillo**  
**Contador General**  
Vea notas a los estados financieros




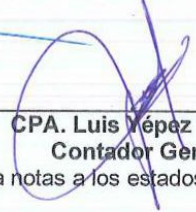
**ENVASES DEL LITORAL S.A.**  
**ESTADOS DE FLUJOS DE EFECTIVO**  
**POR EL AÑO TERMINADO EL 31 DE DICIEMBRE DEL 2024 Y 2023**  
 (Expresado en dólares de los E.U.A.)

**CONCILIACIÓN DE LA UTILIDAD NETA CON EL EFECTIVO NETO PROVENIENTE  
DE ACTIVIDADES DE OPERACIÓN**

	<u>2024</u>	<u>2023</u>
<b>Ganancia antes de 15% a trabajadores e impuesto a la renta</b>	<b>527,398</b>	<b>471,502</b>
<b>Ajustes por ingresos y gastos que no requirieron uso de efectivo</b>	<b>4,376,929</b>	<b>4,257,543</b>
Ajuste por gasto de depreciación y amortización	2,718,573	2,890,600
Ajustes por gastos por deterioro (reversiones por deterioro)	141,758	193,299
Ajustes por gastos en provisiones	545,823	583,834
Ajustes por gasto por impuesto a la renta	(358,262)	(366,324)
Ajustes por gasto por participación trabajadores	(79,110)	(70,725)
Otros ajustes por partidas distintas al efectivo	1,408,147	1,026,859
<b>Cambios en los componentes del capital de trabajo</b>	<b>3,517,634</b>	<b>4,538,832</b>
Disminución en cuentas por cobrar clientes	3,620,339	1,844,525
(Incremento) en otras cuentas por cobrar	(539,123)	(126,805)
(Incremento)/Disminución en inventarios	(2,020,603)	2,243,726
Disminución en otros activos	950,419	999,364
Incremento/(Disminución) en cuentas por pagar comerciales	1,039,550	(1,248,436)
Incremento en otras cuentas por pagar	416,376	836,544
Incremento/(Disminución) en beneficios empleados	50,676	(10,086)
<b>Efectivo neto proveniente de actividades de operación</b>	<b>8,421,961</b>	<b>9,267,877</b>

  
 Ing. Jaime Simon Vélez  
 Vicepresidente ejecutivo

  
 CPA. Peiton Castro Flores  
 Gerente Financiero

  
 CPA. Luis Vélez Marcillo  
 Contador General

Vea notas a los estados financieros

**ENVASES DEL LITORAL S.A.**  
**NOTAS EXPLICATIVAS A LOS ESTADOS FINANCIEROS**  
**POR EL AÑO TERMINADO EL 31 DE DICIEMBRE DEL 2024 Y 2023**  
 (Expresado en dólares de E.U.A.)

**1.- INFORMACIÓN GENERAL**

**1.1. Constitución y objeto social**

**ENVASES DEL LITORAL S.A.** se constituyó en Guayaquil – Ecuador el 14 de febrero de 1973 e inscrita el 21 de marzo de 1973 en el Registro Mercantil del Cantón Guayaquil. El plazo de duración de la Compañía es de cien años. Su principal actividad es la fabricación y comercialización de envases de hojalata para conservas de consumo humano sean estos productos del mar como pescado, mariscos, frutas o vegetales, también fabrica envases industriales en menor escala.

La Compañía tiene su domicilio legal en el kilómetro 12 vía a Daule, parroquia Tarqui del cantón Guayaquil – Ecuador. Además, tiene una planta industrial ubicada en el kilómetro 16.5 vía a Pascuales, donde tiene instalada maquinaria para la elaboración de tapas de hojalata del tipo "Easy Open" (abre fácil), maquinaria de procedencia americana de última tecnología, y cuyo producto es el de mayor demanda a nivel mundial.

Envases del Litoral S.A. posee la certificación de su sistema de administración de los procesos bajo normas ISO 9001: 2015 cual es válida hasta el 08 y 11 de agosto del 2027 y es otorgada por la Compañía DQS.

La actividad de la Compañía está regida por la Ley de Compañías y Ley del Mercado de Valores; y controlada por la Superintendencia de Compañías, Valores y Seguros de la República del Ecuador.

El Registro Único de Contribuyente de la Compañía es 0990041105001, y la Compañía está calificada por el Servicio de Rentas Internas como Contribuyente Especial del Régimen General; y como Gran Contribuyente de acuerdo con la resolución NAC-GCFOIOC21-00001116-E.

**Composición accionaria:**

Las accionistas de **Envases del Litoral S.A.** 31 de diciembre del 2024 y 2023, de acuerdo con la información pública de la Superintendencia de Compañías, Valores y Seguros, están distribuidas de la siguiente manera:

<u>Nombre del accionista</u>	<u>País</u>	<u>Nº de acciones</u>	<u>Valor nominal por acción US\$</u>	<u>% de Participación</u>
Simsa Holding Corp.	Panamá	2,500,000	4	50
Woorder Investors Limited	Islas Vírgenes Británicas	2,500,000	4	50
<b>Total</b>		<b><u>5,000,000</u></b>		<b><u>100</u></b>



**ENVASES DEL LITORAL S.A.**  
**NOTAS EXPLICATIVAS A LOS ESTADOS FINANCIEROS**  
**POR EL AÑO TERMINADO EL 31 DE DICIEMBRE DEL 2024 Y 2023**  
 (Expresado en dólares de E.U.A.)

**1.2. Proceso de oferta pública de emisión de obligaciones**

Monto máximo para las emisiones amparadas con garantía general al 31 de diciembre del 2024:

<b>Total de activo</b>	US\$	<b>146,686,977</b>
Menos, activos en garantía		(63,161,622)
Menos, impuestos diferidos		(945,362)
Menos, inversiones no corrientes		(8,028)
Menos, valores renta fija		(28,987,961)
<b>Total activos libres de gravamen</b>		<b>53,584,004</b>
<b>%</b>		<b>80%</b>
<b>Monto máximo para emitir</b>		<b>42,867,203</b>

El 80% es el monto máximo por emitir, relación porcentual que deberá mantener hasta la total redención de las obligaciones, respecto del monto de las obligaciones en circulación. El incumplimiento de esta disposición dará lugar a declarar de plazo vencido a la emisión.

**1.3. Condiciones macroeconómicas**

El Banco Mundial, prevé que la economía de Ecuador crecerá 2% en 2025 y el Fondo Monetario Internacional (FMI) proyecta que el PIB crecerá 1,6%.

Las exportaciones ecuatorianas representaron un decrecimiento trimestral del 4,7% y un crecimiento interanual del 2,5%. El desempeño trimestral se explica por la variación negativa de las exportaciones petroleras (3,1%) y de las no petroleras (5,3%); mientras que, en términos interanuales, el crecimiento se debió por la favorable evolución de las exportaciones no petroleras (9,0%). En este periodo, las exportaciones se beneficiaron de la recuperación de precios en productos tradicionales como cacao, banano y café, aunque enfrentaron desafíos por la menor demanda internacional de productos como camarón y oro. Las investigaciones en el sector minero, la suspensión de operaciones de empresas y las interrupciones energéticas limitaron el desempeño del sector exportador en ciertos productos clave.

La economía del Ecuador enfrenta un crecimiento lento, atribuido a la insuficiente atracción de inversiones, según el Banco Mundial. La baja atracción de inversiones, evidenciada por la contracción en diversos sectores, como la industria petrolera, contribuye a este estancamiento. El llamado a acelerar transformaciones estructurales destaca la necesidad de mejorar el entorno jurídico, la seguridad física, las condiciones económicas y la legislación amigable con la inversión. Además, según estudios del Banco Interamericano de Desarrollo, se explica que los niveles crecientes de delincuencia impactan negativamente en el crecimiento de la economía.

**ENVASES DEL LITORAL S.A.**  
**NOTAS EXPLICATIVAS A LOS ESTADOS FINANCIEROS**  
**POR EL AÑO TERMINADO EL 31 DE DICIEMBRE DEL 2024 Y 2023**

(Expresado en dólares de E.U.A.)

El narcotráfico es la principal expresión del crimen organizado en el Ecuador; fenómeno que ha dinamizado otros delitos conexos como el tráfico de hidrocarburos, la corrupción, el tráfico de armas y el lavado de activos, modificando profundamente el panorama delictivo, tanto en el posicionamiento criminal en territorios con un flujo representativo de delitos graves como el tráfico internacional de drogas y armas, lo que genera un espectro de amenazas: vida, medio ambiente, paz, capital social, democracia e institucionalidad. El Ecuador presenta debilidades como la proximidad de Colombia y Perú; y, la corrupción.

**1.4. Aprobación de los estados financieros**

Los estados financieros por el año terminado el 31 de diciembre del 2024, fueron emitidos con la autorización del Vicepresidente Ejecutivo de la Compañía y posteriormente serán puestos a consideración de la Junta General de Accionistas para su aprobación definitiva.

**2.- RESUMEN DE LAS PRINCIPALES POLITICAS CONTABLES**

A continuación, se describen las principales políticas contables adoptadas en la preparación de estos estados financieros. Tal como lo requiere la Norma Internacional de Información Financiera, estas políticas han sido diseñadas en función a las NIIF vigentes y aplicadas de manera uniforme en todos los ejercicios presentados en estos estados financieros.

**2.1. Bases de preparación**

Preparación de los estados financieros. Los estados financieros de la Compañía, han sido preparados de acuerdo con Normas Internacionales de Información Financiera (NIIF), que son emitidas por el Consejo de Normas Internacionales de Contabilidad (IASB) y sobre la base del plan de cuentas contable establecido por la Junta de Política y Regulación Monetaria y Financiera. Están presentados en dólares de los Estados Unidos de América, moneda de medición de la compañía; de curso legal y de unidad de cuenta del Ecuador, desde marzo del 2000.

La preparación de los estados financieros de acuerdo con Normas Internacionales de Información Financiera (NIIF), requiere el uso de ciertos estimados contables críticos y también requieren que la gerencia ejerza su juicio en el proceso de aplicación de las políticas contables de la compañía. En la nota de Estimaciones y Criterios Contables Significativos, se revelan las áreas que implican un mayor grado de juicio y que son significativas para los estados financieros.

**2.2. Enmiendas y mejoras emitidas internacionalmente**

Los siguientes pronunciamientos contables han sido emitidos por el IASB, pero no han entrado en vigencia y son de aplicación obligatoria a partir de las fechas indicadas a continuación:

<b><u>Norma</u></b>	<b><u>Tema</u></b>	<b><u>Entrarán en vigencia</u></b>
NIC 1	Clasificación de Pasivos como Corrientes o no Corrientes, dependiendo de los derechos que existan al final del periodo de información.	01 de enero de 2024
NIC 7	Estado de Flujos de Efectivo	01 de enero de 2024

**ENVASES DEL LITORAL S.A.**  
**NOTAS EXPLICATIVAS A LOS ESTADOS FINANCIEROS**  
**POR EL AÑO TERMINADO EL 31 DE DICIEMBRE DEL 2024 Y 2023**  
 (Expresado en dólares de E.U.A.)

<b><u>Norma</u></b>	<b><u>Tema</u></b>	<b><u>Entrarán en vigencia</u></b>
NIIF 16	Contabilidad para arrendamientos y modificaciones	01 de enero de 2024
NIIF 7 y 9	Instrumentos financieros	01 de enero de 2025

La Administración de la Compañía estima que la adopción de las nuevas normas, enmiendas a las NIIF e interpretaciones antes descritas, considerando la naturaleza de sus actividades, no generará un impacto significativo en los estados financieros.

Los siguientes pronunciamientos contables han sido emitidos por el IASB, pero no han entrado en vigencia y son de aplicación obligatoria a partir de las fechas indicadas a continuación:

<b><u>Norma</u></b>	<b><u>Tema</u></b>	<b><u>Aplicación obligatoria para ejercicios a partir de</u></b>
NIIF 18	IFRS 18 Presentación e información a revelar en los estados financieros; sustituye a la NIC 1	Enero 2027, se permite su adopción anticipada
NIIF 19	IFRS 19 Subsidiarias sin responsabilidad pública: divulgaciones	Enero 2027, se permite su adopción anticipada

### **2.3. Moneda funcional y moneda de presentación**

Las partidas en los estados financieros de la Compañía se expresan en la moneda del ambiente económico primario donde opera la entidad (moneda funcional). Los estados financieros se expresan en dólares estadounidenses, que es la moneda funcional y la moneda de presentación de la Compañía. A menos que se indique lo contrario, las cifras incluidas en los estados financieros adjuntos están expresados en dólares estadounidenses.

### **2.4. Efectivo y equivalentes al efectivo**

Incluye el efectivo en caja, los saldos en bancos locales y del exterior, los depósitos a plazo con entidades financieras, inversiones a corto plazo de alta liquidez sin restricciones, con un vencimiento original de tres meses o menos.

Los sobregiros bancarios se clasifican como préstamos que devengan interés en el pasivo corriente, en caso de haberlos.



**ENVASES DEL LITORAL S.A.**  
**NOTAS EXPLICATIVAS A LOS ESTADOS FINANCIEROS**  
**POR EL AÑO TERMINADO EL 31 DE DICIEMBRE DEL 2024 Y 2023**

(Expresado en dólares de E.U.A.)

**2.5. Inversiones temporales**

Son activos financieros adquiridos para invertir dinero ocioso y obtener beneficios económico-futuros, su realización se considera de forma inmediata, equivalente de efectivo para efectos de análisis de liquidez.

Se encuentran registrados contablemente a su valor neto de realización el cual representa el valor de cotización en el mercado o el precio de la venta de la inversión, menos los gastos que se incurren en la venta, por la venta de inversiones temporales a precio de costo por la diferencia entre el precio de costo y el valor de mercado.

**2.6. Instrumentos financieros**

Son reconocidos cuando la Compañía se convierte en una parte de las cláusulas contractuales del instrumento negociado.

Los activos y pasivos financieros, excepto para las cuentas por cobrar comerciales son medidos inicialmente a valor razonable. Los costos de transacción que son directamente atribuibles a la adquisición o emisión de activos y pasivos financieros (distintos de activos y pasivos financieros a valor razonable con cambios en resultados) son agregados o deducidos del valor razonable de los activos y pasivos financieros, según sea apropiado, en el reconocimiento inicial.

Los costos de transacción directamente atribuibles a la adquisición de activos o pasivos financieros a valor razonable con cambios en resultados son reconocidos inmediatamente en resultados.

**2.6.1 Activos financieros**

Todos los activos financieros reconocidos son posteriormente medidos en su totalidad, ya sea, a costo amortizado o a valor razonable, dependiendo de la clasificación dada a los activos financieros.

**Clasificación de activos financieros**

La Compañía clasifica sus activos financieros en las siguientes categorías:

- Al valor razonable con cambios en resultados
- Al costo amortizado

**Deterioro de activos financieros**

Se reconoce una corrección de valor por pérdidas crediticias esperadas ("PCE") sobre activos financieros que se miden a costo amortizado, cuentas por cobrar clientes, deudores varios y otros deudores.

El importe de las pérdidas crediticias esperadas es actualizado en cada fecha de reporte para reflejar los cambios en el riesgo de crédito desde el reconocimiento inicial del correspondiente activo financiero. La Compañía siempre reconoce pérdidas crediticias



**ENVASES DEL LITORAL S.A.**  
**NOTAS EXPLICATIVAS A LOS ESTADOS FINANCIEROS**  
**POR EL AÑO TERMINADO EL 31 DE DICIEMBRE DEL 2024 Y 2023**

(Expresado en dólares de E.U.A.)

esperadas (PCE) durante el tiempo de vida del activo para las cuentas por cobrar comerciales, deudores varios y otros deudores. Las pérdidas crediticias esperadas en estos activos financieros son estimadas usando una matriz de provisiones basado en la experiencia histórica de pérdidas crediticias de la Compañía, ajustada por factores que son específicos a los deudores, condiciones económicas generales y una evaluación tanto de la actual, así como también, de la presupuestada dirección de las condiciones en la fecha de reporte, incluyendo el valor del dinero en el tiempo cuando sea apropiado.

Para todos los otros instrumentos financieros, la Compañía reconoce pérdidas crediticias esperadas (PCE) durante el tiempo de vida del activo cuando ha existido un aumento significativo en el riesgo de crédito desde el reconocimiento inicial. Si, por otro lado, el riesgo de crédito en el instrumento financiero no ha aumentado significativamente desde el reconocimiento inicial, la Compañía mide la corrección de valor por pérdidas para ese instrumento financiero a un importe igual a las pérdidas crediticias esperadas en los próximos doce meses. La evaluación de si debieran ser reconocidas pérdidas crediticias esperadas (PCE) durante el tiempo de vida del activo está basada en aumentos significativos en la probabilidad o riesgo de un incumplimiento que ocurra desde el reconocimiento inicial en lugar de sobre la evidencia de un activo financiero con deterioro de valor crediticio a la fecha de reporte o que ocurra un incumplimiento.

**Baja en cuentas de activos financieros.**

Se da de baja un activo financiero solamente cuando expiran los derechos contractuales sobre los flujos de efectivo del activo financiero, o cuando transfiera el activo financiero y sustancialmente todos los riesgos y beneficios inherentes a la propiedad del activo a un tercero.

**2.6.2 Pasivos financieros e instrumentos de patrimonio**

**Clasificación como deuda o patrimonio**

Los instrumentos de deuda y patrimonio emitidos por la Compañía se clasifican como pasivos financieros o como patrimonio de conformidad con la sustancia del acuerdo contractual y las definiciones de pasivo financiero e instrumento de patrimonio.

**Instrumentos de patrimonio**

Un instrumento de patrimonio es cualquier contrato que evidencie un interés residual en los activos de una entidad después de deducir todos sus pasivos. Los instrumentos de patrimonio emitidos por la Compañía se reconocen por los importes recibidos, neto de los costos directos de emisión.

**Pasivos financieros**

Los pasivos financieros son posteriormente medidos a costo amortizado usando el método de interés efectivo.

**ENVASES DEL LITORAL S.A.**  
**NOTAS EXPLICATIVAS A LOS ESTADOS FINANCIEROS**  
**POR EL AÑO TERMINADO EL 31 DE DICIEMBRE DEL 2024 Y 2023**  
(Expresado en dólares de E.U.A.)

Se reconocen inicialmente los pasivos financieros a su valor razonable y posteriormente se miden a su costo amortizado. El costo amortizado incorpora los costos directamente atribuibles a la transacción.

**Pasivos financieros medidos a Valor Razonable Con Cambios en Resultados (VRCCR)**

Los pasivos financieros se clasifican al VRCCR cuando el pasivo financiero es (i) una contraprestación contingente que debería ser pagada por el adquirente como parte de una combinación de negocios a la que se aplica NIIF 3, (ii) mantenido para negociar, o (iii) se designa a VRCCR.

Los pasivos financieros a VRCCR se registran a valor razonable, reconociendo cualquier ganancia o pérdida surgida en los cambios del valor razonable en el estado de resultados en la medida que no sean parte de una designada relación de cobertura. La ganancia o pérdida neta reconocida en resultados incluye cualquier interés obtenido sobre el pasivo financiero y se incluye en la partida de ingresos/gastos financieros en el estado de resultados integral.

Sin embargo, para pasivos financieros designados a VRCCR, el importe del cambio en el valor razonable del pasivo financiero que es atribuible a cambios en el riesgo crediticio de ese pasivo se reconoce en otros resultados integrales, a menos que el reconocimiento de los efectos de los cambios en el riesgo crediticio del pasivo en otros resultados integrales crearía o incrementaría una asimetría contable en resultados. El importe remanente del cambio en el valor razonable del pasivo se reconoce en resultados. Los cambios en el valor razonable atribuibles al riesgo crediticio de un pasivo financiero que son reconocidos en otros resultados integrales no son posteriormente reclasificados a resultados; en su lugar, son transferidos a resultados retenidos una vez dado de baja el pasivo financiero.

Las pérdidas o ganancias sobre contratos de garantía financiera o compromisos de préstamos emitidos por la Compañía que sean designados por la Compañía para ser medidos a VRCCR se reconocen en resultados.

**Baja en cuentas de pasivos financieros**

Se da de baja los pasivos financieros si, y solo si, las obligaciones de la Compañía se cumplen, cancelan o han expirado. La diferencia entre el valor en libros del pasivo financiero dado de baja y la contraprestación pagada y por pagar se reconoce, incluyendo cualquier activo transferido diferente del efectivo o pasivo asumido, se reconoce en resultados.

**2.6.3. Reconocimiento y medición posterior**

**Reconocimiento**

Se reconocen un activo o pasivo financiero en el estado de situación financiera a la fecha de la negociación y se reconocen cuando se compromete a comprar o vender el activo o pagar el pasivo.

**ENVASES DEL LITORAL S.A.**  
**NOTAS EXPLICATIVAS A LOS ESTADOS FINANCIEROS**  
**POR EL AÑO TERMINADO EL 31 DE DICIEMBRE DEL 2024 Y 2023**  
 (Expresado en dólares de E.U.A.)

**Medición inicial**

Los activos y pasivos financieros son medidos inicialmente a su valor razonable más cualquier costo atribuible a la transacción, que, de ser significativo, es reconocido como parte del activo o pasivo; siempre que el activo o pasivo financiero no sea designado como de valor razonable a través de ganancias y pérdidas. Con posterioridad al reconocimiento inicial, la Compañía valoriza los mismos como se describe a continuación:

**Medición posterior**

**(a) Préstamos y cuentas por cobrar.**

Posterior a su reconocimiento inicial se miden al costo amortizado aplicando el método de interés efectivo. En específico, la Compañía a presenta las siguientes cuentas dentro de esta categoría:

**Cuentas por cobrar comerciales y otras:** Corresponden principalmente a los montos adeudados por clientes no relacionados por la venta de bienes en el curso normal del negocio. Estas transacciones se registran a valor nominal que no difiere de su valor razonable. La política de crédito de la Compañía es de 15, 30, 60, 90 y 120 días o más.

**Cuentas por cobrar relacionadas:** Corresponden a los montos adeudados por clientes relacionadas por la venta de bienes en el curso normal del negocio. Estas transacciones se registran a valor nominal que no difiere de su valor razonable.

**(b) Otros pasivos financieros.**

Posterior a su reconocimiento inicial se miden al costo amortizado aplicando el método de interés efectivo. En específico, la Compañía presenta las siguientes cuentas dentro de esta categoría:

- **Cuentas y documentos por pagar:** Son obligaciones de pago por bienes o servicios adquiridos de proveedores en el curso normal de los negocios. Se reconocen a su valor nominal que es equivalente a su costo amortizado ya que son pagaderas en plazos que fluctúan entre 30, 60, 90 y 120 días o más.
- **Cuentas por pagar relacionadas:** Corresponden a obligaciones de pago principalmente por deudas que se generaron desde su constitución, que son exigibles en cualquier momento por parte del acreedor.
- **Obligaciones con instituciones financieras:** Se registra inicialmente a su valor nominal que no difiere de su valor razonable. No existen costos de transacciones significativas incurridos al momento de su contratación. Posteriormente las obligaciones con instituciones financieras se miden al costo amortizado utilizando las tasas de interés pactadas.



**ENVASES DEL LITORAL S.A.**  
**NOTAS EXPLICATIVAS A LOS ESTADOS FINANCIEROS**  
**POR EL AÑO TERMINADO EL 31 DE DICIEMBRE DEL 2024 Y 2023**

(Expresado en dólares de E.U.A.)

- **Valores emitidos:** Se registra inicialmente a su valor nominal que no difiere de su valor razonable. Posteriormente la emisión de obligaciones y venta de papel comercial se mide al costo amortizado utilizando las tasas de interés pactadas.

No existen costos de transacciones significativas incurridos al momento de su contratación.

Los intereses devengados en estas operaciones se presentan en el Estado de Resultados Integrales bajo el rubro "Gastos Financieros", los intereses pendientes de pago se presentan en el Estado de Situación Financiera, bajo el rubro "Obligaciones con instituciones financieras".

#### **2.7. Inventarios**

Los inventarios se valúan al costo o al valor neto de realización, el menor. Los costos en que se incurren para llevar los inventarios a su ubicación y condiciones actuales se contabilizan de la siguiente manera:

El costo se determina usando el método promedio ponderado, excepto por el caso de las importaciones en tránsito registradas al costo de los valores desembolsados. El costo de los productos terminados y de los productos en proceso comprende el costo de la materia prima, mano de obra directa, otros costos directos y gastos generales de fabricación que se incurren en el proceso de industrialización de los productos, y excluye los gastos de financiamiento.

El valor neto de realización es el precio de venta estimada en el curso normal de las operaciones, menos los costos estimados para poner las existencias en condiciones de venta y para realizar su comercialización. Por las reducciones del valor en libros de las existencias con cargo a resultados del año.

#### **2.8. Servicios y otros pagos anticipados**

Son activos derivados de pagos efectuados en efectivo o equivalentes de efectivo, con finalidad de asegurar el abastecimiento de bienes, servicios u otros beneficios que se van a recibir en el desarrollo normal de las operaciones futuras de la compañía.

#### **2.9. Impuesto, retenciones y autorretención (Crédito tributario)**

Corresponden principalmente a retenciones del impuesto a la renta que serán recuperadas en un período menor a 12 meses y al crédito tributario del Impuesto al Valor Agregado originado por terceros. Cuando la Administración estima que dichos saldos no podrán ser recuperados se cargan a los resultados del año.

La base imponible para la autorretención es el total de los ingresos gravados obtenidos dentro del período. En caso de que la Compañía no pueda diferenciar los ingresos gravados de los exentos, esta autorretención se calculará sobre la totalidad del ingreso percibido mensualmente. El valor del porcentaje de autorretención es el establecido por el Servicio de Rentas Internas en función de la tasa impositiva efectiva determinada en los



**ENVASES DEL LITORAL S.A.**  
**NOTAS EXPLICATIVAS A LOS ESTADOS FINANCIEROS**  
**POR EL AÑO TERMINADO EL 31 DE DICIEMBRE DEL 2024 Y 2023**

(Expresado en dólares de E.U.A.)

procesos de control según su actividad económica habitual. Este pago constituirá crédito tributario al momento de liquidar el impuesto a la renta.

**2.10. Propiedad, planta y equipos, neto**

Las propiedades, planta y equipo se presentan inicialmente al costo y están presentados netos de la depreciación y las pérdidas acumuladas por deterioro, si las hubiera.

El costo inicial de las propiedades, planta y equipo comprende su precio de adquisición o costo de construcción, cualquier costo atribuible para que el activo esté listo para ser usado, y todos los costos directamente relacionados para poner dichos activos en operación, el estimado inicial de la obligación de rehabilitación y los costos de financiamiento para los proyectos de construcción a largo plazo, en la medida en que se cumplan los requisitos para su reconocimiento.

Cuando los componentes significativos de propiedades, planta y equipo requieren ser reemplazados, la Compañía da de baja el componente reemplazado y reconoce el componente nuevo con su correspondiente vida útil y depreciación. Del mismo modo, cuando se efectúa una inversión de gran envergadura, el costo de esta se reconoce como un reemplazo en la medida en que se cumplan los requisitos para su reconocimiento. Todos los demás costos rutinarios de reparación y mantenimiento se reconocen como gastos en el estado de resultado a medida que se incurran.

Cuando una parte de estos activos se venden o es retirado del uso, su costo y depreciación acumulada se eliminan y la ganancia o pérdida resultante se reconoce como ingreso o gasto.

Los costos subsecuentes atribuibles a los bienes de propiedades, planta y equipo se capitalizan solo cuando es probable que beneficios económicos futuros asociados con el activo se generen para la Compañía y el costo de estos activos se puedan medir confiablemente, caso contrario se imputan al costo de producción o gastos según correspondan, en el periodo en que estos se incurren.

Los activos en etapa de construcción se capitalizan como un componente separado y se presentan como Construcciones en Curso. A su culminación, el costo de estos activos se transfiere a su categoría definitiva.

El valor en libros de un activo se castiga inmediatamente a su valor recuperable si el valor en libro del activo es mayor que el estimado de su valor recuperable.

Posterior a su reconocimiento inicial, y de acuerdo con Normas Internacionales de Información Financiera, y para presentar su valor razonable en especial de terrenos y edificios y maquinarias, son presentados a sus valores revaluados, menos la depreciación acumulada y el importe de las pérdidas por deterioro de valor.

**ENVASES DEL LITORAL S.A.**  
**NOTAS EXPLICATIVAS A LOS ESTADOS FINANCIEROS**  
**POR EL AÑO TERMINADO EL 31 DE DICIEMBRE DEL 2024 Y 2023**  
 (Expresado en dólares de E.U.A.)

Las revaluaciones son realizadas periódicamente, de tal forma que el valor que estén en libros no difiera sustancialmente del que se habría calculado utilizando los valores razonables al final de cada ejercicio de cierre.

El resultado de las revaluaciones se reconoce en los resultados integrales, excepto si hubiere una disminución en libros de la revaluación que se registra en resultados del ejercicio. El costo o valores revalorizados de propiedades, planta y equipo se deprecian de acuerdo con el método de línea recta.

Mantenimiento y reparaciones mayores. El costo de mantenimiento y reparación mayor incluyen el costo de reemplazo de partes de los activos y los costos de reacondicionamiento que se realizan periódicamente con el objeto de mantener la capacidad operativa del activo de acuerdo con sus especificaciones técnicas.

Los gastos de mantenimiento mayores se capitalizan al reconocimiento inicial del activo como un componente separado del bien y se deprecian en el estimado del tiempo en que se requeriría el siguiente mantenimiento mayor.

Las vidas útiles estimadas son:

<b><u>Activos</u></b>	<b><u>Vida útil</u></b>
Edificios	20 - 60 años
Maquinarias e instalaciones	10 - 40 años
Herramientas	10 - 20 años
Vehículos y montacargas	5 - 15 años
Mobiliario y equipos de oficina	10 años
Equipos de computación	3 años

Los terrenos no se deprecian.

**2.11. Propiedades de inversión**

En este grupo contable se registra las propiedades (terrenos o edificios, considerados en su totalidad o en parte, o ambos) que se tienen (por parte del dueño o por parte del arrendatario que haya acordado un arrendamiento financiero) para obtener rentas, plusvalías o ambas, en lugar de para: su uso en la producción o suministro de bienes o servicios, o bien para fines administrativos; o su venta en el curso ordinario de las operaciones, cuando y sólo cuando: sea probable que los beneficios económicos futuros que estén asociados con tales propiedades de inversión fluyan hacia la entidad; y el costo de las propiedades de inversión pueda ser medido de forma fiable.

**2.12. Activos Intangibles**

Se reconoce una partida como activo intangible cuando es probable que los beneficios económicos futuros que se han atribuido al mismo, y el costo del activo pueda ser medido de manera fiable. La Compañía reconoce como activo intangible estudios e investigaciones para el desarrollo de equipos y materiales. El desembolso incluye todos los gastos directamente atribuibles a estos activos y se presenta neto de la amortización acumulada y pérdidas por deterioro.

**ENVASES DEL LITORAL S.A.**  
**NOTAS EXPLICATIVAS A LOS ESTADOS FINANCIEROS**  
**POR EL AÑO TERMINADO EL 31 DE DICIEMBRE DEL 2024 Y 2023**

(Expresado en dólares de E.U.A.)

Las vidas útiles y los valores residuales se han estimado como sigue:

<u>Activos</u>	<u>Vida útil</u>
Sistema contable ABC	20 años

Baja de activos intangibles: Un activo intangible se da de baja al momento de su disposición, o cuando no se esperan beneficios económicos futuros de su uso o disposición.

### **2.13. Impuesto a la renta corriente y diferido**

El gasto por impuesto a la renta del año comprende el impuesto a la renta corriente y el diferido. El impuesto se reconoce en el estado de resultados integrales, excepto cuando se trata de partidas que se reconocen directamente en el patrimonio. En este caso el impuesto también se reconoce en otros resultados integrales o directamente en el patrimonio.

Impuesto a la renta corriente: La provisión para impuesto a la renta se calcula mediante la tasa de impuesto aplicable a las utilidades gravables y se carga a los resultados del año en que se devenga con base en el impuesto por pagar exigible.

Impuesto a la renta diferido: El impuesto a la renta diferido se provisiona en su totalidad, por el método del pasivo, sobre las diferencias temporarias que surgen entre las bases tributarias de activos y pasivos y sus respectivos valores mostrados en los estados financieros preparados bajo Normas Internacionales de Información Financiera. El impuesto a la renta diferido se determina usando tasas tributarias que han sido promulgadas a la fecha del estado de situación financiera y que se espera serán aplicables cuando el impuesto a la renta diferido activo se realice o el impuesto a la renta pasivo se cancele.

Los impuestos a la renta diferidos activos sólo se reconocen en la medida que sea probable que se produzcan beneficios tributarios futuros contra los que se puedan usar las diferencias temporarias.

Los saldos de impuestos a la renta diferidos activos y pasivos se compensan cuando exista el derecho legal exigible a compensar impuestos activos corrientes con impuestos pasivos corrientes y cuando los impuestos a la renta diferidos activos y pasivos se relacionen con la misma autoridad tributaria.

La Compañía ha determinado la existencia de diferencias temporarias entre sus bases tributarias de activos y pasivos y sus respectivos valores son mostrados en los estados financieros preparados bajo NIIF.

### **2.14. Inversiones en asociadas**

La NIC 28 establece que las inversiones asociadas son aquellas en las cuales la Compañía ejerce una influencia significativa, pero no implica un control o control conjunto, por medio del poder para participar en las decisiones relacionadas con las políticas financieras y operativas de la Compañía en la que se invierte.



**ENVASES DEL LITORAL S.A.**  
**NOTAS EXPLICATIVAS A LOS ESTADOS FINANCIEROS**  
**POR EL AÑO TERMINADO EL 31 DE DICIEMBRE DEL 2024 Y 2023**

(Expresado en dólares de E.U.A.)

**2.15. Deterioro de activos no financieros**

Los activos sujetos a depreciación se someten a pruebas de deterioro cuando se producen eventos o circunstancias que indican que podría no recuperarse su valor en libros. Las pérdidas por deterioro corresponden al monto en el que el valor en libros del activo excede a su valor recuperable. El valor recuperable de los activos corresponde al mayor entre el monto neto que se obtendrá de su venta o su valor en uso. Para efectos de la evaluación por deterioro, los activos se agrupan a los niveles más pequeños en lo que generen flujos de efectivo identificables (unidades generadoras de efectivo). Los saldos en libros de activos no financieros que han sido objeto de castigos por deterioro se revisan a cada fecha de cierre de los estados financieros para verificar posibles reversiones del deterioro.

En el caso que el monto del valor en libros del activo exceda a su monto recuperable, la Compañía registra una pérdida por deterioro en los resultados del ejercicio.

**2.16. Beneficios a los empleados**

**Beneficios a corto plazo:** Se registran en el rubro de provisiones del estado de situación financiera y corresponden principalmente a:

- a) **Participación de los trabajadores en las utilidades:** Calculada en función del 15% de la utilidad contable anual antes del impuesto a la renta, según lo establecido por la legislación ecuatoriana vigente. Se registra con cargo a resultados y se presenta como parte de los gastos administrativos en función de la labor del empleado que recibe este beneficio.
- b) **Vacaciones:** Se registra el costo correspondiente a las vacaciones del personal sobre base devengada.
- c) **Décimos tercer y cuarto sueldos y beneficios de la seguridad social:** Se provisionan y pagan de acuerdo con la legislación vigente en el Ecuador.

**Beneficios a largo plazo**

- a) **Provisiones de jubilación patronal y desahucio:** La Compañía tiene un plan de beneficio definido para jubilación patronal, normado por las leyes laborales ecuatorianas. Adicionalmente de acuerdo con las leyes vigentes, en los casos determinación de la relación laboral por desahucio solicitado por el empleador o por el trabajador, el empleador bonificará al trabajador con el veinticinco por ciento del equivalente a la última remuneración mensual por cada uno de los años de servicios prestados a la misma Compañía o empleador, este beneficio se denomina desahucio. Las ganancias y pérdidas actuariales que surgen de los ajustes basados en la experiencia y cambios en los supuestos actuariales se cargan al otro resultado integral. Los costos de los servicios pasados se reconocen inmediatamente en resultados del año.

**2.17. Anticipo de clientes**

Registra los valores recibidos de clientes para futuras ventas de bienes, y que son liquidados contra la entrega del producto. Se registran a su valor nominal pues no generan intereses y se liquidan en el corto plazo.



**ENVASES DEL LITORAL S.A.**  
**NOTAS EXPLICATIVAS A LOS ESTADOS FINANCIEROS**  
**POR EL AÑO TERMINADO EL 31 DE DICIEMBRE DEL 2024 Y 2023**

(Expresado en dólares de E.U.A.)

**2.18. Provisiones – General**

Se reconocen cuando: 1) la Compañía tiene una obligación presente, ya sea legal o implícita, como resultado de eventos pasados; 2) es probable que vaya a ser necesaria una salida de recursos para liquidar la obligación; y 3) el monto se ha estimado de forma fiable. Los montos reconocidos como provisión son la mejor estimación de la Administración, a la fecha de cierre de los estados financieros, de los desembolsos necesarios para liquidar la obligación.

Cuando la Compañía espera que las provisiones sean reembolsadas en todo o en parte, por ejemplo, bajo un contrato de seguro, el reembolso se reconoce como un activo separado, pero únicamente cuando este reembolso es virtualmente cierto. El gasto relacionado con cualquier provisión se presenta en el estado de resultados neto de todo reembolso relacionado.

**2.19. Patrimonio**

Capital social. - En este grupo contable se registra el monto aportado del capital. Se miden a su valor nominal.

Reserva legal. - De conformidad con el artículo 279 de la Ley de Compañías, de las utilidades liquidadas que resulten de cada ejercicio se tomará un porcentaje no menor de un 10%, destinados a formar el fondo de reserva legal, hasta que éste alcance por lo menos el 50% del Capital Social. Esta reserva no está disponible para el pago de dividendos en efectivo, pero puede ser capitalizada en su totalidad.

Reserva facultativa. - La Ley de Compañías vigente, permite construir reservas especiales o de libre disposición, mediante la apropiación parcial de la utilidad neta anual, en los porcentajes y para los objetivos establecidos por el Estatuto Social o la Junta General de Accionistas.

Otros resultados integrales. - En este grupo contable se registran los efectos netos por revaluaciones de propiedades, planta y equipo, medidos a su valor razonable.

Resultados acumulados: Representan utilidades y/o pérdidas de ejercicios económicos anteriores incluyendo la correspondiente al ejercicio económico actual. En caso de existir utilidades, esta previa decisión de la administración, podrán distribuirse entre los accionistas, dichas utilidades tributaron el impuesto sobre las utilidades de las empresas.

**2.20. Reconocimiento de ingresos**

Los ingresos son reconocidos cuando se transfieren los bienes y en la medida que es probable que los beneficios económicos fluyan a la Compañía y puedan ser confiablemente medidos, según lo establecido en la NIC 18. Los ingresos son medidos al valor justo del pago recibido o por recibir, excluyendo descuentos, rebajas y otros impuestos a la venta o derechos. La Compañía reconoce los ingresos cuando se transfieren los bienes y se registran bajo cuentas por cobrar clientes.

**ENVASES DEL LITORAL S.A.**  
**NOTAS EXPLICATIVAS A LOS ESTADOS FINANCIEROS**  
**POR EL AÑO TERMINADO EL 31 DE DICIEMBRE DEL 2024 Y 2023**

(Expresado en dólares de E.U.A.)

**Venta de bienes:** La generación de ingresos ordinarios proviene principalmente de venta de envases de hojalata para conservas alimenticias sean estos productos del mar como pescado, mariscos, carnes, vegetales, frutas, etc., al igual que otros envases industriales en menor escala. Esto ocurre cuando el cliente obtiene el control de los bienes vendidos o suministrados, y no hay obligaciones de desempeño no separables pendientes de cumplirse. Las ventas de envases se realizan generalmente al amparo de acuerdos con clientes, en los cuales se definen los términos entre las partes tales como: precio, descuentos, bonificaciones, multas por incumplimientos, garantías, entre otros. El momento concreto en que un cliente obtiene el control, toma lugar cuando los productos han sido enviados al lugar indicado por el cliente, los riesgos de pérdida han sido transferidos al cliente y este ha aceptado los productos.

**2.21. Costo de ventas**

Se registran al costo y se reconocen a medida que son incurridos, independiente de la fecha en que se efectúe el pago, y se registran en el periodo en el que se conocen. El costo de ventas, que corresponde al costo de bienes que comercializa la Compañía, se registra cuando se entregan los bienes, de manera simultánea al reconocimiento de los ingresos por la correspondiente venta.

Los costos por servicios y otros pagos se reconocen a medida que se devengan, independientemente del momento en que se pagan y se registran en el periodo en el que se conocen.

**2.22. Gastos**

Registra los gastos, provisiones y pérdidas por deterioro de valor que surgen en las actividades ordinarias de la Compañía; se reconocen de acuerdo con la base de acumulación o devengo y son clasificados de acuerdo a su función como: de administración, de venta, financieros y otros.

**3.- ESTIMACIONES Y CRITERIOS CONTABLES SIGNIFICATIVOS**

La preparación de estados financieros requiere que la Compañía realice estimaciones y utilice supuestos que afectan los montos incluidos en estos estados financieros y sus notas relacionadas.

Las estimaciones realizadas y supuestos utilizados por la Compañía se encuentran basadas en la experiencia histórica, cambios en la industria e información suministrada por fuentes externas calificadas. Sin embargo, los resultados finales podrían diferir de las estimaciones bajo ciertas condiciones.

Las estimaciones y políticas contables significativas son definidas como aquellas que son importantes para reflejar correctamente la situación financiera y los resultados de la Compañía y/o las que requieren un alto grado de juicio por parte de la Administración. Las principales estimaciones y aplicaciones del criterio profesional se encuentran relacionadas con los siguientes conceptos:



**ENVASES DEL LITORAL S.A.**  
**NOTAS EXPLICATIVAS A LOS ESTADOS FINANCIEROS**  
**POR EL AÑO TERMINADO EL 31 DE DICIEMBRE DEL 2024 Y 2023**  
(Expresado en dólares de E.U.A.)

**Provisión por cuentas incobrables y deterioro**

La Compañía reconoce las pérdidas crediticias esperadas de las cuentas por cobrar a clientes cuando existe evidencia objetiva de riesgo de incobrabilidad. Se establece una provisión para pérdidas por deterioro de sus cuentas por cobrar cuando existe evidencia objetiva de que la Compañía no será capaz de cobrar todos los importes que le adeudan de acuerdo con los términos originales de las cuentas por cobrar.

Al medir las pérdidas crediticias esperadas, una entidad no necesita necesariamente identificar todos los escenarios posibles. Sin embargo, considerará el riesgo o probabilidad de que ocurra una pérdida crediticia, reflejando la posibilidad de que ocurra y de que no ocurra esa pérdida crediticia, incluso si dicha posibilidad es muy baja.

**Provisión por obsolescencia de inventarios**

Al final de cada período contable se evalúa la existencia de evidencia objetiva de deterioro de sus inventarios comparando el saldo en libros y el valor recuperable resultante del análisis de obsolescencia tomando en cuenta fechas de caducidad y tiempo máximo de stock de inventarios; cuando el valor en libros de los activos excede su valor futuro de recuperación se considera deterioro. El valor del deterioro se reconoce en una cuenta correctora del activo y en los resultados del período.

**Provisión por valor neto realizable de inventarios**

Al final de cada período contable se evalúa la existencia y evidencia objetiva de que no podrá recuperar el costo de los inventarios comparando el saldo de libros y el valor neto realizable tomando en cuenta los precios de venta menos los costos de venta para productos terminados y los precios de venta menos los costos de conversión y los costos de ventas para materias primas; cuando el valor en libros de los activos excede su valor neto de realización se considera deterioro. El valor del deterioro se reconoce en una cuenta correctora del activo y en los resultados del período.

**Provisiones por beneficios a empleados**

Las hipótesis empleadas en el cálculo actuarial de jubilación patronal y desahucio, para lo cual utiliza estudios actuariales practicados por profesionales independientes.

**Impuesto a la renta**

La determinación de las obligaciones y gastos por impuestos requieren de ciertas interpretaciones a la legislación tributaria vigente. La Administración considera que sus estimaciones son apropiadas de acuerdo con las circunstancias y que no deben surgir diferencias significativas de interpretación con la Administración Tributaria que pudieran afectar los cargos por impuestos en el futuro.

**Impuestos diferidos**

Al final de cada período contable se evalúa el valor a reconocer como activos por impuestos diferidos en la medida que es probable la realización del correspondiente beneficio fiscal, a través de su compensación con el pago de impuestos fiscales futuros.

**ENVASES DEL LITORAL S.A.**  
**NOTAS EXPLICATIVAS A LOS ESTADOS FINANCIEROS**  
**POR EL AÑO TERMINADO EL 31 DE DICIEMBRE DEL 2024 Y 2023**

(Expresado en dólares de E.U.A.)

**4.- ADMINISTRACIÓN DE RIESGO FINANCIEROS**

**4.1. Factores de riesgo financieros**

Las actividades de la Compañía la exponen a una variedad de riesgos financieros de liquidez, de crédito y de mercado (incluyendo el riesgo de moneda, riesgo de valor razonable de tasa de interés, riesgo de tasa de interés de los flujos de efectivo y riesgo de precio). La Compañía se concentra principalmente en lo impredecible de los mercados financieros y trata de minimizar potenciales efectos adversos en su desempeño financiero. La administración de riesgos se efectúa a través de un análisis desarrollado internamente, el mismo no solo permite minimizar el riesgo, sino que es una herramienta que ayuda a evaluar donde se debe invertir y que retorno se alcanzaría.

La Administración Financiera identifica, evalúa y cubre los riesgos financieros en coordinación estrecha con las unidades operativas de la Compañía.

La Administración proporciona principios para la administración general de riesgos, así como políticas que cubren áreas específicas, tales como el riesgo de tipo de cambio, el riesgo de tasas de interés, el riesgo de crédito.

**a. Riesgo de Crédito**

El riesgo de crédito es el riesgo de que una contraparte de un instrumento financiero incumpla en una obligación o compromiso que ha suscrito la Compañía y que presente como resultado una pérdida financiera para esta.

El riesgo de crédito de la Compañía se refiere en la incapacidad de los clientes de poder cumplir con sus créditos otorgados, en la medida que estos hayan vencido, por lo que la Gerencia considera que la Compañía con la provisión por deterioro que tiene al 31 de diciembre del 2024 está cubierta su cartera.

**b. Riesgo de Tasa de Interés**

La Compañía se encuentra expuesta a riesgos en la tasa de interés debido a que mantiene obligaciones bancarias con tasas de interés reajustables acorde con las leyes y regulaciones.

**c. Riesgo de Liquidez**

La gestión de este riesgo se centra en el seguimiento detallado del calendario de vencimientos de sus obligaciones y la capacidad que tiene en cumplir, en tiempo y forma, con los compromisos contractuales asumidos con sus proveedores o entidades financieras.

El enfoque de la Compañía para administrar la liquidez es contar con los recursos suficientes para cumplir con sus obligaciones cuando vencen, tanto en condiciones normales como de tensión, sin incurrir en pérdidas inaceptables o arriesgar la reputación de la Compañía.

La Compañía no tiene riesgos significativos de liquidez ya que históricamente los flujos de efectivo de sus operaciones le han permitido mantener suficiente efectivo para atender sus obligaciones.



**ENVASES DEL LITORAL S.A.**  
**NOTAS EXPLICATIVAS A LOS ESTADOS FINANCIEROS**  
**POR EL AÑO TERMINADO EL 31 DE DICIEMBRE DEL 2024 Y 2023**

(Expresado en dólares de E.U.A.)

**d. Riesgo de Tipo de Cambio**

Las transacciones, son realizadas, mayoritariamente, en dólares de los Estados Unidos de Norteamérica por lo que la Compañía no se vería afectada mayormente por este riesgo.

**e. Riesgo de Tipo Operacional**

El manejo de las cuentas bancarias ha sido asignado exclusivamente a personas designadas por los accionistas, mediante este tipo de restricciones la Administración espera mitigar los riesgos asociados con malversación de fondos y utilización de flujos no autorizados.

**f. Riesgo de Mercado**

El riesgo de mercado se refiere al conjunto de factores externos que pueden variar de manera que afecten significativamente a la Compañía. Estos incluyen la tasa de interés, el marco regulatorio, las condiciones macroeconómicas del país y la actividad de la competencia.

**g. Riesgo de Capital**

La Compañía gestiona su capital para asegurarse que estará en capacidad de continuar como negocio en funcionamiento y maximizar el rendimiento a sus accionistas a través de la optimización de los saldos de las deudas y patrimonio. La Administración revisa la estructura del capital de la Compañía periódicamente.

Consistente con el segmento de industria, la Compañía monitorea su capital sobre la base de la ratio de apalancamiento. Esta ratio se calcula como la deuda neta dividida entre el capital total. La deuda neta se calcula como el total de los recursos ajenos (incluyendo cuentas y documentos por pagar, obligaciones con instituciones financieras, provisiones por pagar y valores emitidos) menos el efectivo y equivalentes al efectivo. El capital total se calcula como el "patrimonio neto" más la deuda neta.

Las ratios de apalancamiento al 31 de diciembre del 2024 y 2023 fueron los siguientes:

	<b><u>2024</u></b>	<b><u>2023</u></b>
Total deudas con terceros	97,817,114	96,858,687
(-) Efectivo y equivalentes al efectivo	(707,051)	(920,089)
<b>(=) Deuda neta</b>	<b>97,110,063</b>	<b>95,938,598</b>
(+) Total patrimonio neto	44,374,413	44,173,545
<b>(=) Capital total</b>	<b>141,484,476</b>	<b>140,112,143</b>
<b>Ratio de apalancamiento</b>	<b>69%</b>	<b>68%</b>

**ENVASES DEL LITORAL S.A.**  
**NOTAS EXPLICATIVAS A LOS ESTADOS FINANCIEROS**  
**POR EL AÑO TERMINADO EL 31 DE DICIEMBRE DEL 2024 Y 2023**  
(Expresado en dólares de E.U.A.)

**5. INSTRUMENTOS FINANCIEROS**

Categorías de instrumentos financieros, la Compañía mantiene los siguientes activos y pasivos financieros medidos al costo amortizado:

	<u>2024</u>		<u>2023</u>	
	<u>Corriente</u>	<u>No corriente</u>	<u>Corriente</u>	<u>No corriente</u>
<b>Activos financieros</b>				
Efectivo y equivalentes al efectivo	707,051	-	920,089	-
Inversiones temporales	492,882	-	50,270	-
Cuentas por cobrar comerciales y otras	13,296,682	-	16,639,302	-
Cuentas por cobrar relacionadas	-	-	3,264	-
<b>Total activos financieros</b>	<b>14,496,615</b>	<b>-</b>	<b>17,612,925</b>	<b>-</b>
<b>Pasivos financieros</b>				
Cuentas y documentos por pagar	8,839,667	15,049,320	20,023,147	3,220,524
Cuentas por pagar compañías relacionadas	277,274	-	190,359	-
Obligaciones con instituciones financieras	19,412,696	25,049,181	15,372,401	28,735,277
Valores emitidos	17,416,192	11,772,784	13,045,654	16,271,325
<b>Total pasivos financieros</b>	<b>45,945,829</b>	<b>51,871,285</b>	<b>48,631,561</b>	<b>48,227,126</b>

**6. EFECTIVO Y EQUIVALENTES AL EFECTIVO**

	<u>2024</u>	<u>2023</u>
Caja	11,766	10,943
Instituciones financieras privadas	695,285	909,146
<b>Total</b>	<b>707,051</b>	<b>920,089</b>

**7. INVERSIONES TEMPORALES**

Los fondos de inversión que se mantienen en Vanguardia Administradora de Fondos y Fideicomisos Vanguardfondos S.A., son los siguientes:

<u>Tipo de inversión</u>	<u>Fecha de apertura</u>	<u>Al 31 de diciembre de</u>	
		<u>2024</u>	<u>2023</u>
Fondo Vanguardia 4	15/04/2021	260,792	50,027
Fondo Previsión	15/04/2021	129	123
Fondo Vanguardia 90	15/04/2021	134	120
Fondo Previsión Más	29/08/2024	231,827	-
		<b>492,882</b>	<b>50,270</b>

**ENVASES DEL LITORAL S.A.**  
**NOTAS EXPLICATIVAS A LOS ESTADOS FINANCIEROS**  
**POR EL AÑO TERMINADO EL 31 DE DICIEMBRE DEL 2024 Y 2023**  
(Expresado en dólares de E.U.A.)

**8. CUENTAS POR COBRAR COMERCIALES Y OTROS**

	<u>2024</u>	<u>2023</u>
Clientes (1)	11,805,669	15,386,790
Documentos por cobrar	2,191,079	2,236,588
Cheques protestados	9,555	-
Préstamos a empleados	44,931	43,031
Otras cuentas por cobrar	1,137,903	723,590
(-) Provisión para deterioro (2)	(1,892,455)	(1,750,697)
<b>Total</b>	<b><u>13,296,682</u></b>	<b><u>16,639,302</u></b>

(1) Clientes

	<u>2024</u>		<u>2023</u>	
	<u>Saldo</u>	<u>%</u>	<u>Saldo</u>	<u>%</u>
Por vencer	4,860,086	41.17%	9,237,637	60.04%
<u>Vencidas:</u>				
1 a 30 días	1,377,191	11.67%	1,728,846	11.24%
31 a 60 días	576,886	4.89%	745,425	4.84%
61 a 90 días	533,274	4.52%	800,329	5.20%
91 a 120 días	309,538	2.62%	171,362	1.11%
Más de 121 días	4,148,694	35.14%	2,703,191	17.57%
<b>Saldo al final del año</b>	<b><u>11,805,669</u></b>	<b><u>100%</u></b>	<b><u>15,386,790</u></b>	<b><u>100%</u></b>

(2) Provisión de cuentas incobrables y deterioro

	<u>2024</u>	<u>2023</u>
Saldo al inicio del año	(1,750,697)	(2,757,495)
Deterioro del año	(141,758)	(140,714)
Bajas	-	1,147,512
<b>Saldo al final del año</b>	<b><u>(1,892,455)</u></b>	<b><u>(1,750,697)</u></b>

**9. CUENTAS POR COBRAR RELACIONADAS**

	<u>Saldo al</u>	<u>Ventas y</u>	<u>Cobros</u>	<u>Saldo al</u>
	<u>01-01-2024</u>	<u>reembolsos</u>		<u>31-12-2024</u>
Personas jurídicas	3,264	83,918	(87,182)	-
<b>Total</b>	<b><u>3,264</u></b>	<b><u>83,918</u></b>	<b><u>(87,182)</u></b>	<b><u>-</u></b>

**ENVASES DEL LITORAL S.A.**  
**NOTAS EXPLICATIVAS A LOS ESTADOS FINANCIEROS**  
**POR EL AÑO TERMINADO EL 31 DE DICIEMBRE DEL 2024 Y 2023**  
(Expresado en dólares de E.U.A.)

**10. INVENTARIOS**

	<u>2024</u>	<u>2023</u>
Materia prima (1)	8,877,220	6,078,130
Productos terminados (2)	4,841,537	8,897,589
Productos en proceso	3,191,602	8,296,406
Productos en revisión	904,131	439,627
Material de empaque	27,245	11,971
<b>Subtotal</b>	<b>17,841,735</b>	<b>23,723,723</b>
Repuestos y accesorios (3)	10,379,636	4,994,134
Importaciones en tránsito	3,209,221	783,774
Material de empaque (4)	55,699	124,243
Suministros de oficina	92,560	51,283
Envases con productos	163,201	44,292
<b>Total</b>	<b>31,742,052</b>	<b>29,721,449</b>

(1) Materia prima

	<u>2024</u>	<u>2023</u>
Hojalata electrolítica	6,282,515	4,109,766
Barnices y solventes	1,412,744	1,165,901
Hojalata cortada	495,068	343,114
Soldaduras y gomas	330,340	320,867
Hojalata galvanizada	217,955	98,788
Tintas y otros	138,598	39,694
<b>Total</b>	<b>8,877,220</b>	<b>6,078,130</b>

(2) Productos terminados

	<u>2024</u>	<u>2023</u>
Línea sanitarios	3,333,669	5,967,993
Tapa abre fácil P4	710,987	1,941,203
Tapa abre fácil 12%	483,669	361,728
Tapa abre fácil 0%	45,626	285,316
Tapa lisa 0%	111,486	199,326
Tapa aro fondo 12%	11,776	100,688
Línea industrial	123,529	39,695
Envases industriales	11,644	1,640
Tapas anillos fondos liso	9,151	-
<b>Total</b>	<b>4,841,537</b>	<b>8,897,589</b>



**ENVASES DEL LITORAL S.A.**  
**NOTAS EXPLICATIVAS A LOS ESTADOS FINANCIEROS**  
**POR EL AÑO TERMINADO EL 31 DE DICIEMBRE DEL 2024 Y 2023**

(Expresado en dólares de E.U.A.)

**10. INVENTARIOS, CONTINUACIÓN**

(3) Repuestos y accesorios

	<u>2024</u>	<u>2023</u>
Planta km 12 vía a Daule	9,025,287	3,677,365
Planta km 16.5 vía a Pascuales	1,354,349	1,316,769
<b>Total</b>	<b><u>10,379,636</u></b>	<b><u>4,994,134</u></b>

(4) Material de empaque

	<u>2024</u>	<u>2023</u>
Material embalaje 12%	44,586	99,049
Material embalaje 0%	11,113	25,194
<b>Total</b>	<b><u>55,699</u></b>	<b><u>124,243</u></b>

**11. SERVICIOS Y OTROS PAGOS ANTICIPADOS**

	<u>2024</u>	<u>2023</u>
Seguros pagados por anticipado	21,130	164,842
Intereses anticipados	91,819	111,229
Anticipo proveedores	154,511	31,601
Gastos anticipados	703,374	986,496
Otros gastos anticipados	2,982	9,308
<b>Total</b>	<b><u>973,816</u></b>	<b><u>1,303,476</u></b>

**12. ACTIVOS POR IMPUESTOS CORRIENTES**

	<u>2024</u>	<u>2023</u>
Crédito tributario – IVA	239,249	599,474
Crédito tributario – Impuesto a la renta	640,257	777,881
Crédito tributario – ISD (1)	286,739	286,739
<b>Total</b>	<b><u>1,166,245</u></b>	<b><u>1,664,094</u></b>

(1)Corresponde a periodos anteriores y que se encuentran en reclamo ante la autoridad tributaria.

**ENVASES DEL LITORAL S.A.**  
**NOTAS EXPLICATIVAS A LOS ESTADOS FINANCIEROS**  
**POR EL AÑO TERMINADO EL 31 DE DICIEMBRE DEL 2024 Y 2023**

(Expresado en dólares de E.U.A.)

**13. PROPIEDAD, PLANTA Y EQUIPOS, NETO**

Los movimientos correspondientes al año 2024:

	Saldo al 01-01-2024	Adiciones	Transferencias/ Ventas/Bajas	Saldo al 31-12-2024
Terrenos	12,760,100	1,078,059	(96,196)	13,741,963
Edificios	14,684,633	-	-	14,684,633
Maquinarias, instalaciones y equipo	90,220,659	2,769,846	-	92,990,505
Herramientas	9,432,798	2,245,816	-	11,678,614
Vehículos, equipo camionero	1,483,389	-	-	1,483,389
Mobiliario	27,618	50,800	-	78,418
Equipos de Oficina	21,841	-	-	21,841
Equipos de computación	10,770	-	-	10,770
	<b>128,641,808</b>	<b>6,144,521</b>	<b>(96,196)</b>	<b>134,690,133</b>
Menos:				
(-) Depreciación acumulada	(42,589,110)	(2,665,988)	-	(45,255,098)
	<b>86,052,698</b>	<b>3,478,533</b>	<b>(96,196)</b>	<b>89,435,035</b>
(+) Obras en proceso	739,728	940	(740,668)	-
<b>Total</b>	<b>86,792,426</b>	<b>3,479,473</b>	<b>(836,864)</b>	<b>89,435,035</b>

**ENVASES DEL LITORAL S.A.**  
**NOTAS EXPLICATIVAS A LOS ESTADOS FINANCIEROS**  
**POR EL AÑO TERMINADO EL 31 DE DICIEMBRE DEL 2024 Y 2023**  
(Expresado en dólares de E.U.A.)

**13. PROPIEDAD, PLANTA Y EQUIPOS, NETO, CONTINUACIÓN**

Los movimientos correspondientes al año 2023:

	Saldo al 01-01-2023	Adiciones	Transferencias bajas	Saldo al 31-12-2023
Terrenos	12,751,086	9,014	-	12,760,100
Edificios	14,684,633	-	-	14,684,633
Maquinarias, instalaciones y equipo	87,873,470	2,347,189	-	90,220,659
Herramientas	8,153,073	1,279,725	-	9,432,798
Vehículos, equipo camionero	1,411,978	71,411	-	1,483,389
Mobiliario	27,618	-	-	27,618
Equipos de Oficina	21,841	-	-	21,841
Equipos de computación	10,770	-	-	10,770
	<b>124,934,469</b>	<b>3,707,339</b>	<b>-</b>	<b>128,641,808</b>
Menos:				
(-) Depreciación acumulada	(39,698,528)	(2,890,582)	-	(42,589,110)
	<b>85,235,941</b>	<b>816,757</b>	<b>-</b>	<b>86,052,698</b>
(+) Obras en proceso	304,654	438,985	(3,911)	739,728
<b>Total</b>	<b>85,540,595</b>	<b>1,255,742</b>	<b>(3,911)</b>	<b>86,792,426</b>

**ENVASES DEL LITORAL S.A.**  
**NOTAS EXPLICATIVAS A LOS ESTADOS FINANCIEROS**  
**POR EL AÑO TERMINADO EL 31 DE DICIEMBRE DEL 2024 Y 2023**

(Expresado en dólares de E.U.A.)

**14. PROPIEDADES DE INVERSIÓN**

	<u>Saldo al</u> <u>01-01-2024</u>	<u>Adición</u>	<u>Saldo al</u> <u>31-12-2024</u>
Terrenos	4,193,379	2,043,538	6,236,917
Edificio	1,076,317	-	1,076,317
<b>Total</b>	<b>5,269,696</b>	<b>2,043,538</b>	<b>7,313,234</b>

**15. ACTIVOS INTANGIBLES**

	<u>Saldo al</u> <u>01-01-2024</u>	<u>Adición</u>	<u>Saldo al</u> <u>31-12-2024</u>
Sistema de costo	1,051,701	-	1,051,701
(-) Amortización acumulada	(394,388)	(52,585)	(446,973)
<b>Total</b>	<b>657,313</b>	<b>(52,585)</b>	<b>604,728</b>

**16. ACTIVOS POR IMPUESTOS DIFERIDOS**

	<u>2024</u>	<u>2023</u>
<b>Jubilación Patronal</b>		
Saldo al inicio del año	553,448	463,495
Impuesto diferido del año	148,760	175,009
Reversiones del año	(23,207)	(34,566)
Recuperación de impuesto	(41,063)	(50,490)
<b>Total</b>	<b>637,938</b>	<b>553,448</b>
<b>Desahucio</b>		
Saldo al inicio del año	281,071	212,375
Impuesto diferido del año	59,760	88,220
Reversiones del año	(2,087)	(596)
Recuperación de impuesto	(31,320)	(18,927)
<b>Total</b>	<b>307,424</b>	<b>281,072</b>
<b>Total activo por impuestos diferidos</b>	<b>945,362</b>	<b>834,520</b>



**ENAVES DEL LITORAL S.A.**  
**NOTAS EXPLICATIVAS A LOS ESTADOS FINANCIEROS**  
**POR EL AÑO TERMINADO EL 31 DE DICIEMBRE DEL 2024 Y 2023**

(Expresado en dólares de E.U.A.)

**16. ACTIVOS POR IMPUESTOS DIFERIDOS, CONTINUACIÓN**

Corresponde por la provisión de los beneficios definidos aplicable al periodo 2024 y 2023, a continuación, un detalle de su determinación:

	<u>2024</u>	<u>2023</u>
Provisión jubilación patronal	531,285	625,033
Tasa impositiva	28%	28%
<b>Total</b>	<b>148,760</b>	<b>175,009</b>

Provisión desahucio	213,427	315,072
Tasa impositiva	28%	28%
<b>Total</b>	<b>59,760</b>	<b>88,220</b>

Reversiones efectuadas por beneficios pagados durante el año 2024 y 2023:

	<u>2024</u>	<u>2023</u>
Provisión jubilación patronal	(82,883)	(123,450)
Tasa impositiva	28%	28%
<b>Total</b>	<b>(23,207)</b>	<b>(34,566)</b>

Provisión desahucio	(7,453)	(2,127)
Tasa impositiva	28%	28%
<b>Total</b>	<b>(2,087)</b>	<b>(596)</b>

Recuperación de Impuesto diferido el año 2024 y 2023:

	<u>2024</u>	<u>2023</u>
Provisión jubilación patronal	(146,655)	(180,321)
Tasa impositiva	28%	28%
<b>Total</b>	<b>(41,063)</b>	<b>(50,490)</b>

Provisión desahucio	(111,857)	(67,598)
Tasa impositiva	28%	28%
<b>Total</b>	<b>(31,320)</b>	<b>(18,927)</b>

**ENVASES DEL LITORAL S.A.**  
**NOTAS EXPLICATIVAS A LOS ESTADOS FINANCIEROS**  
**POR EL AÑO TERMINADO EL 31 DE DICIEMBRE DEL 2024 Y 2023**  
 (Expresado en dólares de E.U.A.)

**17. INVERSIONES EN ASOCIADAS**

	<u>% de participación</u>	<u>2023</u>	<u>Venta</u>	<u>2024</u>
Genéricos Americanos, Genamérica S.A.	0.91%	8,028	-	8,028
<b>Total</b>		<b>8,028</b>	<b>-</b>	<b>8,028</b>

**18. OTROS ACTIVOS NO CORRIENTES**

	<u>2024</u>	<u>2023</u>
Depósito en garantía	1,862	1,262
<b>Total</b>	<b>1,862</b>	<b>1,262</b>

**19. CUENTAS Y DOCUMENTOS POR PAGAR**

	<u>2024</u>	<u>2023</u>
Proveedores (1)	23,273,720	22,348,878
Tarjetas de crédito	186,943	195,888
Otras cuentas por pagar (2)	428,324	698,905
<b>Total, obligaciones con instituciones financieras</b>	<b>23,888,987</b>	<b>23,243,671</b>
(-) Porción corto plazo	8,839,667	20,023,147
<b>Porción largo plazo</b>	<b>15,049,320</b>	<b>3,220,524</b>

(1) Proveedores

	<u>2024</u>	<u>2023</u>
Exterior (a)	19,017,306	20,851,875
Locales (b)	4,256,414	1,497,003
<b>Total</b>	<b>23,273,720</b>	<b>22,348,878</b>

a) Corresponden a saldos por compras de materias primas a proveedores del exterior que no devengan intereses y el plazo de crédito es hasta más de 180 días.

b) Corresponden a los valores pendientes de pago a proveedores locales, por la adquisición de bienes y servicios relacionados con la actividad del negocio los cuales serán cancelados dentro del periodo corriente.

**ENVASES DEL LITORAL S.A.**  
**NOTAS EXPLICATIVAS A LOS ESTADOS FINANCIEROS**  
**POR EL AÑO TERMINADO EL 31 DE DICIEMBRE DEL 2024 Y 2023**

(Expresado en dólares de E.U.A.)

**19. CUENTAS Y DOCUMENTOS POR PAGAR, CONTINUACIÓN**

(2) Otras cuentas por pagar

	<u>2024</u>	<u>2023</u>
Cuentas por pagar en trámites	138,811	107,744
Liquidación gastos de viajes	2,907	10,465
Gastos importaciones	22,167	7,952
Varios acreedores	264,439	572,744
<b>Total</b>	<b><u>428,324</u></b>	<b><u>698,905</u></b>

**20. CUENTAS POR PAGAR COMPAÑÍAS RELACIONADAS**

	<u>Saldo al 01-01-2024</u>	<u>Compras</u>	<u>Pagos</u>	<u>Saldo al 31-12-2024</u>
Plásticos del Litoral Plastlit S. A.	165,358	652,377	(665,604)	152,131
Litomovil S.A.	-	81,236	(81,098)	138
Damarcus S.A.	25,001	300,012	(200,008)	125,005
	<b><u>190,359</u></b>	<b><u>1,033,625</u></b>	<b><u>(946,710)</u></b>	<b><u>277,274</u></b>

**21. OBLIGACIONES CON INSTITUCIONES FINANCIERAS**

	<u>2024</u>	<u>2023</u>
Instituciones financieras locales	34,335,456	33,028,782
Instituciones del exterior	9,354,532	10,070,361
Intereses por pagar	771,889	1,008,535
<b>Total, obligaciones con instituciones financieras</b>	<b><u>44,461,877</u></b>	<b><u>44,107,678</u></b>
(-) Porción corto plazo	19,412,696	15,372,401
<b>Porción largo plazo</b>	<b><u>25,049,181</u></b>	<b><u>28,735,277</u></b>

**ENAVES DEL LITORAL S.A.**  
**NOTAS EXPLICATIVAS A LOS ESTADOS FINANCIEROS**  
**POR EL AÑO TERMINADO EL 31 DE DICIEMBRE DEL 2024 Y 2023**  
(Expresado en dólares de E.U.A.)

**21. OBLIGACIONES CON INSTITUCIONES FINANCIERAS. CONTINUACIÓN**  
Los detalles correspondientes al año 2024 son los siguientes:

Institución Financiera	No. Operación	Fecha de vencimiento	Monto Original	Al 31 de diciembre 2024	
				Corriente	No corriente
Locales:					
Banco del Austro S.A.	OP-22-018 -6002633342	27/01/2025	487,687	487,687	-
Banco del Austro S.A.	OP-22-022 60002749016	31/03/2025	516,375	516,375	-
Banco del Austro S.A.	OP-22-029 60002451976	23/01/2025	614,125	614,125	-
Banco del Austro S.A.	OP-22-035 60002502903	26/02/2025	654,075	654,075	-
Banco Guayaquil S.A.	OP-23-027 ME-137356	20/09/2026	6,852,404	2,328,006	1,900,182
Banco Guayaquil S.A.	OP-24-014-119790	26/07/2026	1,000,000	495,590	318,588
Banco Guayaquil S.A.	OP-24-023 ME-176923	15/12/2025	445,336	445,336	-
Banco Internacional S.A.	OP-22-015 737372	25/04/2030	10,000,000	1,078,814	6,454,920
Banco Internacional S.A.	OP-23-011 765474	05/05/2025	1,760,000	399,003	-
Banco Internacional S.A.	OP-23-017	14/07/2025	1,650,000	514,455	-
Banco Internacional S.A.	OP-23-024	18/08/2025	800,000	283,397	-
Banco Internacional S.A.	OP-24-001 785264	04/07/2025	1,977,125	805,175	-
Banco Internacional S.A.	OP-24-005 787968	02/03/2026	2,160,000	1,206,429	201,955
Banco Internacional S.A.	OP-24-007 791212	06/04/2026	980,000	498,822	181,252
Banco Internacional S.A.	OP-24-013 796571	06/07/2026	1,500,000	679,482	542,822
Banco Internacional S.A.	OP-24-018 806884	21/03/2026	1,155,304	834,564	142,184
Banco Internacional S.A.	OP-24-021	25/10/2025	284,483	239,301	-
Banco Internacional S.A.	OP-24-022	13/11/2025	571,665	526,567	-
Banco Internacional S.A.	OP-24-023	24/11/2025	200,000	184,222	-
Banco Internacional S.A.	OP-24-026 100007844	05/03/2025	700,000	700,000	-
Banco Internacional S.A.	OP-24-027 100008005	09/06/2026	772,473	500,414	272,059
Banco Internacional S.A.	OP-24-028 100008053	11/06/2026	317,186	205,475	111,711
Banco Pichincha C.A.	OP-24-002 5247000-00	11/01/2025	255,000	74,323	-
Banco Pichincha C.A.	OP-24-003 527441800	04/02/2025	330,000	86,033	-
Banco Pichincha C.A.	OP-24-004 5287512-00	19/02/2025	407,000	106,005	-
Banco Pichincha C.A.	OP-24-006 5309813-00	07/03/2025	400,000	104,288.00	-
Banco Pichincha C.A.	OP-24-011 537699800	08/05/2025	1,400,000	720,256.05	-
Banco Pichincha C.A.	OP-24-012 541600300	05/06/2025	642,000	330,373.29	-
Banco Pichincha C.A.	OP-24-015 546916800	23/07/2025	120,000	83,426	-
Banco Pichincha C.A.	OP-24-016 5462934-00	05/08/2025	555,000	422,653	-
Banco Pichincha C.A.	OP-24-017 5501274-00	23/08/2025	438,000	333,538	-
Banco Pichincha C.A.	OP-24-019 553886200	27/09/2025	93,000	70,774	-
Banco Pichincha C.A.	OP-24-020 556719600	25/10/2025	846,000	846,000	-
Banco Pichincha C.A.	OP-24-024 560656500	28/11/2025	424,000	424,000	-
Corporación Financiera Nacional B.P.	OP-174631-20586797	05/06/2034	6,814,363	196,465	6,214,355
				17,995,428	16,340,028
Del exterior:					
Banco Austrobank Overseas	OP-20-026 6610000664 Refinanciado	15/02/2027	2,505,445	301,667	396,629
Banco Pichincha Panamá S.A. (2)	OP-21-028 33207983	08/01/2026	1,031,139	343,713	85,928
Banco Santander	OP-22-024 LD/2238/0004	Revolvente	3,000,000	-	3,000,000
Banco Santander	OP-24-008 LD/24087/00005	Revolvente	2,500,000	-	2,500,000
Banco Santander	OP-24-009 LD/24093/00003	Revolvente	2,500,000	-	2,500,000
Banisi S.A.	OP-23-012 1006024235	Revolvente	821,977	-	226,595
Intereses financieros				645,380	8,709,152
Total				19,412,697	25,049,180



**ENAVES DEL LITORAL S.A.**  
**NOTAS EXPLICATIVAS A LOS ESTADOS FINANCIEROS**  
**POR EL AÑO TERMINADO EL 31 DE DICIEMBRE DEL 2024 Y 2023**  
(Expresado en dólares de E.U.A.)

**21. OBLIGACIONES CON INSTITUCIONES FINANCIERAS. CONTINUACIÓN**

(1) Estas operaciones se encuentran garantizadas por terrenos, edificios maquinarias e inventarios.  
(2) En garantía se firmó una carta de crédito Stand by con vencimiento 24 de abril del 2025.

Los detalles correspondientes al año 2023 son los siguientes:

Institución Financiera	No. Operación	Fecha de vencimiento	Monto Original	Al 31 de diciembre 2023	
				Corriente	No corriente
Locales:					
Banco del Austro S.A.	OP.22-018 60002020539	17/07/2024	749,990	637,500	-
Banco del Austro S.A.	OP.22-022 60002145408	25/03/2024	1,000,000	675,000	-
Banco del Austro S.A.	OP.22-029 60002198555	24/04/2024	1,000,000	722,500	-
Banco del Austro S.A.	OP.22-035 60002243409	23/05/2024	1,068,987	769,500	-
Banco Guayaquil S.A. (1)	OP.23-027 ME-137356	20/09/2026	6,852,404	2,114,769	4,228,189
Banco Internacional S.A. (1)	OP.22-015 737372	25/04/2030	10,000,000	1,037,566	7,505,057
Banco Internacional S.A. (1)	OP.23-008 762004	28/03/2025	1,300,000	717,694	177,441
Banco Internacional S.A. (1)	OP.23-011 765474	05/05/2025	1,780,000	896,721	398,178
Banco Internacional S.A. (1)	OP.23-017 769964	14/07/2025	1,650,000	824,445	513,068
Banco Internacional S.A. (1)	OP.23-022 773498	11/02/2024	250,000	84,617	-
Banco Internacional S.A. (1)	OP.23-024 774269	18/08/2025	800,000	393,481	283,217
Banco Internacional S.A. (1)	OP.23-028 779327	19/10/2024	692,898	582,034	-
Banco Pichincha C.A. (1)	OP.20-035 372269014	25/02/2024	135,611	135,611	-
Banco Pichincha C.A. (1)	OP.21-031 428738305	11/01/2024	252,303	252,303	-
Banco Pichincha C.A. (1)	OP.22-011 451376705	25/02/2024	271,192	271,192	-
Banco Pichincha C.A. (1)	OP.22-012 450218401	07/05/2024	783,750	400,516	-
Banco Pichincha C.A. (1)	OP.23-005 4901634	08/03/2024	200,000	51,696	-
Banco Pichincha C.A. (1)	OP.23-013 500798200	01/06/2024	76,000	38,851	-
Banco Pichincha C.A. (1)	OP.23-018 504157500	04/07/2024	647,000	384,898	-
Banco Pichincha C.A. (1)	OP.23-021 507417900	06/08/2024	241,000	182,802	-
Banco Pichincha C.A. (1)	OP.23-025 510559800	04/09/2024	187,000	141,880	-
Banco Pichincha C.A. (1)	OP.23-029 5178540-00	06/11/2024	304,000	304,000	-
Banco Pichincha C.A. (1)	OP.23-030 520995100	04/12/2024	148,800	148,800	-
Corporación Financiera Nacional B.P. (1)	OP.174830-20586785	27/07/2024	4,022,619	1,340,873	-
Corporación Financiera Nacional B.P. (1)	OP.174831-20586797	05/06/2034	6,814,383	619,489	6,194,894
			13,728,738	619,489	19,300,044
Del exterior:					
Banco Austrobank Overseas	OP.20-026 6610000664 Refinanciado	15/02/2027	2,505,445	291,414	698,297
Banco Pichincha Panamá S.A. (2)	OP.21-028 33207983	08/01/2026	1,031,139	343,714	429,640
Banco Santander	OP.22-024 LD/2238/0004	Revolvente	3,000,000	-	3,000,000
Banisi S.A.	OP.23-012 1006024235	15/05/2025	821,977	-	599,053
Eurofinance Overseas	OP.22-039 Refinanciado	Revolvente	1,100,000	-	1,100,000
Eurofinance Overseas	OP.20-041 Refinanciado	26/08/2032	4,544,243	-	3,608,243
			635,128	-	9,435,233
Intereses financieros					
			1,008,535	-	-
Total			15,372,401	28,735,277	-

(1) Estas operaciones se encuentran garantizadas por terrenos, edificios maquinarias e inventarios.  
(2) En garantía se firmó una carta de crédito Stand by con vencimiento 24 de abril del 2024.

**ENAVES DEL LITORAL S.A.**  
**NOTAS EXPLICATIVAS A LOS ESTADOS FINANCIEROS**  
**POR EL AÑO TERMINADO EL 31 DE DICIEMBRE DEL 2024 Y 2023**  
(Expresado en dólares de E.U.A.)

**22. VALORES EMITIDOS**

	<b>2024</b>	<b>2023</b>
Títulos Valores (1)	21,380,374	24,740,276
Papel Comercial (1)	7,607,587	4,270,035
Intereses por pagar	201,015	306,668
<b>Total</b>	<b>29,188,976</b>	<b>29,316,979</b>
(-) Porción corto plazo	17,416,192	13,045,654
<b>Porción largo plazo</b>	<b>11,772,784</b>	<b>16,271,325</b>

(1) Al 31 de diciembre del 2024 y 2023, el saldo por pagar de los títulos valores y papel comercial emitidos, son las siguientes:

Detalle	Clase	Plazo	Monto Nominal	Al 31 de diciembre de	
				2024	2023
<b>Títulos valores:</b>					
Décima quinta emisión de obligaciones	U-V	1080-1800 días	12,000,000	1,203,763	2,824,234
Décima sexta emisión de obligaciones	W-X	720-1800 días	7,000,000	1,356,546	2,022,827
Décimo séptima emisión de obligaciones	Y-Z	720-1800 días	8,000,000	3,532,148	5,062,703
Décimo octava emisión de obligaciones	A-B	1080-1800 días	9,000,000	4,145,260	5,988,807
Décimo novena emisión de obligaciones	C-D	1080-1800 días	8,000,000	4,122,648	6,325,697
Vigésima emisión de obligaciones	E-F	1080-1800 días	6,000,000	4,329,541	2,516,008
Vigésima primera emisión de obligaciones	G-H	1080-1800 días	6,000,000	2,690,468	-
			<b>74,000,000</b>	<b>21,380,374</b>	<b>24,740,276</b>
<b>Papel comercial:</b>					
Quinto programa de papel comercial	-	720 días	5,000,000	2,013,996	4,270,035
Sexto programa de papel comercial	-	720 días	6,000,000	5,593,591	-
			<b>11,000,000</b>	<b>7,607,587</b>	<b>4,270,035</b>
<b>TOTAL</b>				<b>28,987,961</b>	<b>29,010,311</b>

**Décima quinta emisión de obligaciones.** - El 4 de marzo de 2020, la Junta General Extraordinaria y Universal de la Compañía, aprobó la décima quinta emisión de obligaciones por un monto de US\$12,000,000. Con Resolución No. SCVS-INMV-DNAR-2020-00003680 del 25 de junio del 2020, la Superintendencia de Compañías, Valores y Seguros, autorizó la emisión de las obligaciones y oferta pública de esta décima quinta emisión. La emisión está dividida en dos clases: Clase "U" con un plazo de 1,080 días y Clase "V" con un plazo de 1,800 días ambas redimirán una tasa de interés fija anual del 8,00% calculado sobre el saldo de capital insoluto, pagadero con amortización de capital e intereses de forma trimestral. Los recursos captados sirvieron en un 65% para sustituir



**ENAVES DEL LITORAL S.A.**  
**NOTAS EXPLICATIVAS A LOS ESTADOS FINANCIEROS**  
**POR EL AÑO TERMINADO EL 31 DE DICIEMBRE DEL 2024 Y 2023**  
(Expresado en dólares de E.U.A.)

**22. VALORES EMITIDOS, CONTINUACIÓN**

pasivos con instituciones financieras privadas locales y del exterior, y con el 35% restante, financiar parte del capital de trabajo de la empresa: adquisición de activos para el giro de negocio propio de la empresa, tal como materias primas y repuestos y sus respectivas nacionalizaciones y pago a empresas y personas no vinculadas.

Con fecha 20 de julio de 2020, CASA DE VALORES ADVFIN S.A., inició la colocación de valores entre diferentes inversionistas, determinando que hasta el 05 de agosto de 2021 colocó el 100,00% del total aprobado (USD12,00 millones).

**Décima sexta emisión de obligaciones.** - El 12 de julio de 2021, la Junta General Extraordinaria y Universal de la Compañía, aprobó la décima sexta emisión de obligaciones por un monto de US\$7,000,000. Con Resolución No. SCVS-INMV-DNAR-2021-00008252 del 23 de septiembre del 2021, la Superintendencia de Compañías, Valores y Seguros, autorizó la emisión de las obligaciones y oferta pública de esta décima sexta emisión. La emisión está dividida en dos clases: Clase "W" con un plazo de 720 días y Clase "X" con un plazo de 1,800 días ambas redimirán una tasa de interés fija anual del 9,00% calculado sobre el saldo de capital insoluto, pagadero con amortización de capital e intereses de forma semestral para la Clase "W" y de forma trimestral para la Clase "X". Los recursos captados sirvieron en un 60% para sustituir pasivos con instituciones financieras privadas locales y del exterior, y el 40% restante, financiar parte del capital de trabajo de la empresa: adquisición de activos para el giro de negocio propio de la empresa, tal como materias primas y repuestos y sus respectivas nacionalizaciones, pago de impuestos, pago de sueldos y salarios y pago a empresas y personas no vinculadas.

Con fecha 14 de octubre de 2021, CASA DE VALORES ADVFIN S.A., inició la colocación de valores entre diferentes inversionistas, determinando que hasta el 08 de noviembre de 2021 colocó el 100,00% del total aprobado (USD 7,00 millones).

**Décima séptima emisión de obligaciones.** - El 3 de diciembre de 2021, la Junta General Extraordinaria y Universal de la Compañía, aprobó la décima séptima emisión de obligaciones por un monto de US\$8.000.000. Con Resolución No. SCVS-INMV-DNAR-2022-00000874 del 07 de febrero de 2022, la Superintendencia de Compañías, Valores y Seguros, autorizó la emisión de las obligaciones y oferta pública de esta décima séptima emisión. La emisión está dividida en dos clases: Clase "Y" con un plazo de 720 días y Clase "Z" con un plazo de 1,800 días ambas redimirán una tasa de interés fija anual del 8,00% calculado sobre el saldo de capital insoluto, pagadero con amortización de capital e intereses de forma trimestral. Los recursos captados sirvieron en un 20% para sustituir pasivos con instituciones financieras privadas locales y del exterior, y el 80% restante, financiar parte del capital de trabajo de la empresa: adquisición de activos para el giro de negocio propio de la empresa, tal como materias primas y repuestos y sus respectivas nacionalizaciones, pago de impuestos, pago de sueldos y salarios y pago a empresas y personas no vinculadas.

Con fecha 15 de febrero de 2022, CASA DE VALORES ADVFIN S.A., inició la colocación de valores entre diferentes inversionistas, determinando que hasta el 5 de abril de 2022 colocó el 100,00% del total aprobado (USD 8,00 millones).

**ENAVES DEL LITORAL S.A.**  
**NOTAS EXPLICATIVAS A LOS ESTADOS FINANCIEROS**  
**POR EL AÑO TERMINADO EL 31 DE DICIEMBRE DEL 2024 Y 2023**

(Expresado en dólares de E.U.A.)

**22. VALORES EMITIDOS, CONTINUACIÓN**

**Décima octava emisión de obligaciones.** - El 12 de abril de 2022, la Junta General Extraordinaria y Universal de la Compañía, aprobó la décima octava emisión de obligaciones por un monto de US\$9,000,000. Con Resolución No. SCVS-INMV-DNAR-2022-00004615 del 16 de junio del 2022, la Superintendencia de Compañías, Valores y Seguros, autorizó la emisión de las obligaciones y oferta pública de esta décima octava emisión. La emisión está dividida en dos clases: Clase "A" con un plazo de 1,080 días y Clase "B" con un plazo de 1,800 días ambas redimirán una tasa de interés fija anual del 8,00% calculado sobre el saldo de capital insoluto, pagadero con amortización de capital e intereses de forma trimestral. Los recursos captados sirvieron en un 30% para sustituir pasivos con instituciones financieras privadas locales y del exterior, y con el 70% restante, financiar parte del capital de trabajo de la empresa: adquisición de activos para el giro de negocio propio de la empresa, tal como materias primas y repuestos y sus respectivas nacionalizaciones, pago de impuestos, pago de sueldos y salarios y pago a empresas y personas no vinculadas.

Con fecha 24 de junio de 2022, CASA DE VALORES ADVFIN S.A., inició la colocación de valores entre diferentes inversionistas, determinando que hasta el 23 de septiembre de 2022 colocó el 100,00% del total aprobado (USD 9,00 millones).

**Décima novena emisión de obligaciones.** - El 1 de noviembre de 2022, la Junta General Extraordinaria y Universal de la Compañía, aprobó la décima novena emisión de obligaciones por un monto de US\$8,000,000. Con Resolución No. SCVS-INMV-DNAR-2022-00008965 del 21 de diciembre de 2022, la Superintendencia de Compañías, Valores y Seguros, autorizó la emisión de las obligaciones y oferta pública de esta décima novena emisión. La emisión está dividida en dos clases: Clase "C" con un plazo de 1,080 días y Clase "D" con un plazo de 1,800 días ambas redimirán una tasa de interés fija anual del 9,00% calculado sobre el saldo de capital insoluto, pagadero con amortización de capital e intereses de forma de forma trimestral. Los recursos captados sirvieron en un 30% para sustituir pasivos con instituciones financieras privadas locales y del exterior, y el 70% restante, financiar parte del capital de trabajo de la empresa: adquisición de activos para el giro de negocio propio de la empresa, tal como materias primas y repuestos y sus respectivas nacionalizaciones, pago de impuestos, pago de sueldos y salarios y pago a empresas y personas no vinculadas. Hasta el 31 de diciembre del 2023 se encuentra colocado el 100,00% del total aprobado.

**Vigésima emisión de obligaciones.** - El 20 de septiembre de 2023, la Junta General Extraordinaria y Universal de la Compañía, aprobó la vigésima emisión de obligaciones por un monto de US\$6,000,000. Con Resolución No. SCVS-INMV-DNAR.2023-00086434 del 07 de noviembre del 2023, la Superintendencia de Compañías, Valores y Seguros, autorizó la emisión de las obligaciones y oferta pública de esta vigésima emisión. La emisión está dividida en dos clases: Clase "E" con un plazo de 1,080 días y Clase "F" con un plazo de 1,800 días ambas redimirán una tasa de interés fija anual del 9,00% calculado sobre el saldo de capital insoluto, pagadero con amortización de capital e intereses de forma trimestral. Los recursos captados sirvieron en un 100% para financiar parte del capital de trabajo de la empresa: adquisición de activos para el giro propio de la empresa, tal como materias primas y repuestos y sus respectivas nacionalizaciones, pago de impuestos, pago de sueldos y salarios y pago a empresas y personas no vinculadas.



**ENAVES DEL LITORAL S.A.**  
**NOTAS EXPLICATIVAS A LOS ESTADOS FINANCIEROS**  
**POR EL AÑO TERMINADO EL 31 DE DICIEMBRE DEL 2024 Y 2023**

(Expresado en dólares de E.U.A.)

**22. VALORES EMITIDOS, CONTINUACIÓN**

Con fecha 15 de noviembre de 2023, CASA DE VALORES ADVFIN S.A., inició la colocación de valores entre diferentes inversionistas, y hasta el 02 de agosto de 2024 colocó el 100% del total aprobado (USD 6,00 millones).

**Vigésima primera emisión de obligaciones.** - El 03 de septiembre de 2024, la Junta General Extraordinaria y Universal de la Compañía, aprobó la vigésima primera emisión de obligaciones por un monto de US\$6,000,000. Con Resolución No. SCVS-INMV-DNAR.2024- 00014631 del 21 de octubre del 2024, la Superintendencia de Compañías, Valores y Seguros, autorizó la emisión de las obligaciones y oferta pública de esta vigésima primera emisión. La emisión está dividida en dos clases: Clase "G" con un plazo de 1,080 días y Clase "H" con un plazo de 1,800 días ambas redimirán una tasa de interés fija anual del 9,00% calculado sobre el saldo de capital insoluto, pagadero con amortización de capital e intereses de forma trimestral. Los recursos captados servirán en un 100% para financiar parte del capital de trabajo de la empresa: adquisición de activos para el giro propio de la empresa, tal como materias primas y repuestos y sus respectivas nacionalizaciones, pago de impuestos, pago de sueldos y salarios y pago a empresas y personas no vinculadas. Hasta el 31 de diciembre del 2024 se encuentra colocado el 48,00% del total aprobado.

**Quinto papel comercial.** - El 14 de febrero de 2023, la Junta General Extraordinaria y Universal de la Compañía, aprobó la colocación del quinto papel comercial por un monto de US\$5,000,000. Con Resolución No. SCVS-INMV-DNAR.2023-00037284 del 30 de marzo del 2023, la Superintendencia de Compañías, Valores y Seguros, autorizó la emisión de las obligaciones y oferta pública del quinto papel comercial. La emisión tiene un plazo de 720 días. No se reconoce pago de intereses (cero cupón). Los recursos captados sirvieron en un 100% para financiar parte del capital de trabajo de la empresa: adquisición de activos para el giro de negocio propio de la empresa, pago de sueldos y salarios, pago de impuestos, pago a empresas y personas no vinculadas.

Con fecha 19 de abril de 2023, el Agente Colocador, inició la venta de los valores del Quinto Programa de Papel Comercial entre diferentes inversionistas, determinando que hasta el 12 de julio de 2023 logró colocar el 100,00% del monto aprobado (USD 5,000,000).

**Sexto papel comercial.** - El 28 de noviembre de 2024, la Junta General Extraordinaria y Universal de la Compañía, aprobó la colocación del sexto papel comercial por un monto de US\$6,000,000. Con Resolución No. SCVS-INMV-DNAR.2024-00001101 del 09 de enero del 2024, la Superintendencia de Compañías, Valores y Seguros, autorizó la emisión de las obligaciones y oferta pública del sexto papel comercial. La emisión tiene un plazo de 720 días. No se reconoce pago de intereses (cero cupón). Los recursos captados sirvieron en un 100% para financiar parte del capital de trabajo de la empresa: adquisición de activos para el giro de negocio propio de la empresa. Hasta el 31 de diciembre del 2024 se encuentra colocado el 100,00% del total aprobado.

Las emisiones de obligaciones antes indicadas cuentan con una calificación de "AA+" la cual fue otorgada por la Calificadora de Riesgos denominada Class International Rating Calificadora de Riesgos S. A.

**ENAVES DEL LITORAL S.A.**  
**NOTAS EXPLICATIVAS A LOS ESTADOS FINANCIEROS**  
**POR EL AÑO TERMINADO EL 31 DE DICIEMBRE DEL 2024 Y 2023**  
 (Expresado en dólares de E.U.A.)

**22. VALORES EMITIDOS, CONTINUACIÓN**

Los procesos de emisiones de obligaciones están respaldados con los siguientes mecanismos de resguardos:

Para oferta pública de obligaciones a largo plazo, según lo establecido en Artículo 11, Sección I, Capítulo III, Título II, Libro II de la Codificación de Resoluciones Monetarias, Financieras, de Valores y Seguros, expedida por la Junta de Política y Regulación Monetaria y Financiera; y, para la oferta pública de papel comercial, según lo establecido en Artículo 3, Sección I, Capítulo IV, Título II, Libro II de la Codificación de Resoluciones Monetarias, Financieras, de Valores y Seguros, expedida por la Junta de Política y Regulación Monetaria y Financiera:

- a) Mantener semestralmente un indicador promedio de liquidez o circulante, mayor o igual a uno (1), a partir de la autorización de la oferta pública y hasta la redención total de los valores.
- b) Los activos reales sobre los pasivos deberán permanecer en niveles de mayor o igual a uno (1), entendiéndose como activos reales a aquellos activos que pueden ser liquidados y convertidos en efectivo.
- c) No repartir dividendos mientras existan valores/obligaciones en mora.
- d) Mantener durante la vigencia de la emisión de títulos valores a largo plazo, la relación activos libres de gravamen sobre obligaciones en circulación, en una razón mayor o igual a uno punto veinticinco (1,25).

Adicionalmente, según lo dispone el literal f) del Artículo 164 de la Ley de Mercado de Valores, Libro II, y sus normas complementarias, la Compañía se ha comprometido a mantener durante el periodo de vigencia de las emisiones un nivel de endeudamiento referente a los Pasivos afectos al pago de intereses equivalente hasta el 80% de los Activos.

**23. OTRAS OBLIGACIONES CORRIENTES**

	<b><u>2024</u></b>	<b><u>2023</u></b>
Con la administración tributaria (1)	255,956	159,534
Con el IESS (2)	149,241	136,891
Por beneficios de ley a empleados (3)	292,437	263,674
Participación trabajadores por pagar del ejercicio	80,288	70,725
Otros impuestos	76,750	61,751
<b>Total</b>	<b><u>854,672</u></b>	<b><u>692,575</u></b>

**ENAVES DEL LITORAL S.A.**  
**NOTAS EXPLICATIVAS A LOS ESTADOS FINANCIEROS**  
**POR EL AÑO TERMINADO EL 31 DE DICIEMBRE DEL 2024 Y 2023**  
(Expresado en dólares de E.U.A.)

**23. OTRAS OBLIGACIONES CORRIENTES, CONTINUACIÓN**

(1) Con la administración tributaria

	<u>Saldo al</u> <u>01-01-2024</u>	<u>Provisión</u>	<u>Pagos</u>	<u>Saldo al</u> <u>31-12-2024</u>
Retenciones de IVA	20,445	328,515	(314,776)	34,184
Retenciones en la fuente	11,052	832,676	(779,064)	64,664
Impuesto a la renta por pagar personal	7,738	72,851	(71,120)	9,469
Impuesto 1,5 por mil	116,707	185,389	(160,516)	141,580
Impuestos a la salida de divisas	3,592	6,599	(4,132)	6,059
<b>Total</b>	<b>159,534</b>	<b>1,426,030</b>	<b>(1,329,608)</b>	<b>255,956</b>

(2) Con el IESS

	<u>Saldo al</u> <u>01-01-2024</u>	<u>Provisión</u>	<u>Pagos</u>	<u>Saldo al</u> <u>31-12-2024</u>
Aporte patronal al IESS	76,953	969,849	(964,920)	81,882
Préstamos quirografarios e hipotecarios	56,830	735,603	(732,023)	60,410
Extensión salud cónyuge	3,108	22,903	(19,062)	6,949
<b>Total</b>	<b>136,891</b>	<b>1,728,355</b>	<b>(1,716,005)</b>	<b>149,241</b>

(3) Por beneficios de ley a empleados

	<u>Saldo al</u> <u>01-01-2024</u>	<u>Provisión</u>	<u>Pagos</u>	<u>Saldo al</u> <u>31-12-2024</u>
Décimo tercer sueldo	28,100	373,223	(361,708)	39,615
Décimo cuarto sueldo	108,850	163,913	(154,105)	118,658
Fondo de Reserva	4,318	347,583	(347,979)	3,922
Vacaciones	32,294	332,533	(268,121)	96,706
Liquidaciones por pagar	90,093	208,645	(278,045)	20,693
Nómina por pagar	19	2,860,680	(2,860,699)	-
Bonificaciones	-	138,538	(125,695)	12,843
<b>Total</b>	<b>263,674</b>	<b>4,425,115</b>	<b>(4,396,352)</b>	<b>292,437</b>

**24. ANTICIPO DE CLIENTES**

	<u>2024</u>	<u>2023</u>
Anticipos de clientes locales	1,122,334	167,761
<b>Total</b>	<b>1,122,334</b>	<b>167,761</b>



**ENAVES DEL LITORAL S.A.**  
**NOTAS EXPLICATIVAS A LOS ESTADOS FINANCIEROS**  
**POR EL AÑO TERMINADO EL 31 DE DICIEMBRE DEL 2024 Y 2023**

(Expresado en dólares de E.U.A.)

**25. PROVISIÓN POR BENEFICIOS A EMPLEADOS**

	<b><u>2024</u></b>	<b><u>2023</u></b>
Jubilación patronal	1,211,585	771,452
Desahucio	1,306,859	1,201,169
<b>Total</b>	<b><u>2,518,444</u></b>	<b><u>1,972,621</u></b>

Las hipótesis actuariales e información demográfica consideradas en el año 2024 y 2023 en el estudio actuarial son:

	<b><u>2024</u></b>	<b><u>2023</u></b>
Tasa de descuento (%)	12%	12%
Tasa de rendimiento de activos (%)	12%	12%
Tasa de incremento salarial (%)	6%	6%
Tasa de incremento de pensiones	6%	6%
Tasa neta	5.66%	5.66%
Vida laboral promedio	20	20

Los movimientos en la provisión acumulada de beneficios definidos por jubilación patronal y desahucio son los siguientes:

<b><u>Jubilación patronal</u></b>	<b><u>2024</u></b>	<b><u>2023</u></b>
Saldo al inicio del año	771,452	353,833
Provisión	531,285	625,032
(-) Ajustes/Pagos	(91,422)	(207,413)
<b>Saldo al final del año</b>	<b><u>1,211,315</u></b>	<b><u>771,452</u></b>
<b><u>Desahucio</u></b>		
Saldo al inicio del año	1,201,169	1,034,954
Provisión	213,427	315,072
(-) Ajustes/Pagos	(107,737)	(148,857)
<b>Saldo al final del año</b>	<b><u>1,306,859</u></b>	<b><u>1,201,169</u></b>

Las provisiones acumuladas para jubilación patronal y desahucio presentan diferencias con las determinadas por el estudio actuarial, las cuales se encuentra en revisión y ajustadas, de ser el caso, posteriormente.

**26. CAPITAL SOCIAL**

El capital pagado al 31 de diciembre del 2024 y 2023 fue de US\$20,000,000 compuesto de 5.000.000 acciones ordinarias y nominativas de US\$4.00 cada una, las que se encuentran pagadas en su totalidad, las cuales otorgan un voto por acción y un derecho a los dividendos.



**ENAVES DEL LITORAL S.A.**  
**NOTAS EXPLICATIVAS A LOS ESTADOS FINANCIEROS**  
**POR EL AÑO TERMINADO EL 31 DE DICIEMBRE DEL 2024 Y 2023**

(Expresado en dólares de E.U.A.)

**27. UTILIDAD BÁSICA POR ACCIÓN**

La utilidad por acción ordinaria por los años terminados al 31 de diciembre del 2024 y 2023 ha sido calculada dividiendo la utilidad neta del ejercicio entre el número promedio ponderado de las acciones ordinarias en circulación.

El número de acciones ordinarias será el promedio ponderado de las acciones ordinarias en circulación durante el periodo.

A continuación, se muestra la utilidad por acción:

	<u>2024</u>	<u>2023</u>
Utilidades del año - atribuible a los accionistas	200,868	193,103
Número de acciones	5,000,000	5,000,000
Utilidad básica por acción	<u>0.040</u>	<u>0.039</u>

**28. RESERVAS**

**28.1. Reserva legal**

La Ley de Compañías vigente, dispone que se transfiera a reserva legal por lo menos el 10% de la utilidad neta anual, hasta que ésta llegue por lo menos al 50% del capital social. Dicha reserva no puede distribuirse como dividendos en efectivo, excepto en caso de liquidación de la Compañía, pero puede ser utilizada para cubrir pérdidas de operaciones o para capitalizarse.

**28.2. Reserva facultativa**

La Ley de Compañías vigente, permite construir reservas especiales o de libre disposición, mediante la apropiación parcial de la utilidad neta anual, en los porcentajes y para los objetivos establecidos por el Estatuto Social o la Junta General de Accionistas.

**29. OTROS RESULTADOS INTEGRALES ACUMULADOS**

Los saldos acreedores de las cuentas Reserva de Capital y Reserva por Valuación, generados hasta el año anterior al periodo de transición de aplicación de las Normas Internacionales de Información Financiera y transferidos a la cuenta patrimonial denominada Resultados Acumulados Adopción por Primera Vez de las NIIF, podrán ser capitalizados en la parte que exceda al valor de las pérdidas acumuladas y las del último ejercicio económico concluido, si las hubieren; utilizado para absorber pérdidas; o devuelto en el caso de liquidación de la Compañía.

**ENVASES DEL LITORAL S.A.**  
**NOTAS EXPLICATIVAS A LOS ESTADOS FINANCIEROS**  
**POR EL AÑO TERMINADO EL 31 DE DICIEMBRE DEL 2024 Y 2023**

(Expresado en dólares de E.U.A.)

**30. RESULTADOS ACUMULADOS**

La Resolución No. SC-ICI-CPAIFRS-G-11-007 emitida por la Superintendencia de Compañías, Valores y Seguros, el 9 de septiembre del 2011, indica que los saldos acreedores de las cuentas de reserva de capital, reserva por donaciones y reserva por valuación o superávit por revaluación de inversiones, generados hasta el año anterior al periodo de transición de aplicación de las NIIF Completas, deben ser transferidos al patrimonio a las cuentas de resultados acumulados, como subcuentas.

**31. VENTAS NETAS**

	<b><u>2024</u></b>	<b><u>2023</u></b>
Ventas locales	17,184,016	18,533,993
Ventas exportación	39,976,804	40,075,100
Descuento y devoluciones	(3,812,825)	(1,563,683)
<b>Total, neto</b>	<b><u>53,347,995</u></b>	<b><u>57,045,410</u></b>

**32. COSTOS DE VENTAS**

	<b><u>2024</u></b>	<b><u>2023</u></b>
Inventario inicial	23,723,723	25,553,625
Compras e importaciones netas	22,836,111	29,400,905
<b>Disponible para la venta</b>	<b><u>46,559,834</u></b>	<b><u>54,954,530</u></b>
Inventario final	(17,841,735)	(23,723,723)
Sueldos y beneficios a empleados	4,886,211	4,931,236
Depreciaciones	2,585,212	2,799,307
Combustible y lubricantes	1,020,713	1,081,561
Jubilación patronal y desahucio	620,770	765,063
Servicios públicos	712,186	685,660
Mantenimiento y reparaciones	138,235	377,525
Seguros y reaseguros	313,854	314,461
Suministros y materiales	153,402	185,546
Servicios de transportes y movilización	152,672	157,031
Honorarios profesionales	9,299	29,669
Servicios ambientales	-	18,418
Gastos de viaje	851	3,840
Promoción y publicidad	-	1,714
Otros gastos de costo de venta	196,555	362,968
<b>Total</b>	<b><u>39,508,059</u></b>	<b><u>42,944,806</u></b>

**ENAVES DEL LITORAL S.A.**  
**NOTAS EXPLICATIVAS A LOS ESTADOS FINANCIEROS**  
**POR EL AÑO TERMINADO EL 31 DE DICIEMBRE DEL 2024 Y 2023**

(Expresado en dólares de E.U.A.)

**33. GASTOS DE ADMINISTRACIÓN Y VENTAS**

	<b><u>2024</u></b>	<b><u>2023</u></b>
Sueldos, salarios y beneficios sociales	1,754,716	1,637,470
Honorarios	1,694,243	1,675,851
Otros gastos de administración y ventas	963,942	131,183
Impuestos, contribuciones y otros	578,952	792,941
Jubilación patronal y desahucio	469,109	175,041
Mantenimiento y reparaciones	401,452	438,510
Servicios de transporte y movilización	396,328	444,077
Gastos de seguros	238,411	341,729
Deterioro de cuentas incobrables	141,758	140,714
Gastos de viaje	113,632	188,651
Servicios públicos	109,087	103,191
Depreciación	80,776	91,294
Gastos de amortización	52,585	52,585
Fletes de exportación	49,916	299,808
Combustibles y lubricantes	49,444	37,943
Servicios de comunicación	35,819	36,827
Promoción y publicidad	14,052	9,001
Avalúos e inspecciones	12,426	16,985
Notarios y registros mercantiles	11,078	9,655
Suministros y materiales	9,022	11,951
Pérdida en diferencia de cambios	6,819	21,209
Servicios ambientales	6,372	15,379
Gastos de aduanas	2,476	21,293
Gastos de gestión	1,362	6,245
Comisiones a terceros	543	32,246
Gastos de seguridad	-	56,133
<b>Total</b>	<b><u>7,194,320</u></b>	<b><u>6,787,912</u></b>

**34. INGRESOS NO OPERACIONALES**

	<b><u>2024</u></b>	<b><u>2023</u></b>
Ganancias por fletes	50,293	327,189
Intereses ganados	50,996	98,855
Ganancias por reversión de beneficios definidos	42,590	13,377
Otros ingresos no operacionales	1,239,086	12,250
<b>Total</b>	<b><u>1,382,965</u></b>	<b><u>451,671</u></b>

**ENAVES DEL LITORAL S.A.**  
**NOTAS EXPLICATIVAS A LOS ESTADOS FINANCIEROS**  
**POR EL AÑO TERMINADO EL 31 DE DICIEMBRE DEL 2024 Y 2023**  
 (Expresado en dólares de E.U.A.)

**35. GASTOS FINANCIEROS**

	<u>2024</u>	<u>2023</u>
Intereses financieros	7,443,060	7,237,487
Comisiones bancarias	57,744	51,530
Intereses con terceros	379	3,844
<b>Total</b>	<b><u>7,501,183</u></b>	<b><u>7,292,861</u></b>

**36. IMPUESTO A LA RENTA**

La tarifa para el ejercicio económico 2024 y 2023 es del 28%.

Determinación del impuesto a pagar:

	<u>2024</u>	<u>2023</u>
<b>Utilidad Contable</b>	<b>527,398</b>	<b>471,502</b>
(-) Participación trabajadores	(79,110)	(70,725)
(+) Gastos no deducibles locales	476,162	371,082
(-) Deducción por pagos a trabajadores con discapacidad	(40,805)	(30,169)
(+) Generación por provisiones para desahucio pensiones jubilares patronales	744,712	940,104
(-) Reversión por provisiones para desahucio pensiones jubilares patronales	(348,849)	(373,495)
<b>(=) Base imponible para impuesto a la renta</b>	<b>1,279,508</b>	<b>1,308,299</b>
<b>Total impuesto causado</b>	<b>358,262</b>	<b>366,324</b>
(-) Retenciones en la fuente del ejercicio fiscal corriente	(668,168)	(860,560)
(-) Crédito tributario año anterior	(148,880)	(148,880)
(-) Crédito tributario ISD	(468,210)	(421,504)
<b>(=) Saldo a favor del contribuyente</b>	<b><u>(926,996)</u></b>	<b><u>(1,064,620)</u></b>

**37. SITUACIÓN FISCAL**

La Compañía ha cumplido con presentar sus declaraciones anuales y mensuales del Impuesto a la Renta, Impuesto al Valor Agregado y Retenciones en la Fuente del Impuesto a la Renta; sin embargo, las autoridades tributarias tienen la facultad de revisar y verificar los cálculos y documentos que sustenten los pagos efectuados por la compañía hasta los 3 años transcurridos después de la presentación.

La Compañía no ha sido objeto de revisiones por parte del Servicio de Rentas Internas y la Administración considera que, de existir revisiones posteriores, las observaciones que surjan no serían significativas.




**ENVASES DEL LITORAL S.A.**  
**NOTAS EXPLICATIVAS A LOS ESTADOS FINANCIEROS**  
**POR EL AÑO TERMINADO EL 31 DE DICIEMBRE DEL 2024 Y 2023**


(Expresado en dólares de E.U.A.)

**38. EVENTOS SUBSECUENTES**


Entre el 31 de diciembre del 2024 y la fecha de emisión de los estados financieros, no se produjeron eventos adicionales que, en la opinión de la administración de la Compañía, pudieran tener un efecto significativo sobre dichos estados financieros que no se hayan revelado en los mismos.



Ing. Jaime Simon Vélez  
Vicepresidente ejecutivo



CPA. Peiton Castro Flores  
Gerente Financiero



CPA. Luis Yépez Marcillo  
Contador General

**ANEXO 2: CERTIFICADO DEL CÁLCULO DEL MONTO MÁXIMO A EMITIR**


**ENVASES DEL LITORAL S.A.**  
**CALCULO DEL MONTO MAXIMO A EMITIR**  
**AL 31 DE OCTUBRE DEL 2025**

Total Activos	154,398,453.45
(-) Activos gravados	63,161,622.00
(-) Total Activos Diferidos o Impuestos Diferidos	945,361.97
(-) Total Activos en Litigio	300,000.00
(-) Monto de las impugnaciones tributarias independiente de la instancia administrativa y judicial en la que se encuentren.	-
(-) Saldo de valores de renta fija de largo plazo emitidos por el emisor y negociados en el mercado de valores	34,135,950.30
(-) Total autorizado emisiones de corto plazo o papel comercial	13,500,000.00
(-) Derechos Fiduciarios del emisor provenientes de negocios fiduciarios que tengan por objeto garantizar obligaciones propias o de terceros.	2,155.25
(-) Cuentas y documentos por cobrar provenientes de la negociación de derechos fiduciarios a cualquier título en los cuales el patrimonio autónomo este compuesto por bienes gravados.	-
(-) Cuentas por cobrar con compañías relacionadas originadas por concepto ajeno a su objeto social	-
(-) Inversiones en acciones en compañías nacionales o extranjeras que no coticen en bolsa o en mercados regulados y estén vinculadas con el emisor en los términos de la Ley de Mercado de Valores y sus normas complementarias.	8,028.00
<b>TOTAL ACTIVOS DEDUCIDOS</b>	<b>42,345,335.93</b>
<b>MONTO MÁXIMO A EMITIR (80% ACTIVOS DEDUCIDOS)</b>	<b>33,876,268.74</b>

240

  
**Javier Pólit Chica**  
**Gerente General**

**ANEXO 3:** OPINIÓN EMITIDA POR LA COMPAÑÍA AUDITORA EXTERNA CON RESPECTO A LA PRESENTACIÓN, REVELACIÓN Y BASES DE RECONOCIMIENTO COMO ACTIVOS EN LOS ESTADOS FINANCIEROS DE LAS CUENTAS POR COBRAR A EMPRESAS VINCULADAS



**ENVASES DEL LITORAL S.A.**

**INFORMACIÓN FINANCIERA SUPLEMENTARIA**

**AÑO TERMINADO EL  
31 DE DICIEMBRE DEL 2024**

Oficina: +593 4 263 8022  
Móvil: +593 9 97 964 899  
dmartinez@acman.com.ec

Av. Joaquín Orrantía 50-1 y Leopoldo Benítez,  
Edificio Trade Building, Torre B, Piso 6, Oficina 634  
Guayaquil - Ecuador

ACHAN COM S.C. 

**ENVASES DEL LITORAL S.A.**  
**INFORMACIÓN FINANCIERA SUPLEMENTARIA**  
**AÑO TERMINADO EL 31 DE DICIEMBRE DEL 2024**

**CONTENIDO:**

**PARTE I OTROS REQUISITOS LEGALES Y REGULATORIOS**

- Informe de los auditores independientes sobre otros requisitos legales y regulatorios.
- Informe de los auditores independientes sobre el cumplimiento de las condiciones establecidas en el prospecto de oferta pública.
- Opinión de los auditores independientes sobre la razonabilidad y existencia y de las garantías que respaldan la emisión de obligaciones y papel comercial.
- Opinión de los auditores independientes sobre la presentación, revelación y bases de reconocimiento como activos en los estados financieros de las cuentas por cobrar a empresas vinculadas.
- Informe de los auditores independientes sobre la aplicación de los recursos captados por la emisión de obligaciones y papel comercial.
- Informe de los auditores independientes sobre la realización de las provisiones para el pago de capital y de los intereses, de las emisiones de obligaciones realizadas.
- Evaluación y recomendaciones sobre el control interno.
- Opinión de los auditores independientes sobre el cumplimiento de obligaciones tributarias.
- Opinión de los auditores independientes sobre el cumplimiento de medidas correctivas que hubiesen sido recomendadas en informes anteriores.

**PARTE II ANEXO**

- Certificación juramentada de los auditores independientes

**Abreviaturas usadas:**

Compañía	- Envases del Litoral S.A.
US\$	- Dólar estadounidense
NIIF	- Normas Internacionales de Información Financiera
NIA	- Normas Internacionales de Auditoría



## PARTE I OTROS REQUISITOS LEGALES Y REGULATORIOS



Accounting, Consulting  
& Management



## INFORME DE LOS AUDITORES INDEPENDIENTES SOBRE OTROS REQUISITOS LEGALES Y REGULATORIOS

A la Junta de Accionistas de  
**ENVASES DEL LITORAL S.A.**  
Guayaquil, 09 de abril del 2025

1. Hemos auditado los estados financieros de **ENVASES DEL LITORAL S.A.**, al 31 de diciembre del 2024 y con fecha 09 de abril del 2025, hemos emitido nuestro informe de auditoría que contiene una opinión no modificada.
2. Nuestra auditoría fue efectuada principalmente con el propósito de formarnos una opinión sobre los estados financieros básicos tomados en su conjunto. La información financiera suplementaria se presenta en cumplimiento con lo establecido en el Libro II, de la Codificación de Resoluciones Monetarias, Financieras, de Valores y de Seguros, de la Junta de Regulación Monetaria y Financiera, y no se requiere como parte de los estados financieros básicos.
3. Realizamos pruebas de cumplimiento sobre si:
  - a) La información financiera suplementaria ha sido preparada, en todos sus aspectos importantes, de acuerdo con las normas establecidas por la Junta de Política y Regulación Monetaria y Financiera.
  - b) Las actividades de la Compañía se enmarcan en la ley.
  - c) La Compañía ha cumplido con sus obligaciones tributarias.
  - d) La Compañía ha cumplido con sus obligaciones establecidas por la ley.
  - e) La Compañía ha cumplido con las medidas correctivas que hubiesen sido recomendadas en informes de auditores anteriores.
4. Los resultados de las pruebas mencionadas en el tercer párrafo no revelaron situaciones en las transacciones y documentación examinadas que, en nuestra opinión, se consideren incumplimientos y que afecten significativamente los estados financieros, en relación con las opiniones adicionales establecidas en la Resolución No. CNV-008-2006 y Resolución No. CNV-007-2015 del Consejo Nacional de Valores (Junta de Política y Regulación Monetaria y Financiera), por el ejercicio terminado el 31 de diciembre del 2024.
5. El cumplimiento por parte de **ENVASES DEL LITORAL S.A.**, de las mencionadas obligaciones, así como los criterios aplicados son responsabilidad de su Administración, tales cumplimientos podrían eventualmente no ser compartidos por las autoridades competentes. Este informe debe ser leído en forma conjunta con el informe sobre los estados financieros.
6. Este informe se emite exclusivamente para conocimiento de los Accionistas y Administración de **ENVASES DEL LITORAL S.A.**, y para su presentación a la Superintendencia de Compañías, Valores y Seguros en cumplimiento de las disposiciones emitidas por esta entidad de control, y no debe ser utilizado para ningún otro propósito.

*Acman Cia. Ltda.*

**Acman Cia. Ltda.**  
**SC-RNAE-2 No. 472**

*Daniel Martínez P.*

**Daniel Martínez P.**  
**Socio**  
**Registro Profesional 23.251**

4

Oficina: +593 4 263 8022  
Móvil: +593 9 97 964 899  
dmartinez@acman.com.ec

Av. Joaquín Omantía SG-1 y Leopoldo Benítez,  
Edificio Trade Building, Torre B, Piso 6, Oficina 634  
Guayaquil - Ecuador

ACHAN.COM.EC 



## INFORME DE LOS AUDITORES INDEPENDIENTES SOBRE EL CUMPLIMIENTO DE LAS CONDICIONES ESTABLECIDAS EN EL PROSPECTO DE OFERTA PÚBLICA

A la Junta de Accionistas de  
**ENVASES DEL LITORAL S.A.**  
Guayaquil, 09 de abril del 2025

1. Con relación al examen de los estados financieros de **ENVASES DEL LITORAL S.A.**, al 31 de diciembre del 2024, efectuamos una revisión sobre el cumplimiento por parte de la Compañía de las condiciones establecidas en el prospecto de oferta pública de las emisiones de obligaciones y papel comercial del **Anexo 1**, autorizadas por la Superintendencia de Compañías, Valores y Seguros.
2. El cumplimiento por parte de **ENVASES DEL LITORAL S.A.**, de las mencionadas obligaciones, así como los criterios de aplicación son responsabilidad de su Administración, tales cumplimientos podrían eventualmente no ser compartidos por las autoridades competentes. Este informe debe ser leído en forma conjunta con el informe de auditoría externa sobre los estados financieros.
3. Nuestra revisión fue efectuada de acuerdo con Normas Internacionales de Auditoría. Las cuales requieren que cumplamos con requerimientos éticos, planifiquemos y realicemos una revisión para obtener certeza razonable sobre el cumplimiento de las condiciones establecidas en el prospecto de oferta pública.
4. En tal sentido, como parte de la obtención de la certeza razonable sobre el cumplimiento de las condiciones establecidas en el prospecto de oferta pública, efectuamos pruebas de cumplimiento sobre si las mismas, se enmarcan en las disposiciones legales y reglamentarias dispuestas por la Junta de Política y Regulación Monetaria y Financiera.
5. Los resultados de las pruebas mencionadas en el cuarto párrafo no revelaron situaciones en las transacciones y documentación examinada que, en nuestra opinión, se consideren incumplimientos y que afecten significativamente los estados financieros, en relación con las opiniones adicionales establecidas en la Resolución No. CNV-008-2006 y Resolución No. CNV-007-2015 del Consejo Nacional de Valores (Junta de Política y Regulación Monetaria y Financiera), por el ejercicio terminado el 31 de diciembre del 2024.
6. Esta opinión se emite exclusivamente para conocimiento de los Accionistas y Administración de **ENVASES DEL LITORAL S.A.**, y para su presentación a la Superintendencia de Compañías, Valores y Seguros, en cumplimiento de las disposiciones emitidas por esta entidad de control, y no debe ser utilizado para ningún otro propósito.



**Acman Cia. Ltda.**  
**SC-RNAE-2 No. 472**



**Daniel Martínez P.**  
**Socio**  
**Registro Profesional 23.251**



INFORME DE LOS AUDITORES INDEPENDIENTES SOBRE EL CUMPLIMIENTO DE LAS CONDICIONES ESTABLECIDAS EN EL PROSPECTO DE OFERTA PÚBLICA

ANEXO 1

Condiciones	Décima Quinta	Décima Sexta	Décima Séptima	Décima Octava	Décima Novena	Vigésima	Vigésima Primera	Quinto Papel Comercial	Sexto Papel Comercial
Aprobación de emisión:	04/03/2020	12/07/2021	03/12/2021	12/04/2022	01/11/2022	20/09/2023	03/09/2024	14/02/2023	28/11/2023
Monto:	\$12.000.000.00	\$7.000.000.00	\$5.000.000.00	\$9.000.000.00	\$3.000.000.00	\$6.000.000.00	\$5.000.000.00	\$5.000.000.00	\$6.000.000.00
Plazo:	1080-1800 Días	720-1800 Días	720-1800 Días	1080-1800 Días	1080-1800 Días	1080-1800 Días	1080-1800 Días	720 Días	720 Días
Fecha escritura pública:	28/05/2020	02/08/2021	13/01/2022	03/05/2022	25/11/2022	12/10/2023	23/09/2024	09/03/2023	14/12/2023
Resolución:	SCVS-INNV-DNAR-2020-00005890	SCVS-INNV-DNAR-2021-00008352	SCVS-INNV-DNAR-2022-00000874	SCVS-INNV-DNAR-2022-00004615	SCVS-INNV-DNAR-2022-00008985	SCVS-INNV-DNAR-2023-00008434	SCVS-INNV-DNAR-2024-00014831	SCVS-INNV-DNAR-2023-00037284	SCVS-INNV-DNAR-2024-00001101
Fecha de resolución:	25/06/2020	23/09/2021	07/02/2022	19/06/2022	21/12/2022	07/11/2023	21/10/2024	30/03/2023	09/01/2024
Unidad monetaria:	Dólares de los Estados Unidos de América	Dólares de los Estados Unidos de América	Dólares de los Estados Unidos de América	Dólares de los Estados Unidos de América	Dólares de los Estados Unidos de América	Dólares de los Estados Unidos de América	Dólares de los Estados Unidos de América	Dólares de los Estados Unidos de América	Dólares de los Estados Unidos de América
Clases de emisión:	Clase U- Clase V	Clase W- Clase X	Clase Y - Clase Z	Clase A - Clase B	Clase C - Clase D	Clase E - Clase F	Clase G - Clase H	Clase SC	Clase SS
Tasa de Interés:	8% Fija anual	9% Fija anual	8% Fija anual	8% Fija anual	9% Fija anual	9% Fija anual	9% Fija anual	0%	0%
Características de amortización del capital e intereses:	El capital y los intereses se pagarán cada 90 días	El capital y los intereses se pagarán cada 90 días	El capital y los intereses se pagarán cada 90 días	El capital y los intereses se pagarán cada 90 días	El capital y los intereses se pagarán cada 90 días	El capital y los intereses se pagarán cada 90 días	El capital y los intereses se pagarán cada 90 días	Se pagará al vencimiento de cada valor, pero siempre inferiores a 360 días.	Se pagará al vencimiento de cada valor, pero siempre inferiores a 360 días.
Garantía:	Garantía general y específica	Garantía general	Garantía general	Garantía general	Garantía general	Garantía general y específica	Garantía general	Garantía general	Garantía general
Sistema de colocación:	Bursátil	Bursátil	Bursátil	Bursátil	Bursátil	Bursátil	Bursátil	Bursátil	Bursátil
Agente colocador:	Casa de Valores Advin S.A	Casa de Valores Advin S.A	Casa de Valores Advin S.A	Casa de Valores Advin S.A	Casa de Valores Advin S.A	Casa de Valores Advin S.A	Casa de Valores Advin S.A	Casa de Valores Advin S.A	Casa de Valores Advin S.A
Agente pagador:	Depósito Centralizado de Compensación y Liquidación de Valores, Decroval S.A.	Depósito Centralizado de Compensación y Liquidación de Valores, Decroval S.A.	Depósito Centralizado de Compensación y Liquidación de Valores, Decroval S.A.	Depósito Centralizado de Compensación y Liquidación de Valores, Decroval S.A.	Depósito Centralizado de Compensación y Liquidación de Valores, Decroval S.A.	Depósito Centralizado de Compensación y Liquidación de Valores, Decroval S.A.	Depósito Centralizado de Compensación y Liquidación de Valores, Decroval S.A.	Depósito Centralizado de Compensación y Liquidación de Valores, Decroval S.A.	Depósito Centralizado de Compensación y Liquidación de Valores, Decroval S.A.







**OPINIÓN DE LOS AUDITORES INDEPENDIENTES SOBRE LA  
RAZONABILIDAD Y EXISTENCIA DE LAS GARANTIAS QUE RESPALDAN LA  
EMISIÓN DE OBLIGACIONES Y PAPEL COMERCIAL**

A la Junta de Accionistas de  
**ENVASES DEL LITORAL S.A.**  
Guayaquil, 09 de abril del 2025

1. Con relación al examen de los estados financieros de **ENVASES DEL LITORAL S.A.**, al 31 de diciembre del 2024, efectuamos una revisión sobre la razonabilidad y existencia de las garantías que respaldan la emisión de obligaciones y papel comercial, debidamente autorizadas por la Superintendencia de Compañías, Valores y Seguros.
2. Las emisiones de obligaciones son amparadas con garantía general y específica; y, el programa de papel comercial con garantía general, por lo tanto, el emisor está obligado a cumplir con los resguardos que señala el Libro II, de la Codificación de Resoluciones Monetarias, Financieras, de Valores y de Seguros, de la Junta de Regulación Monetaria Financiera, los mismos que se detallan a continuación:
3. Determinar al menos las siguientes medidas cuantificables en función de razones financieras:

De los estados financieros auditados, al 31 de diciembre del 2024, la Compañía presenta las siguientes ratios:

a.- Razón de liquidez mayor o igual a 1:

$$\frac{\text{Activo corriente}}{\text{Pasivo corriente}} = \frac{48,378,728}{47,922,835} = 1.01$$

La razón de liquidez es igual a 1.01, por lo que la Compañía cumple con lo requerido.

b.- Índice de solvencia mayor o igual a 1:

$$\frac{\text{Total activo}}{\text{Total pasivo}} = \frac{146,686,977}{102,312,564} = 1.43$$

El índice de solvencia corresponde a 1.43, por lo que la Compañía cumple con lo requerido.





A la Junta de Accionistas de  
**ENVASES DEL LITORAL S.A.**  
Guayaquil, 09 de abril del 2025

4. No repartir dividendos mientras existan obligaciones en mora.

Al 31 de diciembre del 2024 la Compañía no se encuentra en mora con el pago de las obligaciones emitidas. La Compañía decidió no repartir dividendos del ejercicio económico 2023.

5. De acuerdo con la Ley de Mercado de Valores, el monto máximo de activos para emisiones amparadas con garantía general no podrá exceder del 80% del total de activos libres de todo gravamen. Los activos de la Compañía libres de gravamen que respalda la emisión de obligaciones y programa de papel comercial, de acuerdo con los estados financieros, al 31 de diciembre del 2024, se detallan a continuación:

<b>Total de activo , en dólares</b>	<b>US\$ 146,686,977</b>
Menos, activos en garantía	(63,161,622)
Menos, impuestos diferidos	(945,362)
Menos, inversiones no corrientes	(8,028)
Menos, valores renta fija	(28,987,961)
<b>Total activos libres de gravamen</b>	<b>53,584,004</b>
<b>%</b>	<b>80%</b>
<b>Monto máximo para emitir, en dólares</b>	<b>42,867,203</b>

6. La Compañía se compromete a mantener durante el periodo de vigencia de la emisión de obligaciones un nivel de endeudamiento referente a los pasivos afectos al pago de intereses equivalente hasta el ochenta por ciento (80%) de los activos de la empresa, al 31 de diciembre de 2024, la relación fue de 0,50 veces, cumpliendo con el límite mencionado.
7. La emisión de obligaciones de la décima sexta, décima séptima, décima octava, décima novena, vigésima primera, quinto y sexto papel comercial, no presentan garantía específica.
8. La décima quinta emisión de obligaciones presenta una garantía específica consistente en la fianza solidaria otorgada por la compañía Plásticos del Litoral Plastlit S.A., por un monto de US\$15,000,000, la misma que servirá como mecanismo para garantizar su pago.
9. La vigésima emisión de obligación presenta una garantía específica consistente en la fianza solidaria otorgada parte de los señores Xavier Félix Simón Isaías y Jaime Domingo Simón Vélez, por un valor de hasta US\$ 3,000,000,00 cada uno.
10. La Administración de la Compañía es responsable por la razonabilidad y existencia de las garantías que respaldan la emisión de obligaciones y papel comercial según disposiciones legales y reglamentarias y tales criterios podrían eventualmente no ser compartidos por las autoridades competentes.





A la Junta de Accionistas de  
**ENVASES DEL LITORAL S.A.**  
Guayaquil, 09 de abril del 2025

11. Nuestra revisión fue efectuada de acuerdo con Normas Internacionales de Auditoría. Las cuales requieren que cumplamos con requerimientos éticos, planifiquemos y realicemos una revisión para obtener certeza razonable sobre la razonabilidad y existencia de las garantías que respaldan la emisión de obligaciones y de papel comercial. En tal sentido, efectuamos pruebas de cumplimiento sobre si las mismas, se enmarcan en las disposiciones legales y reglamentarias dispuestas por la Junta de Política y Regulación Monetaria y Financiera.
12. Los resultados de las pruebas mencionadas en los párrafos 3 al 11 no revelaron situaciones, en las transacciones y documentación examinadas, que en nuestra opinión se consideren incumplimientos y que afecten significativamente los estados financieros por el ejercicio económico terminado el 31 de diciembre del 2024.
13. Este informe se emite exclusivamente para conocimiento de los Accionistas y Administración de **ENVASES DEL LITORAL S.A.**, y para su presentación a la Superintendencia de Compañías, Valores y Seguros, en cumplimiento de las disposiciones emitidas por esta entidad de control, y no debe ser utilizado para ningún otro propósito.

  
**Acman Cia. Ltda.**  
**SC-RNAE-2 No. 472**

  
**Daniel Martínez P.**  
**Socio**  
**Registro Profesional 23.251**

249



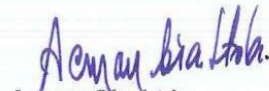
**OPINIÓN DE LOS AUDITORES INDEPENDIENTES SOBRE LA  
PRESENTACIÓN, REVELACIÓN Y BASES DE RECONOCIMIENTO COMO  
ACTIVOS EN LOS ESTADOS FINANCIEROS DE LAS CUENTAS POR  
COBRAR A EMPRESAS VINCULADAS.**

A la Junta de Accionistas de  
**ENVASES DEL LITORAL S.A.**  
Guayaquil, 09 de abril del 2025

1. Con relación al examen de los estados financieros de **ENVASES DEL LITORAL S.A.**, al 31 de diciembre del 2024, efectuamos una revisión sobre la presentación, revelación y bases de reconocimiento como activos en los estados financieros de las cuentas por cobrar a empresas vinculadas al 31 de diciembre del 2024.
2. Los estados financieros, al 31 de diciembre del 2024 de la Compañía, no incluyen cuentas por cobrar a empresas vinculadas.
3. Las cuentas por pagar a empresas vinculadas de **ENVASES DEL LITORAL S.A.**, al 31 de diciembre del 2024, se presentan a continuación:

	<u>Tipo de relación</u>	<u>Transacción</u>	<u>Saldo al 31-12-2024</u>
Plásticos del Litoral Plastlit S.A.	Administración	Comercial	152,131
Damarcus S.A.	Administración	Comercial	125,005
Litomovil S.A.	Administración	Comercial	138
			<b>277,274</b>

4. Los resultados de las pruebas mencionadas en los párrafos anterior no revelaron situaciones en las transacciones y documentación examinada que, en nuestra opinión, se consideren incumplimientos y que afecten significativamente los estados financieros, con relación a las opiniones adicionales establecidas en la Resolución No. CNV-008-2006 y Resolución No. CNV-007-2015 del Consejo Nacional de Valores (Junta de Política y Regulación Monetaria y Financiera), por el ejercicio terminado el 31 de diciembre del 2024.
5. Este informe se emite exclusivamente para conocimiento de los Accionistas y Administración de **ENVASES DEL LITORAL S.A.**, y para su presentación a la Superintendencia de Compañías, Valores y Seguros, en cumplimiento de las disposiciones emitidas por esta entidad de control, y no debe ser utilizado para ningún otro propósito.

  
**Acman Cia. Ltda.**  
**SC-RNAE-2 No. 472**

  
**Daniel Martínez P.**  
**Socio**  
**Registro Profesional 23.251**





## INFORME DE LOS AUDITORES INDEPENDIENTES SOBRE LA APLICACIÓN DE LOS RECURSOS CAPTADOS POR LA EMISIÓN DE OBLIGACIONES Y PAPEL COMERCIAL

A la Junta de Accionistas de  
**ENVASES DEL LITORAL S.A.**  
Guayaquil, 09 de abril del 2025

1. Con relación al examen de los estados financieros de **ENVASES DEL LITORAL S.A.**, al 31 de diciembre del 2024, efectuamos una revisión sobre la aplicación de los recursos captados por la emisión de obligaciones y papel comercial, se detallan a continuación:

### Décima quinta emisión de obligaciones

Aprobada con Resolución No. SCVS-INMV-DNAR-2020-00003680 del 25 de junio del 2020.

Destino de los recursos: 65% para sustituir pasivos con instituciones financieras privadas locales y del exterior, y con el 35% restante, financiar parte del capital de trabajo de la empresa: adquisición de activos para el giro propio de la empresa, tal como materias primas y repuestos y sus respectivas nacionalizaciones y pago a empresas y personas no vinculadas.

**Total recursos captados**

**US\$12,000,000**

### Décima sexta emisión de obligaciones

Aprobada con Resolución No. SCVS-INMV-DNAR-2021-00008252 del 23 de septiembre del 2021.

Destino de los recursos captados sirvieron en un 60% para sustituir pasivos con instituciones financieras privadas locales y del exterior, y con el 40% restante, financiar parte del capital de trabajo de la empresa: adquisición de activos para el giro de negocio propio de la empresa, tal como materias primas y repuestos y sus respectivas nacionalizaciones, pago de impuestos, pago de sueldos y salarios y pago a empresas y personas no vinculadas.

**Total recursos captados**

**US\$7,000,000**

### Décima séptima emisión de obligaciones

Aprobada con Resolución No. SCVS-INMV-DNAR-2022-00000874 del 07 de febrero de 2022

Los recursos captados sirvieron en un 20% para sustituir pasivos con instituciones financieras privadas locales y del exterior, y con el 80% restante, financiar parte del capital de trabajo de la empresa: adquisición de activos para el giro de negocio propio de la empresa, tal como materias primas y repuestos y sus respectivas nacionalizaciones, pago de impuestos, pago de sueldos y salarios y pago a empresas y personas no vinculadas.

**Total recursos captados**

**US\$8,000,000**



Accounting, Consulting  
& Management



A la Junta de Accionistas de  
**ENVASES DEL LITORAL S.A.**  
Guayaquil, 09 de abril del 2025

#### Décima octava emisión de obligaciones

Aprobada con Resolución No. SCVS-INMV-DNAR-2022-00004615 del 16 de junio del 2022.

Los recursos captados sirvieron en un 30% para sustituir pasivos con instituciones financieras privadas locales y del exterior, y con el 70% restante, financiar parte del capital de trabajo de la empresa: adquisición de activos para el giro de negocio propio de la empresa, tal como materias primas y repuestos y sus respectivas nacionalizaciones, pago de impuestos, pago de sueldos y salarios y pago a empresas y personas no vinculadas.

**Total recursos captados** **US\$9,000,000**

#### Décima novena emisión de obligaciones

Aprobada con Resolución No. SCVS-INMV-DNAR-2022-00008965 del 21 de diciembre de 2022

Los recursos captados servirán en un 30% para sustituir pasivos con instituciones financieras privadas locales y del exterior, y con el 70% restante, financiar parte del capital de trabajo de la empresa: adquisición de activos para el giro de negocio propio de la empresa, tal como materias primas y repuestos y sus respectivas nacionalizaciones, pago de impuestos, pago de sueldos y salarios y pago a empresas y personas no vinculadas.

**Total recursos captados** **US\$8,000,000**

#### Vigésima emisión de obligaciones

Aprobada con Resolución No. SCVS-INMV-DNAR.2023-00086434 del 07 de noviembre del 2023, por US\$6,000,000.

Destino de los recursos captados para ser utilizados en un 100%, para financiar parte del capital de trabajo de la empresa: adquisición de activos para el giro propio de la empresa, tal como materias primas y repuestos y sus respectivas nacionalizaciones, pago de impuestos, pago de sueldos y salarios y pago a empresas y personas no vinculadas.

**Total recursos captados** **US\$ 6,000,000**

#### Vigésima primera emisión de obligaciones

Aprobada con Resolución No. SCVS-INMV-DNAR-2024-00014631 del 21 de octubre del 2024, por US\$6,000,000.

Destino de los recursos captados para ser utilizados en un 60% para cancelar pasivos con instituciones financieras privadas locales y del exterior, y con el 40% restante, financiar parte del capital de trabajo de la empresa: adquisición de activos para el giro de negocio propio de la empresa, tal como materias primas y repuestos y sus respectivas nacionalizaciones, pago de impuestos, pago de sueldos y salarios y pago a empresas y personas no vinculadas.

**Total recursos captados, al 31 de diciembre del 2024.** **US\$2,879,458**





A la Junta de Accionistas de  
**ENVASES DEL LITORAL S.A.**  
Guayaquil, 09 de abril del 2025

#### Quinto Papel Comercial

Aprobada con Resolución No. SCVS-INMV-DNAR.2023-00037284 del 30 de marzo del 2023

Los recursos captados sirvieron en un 100% para financiar parte del capital de trabajo de la empresa: pago a proveedores, adquisición de activos para el giro propio de la empresa, pago de sueldos y salarios, pago de impuestos, pago a empresas y personas no vinculadas.

**Total recursos captados**

**US\$5,000,000**

#### Sexto Papel Comercial

Aprobada con Resolución No. SCVS-INMV-DNAR-2024-00001101 del 09 de enero del 2024

Los recursos captados sirvieron en un 100% para financiar parte del capital de trabajo de la empresa: pago a proveedores, adquisición de activos para el giro propio de la empresa, pago de sueldos y salarios, pago de impuestos, pago a empresas y personas no vinculadas.

**Total recursos captados**

**US\$6,000,000**

2. Nuestra revisión fue efectuada de acuerdo con Normas Internacionales de Auditoría. Las cuales requieren que cumplamos con requerimientos éticos, planifiquemos y realicemos una revisión para obtener certeza razonable sobre el cumplimiento sobre la aplicación de los recursos captados por la emisión de obligaciones y las condiciones establecidas en el prospecto de oferta pública. En tal sentido, efectuamos pruebas de cumplimiento sobre si las mismas, se enmarcan en las disposiciones legales y reglamentarias dispuestas por la Junta de Política y Regulación Monetaria y Financiera.
3. Los resultados de las pruebas mencionadas en el primer párrafo no revelaron situaciones en las transacciones y documentación examinada que, en nuestra opinión, se consideren incumplimientos y que afecten significativamente los estados financieros, en relación con las opiniones adicionales establecidas en la Resolución No. CNV-008-2006 y Resolución No. CNV-007-2015 de la Junta de Política y Regulación Monetaria y Financiera, por el ejercicio terminado el 31 de diciembre del 2024.
4. Este informe se emite exclusivamente para conocimiento de los Accionistas y Administración de **ENVASES DEL LITORAL S.A.**, y para su presentación a la Superintendencia de Compañías, Valores y Seguros, en cumplimiento de las disposiciones emitidas por esta entidad de control, y no debe ser utilizado para ningún otro propósito.

*Acman Cía. Ltda.*  
**Acman Cía. Ltda.**  
**SC-RNAE-2 No. 472**


*Daniel Martínez P.*  
**Daniel Martínez P.**  
**Socio**  
**Registro Profesional 23.251**



**INFORME DE LOS AUDITORES INDEPENDIENTES SOBRE LA REALIZACIÓN  
DE LAS PROVISIONES PARA EL PAGO DE CAPITAL Y DE LOS INTERESES  
DE LAS EMISIONES DE OBLIGACIONES Y PAPEL COMERCIAL REALIZADAS.**

A la Junta de Accionistas de  
**ENVASES DEL LITORAL S.A.**  
Guayaquil, 09 de abril del 2025

1. Con relación al examen de los estados financieros de **ENVASES DEL LITORAL S.A.**, al 31 de diciembre del 2024, efectuamos una revisión sobre la realización de las provisiones para el pago de capital y de interés de las emisiones.
2. Al 31 de diciembre del 2024, la Compañía con relación a la oferta pública de las emisiones de obligaciones y programa de papel comercial, debidamente aprobadas por la Superintendencia de Compañías, Valores y Seguros, ha cancelado y ha realizado las provisiones correspondientes para el pago de capital y de los intereses para el año del 2024.
3. Este informe se emite exclusivamente para conocimiento de los Accionistas y Administración de **ENVASES DEL LITORAL S.A.**, y para su presentación a la Superintendencia de Compañías, Valores y Seguros, en cumplimiento de las disposiciones emitidas por esta entidad de control, y no debe ser utilizado para ningún otro propósito.

  
Acman Cia. Ltda.  
SC-RNAE-2 No. 472

  
Daniel Martínez P.  
Socio  
Registro Profesional 23.251

254





## EVALUACIÓN Y RECOMENDACIONES SOBRE EL CONTROL INTERNO

Guayaquil, 09 de abril del 2024

Ingeniero  
**Jaime Simon Vélez**  
Vicepresidente ejecutivo  
**ENVASES DEL LITORAL S.A.**  
Ciudad.-

1. Con relación al examen de los estados financieros de **ENVASES DEL LITORAL S.A.**, al 31 de diciembre del 2024, efectuamos un estudio y evaluación del sistema de control interno contable de la Compañía en la extensión que consideramos necesario para evaluar dicho sistema como lo requieren las Normas Internacionales de Auditoría. Dicho estudio y evaluación tuvieron como propósito establecer la naturaleza, extensión y oportunidad de los procedimientos de auditoría necesarios para expresar una opinión sobre los estados financieros de la Compañía. Nuestro estudio y evaluación fueron más limitados que lo necesario para expresar una opinión sobre el sistema de control interno contable en su conjunto.
2. La administración de **ENVASES DEL LITORAL S.A.**, es la única responsable por el diseño y operación del sistema de control interno contable. En cumplimiento de esta responsabilidad, la Administración realiza estimaciones y formula juicios para determinar los beneficios esperados de los procedimientos de control y los costos correspondientes. El objetivo del sistema de control interno contable es proporcionar a la Administración una razonable (no absoluta) seguridad de que los activos están salvaguardados contra pérdidas por uso o disposición no autorizados, y que las transacciones han sido efectuadas de acuerdo con las autorizaciones de la Administración y registradas adecuadamente para permitir la preparación de los estados financieros de acuerdo con Normas Internacionales de Información Financiera.
3. En vista de las limitaciones inherentes a cualquier sistema de control interno contable, es posible que existan errores e irregularidades no detectadas. Igualmente, la proyección de cualquier evaluación del sistema hacia periodos futuros está sujeta al riesgo de que los procedimientos se tornen inadecuados por cambio en las condiciones o que el grado de cumplimiento de estos se deteriore.
4. Nuestro estudio y evaluación fueron realizados con el exclusivo propósito descrito en el primer párrafo, no necesariamente tienen que haber revelado todas las debilidades significativas en el sistema de control. Consecuentemente, no expresamos una opinión sobre el sistema de control interno contable de **ENVASES DEL LITORAL S.A.**, tomados en conjunto.
5. Basados en nuestra revisión y exclusivamente a los aspectos de control interno, no hemos encontrado debilidades en el sistema de control interno de carácter significativo que podamos comentar.



15

Oficina: +593 4 263 8022  
Móvil: +593 9 97 964 899  
d.martinez@acman.com.ec

Av. Joaquín Orrentia SG-1 y Leopoldo Benítez,  
Edificio Trade Building, Torre B, Piso 6, Oficina 634.  
Guayaquil - Ecuador


ACMAN.COM.EC 



Guayaquil, 09 de abril del 2025

Ingeniero  
**Jaime Simon Vélez**  
Vicepresidente ejecutivo  
**ENVASES DEL LITORAL S.A.**  
Ciudad.-

6. Este informe se emite exclusivamente para conocimiento de los Accionistas y Administración de **ENVASES DEL LITORAL S.A.**, y para su presentación a la Superintendencia de Compañías, Valores y Seguros, en cumplimiento de las disposiciones emitidas por esta entidad de control, y no debe ser utilizado para ningún otro propósito.

  
**Acman Cia. Ltda.**  
**SC-RNAE-2 No. 472**

  
**Daniel Martínez P.**  
**Socio**  
**Registro Profesional 23.251**

256





## OPINIÓN DE LOS AUDITORES INDEPENDIENTES SOBRE EL CUMPLIMIENTO DE OBLIGACIONES TRIBUTARIAS

A la Junta de Accionistas de  
**ENVASES DEL LITORAL S.A.**  
Guayaquil, 09 de abril del 2025

1. Hemos auditado los estados financieros de **ENVASES DEL LITORAL S.A.**, al 31 de diciembre del 2024 y con fecha 09 de abril del 2025 hemos emitido nuestro informe que contiene una opinión no modificada sobre la presentación razonable de la situación financiera de la Compañía, los resultados integrales de sus operaciones, los cambios en su patrimonio y sus flujos de efectivo.
2. Nuestra auditoría fue efectuada de acuerdo con las Normas Internacionales de Auditoría. Estas normas requieren que una auditoría sea diseñada y realizada para obtener certeza razonable de si los estados financieros no contienen exposiciones erróneas o inexactas de carácter significativo. Una auditoría incluye el examen, a base de pruebas, de la evidencia que soporta las cantidades y revelaciones presentadas en los estados financieros. Una auditoría de estados financieros no tiene como propósito establecer la existencia de instancias de incumplimientos de las normas legales que sean aplicables a la entidad auditada salvo que, con motivo de eventuales incumplimientos, se distorsione significativamente la situación financiera, los resultados de las operaciones y los flujos de efectivo presentados en los estados financieros. En tal sentido, como parte de la obtención de la certeza razonable de si los estados financieros no contienen exposiciones erróneas o inexactas de carácter significativo, efectuamos pruebas de cumplimiento en relación con las obligaciones de carácter tributario detalladas en el siguiente párrafo:
3. Los resultados de las pruebas mencionadas en el segundo párrafo no revelaron situaciones en las transacciones y documentación examinada que, en nuestra opinión, se consideren incumplimientos durante el año terminado al 31 de diciembre del 2024 que afecten significativamente los estados financieros, con relación al cumplimiento de las siguientes obligaciones establecidas en las normas legales vigentes:
  - a) Mantenimiento de los registros contables de la Compañía de acuerdo con las disposiciones de la Ley y sus Reglamentos.
  - b) Conformidad de los estados financieros y de los datos que se encuentran registrados en las declaraciones del Impuesto a la Renta, Retenciones en la Fuente, Impuesto al Valor Agregado y otros tributos administrados por la Autoridad Fiscal con los registros contables mencionados en el punto anterior;
  - c) Pago del Impuesto a la Renta e Impuesto al Valor Agregado y otros tributos administrados por la autoridad fiscal.
  - d) Aplicación de las disposiciones contenidas en la Ley de Régimen Tributario Interno y en su Reglamento y en las resoluciones del Servicio de Rentas Internas de cumplimiento general y obligatorio, para la determinación y liquidación razonable del Impuesto a la Renta, Retenciones en la Fuente; Impuesto al Valor Agregado, y otros tributos administrados por la Autoridad Fiscal;



17




A la Junta de Accionistas de  
**ENVASES DEL LITORAL S.A.**  
Guayaquil, 09 de abril del 2025

- e) Presentación de las declaraciones como agente de retención, y pago de las retenciones a que está obligada la compañía de conformidad con las disposiciones legales.
- f) En base a lo dispuesto en el Reglamento a la Ley de Régimen Tributario Interno, informamos que la Compañía mantiene provisión acumulada para cuentas de dudoso recaudo por US\$1,892,455, la cual fue determinada conforme a disposiciones de la Ley de Régimen Tributario Interno.

El movimiento de la provisión para cuentas de dudoso recaudo por el año 2024 fue el siguiente:

	<u>2024</u>
Saldo al inicio del año	(1,750,697)
Deterioro del año	(141,758)
<b>Saldo al final del año</b>	<u><b>(1,892,455)</b></u>

- 4. El cumplimiento por parte de **ENVASES DEL LITORAL S.A.**, de las mencionadas obligaciones, así como los criterios de aplicación de las normas tributarias, son responsabilidad única de su Administración; tales criterios podrían eventualmente no ser compartidos por las autoridades competentes. Este informe debe ser leído en forma conjunta con el informe sobre los estados financieros.
- 5. Este informe se emite exclusivamente para conocimiento de los accionistas y administración de **ENVASES DEL LITORAL S.A.**, y para su presentación a la Superintendencia de Compañías, Valores y Seguros en cumplimiento de las disposiciones emitidas por esta entidad de control, y no debe ser utilizado para ningún otro propósito.

  
**Acman Cía. Ltda.**  
**SC-RNAE-2 No. 472**

  
**Daniel Martínez P.**  
**Socio**  
**Registro Profesional 23.251**






**OPINIÓN DE LOS AUDITORES INDEPENDIENTES  
SOBRE EL CUMPLIMIENTO DE MEDIDAS CORRECTIVAS QUE HUBIESEN  
SIDO RECOMENDADAS EN INFORMES ANTERIORES**

A la Junta de Accionistas de  
**ENVASES DEL LITORAL S.A.**  
Guayaquil, 09 de abril del 2025

1. Con relación al examen de los estados financieros de **ENVASES DEL LITORAL S.A.**, al 31 de diciembre del 2024, efectuamos un estudio y evaluación del sistema de control interno contable de la Compañía en la extensión que consideramos necesaria para evaluar dicho sistema como lo requieren las Normas Internacionales de Auditoría. Dicho estudio incluyó el cumplimiento de medidas correctivas que hubiesen sido recomendadas en informes anteriores y además tuvieron como propósito establecer la naturaleza, extensión y oportunidad de los procedimientos de auditoría necesarios para expresar una opinión sobre los estados financieros de la Compañía.
2. Basados en nuestra revisión y en las manifestaciones de la administración al 31 de diciembre del 2023, el informe de control interno no incluyó recomendaciones. En nuestra opinión, no hemos detectado incumplimiento alguno de medidas correctivas que hubiesen sido recomendadas en informes anteriores que podamos informar.
3. Este informe se emite exclusivamente para conocimiento de los Accionistas y Administración de **ENVASES DEL LITORAL S.A.**, y para su presentación a la Superintendencia de Compañías, Valores y Seguros en cumplimiento de las disposiciones emitidas por esta entidad de control, y no debe ser utilizado para ningún otro propósito.

  
**Acman Cia. Ltda.**  
**SC-RNAE-2 No. 472**

  
**Daniel Martínez P.**  
**Socio**  
**Registro Profesional 23.251**

259

## ANEXO 4: INFORME DE LA CALIFICACIÓN DE RIESGOS

CALIFICACIÓN DÉCIMA VIGÉSIMA CUARTA DE OBLIGACIONES  
ENAVES DEL LITORAL S.A.  
Corporativos  
04 de diciembre de 2025



### CALIFICACIÓN:

Vigésima Cuarta Emisión de Obligaciones	AA
Tendencia	+
Acción de calificación	Inicial
Metodología	Valores de deuda
Fecha última calificación	N/A

### DEFINICIÓN DE CATEGORÍA:

Corresponde a los valores cuyos emisores y garantes tienen una muy buena capacidad de pago del capital e intereses, en los términos y plazos pactados, la cual se estima no se vería afectada en forma significativa ante posibles cambios en el emisor y su garante, en el sector al que pertenece y a la economía en general.

El signo más (+) indicará que la calificación podrá subir hacia su inmediato superior, mientras que el signo menos (-) advertirá descenso en la categoría inmediata inferior.

Las categorías de calificación para los valores representativos de deuda están definidas de acuerdo con lo establecido en la normativa ecuatoriana.

Conforme el Artículo 3, Sección I, Capítulo II, Título XVI, Libro II de la Codificación de Resoluciones Monetarias, Financieras, de Valores y Seguros Expedidas por la Junta de Política y Regulación Financiera, la calificación de un instrumento o de un emisor no implica recomendación para comprar, vender o mantener un valor, ni una garantía de pago del mismo, ni la estabilidad de su precio sino una evaluación sobre el riesgo involucrado en éste. Es por lo tanto evidente que la calificación de riesgos es una opinión sobre la solvencia del emisor para cumplir oportunamente con el pago de capital, de intereses y demás compromisos adquiridos por la empresa de acuerdo con los términos y condiciones del Prospecto de Oferta Pública, de la respectiva Escritura Pública de Emisión y de más documentos habilitantes.

### CONTACTO

**Hernán López**  
Presidente Ejecutivo  
hlopez@globalratings.com.ec

**Mariana Ávila**  
Vicepresidente Ejecutivo  
mavila@globalratings.com.ec

GLOBALRATINGS CALIFICADORA DE RIESGOS S.A. otorgó la calificación de AA (+) para la Vigésima Cuarta Emisión de Obligaciones de ENAVES DEL LITORAL S.A. en comité No.404-2025, llevado a cabo en la ciudad de Quito D.M., el día 04 de diciembre de 2025; con base en los estados financieros auditados de los periodos 2022, 2023 y 2024, estados financieros internos, proyecciones financieras, estructuración de la emisión y otra información relevante con fecha octubre 2024 y octubre 2025. (Aprobada por la Junta General Extraordinaria y Universal de Accionista el 17 de noviembre de 2025 por un monto de hasta USD 15.000.000,00).

### FUNDAMENTOS DE CALIFICACIÓN

- Desde 2022, la industria manufacturera de productos no alimenticios ha aportado en promedio un 5,55% al PIB ecuatoriano, consolidándose como uno de los sectores más relevantes en la generación de bienes y servicios del país. No obstante, en 2024 experimentó una caída en el PIB anual de -5,73%, afectada por la desaceleración económica derivada de la incertidumbre política y de las crisis de seguridad y energía, lo que evidenció una reducción sostenida en su productividad durante los últimos años. A pesar de este retroceso, en 2025 el sector muestra señales de recuperación gracias al repunte de la demanda interna y a una mayor disponibilidad de crédito productivo. Además, la firma de nuevos acuerdos comerciales abre la posibilidad de ingresar a mercados con condiciones preferenciales, lo que podría fortalecer su crecimiento en el mediano plazo. En este contexto, el Banco Central del Ecuador proyecta que el PIB manufacturero cierre 2025 con una expansión del 2,60%. La compañía ha mantenido una importante participación el sector en el que se desenvuelve mantenido una participación en el mercado del 45%.
- ENAVES DEL LITORAL S.A es una compañía con 52 años de presencia en el mercado ecuatoriano, brindando productos que solucionan las necesidades de envases de aluminio con altos estándares de calidad, manteniendo constante innovación de equipos y capacitación técnica y actualizada del personal. La compañía aplica Buenas Prácticas de Gobierno Corporativo, establecidas en sus estatutos sociales, que regulan la relación entre los órganos de gobierno, la administración y las partes interesadas, con un reporte anual de su cumplimiento. Asimismo, cuenta con un plan de sucesión que define de forma clara las líneas de relevo en la propiedad, la dirección y la gerencia. Sus principios fundamentales se basan en la transparencia en la Junta General, la responsabilidad del Directorio, el trato equitativo a todos los accionistas, la protección a los minoritarios y la adecuada auditoría y presentación de información financiera y no financiera. Además, dispone de un Código de Ética que orienta la conducta empresarial y el actuar de todos sus colaboradores.
- Entre 2022 y 2024, Enaves del Litoral S.A. registró una tendencia decreciente en sus ventas, pasando de USD 64,02 millones a USD 53,35 millones, con caídas del 10,89 % en 2023 y del 6 % en 2024. La reducción en 2023 respondió a fenómenos climáticos como La Niña y El Niño, vedas de pesca y menor actividad de clientes conserveros. En 2024 influyó la menor demanda del mercado europeo, altos inventarios en distribuidores, mayores vedas reproductivas y afectaciones por la crisis energética. En contraste, en octubre de 2025 las ventas crecieron un 27,83% gracias a una mayor disponibilidad de atún, precios más competitivos y el aumento de exportaciones a Europa y EE. UU. Este repunte fue respaldado por mejores condiciones de abastecimiento acordadas con los clientes.
- Los costos de ventas registraron una tendencia decreciente en los periodos anuales, en línea con la disminución del precio de la hojalata. Sumado a un control adecuado de los gastos operativos, esto permitió generar utilidad operativa positiva en todos los ejercicios y mantener una cobertura del EBITDA sobre gastos financieros superior a la unidad. Para el período interanual a octubre de 2025, el costo de ventas se mantuvo estable, representando el 74,40% de las ventas, y la cobertura de EBITDA sobre gastos financieros de 1,73 veces.
- La rotación de cuentas por cobrar mejoró de 116 días en 2022 a 94 días en 2024 gracias a mecanismos de cobro como anticipos, cesión de facturas y pagos directos. A octubre de 2025 se mantuvo en 112 días. Las negociaciones con proveedores registraron una rotación de pago de 94 días, manteniendo la liquidez por encima de la unidad. Asimismo, el apalancamiento se mantuvo estable, con un promedio de 2,30 veces en los periodos anuales y 2,39 veces a octubre de 2025, evidencia una gestión prudente del endeudamiento y una estructura financiera equilibrada.
- La compañía generó flujos de efectivo operativos positivos durante el período histórico analizado, suficientes para cubrir inversiones y reducir la deuda neta, lo que se reflejó en flujos negativos por actividades de financiamiento. Esta situación se mantuvo hasta la fecha de corte del presente informe; sin embargo, el incremento en las cuentas por cobrar redujo el flujo operativo, haciéndolo insuficiente para financiar las inversiones previstas y requiriendo la contratación de deuda con costo. Para 2025 se proyecta un flujo operativo positivo, impulsado por el crecimiento de la utilidad, un buen manejo de inventarios e incrementos en el crédito de proveedores; mientras que en los años posteriores se anticipa la generación de mayores flujos positivos que permitirán la reducción gradual de la deuda.



- La emisión bajo análisis se encuentra debidamente estructurada, la cual cuenta con las garantías y resguardos, además de mantener durante el periodo de vigencia de la emisión un nivel de endeudamiento referente a los pasivos afectos al pago de intereses equivalente hasta el 80% de los activos de la empresa.

## DESEMPEÑO HISTÓRICO

Envases del Litoral S.A. fabrica y comercializa envases metálicos de hojalata para conservas de consumo humano, con énfasis en la industria pesquera —especialmente atún— y participación en líneas de frutas, palmito y otros; el segmento pesquero continúa siendo su principal fuente de ingresos. Entre 2022 y 2024 las ventas disminuyeron de USD 64,02 millones a USD 53,35 millones por efectos climáticos, vedas, menor demanda europea y restricciones energéticas internas. No obstante, al corte de octubre de 2025 se observa un repunte interanual de 27,83%, explicado por mayor disponibilidad de materia prima (atún), precios más competitivos y un fortalecimiento de exportaciones hacia la Unión Europea y Estados Unidos, apalancado por programas de abastecimiento más eficientes acordados con los clientes.

El costo de ventas pasó de representar 78% de los ingresos en 2022 a 74% en 2024, favorecido por menores precios internacionales de la hojalata y mejores condiciones con proveedores. Interanualmente, la participación subió ligeramente de 74,10% en octubre 2024 a 74,40% en octubre 2025 por el encarecimiento del gas, de la energía eléctrica y mayores gastos de personal; pese a ello, el margen bruto se mantuvo cercano a 26%.

El EBITDA se sostuvo en terreno positivo (USD 12,08 millones en 2022 y USD 9,36 millones en 2024), con cobertura de intereses promedio de 1,43 veces en 2022–2024 y de 1,73 veces a octubre de 2025. Los otros ingresos crecieron en 2024 por avalúos de terrenos y ganancias en fletes; a octubre de 2025 se registran otros gastos no operativos cercanos a USD 469 mil, que correspondieron a diferencias de cambio, fletes de exportación y gastos de servicios postventa. La utilidad neta permaneció positiva en todo el período (USD 51 mil en 2022; USD 34 mil en 2023; USD 90 mil en 2024), con un ROE promedio de 0,40 %, reflejando resiliencia incluso en contextos adversos.

En la estructura financiera, el activo total ascendió a USD 154,40 millones a octubre de 2025, concentrado principalmente en propiedad, planta y equipo (56,51%), inventarios (18,20%) y cuentas por cobrar (13,72%); el activo no corriente continúa siendo el componente más representativo, consistente con la naturaleza productiva del negocio que demanda infraestructura y equipamiento especializados. Las cuentas por cobrar sumaron USD 21,18 millones con una rotación de 112 días (mejora frente a 116 días en 2022) gracias a esquemas de cobro ajustados a cada cliente, cesión de facturas y pagos directos; los clientes que tienen baja concentración y provisiones que cubren alrededor del 73% de los saldos con más de 121 días, mitigando el riesgo de incobrabilidad.

El pasivo total se situó en USD 108,80 millones a octubre de 2025, con predominio de financiamiento de largo plazo que brinda estabilidad a los vencimientos. Las cuentas por pagar han incorporado mejores condiciones con proveedores —plazos extendidos—, lo que aporta flexibilidad operativa y financiera. El patrimonio alcanzó USD 45,60 millones a la misma fecha, respaldado por reservas, superávit por revaluación y utilidades retenidas; el apalancamiento se ubicó en 2,39, en línea con 2024 cuando fue de 2,31 veces, evidenciando una gestión prudente orientada a preservar la solvencia.

En términos de liquidez, la compañía ha generado históricamente flujos operativos positivos suficientes para sostener inversiones y reducir deuda; sin embargo, al corte del periodo analizado el flujo operativo se contrajo por el aumento de cuentas por cobrar y la menor financiación de proveedores, por lo que requirió mayor endeudamiento financiero para cubrir las necesidades de inversión.

## EXPECTATIVAS PARA PERIODOS FUTUROS

Las proyecciones financieras de ENVASES DEL LITORAL S.A., elaboradas por GLOBALRATINGS CALIFICADORA DE RIESGOS S.A. bajo un escenario conservador, anticipan para 2025 un crecimiento de ingresos cercano al 21% frente a 2024. Este desempeño estaría impulsado por la apertura de nuevos mercados para el atún y una mayor demanda de productos del mar en Europa, tendencia observada hasta octubre de 2025. El costo de ventas se mantendría alrededor del 75% de los ingresos y los gastos operativos en torno al 11%, lo que permitiría preservar márgenes sostenibles y una eficiencia operativa coherente con el comportamiento histórico.

Se proyecta para el ejercicio 2025 una utilidad operativa, respaldada por una gestión de costos eficiente y un control disciplinado de los gastos operativos. El EBITDA estimado permitiría cubrir con holgura los gastos financieros, manteniendo los indicadores de cobertura por encima de la unidad y evidenciando la capacidad de atender las obligaciones financieras sin comprometer la solidez operativa.

En lo referente al capital de trabajo, la gestión de cartera mantendría plazos de cobranza cercanos a 95 días, reflejando un ciclo de conversión de efectivo eficiente. La rotación de inventarios se ubicaría en 200 días, en línea con la política de abastecimiento que garantiza disponibilidad de materia prima y aprovecha condiciones favorables en precios, asegurando la continuidad de las operaciones sin generar sobrecostos por compras urgentes.

No se anticipan incrementos significativos en activos fijos ni cambios sustanciales en la estructura de balance, manteniendo un perfil conservador que respalda la estabilidad financiera. Las inversiones previstas se concentrarían en mantenimientos, reemplazo de repuestos y mejoras operativas menores, mientras que la depreciación acumulada seguiría siendo el principal factor de variación en este rubro.

Desde la perspectiva de flujos de efectivo, para 2025 se proyecta un flujo operativo positivo, sustentado en la generación de resultados y en el nivel de depreciaciones. Sin embargo, para cubrir las necesidades de capital de trabajo derivadas de la reducción de cuentas por pagar, se prevé un incremento de la deuda con costo, con el fin de asegurar la continuidad de las operaciones y de las inversiones planificadas. A partir de 2026, se anticipa un aumento en los flujos operativos positivos, lo que permitirá una reducción gradual del endeudamiento y reforzará la capacidad de la compañía para cumplir con sus compromisos aun en escenarios desafiantes.

RESULTADOS E INDICADORES	2022	2023	2024	2025	2026	2027	JULIO 2024	JULIO 2025
	REAL			PROYECTADO			INTERANUAL	
Ingresos de actividades ordinarias (miles USD)	64.018	57.045	53.348	64.551	66.488	68.482	30.212	38.929
Utilidad operativa (miles USD)	7.888	7.313	6.646	8.800	8.990	9.184	4.315	6.225
Utilidad neta (miles USD)	51	34	90	883	1.072	1.067	211	921
EBITDA (miles USD)	12.083	10.203	9.364	11.464	11.601	11.742	6.586	8.722
Deuda neta (miles USD)	76.038	72.344	72.437	71.545	69.012	66.764	70.825	75.376
Flujo libre de efectivo (FLE) (miles USD)	8.002	9.268	8.422	1.594	3.160	2.950	7.164	2.484
Necesidad operativa de fondos (miles USD)	28.467	27.518	37.086	31.558	32.505	33.480	30.086	32.863
Servicio de deuda (SD) (miles USD)	6.668	35.805	34.609	41.956	36.540	39.531	32.072	27.675
Razón de cobertura de deuda DSCRC	1,81	0,28	0,27	0,27	0,32	0,30	0,21	0,32
Capital de trabajo (miles USD)	312	810	456	2.021	(971)	14.309	538	4.286
ROE	0,12%	0,08%	0,20%	1,95%	2,31%	2,25%	0,81%	3,48%
Apalancamiento	2,35	2,26	2,31	2,20	2,11	2,05	2,17	2,35

Fuente: ENVASES DEL LITORAL S.A.

## FACTORES DE RIESGO

GLOBALRATINGS CALIFICADORA DE RIESGOS S.A. identifica como riesgos previsible en el futuro, tales como máxima pérdida posible en escenarios económicos y legales desfavorables, los siguientes:

- Riesgo general del entorno económico, que puede materializarse cuando, sea cual fuere el origen del fallo que afecte a la economía, el incumplimiento de las obligaciones por parte de una entidad participante provoque que otras, a su vez, no puedan cumplir con las suyas, generando una cadena de fallos. De esta manera, el incumplimiento de pagos por parte de cualquier empresa podría eventualmente afectar los flujos de la compañía. Un rebrote inflacionario a nivel nacional y mundial y medidas gubernamentales tendientes a dinamizar la economía son elementos que mitigan el riesgo de iliquidez y permiten suponer una recuperación de la actividad productiva lo que es beneficioso para todas las empresas.
- La economía ecuatoriana es vulnerable a ciclos económicos pronunciados que producen fluctuaciones de precios no controlables de commodities duros y blandos. Entre ellos, el precio del petróleo volátil, por su propia naturaleza, constituye el principal elemento que influye en el devenir económico. Para mitigar este riesgo, el Estado y el sector privado deben diversificar sus fuentes de ingresos, reduciendo así la dependencia de commodities y desarrollando sectores más resilientes y sostenibles.
- Los desequilibrios fiscales en Ecuador producidos por egresos sin el financiamiento requerido obligan a un incremento de la deuda pública, tanto externa como interna. Tal como se mencionó, el riesgo país hace muy oneroso el financiamiento externo y el financiamiento interno tiene un límite dado por la disponibilidad de recursos líquidos en el mercado. El riesgo se debería mitigar a través de presupuestos debidamente financiados y la implementación de políticas fiscales tendientes a asegurar un cuidadoso control de los egresos públicos.



- La crisis de seguridad tiene impactos significativos en la economía ecuatoriana por la ralentización de las actividades productivas, afectando la inversión, el turismo, la confianza empresarial, el empleo y la infraestructura. Las empresas y los individuos pueden incurrir en costos adicionales como la contratación de servicios de seguridad privada, la instalación de sistemas de seguridad avanzados y la implementación de medidas de protección, los que pueden afectar la rentabilidad y reducir el poder adquisitivo. Las medidas gubernamentales tendientes a asegurar la seguridad interna son factores que tienden a mitigar el riesgo producido por esta situación.

GLOBALRATINGS CALIFICADORA DE RIESGOS S.A. identifica como riesgos específicos previsibles en el futuro en el sector en el que se desempeña el emisor o en sectores relacionados, los siguientes:

- Los avances tecnológicos afectan a la industria manufacturera del Ecuador al exigir una actualización constante de maquinaria y procesos para mantenerse competitiva. Las empresas que no adopten tecnologías modernas pueden limitar su crecimiento y participación en el mercado.
- Los costos de producción representan un factor de riesgo para la industria, ya que volatilidad en los costos de materias primas, energía y mano de obra pueden afectar causar inestabilidad en la rentabilidad y competitividad de las empresas.
- Interrupciones en la cadena de suministro generan riesgos en el sector, dificultando el acceso a materias primas y componentes esenciales, impactando la producción y la capacidad de cumplir con los plazos de entrega. Este riesgo se ha visto afectado particularmente por los cortes de energía en el país, que afectan considerablemente la producción de distintas industrias a nivel nacional.
- Los acuerdos comerciales pueden afectar positiva o negativamente a las empresas del sector, ya que aumentan o disminuyen la competitividad de los productos y la oportunidad de exportar varios de ellos.

263

Se debe indicar que los activos que respaldan la Emisión, de acuerdo con la declaración juramentada son: cuentas por cobrar comerciales, otras cuentas por cobrar, inventario y propiedad planta y equipo. Los activos que respaldan la presente Emisión en su mayoría pueden ser liquidados, por la naturaleza y el tipo; sin embargo, las consideraciones sobre la capacidad de liquidación de un activo son subjetivas y difíciles de prever, lo que introduce un nivel de incertidumbre. Por lo tanto, los criterios y opiniones emitidos por esta calificadora sobre la capacidad de liquidación de los activos deben considerarse como referenciales. Al respecto:

- Uno de los riesgos que puede mermar la calidad de las cuentas por cobrar que respaldan la Emisión son escenarios económicos adversos que afecten la capacidad de pago de los clientes a quienes se ha facturado. La empresa mitiga este riesgo mediante la diversificación de clientes y una minuciosa evaluación previo al otorgamiento de crédito. La situación actual del entorno económico, fuertemente condicionado por la pandemia es evidentemente un escenario económico adverso que afectará la capacidad de pago de los clientes. La mitigación generada a través de las medidas gubernamentales anunciadas por efecto de la situación sanitaria y la consecuente cuarentena puede mitigar parcialmente la situación existente.
- Una concentración en ingresos futuros en determinados clientes podría disminuir la dispersión de las cuentas por cobrar y, por lo tanto, crear un riesgo de concentración. Si la empresa no mantiene altos niveles de gestión de recuperación y cobranza de la cartera por cobrar, podría generar cartera vencida e incobrable, lo que podría crear un riesgo de deterioro de cartera y por lo tanto de los activos que respaldan la Emisión. La empresa considera que toda su cartera es recuperable dentro de los plazos pactados y para mitigar el riesgo le da un seguimiento continuo y cercano.
- Afectaciones causadas por factores como catástrofes naturales, robos e incendios en los cuales los activos fijos pueden ver afectados, total o parcialmente, lo que generaría pérdidas económicas para la compañía. El riesgo se mitiga con una póliza de seguros multirriesgo que la compañía mantiene sobre los activos.
- Al ser el 18,20% de los activos correspondiente a inventarios, existe el riesgo de que estos sufran daños, por mal manejo, por pérdidas u obsolescencias. La empresa mitiga el riesgo través de un permanente control de inventarios, evitando de esta forma pérdidas y daños. Además, mantiene pólizas de seguros sobre inventarios contratadas con Seguros Equinoccial S.A.

Se debe indicar que a la fecha del presente informe ENVASES DEL LITORAL S.A., no mantiene cuentas por cobrar con compañías relacionadas que representan una porción importante de su activo, o que puedan presentar un riesgo a la liquidez de la compañía en caso de impago. De esta manera no se presenta un riesgo en este rubro.

CALIFICACIÓN VIGÉSIMA CUARTA EMISIÓN DE OBLIGACIONES  
**ENVASES DEL LITORAL S.A.**  
Corporativos  
04 de diciembre de 2025



## INSTRUMENTO

VIGÉSIMA CUARTA EMISIÓN DE OBLIGACIONES						
	CLASES	MONTO	PLAZO	TASA FIJA ANUAL	PAGO DE CAPITAL	PAGO DE INTERESES
Características	O P Q	El monto por clase será de acuerdo con la colocación (USD 15.000.000).	1.080 días 1.800 días 2.520 días	9,00%	Trimestral Trimestral Trimestral	Trimestral Trimestral Trimestral
Tipo de emisión	Títulos desmaterializados					
Garantía	Los valores que se emitan contarán con garantía general del Emisor, conforme lo dispone el artículo 162 de la ley de Mercado de Valores y sus normas complementarias.					
Destino de los recursos	Los recursos captados servirán en un 40% a cancelar pasivos con instituciones financieras privadas locales e internacionales y 60% para financiar capital de trabajo: adquisición de activos para el giro propio de la empresa, tal como materias primas, repuestos y sus respectivas nacionalizaciones, pago de impuestos, pago de sueldos y salarios y pago a empresas y personas no vinculadas.					
Valor nominal	Múltiplo de USD 1,00					
Base de cálculos de intereses	30/360					
Sistema de colocación	Las obligaciones se negociarán de manera bursátil					
Rescates anticipados	No contempla rescates anticipados.					
Underwriting	La presente emisión no contempla contrato de underwriting.					
Estructurador financiero	Silvercross S.A. Casa de Valores SCCV.					
Agente colocador	Silvercross S.A. Casa de Valores SCCV.					
Agente pagador	Depósito Centralizado de Compensación y Liquidación de Valores DECEVALE S.A.					
Representantes de obligacionistas	Estudio Jurídico Pandzic & Asociados S.A.					
Resguardos	<ul style="list-style-type: none"> <li>Los activos reales sobre los pasivos deberán permanecer en niveles de mayor o igual a uno (1), entendiéndose como activos reales a aquellos activos que pueden ser liquidados y convertidos en efectivo.</li> <li>No repartir dividendos mientras existan obligaciones en mora.</li> <li>Mantener durante la vigencia de la emisión la relación de activos depurados sobre obligaciones en circulación, en una razón mayor o igual a 1,25.</li> </ul>					
Límite de endeudamiento	<ul style="list-style-type: none"> <li>Mantener durante el periodo de vigencia de la emisión un nivel de endeudamiento referente a los pasivos con costo equivalente hasta el 80% de los activos de la empresa, entendiéndose como pasivos con costo pasivos con instituciones financieras y mercado de valores.</li> </ul>					

Fuente: ESCRITURA PÚBLICA DE EMISIÓN

El resumen precedente es un extracto del informe de la Calificación de Riesgos de la Vigésima Cuarta Emisión de Obligaciones ENVASES DEL LITORAL S.A., realizado con base a la información entregada por la empresa y de la información pública disponible.

Atentamente,




**Hernán Enrique  
López Aguirre**  
Time Stamping  
Security Data

Ing. Hernán Enrique López Aguirre MSc.  
Presidente Ejecutivo

PERFIL EXTERNO

ECUADOR: ENTORNO MACROECONÓMICO 2025

Contexto Mundial: La economía global crece moderadamente y de forma desigual.

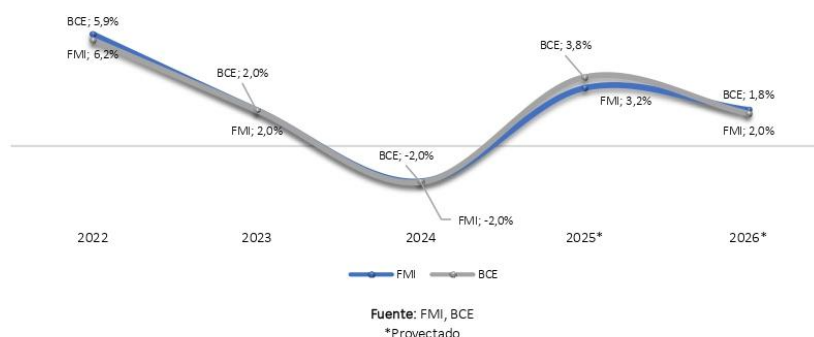
El Fondo Monetario Internacional (FMI) prevé que el crecimiento mundial se mantenga moderado, con un pronóstico de 3,2% en 2025 y 3,1% en 2026. Las economías avanzadas crecerían alrededor del 1,5 %, mientras que las emergentes y en desarrollo superarían un 4%, en un contexto de inflación aún desigual: más alta en EE. UU. y moderada en otras regiones. La actividad global se ha beneficiado de factores transitorios, como el adelanto del comercio, pero estos se están desvaneciendo en un entorno aún volátil y marcado por tensiones comerciales, vulnerabilidades fiscales y riesgos financieros. El FMI insta a los gobiernos a restaurar la confianza mediante políticas creíbles, transparentes y sostenibles, fortaleciendo los márgenes fiscales, preservando la independencia de los bancos centrales y profundizando las reformas estructurales para sostener la estabilidad y el crecimiento a largo plazo<sup>1</sup>.

Por otro lado, el Banco Mundial<sup>2</sup> proyecta que el crecimiento global se mantendrá en un 2,3% en 2025-2026, pero esta estabilidad oculta una tendencia preocupante: la economía mundial se está asentando en un ritmo de expansión demasiado bajo para sostener un desarrollo duradero. Las economías emergentes y en desarrollo enfrentan una lenta convergencia en ingresos respecto a las naciones avanzadas, y muchos países de bajos ingresos no lograrán alcanzar niveles de ingreso medio para 2050. Ante este escenario, se requiere una acción coordinada a nivel global y nacional que impulse un entorno más favorable, refuerce la estabilidad macroeconómica, elimine barreras estructurales y enfrente los desafíos del cambio climático para acelerar el crecimiento a largo plazo.

Ecuador: Según el FMI, la proyección de crecimiento para el país es de 1,7% en 2025.

265

CRECIMIENTO DEL ECUADOR



Según cifras del Banco Central del Ecuador (BCE), en 2024 el PIB presentó una contracción anual de -2,00% luego de registrar tres años consecutivos de crecimiento. La economía de Ecuador atravesó un año especialmente difícil debido a una combinación de factores internos y externos. Uno de los principales problemas fue una intensa sequía, la peor en 60 años, que provocó cortes de electricidad entre abril y diciembre al disminuir la capacidad de generación hidroeléctrica, fuente clave de energía en el país<sup>3</sup>.

Además, en marzo de 2024 se aprobó una ley para enfrentar la crisis económica, social y de seguridad, que incluyó medidas fiscales como el aumento del IVA al 15%, el incremento del Impuesto a la Salida de Divisas (ISD) a un 5%, y la imposición de contribuciones temporales a empresas grandes y entidades financieras. El PIB real se situó en USD 113.123 millones y el nominal en USD 124.676 millones.

En el resultado anual, tan solo cinco industrias presentaron crecimiento: Agricultura, ganadería y silvicultura, Manufactura de productos alimenticios, Actividades financieras y de seguros, Actividades inmobiliarias y Servicios de salud y asistencia social. En contraste, quince de los veinte sectores presentaron un desempeño negativo.

<sup>1</sup> FMI – Informes de perspectivas de la economía mundial (octubre 2025)

<sup>2</sup> Banco Mundial, *Global Economic Prospects* (junio 2025)

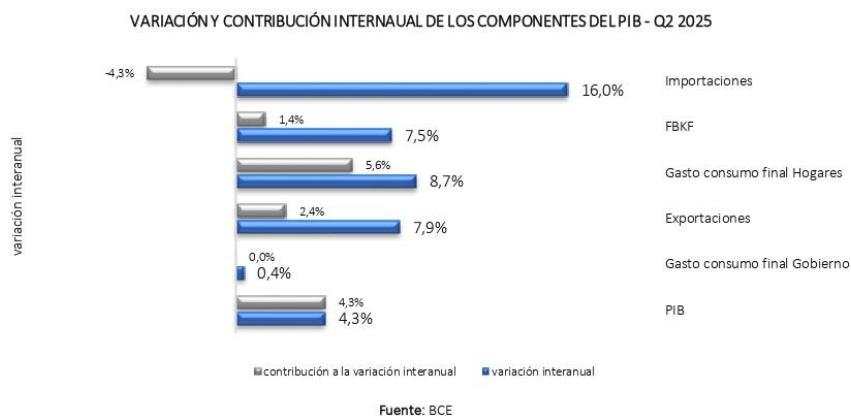
<sup>3</sup> BCE. Informe de Resultados Cuentas Nacionales IV 2024





Al segundo trimestre de 2025, la economía ecuatoriana creció 4,29% anual, mostrando una clara recuperación tras las contracciones de 2024. Desde el enfoque de la producción, el crecimiento interanual fue impulsado por el desempeño positivo de 15 de las 20 industrias clasificadas por el BCE. Entre las actividades con mayor incidencia en el resultado global destacaron: Comercio, con un crecimiento de 6,0% y una contribución de 0,9 puntos porcentuales (p.p); Agricultura, ganadería y silvicultura con un crecimiento de 10,1% y una contribución de 0,8 p.p; Manufactura de productos alimenticios (8,3% y 0,6 p.p.); y Actividades financieras y de seguros (13,6% y 0,6 p.p.). En conjunto, estos sectores explicaron más de la mitad del crecimiento interanual de la economía ecuatoriana.<sup>4</sup>

Además, este desempeño positivo es coherente con la recuperación del consumo de los hogares, de las exportaciones no petroleras y de la inversión. Este resultado contrasta con lo observado en el segundo trimestre del año anterior, periodo en el que se inició el estiaje que incidió en el desempeño negativo de la actividad económica.



El consumo de los hogares aumentó en 8,7% debido a una mayor compra de productos alimenticios y mayor dinamismo en el crédito de consumo y remesas. Asimismo, la formación bruta de capital fijo (FBKF) mostró un crecimiento de 7,5%, debido a un aumento de la demanda de los equipos de transporte y bienes de capital para la agricultura e industria. Las exportaciones aumentaron en 7,9% ante el buen desempeño de las exportaciones no petroleras de banano, camarón, cacao y enlatados de pescado. Además, el gasto de gobierno creció ligeramente en 0,4% debido a mayores compras de bienes y servicios. Por otro lado, las importaciones crecieron en 16,0% impulsadas por el incremento en las compras externas de bienes de consumo, materiales de construcción y materias primas, consistente con la recuperación económica<sup>4</sup>.

El FMI espera que Ecuador cierre el año 2025 con un crecimiento de 3,2% (crecimiento de 3,8% según el BCE), crecimientos superiores a los proyectados a inicio del año.

<sup>4</sup> BCE: Informe de Cuentas Nacionales Trimestrales II 2025



### EVOLUCIÓN DEL RIESGO PAÍS

El riesgo país presentó una tendencia al alza en 2023 y cerró el año en torno a 2.000 puntos, reflejando una alta percepción de riesgo de default por parte de inversionistas<sup>5</sup>. El nivel alto que mantiene Ecuador significa que el país tiene posibilidades de financiamiento externo más caro, debido a que las tasas de interés son más elevadas, lo que representaría un problema considerando el déficit fiscal con atrasos de pagos a proveedores estatales, municipios y seguridad social. No obstante, en 2024 se observó una tendencia ligeramente a la baja, cerrando el año con el riesgo país más bajo desde enero 2023, alcanzando un promedio de 1.337 puntos. Esta caída coincide con el anuncio del gobierno de Daniel Noboa del alza del Impuesto al Valor Agregado (IVA) del 12% al 15% en enero de 2024 e implementada a partir de abril, lo cual incrementó los niveles de caja fiscal, proporcionando liquidez a corto plazo.



Entre los meses de enero y septiembre de 2025, el riesgo país promedio marcó una clara tendencia a la baja. El indicador de riesgo país de Ecuador se situó en 684 puntos al 11 de septiembre de 2025, según datos del Banco Central del Ecuador, un valor que cae por debajo de los 700 puntos por primera vez desde octubre de 2019. Este nivel refleja un aumento de la confianza de los mercados internacionales en la capacidad del país de cumplir sus obligaciones de deuda. Uno de los motivos de esta tendencia son la aprobación reciente de varias leyes clave por el gobierno de Daniel Noboa (como las de Integridad Pública, Inteligencia y Transparencia), lo que potencia la imagen de estabilidad institucional<sup>6</sup>.

Al cierre de septiembre de 2025, el índice de riesgo país de Ecuador alcanzó 777 puntos (con un promedio de 775 en el tercer trimestre del año). Esta alza se dio en medio del noveno día del paro nacional motivado por la eliminación del subsidio al diésel, lo que refleja una elevada incertidumbre en los mercados ante la escalada de tensión social que incluyó bloqueos de vías, confrontaciones y una reunión de diálogo fallida entre el gobierno y el movimiento indígena.

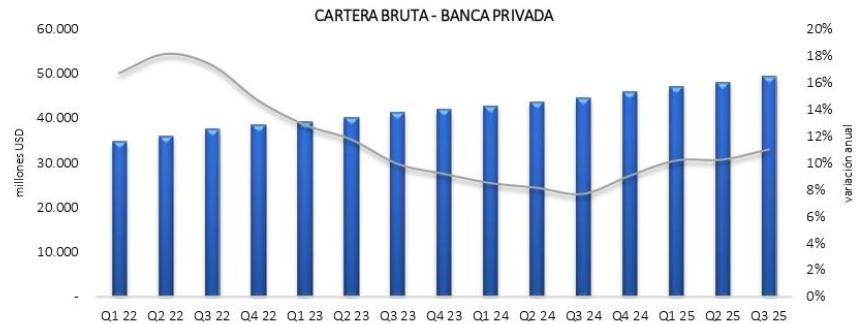
### NIVELES DE CRÉDITO

En 2023, el valor total de los préstamos en cartera bruta concedidos por entidades bancarias privadas alcanzó USD 42.129 millones. El crédito otorgado para sectores productivos fue de 44%, seguido por consumo con 41%, microcrédito con 8% e inmobiliario con 6% (el porcentaje restante se divide entre vivienda de interés social y público, educativo e inversión pública).<sup>7</sup> En 2024, el valor de préstamos en cartera bruta por entidades bancarias alcanzó USD 45.934 millones, un 9,03% mayor al valor de 2023. Considerando que la cartera bruta de crédito presentó alzas a lo largo de todo 2024, el volumen otorgado de crédito a nivel nacional aumentó en 16,07% a pesar de que factores como la inestabilidad política y el mayor costo en el acceso a financiamiento externo. Las industrias que más crédito recibieron en el año fueron el Comercio; Industrias Manufactureras; Consumo; Agricultura, Ganadería, Silvicultura y Pesca, y; Actividades Financieras y de Seguros.

<sup>5</sup> El indicador de riesgo país, elaborado por el banco de inversión JP Morgan, muestra las probabilidades de que un país caiga e incumpla en sus obligaciones de deuda externa. Mientras más alto el indicador, los acreedores e inversionistas perciben que hay mayor probabilidad de impago y default.

<sup>6</sup> <https://www.primicias.ec/economia/riesgo-pais-ecuador-caida-daniel-noboa-record-104706/>

<sup>7</sup> Superintendencia de Bancos, Boletines de Series Mensuales



Fuente: Superintendencia de Bancos del Ecuador

A septiembre de 2025, se observa un crecimiento de la cartera bruta de 11% anual, cifra que podría sugerir un mayor dinamismo del crédito otorgado por parte de la banca privada. De hecho, el volumen de crédito aumentó en 15,44% anual entre enero y septiembre de 2025, impulsado por los sectores Comercio al por mayor y al por menor; Industrias manufactureras; Consumo - no productivo; Agricultura, ganadería, silvicultura y pesca; y Actividades de servicios administrativos y de apoyo, los mismo que representaron 74,43% del crédito total otorgado.



Fuente: Superintendencia de Bancos del Ecuador

La evolución del crédito para cerrar 2025 y de cara a 2026 dependerá de factores como el alza en las tasas de interés para atraer depósitos y las tasas de interés que deben pagar los bancos del Ecuador para fondearse en el exterior.

#### PERSPECTIVAS Y CONCLUSIONES

La economía ecuatoriana entró a un proceso de contracción económica en el primer trimestre de 2024, el cual se mantuvo a lo largo de ese año. La baja inversión privada e inversión extranjera directa, junto a la caída de la inversión pública, crisis en el sector petrolero y empleo estancado, son algunos de los factores por los que la economía entró en recesión en el primer semestre de 2024, según el informe publicado en julio de 2024 por el BCE.

En abril de 2024 el gobierno anunció una nueva crisis energética tras la de finales de 2023, crisis que trajo consigo nuevos apagones por racionamiento de energía. Desde octubre de 2024, un nuevo periodo de estiaje causó que los racionamientos energéticos empeoren, llegando a sumar 14 horas diarias en la mayoría de las regiones del país e incluso de 24 horas en ciertas zonas industriales. El déficit de generación eléctrica se estimó en alrededor de 1.747 megavatios, similar a la potencia total del mayor complejo hidroeléctrico del país, Paute Integral (1.757 megavatios), que representa casi un 38% de la demanda de Ecuador.<sup>8</sup> Ante esta situación, el presidente Daniel Noboa, la ministra de Energía y Minas y varios actores del gobierno buscan soluciones como la compra de

<sup>8</sup> <https://www.primicias.ec/economia/cortes-luz-deficit-generacion-riesgos-aumento-apagones-83078/>

electricidad a privados o al gobierno colombiano. Los resultados consolidados por el BCE muestran que, del total de empresas encuestadas, un 57,7% declararon algún tipo de afectación. Por sector, el porcentaje fue superior en manufactura (69,8%) y comercio (58,1%), mientras que en construcción y servicios este valor estuvo cercano a 50,0%. Del total de empresas afectadas, un 21,1% se concentró en el sector de manufactura, seguidas por comercio (18,3%) y servicios (15,8%). De forma agregada, las pérdidas ascendieron a USD 1.916 millones. A nivel de sector económico, las mayores pérdidas se registraron en comercio con USD 763 millones, manufactura con USD 380 millones y servicios con USD 374 millones.<sup>9</sup>

Sin embargo, la economía del Ecuador marca una clara tendencia de recuperación y crecimiento hasta el primer semestre de 2025. En el segundo trimestre de 2025, la economía ecuatoriana consolidó su proceso de recuperación, registrando un crecimiento interanual del PIB de 4,3%, en contraste con la caída de 4,1% observada en el mismo período de 2024. Este resultado se sustentó principalmente en el dinamismo del sector no petrolero, donde 15 de las 20 industrias mostraron variaciones positivas. Destacaron el Comercio, la Agricultura, los Servicios financieros, los Servicios profesionales y la Manufactura de alimentos, que impulsaron el Valor Agregado Bruto y generaron efectos multiplicadores en otras actividades productivas. Desde el enfoque del gasto, el Consumo de los Hogares (8,7%) y las Exportaciones (7,9%) fueron los principales motores del crecimiento, reflejando mayor confianza económica, recuperación de la demanda externa y un fortalecimiento del gasto interno<sup>4</sup>.

Por su parte, el Gasto de Consumo Final del Gobierno aumentó 0,4% interanual, sustentado en una mejor ejecución presupuestaria en áreas sociales, educación, salud y seguridad. Las importaciones crecieron, impulsadas por la demanda de bienes de consumo, intermedios y combustibles, coherente con el dinamismo del transporte y el comercio.

En definitiva, el Ecuador se enfrenta a una diversidad de factores internos y externos que podrían tener influencia sobre el crecimiento y desarrollo de la economía; las elecciones en 2025 causaron incertidumbre en el primer trimestre del año, tensiones geopolíticas, fragmentaciones en los mercados de materias primas, fenómenos climáticos y las crisis de inseguridad y energéticas son algunos de los factores decisivos. Según el informe de perspectivas para la economía del hemisferio occidental del Fondo Monetario Internacional (FMI), la economía de Ecuador crecerá un 3,2 % en 2025, ubicándose como la tercera con mayor crecimiento proyectado en Sudamérica, solo por detrás de Argentina y Paraguay. El organismo destaca que este buen desempeño se da pese a desafíos como la caída de la producción petrolera, y lo atribuye a factores como el buen comportamiento de las exportaciones no petroleras, la entrada considerable de remesas y la ejecución satisfactoria de políticas fiscales respaldadas por el programa de crédito del FMI.

De cara al cierre de 2025, las estrategias adoptadas por el sector privado y el gobierno serán claves para incidir en la atracción de inversión privada, en el desarrollo de obras públicas, en un mayor dinamismo del empleo y en el control de la crisis de inseguridad.

#### INDICADORES

PIB ECUADOR	2022	2023	2024	2025*	2026*	VARIACIÓN ANUAL
Crecimiento de la economía	6,2%	2,4%	-2,0%	3,8%	1,8%	-4,4 p.p.
Fuente: BCE						
SECTOR REAL	2022	2023	2024	SEPT 2024	SEPT 2025	VARIACIÓN ANUAL
Índice de precios del consumidor (IPC)	3,74	1,35	0,53	1,42%	0,72%	-0,70 p.p.
Índice de precios del productor (IPP)	6,14	0,91	7,53	5,03%	0,83%	-4,20 p.p.
Empleo adecuado	36,0%	35,9%	33,0%	36,1%	37,0%	0,90 p.p.
Desempleo	4,1%	3,4%	2,7%	3,7%	3,2%	-0,50 p.p.
Precio promedio del petróleo (WTI) - USD	94,59	77,64	75,92	69,65	63,53	-8,79%
Riesgo país promedio	1.139	1.773	1.337	1.211	727	-39,97%
Ventas netas acumuladas (millones USD) *	229.065	238.210	244.455	153.805	165.017	7,29%

Fuente: BCE, INEC

\*acumulado enero-agosto de 2025

<sup>9</sup> BCE: Informe de Resultados Cuentas Nacionales – marzo 2025



SECTOR EXTERNO*	2022	2023	2024	ENERO- SEPT 2024	ENERO- SEPT 2025	VARIACIÓN ANUAL
Exportaciones - millones USD FOB	32.658	31.126	34.421	25.410	27.337	7,58%
Exportaciones petroleras - millones USD FOB	11.587	8.952	9.572	7.385	5.907	-20,02%
Exportaciones no petroleras - millones USD FOB	21.071	22.175	24.849	18.025	21.430	18,89%
Importaciones - millones USD FOB	30.334	29.128	27.743	20.293	22.646	11,60%
Balanza Comercial - millones USD FOB	2.325	1.998	6.678	5.117	4.691	-8,33%

Fuente: BCE

SECTOR MONETARIO-FINANCIERO	2022	2023	2024	SEPT 2024	SEPT 2025	VARIACIÓN ANUAL
Oferta Monetaria (M1) - millones USD	30.191	30.489	31.462	30.080	32.982	9,65%
Cuasidinero - millones USD	45.120	49.855	57.023	54.538	63.577	16,57%
Liquidez total (M2) - millones USD	75.310	80.344	88.485	84.617	96.558	14,11%
Base Monetaria (BM) - millones USD	28.698	27.672	29.776	28.995	29.209	0,74%
Multiplicador monetario (M2/BM)	2,62	2,90	2,97	2,92	3,31	0,39 p.p.
Reservas internacionales -millones USD	8.459	4.454	6.900	8.578	8.322	-2,97%
Reservas bancarias -millones USD	7.230	5.484	6.255	6.798	5.820	-14,38%
Tasa activa referencial	8,48	9,94	10,43	11,68	8,00	-3,68 p.p.
Tasa pasiva referencial	6,35	7,70	7,46	8,25	5,73	-2,52 p.p.

Fuente: BCE

SECTOR FISCAL	2022	2023	2024	ENERO- SEPT 2024	ENERO- SEPT 2025	VARIACIÓN ANUAL
Ingresos fiscales acumulados	45.199	43.610	46.177	17.584	17.484	-0,57%
Gastos fiscales acumulados	45.223	47.883	47.810	18.208	20.253	11,23%
Resultado fiscal	-24	-4.274	-1.633	-660	-2.769	319,55%

Fuente: Ministerio de Economía y Finanzas

## SECTOR DE MANUFACTURA

La industria manufacturera constituye una actividad económica basada en la fabricación, procesamiento y transformación de materias primas, y/o de bienes primarios en productos finales e insumos para otras sub-industrias dentro de la cadena productiva. Este sector además conlleva un rol preponderante en la economía de los países emergentes, ya que es capaz de emplear a una porción importante de la población y producir materiales requeridos por sectores estratégicos.<sup>10</sup> A nivel mundial, la manufactura es altamente reconocida por la integración vertical y horizontal con otras actividades, permitiendo generar economías de escala y procesos más eficientes.

En 2024, la industria manufacturera fue una de las más representativas a la economía ecuatoriana en cuanto a la producción de bienes y servicios. Este hecho además se refleja en la contribución a la generación de empleo equivalente a 8,0% del empleo total hasta diciembre 2024 con respecto a la PEA.

### CRECIMIENTO

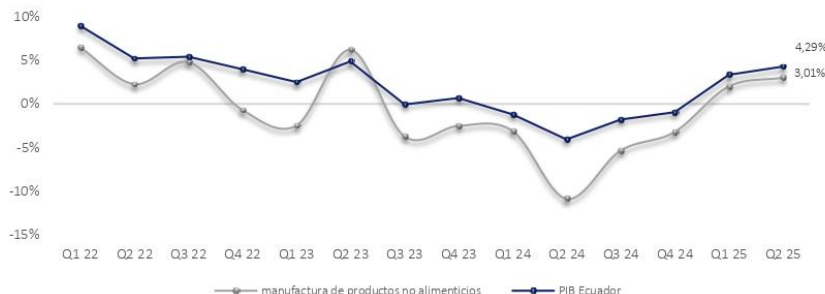
Desde el año 2023, factores como la incertidumbre política, la ralentización de la economía del Ecuador, la crisis de inseguridad y los apagones eléctricos han afectado considerablemente a la producción de las industrias manufactureras. Debido a esto, el crecimiento en el valor agregado bruto del sector de la manufactura de productos no alimenticios pasó de 3,19% en 2022 a cifras negativas de -0,69% en 2022 y -5,73% en 2024. Según el BCE<sup>11</sup>, esta última contracción fue consecuencia de la caída en el VAB de varias industrias, entre las que se destacan: Fabricación de productos textiles; Fabricación de otros productos minerales no metálicos; Fabricación de muebles; y Fabricación de vehículos y equipos de transporte. En el primer trimestre de 2025, el sector experimentó un crecimiento en términos trimestrales, revirtiendo la tendencia de los últimos años (+1,99% con respecto al mismo trimestre del año anterior).

<sup>10</sup> Enciclopedia Británica 2015

<sup>11</sup> BCE – Informe de Resultados Cuentas Nacionales Trimestrales IV 2024



#### CRECIMIENTO - SECTOR MANUFACTURA DE PRODUCTOS NO ALIMENTICIOS



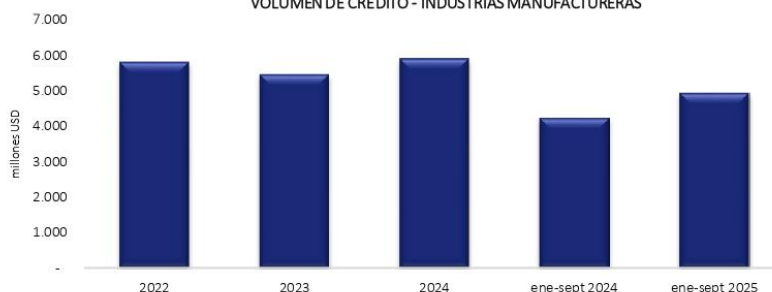
Fuente: BCE

En 2025, el sector de manufactura de productos no alimenticios presenta crecimientos consecutivos tanto en el primer como segundo trimestre del año, alcanzando expansiones anuales de 1,99% y 3,01%, respectivamente. Estas cifras ponen fin a seis trimestres consecutivos de contracción económica, evidenciando una recuperación en la productividad del sector. El resultado del segundo trimestre del año refleja un comportamiento favorable en varias ramas industriales<sup>12</sup>, destacándose las de Fabricación de sustancias químicas y productos farmacéuticos (10,7%), Producción de madera y sus productos (9,4%), Fabricación de otros productos minerales no metálicos (9,3%), y Fabricación de maquinaria y equipo (7,6%). El dinamismo de este sector estuvo respaldado por indicadores de demanda interna, entre los que sobresalen: la producción y los despachos de cemento crecieron en 4,1% y 7,0% respectivamente; 2) aumento del 17,7% en las unidades de vehículos vendidas a nivel nacional y un incremento del 28,1% en las unidades importadas. En 2025, el BCE prevé un crecimiento de 2,60% en la manufactura de productos no alimenticios.

#### CRÉDITO OTORGADO

Según la Superintendencia de Bancos, en 2023 se otorgó crédito por USD 5.464 millones relacionado a la manufactura. Este valor muestra una variación anual de -6,07%, lo que pudo ser consecuencia de un financiamiento más caro por parte de los bancos lo que redujo la cantidad de colocaciones, así como la ralentización en la economía ecuatoriana y el decrecimiento observado en el sector. A diciembre de 2024, el crédito al sector creció aumentó 8,15% comparado con 2023. Las entidades que lideraron el porcentaje de crédito otorgado en estos meses son Banco Bolivariano S.A., Banco Guayaquil S.A., y Banco Pichincha C.A.

#### VOLUMEN DE CRÉDITO - INDUSTRIAS MANUFACTURERAS



Fuente: Superintendencia de Bancos del Ecuador

Finalmente, los datos a septiembre de 2025 muestran nuevamente un aumento en el volumen de crédito otorgado cuando contabilizó USD 4.938 millones, valor 16,56% superior al registrado en el mismo periodo de 2024.

#### TAMAÑO E INTEGRACIÓN

La manufactura de productos no alimenticios durante los últimos tres años ha mantenido una participación promedio de 5,55%, lo que lo convierte en uno de los sectores con la participación más alta con respecto al PIB del

<sup>12</sup> BCE – Informe de Resultados Cuentas Nacionales Trimestrales II 2025

país, por encima de sectores como la construcción, las actividades financieras y de seguros y la pesca y acuicultura. Al segundo trimestre de 2025, la participación del sector dentro del PIB del Ecuador fue de 5,24%.



Coherente con el decrecimiento en la producción del sector en 2023 y 2024, la manufactura de productos no alimenticios tuvo una contribución al crecimiento de -0,08% en promedio de los últimos tres años. Durante el segundo trimestre del año, la situación se revirtió cuando el sector contribuyó 0,16% al crecimiento de la economía en este periodo.

#### PERSPECTIVAS Y CONCLUSIONES

En 2024, varios factores dificultaron el crecimiento en el sector manufacturero del Ecuador, como la crisis de inseguridad que causó un problema en todo el sistema de distribución de productos, especialmente las rutas de transporte a la Costa ante al incremento de robos y hechos violentos que redujo las ventas<sup>13</sup>. Además, los cortes eléctricos alcanzaron un máximo de 14 horas diarias a finales de 2024 tras el estiaje de ese año. Los resultados consolidados del BCE<sup>2</sup> evidenciaron que, del total de empresas encuestadas, un 57,7% declararon algún tipo de afectación por los racionamientos eléctricos. Por sector, el porcentaje fue superior en manufactura (69,8%). Del total de empresas afectadas, el 21,1% se concentró en el sector de manufactura, seguidas por comercio (18,3%) y servicios (15,8%). De forma agregada, las pérdidas ascendieron a USD 1.916 millones y a nivel de sector económico, las mayores pérdidas se registraron en comercio con USD 763 millones, seguido por la manufactura con USD 380 millones.

En 2025, el sector manufacturero en Ecuador muestra un desempeño vigoroso, consolidándose como un pilar clave de la economía nacional. De acuerdo con reportes recientes, la manufactura ha registrado en promedio USD 3.067 millones mensuales en ventas totales, y sus exportaciones rondan los USD 602 millones al mes<sup>14</sup>. Este impulso refuerza su papel dentro de la economía dolarizada del país, además de sostener más de 370.000 empleos formales, lo que la convierte en uno de los mayores empleadores del país.

Es por esto por lo que el crecimiento para finalizar 2025 dependerá en gran medida de las políticas y reformas adoptadas y coordinadas por el gobierno, así como la resiliencia del sector privado, considerando que la infraestructura y la maquinaria juegan un papel crucial en la optimización de los procesos de manufactura y en la cadena de suministro<sup>15</sup>.

Las perspectivas para 2026 se vislumbran con moderado optimismo, aunque con desafíos estructurales. El crecimiento registrado hasta el primer semestre de 2025 evidencia que la economía general crece, pero en un contexto de "consumo a la baja"<sup>16</sup>. Así, aunque la manufactura se beneficia de dinamismo exportador y de ventas internas robustas, como sugiere el repunte global de ventas en 2025 reportado por los datos del país. Para mantenerse en la senda de crecimiento, el sector deberá adaptarse a posibles limitaciones del mercado interno, mejorar su productividad y fortalecer sus cadenas productivas, lo que será clave para que su aporte siga siendo significativo en 2026<sup>17</sup>.

Por otro lado, el sector manufacturero se podría beneficiar de varios aspectos por los acuerdos comerciales firmados con otros países, ya que aumentan la competitividad de los productos y la oportunidad de exportar varios

<sup>13</sup> <https://www.ecuavisa.com/noticias/economia/9-8-2024-panorama-opaco-construccion-manufactura-ecuador-LM7817386>

<sup>14</sup> <https://www.eldiario.ec/negocios/la-manufactura-representa-mas-de-600-millones-de-dolares-en-exportaciones-mensuales-de-ecuador-27112025/>

<sup>15</sup> <https://thelogisticsworld.com/actualidad-logistica/la-mayor-expo-de-manufactura-del-2024-encuentra-las-mejores-soluciones-en-logistica-infraestructura-y-maquinaria-en-the-logistics-world-summit-expo/>

<sup>16</sup> [https://www.lahora.com.ec/economia/ecuador-crecio-48-en-septiembre-de-2025-pero-con-un-consumo-a-la-baja-20251121-0011.html#google\\_vignette](https://www.lahora.com.ec/economia/ecuador-crecio-48-en-septiembre-de-2025-pero-con-un-consumo-a-la-baja-20251121-0011.html#google_vignette)

<sup>17</sup> <https://www.forbes.com.ec/rankings/los-10-sectores-mas-ventas-septiembre-2025-n-79206>

# CALIFICACIÓN VIGÉSIMA CUARTA EMISIÓN DE OBLIGACIONES

## ENVASES DEL LITORAL S.A.

Corporativos  
04 de diciembre de 2025



de ellos. El BCE estima un crecimiento total de 2,60% para la manufactura de productos no alimenticios al cerrar 2025.

CRECIMIENTO ECONÓMICO	2022	2023	2024	2025*	2026*	VARIACIÓN ANUAL
Crecimiento anual VAB - manufactura de productos no alimenticios	3,19%	-0,69%	-5,73%	2,60%	1,70%	5,04 p.p.
Crecimiento anual VAB Ecuador	5,87%	1,99%	-2,00%	3,80%	1,80%	3,99 p.p.

Fuente: BCE

\*proyectado

INDICADORES	2022	2023	2024	JULIO 2024	JULIO 2025	VARIACIÓN ANUAL
Inflación productos alimenticios, bebidas y tabaco; textiles, prendas de vestir y productos de cuero (IPP, variación anual)	4,64%	1,51%	1,41%	-0,34%	1,88%	2,22 p.p.
Inflación productos metálicos, maquinaria y equipo (IPP, variación anual)	3,14%	-4,79%	-0,46%	-1,60%	3,87%	5,47 p.p.
Inflación prendas de vestir y calzado (IPC, variación anual)	-1,81%	-2,87%	-0,74%	-0,47%	-4,33%	-3,86 p.p.
Inflación muebles, artículos para el hogar y (IPC, variación anual)	4,99%	1,49%	1,58%	1,29%	0,55%	-0,74 p.p.
Empleo adecuado - manufactura	50,20%	45,60%	47,70%	54,40%	52,20%	-2,20 p.p.
Desempleo - manufactura	4,80%	2,80%	1,50%	2,80%	2,90%	0,10 p.p.
Ventas netas acumuladas - manufactura (millones USD)	35.612	35.457	34.885	25.194	27.560	9,39%

Fuente: INEC, SRI, Ministerio de Producción

## POSICIÓN COMPETITIVA

ENVASES DEL LITORAL S.A., con una trayectoria de más de cinco décadas en el sector, se posiciona como un referente importante del mercado de envases metálicos, ostentando una participación del 45%. Su principal competidor, Fábrica de Envases S.A. (FADESA), concentra el 50% del mercado, mientras que el 5% restante se distribuye entre otros actores menores.

En el segmento específico de envases para sardinas, Envases del Litoral S.A. mantiene una posición dominante con una cuota del 50%, frente al 50% de FADESA. Por su parte, en el mercado de envases para atún, la empresa alcanza una participación del 45%, seguida de cerca por FADESA con el 53%, quedando un 2% en manos de competidores secundarios. En la línea de industriales mantiene el 40%.

Esta distribución refleja una estructura de mercado altamente concentrada, con dos actores principales que compiten de forma directa, donde ENVASES DEL LITORAL S.A. ejerciendo un liderazgo sostenido.

PARTICIPACIÓN POR LÍNEA DE PRODUCTO	MERCADO PRINCIPAL	ENVASES DE SARDINA	ENVASES DE ATÚN	ENVASES INDUSTRIALES
Envases del Litoral S.A. ENLIT	45%	50%	45%	40%
Fábrica de Envases S.A. FADESA	50%	50%	53%	47%
Otros Menores	5%	0%	2%	13%
<b>Total</b>	<b>100%</b>	<b>100%</b>	<b>100%</b>	<b>100%</b>

Fuente: ENVASES DEL LITORAL S.A.

Sin embargo, de acuerdo con la Clasificación Industrial Internacional Uniforme (CIIU) utilizada por la SCVS, ENVASES DEL LITORAL S.A. ocupa un lugar privilegiado, ya que se encuentra entre las 6 mejores empresas del sector al que pertenece en cuanto a la medición por ingresos al cierre de 2024.

COMPETENCIA (DICIEMBRE 2024)	INGRESO TOTAL (USD)	ACTIVO (USD)	PATRIMONIO (USD)	UTILIDAD DEL EJERCICIO (USD)	ROE
Envases Del Litoral S.A.	53.347.995	146.686.977	44.374.413	90.026	0,20%
Envases Metalúrgicos (Envamet) S.A.	5.987.393	5.585.842	3.196.593	364.747	11,41%
Iehsa Industria De Envases Litografiados De Hojalata C Ltda.	3.131.027	2.071.060	1.440.813	305.956	21,23%
Gyperfil S.A.	2.181.301	1.254.988	641.863	177.373	27,63%
Frelan Cia. Ltda.	1.194.650	805.691	233.459	14.782	6,33%
Industrias Mushee S.A.	122.072	250.844	102.923	1.660	1,61%

Fuente: SCVS

En función de lo antes expuesto es opinión de GLOBALRATINGS CALIFICADORA DE RIESGOS S.A. que el sector al que pertenece el Emisor presenta una tendencia creciente y la empresa mantiene una posición estable con oferta



y demanda de sus productos, además que, el sector presenta una estructura conformada por empresas robustas y cuyo comportamiento no se ve mayormente afectado por cambios en el entorno económico ni en los mercados relevantes.

## GOBIERNO Y ADMINISTRACIÓN

ENVASES DEL LITORAL S.A. se dedica a la fabricación y comercialización de envases de hojalata para conservas de consumo humano sean estos productos del mar como pescado, mariscos, frutas o vegetales, al igual que otros envases industriales en menor escala.

<b>2025</b> ACTUALIDAD	ENVASES DEL LITORAL S.A. en la actualidad desarrolla, fabrica y comercializa envases metálicos para conservar, mejorando continuamente los procesos, generando productos de valor agregado que contribuyan al progreso del país.
<b>2020</b> AUMENTO DE PLAZO	La empresa reformó sus estatutos con el objetivo de ampliar el plazo de duración de la compañía en años, totalizando 100 años.
<b>2013</b> REFORMA DE ESTATUTOS	La empresa reformó sus estatutos sociales para dedicarse a la importación, exportación, fabricación, adquisición, enajenación, compra, venta, representación, consignación y distribución de toda clase de envases y tapas metálicas de hojalata.
<b>2008</b> CUARTO AUMENTO DE CAPITAL	Se realizó un aumento de capital por USD 10.000.000, alcanzando un valor total de capital suscrito de USD 20.000.000.
<b>2007</b> TERCER AUMENTO DE CAPITAL	Se realizó un aumento de capital por USD 4.000.000, alcanzando un valor total del capital suscrito de USD 10.000.000.
<b>2006</b> SEGUNDO AUMENTO DE CAPITAL	Se realizó un aumento de capital por USD 4.600.000, alcanzando un valor total del capital suscrito de USD 6.000.000.
<b>2002</b> PRIMER AUMENTO DE CAPITAL	Se realizó un aumento de capital por USD 1.080.000, alcanzando un valor total de capital suscrito de USD 1.400.000.
<b>2001</b> CONVERSION DE CAPITAL	Se realizó la conversión del capital social de la empresa de Sucres a dólares estadounidenses, alcanzando un valor de USD 320.000.
<b>1973</b> CONSTITUCIÓN	ENVASES DEL LITORAL S.A. es una empresa industrial ecuatoriana fundada en el año 1973 en la ciudad de Guayaquil

Fuente: ENVASES DEL LITORAL S.A.

La misión de la compañía es: “Desarrollar, fabricar, y comercializar envases metálicos para conservas, mejorando continuamente los procesos, generando productos de valor agregado que contribuyan al progreso del país, siendo su principal objetivo conservar el medio ambiente.”

La visión de la compañía es: “Mantener permanentemente el liderazgo de mercado mediante el esfuerzo conjunto de los colaboradores, brindando excelentes productos y servicios a los clientes.”

A la fecha del presente informe, la compañía cuenta con un capital social de USD 20.000.000,00 con acciones ordinarias y nominativas de USD 4,00 cada una. En lo que respecta al compromiso de los accionistas, es opinión de GLOBALRATINGS CALIFICADORA DE RIESGOS S.A. que éstos están comprometidos, hecho que se refleja en la fortaleza patrimonial que ha mantenido la compañía históricamente.

ENVASES DEL LITORAL S.A.	NACIONALIDAD	CAPITAL (USD)	PARTICIPACIÓN
Woorder Investors Limited	Islas Vírgenes Británicas	10.000.000	50%
SIMSA Holding Corp.	Panamá	10.000.000	50%
<b>Total</b>		<b>20.000.000</b>	<b>100%</b>
SIMSA HOLDING CORP.	NACIONALIDAD	CAPITAL (USD)	PARTICIPACIÓN
Brimfield Foundation	Panamá	-	-
Ward Saud Kathrina Mercedes	Ecuador	-	-
Fundación Culver.	Panamá	-	-
Simón Saman Esteban CDID	Ecuador	-	-
WOORDER INVESTORS LIMITED	NACIONALIDAD	CAPITAL (USD)	PARTICIPACIÓN



ENVASES DEL LITORAL S.A.	NACIONALIDAD	CAPITAL (USD)	PARTICIPACIÓN
Simón Velez Jaime Domingo	Ecuador	-	-
Fuente: SCVS			

En cuanto a la referencia de empresas vinculadas, son las siguientes los accionistas mantienen relación con las siguientes compañías:

COMPAÑÍAS RELACIONADAS	TIPO DE VINCULACIÓN	SITUACIÓN LEGAL
Predial San Lorenzo S.A.	Accionariado	Activa
Plásticos del Litoral Plastit S.A.	Accionariado	Activa
Inverterra S.A.	Accionariado	Activa
Presim Sociedad Anónima	Accionariado	Activa
Aero Trans Andino Aerotransa S.A.	Accionariado	Activa
Laboratorios Industriales Farmacéuticos Ecuatorianos Life	Accionariado	Activa
Inmobiliaria Diez de Agosto Sociedad Anónima	Accionariado	Activa
Fuente: SCVS		

Adicionalmente, la compañía registra inversiones en las siguientes empresas:

APORTE DE CAPITAL EN OTRAS COMPAÑÍAS	SITUACIÓN LEGAL	CAPITAL INVERTIDO (USD)	PATICIPACIÓN SOBRE EL CAPITAL
Genéricos Americanos GENAMERICA S.A.	Activa	8.028	0,91%
Fuente: SCVS.			

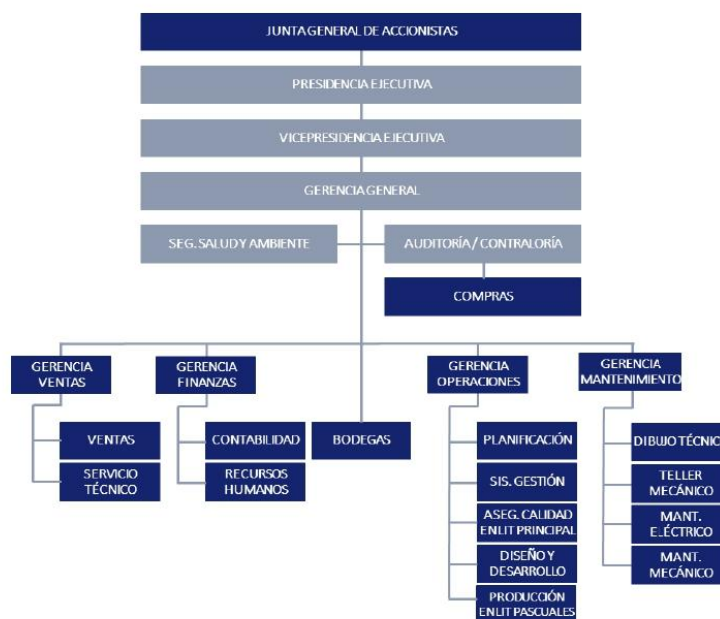
El gobierno de la compañía está a cargo de la Junta General de Accionista, el Directorio y las Comisiones Especiales del Directorio. La compañía es administrada por el presidente, vicepresidente ejecutivo, gerente general y demás funcionarios nombrados por el presidente. El presidente es nombrado por el Directorio por un periodo de cinco años, y es el encargado de administrar los negocios sociales y de la ejecución de la operación en su conjunto.

La compañía cuenta con Buenas Prácticas de Gobierno Corporativo en donde se establece las relaciones directas entre la Junta General de Accionistas, presidente, vicepresidente ejecutivo, gerente general, y resto de partes interesadas. La regulación de Gobierno Corporativo de ENVASES DEL LITORAL S.A. está contenida dentro de sus estatutos sociales y cuyo informe se realiza de manera anual. Además, cuenta con un plan de sucesión, que establece un planteamiento claro respecto de las líneas de sucesión, tanto de la propiedad, de la dirección y de la gerencia de la empresa.

Dentro de los principios fundamentales del Gobierno Corporativo de la compañía, se encuentran:

- Transparencia en la Junta General de Accionistas.
- Estructura y responsabilidad del Directorio de la empresa.
- Derecho y trato equitativo a los accionistas y protección a los accionistas minoritarios.
- Auditoria y presentación de información financiera y no financiera.

A la fecha de corte del presente informe, la Compañía cuenta con un total de 383 (381 a julio 2025) colaboradores, distribuidos en distintas áreas estratégicas. Del total, el 63,97% pertenece al área de producción. La estructura organizacional dispone de un equipo ejecutivo altamente calificado, con amplia experiencia en el ejercicio de sus funciones y una trayectoria sostenida en la organización. La mayoría de los funcionarios ha mantenido una relación laboral continua durante varios años, y muchos de ellos han accedido a sus cargos actuales mediante procesos de promoción interna, en reconocimiento a su desempeño, competencias y compromiso institucional.



Fuente: ENVASES DEL LITORAL S.A.

La compañía cuenta con un sistema de información denominado *Informix IDS 11.7* (Base de datos de IBM) el cual incluye los principales módulos de gestión como son: contabilidad, ventas, inventarios, compras, entre otros; este sistema cubre los requerimientos de información y gestión de negocios que la administración estima necesarios para tomar decisiones y administrar a la empresa de forma integral. Cuenta con las licencias respectivas, de tal manera que mantiene altos niveles de seguridad de la información.

Adicional, cuenta con programas de responsabilidad social, ambiental y numerosas certificaciones que le permiten ser una empresa líder en el mercado ecuatoriano entre las que se detallan:

ISO 9001: 2015: Sistema de Gestión de Calidad en:

- El diseño y fabricación de envases metálicos para la industria alimenticia.
- Almacenamiento y despacho secundario.
- El diseño y la manufactura de tapas tipo easy-open para envases metálicos para la industria alimenticia.
- Diseño, compras, ventas, diseño producto, auditorías internas, programación de la producción, satisfacción cliente, almacenamiento y despacho, capacitación, control de documentos y registros; y calibración.

Con todo lo expuesto anteriormente, es opinión de GLOBALRATINGS CALIFICADORA DE RIESGOS S.A. que la compañía mantiene una adecuada estructura administrativa y gerencial, que se desarrolla a través de adecuados sistemas de administración y planificación que se han afirmado en el tiempo.

ENVASES DEL LITORAL S.A. actualmente no cuenta con un Código de Ética formal, pero la compañía rige sus actividades en base a un conjunto de valores corporativos y políticas de calidad que busca emular en todo su personal y alinear a la cultura organizacional de la compañía.

- Satisfacer a los clientes.
- Fomentar el bienestar de sus colaboradores.
- Mejorar continuamente los procesos.
- Ser rentables.

Las maquinarias utilizadas por ENVASES DEL LITORAL S.A. para su proceso industrial están acordes con los requerimientos actuales de tecnología. Su personal técnico y administrativo, posee una amplia experiencia lo que

garantiza los productos. La producción se la dedica al mercado nacional e internacional, siendo esta última en forma directa e indirecta a través de las exportaciones de conservas.

ENVASES DEL LITORAL S.A. cuenta con un respaldo técnico y normativo robusto a través de certificaciones internacionales que garantizan la calidad, seguridad y trazabilidad de sus procesos. La empresa posee la certificación **ISO 9001:2015**, que acredita la implementación de un sistema de gestión de calidad aplicable al diseño y fabricación de envases metálicos para la industria alimenticia. Esta norma internacional establece un enfoque basado en procesos y en la mejora continua, permitiendo asegurar la consistencia en la producción, el cumplimiento de requisitos regulatorios y un mayor nivel de satisfacción del cliente.

Asimismo, la compañía ha obtenido dos certificaciones bajo el **BRC Global Standard for Packaging Materials**, versión 6, emitidas para sus plantas en Pascuales y matriz. La primera está orientada a la manufactura de tapas metálicas abre-fácil, mientras que la segunda cubre la fabricación e impresión de latas y tapas metálicas, alcanzando una calificación "A", lo que evidencia un alto grado de cumplimiento en inocuidad, legalidad y calidad en materiales de empaque para alimentos. Además, la empresa cuenta con la certificación **BASC**, que valida su adhesión a estándares internacionales de seguridad en la cadena de suministro, alineados con los requisitos mínimos del programa C-TPAT, lo que refuerza la integridad de sus operaciones logísticas frente a riesgos asociados al comercio internacional

La compañía desarrolla las actividades considerando como valores esenciales la seguridad y salud de sus empleados y la protección con el medio ambiente. Para el fiel cumplimiento de estos principios, la alta gerencia asegura que todas las actividades desarrolladas en la organización, se realicen en un entorno sano y seguro para colaboradores clientes, proveedores y visitantes; Identifica los peligros y evalúa, controla y/o minimiza los riesgos derivados de las actividades de la empresa; Garantiza el cumplimiento de la legislación técnico legal vigente de seguridad y salud en el trabajo, así como la asignación de recursos tanto humanos como económicos para la gestión de seguridad y salud; promueve el desarrollo del personal a través de capacitación, entrenamiento y uso de mejores prácticas para alcanzar la eficacia y eficiencia de los procesos a través de la mejora continua.

Actualmente, la empresa ha presentado certificados de cumplimiento de obligaciones con el Instituto Ecuatoriano de Seguridad Social, con el Servicio de Rentas Internas y un certificado del Buró de Crédito, evidenciando que la compañía se encuentra al día con las entidades financieras, no registra demandas judiciales por deudas, no registra cartera castigada ni saldos vencidos. Cabe mencionar que a la fecha la compañía no tiene ningún proceso legal con la figura de Demandada.

## NEGOCIO

La actividad principal de ENVASES DEL LITORAL S.A. es la fabricación y comercialización de envases para conservas de consumo humano, sean pescados, mariscos, frutas, vegetales, además de la fabricación de envases industriales en menor escala.

Como consecuencia del proceso de fabricación de envases, existen residuos sólidos de hojalata, cobre, barnices y otros. La hojalata es reciclable 100% (en óxidos de hierro y estaño). Todos los desperdicios que genera son llevados a una procesadora. El cobre es reciclable 100% y biodegradable 100% (en sulfatos y óxidos de cobre). El alambre de cobre es utilizado en la soldadura eléctrica de la costura de los envases. El desperdicio resultante al proceso es fundido y reciclado en su totalidad.

La principal línea de productos de la compañía, son los envases de hojalata para conservas, los cuales poseen una política ambiental donde el principal objetivo es evitar la contaminación y eliminar los residuos de los procesos.

La producción y comercialización de la compañía se agrupa en tres tipos de productos:

- Envases ovalados de dos piezas.
- Envases redondos de dos piezas.
- Envases de tres piezas.

La producción de la empresa está destinada para el mercado nacional e internacional, siendo esta última en forma directa e indirecta a través de las exportaciones de conservas. Para el cierre del 2024, el 75% de las ventas de la empresa fueron de exportación, lo cual denota un crecimiento frente al año 2023 donde el 70% de las ventas correspondieron a exportaciones.

ENVASES DEL LITORAL S.A. tiene una administración eficiente con objetivos claros y desarrollo un plan estratégico dividido en cinco pilares:



# CALIFICACIÓN VIGÉSIMA CUARTA EMISIÓN DE OBLIGACIONES

## ENVASES DEL LITORAL S.A.

Corporativos  
04 de diciembre de 2025



- Fortalecimiento técnico en la planta con ingenieros y especialistas en la producción de envases.
- Inversiones bien orientadas y de acuerdo con las necesidades y conocimiento del mercado.
- Clientes con un elevado nivel de satisfacción; quienes vienen acompañando en una suerte de alianza estratégica el vertiginoso crecimiento de la empresa en estos últimos diez años.
- Desarrollo de tecnología propia, acompañada de la asesoría de sus proveedores de hojalata.
- Trabajo integrado entre el proveedor de la materia prima, la empresa y el usuario final del envase.

### RIESGO OPERATIVO

Dentro de sus políticas con el objetivo de reducir el riesgo de pérdidas en sus operaciones, la compañía mantiene vigentes varias pólizas de seguros contratadas con Seguros Equinoccial S.A.

RAMO DE SEGURO	COMPAÑÍA ASEGURADORA	FECHA DE VENCIMIENTO
Todo riesgo incendio	Seguros Equinoccial S.A.	31/01/2026
Lucro cesante por incendio	Seguros Equinoccial S.A.	31/01/2026
Robo y/o asalto	Seguros Equinoccial S.A.	31/01/2026
Rotura de máquina	Seguros Equinoccial S.A.	31/01/2026
Equipo electrónico	Seguros Equinoccial S.A.	31/01/2026

Fuente: ENVASES DEL LITORAL S.A.

### PRESENCIA BURSÁTIL

Hasta la fecha del presente informe ENVASES DEL LITORAL S.A. mantiene vigente 12 instrumentos entre corto y largo plazo, la presencia bursátil que ha mantenido la empresa se detalla a continuación:

EMISIÓN	AÑO	APROBACIÓN	MONTO	ESTADO
Sexta Emisión de Obligaciones	2021	2010.2.02.00880	8.000.000	Cancelada
Séptima Emisión de Obligaciones	2011	SC-IMV-DAYR-G-11-0005786	12.000.000	Cancelada
Octava Emisión de Obligaciones	2014	SC-INMV-DNFCDN-DNAYR-14-738	8.000.000	Cancelada
Novena Emisión de Obligaciones	2014	SCV-INMV-DNAR-14-30258	14.000.000	Cancelada
Primer Programa de Papel Comercial	2016	SCVS-INMV-DNAR.16.0004575	5.000.000	Cancelada
Décima Emisión de Obligaciones	2016	SCVS-INMV-DNAR.16.0005721	6.000.000	Cancelada
Décima Primera Emisión de Obligaciones	2017	SCVS-INMV-DNAR.17.0001738	8.000.000	Cancelada
Décima Segunda Emisión de Obligaciones	2017	SCVS-INMV-DNAR-2017-00021813	10.000.000	Cancelada
Segundo Programa de Papel Comercial	2018	SCVS-INMV-DNAR-2018-00003526	5.000.000	Cancelada
Décimo Tercera Emisión de Obligaciones	2018	SCVS-INMV-DNAR-2018-00007085	12.000.000	Cancelada
Décimo Cuarta Emisión de Obligaciones	2019	SCVS-INMV-DNAR-2019-00005036	12.000.000	Cancelada
Tercer Programa de Papel Comercial	2020	SCVS-INMV-DNAR-2020-00000461	5.000.000	Cancelada
Décimo Quinta Emisión de Obligaciones	2020	SCVS-INMV-DNAR-2020-00003680	12.000.000	Vigente
Cuarto Programa de Papel Comercial	2021	SCVS-INMV-DNAR-2021-00000083	3.000.000	Cancelada
Décimo Sexta Emisión de Obligaciones	2021	SCVS-INMV-DNAR-2021-00008252	7.000.000	Vigente
Décimo Séptima Emisión de Obligaciones	2022	SCVS-INMV-DNAR-2022-00000874	8.000.000	Vigente
Décimo Octava Emisión de Obligaciones	2022	SCVS-INMV-DNAR-2022-00004615	9.000.000	Vigente
Décimo Novena Emisión de Obligaciones	2022	SCVS-INMV-DNAR-2022-00008965	8.000.000	Vigente
Quinto Programa de Papel Comercial	2023	SCVS-INMV-DNAR-2023-00037284	5.000.000	Cancelada
Vigésima Emisión de Obligaciones	2023	SCVS-INMV-DNAR-2023-00086434	6.000.000	Vigente
Sexto Programa de Papel Comercial	2024	SCVS-INMV-DNAR-2024-00001101	6.000.000	Vigente
Vigésima Primera Emisión de Obligaciones	2024	SCVS-INMV-DNAR-2024-00014631	6.000.000	Vigente
Séptimo Programa de Papel Comercial	2025	SCVS-INMV-DNAR-2025-00021294	4.500.000	Vigente
Octavo Programa de Papel Comercial	2025	SCVS-INMV-DNAR-2025-00024715	3.000.000	Vigente
Vigésima Segunda Emisión de Obligaciones	2025	SCVS-INMV-DNAR-2025-00024549	9.000.000	Vigente
Vigésima Tercera Emisión de Obligaciones	2025	SCVS-INMV-DNAR-2025-00027291	10.000.000	Vigente

Fuente: SCVS

En el siguiente cuadro se evidencia la liquidez que han presentado los instrumentos que ha mantenido ENVASES DEL LITORAL S.A., en circulación en el Mercado de Valores.

LIQUIDEZ INSTRUMENTOS	CLASE	MONTO COLOCADO (USD)	NÚMERO DE TRANSACCIONES	DÍAS BURSÁTILES
Sexta Emisión de Obligaciones	J	1.905.000	8	23
	P	6.095.000	12	24
Séptima Emisión de Obligaciones	A	12.000.000	37	136
Octava Emisión de Obligaciones	E	8.000.000	22	1
Novena Emisión de Obligaciones	UNICA	10.109.764	45	525



CALIFICACIÓN VIGÉSIMA CUARTA EMISIÓN DE OBLIGACIONES  
**ENVASES DEL LITORAL S.A.**  
 Corporativos  
 04 de diciembre de 2025



LIQUIDEZ INSTRUMENTOS	CLASE	MONTO COLOCADO (USD)	NÚMERO DE TRANSACCIONES	DÍAS BURSÁTILES
Primer Programa de Papel Comercial	I	5.000.000	26	20
Décima Emisión de Obligaciones	J	2.000.000	3	1
	K	4.000.000	28	60
Décima Primera Emisión de Obligaciones	J	5.610.000	21	1
	K	2.390.000	8	1
Décima Segunda Emisión de Obligaciones	L	1.469.000	11	90
	M	8.475.441	22	96
Segundo Programa de Papel Comercial	P	5.000.000	24	30
Décima Tercera Emisión de Obligaciones	Q	6.588.475	22	61
	R	5.411.525	10	65
Décima Cuarta Emisión de Obligaciones	S	7.527.452	15	133
	T	3.942.356	35	111
Tercer Programa de Papel Comercial	A	5.000.000	18	16
Décimo Quinta Emisión de Obligaciones	U	4.979.161	29	342
	V	6.639.598	30	384
Cuarto Programa de Papel Comercial	SC	3.000.000	28	68
Décimo Sexta Emisión de Obligaciones	W	3.568.479	21	25
	X	3.431.521	9	25
Décimo Séptima Emisión de Obligaciones	Z	8.000.000	37	49
Décimo Octava Emisión de Obligaciones	A	1.019.700	15	13
	B	7.905.178	53	94
Décimo Novena Emisión de Obligaciones	C	3.170.348	64	298
	D	4.509.106	87	312
Quinto Programa de Papel Comercial	SC	5.000.000	58	84
Vigésima Emisión de Obligaciones	E	2.119.668	20	226
	F	3.608.763	9	261
Sexto Programa de Papel Comercial	SS	5.875.200	57	201
Vigésima Primera Emisión de Obligaciones	G	5.898.656	54	103
Séptimo Programa de Papel Comercial	SS	4.500.000	15	7
Octavo Programa de Papel Comercial	N/A	N/A	N/A	N/A
Vigésima Segunda Emisión de Obligaciones	I	1.418.007	18	5
	J	3.741.762	49	5
Vigésima Tercera Emisión de Obligaciones	M	3.000.000	44	5
	N	3.000.000	56	1

Fuente: SCVS

En función de lo antes mencionado, GLOBALRATINGS CALIFICADORA DE RIESGOS S.A. opina que se observa consistencia en la presencia bursátil.

## INSTRUMENTO

Con fecha 17 de noviembre de 2025, la Junta General Extraordinaria y Universal de Accionistas de ENVASES DEL LITORAL S.A. autorizó la Vigésima Cuarta Emisión de Obligaciones por un monto de hasta USD 15.000.000,00.

VIGÉSIMA CUARTA EMISIÓN DE OBLIGACIONES						
	CLASES	MONTO	PLAZO	TASA FIJA ANUAL	PAGO DE CAPITAL	PAGO DE INTERESES
Características	O P Q	El monto por clase será de acuerdo con la colocación (USD 15.000.000).	1.080 días 1.800 días 2.520 días	9,00%	Trimestral Trimestral Trimestral	Trimestral Trimestral Trimestral
Tipo de emisión	Títulos desmaterializados					
Garantía	Los valores que se emitan contarán con garantía general del Emisor, conforme lo dispone el artículo 162 de la ley de Mercado de Valores y sus normas complementarias.					
Destino de los recursos	Los recursos captados servirán en un 40% a cancelar pasivos con instituciones financieras privadas locales e internacionales y en un 60% para financiar parte del capital de trabajo de la empresa; adquisición de activos para el giro propio de la empresa, tal como materias primas, repuestos y sus respectivas nacionalizaciones, pago de impuestos, pago de sueldos y salarios y pago a empresas y personas no vinculadas.					
Valor nominal	Múltiplo de USD 1,00					

**CALIFICACIÓN VIGÉSIMA CUARTA EMISIÓN DE OBLIGACIONES**
**ENVASES DEL LITORAL S.A.**

 Corporativos  
04 de diciembre de 2025

**VIGÉSIMA CUARTA EMISIÓN DE OBLIGACIONES**

Base de cálculos de intereses	30/360
Sistema de colocación	Las obligaciones se negociarán de manera bursátil hasta por el monto indicado.
Rescates anticipados	No contempla rescates anticipados.
Underwriting	La presente emisión no contempla contrato de underwriting.
Estructurador financiero	Silvercross S.A. Casa de Valores SCCV.
Agente colocador	Silvercross S.A. Casa de Valores SCCV.
Agente pagador	Depósito Centralizado de Compensación y Liquidación de Valores DECEVALE S.A.
Representantes de obligacionistas	Estudio Jurídico Pandzic & Asociados S.A.
Resguardos	<ul style="list-style-type: none"> <li>Los activos reales sobre los pasivos deberán permanecer en niveles de mayor o igual a uno (1), entendiéndose como activos reales a aquellos activos que pueden ser liquidados y convertidos en efectivo.</li> <li>No repartir dividendos mientras existan obligaciones en mora.</li> <li>Mantener durante la vigencia de la emisión la relación de activos depurados sobre obligaciones en circulación, en una razón mayor o igual a 1,25.</li> </ul>
Límite de endeudamiento	<ul style="list-style-type: none"> <li>Mantener durante el periodo de vigencia de la emisión un nivel de endeudamiento referente a los pasivos con costo equivalente hasta el 80% de los activos de la empresa, entendiéndose como pasivos con costo pasivos con instituciones financieras y mercado de valores.</li> </ul>

Fuente: ESCRITURA PÚBLICA DE EMISIÓN

280

Las tablas de amortización siguientes suponen una colocación del monto total de la emisión, dividido en un 33,33% en cada clase:

AMORTIZACIÓN CLASE O	CAPITAL INICIAL (USD)	PAGO DE CAPITAL (USD)	PAGO INTERESES (USD)	PAGO TOTAL (USD)	SALDO DE CAPITAL (USD)
1	5.000.000	416.500	88.750	505.250	4.583.500
2	4.583.500	416.500	81.357	497.857	4.167.000
3	4.167.000	416.500	73.964	490.464	3.750.500
4	3.750.500	416.500	66.571	483.071	3.334.000
5	3.334.000	416.500	59.179	475.679	2.917.500
6	2.917.500	416.500	51.786	468.286	2.501.000
7	2.501.000	416.500	44.393	460.893	2.084.500
8	2.084.500	416.500	37.000	453.500	1.668.000
9	1.668.000	416.500	29.607	446.107	1.251.500
10	1.251.500	416.500	22.214	438.714	835.000
11	835.000	416.500	14.821	431.321	418.500
12	418.500	418.500	7.428	425.928	-

Fuente: ESCRITURA PÚBLICA DE EMISIÓN

AMORTIZACIÓN CLASE P	CAPITAL INICIAL (USD)	PAGO DE CAPITAL (USD)	PAGO INTERESES (USD)	PAGO TOTAL (USD)	SALDO DE CAPITAL (USD)
1	5.000.000	250.000	112.500	362.500	4.750.000
2	4.750.000	250.000	106.875	356.875	4.500.000
3	4.500.000	250.000	101.250	351.250	4.250.000
4	4.250.000	250.000	95.625	345.625	4.000.000
5	4.000.000	250.000	90.000	340.000	3.750.000
6	3.750.000	250.000	84.375	334.375	3.500.000
7	3.500.000	250.000	78.750	328.750	3.250.000
8	3.250.000	250.000	73.125	323.125	3.000.000
9	3.000.000	250.000	67.500	317.500	2.750.000
10	2.750.000	250.000	61.875	311.875	2.500.000
11	2.500.000	250.000	56.250	306.250	2.250.000
12	2.250.000	250.000	50.625	300.625	2.000.000
13	2.000.000	250.000	45.000	295.000	1.750.000
14	1.750.000	250.000	39.375	289.375	1.500.000
15	1.500.000	250.000	33.750	283.750	1.250.000
16	1.250.000	250.000	28.125	278.125	1.000.000
17	1.000.000	250.000	22.500	272.500	750.000
18	750.000	250.000	16.875	266.875	500.000
19	500.000	250.000	11.250	261.250	250.000

**CALIFICACIÓN VIGÉSIMA CUARTA EMISIÓN DE OBLIGACIONES**
**ENVASES DEL LITORAL S.A.**

 Corporativos  
04 de diciembre de 2025


AMORTIZACIÓN CLASE P	CAPITAL INICIAL (USD)	PAGO DE CAPITAL (USD)	PAGO INTERESES (USD)	PAGO TOTAL (USD)	SALDO DE CAPITAL (USD)
20	250.000	250.000	5.625	255.625	-

Fuente: ESCRITURA PÚBLICA DE EMISIÓN

AMORTIZACIÓN CLASE Q	CAPITAL INICIAL (USD)	PAGO DE CAPITAL (USD)	PAGO INTERESES (USD)	PAGO TOTAL (USD)	SALDO DE CAPITAL (USD)
1	5.000.000	178.500	112.500	291.000	4.821.500
2	4.821.500	178.500	108.484	286.984	4.643.000
3	4.643.000	178.500	104.468	282.968	4.464.500
4	4.464.500	178.500	100.451	278.951	4.286.000
5	4.286.000	178.500	96.435	274.935	4.107.500
6	4.107.500	178.500	92.419	270.919	3.929.000
7	3.929.000	178.500	88.403	266.903	3.750.500
8	3.750.500	178.500	84.386	262.886	3.572.000
9	3.572.000	178.500	80.370	258.870	3.393.500
10	3.393.500	178.500	76.354	254.854	3.215.000
11	3.215.000	178.500	72.338	250.838	3.036.500
12	3.036.500	178.500	68.321	246.821	2.858.000
13	2.858.000	178.500	64.305	242.805	2.679.500
14	2.679.500	178.500	60.289	238.789	2.501.000
15	2.501.000	178.500	56.273	234.773	2.322.500
16	2.322.500	178.500	52.256	230.756	2.144.000
17	2.144.000	178.500	48.240	226.740	1.965.500
18	1.965.500	178.500	44.224	222.724	1.787.000
19	1.787.000	178.500	40.208	218.708	1.608.500
20	1.608.500	178.500	36.191	214.691	1.430.000
21	1.430.000	178.500	32.175	210.675	1.251.500
22	1.251.500	178.500	28.159	206.659	1.073.000
23	1.073.000	178.500	24.143	202.643	894.500
24	894.500	178.500	20.126	198.626	716.000
25	716.000	178.500	16.110	194.610	537.500
26	537.500	178.500	12.094	190.594	359.000
27	359.000	178.500	8.078	186.578	180.500
28	180.500	180.500	4.061	184.561	-

Fuente: ESCRITURA PÚBLICA DE EMISIÓN

281

**MONTO MÁXIMO DE EMISIÓN**

La presente Emisión de Obligaciones está respaldada por Garantía General, lo que conlleva a analizar la estructura de los activos de la compañía. Al 31 de octubre del 2025, la compañía mantuvo un total de activos por USD 154,40 millones, de los cuales USD 42,35 millones son activos menos deducciones, evidenciando que el monto máximo de emisión es de USD 33,88 millones.

El proceso para determinar el monto máximo de la emisión es: "Al total de activos del emisor deberá restarse lo siguiente: los activos diferidos o impuestos diferidos; los activos gravados; los activos en litigio y el monto de las impugnaciones tributarias, independientemente de la instancia administrativa y judicial en la que se encuentren; los derechos fiduciarios del emisor provenientes de negocios fiduciarios que tengan por objeto garantizar obligaciones propias o de terceros; cuentas y documentos por cobrar provenientes de derechos fiduciarios a cualquier título, en los cuales el patrimonio autónomo este compuesto por bienes gravados; saldo de los valores de renta fija emitidos por el emisor y negociados en el mercado de valores, para el caso de emisiones de corto plazo considérese el total autorizado como saldo en circulación; cuentas por cobrar con personas jurídicas relacionadas originadas por conceptos ajenos a su objeto social; y, las inversiones en acciones en compañías nacionales o extranjeras que no coticen en bolsa o en mercados regulados y estén vinculadas con el emisor en los términos de la Ley de Mercado de Valores y sus normas complementarias. Una vez efectuadas las deducciones antes descritas, se calculará sobre el saldo obtenido el 80%, siendo este resultado el monto máximo a emitir."

MONTO MÁXIMO DE EMISIÓN (OCTUBRE 2025)	MONTO (USD)
Activo Total	154.398.453
(-) Activos diferidos o impuestos diferidos	945.362
(-) Activos gravados	63.161.622
(-) Activos en litigio	300.000
(-) Monto de las impugnaciones tributarias	



CALIFICACIÓN VIGÉSIMA CUARTA EMISIÓN DE OBLIGACIONES  
**ENVASES DEL LITORAL S.A.**  
Corporativos  
04 de diciembre de 2025



MONTO MÁXIMO DE EMISIÓN (OCTUBRE 2025)	MONTO (USD)
(-) Derechos fiduciarios que garanticen obligaciones propias o de terceros	2.155
(-) Cuentas y documentos por cobrar provenientes de la negociación y derechos fiduciarios compuestos de bienes gravados	
(-) Saldo de los valores de renta fija emitidos por el emisor y negociados en el mercado de valores	47.636.950
(-) Cuentas por cobrar con personas jurídicas relacionadas originadas por conceptos ajenos a su objeto social	
(-) Inversiones en acciones en compañías nacionales o extranjeras que no coticen en bolsa o mercados regulados y estén vinculados con el emisor	8.028
<b>Total activos menos deducciones</b>	<b>42.345.336</b>
<b>80 % Activos menos deducciones</b>	<b>33.876.269</b>

Fuente: ENVASES DEL LITORAL S.A.

Por otro lado, “El conjunto de los valores en circulación de los procesos de titularización de flujos de fondos de bienes que se espera que existan, de emisiones de obligaciones de largo y corto plazo de un mismo originador y/o emisor, además del monto en circulación como aceptante de facturas comerciales negociables, no podrá ser superior al doscientos por ciento (200%) de su patrimonio. De excederse dicho monto, deberán constituirse garantías específicas adecuadas que cubran por lo menos en un ciento veinte por ciento (120%) el monto excedido”.

Una vez determinado lo expuesto en el párrafo anterior, se pudo evidenciar que en el valor de la Vigésima Cuarta Emisión de Obligaciones (en proceso de revisión) de ENVASES DEL LITORAL S.A., así como los valores que mantiene en circulación, representó 68,67% del 200% del patrimonio al 31 de octubre de 2025, cumpliendo de esta manera con lo expuesto anteriormente.

200% PATRIMONIO (OCTUBRE 2025)	MONTO (USD)
<b>Patrimonio</b>	<b>45.603.885</b>
200% Patrimonio	91.207.771
Saldo Titularización de Flujos en circulación	-
Aceptante de facturas comerciales	-
Décima Sexta Emisión de Obligaciones	686.304
Décima Séptima Emisión de Obligaciones	2.400.000
Décima Octava Emisión de Obligaciones	2.793.105
Décima Novena Emisión de Obligaciones	2.395.694
Vigésima Emisión de Obligaciones	3.367.162
Vigésima Primera Emisión de Obligaciones	4.000.800
Vigésima Segunda Emisión de Obligaciones	8.492.886
Vigésima Tercera Emisión de Obligaciones	10.000.000
Sexto Programa de Papel Comercial	6.000.000
Séptimo Programa de Papel Comercial	4.500.000
Octavo Programa de Papel Comercial	3.000.000
Vigésima Cuarta Emisión de Obligaciones (Nueva)	15.000.000
Total Emisiones	62.635.950
<b>Total Emisiones/200% Patrimonio</b>	<b>68,67%</b>

Fuente: ENVASES DEL LITORAL S.A.

## PERFIL FINANCIERO

## ANÁLISIS FINANCIERO

El informe de calificación se realizó con base a los Estados Financieros 2022 auditados por *Tax Financial Leaders del Ecuador* TFL S.A., 2023 y 2024 auditados por Accounting, Consulting & Management, Acman Cia. Ltda. Es opinión de la empresa auditora que los estados financieros analizados presentan razonablemente la situación financiera de ENVASES DEL LITORAL PLASTLIT S.A. Además, se analizaron los Estados Financieros no auditados a octubre 2024 y octubre 2025.

### EVOLUCIÓN DE INGRESOS Y COSTOS

Los principales ingresos de Envases del Litoral S.A. provienen de la fabricación y comercialización de envases metálicos de hojalata, orientados principalmente a las industrias pesquera, frutas, palmito entre otras menores. El segmento pesquero representa una fuente clave de ingresos, gracias a la provisión de envases para conservas de atún y otros productos marinos destinados tanto al mercado local como a la exportación.



CALIFICACIÓN VIGÉSIMA CUARTA EMISIÓN DE OBLIGACIONES  
**ENVASES DEL LITORAL S.A.**  
Corporativos  
04 de diciembre de 2025



Entre 2022 y 2024, Envases del Litoral S.A. registró una tendencia decreciente en sus ventas, que pasaron de USD 64,02 millones en 2022 a USD 53,35 millones en 2024, con caídas interanuales del 10,89 % en 2023 y del 6 % adicional en 2024.

En 2023, la disminución estuvo asociada a factores externos derivados del Fenómeno de La Niña y posteriormente del Fenómeno de El Niño, que elevaron las temperaturas del Océano Pacífico y redujeron la disponibilidad de captura de atún, afectando a toda la cadena productiva, especialmente a los proveedores de envases como la compañía, cuya actividad depende directamente del desempeño de la industria pesquera y conservera. A ello se sumaron periodos de veda en la captura de sardinas, que limitaron aún más la disponibilidad de materia prima para el sector. Además, varios clientes disminuyeron su producción a partir de la primera quincena de diciembre de 2023, lo que redujo la demanda de envases.

En 2024, la reducción de ventas respondió principalmente a la menor demanda proveniente del mercado europeo, principal destino de los clientes conserveros, debido a que las distribuidoras mantenían altos niveles de inventario. Asimismo, se incrementaron los periodos de veda reproductiva, reduciendo la captura de especies pesqueras. A nivel interno, el país enfrentó una crisis energética que ocasionó interrupciones en la operación; si bien la empresa invirtió en generadores para mitigar el impacto, estas afectaron la producción.

COMPOSICIÓN VENTAS	2022 (USD)	2023 (USD)	2024 (USD)
Ventas Exportación	49.897.107	40.075.100	39.976.804
Ventas Locales	16.147.482	18.533.993	17.184.016
Descuentos y devoluciones	(2.026.368)	(1.563.683)	(3.812.825)
<b>Total</b>	<b>64.018.221</b>	<b>64.790.715</b>	<b>54.304.168</b>

Fuente: Estados Financieros Auditados 2022 - 2024

283

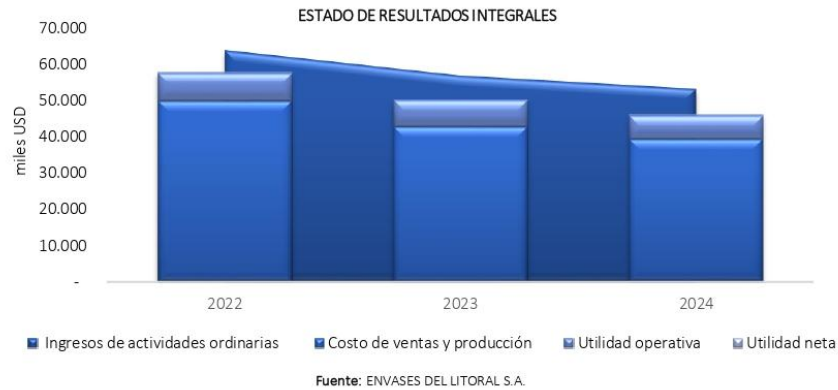
A octubre 2025, Envases del Litoral S.A. registró un incremento del 27,83% en sus ventas frente al mismo período del año anterior, impulsado por una mayor disponibilidad de atún y precios más competitivos, lo que fortaleció las exportaciones hacia la Unión Europea y amplió la participación en el mercado estadounidense, beneficiándose de un entorno arancelario ventajoso frente a competidores internacionales. Estas condiciones, sumadas a programas de abastecimiento más convenientes acordados con los clientes, permitieron incrementar la producción y la oferta de productos, generando un importante repunte en los ingresos.

A la fecha de corte, la principal línea de negocio estuvo compuesta por envases de dos piezas (oval – embutidos), que representaron el 51,69% de las ventas, seguidos por las tapas abre fácil Enlit, con el 19,26%, y los envases de tres piezas, con el 17,36%.

COMPOSICIÓN VENTAS	OCTUBRE 2024 (USD)	OCTUBRE 2025 (USD)
Envases de dos piezas (oval - Embutidos)	22.098.889	29.304.499
Envases de tres piezas	8.118.118	9.841.272
Tapas Standard	4.878.233	5.913.717
Tapas abre fácil importadas	1.081.874	712.032
Tapas abre fácil Enlit	8.172.730	10.921.598
<b>Total</b>	<b>44.349.844</b>	<b>56.693.118</b>

Fuente: ENVASES DEL LITORAL S.A.

El costo de ventas de Envases del Litoral S.A. estuvo conformado principalmente por el consumo de materia prima, seguido por sueldos y beneficios de empleados, depreciaciones, y gastos de mantenimiento y reparaciones, entre otros componentes operativos. Entre 2022 y 2024, la participación del costo de ventas sobre las ventas mostró una tendencia decreciente, pasando del 78% al 74%. Esta optimización se explicó por una combinación de factores, entre ellos la reducción en los precios internacionales de la hojalata, principal insumo de producción, así como por los mayores descuentos logrados a través de negociaciones con proveedores, lo que permitió una mejor gestión del gasto en materiales. Estas medidas, junto con una operación más eficiente, contribuyeron a una mejora en los márgenes de rentabilidad de la compañía. Para los periodos interanuales los costos de ventas registraron un ligero incremento en la participación sobre los ingresos pasando de 74,10% en octubre de 2024 a 74,40% en octubre de 2025, debido al crecimiento del precio del gas, junto con alzas en energía eléctrica y gastos de personal.



Con lo expuesto en los párrafos anteriores, el margen bruto registró un crecimiento, pasando del 22 % en 2022 al 25 % en 2023 y al 26 % en 2024. A la fecha de corte del presente informe, se mantuvo relativamente estable, con una participación sobre las ventas del 26%.

#### GESTIÓN OPERATIVA: GASTOS Y RESULTADOS

Los gastos operativos de la empresa han mostrado un comportamiento creciente, pasando de USD 6,12 millones en 2022 a USD 7,19 millones en 2024, impulsados principalmente por el aumento en honorarios profesionales, mantenimientos y reparaciones, así como fletes de exportación durante los primeros años del período analizado. En 2024, el incremento fue del 6 %, explicado por mayores gastos en sueldos y salarios, así como en otros rubros administrativos. Los componentes más representativos dentro de este grupo fueron sueldos, salarios, honorarios profesionales, impuestos y contribuciones, además de mantenimiento y reparaciones. En términos de participación sobre las ventas, los gastos operativos también aumentaron, al pasar del 9,56 % en 2022 al 13,49 % en 2024.

No obstante, para el período interanual con corte a octubre de 2025, los gastos operativos alcanzaron USD 5,46 millones, lo que representa un crecimiento en valores absolutos del 7,03% frente a octubre de 2024. Este comportamiento, en un contexto de crecimiento de ventas, refleja una mayor eficiencia operativa, ya que los gastos fijos fueron absorbidos en mayor proporción por dichas ventas. En consecuencia, la participación del gasto operativo sobre los ingresos disminuyó a 9,63%, frente al 11,50% registrado en octubre de 2024.

La utilidad operativa mostró una tendencia decreciente durante el período 2022–2024, al pasar de USD 7,89 millones en 2022 a USD 7,31 millones en 2023 y USD 6,65 millones en 2024. Esta contracción respondió al aumento en los gastos operativos, en un contexto de ventas en descenso, lo que redujo progresivamente el margen operativo. Por otro lado, al comparar los períodos interanuales con corte a octubre, se evidencia una recuperación significativa: la utilidad operativa aumentó de USD 6,39 millones en octubre de 2024 a USD 9,06 millones en octubre de 2025. Esta mejora estuvo asociada tanto a un incremento en las ventas como a una mayor eficiencia en la absorción de gastos fijos, lo que permitió una recuperación parcial de la rentabilidad operativa.

Los gastos financieros fluctuaron de acuerdo con las necesidades de financiamiento de ENVASES DEL LITORAL S.A. que se analizan en detalle en párrafos siguientes. Su monto pasó de USD 7,31 millones en 2022 a USD 7,29 millones en 2023 y USD 7,50 millones en 2024 variaciones que obedecen a cambios en los montos de deuda con costo y no a variaciones importantes en tasas de interés. A octubre 2025, los gastos financieros registraron un valor de USD 7,36 millones lo que significó un crecimiento de 21,64, coherente con el crecimiento de la duda financiera, para financiar el crecimiento de la operación reflejada en cuentas por cobrar.

Por su parte, el EBITDA fue positivo durante todo el período, aunque mostró una tendencia decreciente al pasar de USD 12,08 millones en 2022 a USD 9,36 millones en 2024. No obstante, mantuvo una cobertura de intereses sólida, con un promedio de 1,43 veces, lo que evidencia que la compañía generó recursos suficientes a nivel operativo para atender sus obligaciones financieras inmediatas, como el pago de intereses. A octubre de 2025, este indicador mejoró y se situó en 1,73 veces.

Durante el período 2022–2024, la empresa registró un crecimiento sostenido en sus otros ingresos no operacionales, que pasaron de USD 170 mil en 2022 a USD 1,38 millones en 2024. A diciembre de 2023, estos ingresos alcanzaron USD 452 mil, impulsados principalmente por ganancias en fletes, intereses ganados y la

reversión de beneficios definidos. Para diciembre de 2024, este rubro aumentó en más del 200 %, principalmente por el registro de USD 1,24 millones derivados del avalúo independiente de los terrenos ubicados en Jaramijó y Manta, que incrementó su valor y generó un ingreso, además de USD 51 mil por intereses ganados y USD 50,29 mil por ganancias en fletes. En contraste, a octubre de 2025, la empresa reportó otros gastos no operacionales por un total de USD 469 mil. que correspondieron a diferencias de cambio, fletes de exportación y gastos de servicios postventa.

Finalmente, la utilidad neta fue positiva durante todos los años analizados con ligeras fluctuaciones pasando de USD 51 mil en 2022 a USD 34 mil en 2023 y USD 90 mil en 2024. Lo que generó un indicador de rentabilidad promedio (ROE) de 0,40%.

#### CALIDAD DE ACTIVOS

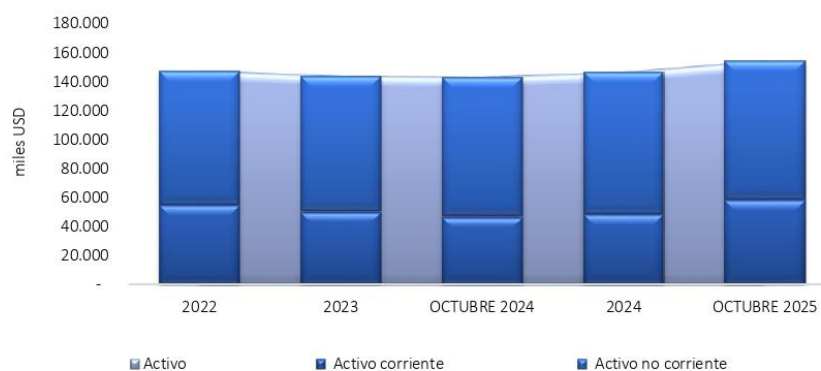
Dado el giro de negocio y las características de la industria, el grueso de los activos se concentra en tres cuentas principales: la propiedad, planta y equipo correspondiente a las instalaciones en donde se llevan a cabo las operaciones productivas, las cuentas por cobrar comerciales propias de la operación y los inventarios, cuya rotación se basa en las características del producto y responde a la estrategia de producción de la compañía. En promedio, el 93% de los activos totales se concentró en estos tres rubros entre 2022 y 2024. Hasta octubre 2025, estas cuentas representaron 88,44%.

El total de activos de la compañía ha presentado un comportamiento fluctuante en los últimos años, pasando de USD 147,34 millones en 2022 a USD 143,87 millones en 2023, debido principalmente a una reducción en inventarios y cuentas por cobrar. No obstante, al cierre de diciembre de 2024, se registró un crecimiento del 1,96%, alcanzando un valor de USD 146,69 millones, impulsado por un mayor abastecimiento de inventarios para aprovechar descuentos por volumen. Esta tendencia positiva continuó hasta octubre de 2025, cuando el total de activos se ubicó en USD 154,40 millones, reflejando el efecto del incremento en los ingresos, que se tradujo en mayores cuentas por cobrar comerciales.

Las cuentas más representativas fueron en un 56,51% propiedad planta y equipo, seguido de inventarios con el 18,20% y cuentas por cobrar con el 13,72%.

El activo no corriente ha sido el componente más representativo del total, en línea con el giro del negocio, que demanda una infraestructura operativa significativa para la producción. Este representó el 67,02% del total de activos en 2024 y el 62,23% en octubre de 2025. Cabe destacar que la mayor parte de la deuda con costo corresponde a obligaciones de largo plazo, lo cual ha permitido mantener un capital de trabajo positivo durante todo el período analizado. En consecuencia, la empresa ha sostenido un índice de liquidez superior a la unidad, reflejando su capacidad para cumplir con las obligaciones de corto plazo en caso de ser requerido.

#### EVOLUCIÓN EL ACTIVO



Fuente: Informe de Auditados 2022 – 2024, e internos a octubre 2025

Los inventarios de la compañía están compuestos por materia prima, productos terminados, mercaderías en tránsito, repuestos y accesorios. Durante los períodos analizados, esta cuenta presentó fluctuaciones vinculadas a las estrategias de abastecimiento y a la variación en los precios de las materias primas. En este contexto, los



inventarios pasaron de USD 31,97 millones en 2022 a USD 29,72 millones en 2023, y se ubicaron en USD 31,74 millones al cierre de 2024.

Esta evolución se reflejó en una tendencia creciente en los días de inventario, que aumentaron de 230 días en 2022 a 249 días en 2023 y 289 días en 2024. Sin embargo, a la fecha de corte del presente informe, los inventarios disminuyeron a USD 28,10 millones, con una rotación de 200 días. Esta reducción en los días de inventario frente a lo registrado en 2024 obedeció a una mayor utilización del stock disponible, producto del incremento en las ventas, junto con una planificación anticipada de clientes que optimizó el inventario y la capacidad productiva.

Las cuentas por cobrar registraron un comportamiento decreciente pasando de USD 20,56 millones en 2022 a 14,00 millones en 2024, coherente con el comportamiento de ventas y la intensificación de la cobranza. La empresa aplica distintas condiciones de crédito a sus clientes, con plazos que varían entre 30 y 120 días según el perfil y nivel de riesgo de cada uno. Gracias a la diversidad de su base de clientes, la compañía reduce el riesgo de concentración en su cartera de cuentas por cobrar. Además, cuenta con una política estructurada de gestión de cobranzas, que incluye procedimientos progresivos con niveles crecientes de seguimiento e intervención para asegurar la recuperación efectiva de los saldos pendientes.

Al analizar la concentración de los principales clientes mediante el cálculo del índice de *Herfindahl* con corte a octubre de 2025, se obtuvo un valor de 1.072, lo que indica una adecuada diversificación. Este resultado sugiere que, en caso de que alguno de los clientes dejara de requerir los productos de la empresa, el impacto sobre las ventas no sería significativamente representativo.

La distribución por antigüedad de la cartera muestra que la mayor parte se encuentra concentrada en plazos por vencer. Durante los períodos anuales analizados 2022 y 2023, la cartera por vencer y la vencida hasta 30 días representaron más del 70% del total. No obstante, disminuyeron al 52% en 2024 por las condiciones del sector pesquero, las cuentas por cobrar podrían implicar un riesgo de incobrabilidad, generando posibles pérdidas para la compañía y afectando negativamente su flujo de efectivo.

ANTIGÜEDAD DE CARTERA CLIENTES	2022 (USD)	2023 (USD)	2024 (USD)
Por vencer	8.055.604	9.237.637	4.860.086
Vencido			
1 a 30 días	4.070.322	1.728.846	1.377.191
31 a 60 días	1.870.079	745.425	576.886
61 a 90 días	563.396	800.329	533.274
91 a 120 días	485.015	171.362	309.538
Más de 121 días	2.241.148	2.703.191	4.148.694
<b>Total</b>	<b>17.285.564</b>	<b>15.386.790</b>	<b>11.805.669</b>
Documentos por cobrar	3.274.005	2.236.588	2.191.079
<b>Total</b>	<b>20.559.569</b>	<b>17.623.378</b>	<b>13.996.748</b>

Fuente: Informes Auditados 2022-2024

Hasta octubre de 2025, el total de las cuentas por cobrar registró un saldo de USD 21,18 millones, impulsado por el crecimiento en las ventas. La rotación de cuentas por cobrar se ubicó en 112 días, por debajo de los 116 días registrados en 2022, resultado de una mayor velocidad en la recuperación de cartera. Esto se logró mediante la implementación de sistemas de cobro diseñados específicamente para los principales clientes que incluyen: Nirsá S.A., Tecopesca C.A., Conservas Isabel Ecuatoriana S.A. y Eurofish S.A.

Durante el mismo período, la cartera por vencer y la vencida hasta 30 días representaron el 75,07% del total, lo que evidencia una mejora frente a la situación observada en diciembre de 2024. Como medida de mitigación del riesgo crediticio, la provisión para cuentas incobrables alcanzó valores alrededor USD 2,00 millones, otorgando una cobertura del 73,62% sobre la cartera vencida con plazos superiores a 121 días, lo que brinda un respaldo razonable ante posibles pérdidas por incobrabilidad.

ANTIGÜEDAD DE CARTERA CLIENTES	OCTUBRE 2024 (USD)	OCTUBRE 2025 (USD)
Por vencer	10.381.347	15.206.678
Vencido		
1 a 30 días	477.049	695.518
31 a 60 días	148.245	332.498
61 a 90 días	131.769	117.568
91 a 120 días	107.224	107.497
Más de 121 días	3.408.317	2.721.234
<b>Total</b>	<b>14.653.950</b>	<b>19.180.993</b>
Provisión de cuentas incobrables	1.870.645	2.003.298



ANTIGÜEDAD DE CARTERA CLIENTES	OCTUBRE 2024 (USD)	OCTUBRE 2025 (USD)
Total	16.524.595	21.184.291

Fuente: ENVASES DEL LITORAL S.A.

Es importante destacar que ENVASES DEL LITORAL S.A. no mantiene montos significativos en cuentas por cobrar a compañías relacionadas.

La propiedad, planta y equipo constituye el activo más representativo de la compañía, y está compuesta por terrenos, edificios, maquinaria, instalaciones y equipos, herramientas y vehículos. El valor bruto de este rubro (sin considerar la depreciación acumulada) mostró una tendencia creciente, en línea con la estrategia de la empresa de mantener maquinaria y equipos modernos que permitan una mayor eficiencia en la producción. En este sentido, pasó de USD 112,18 millones en 2022 a USD 120,95 millones en 2024, valor que se mantuvo estable hasta octubre de 2025, la propiedad planta y equipo neta registró USD 87,26 millones.

Por su parte, la depreciación acumulada también aumentó, reflejando la vida útil de los activos y las inversiones realizadas en años anteriores, al pasar de USD 39,70 millones en 2022 a USD 45,36 millones en 2024 y a USD 47,44 millones a octubre de 2025. En cuanto a los terrenos, se registró un incremento en 2024, como resultado de nuevas adquisiciones, pasando de USD 12,75 millones en 2023 a USD 13,74 millones en 2024, manteniéndose sin variaciones en 2025.

La propiedad en inversión estuvo compuesta por terrenos y edificios registró un crecimiento al pasar de U\$5,27 millones en 2023 a USD 7,31 millones en 2024 debido a mayores adiciones en terrenos. A fecha de corte del presente informe se mantuvo sin cambios. La propiedad de inversión, compuesta por terrenos y edificios, registró un crecimiento al pasar de USD 5,27 millones en 2023 a USD 7,31 millones en 2024, como resultado de nuevas adiciones de terrenos. A la fecha de corte del presente informe, este valor se mantuvo sin variaciones.

## ESTRUCTURA DE FINANCIAMIENTO

El financiamiento de los activos de la compañía provino principalmente del pasivo, siendo las cuentas más representativas las obligaciones financieras bancarias, emisiones en el mercado de valores y cuentas por pagar a proveedores, que en conjunto representaron más del 95 % del total del pasivo. A octubre de 2025, estas cuentas concentraron el 94,96% del pasivo. Durante el período histórico 2022–2024, el pasivo mostró una mayor concentración en el largo plazo, mientras que la proporción de pasivos corrientes fue menor, representando el 47% a diciembre de 2024 y el 38% a octubre de 2025.

El pasivo de la compañía presentó un comportamiento fluctuante durante el período analizado. En 2023, se redujo de USD 103,36 millones a USD 99,69 millones, principalmente por la disminución en cuentas por pagar y en deuda financiera, en línea con la contracción del activo, especialmente por la reducción de inventarios. Posteriormente, al cierre de diciembre de 2024, el pasivo se incrementó a USD 102,31 millones, impulsado por el financiamiento de capital de trabajo y nuevas inversiones en activo fijo. Esta tendencia al alza continuó hasta octubre de 2025, cuando el pasivo alcanzó los USD 108,80 millones, reflejando la necesidad de financiar mayores niveles de inventario y cuentas por cobrar.



Fuente: Informe de Auditados 2022 – 2024, e internos a octubre 2025

Las cuentas por pagar corresponden principalmente a saldos por compras de materias primas a proveedores del exterior, los cuales no devengan intereses y tienen plazos de crédito que pueden superar los 180 días. Adicionalmente, incluyen obligaciones con proveedores locales por la adquisición de bienes y servicios relacionados con la operación del negocio, los cuales se cancelan en el período corriente.

Las cuentas por pagar, tanto de corto como de largo plazo, pasaron de USD 24,06 millones en 2022 a USD 23,70 millones en 2024, y se ubicaron en USD 19,38 millones a octubre de 2025. Al cierre de 2022, el 100% del saldo se concentraba en el corto plazo; sin embargo, para 2024, el 63% correspondía a obligaciones de largo plazo, proporción que disminuyó al 32,03% a octubre de 2025. Esta estructura respondió a la capacidad de la empresa para negociar mejores condiciones de crédito con sus proveedores, gracias a los volúmenes de compra manejados, lo que le permitió extender los plazos de pago y así ganar mayor flexibilidad financiera.

Al analizar la rotación de cuentas por pagar de corto plazo, se observa una disminución en los días de pago, que pasaron de 179 días en 2022 a 79 días en 2024 y 94 días a octubre 2025. Esta tendencia decreciente es el resultado de la disminución en el costo de ventas mencionado anteriormente. Adicional, es importante mencionar que, si bien los proveedores de materia prima otorgan plazos estándar de hasta 180 días, las condiciones preferenciales por compras en mayores volúmenes que realiza la empresa amplían los plazos con 30 días adicionales, garantizando la flexibilidad operativa.

El principal proveedor representó el 49% de las compras y corresponde a una empresa manufacturera especializada en la producción de envases de hojalata y soluciones metálicas para la industria alimentaria y de conservas. Por su parte, el cálculo del índice de *Herfindahl* para los seis principales proveedores arrojó un valor de 2.646 puntos, reflejando una concentración relevante en la adquisición de insumos. No obstante, dicha concentración se ve mitigada por la variabilidad de los proveedores entre períodos, lo que evidencia la existencia de alternativas de suministro y la práctica de contratar con aquel que ofrezca las mejores condiciones de precio.

La deuda financiera mantuvo un comportamiento decreciente pasando de USD 76,68 millones en 2022 a USD 73,31 millones en 2023 y se mantuvo estable a diciembre 2024 en USD 73,64 millones, siendo la mayor proporción concentrada en obligaciones financieras conformados por reconocidos bancos del país. A octubre 2025, la deuda financiera se incrementó a USD 83,93 millones acorde con mayores colocaciones en el mercado de valores para financiar el crecimiento de las cuentas por cobrar.

DEUDA NETA (MILES USD)	2022	2023 REAL	2024	OCTUBRE 2024 INTERANUAL	OCTUBRE 2025 INTERANUAL
Obligaciones con entidades financieras CP	18.939	15.568	19.600	16.878	11.874
Obligaciones emitidas CP	10.544	12.739	17.215	16.820	21.239
Obligaciones con entidades financieras LP	31.661	28.735	25.049	26.016	30.900
Obligaciones emitidas LP	15.540	16.271	11.773	11.277	19.919
Préstamos con terceros LP	-	-	-	-	-
<b>Subtotal deuda</b>	<b>76.684</b>	<b>73.314</b>	<b>73.637</b>	<b>70.990</b>	<b>83.932</b>
Efectivo y equivalentes al efectivo	342	920	707	167	1.996
Inversiones temporales CP	304	50	493	-	-
<b>Deuda neta</b>	<b>76.038</b>	<b>72.344</b>	<b>72.437</b>	<b>225</b>	<b>4.409</b>

Fuente: Informes Auditados 2022-2024 e Internos a octubre 2025

En lo que respecta a las obligaciones con el Mercado de Valores el cumplimiento de los pagos dentro de los plazos convenidos y en los montos correspondientes ha sido total.

La compañía produjo un flujo de actividades de operación positivo durante el período histórico analizado, estos flujos fueron suficientes para cubrir con los flujos requeridos en actividades de inversión y permitieron reducir la deuda neta, lo que generó un flujo negativo en actividades de financiamiento. A la fecha de corte del presente informe y considerando el crecimiento en cuentas por cobrar, el flujo operativo disminuyó considerablemente no siendo suficiente para cubrir el flujo de inversión por lo que fue necesario la adquisición de deuda financiera.

El patrimonio de Envases del Litoral S.A. se ha mantenido relativamente estable durante los últimos períodos, pasando de USD 43,98 millones en diciembre de 2022 a USD 44,37 millones en diciembre de 2024, y alcanzando USD 45,60 millones a octubre de 2025. Esta evolución moderada responde principalmente a la capitalización parcial de utilidades generadas en el período, en un contexto donde el capital suscrito se ha mantenido constante en USD 20 millones. Las reservas legales y estatutarias han mostrado incrementos graduales, reflejando la política de fortalecimiento patrimonial de la compañía. Asimismo, el patrimonio continúa respaldado por un superávit por revaluación constante y resultados positivos del ejercicio, sin registrar impactos por distribución de dividendos ni afectaciones patrimoniales significativas. Esta estabilidad contribuye a preservar una estructura financiera sólida y coherente con la estrategia de sostenibilidad a largo plazo.



El apalancamiento mostró una tendencia moderadamente estable entre 2022 y 2024, pasando de 2,35 veces en 2022 a 2,26 en 2023 y 2,31 en 2024, lo que refleja una estructura financiera sin cambios significativos y un nivel de endeudamiento manejable. A octubre de 2025, el indicador se mantuvo en 2,39 veces, consistente con el cierre de 2024, lo que evidencia la continuidad de una política financiera prudente que ha permitido sostener la capacidad de cumplimiento de obligaciones sin comprometer el equilibrio patrimonial.

## PERFIL PROYECTADO

### PROYECCIONES DE GLOBALRATINGS

Las proyecciones realizadas por GLOBALRATINGS CALIFICADORA DE RIESGOS S.A. se fundamentan en los resultados financieros históricos de ENVASES DEL LITORAL S.A., así como en el análisis del entorno macroeconómico y sectorial, incluyendo las proyecciones internas del emisor, ajustadas a un escenario conservador. Este enfoque facilitaría la identificación de posibles variaciones en el desempeño operativo, considerando supuestos conservadores y alineados con la dinámica del mercado.

Bajo este marco, se proyecta un crecimiento de los ingresos para el ejercicio 2025 cercano al 21% respecto a 2024, impulsado por la apertura de nuevos mercados interanuales de atún y el aumento de la demanda de productos del mar en Europa, tendencia observada hasta octubre de 2025. Para los períodos posteriores, se estima un crecimiento conservador de las ventas de alrededor del 3% anual entre 2026 y 2027.

El costo de ventas se mantendrá en torno al 75% de los ingresos, reflejando una gestión eficiente de la estructura de costos y el aprovechamiento de las condiciones del precio de la hojalata y las negociaciones con los proveedores por volumen. Este comportamiento consolidaría la estabilidad del margen bruto, en línea con los promedios históricos, y permitiría sostener una rentabilidad operativa razonable, aún en un escenario de menor volumen.

En cuanto a los gastos operativos, estos representarían alrededor del 11% de las ventas, manteniéndose dentro de un rango controlado. Si bien podrían registrarse incrementos moderados por efecto de la inflación o por mayores esfuerzos comerciales, no se prevé una expansión significativa en su proporción, manteniendo la eficiencia operativa en línea con el comportamiento histórico. Por su parte, los gastos financieros podrían mostrar ligeras variaciones asociadas al nivel de endeudamiento, considerando que en períodos futuros se proyecta un mayor uso de deuda bancaria, cuya tasa tiende a ser más elevada que la del mercado de valores. No obstante, ENVASES DEL LITORAL S.A. priorizaría el uso de instrumentos del mercado de valores sobre el financiamiento bancario, como mecanismo para preservar la flexibilidad financiera y un mejor control sobre los vencimientos.

Bajo estas condiciones, se proyectaría una utilidad operativa cercana a los USD 8,80 millones para 2025, que, al sumarse a la depreciación, generaría un EBITDA suficiente para cubrir con holgura los gastos financieros y atender adecuadamente el servicio de la deuda. Este resultado permitiría preservar indicadores clave de cobertura por encima de niveles prudenciales. En consecuencia, la utilidad neta estimada para el período sería incremental, reflejando una capacidad sostenida para generar beneficios incluso en un entorno desafiante.

En relación con los activos operacionales, la cartera esperaríamos que el plazo promedio de cobranza se mantuviera en torno a los 95 días, lo que evidenciaría un ciclo de conversión de caja eficiente y en línea con el perfil histórico de la compañía y las estrategias como anticipos, cesión de facturas, pagos directos y financiamiento a través de entidades.

En términos de inventario, se proyectaría una rotación de 200 días, incluyendo mercadería en tránsito, equivalente a aproximadamente 8 meses, en consonancia con la política de abastecimiento que aprovecha los precios de la materia prima y mantiene un stock de seguridad. En consecuencia, el activo total podría mantenerse alrededor de 143 millones.

Respecto a la propiedad planta y equipo no se anticiparíamos aumentos significativos en la propiedad, planta y equipo, salvo por ajustes menores mantenimientos y remplazo de repuestos y maquinarias. La depreciación acumulada continuaría siendo el principal factor de variación en este rubro. Tampoco se prevén cambios relevantes en inversiones financieras o impuestos por recuperar, por lo que se mantendría una estructura de balance conservadora.

Desde la perspectiva de flujos de efectivo, para 2025 se proyecta un flujo operativo positivo, sustentado en la generación de resultados y en el nivel de depreciaciones. Sin embargo, para cubrir las necesidades de capital de trabajo derivadas de la reducción de cuentas por pagar, se prevé un incremento de la deuda con costo, con el fin de asegurar la continuidad de las operaciones y de las inversiones planificadas. A partir de 2026, se anticipa un

aumento en los flujos operativos positivos, lo que permitirá una reducción gradual del endeudamiento y reforzará la capacidad de la compañía para cumplir con sus compromisos aun en escenarios desafiantes.

En conjunto, las proyecciones financieras de ENVASES DEL LITORAL S.A. para el ejercicio 2025 reflejan una gestión orientada a preservar la eficiencia operativa, mantener márgenes sostenibles y fortalecer su posición financiera. Con ingresos superiores a los del año anterior, una estructura de balance conservadora, control del capital de trabajo y un manejo prudente del endeudamiento, la compañía estaría en condiciones de sostener resultados positivos y asegurar el cumplimiento de sus compromisos financieros.

Es opinión de GLOBALRATINGS CALIFICADORA DE RIESGOS S.A. que la compañía tiene la capacidad de generar flujos dentro de las proyecciones del Emisor y las condiciones del mercado, por lo que se estima cumplimiento de todas las obligaciones que mantiene el Emisor.

**CATEGORÍA DE CALIFICACIÓN**
**AA (+)**

*Corresponde a los valores cuyos emisores y garantes tienen una muy buena capacidad de pago del capital e intereses, en los términos y plazos pactados, la cual se estima no se vería afectada en forma significativa ante posibles cambios en el emisor y su garante, en el sector al que pertenece y a la economía en general.*

*El signo más (+) indicará que la calificación podrá subir hacia su inmediato superior, mientras que el signo menos (-) advertirá descenso en la categoría inmediata inferior.*

Conforme el Artículo 3, Sección I, Capítulo II, Título XVI, Libro II de la Codificación de Resoluciones Monetarias, Financieras, de Valores y Seguros Expedida por la Junta de Política y Regulación Financiera, la calificación de un instrumento o de un emisor no implica recomendación para comprar, vender o mantener un valor; ni una garantía de pago del mismo, ni la estabilidad de su precio sino una evaluación sobre el riesgo involucrado en éste. Es por lo tanto evidente que la calificación de riesgos es una opinión sobre la solvencia del emisor para cumplir oportunamente con el pago de capital, de intereses y demás compromisos adquiridos por la empresa de acuerdo con los términos y condiciones del Prospecto de Oferta Pública, de la respectiva Escritura Pública de Emisión y de más documentos habilitantes.

El Informe de Calificación de Riesgos de la Vigésima Cuarta Emisión de Obligaciones ENVASES DEL LITORAL S.A., ha sido realizado con base en la información entregada por la empresa y a partir de la información pública disponible.

Atentamente,



**Hernán Enrique  
López Aguirre**  
Time Stamping  
Security Data

**Ing. Hernán Enrique López Aguirre MSc**  
Presidente Ejecutivo



**ANEXOS**

ESTADO DE SITUACIÓN FINANCIERA (MILES USD)	2022	2023	2024	OCTUBRE 2024	OCTUBRE 2025
	REAL			INTERANUAL	
<b>ACTIVO</b>	<b>147.338</b>	<b>143.865</b>	<b>146.687</b>	<b>143.266</b>	<b>154.398</b>
<b>Activo corriente</b>	<b>55.079</b>	<b>50.302</b>	<b>48.379</b>	<b>46.639</b>	<b>58.309</b>
Efectivo y equivalentes al efectivo	342	920	707	167	1.996
Documentos y cuentas por cobrar clientes no relacionados CP	20.560	17.623	13.997	16.525	21.184
(-) Deterioro del valor de cuentas por cobrar	(2.757)	(1.751)	(1.892)	(1.871)	(2.003)
Anticipos a proveedores	30	32	155	-	-
Inventarios	31.965	29.721	31.742	27.654	28.101
Servicios y otros pagos anticipados	708	1.272	819	983	1.074
Otros activos corrientes	4.231	2.484	2.852	3.181	7.958
<b>Activo no corriente</b>	<b>92.259</b>	<b>93.563</b>	<b>98.308</b>	<b>96.627</b>	<b>96.090</b>
Propiedades, planta y equipo	112.183	115.882	120.948	120.881	120.953
(-) Depreciación acumulada propiedades, planta y equipo	(39.699)	(42.589)	(45.255)	(44.811)	(47.438)
Terrenos	12.751	12.760	13.742	13.829	13.742
Construcciones en curso	305	740	-	-	-
Inversiones en subsidiarias	56	8	8	8	8
Propiedad de inversión	5.270	5.270	7.313	5.270	7.313
Otros activos no corrientes	1.393	1.493	1.552	1.450	1.511
<b>PASIVO</b>	<b>103.357</b>	<b>99.692</b>	<b>102.313</b>	<b>98.711</b>	<b>108.795</b>
<b>Pasivo corriente</b>	<b>54.767</b>	<b>49.492</b>	<b>47.923</b>	<b>46.386</b>	<b>48.999</b>
Cuentas y documentos por pagar no relacionadas CP	24.057	19.827	8.653	9.956	13.170
Cuentas y documentos por pagar relacionadas CP	267	190	277	-	-
Obligaciones con entidades financieras CP	18.939	15.568	19.600	16.878	11.874
Obligaciones emitidas CP	10.544	12.739	17.215	16.820	21.239
Provisiones por beneficios a empleados CP	481	471	522	737	748
Otros pasivos corrientes	479	696	1.656	1.995	1.968
<b>Pasivo no corriente</b>	<b>48.590</b>	<b>50.200</b>	<b>54.390</b>	<b>52.324</b>	<b>59.795</b>
Obligaciones con entidades financieras LP	31.661	28.735	25.049	26.016	30.900
Obligaciones emitidas LP	15.540	16.271	11.773	11.277	19.919
Cuentas y documentos por pagar no relacionadas LP	-	3.221	15.049	12.771	6.205
Provisiones por beneficios a empleados LP	1.389	1.973	2.518	2.261	2.771
<b>PATRIMONIO NETO</b>	<b>43.980</b>	<b>44.174</b>	<b>44.374</b>	<b>44.556</b>	<b>45.604</b>
Capital suscrito o asignado	20.000	20.000	20.000	20.000	20.000
Reserva legal	1.299	1.304	1.308	1.308	1.317
Reserva facultativa y estatutaria	15.710	15.951	16.141	16.141	16.332
Ganancia o pérdida neta del periodo	246	193	201	382	1.229
Otras cuentas patrimoniales	6.725	6.725	6.725	6.725	6.725

ESTADO DE RESULTADOS INTEGRALES (MILES USD)	2022	2023	2024	OCTUBRE 2024	OCTUBRE 2025
	REAL			INTERANUAL	
Ingresos de actividades ordinarias	64.018	57.045	53.348	44.350	56.693
Costo de ventas y producción	50.010	42.945	39.508	32.863	42.177
<b>Margen bruto</b>	<b>14.009</b>	<b>14.101</b>	<b>13.840</b>	<b>11.487</b>	<b>14.516</b>
(-) Gastos de operación	(6.121)	(6.788)	(7.194)	(5.098)	(5.457)
<b>Utilidad operativa</b>	<b>7.888</b>	<b>7.313</b>	<b>6.646</b>	<b>6.388</b>	<b>9.059</b>
(-) Gastos financieros	(7.313)	(7.293)	(7.501)	(6.052)	(7.361)
Ingresos (gastos) no operacionales neto	170	452	1.383	46	(469)
<b>Utilidad antes de participación e impuestos</b>	<b>744</b>	<b>472</b>	<b>527</b>	<b>382</b>	<b>1.229</b>
(-) Participación trabajadores	(112)	(71)	(79)	-	-
<b>Utilidad antes de impuestos</b>	<b>633</b>	<b>401</b>	<b>448</b>	<b>382</b>	<b>1.229</b>
(-) Gasto por impuesto a la renta	(581)	(366)	(358)	-	-
<b>Utilidad neta</b>	<b>51</b>	<b>34</b>	<b>90</b>	<b>382</b>	<b>1.229</b>
<b>EBITDA</b>	<b>12.083</b>	<b>10.203</b>	<b>9.364</b>	<b>9.708</b>	<b>12.716</b>

ESTADO DE FLUJO DE EFECTIVO (MILES USD)	2022	2023	2024	OCTUBRE 2024	OCTUBRE 2025
	REAL			INTERANUAL	
<b>Flujo Actividades de Operación</b>	<b>8.002</b>	<b>9.268</b>	<b>8.422</b>	<b>6.925</b>	<b>1.989</b>
<b>Flujo Actividades de Inversión</b>	<b>(5.361)</b>	<b>(3.994)</b>	<b>(7.906)</b>	<b>(5.504)</b>	<b>(4.417)</b>
<b>Flujo Actividades de Financiamiento</b>	<b>(3.744)</b>	<b>(4.696)</b>	<b>(729)</b>	<b>(2.173)</b>	<b>3.717</b>
Saldo Inicial de Efectivo	1.445	342	920	920	707
Flujo del período	(1.103)	578	(213)	(753)	1.288
Saldo Final de efectivo	342	920	707	167	1.995

ÍNDICES	2022	2023	2024	OCTUBRE 2024	OCTUBRE 2025
	REAL			INTERANUAL	
<b>MÁRGENES</b>					
Costo de Ventas / Ventas	78%	75%	74%	74%	74%
Margen Bruto/Ventas	22%	25%	26%	26%	26%
Utilidad Operativa / Ventas	12%	13%	12%	14%	16%
<b>LIQUIDEZ</b>					
Capital de trabajo (miles USD)	312	810	456	253	9.309
Prueba ácida	0,42	0,42	0,35	0,41	0,62
Índice de liquidez	1,01	1,02	1,01	1,01	1,19
Flujo libre de efectivo (FLE) (miles USD)	8.002	9.268	8.422	6.925	1.989
<b>SOLVENCIA</b>					
Pasivo total / Activo total	70%	69%	70%	69%	70%
Pasivo corriente / Pasivo total	53%	50%	47%	47%	45%
EBITDA / Gastos financieros	1,65	1,40	1,25	1,60	1,73
Años de pago con EBITDA (APE)	6,29	7,09	7,74	6,06	5,08
Años de pago con FLE (APF)	9,50	7,81	8,60	10,19	38,98
Servicio de deuda (SD) (miles USD)	6.668	35.805	34.609	35.141	29.264
Razón de cobertura de deuda DSCRC	1,81	0,28	0,27	0,28	0,43
Capital social / Patrimonio	45%	45%	45%	45%	44%
Apalancamiento (Pasivo total / Patrimonio)	2,35	2,26	2,31	2,22	2,39
<b>ENDEUDAMIENTO</b>					
Deuda financiera / Pasivo total	74%	74%	72%	72%	77%
Deuda largo plazo / Activo total	32%	31%	25%	26%	33%
Deuda neta (miles USD)	76.038	72.344	72.437	70.598	77.527
Necesidad operativa de fondos (miles USD)	28.467	27.518	37.086	34.222	36.116
<b>RENTABILIDAD</b>					
ROA	0%	0%	0%	0%	1%
ROE	0,12%	0,08%	0,20%	1%	3%
<b>EFICIENCIA</b>					
Ingresos operacionales/Gastos operacionales	10	8	7	9	10
Días de inventario	230	249	289	252	200
CxC relacionadas / Activo total	0,00%	0,00%	0,00%	0,00%	0,00%
Días de cartera CP	116	111	94	112	112
Días de pago CP	173	166	79	91	94

DEUDA NETA (MILES USD)	2022	2023	2024	OCTUBRE 2024	OCTUBRE 2025
	REAL			INTERANUAL	
Obligaciones con entidades financieras CP	18.939	15.568	19.600	16.878	11.874
Obligaciones emitidas CP	10.544	12.739	17.215	16.820	21.239
Obligaciones con entidades financieras LP	31.661	28.735	25.049	26.016	30.900
Obligaciones emitidas LP	15.540	16.271	11.773	11.277	19.919
<b>Subtotal deuda</b>	<b>76.684</b>	<b>73.314</b>	<b>73.637</b>	<b>70.990</b>	<b>83.932</b>
Efectivo y equivalentes al efectivo	342	920	707	167	1.996
Inversiones temporales CP	304	50	493	225	4.409
<b>Deuda neta</b>	<b>76.038</b>	<b>72.344</b>	<b>72.437</b>	<b>70.598</b>	<b>77.527</b>
NECESIDAD OPERATIVA DE FONDOS (MILES USD)	2022	2023	2024	OCTUBRE 2024	OCTUBRE 2025
	REAL			INTERANUAL	
Inventarios	31.965	29.721	31.742	27.654	28.101
Documentos y cuentas por cobrar clientes no relacionados CP	20.560	17.623	13.997	16.525	21.184
Cuentas y documentos por pagar no relacionadas CP	24.057	19.827	8.653	9.956	13.170
<b>NOF</b>	<b>28.467</b>	<b>27.518</b>	<b>37.086</b>	<b>34.222</b>	<b>36.116</b>
SERVICIO DE LA DEUDA (MILES USD)	2022	2023	2024	OCTUBRE 2024	OCTUBRE 2025
	REAL			INTERANUAL	
Obligaciones con entidades financieras CP	-	18.939	15.568	18.939	15.568
Obligaciones emitidas CP	-	10.544	12.739	10.544	12.739
(-) Gastos financieros	7.313	7.293	7.501	6.052	7.361
Efectivo y equivalentes al efectivo	646	970	1.200	392	6.404
<b>SERVICIO DE LA DEUDA</b>	<b>6.668</b>	<b>35.805</b>	<b>34.609</b>	<b>35.141</b>	<b>29.264</b>

ESTADO DE SITUACIÓN FINANCIERA (MILES USD)	2025	2026	2027	2028	2029	2030	2031	2032
	PROYECTADO							
<b>ACTIVO</b>	<b>143.165</b>	<b>142.807</b>	<b>142.309</b>	<b>143.078</b>	<b>143.668</b>	<b>144.891</b>	<b>145.714</b>	<b>144.522</b>
<b>Activo corriente</b>	<b>46.739</b>	<b>48.278</b>	<b>49.545</b>	<b>52.021</b>	<b>54.261</b>	<b>57.078</b>	<b>59.603</b>	<b>60.062</b>
Efectivo y equivalentes al efectivo	427	509	270	1.217	1.877	3.058	3.889	2.691
Documentos y cuentas por cobrar clientes no relacionados CP	17.034	17.545	18.072	18.614	19.172	19.747	20.340	20.950
(-) Deterioro del valor de cuentas por cobrar	(1.959)	(2.018)	(2.078)	(2.141)	(2.205)	(2.271)	(2.339)	(2.409)
Anticipos a proveedores	159	164	169	174	179	184	190	196
Inventarios	26.896	27.703	28.534	29.390	30.272	31.180	32.116	33.079
Servicios y otros pagos anticipados	983	1.032	1.084	1.138	1.195	1.255	1.318	1.383
Otros activos corrientes	3.198	3.342	3.495	3.628	3.771	3.925	4.090	4.172
<b>Activo no corriente</b>	<b>96.426</b>	<b>94.529</b>	<b>92.764</b>	<b>91.057</b>	<b>89.407</b>	<b>87.813</b>	<b>86.111</b>	<b>84.460</b>
Propiedades, planta y equipo	121.553	122.161	122.771	123.385	124.002	124.622	125.245	125.872
(-) Depreciación acumulada propiedades, planta y equipo	(47.919)	(50.530)	(53.089)	(55.596)	(58.054)	(60.462)	(62.822)	(65.135)
Terrenos	13.742	13.742	13.742	13.742	13.742	13.742	13.742	13.742
Inversiones en subsidiarias	8	8	8	8	8	8	8	8
Propiedad de inversión	7.459	7.534	7.685	7.838	7.995	8.155	8.155	8.155
Otros activos no corrientes	1.583	1.615	1.647	1.680	1.713	1.748	1.782	1.818
<b>PASIVO</b>	<b>97.308</b>	<b>95.649</b>	<b>93.757</b>	<b>91.835</b>	<b>90.884</b>	<b>90.642</b>	<b>89.979</b>	<b>87.066</b>
<b>Pasivo corriente</b>	<b>44.482</b>	<b>49.115</b>	<b>35.855</b>	<b>38.089</b>	<b>41.483</b>	<b>42.301</b>	<b>42.010</b>	<b>40.234</b>
Cuentas y documentos por pagar no relacionadas CP	12.372	12.743	13.126	13.520	13.925	14.343	14.773	15.216
Cuentas y documentos por pagar relacionadas CP	277	277	277	277	277	277	277	277
Obligaciones con entidades financieras CP	8.930	21.659	12.120	16.380	20.768	23.596	23.123	21.831
Obligaciones emitidas CP	20.675	12.122	7.930	5.418	3.921	1.392	1.039	-
Provisiones por beneficios a empleados CP	532	543	554	565	576	588	600	612
Otros pasivos corrientes	1.695	1.770	1.848	1.930	2.015	2.105	2.199	2.298
<b>Pasivo no corriente</b>	<b>52.825</b>	<b>46.534</b>	<b>57.902</b>	<b>53.746</b>	<b>49.401</b>	<b>48.341</b>	<b>47.969</b>	<b>46.832</b>
Obligaciones con entidades financieras LP	18.488	15.808	34.715	35.730	35.052	35.123	35.520	34.106
Obligaciones emitidas LP	23.821	19.700	11.770	6.352	2.431	1.039	-	-
Cuentas y documentos por pagar no relacionadas LP	7.746	7.979	8.218	8.464	8.718	8.980	9.249	9.527
Provisiones por beneficios a empleados LP	2.770	3.047	3.200	3.200	3.200	3.200	3.200	3.200
Otros pasivos no corrientes	-	-	-	-	-	-	-	-
<b>PATRIMONIO NETO</b>	<b>45.857</b>	<b>47.158</b>	<b>48.552</b>	<b>51.243</b>	<b>52.784</b>	<b>54.249</b>	<b>55.735</b>	<b>57.456</b>
Capital suscrito o asignado	20.000	20.000	20.000	20.000	20.000	20.000	20.000	20.000
Reserva legal	1.317	1.465	1.595	1.735	1.878	2.032	2.179	2.328
Reserva facultativa y estatutaria	16.332	17.667	18.838	20.092	22.639	24.027	25.345	26.682
Ganancias o pérdidas acumuladas	-	-	-	1.254	-	-	-	-
Ganancia o pérdida neta del periodo	1.483	1.301	1.393	1.437	1.542	1.464	1.486	1.721
Otras cuentas patrimoniales	6.725	6.725	6.725	6.725	6.725	6.725	6.725	6.725

ESTADO DE RESULTADOS INTEGRALES (MILES USD)	2025	2026	2027	2028	2029	2030	2031	2032
	PROYECTADO							
Ingresos de actividades ordinarias	64.551	66.488	68.482	70.537	72.653	74.832	77.077	79.390
Costo de ventas y producción	48.413	49.866	51.362	52.903	54.490	56.124	57.808	59.542
<b>Margen bruto</b>	<b>16.138</b>	<b>16.622</b>	<b>17.121</b>	<b>17.634</b>	<b>18.163</b>	<b>18.708</b>	<b>19.269</b>	<b>19.847</b>
(-) Gastos de administración	(7.338)	(7.632)	(7.937)	(8.254)	(8.585)	(9.059)	(9.616)	(10.193)
<b>Utilidad operativa</b>	<b>8.800</b>	<b>8.990</b>	<b>9.184</b>	<b>9.380</b>	<b>9.579</b>	<b>9.650</b>	<b>9.654</b>	<b>9.655</b>
(-) Gastos financieros	(6.603)	(7.082)	(7.101)	(7.232)	(7.269)	(7.457)	(7.431)	(7.066)
Ingresos (gastos) no operacionales neto	129	133	103	106	109	105	108	111
<b>Utilidad antes de participación e impuestos</b>	<b>2.326</b>	<b>2.041</b>	<b>2.186</b>	<b>2.254</b>	<b>2.419</b>	<b>2.297</b>	<b>2.331</b>	<b>2.700</b>
(-) Participación trabajadores	(349)	(306)	(328)	(338)	(363)	(345)	(350)	(405)
<b>Utilidad antes de impuestos</b>	<b>1.977</b>	<b>1.735</b>	<b>1.858</b>	<b>1.916</b>	<b>2.056</b>	<b>1.953</b>	<b>1.981</b>	<b>2.295</b>
(-) Gasto por impuesto a la renta	(494)	(434)	(464)	(479)	(514)	(488)	(495)	(574)
<b>Utilidad neta</b>	<b>1.483</b>	<b>1.301</b>	<b>1.393</b>	<b>1.437</b>	<b>1.542</b>	<b>1.464</b>	<b>1.486</b>	<b>1.721</b>
<b>EBITDA</b>	<b>11.464</b>	<b>11.601</b>	<b>11.742</b>	<b>11.887</b>	<b>12.036</b>	<b>12.058</b>	<b>12.014</b>	<b>11.968</b>

ESTADO DE FLUJO DE EFECTIVO (MILES USD)	2025	2026	2027	2028	2029	2030	2031	2032
	PROYECTADO							
<b>Flujo Actividades de Operación</b>	<b>2.194</b>	<b>3.389</b>	<b>3.276</b>	<b>3.116</b>	<b>3.141</b>	<b>2.983</b>	<b>2.923</b>	<b>3.173</b>
<b>Flujo Actividades de Inversión</b>	<b>(751)</b>	<b>(682)</b>	<b>(761)</b>	<b>(768)</b>	<b>(774)</b>	<b>(780)</b>	<b>(623)</b>	<b>(626)</b>
<b>Flujo Actividades de Financiamiento</b>	<b>(1.723)</b>	<b>(2.625)</b>	<b>(2.755)</b>	<b>(1.401)</b>	<b>(1.708)</b>	<b>(1.022)</b>	<b>(1.468)</b>	<b>(3.744)</b>
Saldo Inicial de Efectivo	707	427	509	270	1.217	1.877	3.058	3.889
Flujo del período	(280)	82	(240)	948	660	1.181	832	(1.198)
Saldo Final de efectivo	427	509	270	1.217	1.877	3.058	3.889	2.691



ÍNDICES	2025	2026	2027	2028	2029	2030	2031	2032
	PROYECTADO							
<b>MÁRGENES</b>								
Costo de Ventas / Ventas	75%	75%	75%	75%	75%	75%	75%	75%
Margen Bruto/Ventas	25%	25%	25%	25%	25%	25%	25%	25%
Utilidad Operativa / Ventas	14%	14%	13%	13%	13%	13%	13%	12%
<b>LIQUIDEZ</b>								
Capital de trabajo (miles USD)	2.256	(837)	13.690	13.931	12.778	14.777	17.593	19.828
Prueba ácida	0,45	0,42	0,59	0,59	0,58	0,61	0,65	0,67
Índice de liquidez	1,05	0,98	1,38	1,37	1,31	1,35	1,42	1,49
Flujo libre de efectivo (FLE) (miles USD)	2.194	3.389	3.276	3.116	3.141	2.983	2.923	3.173
<b>SOLVENCIA</b>								
Pasivo total / Activo total	68%	67%	66%	64%	63%	63%	62%	60%
Pasivo corriente / Pasivo total	46%	51%	38%	41%	46%	47%	47%	46%
EBITDA / Gastos financieros	1,74	1,64	1,65	1,64	1,66	1,62	1,62	1,69
Años de pago con EBITDA (APE)	6,19	5,88	5,59	5,21	4,94	4,75	4,56	4,37
Años de pago con FLE (APF)	32,34	20,12	20,03	19,88	18,94	19,18	18,76	16,48
Servicio de deuda (SD) (miles USD)	42.448	35.582	39.956	25.343	26.396	28.216	27.570	27.575
Razón de cobertura de deuda DSCRC	0,27	0,33	0,29	0,47	0,46	0,43	0,44	0,43
Capital social / Patrimonio	44%	42%	41%	39%	38%	37%	36%	35%
Apalancamiento (Pasivo total / Patrimonio)	2,12	2,03	1,93	1,79	1,72	1,67	1,61	1,52
<b>ENDEUDAMIENTO</b>								
Deuda financiera / Pasivo total	74%	72%	71%	70%	68%	67%	66%	64%
Deuda largo plazo / Activo total	30%	25%	33%	29%	26%	25%	24%	24%
Deuda neta (miles USD)	70.945	68.184	65.609	61.941	59.501	57.219	54.832	52.285
Necesidad operativa de fondos (miles USD)	31.558	32.505	33.480	34.485	35.519	36.585	37.682	38.813
<b>RENTABILIDAD</b>								
ROA	1%	1%	1%	1%	1%	1%	1%	1%
ROE	3%	3%	3%	3%	3%	3%	3%	3%
<b>EFICIENCIA</b>								
Ingresos operacionales/Gastos operacionales	9	9	9	9	8	8	8	8
Días de inventario	200	200	200	200	200	200	200	200
CxC relacionadas / Activo total	0,00%	0,00%	0,00%	0,00%	0,00%	0,00%	0,00%	0,00%
Días de cartera CP	95	95	95	95	95	95	95	95
Días de pago CP	92	92	92	92	92	92	92	92
<b>DEUDA NETA (MILES USD)</b>	<b>2025</b>	<b>2026</b>	<b>2027</b>	<b>2028</b>	<b>2029</b>	<b>2030</b>	<b>2031</b>	<b>2032</b>
	PROYECTADO							
Obligaciones con entidades financieras CP	8.930	21.659	12.120	16.380	20.768	23.596	23.123	21.831
Obligaciones emitidas CP	20.675	12.122	7.930	5.418	3.921	1.392	1.039	-
Obligaciones con entidades financieras LP	18.488	15.808	34.715	35.730	35.052	35.123	35.520	34.106
Obligaciones emitidas LP	23.821	19.700	11.770	6.352	2.431	1.039	-	-
Préstamos con terceros LP	-	-	-	-	-	-	-	-
<b>Subtotal deuda</b>	<b>71.914</b>	<b>69.289</b>	<b>66.535</b>	<b>63.880</b>	<b>62.172</b>	<b>61.150</b>	<b>59.681</b>	<b>55.937</b>
Efectivo y equivalentes al efectivo	427	509	270	1.217	1.877	3.058	3.889	2.691
Activos financieros disponibles para la venta	-	-	-	-	-	-	-	-
Inversiones temporales CP	542	596	656	722	794	873	960	960
<b>Deuda neta</b>	<b>70.945</b>	<b>68.184</b>	<b>65.609</b>	<b>61.941</b>	<b>59.501</b>	<b>57.219</b>	<b>54.832</b>	<b>52.285</b>
<b>NECESIDAD OPERATIVA DE FONDOS (MILES USD)</b>	<b>2025</b>	<b>2026</b>	<b>2027</b>	<b>2028</b>	<b>2029</b>	<b>2030</b>	<b>2031</b>	<b>2032</b>
	PROYECTADO							
Inventarios	26.896	27.703	28.534	29.390	30.272	31.180	32.116	33.079
Documentos y cuentas por cobrar clientes no relacionados CP	17.034	17.545	18.072	18.614	19.172	19.747	20.340	20.950
Cuentas y documentos por pagar no relacionadas CP	12.372	12.743	13.126	13.520	13.925	14.343	14.773	15.216
<b>NOF</b>	<b>31.558</b>	<b>32.505</b>	<b>33.480</b>	<b>34.485</b>	<b>35.519</b>	<b>36.585</b>	<b>37.682</b>	<b>38.813</b>
<b>SERVICIO DE LA DEUDA (MILES USD)</b>	<b>2025</b>	<b>2026</b>	<b>2027</b>	<b>2028</b>	<b>2029</b>	<b>2030</b>	<b>2031</b>	<b>2032</b>
	PROYECTADO							
Obligaciones con entidades financieras CP	19.600	8.930	21.659	12.120	16.380	20.768	23.596	23.123
Obligaciones emitidas CP	17.215	20.675	12.122	7.930	5.418	3.921	1.392	1.039
Préstamos con terceros CP	-	-	-	-	-	-	-	-
(-) Gastos financieros	6.603	7.082	7.101	7.232	7.269	7.457	7.431	7.066
Efectivo y equivalentes al efectivo	969	1.106	926	1.939	2.671	3.931	4.850	3.652
<b>SERVICIO DE LA DEUDA</b>	<b>42.448</b>	<b>35.582</b>	<b>39.956</b>	<b>25.343</b>	<b>26.396</b>	<b>28.216</b>	<b>27.570</b>	<b>27.575</b>



CALIFICACIÓN VIGÉSIMA CUARTA EMISIÓN DE OBLIGACIONES  
**ENAVES DEL LITORAL S.A.**  
 Corporativos  
 04 de diciembre de 2025



La calificación otorgada por GLOBALRATINGS CALIFICADORA DE RIESGOS S.A. está realizada en base a la siguiente metodología, aprobada por la Superintendencia de Compañías, Valores y Seguros:

EMISIÓN DE DEUDA, aprobada en mayo 2020

Para más información con respecto de esta metodología, favor consultar: <https://www.globalratings.com.ec/sitio/metodologias/>

GLOBALRATINGS CALIFICADORA DE RIESGOS S.A. a partir de la información proporcionada, procedió a aplicar su metodología de calificación que contempla dimensiones cualitativas y cuantitativas que hacen referencia a diferentes aspectos dentro de la calificación. La opinión de GLOBALRATINGS CALIFICADORA DE RIESGOS S.A. al respecto ha sido fruto de un estudio realizado mediante un set de parámetros que cubren: perfil externo, perfil interno y perfil financiero, generando un análisis de la capacidad de pago, por lo que no necesariamente reflejan la probabilidad estadística de incumplimiento de pago, entendiéndose como tal, la imposibilidad o falta de voluntad de un emisor para cumplir con sus obligaciones contractuales de pago con lo cual los acreedores y/o tenedores se verían forzados a tomar medidas para recuperar su inversión, incluso, a reestructurar la deuda debido a una situación de estrés enfrentada por el deudor. No obstante, lo anterior, para darle mayor validez a nuestras opiniones de calidad crediticia, nuestra metodología considera escenarios de estrés. GLOBALRATINGS CALIFICADORA DE RIESGOS S.A. guarda estricta reserva de aquellos antecedentes proporcionados por la empresa y que ésta expresamente haya indicado como confidenciales. Por otra parte, GLOBALRATINGS CALIFICADORA DE RIESGOS S.A. no se hace responsable por la veracidad de la información proporcionada por la empresa, se basa en el hecho de que la información es obtenida de fuentes consideradas como precisas y confiables, sin embargo, no valida, ni garantiza, ni certifica la precisión, exactitud o totalidad de cualquier información y no es responsable de cualquier error u omisión o por los resultados obtenidos por el uso de esa información. La información que se suministra está sujeta, como toda obra humana, a errores u omisiones que impiden una garantía absoluta respecto de la integridad de la información. GLOBALRATINGS CALIFICADORA DE RIESGOS S.A. emite sus calificaciones y/u opiniones de manera ética y con apego a las sanas prácticas de mercado y a la normativa aplicable que se encuentra contenida en la página de la propia calificadoradora [www.globalratings.com.ec](http://www.globalratings.com.ec), donde se pueden consultar documentos como el Código de Conducta, las metodologías o criterios de calificación y las calificaciones vigentes.

INFORMACIÓN QUE SUSTENTA EL PRESENTE INFORME	
INFORMACIÓN MACRO	Entorno macroeconómico del Ecuador. Situación del sector y del mercado en el que se desenvuelve el Emisor.
INFORMACIÓN EMISOR	Información cualitativa. Información levantada "in situ" durante el proceso de diligencia debida. Información financiera auditada de los últimos tres años, e interanual con corte máximo dos meses anteriores al mes de elaboración del informe y los correspondientes al año anterior al mismo mes que se analiza. Proyecciones Financieras. Detalle de activos menos deducciones firmado por el representante legal.
INFORMACIÓN EMISIÓN	Documentos legales de la Emisión.
OTROS	Otros documentos que la compañía consideró relevantes.
REGULACIONES A LAS QUE SE DA CUMPLIMIENTO CON EL PRESENTE INFORME	
FACTORES DE RIESGO	Literal g, h, i, Numeral 1, Artículo 10, Sección II, Capítulo II, Título XVI, Libro II de la Codificación de Resoluciones Monetarias, Financieras, de Valores y Seguros expedida por la Junta de Política y Regulación Financiera.
IMPACTO DEL ENTORNO	Literal i, Numeral 1, Artículo 10, Sección II, Capítulo II, Título XVI, Libro II de la Codificación de Resoluciones Monetarias, Financieras, de Valores y Seguros expedida por la Junta de Política y Regulación Financiera.
IMPACTO DEL SECTOR	Numeral 1, Artículo 11, Sección II, Capítulo II, Título XVI, Libro II de la Codificación de Resoluciones Monetarias, Financieras, de Valores y Seguros expedida por la Junta de Política y Regulación Financiera.
EMPRESAS VINCULADAS	Numeral 3, Artículo 2, Sección I, Capítulo I, Título XVIII del Libro II de la Codificación de Resoluciones Monetarias, Financieras, de Valores y Seguros expedida por la Junta de Política y Regulación Financiera.
OPERACIÓN DE LA EMPRESA	Literales c, e y f, Numeral 1, Artículo 10 y en los Numerales 3, 4 y 5, Artículo 11, Sección II, Capítulo II, Título XVI, Libro II de la Codificación de Resoluciones Monetarias, Financieras, de Valores y Seguros expedida por la Junta de Política y Regulación Financiera.
INSTRUMENTO	Numeral 5, Artículo 11, Sección II, Capítulo II, Título XVI, Libro II de la Codificación de Resoluciones Monetarias, Financieras, de Valores y Seguros expedida por la Junta de Política y Regulación Financiera. Artículo 11, Sección I, Capítulo III, Título II, Libro II de la Codificación de Resoluciones Monetarias, Financieras, de Valores y Seguros expedida por la Junta de Política y Regulación Financiera.
ACTIVOS DEPURADOS	Artículo 11, Sección I, Capítulo III, Título II, Libro II de la Codificación de Resoluciones Monetarias, Financieras, de Valores y Seguros Expedida por la Junta de Política y Regulación Financiera. Literal c, Numeral 1, Artículo 10, Sección II, Capítulo II, Título XVI, Libro II de la Codificación de Resoluciones Monetarias, Financieras, de Valores y Seguros expedida por la Junta de Política y Regulación Financiera.
200% PATRIMONIO	Artículo 9, Capítulo I, Título II, Libro II de la Codificación de Resoluciones Monetarias, Financieras, de Valores y Seguros Expedida por la Junta de Política y Regulación Financiera.

De acuerdo con el Artículo 5, Sección I, Capítulo II, Título XVI, Libro II de la Codificación de Resoluciones Monetarias, Financieras, de Valores y Seguros expedida por la Junta de Política y Regulación Financiera, la calificación de riesgos de la Emisión en análisis deberá ser revisada semestralmente hasta la remisión de los valores emitidos. En casos de excepción, la calificación de riesgo podrá hacerse en períodos menores a seis meses, ante la presencia de hechos relevantes o cambios significativos que afecten la situación del emisor.