


**CIRCULAR DE OFERTA PÚBLICA****DÉCIMO PRIMER PROGRAMA DE PAPEL COMERCIAL
PLÁSTICOS DEL LITORAL PLASTLIT S.A.****MONTO DE LA EMISIÓN:** US\$ 4'000.000,00**CALIFICACIÓN DE RIESGOS:** AA+

CLASE	C
MONTO DEL PROGRAMA	US\$ 4'000.000,00
PLAZO DEL PROGRAMA	720 DÍAS
TASA DE INTERÉS	CERO CUPÓN
GARANTÍA	GENERAL
SISTEMA DE COLOCACIÓN	BURSÁTIL
DESTINO DE LOS RECURSOS	CIEN POR CIENTO (100%), para financiar parte del capital de trabajo de la empresa: adquisición de activos para el giro propio de la empresa, tal como materias primas y repuestos y sus respectivas nacionalizaciones, pago de impuestos, pago de sueldos y salarios y pago a empresas y personas no vinculadas.



SILVERCROSS S.A. CASA DE VALORES SCCV
ESTRUCTURADOR Y COLOCADOR



GLOBALRATINGS CALIFICADORA DE RIESGOS S.A.
CALIFICADORA DE RIESGOS



ESTUDIO JURÍDICO PANDZIC & ASOCIADOS S.A.
REPRESENTANTE DE LOS OBLIGACIONISTAS



DEPÓSITO CENTRALIZADO DE COMPENSACIÓN Y
LIQUIDACIÓN DE VALORES DECEVALE S.A.
AGENTE PAGADOR

La presente emisión de Papel Comercial, el contenido de la circular y la autorización de Oferta Pública han sido aprobados mediante Resolución No. SCVS-INMV-DNAR-2025-00073467 expedida por la Superintendencia de Compañías, Valores y Seguros con fecha 3 de diciembre del 2025.

El Agente Asesor de PLÁSTICOS DEL LITORAL PLASTLIT S.A. para la presente emisión es SILVERCROSS S.A. CASA DE VALORES SCCV representada por su Gerente General, Germán Alberto Cobos Cajamarca.

Sr. German Cobos Cajamarca

La aprobación de la circular no implica, de parte de la Superintendencia de Compañías, Valores y Seguros ni de los miembros de la Junta de Política y Regulación Financiera y Monetaria, recomendación alguna para la suscripción o adquisición de valores, ni pronunciamiento en sentido alguno sobre su precio, la solvencia de la entidad emisora, el riesgo o rentabilidad de la emisión.

CONTENIDO

1. INFORMACIÓN GENERAL	3
1.1 DOMICILIO, DIRECCIÓN, TELÉFONO Y FAX DE LA OFICINA PRINCIPAL Y LAS SUCURSALES	3
1.2 FECHA DE OTORGAMIENTO DE LA ESCRITURA PÚBLICA DE CONSTITUCIÓN E INSCRIPCIÓN EN EL REGISTRO MERCANTIL	3
1.3 PLAZO DE DURACIÓN DE LA COMPAÑÍA	3
1.4 OBJETO SOCIAL	3
1.5 CAPITAL AUTORIZADO, SUSCRITO Y PAGADO	3
1.6 COSTOS DE LA EMISIÓN	4
2. CARACTERÍSTICAS DEL PROGRAMA	5
2.1 CUPO AUTORIZADO Y UNIDAD MONETARIA	5
2.2 PLAZO DEL PROGRAMA	5
2.3 DESCRIPCIÓN DEL SISTEMA DE COLOCACIÓN	5
2.4 CONTRATO DE UNDERWRITING	5
2.5 AGENTE PAGADOR, MODALIDAD Y LUGAR DE PAGO	5
2.6 REPRESENTANTE DE LOS OBLIGACIONISTAS	5
2.7 SISTEMA DE SORTEOS Y RESCATES ANTICIPADOS	5
2.8 INDICACIÓN DE SER A LA ORDEN O AL PORTADOR	5
2.9 OBJETO Y DESTINO DE LOS RECURSOS A CAPTAR	5
2.10 RESGUARDOS A LOS QUE SE OBLIGA EL EMISOR	6
2.11 DETALLE DE LOS ACTIVOS LIBRES DE TODO GRAVAMEN CON SU RESPECTIVO VALOR	6
3. INFORMACIÓN ECONÓMICO - FINANCIERA	7
3.1 ESTADOS FINANCIEROS AUDITADOS DE LOS TRES ÚLTIMOS AÑOS	7
3.2 ESTADOS FINANCIEROS A SEPTIEMBRE DEL 2025	7
3.3 ANÁLISIS HORIZONTAL Y VERTICAL DE LOS ESTADOS FINANCIEROS	9
3.4 INDICADORES FINANCIEROS	15
3.5 DETALLE DE LAS CONTINGENCIAS EN LAS CUALES EL EMISOR SEA GARANTE O FIADOR DE OBLIGACIONES DE TERCEROS, CON LA INDICACIÓN DEL DEUDOR Y EL TIPO DE VINCULACIÓN	15
3.6 OPINIÓN EMITIDA POR LA COMPAÑÍA AUDITORA EXTERNA CON RESPECTO A LA PRESENTACIÓN, REVELACIÓN Y BASES DE RECONOCIMIENTO COMO ACTIVOS EN LOS ESTADOS FINANCIEROS DE LAS CUENTAS POR COBRAR A EMPRESAS VINCULADAS.	15
3.7 ESTADO DE RESULTADOS, ESTADO DE FLUJO DE EFECTIVO Y CAJA PROYECTADOS TRIMESTRALMENTE PARA EL PLAZO DE LA EMISIÓN	15
4. DECLARACIÓN JURAMENTADA DEL REPRESENTANTE LEGAL DE LA COMPAÑÍA	20
5. DECLARACIÓN JURAMENTADA DE LOS ACTIVOS LIBRES DE GRAVAMEN	21
6. ANEXOS	34
ANEXO 1: ESTADOS FINANCIEROS AUDITADOS	35
ANEXO 2: CERTIFICADO DEL CÁLCULO DEL MONTO MÁXIMO A EMITIR	207
ANEXO 3: OPINIÓN EMITIDA POR LA COMPAÑÍA AUDITORA EXTERNA CON RESPECTO A LA PRESENTACIÓN, REVELACIÓN Y BASES DE RECONOCIMIENTO COMO ACTIVOS EN LOS ESTADOS FINANCIEROS DE LAS CUENTAS POR COBRAR A EMPRESAS VINCULADAS	208
ANEXO 4: INFORME DE LA CALIFICACIÓN DE RIESGOS	231

1. INFORMACIÓN GENERAL

1.1 DOMICILIO, DIRECCIÓN, TELÉFONO Y FAX DE LA OFICINA PRINCIPAL Y LAS SUCURSALES

Oficina Principal

Provincia: Guayas
Cantón: Guayaquil
Dirección: Kilómetro 11 ½ Vía a Daule
Teléfono: (04) 2594-700
Página Web: www.plastlit.com

Sucursales:

La empresa cuenta con 2 sucursales:

Sucursal 1:

Provincia: Pichincha
Cantón: Quito
Dirección: Panamericana Norte Km. 14 ½ San Alfonso, Lote 1 y pasaje Viteri.
Teléfono: (02) 2460-486

Sucursal 2:

Provincia: Azuay
Cantón: Cuenca
Dirección: Avenida Fray Vicente Solano No. 4-101 y Remigio Crespo. Edificio Colegio de Ingenieros Civiles del Azuay; piso 4 oficina 411.
Teléfono: (07) 4090-597

1.2 FECHA DE OTORGAMIENTO DE LA ESCRITURA PÚBLICA DE CONSTITUCIÓN E INSCRIPCIÓN EN EL REGISTRO MERCANTIL

PLÁSTICOS DEL LITORAL PLASTLIT S.A. se constituyó en Guayaquil el 26 de septiembre de 1968, según escritura pública autorizada por el Notario Quinto de Guayaquil y se inscribió en el Registro Mercantil de la misma ciudad, el 5 de octubre de 1968.

1.3 PLAZO DE DURACIÓN DE LA COMPAÑÍA

La compañía tiene actual existencia jurídica y su plazo social concluye el 5 de octubre del 2068.

1.4 OBJETO SOCIAL

El emisor tiene como objeto social dedicarse la elaboración, enajenación, adquisición, importación, compra, venta, consignación, comercialización y distribución en artículos de materiales plásticos y derivados.

1.5 CAPITAL AUTORIZADO, SUSCRITO Y PAGADO

Capital Autorizado	US\$ 37'959.020,00
Capital Suscrito	US\$ 18'979.510,00
Capital Pagado	US\$ 18'979.510,00

1.6 COSTOS DE LA EMISIÓN

GASTOS	% COMISIÓN	MONTO (US\$)
Asesoría Financiera y Legal	0,313%	12.500
Comisión Colocación	1,000%	40.000
Calificación de Riesgo (1)	0,215%	8.600
Comisión Bolsa de Valores	0,090%	3.600
Decevale por desmaterialización	0,050%	2.000
Decevale como agente pagador	0,010%	400
Representante de los Obligacionistas	0,100%	4.000
Gastos Varios (2)	0,038%	1.500
Mantenimiento de Inscripción en Bolsa de Valores (3)	0,175%	7.000
Inscripción de Mercado de Valores (4)	0,063%	2.500
TOTAL COSTOS	2,053%	82.100

(1) El valor incluye la calificación inicial y el valor por las actualizaciones semestrales

(2) Incluye gastos notariales

(3) Por concepto de mantenimiento de inscripción en la Bolsa de Valores se paga de manera anual 0,175% sobre el monto de las emisiones en circulación, hasta por un valor máximo de \$25.000

(4) Por concepto de inscripción se debe cancelar a la Superintendencia de Compañías Valores y Seguros un monto de \$2,500

2. CARACTERÍSTICAS DEL PROGRAMA

2.1 CUPO AUTORIZADO Y UNIDAD MONETARIA

El papel comercial se emitirá en dólares de los Estados Unidos de América, por la suma de CUATRO MILLONES DE DÓLARES DE LOS ESTADOS UNIDOS DE AMÉRICA (US\$ 4'000.000,00).

2.2 PLAZO DEL PROGRAMA

El plazo del programa de Papel Comercial es de hasta 720 días.

2.3 DESCRIPCIÓN DEL SISTEMA DE COLOCACIÓN

El Papel Comercial será emitido en forma desmaterializada y será colocado en forma bursátil, a través de las bolsas de valores de Quito y/o Guayaquil.

2.4 CONTRATO DE UNDERWRITING

El presente Programa de Papel Comercial no contempla contratos de underwriting.

2.5 AGENTE PAGADOR, MODALIDAD Y LUGAR DE PAGO

Actuará como Agente el Depósito Centralizado de compensación y Liquidación de Valores DECEVALE S.A.

El Depósito Centralizado de Compensación y Liquidación de Valores DECEVALE S.A se encuentra ubicado en:

Domicilio: Guayaquil
Dirección: Pichincha 334 y Elizalde, Edificio El Comercio
Teléfono: (593-4) 2533-625

Domicilio: Quito
Dirección: Av. Amazonas 1084 y Naciones Unidas, Edificio La Previsora Torre B, Piso 7 Oficina 703
Teléfono: (593-2) 2921-650 / 2264661

El pago se realizará a través del Depósito Centralizado de compensación y Liquidación de Valores DECEVALE S.A., en la cuenta que indique el inversionista.

2.6 REPRESENTANTE DE LOS OBLIGACIONISTAS

El representante de los Obligacionista es el ESTUDIO JURÍDICO PANDZIC & ASOCIADOS S.A.

Dirección: Av. del Bombero Km 6.5, Urb. La Vista de San Eduardo, Edificio 100 A, Piso 4, Oficina 410 - 411

Teléfono: (04) 600 0985

Correo electrónico: r.pandzic@pandzic.ec

Domicilio: Guayaquil – Ecuador

2.7 SISTEMA DE SORTEOS Y RESCATES ANTICIPADOS

El presente Programa de Papel Comercial no contempla procedimientos de rescates anticipados.

2.8 INDICACIÓN DE SER A LA ORDEN O AL PORTADOR

Por ser una emisión desmaterializada no cabe la emisión al portador o a la orden de acuerdo con el literal d del Art. 164 de la Ley de Mercado de Valores (libro II del Código Orgánico, Monetario y Financiero).

2.9 OBJETO Y DESTINO DE LOS RECURSOS A CAPTAR

El objeto de la emisión es obtener recursos líquidos a través del Mercado de Valores, que le permitan a la empresa desarrollarse de manera más eficiente y con un costo financiero más bajo. Los recursos captados servirán en un CIEN POR CIENTO (100%), para financiar parte del capital de trabajo de la empresa: adquisición de activos para el giro propio de la empresa, tal como materias primas y repuestos y sus respectivas nacionalizaciones, pago de impuestos, pago de sueldos y salarios y pago a empresas y personas no vinculadas.

2.10 RESGUARDOS A LOS QUE SE OBLIGA EL EMISOR

La compañía Plásticos del Litoral Plastlit S.A. mientras se encuentren en circulación las obligaciones de corto plazo, establece los siguientes compromisos y resguardos:

1. Los activos reales sobre los pasivos deberán permanecer en niveles de mayor o igual a uno (1), entendiéndose como activos reales a aquellos activos que pueden ser liquidados y convertidos en efectivo.
2. No repartir dividendos mientras existan obligaciones en mora.
3. Mantener durante la vigencia del programa la relación de activos depurados sobre obligaciones en circulación, en una razón mayor o igual a 1,25. Se entenderá por activos depurados al total de activos del emisor menos: los activos diferidos o impuestos diferidos; los activos gravados; los activos en litigio y el monto de las impugnaciones tributarias, independientemente de la instancia administrativa y judicial en la que se encuentren; los derechos fiduciarios del emisor provenientes de negocios fiduciarios que tengan por objeto garantizar obligaciones propias o de terceros; cuentas y documentos por cobrar provenientes de derechos fiduciarios a cualquier título, en los cuales el patrimonio autónomo este compuesto por bienes gravados; cuentas por cobrar con personas jurídicas relacionadas originadas por conceptos ajenos a su objeto social; y las inversiones en acciones en compañías nacionales o extranjeras que no coticen en bolsa o en mercados regulados y estén vinculadas con el emisor en los términos de la Ley de Mercado de Valores y sus normas complementarias. El incumplimiento de este numeral dará lugar a declarar de plazo vencido a la emisión. Para el efecto se procederá conforme a lo previsto en los respectivos contratos de emisión para la solución de controversias.

2.11 DETALLE DE LOS ACTIVOS LIBRES DE TODO GRAVAMEN CON SU RESPECTIVO VALOR

A continuación, detallan los activos libres de gravamen de la compañía al 30 de septiembre del 2025.





ACTIVOS	TOTAL ACTIVOS	ACTIVOS GRAVADOS	ACTIVOS LIBRES
Efectivo y equivalentes de efectivo	4.817.361,53	-	4.817.361,53
Inversiones a corto plazo	152.500,00	-	152.500,00
Cuentas y documentos por cobrar	7.418.814,90	-	7.418.814,90
Cuentas y documentos por cobrar relacionados	521.587,96	-	521.587,96
Inventarios	32.187.933,32	9.775.824,85	22.412.108,47
Servicios y otros pagos anticipados	4.077.539,76	-	4.077.539,76
Activos por impuestos corrientes	1.929.137,02	-	1.929.137,02
Propiedad, Planta y Equipo	86.395.731,25	48.725.174,00	37.670.557,25
Activos intangibles	124.072,48	-	124.072,48
Activos por impuestos diferidos	669.011,77	-	669.011,77
Otros activos	400,00	-	400,00
TOTAL ACTIVOS	138.294.089,99	58.500.998,85	79.793.091,14

3. INFORMACIÓN ECONÓMICO - FINANCIERA

3.1 ESTADOS FINANCIEROS AUDITADOS DE LOS TRES ÚLTIMOS AÑOS

Los estados financieros auditados del 2022, 2023 y 2024 se encuentran en el Anexo 1.

3.2 ESTADOS FINANCIEROS A SEPTIEMBRE DEL 2025

<div>  PLASTLIT </div>			
<div> PLASTICOS DEL LITORAL "PLASTLIT" S.A. ESTADO DE SITUACION FINANCIERA AL 30 de SEPTIEMBRE del 2025 (Expresado en dolares estadounidenses) </div>			
ACTIVOS	US\$	PASIVOS Y PATRIMONIO DE LOS ACCIONISTAS	US\$
ACTIVOS CORRIENTES:		PASIVOS CORRIENTES:	
Efectivo y equivalente de efectivo	4,817,361.53	Cuentas y Documentos por pagar	8,582,167.33
Activos Financieros	8,092,902.86	Obligaciones con Instituciones Financieras	18,474,502.30
Inventarios	32,187,933.32	Porción corriente de valores emitidos	7,324,132.98
Servicios y Otros Pagos Anticipados	4,077,539.76	Papel Comercial	712,673.00
Activos por Impuestos corrientes	1,929,137.02	Costo Amortizado Obligac.Financ.- Emisiones - Papel Comerc.	-300,100.80
Total activos corrientes	51,104,874.49	Otras obligaciones con instituciones Financieras	1,017,162.01
		Provisiones	433,768.46
		Otras obligaciones corrientes	1,502,613.68
		Anticipos de Clientes	179,154.08
		Total pasivos corrientes	37,926,073.04
ACTIVOS NO CORRIENTES :		PASIVOS NO CORRIENTES:	
Propiedades, planta y equipo, neto	86,395,731.25	Cuentas y Documentos por pagar	1,240,709.50
Activos Intangibles	124,072.48	Obligaciones con Instituciones Financieras	35,015,824.63
Activos por Impuestos Diferidos	669,011.77	Porción No Corriente de valores emitidos	8,051,129.01
Otras cuentas por cobrar	400.00	Papel Comercial	12,000,000.00
Total activos no corrientes	87,189,215.50	Costo Amortizado Obligac.Financ.- Emisiones - Papel Comerc.	-1,373,162.08
		Otros Pasivos No Corrientes	0.00
		Obligaciones de beneficios legales	4,814,913.10
		Total pasivos no corrientes	59,749,414.16
		Total pasivos	97,675,487.20
		PATRIMONIO DE LOS ACCIONISTAS:	
		Capital social	18,979,510.63
		Reservas	13,116,511.80
		Superavit por revaluación de propiedades, planta y equipo	10,009,284.39
		Resultados acumulados	0.00
		Resultados acumulados provenientes adopción NIIF's	-2,493,912.20
		Beneficios netos del año.	1,007,208.17
		Total patrimonio de los accionistas	40,618,602.79
TOTAL	138,294,089.99	TOTAL	138,294,089.99
<div>  <div> Esteban Cdd Simon Saman  </div> </div>		<div>  <div> Firmado digitalmente por: TITO WLADIMIR RODAS QUIMI Fichero almacenado con FirmatEC </div> </div>	
Representante Legal		Contador General	

PLASTICOS DEL LITORAL "PLASTLIT" S.A.

ESTADO DE RESULTADOS INTEGRALES

AL 30 de SEPTIEMBRE del 2025

(Expresado en dólares estadounidenses)



US\$

VENTAS NETAS	33,299,799.57
COSTO DE VENTAS	20,696,411.86
Utilidad bruta	12,603,387.71
GASTOS DE OPERACIÓN:	
Gastos de administración	2,375,316.62
Gastos de ventas	3,476,810.95
Total de gastos operacionales	5,852,127.57
BAIT (Beneficios antes de intereses e impuestos)	6,751,260.14
Otros Egresos (Ingresos):	
Otros Ingresos	-133,991.02
Otros Egresos	0.00
Gastos financieros	5,878,042.99
Utilidad antes de participación de trabajadores	1,007,208.17
% Utilidad antes de PT e Impuestos	3.02%
Utilidad Neta del Ejercicio	1,007,208.17



**Esteban Cdd Simon
Saman**



Representante Legal



**ESTEBAN CDD SIMON SAMA
QUIMI**

Contador General

3.3 ANÁLISIS HORIZONTAL Y VERTICAL DE LOS ESTADOS FINANCIEROS

PLÁSTICOS DEL LITORAL PLASTLIT S.A.
ESTADO DE SITUACIÓN FINANCIERA
 (Expresados en dólares de E.U.A.)

DESCRIPCIÓN	Dic-22	Dic-23	Dic-24	Sep-24	Sep-25
ACTIVOS					
ACTIVOS CORRIENTES:					
Efectivo y equivalentes de efectivo	8.858.970	11.948.570	1.683.122	4.149.438	4.817.362
Inversiones temporales	1.420.917	800.000	150.000	2.850.053	152.500
Cuentas y documentos por cobrar	9.277.024	8.675.098	8.114.202	5.498.308	7.418.815
Cuentas y documentos por cobrar relacionadas	326.767	423.265	403.293	518.396	521.588
Inventarios	21.977.666	24.715.932	26.851.922	25.238.314	32.187.933
Servicios y otros pagos anticipados	1.639.200	1.241.563	2.009.000	2.827.577	4.077.540
Activos por impuestos corrientes	535.236	457.892	1.142.218	1.205.755	1.929.137
Total de activos corrientes	44.035.780	48.262.320	40.353.757	42.287.841	51.104.874
ACTIVOS NO CORRIENTES:					
Propiedad, planta y equipos	78.295.858	82.766.290	86.985.345	87.158.706	86.395.731
Activos intangibles	160.737	135.588	127.840	134.582	124.072
Activo por impuestos diferidos	359.611	618.731	669.012	618.731	669.012
Inversiones en asociadas	325.378	400	400	400	400
Total activos no corrientes	79.141.584	83.521.009	87.782.597	87.912.419	87.189.216
TOTAL ACTIVOS	123.177.364	131.783.329	128.136.354	130.200.260	138.294.090
PASIVOS Y PATRIMONIO DE LOS ACCIONISTAS					
PASIVOS CORRIENTES:					
Cuentas y documentos por pagar	7.053.515	7.529.816	7.497.720	8.050.591	8.579.117
Cuentas y documentos por pagar relacionadas	19.066	20.734	-	2.132	3.050
Obligaciones con instituciones financieras	12.182.438	14.084.757	17.847.889	17.466.161	19.491.664
Valores emitidos	14.764.290	15.539.069	8.983.342	9.386.399	7.736.705
Otras obligaciones corrientes	1.602.460	1.521.796	1.232.406	1.223.206	1.502.614
Cuentas por pagar diversas	565.769	393.561	564.610	505.744	433.768
Anticipos de clientes	341.656	650.557	229.611	306.273	179.154
Total pasivos corrientes	36.529.194	39.740.290	36.355.578	36.940.507	37.926.073
PASIVOS NO CORRIENTES:					
Cuentas y documentos por pagar	-	2.481.419	1.961.531	1.961.531	1.240.710
Obligaciones con instituciones financieras	25.690.806	29.312.428	29.626.059	29.324.446	35.015.825
Valores emitidos	19.488.138	16.338.532	15.795.408	17.500.310	18.677.967
Provisión por beneficios a empleados	4.691.337	5.082.564	4.786.384	5.080.593	4.814.913
Total pasivos no corrientes	49.870.281	53.214.943	52.169.382	53.866.881	59.749.414
TOTAL PASIVOS	86.399.475	92.955.233	88.524.960	90.807.388	97.675.487
PATRIMONIO DE LOS ACCIONISTAS:					
Capital social	18.979.510	18.979.510	18.979.511	18.979.511	18.979.511
Reservas	3.053.436	4.831.023	7.034.316	7.472.238	13.116.512
Superávit por revaluación de propiedades, planta y equipos	-	-	-	-	-
Otros resultados integrales	10.824.684	10.186.684	10.009.284	-	-
Resultados acumulados	3.920.259	4.830.879	3.588.283	2.754.440	-1.486.704
TOTAL PATRIMONIO	36.777.889	38.828.096	39.611.394	39.392.872	40.618.603
TOTAL PASIVO Y PATRIMONIO	123.177.364	131.783.329	128.136.354	130.200.260	138.294.090

PLÁSTICOS DEL LITORAL PLASTLIT S.A.
ESTADO DE SITUACIÓN FINANCIERA
 (Expresados en dólares de E.U.A.)

DESCRIPCIÓN	Var Dic-23 - Dic-22	Var Dic-24 - Dic-23	Var Sep-25 - Dic-24	Var Sep-25 - Sep-24
ACTIVOS				
ACTIVOS CORRIENTES:				
Efectivo y equivalentes de efectivo	3,089,600	-10,265,448	3,134,240	667,923
Inversiones temporales	-620,917	-850,000	2,500	-2,697,553
Cuentas y documentos por cobrar	-601,926	-650,896	-695,387	1,920,507
Cuentas y documentos por cobrar relacionadas	96,498	-19,972	118,295	3,192
Inventarios	2,738,266	2,135,990	5,336,011	6,949,620
Servicios y otros pagos anticipados	-397,637	767,437	2,068,540	1,249,963
Activos por impuestos corrientes	-77,344	684,326	786,919	723,382
Total de activos corrientes	4,226,540	-7,908,563	10,751,117	8,817,033
ACTIVOS NO CORRIENTES:				
Propiedad, planta y equipos	4,470,432	4,219,055	-589,614	-762,975
Activos intangibles	-25,149	-7,748	-3,768	-10,509
Activo por impuestos diferidos	259,120	72,061	-	50,281
Inversiones en asociadas	-324,978	-	-	-
Total activos no corrientes	4,379,425	4,261,588	-593,382	-723,204
TOTAL ACTIVOS	8,605,965	-3,646,975	10,157,736	8,093,830
PASIVOS Y PATRIMONIO DE LOS ACCIONISTAS				
PASIVOS CORRIENTES:				
Cuentas y documentos por pagar	476,301	-32,096	1,081,397	528,526
Cuentas y documentos por pagar relacionadas	1,668	-20,734	3,050	918
Obligaciones con instituciones financieras	1,902,319	3,763,132	1,643,775	2,025,504
Valores emitidos	774,779	-6,555,727	-1,246,637	-1,649,694
Otras obligaciones corrientes	-80,664	-289,390	270,208	279,407
Cuentas por pagar diversas	-172,208	171,049	-130,842	-71,976
Anticipos de clientes	308,901	-420,946	-50,457	-127,119
Total pasivos corrientes	3,211,096	-3,384,712	1,570,495	985,566
PASIVOS NO CORRIENTES:				
Cuentas y documentos por pagar	2,481,419	-519,888	-720,822	-720,822
Obligaciones con instituciones financieras	3,621,622	313,631	5,389,766	5,691,379
Valores emitidos	-3,149,606	-543,124	2,882,559	1,177,657
Provisión por beneficios a empleados	391,227	-296,180	28,529	-265,680
Total pasivos no corrientes	3,344,662	-1,045,561	7,580,032	5,882,534
TOTAL PASIVOS	6,555,758	-4,430,273	9,150,527	6,868,100
PATRIMONIO DE LOS ACCIONISTAS:				
Capital social	-	-	-	-
Reservas	1,777,587	2,203,293	6,082,196	5,644,274
Superavit por revaluación de propiedades, planta y equipos	-	-	10,009,284	-177,400
Otros resultados integrales	-638,000	-177,400	-10,009,284	-
Resultados acumulados	910,620	-1,242,596	-5,074,987	-4,241,144
TOTAL PATRIMONIO	2,050,207	783,298	1,007,209	1,225,730
TOTAL PASIVO Y PATRIMONIO	8,605,965	-3,646,975	10,157,736	8,093,830

PLÁSTICOS DEL LITORAL PLASTLIT S.A.
ESTADO DE RESULTADOS INTEGRAL
 (Expresados en dólares de E.U.A.)

DESCRIPCIÓN	Dic-22		Dic-23		Dic-24		Sep-24		Sep-25	
INGRESOS										
Ventas netas	58.877.502	100,00%	54.040.743	100,00%	44.909.790	100,00%	34.102.845	100,00%	33.299.800	100,00%
Costos de ventas	-36.728.604	-62,38%	-33.499.736	-61,99%	-28.516.532	-63,50%	-22.691.014	-66,54%	-20.696.412	-62,15%
UTILIDAD BRUTA	22.148.898	37,62%	20.541.007	38,01%	16.393.258	36,50%	11.411.831	33,46%	12.603.388	37,85%
Gastos de administración y ventas	-11.245.484	-19,10%	-10.421.692	-19,28%	-7.981.586	-17,77%	-5.548.009	-16,27%	-5.852.128	-17,57%
UTILIDAD OPERATIVA	10.903.414	18,52%	10.119.315	18,73%	8.411.672	18,73%	5.863.823	17,19%	6.751.260	20,27%
Gastos financieros	-7.412.088	-12,59%	-6.998.248	-12,95%	-7.378.678	-16,43%	-5.500.396	-16,13%	-5.878.043	-17,65%
Ingresos no operacionales	673.162	1,14%	574.608	1,06%	571.407	1,27%	257.922	0,76%	133.991	0,40%
Otros gastos	-654.703	-1,11%	0	0,00%	-163.627	-0,36%	0	0,00%	0	0,00%
UTILIDAD ANTES DE IMPUESTOS	3.509.785	5,96%	3.695.675	6,84%	1.440.774	3,21%	621.349	1,82%	1.007.208	3,02%
15% participación trabajadores	-526.468	-0,89%	-554.351	-1,03%	-216.116	-0,48%	0	0,00%	0	0,00%
Impuesto a la renta	-1.398.489	-2,38%	-1.178.365	-2,18%	-435.068	-0,97%	0	0,00%	0	0,00%
UTILIDAD DEL EJERCICIO	1.584.828	2,69%	1.962.959	3,63%	789.590	1,76%	621.349	1,82%	1.007.208	3,02%

PLÁSTICOS DEL LITORAL PLASTLIT S.A.
ESTADO DE RESULTADOS INTEGRAL
 (Expresados en dólares de E.U.A.)

DESCRIPCIÓN	Var Dic-23 - Dic-22		Var Dic-24 - Dic-23		Var Sep-25 - Sep-24	
INGRESOS						
Ventas netas	-4.836.759	-8,21%	-9.130.953	-16,90%	-803.046	-2,35%
Costos de ventas	3.228.868	-8,79%	4.983.204	-14,88%	1.994.602	-8,79%
UTILIDAD BRUTA	-1.607.891	-7,26%	-4.147.749	-20,19%	1.191.557	10,44%
Gastos de administración y ventas	823.792	-7,33%	2.440.106	-23,41%	-304.119	5,48%
UTILIDAD OPERATIVA	-784.099	-7,19%	-1.707.643	-16,88%	887.437	15,13%
Gastos financieros	413.840	-5,58%	-380.430	5,44%	-377.647	6,87%
Ingresos no operacionales	-98.554	-14,64%	-3.201	-0,56%	-123.931	-48,05%
Otros gastos	654.703	-100,00%	-163.627	0,00%	0	0,00%
UTILIDAD ANTES DE IMPUESTOS	185.890	5,30%	-2.254.901	-61,01%	385.859	62,10%
15% participación trabajadores	-27.883	5,30%	338.235	-61,01%	0	0,00%
Impuesto a la renta	220.124	-15,74%	743.297	-63,08%	0	0,00%
UTILIDAD DEL EJERCICIO	378.131	23,86%	-1.173.369	-59,78%	385.859	62,10%

ACTIVOS

En los últimos años, la compañía PLÁSTICOS DEL LITORAL PLASTLIT S.A. ha registrado variaciones en el total de sus activos, pasando de US\$ 123.177 miles de dólares en el 2022 a US\$ 128.136 miles de dólares en diciembre del 2024, reflejando cambios en distintas cuentas clave.

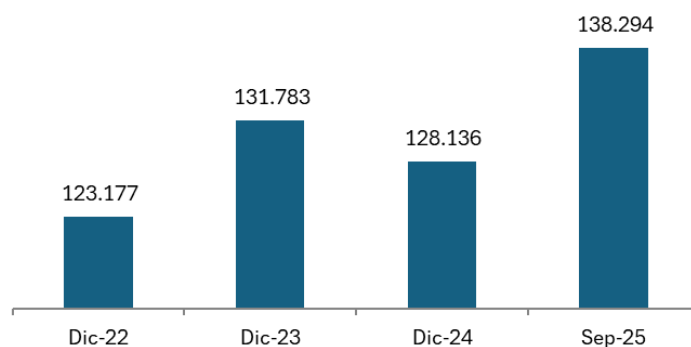
En diciembre del 2023, los activos crecieron en 7,0% con respecto al año 2022. La cuenta de efectivo pasó de US\$ 8.859 a US\$ 11.949 miles dólares, mostrando un crecimiento de 34,9%. Los inventarios crecieron de US\$ 21.978 a US\$ 24.716 miles de dólares, mientras que las cuentas por cobrar relacionadas aumentaron en 29,5%. La cuenta de propiedades, planta y equipo creció US\$ 4.470 miles de dólares, y los activos diferidos crecieron US\$ 259 miles de dólares, reflejando una tendencia positiva en varias categorías.

Para diciembre del 2024, los activos tuvieron un decrecimiento del 2,8% en comparación con diciembre del 2023. Las variaciones más importantes con respecto a diciembre del 2023 fueron la cuenta de efectivo, que disminuyó US\$ 10.265 miles de dólares, y las cuentas y documentos por cobrar, que bajaron US\$ 561 miles de dólares. Por otro lado, una de las cuentas que mostró un crecimiento, fue los inventarios, que aumentaron 8,6% con respecto al 2023.

En septiembre del 2025, los activos presentaron un crecimiento del 6,22% respecto a septiembre del 2024, y del 7,93% en relación a diciembre del 2024; con variaciones del 186,24% en efectivo y 19,87% en inventarios y activos diferidos.

A continuación se muestra la evolución de los activos de la empresa en el último año.

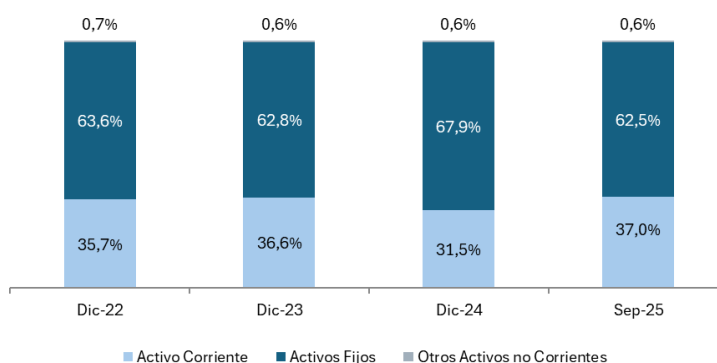
Evolución Total de Activos
(En miles de dólares)



12

A continuación, se muestra la composición de los activos de la empresa, donde se puede observar que el principal activo productivo al 30 de septiembre del 2025 son sus activos fijos con un total de US\$ 86.396 miles de dólares. Los activos corrientes tuvieron una participación del 37% y los otros activos no corrientes de 0,6%.

Composición del Activo

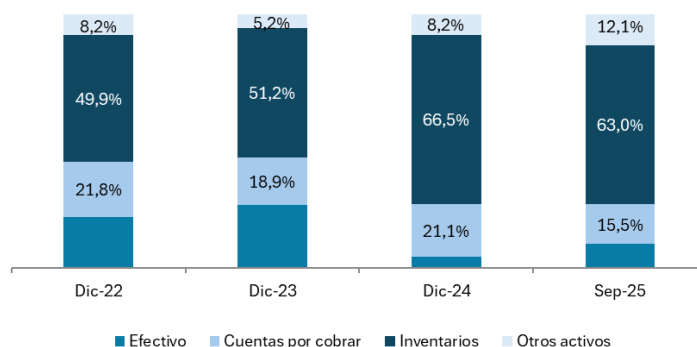


Los activos corrientes pasaron de representar el 35,7% del total de activos de la compañía en el 2022 al 37% en septiembre del 2025. Su rubro más representativo en dicho periodo fueron los inventarios, cuya participación en los activos corrientes de la empresa a dicha fecha fue de 63%.

Las cuentas por cobrar, por su parte, representaron el 15,5% del total de activos corrientes en septiembre del 2025. Por otro lado, la cuenta de efectivo tuvo una participación del 9,4% y los otros activos corrientes figuraron en un 11,8%, entre los que se incluyen las inversiones temporales, los servicios y pagos anticipados y los activos por impuestos corrientes.

A continuación, se muestra la evolución de la conformación de los activos de la empresa.

Composición del Activo Corriente



LIQUIDEZ

Entre el año 2022 y 2023, PLÁSTICOS DEL LITORAL PLASTLIT S.A. aumentó el saldo en efectivo, y dicha cuenta creció en su participación en el total de activos de la compañía pasando de 7,2% a 9,1%. En el 2023, el efectivo creció en 34,9% en comparación al 2022. En diciembre del 2024, el saldo en efectivo disminuyó en 85,9% en relación con diciembre del 2023, y su participación en los activos de la empresa fue de 1,3%.

A pesar de esta variación en las posiciones en efectivo de la empresa, durante el periodo 2022 – 2024, la razón corriente se mantuvo en un nivel promedio de 1,18 veces, llegando a un máximo de 1,21 en 2022 y 2023 y un mínimo de 1,06 veces en abril del 2024.

Al cierre del mes de septiembre del 2025, la razón corriente como la razón ácida fueron de 1,35 y 0,50 veces, respectivamente, mostrando un crecimiento de los indicadores en comparación a abril del 2024.

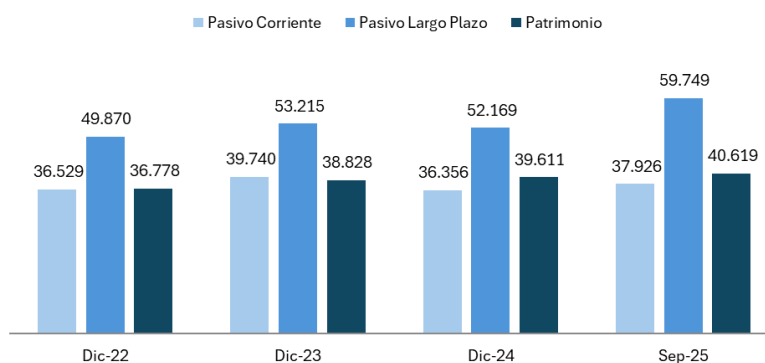
En el 2022 el capital de trabajo fue de US\$ 7.507 miles de dólares. En diciembre del 2023 y 2024 fue de US\$ 8.522 y US\$ 3.998 miles de dólares respectivamente. Al cierre del mes de septiembre del 2025, el indicador fue de US\$ 13.179 miles de dólares.

PASIVOS Y PATRIMONIO

Al 30 de septiembre del 2025, del total de activos de la compañía es financiado en 27,42% mediante pasivo corriente, el 43,20% pasivo no corriente y el 29,37% por patrimonio. A continuación, se muestra la evolución del pasivo y patrimonio en los últimos años.

Pasivo y Patrimonio

(En miles de dólares)



A septiembre de 2025, los principales pasivos de la compañía corresponden a obligaciones financieras de corto y largo plazo, que representan el 14,09% y el 25,32% del total de pasivos y patrimonio, respectivamente.

Asimismo, las cuentas y documentos por pagar a corto plazo constituyen el 6,20%, mientras que las obligaciones por valores emitidos a largo plazo representan el 13,51%.

El patrimonio de la compañía al 30 de septiembre del 2025 asciende a US\$ 40.619 miles de dólares y está conformado principalmente por el capital social, que representa el 46,7% del patrimonio. Las reservas tienen una participación del patrimonio del 32,3%.

SOLVENCIA

Durante el periodo analizado, PLÁSTICOS DEL LITORAL PLASTLIT S.A. incrementó ligeramente su nivel de endeudamiento. Al cierre de 2022 el total de pasivos sobre patrimonio fue de 2,35 veces, pero en septiembre del 2025, el indicador fue de 2,40 veces.

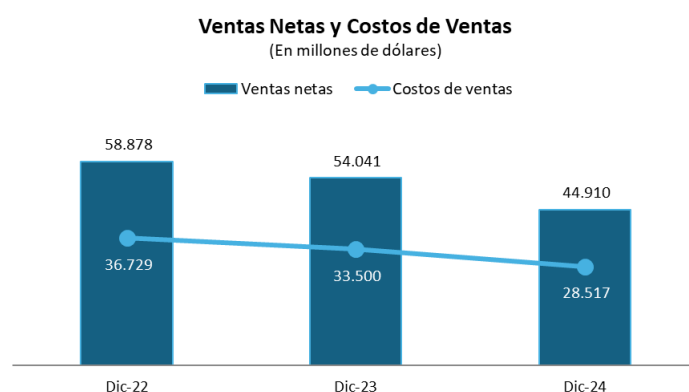
El total de pasivos sobre activos a diciembre del 2022 fue de 0,70 veces. Al cierre del mes de septiembre del 2025, este llegó a ser de 0,71 veces.

INGRESOS

En los últimos años, la compañía ha registrado ventas netas por US\$ 58.878 miles de dólares en el 2022; US\$ 54.041 miles de dólares a diciembre del 2023 y US\$ 44.910 miles de dólares en el 2024, representando una variación de 8,21% en 2023 y -16,90% en el 2024.

A continuación, se muestra la evolución de los ingresos de la empresa en los últimos años.

14

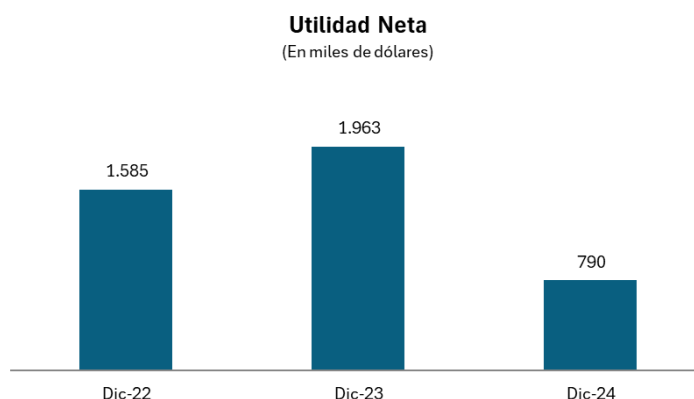


El costo de ventas en promedio representó el 62,62% del total de ingresos de la compañía en los tres últimos años. Por su parte, los gastos administrativos y de ventas representaron en promedio el 18,72% de los ingresos en dicho periodo, y los gastos financieros el 13,99%.

Al 31 de diciembre del 2024 la compañía obtuvo ingresos por US\$ 44.910 miles de dólares. El costo de ventas fue de US\$ 28.517 miles de dólares, representando el 63,5% de los ingresos. Los gastos administrativos y de ventas fueron de US\$ 7.982 miles de dólares.

Al cierre del mes de septiembre del 2025, los ingresos fueron de US\$ 33.300 miles de dólares, el costo de ventas representó el 62,15%, y los gastos administrativos y financieros el 17,57% y 17,65% respectivamente.

Al 31 de diciembre del 2024, la compañía registró una utilidad neta por un valor de US\$ 790 miles de dólares; y a septiembre del 2025, ésta fue de US\$ 1.007 miles de dólares.



3.4 INDICADORES FINANCIEROS

PLÁSTICOS DEL LITORAL PLASTLIT S.A. INDICADORES FINANCIEROS

DESCRIPCIÓN	Dic-22	Dic-23	Dic-24	Sep-24*	Sep-25*
Capital de Trabajo	7.507	8.522	3.998	5.347	13.179
Liquidez - Razón Corriente	1,21	1,21	1,11	1,14	1,35
Liquidez - Prueba Ácida	0,60	0,59	0,37	0,46	0,50
Rotación cuentas por cobrar	60	162	190	213	176
Pasivo Total / Activo Total	0,70	0,71	0,69	0,70	0,71
Pasivo Total / Patrimonio	2,35	2,39	2,23	2,31	2,40
Pasivo Total / Ventas	1,47	1,72	1,97	2,00	2,20
No. de acciones (en miles)	18.980	18.980	18.980	18.980	18.980
Ventas (en miles de dólares USD)	58.878	54.041	44.910	45.470	44.400
Utilidad por Acción	0,08	0,10	0,04	0,04	0,07
Utilidad Neta / Activos Totales	1,29%	1,49%	0,62%	0,64%	0,97%
Utilidad Neta / Patrimonio	4,31%	5,06%	1,99%	2,10%	3,31%
Utilidad Neta / Ventas	2,69%	3,63%	1,76%	1,82%	3,02%
Costos Fijos (en miles de dólares USD)	11.245	10.422	7.982	7.397	7.803
Costos Variables (en miles de dólares USD)	36.729	33.500	28.517	30.255	27.595

* Los indicadores a septiembre del 2024 y 2025 se encuentran anualizados

3.5 DETALLE DE LAS CONTINGENCIAS EN LAS CUALES EL EMISOR SEA GARANTE O FIADOR DE OBLIGACIONES DE TERCEROS, CON LA INDICACIÓN DEL DEUDOR Y EL TIPO DE VINCULACIÓN

La compañía Plásticos del Litoral Plastlit S.A. no es garante ni deudor de obligaciones de terceros.

3.6 OPINIÓN EMITIDA POR LA COMPAÑÍA AUDITORA EXTERNA CON RESPECTO A LA PRESENTACIÓN, REVELACIÓN Y BASES DE RECONOCIMIENTO COMO ACTIVOS EN LOS ESTADOS FINANCIEROS DE LAS CUENTAS POR COBRAR A EMPRESAS VINCULADAS.

La opinión emitida por la compañía auditora externa con respecto a la presentación, revelación, y bases de reconocimiento como activos en los Estados Financieros de las cuentas por cobrar a empresas vinculadas, en concordancia con lo señalado en el literal e), numeral 5) del Art.12, Sección I, Capítulo III, Título II de las Codificaciones de Resoluciones Monetarias, Financieras, de Valores y Seguros; se encuentra en el Anexo 3.

3.7 ESTADO DE RESULTADOS, ESTADO DE FLUJO DE EFECTIVO Y CAJA PROYECTADOS TRIMESTRALMENTE PARA EL PLAZO DE LA EMISIÓN

Para las proyecciones de Plásticos del Litoral S.A., se han considerado las siguientes premisas, basadas en la evolución de los ingresos y costos en los últimos años.

Históricamente, la compañía registró una variación en sus ingresos del -16,9% en 2024 con respecto a 2023, reflejando los desafíos económicos y sectoriales. Sin embargo, a partir de 2025, se proyecta un crecimiento sostenido, estimando un incremento del 3,55% en 2025, seguido de 7% para los siguientes años (2026 – 2027), en línea con sus estrategias de optimización y expansión en el mercado.

El costo de ventas ha representado, en promedio, el 62,62% de los ingresos en los últimos tres años. En 2024, este porcentaje ascendió al 63,5%. Para los próximos años, se prevé que se mantenga estable: 63,3% en 2025, 63,2% en 2026 y 2027, reflejando una estructura de costos constante y controlada.

En cuanto a los gastos administrativos y de ventas, históricamente han representado, en promedio, el 18,9% de los ingresos. A partir de 2025, se proyecta una reducción progresiva: 17,2% en 2025, 16,8% en 2026 y 16,7% en 2027, resultado de medidas de eficiencia operativa y control del gasto.

Los gastos financieros representaron en promedio un 14% durante el período 2022–2024. Para 2025 se estima un 16,1%, seguido de una reducción progresiva: 14,6% en 2026 y 13,1% en 2027, reflejando la mejora en la estructura de deuda y la optimización del financiamiento.

Para el cálculo del impuesto a la renta y la participación de trabajadores, se ha considerado una tasa del 25% y 15%, respectivamente, sobre las utilidades antes de impuestos.

Finalmente, en la proyección del flujo de efectivo, se han tomado en cuenta el flujo operativo, el financiamiento y las inversiones, conforme al Capex estimado por la compañía. Se prevé que la colocación de la nueva emisión de corto plazo se realice a partir del cuarto trimestre de 2025.

PLASTICOS DEL LITORAL PLASTLIT S.A.
ESTADO DE PÉRDIDAS Y GANANCIAS PROYECTADO POR EL TIEMPO QUE DURE LA EMISIÓN
(Expresado en miles de dólares USD)

DESCRIPCIÓN	REAL A III TRIM 2025	IV TRIM 2025	2025	I TRIM 2026	II TRIM 2026	III TRIM 2026	IV TRIM 2026	2026	I TRIM 2027	II TRIM 2027	III TRIM 2027	IV TRIM 2027	2027
VENTAS NETAS	33.289,80	13.206,20	46.506,00	11.445,03	11.942,64	12.937,86	13.435,47	49.761,00	12.246,12	12.778,56	13.843,44	14.375,88	53.244,00
(-) COSTO DE VENTAS	20.696,41	8.741,59	29.438,00	7.233,27	7.547,76	8.176,74	8.491,23	31.449,00	7.733,52	8.069,76	8.742,24	9.078,48	33.624,00
UTILIDAD BRUTA	12.603,39	4.464,61	17.068,00	4.211,76	4.394,88	4.761,12	4.944,24	18.312,00	4.512,60	4.708,80	5.101,20	5.297,40	19.620,00
(-) GASTOS DE ADMINISTRACION	2.375,32	830,68	3.206,00	755,32	788,16	853,84	886,68	3.284,00	808,22	843,36	913,64	946,78	3.514,00
(-) GASTOS DE VENTAS	3.476,81	1.336,19	4.813,00	1.162,42	1.212,96	1.314,04	1.364,58	5.054,00	1.232,11	1.285,68	1.392,82	1.446,39	5.357,00
(+/-) OTROS INGRESOS / EGRESOS OPERATIVOS	0,00	0,00	0,00	0,00	0,00	0,00	0,00	0,00	0,00	0,00	0,00	0,00	0,00
UTILIDAD OPERATIVA	6.751,26	2.297,74	9.049,00	2.294,02	2.393,76	2.593,24	2.692,98	9.974,00	2.472,27	2.579,76	2.794,74	2.902,23	10.749,00
(-) INTERESES PAGADOS	5.878,04	1.594,96	7.473,00	1.667,27	1.739,76	1.884,74	1.957,23	7.249,00	1.600,57	1.670,16	1.809,34	1.878,93	6.959,00
(+) INTERESES GANADOS	0,00	0,00	0,00	0,00	0,00	0,00	0,00	0,00	0,00	0,00	0,00	0,00	0,00
(+/-) DIFERENCIA EN CAMBIO	0,00	0,00	0,00	0,00	0,00	0,00	0,00	0,00	0,00	0,00	0,00	0,00	0,00
UTILIDAD OPERATIVA DESPUES DE COSTOS FINAN	873,22	702,78	1.576,00	626,75	654,00	708,50	735,75	2.725,00	871,70	909,60	985,40	1.023,30	3.790,00
(+/-) GANANCIA/PERDIDA EN LIBROS EN VENTA DE A	0,00	0,00	0,00	0,00	0,00	0,00	0,00	0,00	0,00	0,00	0,00	0,00	0,00
(+) OTROS INGRESOS NO OPERATIVOS	133,99	274,01	408,00	109,25	114,00	123,50	128,25	475,00	109,25	114,00	123,50	128,25	475,00
(-) OTROS GASTOS NO OPERATIVOS	0,00	0,00	0,00	0,00	0,00	0,00	0,00	0,00	0,00	0,00	0,00	0,00	0,00
UTILIDAD ANTES DE IMPUESTOS Y PARTICIPACION	1.007,21	976,79	1.984,00	736,00	768,00	832,00	864,00	3.200,00	980,95	1.023,60	1.108,90	1.151,55	4.265,00
(-) 15% TRABAJADORES	0,00	298,00	298,00	110,40	115,20	124,80	129,60	480,00	147,20	153,60	166,40	172,80	640,00
(-) IMPUESTO A LA RENTA / OTROS IMPUESTOS	0,00	556,00	556,00	194,58	203,04	219,96	228,42	846,00	249,55	260,40	282,10	292,95	1.085,00
UTILIDAD NETA	1.007,21	122,79	1.130,00	431,02	449,76	487,24	505,98	1.874,00	584,20	609,60	660,40	685,80	2.540,00

PLASTICOS DEL LITORAL PLASTIT S.A.
FLUJO DE EFECTIVO PROYECTADO POR EL TIEMPO QUE DURE LA EMISIÓN
(Expresado en miles de dólares USD)

DESCRIPCIÓN	IV TRIM 2025	2025	I TRIM 2026	II TRIM 2026	III TRIM 2026	IV TRIM 2026	2026	I TRIM 2027	II TRIM 2027	III TRIM 2027	IV TRIM 2027	2027
Efectivo recibido de Clientes	12576	46579	11267	11757	12737	13226	48987	12149	12677	13734	14282	52822
Efectivo Pagado a Proveedores y Empleados	-10650	-39446	-8634	-8905	-9647	-10018	-37103	-9241	-9643	-10446	-10948	-40178
Costo de Ventas (Neto de Depreciación)	-7306	-27061	-6673	-6963	-7543	-7833	-29012	-7159	-7470	-8093	-8404	-31127
Cambio Inventarios	-698	-2586	-161	-168	-182	-189	-701	-265	-276	-299	-311	-1150
Cambio Ctas por pagar Proveedores	-225	-835	105	109	118	123	455	-1	-1	-1	-1	-5
Gasto de Ventas y Administrativo (Neto de Prov. y Amort.)	-2147	-7950	-1901	-1984	-2149	-2232	-8266	-2023	-2111	-2287	-2375	-8796
Cambio Anticipos Prov., Prepagos, Otros Operativos	-536	-1984	-62	-65	-70	-73	-269	46	48	52	54	200
Cambio Anticipos Clientes y Acumulados	100	370	21	22	23	24	90	23	24	26	27	100
Cambio Provisión para Jubilación	162	600	138	144	156	162	600	138	144	156	162	600
Efectivo Recibido (Pagado) Diversos	-209	-773	-263	-274	-297	-309	-1143	-360	-376	-407	-423	-1565
Utilidad a trabajadores	-80	-298	-110	-115	-125	-130	-480	-147	-154	-166	-173	-640
Impuesto a la Renta	-150	-556	-195	-203	-220	-228	-846	-250	-260	-282	-293	-1085
Cambio Impuestos por Pagar	22	81	42	44	48	49	183	37	38	42	43	160
EFFECTIVO NETO GENERADO POR OPERACIONES	17117	6360	2470	2578	2793	2900	10741	2548	2659	2881	2991	11079
FLUJO DE EFECTIVO USADO POR ACTIVIDADES DE INVERSION												
(Adquisiciones) Venta de Activo Fijo	-270	-1000	-230	-240	-260	-270	-1000	-230	-240	-260	-270	-1000
(Adquisición) Venta de Otros Activos no Operativos	124	459	-192	-200	-217	-225	-834	-50	-52	-56	-58	-216
Ingresos (Egresos) no Operativos	110	408	109	114	124	128	475	109	128	124	128	475
Cambio en Intangibles	-21	-76	-15	-15	-17	-17	-64	-11	-11	-12	-13	-47
EFFECTIVO NETO USADO EN INVERSIONES	-56	-209	-327	-342	-370	-384	-1423	-181	-189	-205	-213	-788
FLUJO DE EFECTIVO DE ACTIVIDADES DE FINANCIAMIENTO												
Obligaciones Financieras	118	4562	1068	-1284	-1168	-1324	-2708	-3592	-931	2149	-1427	-3800
Préstamos (Cancelaciones) a Bancos	2905	7039	1013	935	1052	896	3897	6437	4598	3679	3679	18393
Obligaciones Mercado de Valores	-2787	-2477	55	-2220	-2220	-2221	-6605	-10029	-5529	-1529	-5105	-22193
Colocación Noveno Programa de Papel Comercial	238	8000	3281	3937	40	742	8000					-
Colocación Décimo Programa de Papel Comercial	4000	4000	4000	4000			4000					-
Colocación Décimo Primero Programa de Papel Comercial	2000	2000	2000			2000	4000	2000				2000
Pago Séptimo Programa de Papel Comercial	-	-3992	-	-	-	-	-	-	-	-	-	-
Pago Octavo Programa de Papel Comercial	-3000	-3000	-	-	-	-	-	-	-	-	-	-
Pago Noveno Programa de Papel Comercial	-	-	-3281	-3937	-40	-742	-8000	-8000				-8000
Pago Décimo Programa de Papel Comercial	-	-	-	-4000	-	-2000	-4000	-2000	-4000			-4000
Pago Décimo Primero Programa de Papel Comercial	-	-	-	-	-	-2000	-2000	-2000				-6000
Pago Décimo Octava Emisión de Obligaciones	-1550						-					-
Pago Décimo Novena Emisión de Obligaciones	-500	-2000	-500	-500	-500	-500	-2000	-500				-500
Pago Vigésima Emisión de Obligaciones	-424	-2076	-424	-424	-424	-424	-1695	-424	-424	-424	-424	-1271
Pago Vigésimo Primera Emisión de Obligaciones	-554	-2213	-295	-295	-295	-295	-1182	-295	-295	-295	-295	-1182
Pago Vigésimo Segunda Emisión de Obligaciones	-276	-1105	-276	-276	-276	-277	-1106	-86	-86	-86	-86	-342
Pago Vigésima Tercera Emisión de Obligaciones	-271	-542	-271	-271	-271	-271	-1083	-271	-271	-271	-271	-1083
Pago Vigésima Cuarta Emisión de Obligaciones	-	-	-179	-454	-454	-454	-1539	-454	-454	-454	-454	-1814
Gasto por Interes	-2018	-7473	-1867	-1740	-1885	-1957	-7249	-1601	-1670	-1809	-1879	-6959
Cambio de Pasivo no operativo	-211	-783	-88	-92	-100	-104	-384	154	161	174	181	670
Ajustes al Patrimonio	28	104	-	-	-	-	-	-	-	-	-	-
EFFECTIVO NETO POR FINANCIAMIENTO	-2083	-3590	-687	-3116	-3152	-3385	-10341	-5038	-2440	514	-3125	-10089
EFFECTIVO NETO GENERADO (USADO) EN EL PERIODO	-422	2561	1456	-880	-729	-869	-1023	-2671	30	3190	-346	202
SALDO INICIAL DE EFECTIVO Y EQUIVALENTES	4817	1833	4394	5850	4970	4241	4394	3371	700	729	3919	3371
EFFECTIVO AL FINAL DEL PERIODO	4394	4394	5850	4970	4241	3371	3371	700	3371	3919	3573	3573

PLASTICOS DEL LITORAL PLASTIT S.A.
FLUJO DE CAJA PROYECTADO POR EL TIEMPO QUE DURE LA EMISIÓN
(Expresado en miles de dólares USD)

DESCRIPCIÓN	IV TRIM 2025	2025	I TRIM 2026	II TRIM 2026	III TRIM 2026	IV TRIM 2026	2026	I TRIM 2027	II TRIM 2027	III TRIM 2027	IV TRIM 2027	2027
INGRESOS												
Efectivo recibido de Clientes	12576	46579	11267	11757	12737	13226	48987	12149	12677	13734	14262	52822
Cambio Ctas por pagar Proveedores	-	-	-	105	118	123	455	-	-	-	-	-
Cambio Anticipos Prov., Prepagos, Otros Operativos	-	-	-	-	-	-	-	46	48	52	54	200
Cambio Anticipos Clientes y Acumulados	100	370	21	22	23	24	90	23	24	26	27	100
Cambio Provisión para Jubilación	162	600	138	144	156	162	600	138	144	156	162	600
Cambio Impuestos por Pagar	22	81	42	44	48	49	183	37	38	42	43	160
(Adquisición) Venta de Otros Activos no Operativos	124	459	-	-	-	-	-	-	-	-	-	-
Ingresos Egresos) no Operativos	110	408	109	114	124	128	475	109	114	124	128	475
Préstamos (Cancelaciones) a Bancos	2905	7039	1013	935	1052	896	3897	6437	4598	3679	3679	18393
Colocación Noveno Programa de Papel Comercial	238	8000	3281	3937	40	742	8000	-	-	-	-	-
Colocación Décimo Programa de Papel Comercial	-	4000	-	4000	-	-	4000	-	-	-	-	-
Colocación Décimo Primero Programa de Papel Comercial	2000	2000	2000	-	-	2000	4000	2000	-	-	-	2000
Cambio de Pasivo no operativo	-	-	-	-	-	-	-	154	161	174	181	670
Ajustes al Patrimonio	28	104	-	-	-	-	-	-	-	-	-	-
TOTAL INGRESOS	18265	69640	17976	21062	14298	17352	70687	21094	17805	17986	18536	75420
EGRESOS												
Costo de Ventas (Neto de Depreciación)	-7306	-27061	-6673	-6963	-7543	-7833	-29012	-7159	-7470	-8093	-8404	-31127
Cambio Inventarios	-698	-2586	-161	-168	-182	-189	-701	-265	-276	-299	-311	-1150
Cambio Ctas por pagar Proveedores	-	-835	-	-225	-	-	-	-1	-1	-1	-1	-5
Gasto de Ventas y Administrativo (Neto de Prov. y Amort.)	-2147	-7950	-1901	-1984	-2149	-2232	-8266	-2023	-2111	-2287	-2375	-8796
Cambio Anticipos Prov., Prepagos, Otros Operativos	-536	-1984	-62	-65	-70	-73	-269	-147	-154	-166	-173	-640
Utilidad a trabajadores	-80	-298	-110	-115	-125	-130	-480	-250	-260	-282	-293	-1085
Impuesto a la Renta	-150	-556	-203	-203	-220	-228	-846	-230	-240	-260	-270	-1000
(Adquisiciones) Venta de Activo Fijo	-270	-1000	-230	-240	-260	-270	-1000	-50	-52	-56	-58	-216
(Adquisición) Venta de Otros Activos no Operativos	-	-	-192	-200	-217	-225	-834	-11	-11	-12	-13	-47
Cambio en Intangibles	-21	-76	-15	-15	-17	-17	-64	-	-	-	-	-
Préstamos (Cancelaciones) a Bancos	-	-	-	-	-	-	-	-	-	-	-	-
Pago Séptimo Programa de Papel Comercial	-	-3992	-	-	-	-	-	-	-	-	-	-
Pago Octavo Programa de Papel Comercial	-3000	-3000	-	-	-	-	-	-	-	-	-	-
Pago Noveno Programa de Papel Comercial	-	-	-3281	-3937	-40	-742	-8000	-8000	-4000	-	-	-8000
Pago Décimo Programa de Papel Comercial	-	-	-	-4000	-	-	-4000	-	-4000	-	-	-4000
Pago Décimo Primero Programa de Papel Comercial	-	-	-	-	-	-2000	-2000	-2000	-	-	-4000	-6000
Pago Décimo Octava Emisión de Obligaciones	-	-15500	-	-	-	-	-	-	-	-	-	-
Pago Décimo Novena Emisión de Obligaciones	-500	-2000	-500	-500	-500	-500	-2000	-500	-	-	-	-500
Pago Vigésima Emisión de Obligaciones	-424	-2076	-424	-424	-424	-424	-1695	-424	-424	-424	-	-1271
Pago Vigésimo Primera Emisión de Obligaciones	-554	-2213	-295	-295	-295	-295	-1182	-295	-295	-295	-295	-1182
Pago Vigésimo Segunda Emisión de Obligaciones	-276	-1105	-276	-276	-276	-277	-1106	-86	-86	-86	-86	-342
Pago Vigésimo Tercera Emisión de Obligaciones	-271	-542	-	-271	-271	-271	-1083	-271	-271	-271	-271	-1083
Pago Vigésima Cuarta Emisión de Obligaciones	-	-	-179	-454	-454	-454	-1539	-454	-454	-454	-454	-1814
Gasto por Interes	-2018	-7473	-1667	-1740	-1885	-1957	-7249	-1601	-1670	-1809	-1879	-6959
Cambio de Pasivo no operativo	-211	-783	-88	-92	-100	-104	-384	-	-	-	-	-
TOTAL EGRESOS	-18688	-67079	-16520	-21942	-15027	-18221	-71710	-23765	-17775	-14796	-18882	-75218
EFFECTIVO NETO GENERADO (USADO) EN EL PERIODO	-422	2561	1456	-880	-729	-869	-1023	-2671	30	3190	-346	202
Saldo Inicial de Efectivo y Equivalentes	4817	1833	4394	5850	4970	4241	4394	3371	700	729	3919	3371
EFFECTIVO AL FINAL DEL PERIODO	4394	4394	5850	4970	4241	3371	3371	700	729	3919	3573	3573

4. DECLARACIÓN JURAMENTADA DEL REPRESENTANTE LEGAL DE LA COMPAÑÍA

Guayaquil, 24 de octubre del 2025

DECLARACIÓN JURAMENTADA

Por medio de la presente, la compañía PLÁSTICOS DEL LITORAL PLASTLIT S.A. a través de su Presidente Ejecutivo, el señor ESTEBAN CDID SIMON SAMAN, declara bajo juramento lo siguiente: "que la información contenida en la Circular de Oferta pública del Décimo Primer Programa de Papel Comercial, y demás información entregada a la Intendencia Nacional de Mercado de Valores para el proceso de inscripción del Décimo Primer Programa de Papel Comercial de la compañía PLÁSTICOS DEL LITORAL PLASTLIT S.A., es fidedigna, real y completa; y, que seré penal y civilmente responsable por cualquier falsedad u omisión contenida en ella".

20

Atentamente,



Esteban Cdid Simon
Saman



Esteban Cdid Simon Saman
Presidente Ejecutivo
PLÁSTICOS DEL LITORAL PLASTLIT S.A.

5. DECLARACIÓN JURAMENTADA DE LOS ACTIVOS LIBRES DE GRAVAMEN



Factura: 001-101-000038124



20250901071P00726

NOTARIO(A) LORENA KATIUSKA LIZANO BAJAÑA
 NOTARÍA SEPTUAGESIMA PRIMERA DEL CANTÓN GUAYAQUIL

EXTRACTO

Escritura N°:		20250901071P00726					
ACTO O CONTRATO:							
DECLARACIÓN JURAMENTADA PERSONA JURÍDICA							
FECHA DE OTORGAMIENTO:		21 DE OCTUBRE DEL 2025, (14:54)					
OTORGANTES							
OTORGADO POR							
Persona	Nombres/Razón social	Tipo interviniente	Documento de identidad	No. Identificación	Nacionalidad	Calidad	Persona que le representa
Jurídica	PLASTICOS DEL LITORAL PLASTLIT S.A.	REPRESENTADO POR	RUC	0990001626001	ECUATORIANA	PRESIDENTE EJECUTIVO	ESTEBAN CID SIMON SAMAN
A FAVOR DE							
Persona	Nombres/Razón social	Tipo interviniente	Documento de identidad	No. Identificación	Nacionalidad	Calidad	Persona que representa
UBICACIÓN							
Provincia		Cantón			Parroquia		
GUAYAS		GUAYAQUIL			ROCAFUERTE		
DESCRIPCIÓN DOCUMENTO:							
OBJETO/OBSERVACIONES:							
CUANTÍA DEL ACTO O CONTRATO:		INDETERMINADA					

PRESTACIÓN DEL SERVICIO NOTARIAL FUERA DEL DESPACHO (P)	
ESCRITURA N°:	20250901071P00726
FECHA DE OTORGAMIENTO:	21 DE OCTUBRE DEL 2025, (14:54)
OTORGA:	NOTARÍA SEPTUAGESIMA PRIMERA DEL CANTÓN GUAYAQUIL
OBSERVACIÓN:	



NOTARIO(A) LORENA KATIUSKA LIZANO BAJAÑA
 NOTARÍA SEPTUAGESIMA PRIMERA DEL CANTÓN GUAYAQUIL





Notaría 71

Abg. Lorena Lizano Bazaña

No. ESCRITURA:

20250901071P00726

código numérico secuencial



DECLARACIÓN JURAMENTADA QUE REALIZA EL SEÑOR
ESTEBAN CDID SIMON SAMAN EN CALIDAD DE PRESIDENTE
EJECUTIVO DE LA COMPAÑÍA PLÁSTICOS DEL LITORAL
PLASTLIT S.A.

CUANTIA: INDETERMINADA

DÍ: 2 COPIAS

En la ciudad de Guayaquil, República del Ecuador, el día de hoy, veintiuno de octubre del año dos mil veinticinco, ante mí, **ABOGADA LORENA KATIUSKA LIZANO BAJAÑA, NOTARIA SEPTUAGÉSIMA PRIMERA DEL CANTÓN GUAYAQUIL**, comparece el señor **ESTEBAN CDID SIMON SAMAN**, quien declara ser de nacionalidad ecuatoriana, portador de la cédula de ciudadanía número cero nueve cero ocho siete cero dos dos uno cero (0908702210), de estado civil casado, de ocupación ejecutivo, domiciliado en esta ciudad de Guayaquil, en calidad de Presidente Ejecutivo, de la compañía **PLÁSTICOS DEL LITORAL PLASTLIT S.A.** la que consta con Registro Único de Contribuyentes número cero nueve nueve cero cero cero uno seis dos seis cero cero uno (0990001626001). El compareciente es mayor de edad, con la capacidad civil y necesaria para celebrar toda clase de actos y contratos, a quien de conocer doy fe, en virtud de haberme exhibido sus documentos de identificación. Bien instruido en el objeto y resultados de esta escritura pública de **DECLARACIÓN JURAMENTADA** a la que procede como ya queda indicado, con amplia y entera libertad, sin coacción, amenazas, temor reverencial, ni





Notaría 71

Abg. Lorena Lizano Bazaña




promesa o seducción, para su otorgamiento me presentan la minuta que dice lo siguiente: **SEÑOR NOTARIO:** En el Registro de escrituras públicas a su cargo, sírvase incorporar una mediante la cual conste la siguiente declaración juramentada: **CLÁUSULA PRIMERA:**

DECLARANTES.- Comparece y realiza la presente declaración la compañía **PLÁSTICOS DEL LITORAL PLASTLIT S.A.**, a través de su Presidente Ejecutivo, el señor Esteban Cdid Simon Saman.

CLÁUSULA SEGUNDA: DECLARACIÓN JURAMENTADA.- La compañía **PLÁSTICOS DEL LITORAL PLASTLIT S.A.**, a través de su Presidente Ejecutivo, el señor Esteban Cdid Simon Saman declara bajo juramento lo siguiente: 1.- Certifico y detallo que los siguientes Activos de la compañía **PLASTICOS DEL LITORAL PLASTLIT S.A.** de su estado de situación financiera internos preliminares expresados en dólares de los Estados Unidos de América cortados al treinta de septiembre del dos mil veinticinco, se encuentran libres de gravámenes:-----

ACTIVOS	TOTAL ACTIVOS	ACTIVOS GRAVADOS	ACTIVOS LIBRES DE GRAVAMEN
Efectivo y equivalente de efectivo	4.817.361,53	-	4.817.361,53
Inversiones a corto plazo	152.500,00	-	152.500,00
Cuentas y documentos por cobrar	7.418.814,90	-	7.418.814,90
Cuentas y documentos por cobrar relacionados	521.587,96	-	521.587,96
Inventarios	32.187.933,32	9.775.824,85	22.412.108,47
Servicios y otros pagos anticipados	4.077.539,76	-	4.077.539,76
Activos por impuestos corrientes	1.929.137,02	-	1.929.137,02
Propiedad, planta y equipos	86.395.731,25	48.725.174,00	37.670.557,25
Activos Intangibles	124.072,48	-	124.072,48
Activos por impuestos diferidos	669.011,77	-	669.011,77
Inversiones en asociadas	400,00	-	400,00
TOTAL ACTIVOS	138.294.089,99	58.500.998,85	79.793.091,14

2.- Que sobre los activos declarados como libres de gravámenes, identificados en el numeral anterior, no pesa ningún gravamen, limitación al dominio, prohibición de enajenar, prenda industrial,



CERTIFICADO DIGITAL DE DATOS DE IDENTIDAD



Número único de identificación: 0908702210

Nombres del ciudadano: SIMON SAMAN ESTEBAN CDID

Condición del cedulado: CIUDADANO

Lugar de nacimiento: ECUADOR/GUAYAS/GUAYAQUIL/BOLIVAR
(SAGRARIO)

Fecha de nacimiento: 22 DE JUNIO DE 1975

Nacionalidad: ECUATORIANA

Sexo: HOMBRE

Instrucción: SUPERIOR

Profesión: ING.CC.EMPRESARIALES

Estado Civil: CASADO

Cónyuge: ARISTIZABAL RIVERA LINA MARIA

Fecha de Matrimonio: 25 DE NOVIEMBRE DE 2000

Datos del Padre: SIMON ISAIAS XAVIER FELIX

Nacionalidad: ECUATORIANA

Datos de la Madre: SAMAN BEHR MIRIAN CATALINA

Nacionalidad: ECUATORIANA

Fecha de expedición: 11 DE JULIO DE 2024

Condición de donante: NO DONANTE

Información certificada a la fecha: 21 DE OCTUBRE DE 2025


Emisor: CAMILA AZUCENA PISCO ANDRADE - GUAYAS-GUAYAQUIL-NT 71 - GUAYAS - GUAYAQUIL



N° de certificado: 257-199-98485



257-199-98485


Ldo. Ottón José Rivadeneira González
Director General del Registro Civil, Identificación y Cedulación
Documento firmado electrónicamente



9796

PLASTICOS DEL LITORAL PLASTLIT S.A.

Guayaquil, 14 de Septiembre de 2023

SEÑOR
ESTEBAN CDID SIMON SAMAN
CIUDAD.-

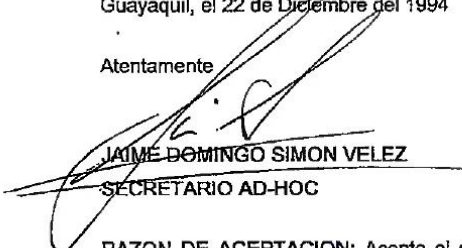
De mis consideraciones:

Por medio de la presente comunico a usted, que la Junta General Extraordinaria y Universal de Accionistas de la compañía PLASTICOS DEL LITORAL PLASTLIT S.A., en sesión celebrada el día de hoy tuvo el acierto de designarlo a usted para el cargo de PRESIDENTE EJECUTIVO de la compañía, por un periodo de CINCO AÑOS conforme lo previsto en el estatuto social, en reemplazo del señor Xavier Félix Simon Isafas, cuyo nombramiento fue inscrito el 5 de Febrero de 2020, quien renunciara al cargo.


Usted como PRESIDENTE EJECUTIVO tendrá las facultades de administración que señala la Ley y además la representación legal, judicial y extrajudicial de la compañía, en forma individual, de conformidad con lo dispuesto en el estatuto social.

Sus atribuciones constan en el Estatuto Social de la compañía contenido en la escritura pública de reforma integral y codificación del estatuto social de la compañía PLASTICOS DEL LITORAL PLASTLIT S.A., otorgada el 25 de Noviembre de 1994 ante el Notario Quinto del Cantón Guayaquil, Ab. Cesario Condo Chiriboga, e inscrita en el Registro Mercantil de Guayaquil, el 22 de Diciembre del 1994

Atentamente


JAIME DOMINGO SIMON VELEZ
SECRETARIO AD-HOC

RAZON DE ACEPTACION: Acepto el cargo de PRESIDENTE EJECUTIVO de la compañía PLASTICOS DEL LITORAL PLASTLIT S.A., para el que fui elegido. Guayaquil, 14 de Septiembre del 2023.


ESTEBAN CDID SIMON SAMAN
C. C. No. 090870221-0
Código Dactilar No. V4334V4242

LOS DATOS DE ESTA
INSCRIPCIÓN CONSTA
EN HOJA DE SEGURIDAD
REGISTRO
MERCANTIL
GUAYAQUIL ADJUNTA



NUMERO DE REPERTORIO:32.789
FECHA DE REPERTORIO:14/sep/2023
HORA DE REPERTORIO:16:03

En cumplimiento con lo dispuesto en la ley, el Registrador Mercantil del Cantón Guayaquil, ha inscrito lo siguiente:

1.- Con fecha dieciocho de Septiembre del dos mil veintitres queda inscrito el presente Nombramiento de **Presidente Ejecutivo**, de la Compañía **PLASTICOS DEL LITORAL PLASTLIT S.A.**, a favor de **ESTEBAN CDID SIMON SAMAN**, de fojas 68.039 a 68.042, Libro Sujetos Mercantiles número 11.634.

ORDEN: 32789



[Handwritten signature]

Ab. Carla Rea Rodríguez
REGISTRO MERCANTIL
DEL CANTON GUAYAQUIL
DELEGADA

Guayaquil, 18 de septiembre de 2023

REVISADO POR: *[Handwritten signature]*

La responsabilidad sobre la veracidad y autenticidad de los datos registrados, es de exclusiva responsabilidad de la o el declarante cuando esta o este provee toda la información, al tenor de lo establecido en el Art. 4 de la Ley del Sistema Nacional de Registro de Datos Públicos.

NOTARIA SEPTUAGESIMA PRIMERA DE GUAYAQUIL
Se otorga con la seguridad prevista en el artículo
110 del Código de Comercio sobre que este documento es
fiel copia de su original y consta de *11* fojas.

[Handwritten signature]
Guayaquil, 14 de Septiembre de 2023



Registro Mercantil Guayaquil
Dirección: Miguel H. Alcívar y Fco. De Orellana
Código postal: Ec090506 / Guayaquil-Ecuador. Teléfono: +593-04 229 5030
www.registrospublicos.gob.ec





CERTIFICADO DE VOTACIÓN PAGO DE MULTA

13 DE ABRIL DE 2025 - SEGUNDA VUELTA

CC N°: 0908702210

N°: 23775085

SIMON SAMAN ESTEBAN CDID

PROVINCIA: GUAYAS

CIRCUNSCRIPCIÓN: 3

CANTÓN: GUAYAQUIL

PARROQUIA: ROCAFUERTE

ZONA: -

JUNTA No. 020-MASCULINO



08/08/2025 17:28:46

Cod: [cyDD]



ELECCIONES
25

La ciudadana/o que altere cualquier documento electoral será sancionado de acuerdo a lo que establece el artículo 275 y el artículo 279, numeral 3 de la LOECP - Código de la Democracia

SANTIAGO
VALLEJO
VÁSQUEZ

Firmado digitalmente por:
SANTIAGO VALLEJO
VÁSQUEZ
Fecha: 8/8/2025
27:28:46

Abg. Santiago Vallejo Vásquez, MSc.
SECRETARIO GENERAL
CONSEJO NACIONAL ELECTORAL

NOTARIA SEPTUAGÉSIMA PRIMERA DE GUAYAQUIL
De acuerdo con la ley, el presente es el certificado de votación que el ciudadano/a
Simón Saman Esteban, con C.C. 0908702210, ha emitido en la Junta No. 020-MASCULINO
de la parroquia Roca fuerte y cantón de Guayaquil.

Guayaquil, 8 de Agosto de 2025




SRI
Certificado
 Registro Único de Contribuyentes

Razón Social
 PLASTICOS DEL LITORAL PLASTLIT S.A.

Número RUC
 0990001626001

Representante legal
 • SIMON SAMAN ESTEBAN CDID

Estado	Régimen	
ACTIVO	GENERAL	
Fecha de registro	Fecha de actualización	Inicio de actividades
31/10/1981	28/09/2023	05/10/1968
Fecha de constitución	Reinicio de actividades	Cese de actividades
05/10/1968	No registra	No registra
Jurisdicción	Obligado a llevar contabilidad	
ZONA 8 / GUAYAS / GUAYAQUIL	SI	
Tipo	Agente de retención	Contribuyente especial
SOCIEDADES	SI	SI

Domicilio tributario
Ubicación geográfica
Provincia: GUAYAS **Cantón:** GUAYAQUIL **Parroquia:** TARQUI

Dirección
Calle: AV. PRINCIPAL **Número:** SOLAR 4-1 **Intersección:** AV. 39 **Carretera:** VIA A DAULE **Kilómetro:** 11.5 **Manzana:** 0028 (38) **Referencia:** FRENTE A LA COMPAÑIA AGA

Medios de contacto
Celular: 0996313039 **Teléfono trabajo:** 042100600 **Web:** WWW.PLASTLIT.COM **Email:** tlopez@plastlit.com

Actividades económicas

- C22202401 - FABRICACIÓN DE OTROS PRODUCTOS PRIMARIOS DE PLÁSTICO.
- E38110002 - SERVICIO PRIVADO DE RECOLECCIÓN DE DESECHOS SÓLIDOS NO PELIGROSOS (BASURA) EN UNA ZONA DELIMITADA: RESIDUOS DE HOGARES Y EMPRESAS POR MEDIO DE CONTENEDORES; DESECHOS RECUPERABLES MEZCLADOS DE MATERIALES RECICLABLES; ACEITES Y GRASAS USADOS EN LA COCINA; DESPERDICIOS COLOCADOS EN LUGARES PÚBLICOS



Razón Social
PLASTICOS DEL LITORAL PLASTLIT S.A.
Número RUC
0990001626001

- E38300104 - ACTIVIDADES DE PROCESAMIENTO DE DESPERDICIOS Y DESECHOS NO METÁLICOS PARA CONVERTIRLOS EN MATERIAS PRIMAS SECUNDARIAS, NORMALMENTE MEDIANTE UN PROCESO DE TRANSFORMACIÓN MECÁNICO O QUÍMICO; RECUPERACIÓN DE MATERIALES DE CORRIENTES DE DESECHOS: SEPARACIÓN Y CLASIFICACIÓN DE MATERIALES RECUPERABLES DE CORRIENTES DE DESECHOS NO PELIGROSOS (BASURA), SEPARACIÓN Y CLASIFICACIÓN EN CATEGORÍAS DISTINTAS DE MATERIALES RECUPERABLES MEZCLADOS COMO: PAPEL, PLÁSTICOS, LATAS DE BEBIDAS USADAS, Y METALES. ENTRE LOS PROCESOS DE TRANSFORMACIÓN MECÁNICA O QUÍMICA QUE SE REALIZAN SE CUENTAN LOS SIGUIENTES: APLASTAMIENTO MECÁNICO DE DESPERDICIOS METÁLICOS, COMO: AUTOMÓVILES USADOS, LAVADORAS USADAS, BICICLETAS USADAS, ETCÉTERA, PARA SU POSTERIOR CLASIFICACIÓN Y SEPARACIÓN; DESGUACE DE AUTOMÓVILES, BUQUES, COMPUTADORAS, APARATOS DE TELEVISIÓN Y OTROS EQUIPOS PARA LA RECUPERACIÓN DE MATERIALES; REDUCCIÓN MECÁNICA DE GRANDES VOLUMENES DE METAL, COMO VAGONES DE FERROCARRIL; TRITURACIÓN DE DESECHOS DE METAL, VEHÍCULOS DESECHADOS, ETCÉTERA; OTROS MÉTODOS DE TRATAMIENTO MECÁNICO, COMO EL CORTE Y EL PENSADO PARA REDUCIR EL VOLUMEN.
- G46499504 - VENTA AL POR MAYOR DE ARTÍCULOS DE PLÁSTICO.
- N77301901 - ALQUILER CON FINES OPERATIVOS, SIN OPERADORES, DE OTROS TIPOS DE MAQUINARIA CIENTÍFICA, COMERCIAL E INDUSTRIAL Y EQUIPO OPERACIONAL QUE SUELEN SER UTILIZADOS COMO BIENES DE CAPITAL POR LAS INDUSTRIAS.

Establecimientos
Abiertos
5
Cerrados
3
30
Obligaciones tributarias

- 2011 DECLARACION DE IVA
- 1031 - DECLARACIÓN DE RETENCIONES EN LA FUENTE
- 1021 - DECLARACIÓN DE IMPUESTO A LA RENTA SOCIEDADES
- ANEXO RELACIÓN DEPENDENCIA
- ANEXO TRANSACCIONAL SIMPLIFICADO
- ANEXO ACCIONISTAS, PARTÍCIPE, SOCIOS, MIEMBROS DEL DIRECTORIO Y ADMINISTRADORES – ANUAL
- ANEXO DE DIVIDENDOS, UTILIDADES O BENEFICIOS - ADI
- 3680 ICE FUNDAS PLASTICAS
- 4180 CONTRIBUCION TEMPORAL DE SEGURIDAD CTS

i Las obligaciones tributarias reflejadas en este documento están sujetas a cambios. Revise periódicamente sus obligaciones tributarias en www.sri.gob.ec.

Números del RUC anteriores
No registra

Código de verificación:
RCR1713791535547475
Fecha y hora de emisión:
22 de abril de 2024 08:12
Dirección IP:
10.1.2.142

Validez del certificado: El presente certificado es válido de conformidad a lo establecido en la Resolución No. NAC-DGERCGC15-00000217, publicada en el Tercer Suplemento del Registro Oficial 462 del 19 de marzo de 2015, por lo que no requiere sello ni firma por parte de la Administración Tributaria, mismo que lo puede verificar en la página transaccional SRI en línea y/o en la aplicación SRI Móvil.



Razón Social
PLASTICOS DEL LITORAL PLASTLIT S.A.

Número RUC
0990001626001



NOTARÍA SEPTUAGÉSIMA PRIMERA DE
El presente es la copia que se
da a la persona que lo solicita
con la original y con la de
la copia de su original y con la de

Notaría 71
001-2025
[Signature]



Notaria 71



prenda especial de comercio. 3.- Adicionalmente, detallamos los activos que al treinta de septiembre del dos mil veinticinco se encuentran libres de gravámenes y que PLÁSTICOS DEL LITORAL PLASTLIT S.A. compromete inicialmente por el monto de la emisión:

DESCRIPCIÓN	VALOR CONTABLE
Cuentas y Documentos por cobrar	US\$ 500.000,00
Inventarios	US\$ 2'000.000,00
Propiedades, Planta y Equipos	US\$ 1'500.000,00
TOTAL	US\$ 4'000.000,00

4.- De la misma manera nos comprometemos a reponer y mantener libres de todo gravamen en Cuentas y documentos por cobrar; Inventarios y Propiedades, Planta y Equipos, el valor en dólares que equivalgan al saldo en circulación de Décimo Primer Programa de Papel comercial de la compañía PLÁSTICOS DEL LITORAL PLASTLIT S.A. hasta su redención total. Agregue usted, señor notario, las demás cláusulas de estilo para la plena validez de este instrumento público. Agregue usted, señor notario, las demás cláusulas de estilo para la plena validez de este instrumento público. Abogada María José Delgado Ledesma portadora de la matrícula profesional número cero nueve guion dos mil diecisiete guion quinientos ochenta (09-2017-580). **HASTA AQUÍ LA DECLARACIÓN QUE JUNTO A LOS DOCUMENTOS QUEDA ELEVADA A ESCRITURA PÚBLICA CON TODO EL VALOR LEGAL.** Se advirtió a los comparecientes lo siguiente: a) La obligación que tiene de leer y escuchar la totalidad del texto de la escritura; b) Que es responsable penal y civilmente en el evento que se utilice este instrumento público con fines fraudulentos o ilegales; c) Que la Notaria se abstiene de dar fe sobre el querer o fuero interno del compareciente que no se expresó en este instrumento; d) La firma



Notaria 71
 1850 - Guayaquil, Ecuador



del documento demuestra aprobación total del texto. En consecuencia, La Notaria no asume responsabilidad por errores e inexactitudes; e) La Notaria sólo responde de la regularidad formal del instrumento público ya que las afirmaciones pertinentes solo atañen al compareciente; f) Que dado que el compareciente ha leído cuidadosamente esta escritura pública, los errores de transcripción que en ella se incurran no son atribuibles a la Notaria, sino a las partes; g) Los errores de una escritura pública solo pueden salvarse, mediante otro instrumento público de aclaración firmado por el mismo otorgante. Para el otorgamiento de presente escritura pública, se observaron los preceptos legales aplicables al caso y, leída por el compareciente, éste lo aprueba en todas sus partes, se afirma, ratifica y firma en unidad de acto conmigo, quedando incorporada al protocolo de esta Notaría, de todo lo cual DOY FE.-----

Pldqrd. PLÁSTICOS DEL LITORAL PLASTLIT S.A.

R.U.C.: 0990001626001


ESTEBAN CID SIMON SAMAN
PRESIDENTE EJECUTIVO
C.C. 0908702210



LA NOTARIA


AB. LORENA KATIUSKA LIZANO BAZAÑA



SE OTORGÓ ANTE MI ENTE DE ELLO CONFIERO
 ESTE **SEGUNDO** Y SIMONIO QUE RUBRICO
 FIRMO Y SELLO EN ESTA CIUDAD DE GUAYAQUIL
 EN LA FECHA DE SU OTORGAMIENTO.

Guayaquil, a:


21 OCT 2025

6. ANEXOS

**PLÁSTICOS DEL LITORAL
PLASTLIT S.A.**



Proud Member of
AlliottGlobalAlliance™

General Córdova entre Victor Manuel Rendón
y Junín, Edif. Torres de la Merced, piso 3 Of. 1
Teléfonos: (04) 231 4816
E-mail: info@tfl-ec.com; agurto@tfl-ec.com
Guayaquil – Ecuador

Contenido

INFORME DE LOS AUDITORES INDEPENDIENTES	5
ESTADOS DE SITUACIÓN FINANCIERA	10
ESTADOS DE RESULTADOS INTEGRALES	12
ESTADOS DE CAMBIOS EN EL PATRIMONIO NETO	13
ESTADOS DE FLUJOS DE EFECTIVO	14
PRINCIPALES POLÍTICAS CONTABLES.....	16
1. OPERACIONES	16
2. IMPORTANCIA RELATIVA	16
3. ESTRUCTURA DE LAS NOTAS	16
4. POLÍTICAS CONTABLES SIGNIFICATIVAS	16
4.1 Bases de preparación.....	17
4.2 Situación económica del país.....	17
4.3 Pronunciamientos contables y su aplicación	18
4.4 Moneda funcional y moneda de presentación	19
4.5 Clasificación de saldos en corrientes y no corrientes	19
4.6 Efectivo	19
4.7 Inversiones corrientes.....	19
4.8 Instrumentos financieros	20
4.9 Inventarios.....	23
4.10 Servicios y otros pagos anticipados.....	24
4.11 Propiedades, planta y equipo.....	24
4.12 Activos intangibles	25
4.13 Inversiones no corrientes.....	26
4.14 Deterioro de activos no financieros	26
4.15 Costos por intereses.....	26
4.16 Pasivos por beneficios a los empleados	27
4.17 Provisiones	27
4.18 Anticipos recibidos de clientes.....	27
4.19 Impuestos	27
4.20 Patrimonio	28
4.21 Ingresos de actividades ordinarias.....	28
4.22 Costos y gastos	29



Proud Member of
AlliottGlobalAlliance™

General Córdova entre Víctor Manuel Rendón
y Junín, Edif. Torres de la Merced, piso 3 Of. 1
Teléfonos: (04) 231 4816
E-mail: info@tfl-ec.com; aagurto@tfl-ec.com
Guayaquil – Ecuador

4.23	Información por segmentos de operación	29
4.24	Medio ambiente	29
4.25	Estado de flujo de efectivo	30
4.26	Cambios en políticas y estimaciones contables	30
4.27	Otra información a revelar	30
5.	POLÍTICA DE GESTIÓN DE RIESGO	30
5.1.	Factores de riesgos financieros	30
5.2.	Administración de riesgos de capital	31
6.	ESTIMACIONES Y JUICIOS CONTABLES CRÍTICOS	32
	NOTAS A LOS ESTADOS FINANCIEROS	35
7.	EFFECTIVO	35
8.	INVERSIONES CORRIENTES	35
9.	CLIENTES Y OTRAS CUENTAS POR COBRAR NO RELACIONADAS	36
10.	INVENTARIOS	37
11.	SERVICIOS Y OTROS PAGOS ANTICIPADOS	38
12.	PROPIEDADES, PLANTA Y EQUIPO	38
13.	ACTIVOS INTANGIBLES	40
14.	INVERSIONES NO CORRIENTES	40
15.	PROVEEDORES Y OTRAS CUENTAS POR PAGAR NO RELACIONADAS	41
16.	OBLIGACIONES CON INSTITUCIONES FINANCIERAS	41
17.	OBLIGACIONES EMITIDAS	44
18.	PASIVOS POR INGRESOS DIFERIDOS	48
19.	OBLIGACIONES POR BENEFICIOS A EMPLEADOS	48
20.	OBLIGACIONES POR BENEFICIOS DEFINIDOS	49
21.	PROVISIONES	50
22.	SALDOS Y TRANSACCIONES CON PARTES RELACIONADAS	51
23.	IMPUESTOS	52
24.	CAPITAL SOCIAL	64
25.	RESERVAS	64
26.	OTROS RESULTADOS INTEGRALES	64
27.	RESULTADOS ACUMULADOS	64
28.	INFORMACIÓN POR SEGMENTOS	65
29.	COSTOS DE VENTAS	65
30.	GASTOS DE ADMINISTRACIÓN	66
31.	GASTOS DE VENTAS	67



Proud Member of
AlliottGlobalAlliance™

General Córdova entre Víctor Manuel Rendón
y Junín, Edif. Torres de la Merced, piso 3 Of. 1
Teléfonos: (04) 231 4816
E-mail: info@tfl-ec.com; agurto@tfl-ec.com
Guayaquil – Ecuador

32.	GASTOS FINANCIEROS	67
33.	OTROS INGRESOS	68
34.	OTROS GASTOS	68
35.	SANCIONES	68
36.	HECHOS POSTERIORES A LA FECHA DEL BALANCE.....	68
37.	APROBACIÓN DE LOS ESTADOS FINANCIEROS	69



Proud Member of
AlliottGlobalAlliance™

General Córdova entre Victor Manuel Rendón
y Junín, Edif. Torres de la Merced, piso 3 Of. 1
Teléfonos: (04) 231 4816
E-mail: info@tfl-ec.com; aagurto@tfl-ec.com
Guayaquil – Ecuador

INFORME DE LOS AUDITORES INDEPENDIENTES

A los Accionistas de:

PLÁSTICOS DEL LITORAL PLASTLIT S.A.

Opinión

1. Hemos auditado los estados financieros adjuntos de PLÁSTICOS DEL LITORAL PLASTLIT S.A. que comprenden el estado de situación financiera al 31 de diciembre del 2022, y los correspondientes estados de resultados integrales, cambios en el patrimonio neto y flujos de efectivo por el año terminado en dicha fecha, así como un resumen de las políticas contables significativas y otra información explicativa.
2. En nuestra opinión, los estados financieros antes mencionados presentan razonablemente, en todos los aspectos significativos, la situación financiera de PLÁSTICOS DEL LITORAL PLASTLIT S.A. al 31 de diciembre del 2022, así como el resultado integral de sus operaciones y el flujo de efectivo por el año terminado en esa fecha, de conformidad con las Normas Internacionales de Información Financiera (NIIF).

Bases para nuestra opinión

3. Realizamos nuestra auditoría de acuerdo con las Normas Internacionales de Auditoría NIA. Nuestras responsabilidades bajo estas normas se describen más detalladamente en la sección de “Responsabilidades del Auditor para la Auditoría de los estados financieros” de nuestro informe. Somos independientes de la Compañía de acuerdo con el Código de Ética para Contadores Profesionales emitido por el Consejo de Normas Internacionales de Ética, junto con los requisitos éticos que son relevantes para nuestra auditoría de los estados financieros en Ecuador y hemos cumplido con nuestras otras responsabilidades éticas de acuerdo con estos requisitos y el Código de Ética del Consejo de Normas Internacionales de Ética para Contadores (IESBA). Consideramos que la evidencia de auditoría que hemos obtenido en nuestra auditoría proporciona una base suficiente y adecuada para nuestra opinión de auditoría.

Cuestiones claves de la auditoría

4. Las cuestiones clave de la auditoría son aquellas cuestiones que según nuestro juicio profesional han sido las de mayor significatividad en nuestra auditoría de los estados financieros separados al 31 de diciembre de 2022.

Estas cuestiones han sido tratadas en el contexto de nuestra auditoría de los estados financieros tomados en su conjunto y en la formación de nuestra opinión sobre las mismas, sin expresar una opinión por separado sobre esas cuestiones, tal como se detalla a continuación:



Proud Member of
AlliottGlobalAlliance™

General Córdova entre Víctor Manuel Rendón
y Junín, Edif. Torres de la Merced, piso 3 Of. 1
Teléfonos: (04) 231 4816
E-mail: info@tfl-ec.com; aagurto@tfl-ec.com
Guayaquil – Ecuador

Obligaciones emitidas de largo plazo y obligaciones con instituciones financieras

La Compañía durante el año 2022, ha obtenido financiamiento a corto y largo plazo por obligaciones con instituciones financieras a través de nuevos préstamos, adicionalmente, se han realizados pagos importantes por los vencimientos de las obligaciones financieras y se ha aprobado la emisión de las **DÉCIMA NOVENA EMISIÓN DE OBLIGACIONES, VIGÉSIMA EMISIÓN DE OBLIGACIONES, VIGÉSIMA PRIMERA EMISIÓN DE OBLIGACIONES y SEXTO PROGRAMA DE PAPEL COMERCIAL** (Ver Nota 16 y 17).

Nuestros procedimientos de auditoría para revisión de los movimientos importantes en relación a los nuevos préstamos y el pago de capital e intereses, referente de las obligaciones financieras y obligaciones emitidas, fueron los siguientes:

- Obtuvimos información relevante, como contratos, tablas de amortización, garantías, prospectos, informes de calificadoras de riesgos para evaluar el registro de las nuevas emisiones de títulos valores, corroboramos también su ingreso en las cuentas bancarias de la Compañía. Adicionalmente, se verificaron los pagos efectuados de las obligaciones con los estados de cuentas bancarios, se verificó el cumplimiento oportuno del pago de acuerdo a las fechas establecidas.
- Obtuvimos respuesta directa de todas las instituciones financieras a nuestras solicitudes de confirmación; y los saldos coinciden con los registros que muestra la Compañía como obligaciones financieras.

40

Otra información

5. Nuestra opinión sobre los estados financieros no cubre otra información y no expresamos ninguna forma de conclusión de aseguramiento sobre la misma.

En relación con nuestra auditoría de los estados financieros, nuestra responsabilidad es leer la otra información y, al hacerlo, considerar si la otra información es materialmente inconsistente con los estados financieros o nuestros conocimientos obtenidos en la auditoría o de lo contrario parece estar materialmente equivocada. Si, con base en el trabajo que hemos realizado, llegamos a la conclusión de que hay una declaración equivocada material de esta otra información, estamos obligados a informar sobre ese hecho. No tenemos observaciones significativas que informar al respecto.

Responsabilidades de la Administración sobre los estados financieros

6. La Administración de la Compañía es responsable de la preparación y presentación razonable de los estados financieros adjuntos de conformidad con las Normas Internacionales de Información Financiera (NIIF), y de control interno que la Administración considere necesario para permitir la preparación de estos estados financieros libres de errores materiales, debido a fraude o error.
7. En la preparación de los estados financieros, la Administración es responsable de evaluar la capacidad de la Compañía para continuar como una empresa en marcha, revelando, según corresponda, asuntos relacionados con el negocio en marcha y utilizando la base de negocio en



Proud Member of
AlliottGlobalAlliance™

General Córdova entre Víctor Manuel Rendón
y Junín, Edif. Torres de la Merced, piso 3 Of. 1
Teléfonos: (04) 231 4816
E-mail: info@tfl-ec.com; aagurto@tfl-ec.com
Guayaquil – Ecuador

marcha en la contabilidad a menos que la Administración intente liquidar la Compañía o cesar operaciones, o no tiene otra alternativa realista sino hacerlo.

8. Los miembros de la Administración de la Compañía son responsables de supervisar el proceso de información financiera de la Compañía.

Responsabilidades del auditor en relación con la auditoría de los estados financieros


9. Nuestros objetivos son obtener una seguridad razonable de que los estados financieros en su conjunto están libres de errores significativos, ya sea por fraude o error y emitir un informe de auditoría que incluya nuestra opinión. Un aseguramiento razonable es un alto nivel de seguridad, pero no es una garantía de que una auditoría realizada de acuerdo con las Normas Internacionales de Auditoría (NIA) siempre detecte un error significativo cuando este exista. Los errores significativos pueden surgir de fraude o error y se consideran significativos siempre y cuando de manera individual o en su conjunto, éstos pudiesen influir en las decisiones económicas a ser tomadas por los usuarios basados en dichos estados financieros.
10. Una descripción más detallada de las responsabilidades del auditor para la auditoría de los estados financieros se encuentra descrita en su Apéndice al informe de los auditores independientes adjunto.

Informe sobre otros requisitos legales y reglamentarios

11. Nuestro Informe sobre el cumplimiento de las obligaciones tributarias de la Compañía e Informe Suplementario requerido por el Mercado de Valores establecidos en la Codificación de Resoluciones Monetarias, Financieras de Valores y Seguros por el ejercicio terminado al 31 de diciembre de 2022, se emiten por separado.



Tax Financial Leaders del Ecuador TFL S.A.
No. de Registro Superintendencia de
Compañías, Valores y Seguros: SC-RNAE-2-796
Guayaquil, 28 de marzo de 2023


C.P.A. Angel Agurto Vásquez
Socio
Registro No. 10.053



Proud Member of
AlliottGlobalAlliance™

General Córdova entre Victor Manuel Rendón
y Junín, Edif. Torres de la Merced, piso 3 Of. 1
Teléfonos: (04) 231 4816
E-mail: info@tfl-ec.com; aagurto@tfl-ec.com
Guayaquil – Ecuador

Apéndice al Informe de los Auditores Independientes

Como parte de nuestra auditoría de acuerdo con las Normas Internacionales de Auditoría (NIA), ejercemos un juicio profesional y mantenemos el escepticismo profesional durante toda la auditoría.

Adicionalmente a lo establecido en las Normas Internacionales de Auditoría (NIA), nuestra auditoría incluye también:

- ✓ Identificamos y evaluamos los riesgos de errores significativos en los estados financieros, ya sea por fraude o error, diseñamos y, realizamos procedimientos de auditoría que responden a esos riesgos, obtenemos evidencia de auditoría suficiente y apropiada para proporcionar una base para nuestra opinión. El riesgo de no detectar un error material resultante de fraude es mayor que para que resulte de errores, como el fraude puede implicar la colusión, falsificación, omisiones intencionales, falseamiento, o la rescisión del control interno.
- ✓ Obtenemos un entendimiento del control interno relevante para la auditoría con el fin de diseñar procedimientos de auditoría que sean apropiados en las circunstancias, pero no con el propósito de expresar una opinión sobre la efectividad del control interno de la entidad. Evaluamos lo adecuado de las políticas contables utilizadas y la razonabilidad de las estimaciones contables y revelaciones relacionadas efectuadas por la Administración.
- ✓ Concluimos sobre el uso adecuado por la Administración del supuesto de negocio en marcha y en base a la evidencia de auditoría obtenida, si existe o no relaciones con eventos o condiciones que puedan proyectar una duda importante sobre la capacidad de la entidad para continuar como un negocio en marcha. Si llegamos a la conclusión de que existe una incertidumbre material, estamos obligados a llamar la atención en nuestro informe de auditoría de las revelaciones relacionadas en los estados financieros o, si tales revelaciones son insuficientes, modificar nuestra opinión. La administración tiene expectativa razonable de que la Compañía podrá cumplir con sus obligaciones y cuenta con los recursos para seguir operando en el futuro predecible.
- ✓ Evaluamos la presentación, estructura y contenido de los estados financieros, incluyendo las revelaciones, y si los estados financieros representan las operaciones subyacentes y eventos en una forma que logre una presentación razonable. Obteniendo suficiente evidencia apropiada de auditoría respecto de la información financiera de las entidades o actividades comerciales para expresar una opinión sobre los estados financieros. Somos responsables de la dirección, supervisión y ejecución de la auditoría de la entidad. Somos los únicos responsables de nuestra opinión de auditoría.
- ✓ Nos comunicamos con los encargados de la Administración en relación con, entre otras cosas, en el alcance y el momento de la auditoría y los resultados de auditoría importantes, incluidas posibles deficiencias significativas en el control interno que identificamos durante nuestra auditoría.
- ✓ También proporcionamos a los encargados la Administración una declaración de que hemos cumplido con los requisitos éticos relevantes con respecto a la independencia, y hemos comunicado todas las relaciones y otros asuntos que puedan soportarla.



Proud Member of
AlliottGlobalAlliance™

General Córdova entre Victor Manuel Rendón
y Junín, Edif. Torres de la Merced, piso 3 Of. 1
Teléfonos: (04) 231 4816
E-mail: info@tfl-ec.com; agurto@tfl-ec.com
Guayaquil – Ecuador


- ✓ A partir de las comunicaciones con los encargados la Administración, determinamos aquellos asuntos que eran de la mayor importancia en la auditoría de los estados financieros del período actual y por lo tanto son los asuntos clave de auditoría.
- ✓ Describimos estos asuntos en nuestro informe de auditoría a menos que la ley o el Reglamento se oponga a la divulgación pública sobre el asunto o cuando, en circunstancias extremadamente raras, determinamos que un asunto no debe ser comunicado en nuestro informe debido a posibles consecuencias adversas.

PLÁSTICOS DEL LITORAL PLASTLIT S.A.


Estados de Situación Financiera

Expresados en dólares

Diciembre 31,	Notas	2022	2021
Activos			
Activos corrientes			
Efectivo	7	8.858.970	7.302.000
Inversiones corrientes	8	1.420.917	1.505.079
Cientes y otras cuentas por cobrar no relacionadas	9	9.277.024	9.024.377
Cientes y otras cuentas por cobrar relacionadas	22	326.767	404.456
Activos por impuestos corrientes	23	535.236	1.016.204
Inventarios	10	21.977.666	15.828.807
Servicios y otros pagos anticipados	11	1.639.200	2.689.402
Total activos corrientes		44.035.780	37.770.325
Activos no corrientes			
Propiedades, planta y equipo	12	78.295.858	77.684.055
Activos intangibles	13	160.737	65.282
Activos por impuestos diferidos	23	359.611	166.852
Inversiones no corrientes	14	325.378	325.378
Total activos no corrientes		79.141.584	78.241.567
Total activos		123.177.364	116.011.892


Sr. Xavier Simon Isaías
Presidente ejecutivo


Leon. Pedro Flores Laaz
Gerente Financiero


CPA. Tito Rodas Quimi
Contador General


**Ver políticas de contabilidad significativas
 y notas a los estados financieros**


PLÁSTICOS DEL LITORAL PLASTLIT S.A.


Estados de Situación Financiera

Expresados en dólares

Diciembre 31,	Notas	2022	2021
Pasivos			
Pasivos corrientes			
Proveedores y otras cuentas por pagar no relacionadas	15	7.053.515	8.875.901
Proveedores y otras cuentas por pagar relacionadas	22	19.066	3.390
Obligaciones con instituciones financieras	16	12.182.438	6.096.145
Obligaciones emitidas	17	14.764.290	19.412.324
Pasivos por impuestos corrientes	23	518.666	395.559
Pasivos por ingresos diferidos	18	341.656	445.999
Obligaciones beneficios a los empleados	19	1.083.794	669.529
Provisiones	21	565.769	299.538
Total pasivos corrientes		36.529.194	36.198.385
Pasivos no corrientes			
Obligaciones con instituciones financieras	16	25.690.806	32.673.584
Obligaciones emitidas	17	19.488.138	7.455.646
Obligaciones por beneficios definidos	20	4.691.337	4.634.047
Total pasivos no corrientes		49.870.281	44.763.277
Total pasivos		86.399.475	80.961.662
Patrimonio			
Capital social	24	18.979.510	18.979.510
Reserva legal	25	928.868	880.016
Reserva facultativa	25	2.124.568	1.684.898
Otros resultados integrales	26	10.824.684	10.824.684
Resultados acumulados	27	3.920.259	2.681.122
Total patrimonio neto		36.777.889	35.050.230
Total patrimonio neto y pasivos		123.177.364	116.011.892


Sr. Xavier Simon Isaias
Presidente Ejecutivo


Econ. Pedro Flores Laaz
Gerente Financiero


CPA. Tito Rodas Quimi
Contador General


Ver políticas de contabilidad significativas
 y notas a los estados financieros

PLÁSTICOS DEL LITORAL PLASTLIT S.A.


Estados de Resultados Integrales

Expresados en dólares

Diciembre 31,	Notas	2022	2021
Ingresos de actividades ordinarias	28	58.877.502	46.558.287
Costo de venta	28 y 29	(36.728.604)	(29.036.008)
Utilidad bruta		22.148.898	17.522.279
Gastos de operacionales			
Gastos de administración	30	(4.723.351)	(4.003.405)
Gastos de ventas	31	(6.522.133)	(5.166.248)
Utilidad en operación		10.903.414	8.352.626
Gastos financieros	32	(7.412.088)	(7.223.566)
Otros ingresos	33	673.162	520.827
Otros gastos	34	(654.703)	(329.029)
Utilidad antes de participación a trabajadores e impuesto a la renta		3.509.785	1.320.858
Participación a trabajadores	19	(526.468)	(198.129)
Impuesto a la renta			
Impuesto a la renta corriente	23	(1.398.489)	(716.956)
Impuesto a la renta diferido	23	192.759	82.749
Utilidad neta del ejercicio		1.777.587	488.522


Sr. Xavier Simon Isaías
Presidente ejecutivo


Econ. Pedro Flores Laaz
Gerente Financiero


CPA. Tito Rodas Quimi
Contador General


Ver políticas de contabilidad significativas
y notas a los estados financieros

PLÁSTICOS DEL LITORAL PLASTLIT S.A.


Estados de Cambios en el Patrimonio Neto

(Expresados en dólares)

Diciembre 31,	2022	2021
Capital social		
Saldo inicial y final	18.979.510	18.979.510
Reserva legal		
Saldo inicial	880.016	851.753
Apropiación de resultados acumulados	48.852	28.263
Saldo final	928.868	880.016
Reserva facultativa		
Saldo inicial	1.684.898	1.430.536
Apropiación de resultados acumulados	439.670	254.362
Saldo final	2.124.568	1.684.898
Otros resultados integrales		
Reserva por revaluación de Propiedad, planta y equipos		
Saldo inicial y final	10.824.684	10.824.684
Resultados acumulados		
Resultados acumulados por adopción de NIIF		
Saldo inicial y final	(2.493.912)	(2.493.912)
Reserva de capital		
Saldo inicial y final	437.922	437.922
Utilidades retenidas		
Saldo inicial	4.737.112	4.957.835
Apropiación de reservas	(488.522)	(282.625)
Otros ajustes de años anteriores	-	(426.620)
Reclamo tributario ISD 2020	(47.735)	-
Reclamo tributario ISD 2021	(2.193)	-
Utilidad neta del ejercicio	1.777.587	488.522
Saldo final	5.976.249	4.737.112
Subtotal resultados acumulados	3.920.259	2.681.122
Total patrimonio neto	36.777.889	35.050.230


Sr. Xavier Simon Isaías
 Presidente ejecutivo


Econ. Pedro Flores Laaz
 Gerente Financiero


CPA. Tito Rodas Quimi
 Contador General

Ver políticas de contabilidad significativas
y notas a los estados financieros

PLÁSTICOS DEL LITORAL PLASTLIT S.A.


Estados de Flujos de Efectivo

Expresados en dólares

Diciembre 31,	2022	2021
Flujos de efectivo por las actividades de operación		
Efectivo recibido de clientes	58.572.612	46.994.914
Efectivo pagado a proveedores	(48.251.343)	(32.082.947)
Efectivo pagado a empleados	(8.115.692)	(8.473.942)
Efectivo pagado por intereses	(4.900.936)	(4.778.385)
Otras entradas y salidas de efectivo, neto	162.897	(380.106)
Efectivo neto (utilizado en) provisto por las actividades de operación	(2.532.462)	1.279.534
Flujos de efectivo por las actividades de inversión		
Efectivo recibido por la venta de propiedades, planta y equipos	69.610	1.500.000
Efectivo recibido por inversiones corrientes	84.162	1.666.383
Efectivo recibido por intereses	213.881	221.943
Efectivo pagado por la compra de propiedades, planta y equipos	(2.480.677)	(703.563)
Efectivo pagado por la compra de activos intangibles	(133.929)	(42.629)
Efectivo pagado para adquirir inversiones en acciones	-	(400)
Efectivo neto (utilizado en) provisto por las actividades de inversión	(2.246.953)	2.641.734
Flujos de efectivo por las actividades de financiamiento		
Efectivo recibido por obligaciones bancarias y obligaciones emitidas, neto	39.048.334	33.541.258
Efectivo pagado por obligaciones bancarias y obligaciones emitidas, neto	(32.711.949)	(31.227.154)
Efectivo pagado por préstamos	-	(4.000.000)
Efectivo neto provisto por (utilizado en) las actividades de financiamiento	6.336.385	(1.685.896)
Incremento neto de efectivo	1.556.970	2.235.372
Efectivo al inicio del año	7.302.000	5.066.628
Efectivo al final del año	8.858.970	7.302.000


Sr. Xavier Simon Isaias
 Presidente ejecutivo


Econ. Pedro Flores Laaz
 Gerente Financiero


CPA. Tito Rodas Quimi
 Contador General

**Ver políticas de contabilidad significativas
 y notas a los estados financieros**

PLÁSTICOS DEL LITORAL PLASTLIT S.A.


Conciliación de la utilidad neta del ejercicio con el efectivo neto (utilizado en) provisto por las actividades de operación

Expresados en dólares

Diciembre 31,	2022	2021
Utilidad antes de participación a trabajadores e impuesto a la renta	3.509.785	1.320.858
Ajustes para conciliar la utilidad neta del ejercicio con el efectivo neto (utilizado en) provisto por las actividades de operación:		
Depreciación de propiedades, planta y equipos	2.013.648	1.996.223
Amortización de activos intangibles	38.474	42.059
Provisión por deterioro del valor de cuentas por cobrar por incobrabilidad	36.000	69.000
Ajuste de provisión por obsolescencia de inventarios	(150.890)	-
Provisión de impuesto a la renta corriente	(1.398.489)	(716.956)
Provisión de impuesto a la renta diferido	192.759	82.749
Provisión para participación a trabajadores	(526.468)	(198.129)
Provisión para jubilación patronal y desahucio	775.671	637.189
Reverso de provisiones de jubilación patronal y desahucio	(245.756)	(32.734)
Baja de propiedades, planta y equipos	7.031	-
Pérdida en venta de propiedades, planta y equipos	-	364.119
Otras partidas de ajustes	(294.120)	(221.943)
Cambios en activos y pasivos operativos:		
(Aumento) disminución en clientes y otras cuentas por cobrar	(200.547)	268.799
Aumento en inventarios	(5.997.969)	(6.392.108)
Disminución (aumento) en gastos pagados por anticipado	1.000.274	(295.245)
Aumento en otros activos	(1.110.280)	(626.185)
(Disminución) aumento en proveedores y otras cuentas por pagar	(1.806.710)	4.400.504
Aumento en pasivos por obligaciones con empleados	414.265	353.287
(Disminución) Aumento en pasivos por ingresos diferidos	(104.343)	167.828
Aumento en otros pasivos	1.315.203	60.219
Efectivo neto (utilizado en) provisto por las actividades de operación	(2.532.462)	1.279.534


Sr. Xavier Simon Isaías
 Presidente ejecutivo


Econ. Pedro Flores Laaz
 Gerente Financiero


CPA. Tito Rodas Quimi
 Contador General

Ver políticas de contabilidad significativas
y notas a los estados financieros

PLÁSTICOS DEL LITORAL PLASTLIT S.A.

Principales Políticas Contables

1. OPERACIONES

La Compañía fue constituida mediante escritura pública en la ciudad de Guayaquil, provincia del Guayas, República del Ecuador el 26 de septiembre de 1968 e inscrita en el Registro Mercantil con fecha 05 de octubre ese año bajo la razón social "PLÁSTICOS DEL LITORAL PLASTLIT S.A.".

Su objeto social principal es dedicarse a la producción, elaboración y comercialización de todo tipo de envases plásticos en general. Sus principales líneas de negocio son la de productos plásticos descartables, la elaboración de empaques flexibles, envases para la industria de alimentos en general. Los productos fabricados se dividen en 2 líneas principales: Línea de Consumo y Línea Industrial.

Composición accionaria:

Las acciones de PLÁSTICOS DEL LITORAL PLASTLIT S.A. al 31 de diciembre del 2022 y 2021, de acuerdo a la información pública de la Superintendencia de Compañías, Valores y Seguros, están distribuidas de la siguiente manera:

Nombre del accionista	País	Nº de Acciones	Valor nominal por acción US\$	% de Participación
Sinsa Holding Corp.	Panamá	9.489.755	1,00	50,00%
Woorder Investors Limited	Islas Virgenes Británicas	9.489.755	1,00	50,00%
Total		18.979.510		100,00%

2. IMPORTANCIA RELATIVA

La Compañía ha tomado en consideración circunstancias específicas que bajo su criterio cumplen sus propias consideraciones de importancia relativa, con el fin de asegurar que los estados financieros, políticas contables y notas, reflejan la preparación y revelación de todos los hechos y circunstancias relevantes.

3. ESTRUCTURA DE LAS NOTAS

Las notas a los estados financieros se encuentran presentadas de manera sistemática en función a su comprensibilidad y comparabilidad de acuerdo con lo establecido en las Normas Internacionales de Información Financiera (NIIF), cada partida significativa del Estado de Situación Financiera, Estado de Resultados y Otros Resultados Integrales, Estado de Cambios en el Patrimonio y Estado de Flujos del Efectivo se encuentran referenciadas a su nota. Cuando sea necesario una comprensión adicional a la situación financiera de la Compañía, se presentarán partidas adicionales, encabezados y subtotales en los estados financieros.

4. POLÍTICAS CONTABLES SIGNIFICATIVAS

Una descripción de las principales políticas contables utilizadas en la preparación de sus estados financieros se presenta a continuación:

PLÁSTICOS DEL LITORAL PLASTLIT S.A.

Principales Políticas Contables

4.1 Bases de preparación

Los presentes estados financieros han sido preparados íntegramente y sin reservas de acuerdo con Normas Internacionales de Información Financiera (NIIF), emitidas por el Consejo de Normas Internacionales de Contabilidad (IASB por sus siglas en inglés), vigentes al 31 de diciembre de 2022.

La preparación de los estados financieros conforme a las Normas Internacionales de Información Financiera (NIIF) requiere el uso de ciertas estimaciones contables críticas. También exige a la Administración de la Compañía que ejerza su juicio en el proceso de aplicación de sus políticas contables. En la Nota 6, se revelan las áreas que implican un mayor grado de juicio o complejidad o en las cuales las hipótesis y estimaciones son significativas para los estados financieros.

4.2 Situación económica del país.

En el 2023, la economía global y empresarial regresó a la normalidad, aunque las secuelas de la pandemia de COVID -19 persisten, lo que ha provocado un impacto contable y financiero debido a las actuales condiciones gubernamentales, comerciales y de mercado, generando que las empresas opten por implementar nuevas estrategias que permitan la estabilidad de negocio y liquidez, lo que implicaría un riesgo en la razonabilidad de los Estados Financieros.

América Latina y el Caribe, se encuentran en medio de una recuperación luego de la pandemia de COVID-19, siendo primordial continuar con un crecimiento dinámico, inclusivo y sostenible y cada vez más urgente.

Ecuador, al igual que otros países, puede enfrentar la interrupción del comercio por cierres de los mercados, debido a la aparición de nuevas variantes de COVID-19, más contagiosas; y la falta de vacunación en algunos segmentos de la población; 2,6 millones de personas, según el Ministerio de Salud.

La economía ecuatoriana según proyecciones del Fondo Monetario Internacional (FMI), creció en un 2.7% al cierre del 2022 debido principalmente a la reactivación de varios sectores.

El Banco Central del Ecuador prevé que el país crezca 3.1% para el 2023, una tasa que se ubicaría en el promedio de otras proyecciones, entre ellas la del FMI (3.1%) que luce como la más optimista frente a la del Cepal (2%) y el Banco Mundial (3.1%) por lo que en un escenario moderado el Producto Interno Bruto (PIB) crecería en el 2% con un máximo del 3%.

Efectos de la guerra Ucrania-Rusia

La extensión del conflicto Rusia-Ucrania, por casi un año, ha provocado la interrupción comercial y financiera del mundo, afectando a proveedores, clientes, inversiones y prestamistas. Uno de los países más impactados por las consecuencias de la guerra es Ecuador ya que mantiene una importante relación comercial con Rusia, siendo este el principal destino de las exportaciones de banano y flores, según informe de la Comisión Económica para América Latina (Cepal). Esto ocurre porque las ventas de Ecuador se han reducido, pues entre Rusia y Ucrania compraban el 4,5% de las exportaciones ecuatorianas y encontrar nuevos mercados para los productos que iban a la zona Euroasiática, se ha complicado teniendo en cuenta que la sobreoferta ha llevado a una contienda de precios. Bajo estas condiciones a Ecuador se le complica competir en el mercado internacional, debido al fortalecimiento del dólar.

La situación antes descrita no generó impacto en las operaciones de la Compañía.

PLÁSTICOS DEL LITORAL PLASTLIT S.A.

Principales Políticas Contables

4.3 Pronunciamientos contables y su aplicación

Los siguientes pronunciamientos contables han sido emitidos por el Consejo de Normas Internacionales de Contabilidad (IASB por sus siglas en inglés):

Adoptadas por la Compañía.

- a. Las siguientes enmiendas y modificaciones son vigentes a partir del año 2022:
- Reforma de la Tasa de Interés Referencial – Fase 2 que incluyen modificaciones a las NIIF 9, NIC 39, NIIF 7, NIIF 4 y NIIF 16.
 - Contratos onerosos – Costo de cumplimiento de un contrato (Modificaciones a la NIC 37).
 - Propiedad, planta y equipo: Cobro antes del uso previsto (Modificaciones a las NIC 16).
 - Mejoras anuales a las Normas NIIF 2018 – 2020 (Modificaciones a la NIIF 1, NIIF 9, NIIF 16 y NIC 41).
 - Referencias al Marco Conceptual (Modificaciones a la NIIF 3).

Estas enmiendas y modificaciones no tuvieron impacto material en los importes reconocidos en periodos anteriores y no se espera que afecten significativamente los periodos futuros.

- b. Los siguientes pronunciamientos contables han sido emitidos por el IASB, pero no han entrado en vigencia y son de aplicación obligatoria a partir de las fechas indicadas a continuación:

Norma	Tema	Aplicación obligatoria a partir de:
NIIF 17	Norma que reemplaza la NIIF 4 y cambia fundamentalmente la contabilidad de todas las entidades que emiten contratos de seguro y contratos de inversión con características discrecionales de participación.	1 de enero 2023
NIC 1	Mejoras que actualizan la definición e información a revelar sobre las políticas contables materiales o con importancia relativa a la NIC 1 y el Documento de Práctica 2.	1 de enero 2023
NIC 8	Enmienda que aclara cómo las Compañías deben distinguir cambios en políticas contables, de los cambios en estimaciones contables.	1 de enero 2023
NIC 12	Enmienda aclaratoria sobre la contabilización de impuestos diferidos de activo y pasivo que surgen de una sola transacción.	1 de enero 2023
NIIF 16	Enmienda, se añade los requisitos para las operaciones de venta y arrendamiento como medición posterior.	1 de enero 2024

PLÁSTICOS DEL LITORAL PLASTLIT S.A.

Principales Políticas Contables

NIC 1	Enmienda aclaratoria sobre la clasificación de pasivos como corrientes o no Corrientes, dependiendo de los derechos que existan al final del periodo de información.	1 de enero 2024
NIC 1	Enmienda aclaratoria sobre la presentación de Estados Financieros, modificación – Pasivos no corrientes con Pactos.	1 de enero 2024

La Administración de la Compañía informa que basado en una evaluación general, la adopción de las nuevas normas, enmiendas a las NIIF y las nuevas interpretaciones antes descritas, no tendrán un impacto significativo en los estados financieros en el ejercicio de su aplicación inicial, pues gran parte de estas normas no son aplicables a sus operaciones.

4.4 Moneda funcional y moneda de presentación

Las cifras incluidas en estos estados financieros y en sus notas se valoran utilizando la moneda del entorno económico principal en que la Compañía opera. La moneda funcional y de presentación de la Compañía es el Dólar de los Estados Unidos de América.

Las transacciones en moneda extranjera, principalmente deudas con proveedores del exterior, se convierten a la moneda funcional utilizando los tipos de cambio vigentes a las fechas de las transacciones. Las ganancias y pérdidas por diferencias en moneda extranjera que resultan de la liquidación de estas transacciones y de la conversión a los tipos de cambio de cierre de los activos y pasivos monetarios denominados en moneda extranjera, se reconocen en el estado de resultados integrales. Sin embargo, no son significativos.

4.5 Clasificación de saldos en corrientes y no corrientes

En el Estado de Situación Financiera, los saldos se presentan en función a su vencimiento, como corrientes cuando es igual o inferior a doce meses, contados desde la fecha de cierre de los estados financieros y como no corrientes cuando es mayor a ese periodo.

4.6 Efectivo

En este grupo contable se registra el efectivo en caja y/o bancos. Se miden inicial y posteriormente por su valor nominal.

4.7 Inversiones corrientes

En este grupo contable se registra el efectivo invertido en instituciones financieras y fondos de inversión con la finalidad de recibir rendimientos. Las inversiones corrientes se clasifican a costo amortizado con cambios en resultados. Los ingresos recibidos de estos activos financieros se incluyen en los ingresos financieros utilizando el método de tasa de interés efectiva. El costo amortizado se reducirá por las pérdidas por deterioro.

Cualquier ganancia o pérdida en la baja en cuentas se reconoce en resultados.

PLÁSTICOS DEL LITORAL PLASTLIT S.A.

Principales Políticas Contables

4.8 Instrumentos financieros

Los activos y pasivos financieros son reconocidos cuando la Compañía se convierte en una parte de las cláusulas contractuales del instrumento negociado.

Los activos y pasivos financieros, excepto para las cuentas por cobrar comerciales son medidos inicialmente a valor razonable. Los costos de transacción que son directamente atribuibles a la adquisición o emisión de activos financieros y pasivos financieros (distintos de los activos financieros y pasivos financieros a valor razonable con cambios en resultados) son agregados o deducidos del valor razonable de los activos y pasivos financieros, según sea apropiado, en el reconocimiento inicial.

Los costos de transacción directamente atribuibles a la adquisición de activos o pasivos financieros a valor razonable con cambios en resultados son reconocidos inmediatamente en resultados.

4.8.1 Activos financieros

Todos los activos financieros reconocidos son posteriormente medidos en su totalidad, ya sea, a costo amortizado o a valor razonable, dependiendo de la clasificación dada a los activos financieros.

Clasificación de activos financieros

La Compañía clasifica sus activos financieros en las siguientes categorías:

- Al valor razonable con cambios en resultados
- Al costo amortizado

Deterioro de activos financieros.

La Compañía reconoce una corrección de valor por pérdidas crediticias esperadas ("PCE") sobre activos financieros que se miden a costo amortizado, cuentas por cobrar clientes, deudores varios y otros deudores.

El importe de las pérdidas crediticias esperadas es actualizado en cada fecha de reporte para reflejar los cambios en el riesgo de crédito desde el reconocimiento inicial del correspondiente activo financiero. La Compañía siempre reconoce PCE durante el tiempo de vida del activo para las cuentas por cobrar comerciales, deudores varios y otros deudores. Las pérdidas crediticias esperadas en estos activos financieros son estimadas usando una matriz de provisiones basado en la experiencia histórica de pérdidas crediticias de la Compañía, ajustada por factores que son específicos a los deudores, condiciones económicas generales y una evaluación tanto de la actual, así como también, de la presupuestada dirección de las condiciones en la fecha de reporte, incluyendo el valor del dinero en el tiempo cuando sea apropiado.

Para todos los otros instrumentos financieros, la Compañía reconoce PCE durante el tiempo de vida del activo cuando ha habido un aumento significativo en el riesgo de crédito desde el reconocimiento inicial. Si, por otro lado, el riesgo de crédito en el instrumento financiero no ha aumentado significativamente desde el reconocimiento inicial, la Compañía mide la corrección

PLÁSTICOS DEL LITORAL PLASTLIT S.A.

Principales Políticas Contables

de valor por pérdidas para ese instrumento financiero a un importe igual a las pérdidas crediticias esperadas en los próximos doce meses. La evaluación de si deberían ser reconocidas PCE durante el tiempo de vida del activo está basada en aumentos significativos en la probabilidad o riesgo de un incumplimiento que ocurra desde el reconocimiento inicial en lugar de sobre la evidencia de un activo financiero con deterioro de valor crediticio a la fecha de reporte o que ocurra un incumplimiento.

Baja en cuentas de activos financieros.

La Compañía da de baja un activo financiero solamente cuando expiran los derechos contractuales sobre los flujos de efectivo del activo financiero, o cuando transfiera el activo financiero y sustancialmente todos los riesgos y beneficios inherentes a la propiedad del activo a un tercero.

4.8.2 Pasivos financieros e instrumentos de patrimonio

Clasificación como deuda o patrimonio

Los instrumentos de deuda y patrimonio emitidos por la Compañía se clasifican como pasivos financieros o como patrimonio de conformidad con la sustancia del acuerdo contractual y las definiciones de pasivo financiero e instrumento de patrimonio.

Instrumentos de patrimonio.

Un instrumento de patrimonio es cualquier contrato que evidencie un interés residual en los activos de una entidad después de deducir todos sus pasivos. Los instrumentos de patrimonio emitidos por la Compañía se reconocen por los importes recibidos, neto de los costos directos de emisión.

Pasivos financieros.

Todos los pasivos financieros son posteriormente medidos a costo amortizado usando el método de interés efectivo.

La Compañía reconoce inicialmente los pasivos financieros a su valor razonable y posteriormente se miden a su costo amortizado. El costo amortizado incorpora los costos directamente atribuibles a la transacción.

Pasivos financieros medidos a VRCCR.

Los pasivos financieros se clasifican al VRCCR cuando el pasivo financiero es (i) una contraprestación contingente que debería ser pagada por el adquirente como parte de una combinación de negocios a la que se aplica IFRS 3, (ii) mantenido para negociar, o (iii) se designa a VRCCR.

Los pasivos financieros a VRCCR se registran a valor razonable, reconociendo cualquier ganancia o pérdida surgida en los cambios del valor razonable en el estado de resultados en la medida que

PLÁSTICOS DEL LITORAL PLASTLIT S.A.

Principales Políticas Contables

no sean parte de una designada relación de cobertura. La ganancia o pérdida neta reconocida en resultados incluye cualquier interés obtenido sobre el pasivo financiero y se incluye en la partida de ingresos/gastos financieros en el estado de resultados integral.

Sin embargo, para pasivos financieros designados a VRCCR, el importe del cambio en el valor razonable del pasivo financiero que es atribuible a cambios en el riesgo crediticio de ese pasivo se reconoce en otros resultados integrales, a menos que el reconocimiento de los efectos de los cambios en el riesgo crediticio del pasivo en otros resultados integrales crearía o incrementaría una asimetría contable en resultados. El importe remanente del cambio en el valor razonable del pasivo se reconoce en resultados. Los cambios en el valor razonable atribuibles al riesgo crediticio de un pasivo financiero que son reconocidos en otros resultados integrales no son posteriormente reclasificados a resultados; en su lugar, son transferidos a resultados retenidos una vez dado de baja el pasivo financiero.

Las pérdidas o ganancias sobre contratos de garantía financiera o compromisos de préstamos emitidos por la Compañía que sean designados por la Compañía para ser medidos a VRCCR se reconocen en resultados.

Baja en cuentas de pasivos financieros.

La Compañía da de baja los pasivos financieros si, y solo si, las obligaciones de la Compañía se cumplen, cancelan o han expirado. La diferencia entre el valor en libros del pasivo financiero dado de baja y la contraprestación pagada y por pagar se reconoce, incluyendo cualquier activo transferido diferente del efectivo o pasivo asumido, se reconoce en resultados.

4.8.3 Reconocimiento y medición posteriorReconocimiento.

La Compañía reconoce un activo o pasivo financiero en el estado de situación financiera a la fecha de la negociación y se reconocen cuando se compromete a comprar o vender el activo o pagar el pasivo.

Medición inicial.

Los activos y pasivos financieros son medidos inicialmente a su valor razonable más cualquier costo atribuible a la transacción, que, de ser significativo, es reconocido como parte del activo o pasivo; siempre que el activo o pasivo financiero no sea designado como de valor razonable a través de ganancias y pérdidas. Con posterioridad al reconocimiento inicial la Compañía valoriza los mismos como se describe a continuación:

Medición posterior.

(a) Préstamos y cuentas por cobrar.

PLÁSTICOS DEL LITORAL PLASTLIT S.A.

Principales Políticas Contables

Posterior a su reconocimiento inicial se miden al costo amortizado aplicando el método de interés efectivo. En específico, la Compañía presenta la siguiente cuenta dentro de esta categoría:

Cientes y otras cuentas por cobrar no relacionadas: Corresponden principalmente a los montos adeudados por clientes no relacionados por la venta de bienes y/o servicios en el curso normal del negocio. Estas transacciones se registran a valor nominal que no difiere de su valor razonable. La política de crédito de la Compañía es de 15, 30, 60, 90 y 120 días.

Cientes y otras cuentas por cobrar relacionadas: Corresponden a los montos adeudados por clientes relacionadas por la venta de bienes y/o servicios en el curso normal del negocio. Estas transacciones se registran a valor nominal que no difiere de su valor razonable.

(b) Otros pasivos financieros.

Posterior a su reconocimiento inicial se miden al costo amortizado aplicando el método de interés efectivo. En específico, la Compañía presenta las siguientes cuentas dentro de esta categoría:

- (i) Proveedores y otras cuentas por pagar no relacionadas: Son obligaciones de pago por bienes o servicios adquiridos de proveedores en el curso normal de los negocios. Se reconocen a su valor nominal que es equivalente a su costo amortizado ya que son pagaderas en plazos que fluctúan entre 30, 60, 90 y 120 días o más.
- (ii) Proveedores y otras cuentas por pagar relacionadas: Corresponden a obligaciones de pago principalmente por deudas que se generaron desde su constitución, que son exigibles en cualquier momento por parte del acreedor.
- (iii) Obligaciones con instituciones financieras y obligaciones emitidas: Se registran inicialmente a su valor nominal que no difieren de su valor razonable, pues están contratados a las tasas vigentes en el mercado.

No existen costos de transacciones significativas incurridos al momento de su contratación.

Los intereses devengados en estas operaciones se presentan en el Estado de Resultados Integrales bajo el rubro "Gastos Financieros", los intereses pendientes de pago se presentan en el Estado de Situación Financiera, bajo el rubro "Obligaciones con instituciones financieras".

4.9 Inventarios

En este grupo se registra los activos poseídos para ser vendidos, producidos y/o consumidos en el curso normal de la operación.

Medición inicial. - Los inventarios se miden por su costo; el cual que incluye: precio de compra, aranceles de importación, otros impuestos no recuperables, transporte, almacenamiento, costos directamente atribuibles a la adquisición o producción para darles su condición y ubicación actual,

PLÁSTICOS DEL LITORAL PLASTLIT S.A.

Principales Políticas Contables

después de deducir todos los descuentos comerciales, rebajas y otras partidas similares (incluye importaciones en tránsito).

Medición posterior. - El costo de los inventarios se determina por el método promedio ponderado y se miden al costo o al valor neto realizable, el que sea menor. El valor neto realizable corresponde al precio de venta estimado en el curso normal del negocio menos los costos estimados para terminar su producción y los necesarios para llevar a cabo su venta.

La estimación para inventarios obsoletos y de lento movimiento determinada por la Administración de la Compañía, en base a una evaluación de la antigüedad de los inventarios y si se encuentran aptos para la utilización y comercialización.

4.10 Servicios y otros pagos anticipados

En este grupo contable se registra los anticipos entregados a terceros o pagos anticipados para la compra de bienes y servicios que no hayan sido devengados al cierre del ejercicio económico. Se miden inicial y posteriormente a su valor nominal; su amortización se reconoce en los resultados del período en el cual generan beneficios económicos futuros.

4.11 Propiedades, planta y equipo

En este grupo contable se registra todo bien tangible adquirido para su uso en la producción o suministro de bienes y servicios o para propósitos administrativos, si, y sólo si: es probable que la entidad obtenga los beneficios económicos futuros derivados del mismo; y el costo del elemento puede medirse con fiabilidad.

Medición inicial. - Las propiedades, planta y equipo, se miden al costo, el cual que incluye el precio de adquisición después de deducir cualquier descuento o rebaja; los costos directamente atribuibles a la ubicación del activo en el lugar y en las condiciones necesarias para que pueda operar de la forma prevista por la Administración y la estimación inicial de los costos de desmantelamiento y retiro, así como la rehabilitación del lugar sobre el que se asienta.

Medición posterior. - Las Propiedades, planta y equipos se miden al costo menos la depreciación acumulada y el importe acumulado de las pérdidas por deterioro del valor. Excepto por los terrenos, edificios y maquinarias que se miden por su valor revaluado, que es su valor razonable en el momento de la revaluación, menos la depreciación acumulada y el importe acumulado de las pérdidas por deterioro de valor que haya sufrido.

Las revaluaciones se harán con suficiente regularidad (cada tres o cinco años o en la fecha en la cual la Administración cuente con información de cambios significativos en el valor razonable de dichos activos), para asegurar que el importe en libros, en todo momento, no difiera significativamente del que podría determinarse utilizando el valor razonable al final del período sobre el que se informa.

Las ganancias derivadas de un cambio en el valor razonable de las propiedades, planta y equipo se incluirán en los otros resultados integrales del período en que surjan, cuando se reduzca el importe en libros de un activo como consecuencia de una revaluación.

PLÁSTICOS DEL LITORAL PLASTLIT S.A.

Principales Políticas Contables

Las pérdidas se reconocerán en otro resultado integral en la medida en que existiera saldo acreedor en el superávit de revaluación en relación con ese activo, en caso de ser insuficiente, dicha pérdida se registrará como un gasto del periodo.

La Compañía evalúa la obsolescencia técnica o comercial procedente de los cambios o mejoras en la producción, o de los cambios en la demanda del mercado de los productos o servicios que se obtienen con el activo.

Método de depreciación. - Los activos empiezan a depreciarse cuando están disponibles para su uso y hasta que sean dados de baja, incluso si el bien ha dejado de ser utilizado. La depreciación es reconocida en el resultado del periodo con base en el método lineal sobre las vidas útiles estimadas por la Administración de la Compañía.

A continuación, se presenta las partidas de propiedades, planta y equipo y la vida útil usada en el cálculo de la depreciación:

Activos	Vida útil
Edificios	20 años
Maquinarias	10 años
Equipos de computo	3 años
Muebles y enseres	10 años
Equipos de oficina	10 años
Vehículos y montacargas	5-15 años

59

4.12 Activos intangibles

En este grupo contable se registra todo bien sin apariencia física que es susceptible de ser separado o escindido de la entidad y vendido, transferido, dado en explotación, arrendado o intercambiado, ya sea individualmente o junto con un contrato, o surge de derechos contractuales o de otros derechos de tipo legal, con independencia de que esos derechos sean transferibles o separables de la entidad o de otros derechos y obligaciones, si, y sólo si: es probable que los beneficios económicos futuros que se han atribuido al mismo fluyan a la entidad; y el costo del activo puede ser medido de forma fiable.

Medición inicial. - Los activos intangibles se miden a su costo, el cual incluye: el precio de adquisición después de deducir cualquier descuento o rebaja; los costos directamente atribuibles a la ubicación del activo en el lugar y en las condiciones necesarias para que pueda operar de la forma prevista por la Administración.

Medición posterior. - Los activos intangibles se miden por su costo menos la amortización acumulada y el importe acumulado de las pérdidas por deterioro del valor.

Método de amortización. - Los activos empiezan a amortizarse cuando estén disponibles para su uso y hasta que sean dados de baja, incluso si el bien ha dejado de ser utilizado. La amortización es reconocida en el resultado del periodo con base en el método lineal sobre las vidas útiles estimadas por la Administración de la Compañía.

PLÁSTICOS DEL LITORAL PLASTLIT S.A.

Principales Políticas Contables

La Compañía evalúa las reducciones futuras esperadas en el precio de venta de un elemento que se elabore utilizando un activo intangible, esto con el fin de determinar la posible obsolescencia tecnológica o comercial del activo, lo cual, a su vez, podría reflejar una reducción de los beneficios económicos futuros incorporados al activo intangible y por ende un posible deterioro.

Las vidas útiles y los valores residuales se han estimado como sigue:

Activos	Vida útil
Licencias y software	5 años

A criterio de la Administración de la Compañía, estos activos se van a mantener hasta el término operativo de los mismos y, al no ser sujetos de venta a terceros, el valor residual asignado a los activos es cero o nulo.

Baja de activos intangibles. - Un activo intangible se da de baja al momento de su disposición, o cuando no se esperan beneficios económicos futuros de su uso o disposición.

4.13 Inversiones no corrientes

Inversiones en otras Compañías. - En este grupo contable se registra las inversiones realizadas en entidades sobre las que la Compañía no ejerce influencia significativa y tienen una participación de hasta un 20% de los derechos de voto. Se miden inicialmente a su costo de adquisición y posteriormente a su valor razonable menos costos de venta.

4.14 Deterioro de activos no financieros

Los activos sujetos a depreciación se someten a pruebas de deterioro cuando se producen eventos o circunstancias que indican que podría no recuperarse su valor en libros. Las pérdidas por deterioro corresponden al monto en el que el valor en libros del activo excede a su valor recuperable. El valor recuperable de los activos corresponde al mayor entre el monto neto que se obtendrá de su venta o su valor en uso. Para efectos de la evaluación por deterioro, los activos se agrupan a los niveles más pequeños en los que generen flujos de efectivo identificables (unidades generadoras de efectivo). Los saldos en libros de activos no financieros que han sido objeto de castigos por deterioro se revisan a cada fecha de cierre de los estados financieros para verificar posibles reversiones del deterioro.

En el caso que el monto del valor libros del activo exceda a su monto recuperable, la Compañía registra una pérdida por deterioro en los resultados del ejercicio.

4.15 Costos por intereses

Los costos por intereses incurridos para la construcción o adquisición de cualquier activo apto se capitalizan durante el período de tiempo que es necesario para completar y preparar el activo para el uso que se pretende. Los costos por intereses generados posteriormente al reconocimiento inicial del activo son contabilizados como gastos financieros en el período que se generan.

PLÁSTICOS DEL LITORAL PLASTLIT S.A.

Principales Políticas Contables

4.16 Pasivos por beneficios a los empleados

Pasivos corrientes. - En este grupo contable se registran las obligaciones presentes con empleados como beneficios sociales (décimo tercer y cuarto sueldo, vacaciones, etc.); obligaciones con el IESS y participación a trabajadores. Se miden a su valor nominal y se reconocen en los resultados del período en el que se generan.

El cálculo de la participación a trabajadores se realiza de acuerdo con las disposiciones legales vigentes; representa el 15% sobre la utilidad contable de la Compañía antes de liquidar el impuesto a la renta y se reconoce en los resultados del período.

Pasivos no corrientes. - En este grupo contable se registran los planes de beneficios a empleados post empleo como jubilación patronal y desahucio. Se reconocen y miden sobre la base de cálculos actuariales, estimados por un perito independiente, inscrito y calificados en la Superintendencia de Bancos aplicando el método de la unidad de crédito proyectada para determinar el valor presente de la obligación futura.

La tasa utilizada para descontar las obligaciones de beneficios post-empleo (tanto financiadas como no) se determinará utilizando como referencia los rendimientos del mercado, al final del período sobre el que se informa, correspondientes a las emisiones de bonos u obligaciones empresariales de alta calidad. En monedas para las cuales no exista un mercado amplio para bonos empresariales de alta calidad, se utilizarán los rendimientos de mercado (al final del período de presentación) de los bonos gubernamentales denominados en esa moneda.

El costo de los servicios presentes o pasados y costo financiero, son reconocidos en los resultados del período en el que se generan.

4.17 Provisiones

En este grupo contable se registra el importe estimado para cubrir obligaciones presentes ya sean legales o implícitas como resultado de sucesos pasados, por las cuales es probable que vaya a ser necesaria una salida de recursos para liquidarlas. Las provisiones son evaluadas periódicamente y se actualizan teniendo en consideración la mejor información disponible a la fecha de cierre de los estados financieros.

4.18 Anticipos recibidos de clientes

En este grupo contable se registran los valores recibidos de clientes para futuras ventas, y que son liquidados contra entrega del producto. Se registran a su valor nominal pues no generan intereses y se liquidan en el corto y largo plazo.

4.19 Impuestos

Activos por impuestos corrientes. - Se registran los créditos tributarios por impuesto a la salida de divisas, retenciones en la fuente de impuesto a la renta y retenciones en la fuente de IVA.

PLÁSTICOS DEL LITORAL PLASTLIT S.A.

Principales Políticas Contables

Pasivos por impuestos corrientes. - Se registran las obligaciones con la Administración Tributaria por impuesto a las ganancias, IVA, retenciones en la fuente de impuesto a la renta e IVA, así como el ISD sobre las transacciones monetarias que se realicen al exterior con o sin intervención de las instituciones del sistema financiero incluyendo compensaciones internacionales.

Impuesto a las ganancias. - Se registra el impuesto a las ganancias corriente más el efecto de la actualización (liberación o constitución) de los activos y pasivos por impuestos diferidos.

✓ Impuesto a la renta corriente. - El cargo por impuesto a la renta corriente se calcula mediante la tasa de impuesto aplicable a las utilidades gravables y se carga a los resultados del año que se devenga con base en el impuesto por pagar exigible. Las normas tributarias vigentes establecen una tasa de impuesto del 25% de las utilidades gravables, la cual se incrementa al 28% si los accionistas finales de la Compañías están domiciliados en paraísos fiscales.

✓ Impuesto a la renta diferido. - El impuesto a la renta diferido se calcula utilizando el método del pasivo, sobre las diferencias temporales que surgen entre las bases tributarias de activos y pasivos y sus respectivos valores mostrados en los estados financieros. El impuesto a la renta diferido se determina usando tasas tributarias que han sido promulgadas a la fecha del estado de situación financiera y que se espera serán aplicables cuando el impuesto a la renta diferido activo se realice o el impuesto a la renta pasivo se pague. Los impuestos a la renta diferidos activos sólo se reconocen en la medida que sea probable que se produzcan beneficios tributarios futuros contra los que se puedan usar las diferencias temporales. Los saldos de impuestos a la renta diferidos activos y pasivos se compensan cuando exista el derecho legal exigible a compensar impuestos activos corrientes con impuestos pasivos corrientes y cuando los impuestos a la renta diferidos activos y pasivos se relacionen con la misma autoridad tributaria.

4.20 Patrimonio

Capital social. - En este grupo contable se registra el monto aportado del capital. Se miden a su valor nominal.

Reservas. - En este grupo contable se registran las apropiaciones de utilidades o constituciones realizadas por Ley, estatutos, acuerdos de accionistas o para propósitos específicos. Se miden a su valor nominal.

Otros resultados integrales. - En este grupo contable se registran los efectos netos por revaluaciones de propiedades, planta y equipo, medidos a su valor razonable.

Resultados acumulados. - En este grupo contable se registran las utilidades y pérdidas netas retenidas y del ejercicio, sobre las cuales la Compañía no ha determinado un destino definitivo; así como también, los efectos generados por la adopción por primera vez de las NIIF.

4.21 Ingresos de actividades ordinarias

Los ingresos por ventas de bienes son reconocidos por la Compañía considerando el precio establecido en la transacción para el cumplimiento de cada una de las obligaciones de desempeño.

PLÁSTICOS DEL LITORAL PLASTLIT S.A.

Principales Políticas Contables

La Compañía reconoce el ingreso cuando se ha dado cumplimiento a las obligaciones de desempeño para la transferencia al cliente de los bienes y servicios comprometidos.

Los ingresos son medidos al valor razonable de la contraprestación recibida o por recibir y representa los montos a recibir por los servicios provistos en el curso normal de los negocios, neto de los descuentos e impuestos relacionados.

La Compañía reconoce los ingresos cuando el importe de estos puede ser valorado de manera fiable, y es probable que los beneficios económicos futuros vayan a fluir a la Compañía, según se describe a continuación:

Venta de bienes: La generación de ingresos ordinarios proviene principalmente de la venta de productos plásticos descartables, la elaboración de empaques flexibles, envases para la industria de alimentos en general. Esto ocurre cuando el cliente obtiene el control de los bienes vendidos o suministrados, y no hay obligaciones de desempeño no separables pendientes de cumplirse. Las ventas de productos plásticos, se realizan generalmente al amparo de acuerdos con clientes, en los cuales se definen los términos entre las partes tales como: precio, descuentos, bonificaciones, multas por incumplimientos, garantías, entre otros). El momento concreto en que un cliente obtiene el control, toma lugar cuando los productos han sido enviados al lugar indicado por el cliente, los riesgos de pérdida han sido transferidos al cliente y este ha aceptado los productos.

4.22 Costos y gastos

Costos de producción y ventas. - En este grupo contable se registran todos aquellos costos incurridos para la generación de ingresos de actividades ordinarias.

Gastos. - En este grupo contable se registran los gastos, provisiones y pérdidas por deterioro de valor que surgen en las actividades ordinarias de la Compañía; se reconocen de acuerdo a la base de acumulación o devengo y son clasificados de acuerdo a su función como: de administración, de venta, financieros y otros.

4.23 Información por segmentos de operación

Un segmento operativo es un componente de la Compañía sobre el cual se tiene información financiera separada que es generada mediante aplicaciones informáticas y es evaluada por la Administración para la toma de decisiones. Los resultados de operación de los componentes son revisados regularmente por el encargado del área operativa para la toma de decisiones acerca de los recursos a asignar al componente y evaluar su desempeño. La Compañía ha definido los siguientes segmentos operativos: Línea de Consumo (es la fabricación de envases desechables para el consumo general) y Línea Industrial (es la fabricación de empaques flexibles para alimentos y bebidas), esta información se detalla en la Nota 28.

4.24 Medio ambiente

Las actividades de la Compañía no se encuentran dentro de las que pudieran afectar al medio ambiente. Al cierre de los presentes estados financieros no existen obligaciones para resarcir daños y/o restauración de ubicación actual.

PLÁSTICOS DEL LITORAL PLASTLIT S.A.

Principales Políticas Contables

4.25 Estado de flujo de efectivo

Los flujos de efectivo de actividades de operación incluyen todas aquellas actividades relacionadas con el giro del negocio, además de ingresos y egresos financieros y todos aquellos flujos que no están definidos como de inversión o financiamiento.

4.26 Cambios en políticas y estimaciones contables

Los estados financieros al 31 de diciembre de 2022, no presentan cambios en políticas y estimaciones contables respecto a los estados financieros al 31 de diciembre de 2021.

4.27 Otra información a revelar

Una entidad revelará, en el resumen de las políticas contables significativas o en otras notas, los juicios, diferentes de aquéllos que involucren estimaciones que la gerencia haya realizado en el proceso de aplicación de las políticas contables de la entidad y que tengan un efecto significativo sobre los importes reconocidos en los estados financieros.

5. POLÍTICA DE GESTIÓN DE RIESGO

La Administración de la Compañía es la responsable de establecer, desarrollar y dar seguimiento a las políticas de gestión de riesgos con el objetivo de identificar, analizar, controlar y monitorear los riesgos enfrentados por la Compañía. La Compañía revisa regularmente las políticas y sistemas de administración de riesgo a fin de que reflejen los cambios en las condiciones de mercado y en sus actividades, logrando la obtención de un ambiente de control disciplinado y constructivo, en el cual todos los empleados entiendan sus roles y obligaciones.

5.1. Factores de riesgos financieros

La Compañía clasifica y gestiona los riesgos de instrumentos financieros de la siguiente manera:

a) Riesgo de crédito.

Es el riesgo de que una de las partes de un instrumento financiero cause una pérdida financiera a la otra parte por incumplir una obligación, y se origina principalmente en las cuentas por cobrar a clientes no relacionados (Nota 9) y relacionados (Nota 22), cuyo importe en libros es la mejor forma de representar la máxima exposición al riesgo de crédito sin tener en cuenta ninguna garantía colateral tomada ni otras mejoras crediticias.

La concentración del riesgo de crédito es limitada debido a que la base de clientes es larga e independiente; la calidad crediticia de los activos financieros que no están en mora ni deteriorados depende de las calificaciones de riesgo (cuando estén disponibles), referencias bancarias, etc.

El control del riesgo establece la calidad del cliente, teniendo en cuenta su provisión financiera, experiencia pasada y otros factores.

PLÁSTICOS DEL LITORAL PLASTLIT S.A.

Principales Políticas Contables

b) Riesgo de liquidez.

Corresponde a la incapacidad que puede enfrentar la Compañía en cumplir, en tiempo y forma, con los compromisos contractuales asumidos con sus proveedores o entidades financieras.

El enfoque de la Compañía para administrar la liquidez es contar con los recursos suficientes para cumplir con sus obligaciones cuando vencen, tanto en condiciones normales como de tensión, sin incurrir en pérdidas inaceptables o arriesgar la reputación de la Compañía.

La Compañía no tiene riesgos significativos de liquidez ya que históricamente los flujos de efectivo de sus operaciones le han permitido mantener suficiente efectivo para atender sus obligaciones.

c) Riesgos de mercado.

Es el riesgo de que el valor razonable o los flujos de efectivo futuros de un instrumento financiero puedan fluctuar como consecuencia de variaciones en los precios de mercado. El riesgo de mercado comprende tres subtipos de riesgo: riesgo de tasa de cambio, riesgo de tasa de interés y otros riesgos de precio. La Compañía clasifica y gestiona el riesgo de mercado en los siguientes subtipos de riesgo:

Riesgo de tasa de interés. - Es el riesgo de que el valor razonable o los flujos de efectivo futuros de un instrumento financiero puedan fluctuar como consecuencia de variaciones en las tasas de interés de mercado.

Otros riesgos de precio. - Los otros riesgos de precio de los instrumentos financieros surgen, por ejemplo, de variaciones en los precios de las materias primas cotizadas.

5.2. Administración de riesgos de capital

Los objetivos de la Compañía al administrar el capital son el salvaguardar su capacidad de continuar como empresa en marcha con el propósito de generar retornos a sus accionistas, beneficios a otros grupos de interés y mantener una estructura de capital óptima para reducir el costo del capital. La Compañía monitorea su capital sobre la base del ratio de apalancamiento. Este ratio se calcula como la deuda neta dividida entre el capital total. La deuda neta se calcula como el total de los recursos ajenos (incluyendo cuentas por pagar a proveedores y, compañías relacionadas) menos el efectivo. El capital total se calcula como el "patrimonio neto" más la deuda neta.

Los ratios de apalancamiento al 31 de diciembre del 2022 y 2021 fueron los siguientes:

PLÁSTICOS DEL LITORAL PLASTLIT S.A.
Principales Políticas Contables

	Al 31 de diciembre	
	2022	2021
Proveedores y otras cuentas por pagar no relacionadas	7.053.515	8.875.901
Proveedores y otras cuentas por pagar relacionadas	19.066	3.390
Obligaciones con instituciones financieras	37.873.244	38.769.729
Obligaciones emitidas	34.252.428	26.867.970
	79.198.253	74.516.990
Menos: Efectivo	(8.858.970)	(7.302.000)
Deuda neta	70.339.283	67.214.990
Total patrimonio	36.777.889	35.050.230
Capital total	107.117.172	102.265.220
Ratio de apalancamiento	65,67%	65,73%

6. ESTIMACIONES Y JUICIOS CONTABLES CRÍTICOS

La Compañía efectúa estimaciones y supuestos respecto del futuro; por definición, muy pocas veces serán iguales a los resultados reales. Estas estimaciones y supuestos son continuamente evaluados y se basan en la experiencia histórica y otros factores, incluyendo la expectativa de ocurrencia de eventos futuros que se consideran razonables de acuerdo a las circunstancias. Las estimaciones y supuestos más significativos efectuados por la Administración se presentan a continuación:

a) Deterioro de cuentas por cobrar por incobrabilidad

Al final de cada período contable se evalúa la existencia de evidencia objetiva de deterioro de sus cuentas por cobrar clientes y otras cuentas por cobrar, comparando el saldo en libros y el valor recuperable resultante del análisis de cobrabilidad futura tomando en cuenta entre otros aspectos la antigüedad; cuando el valor en libros excede su valor futuro de recuperación se considera deterioro.

El valor del deterioro se reconoce en una cuenta correctora del activo y en los resultados del período.

b) Provisión por obsolescencia de inventarios

Al final de cada período contable se evalúa la existencia de evidencia objetiva de deterioro de sus inventarios comparando el saldo en libros y el valor recuperable resultante del análisis de obsolescencia tomando en cuenta fechas de caducidad y tiempo máximo de stock de inventarios; cuando el valor en libros de los activos excede su valor futuro de recuperación se considera deterioro.

El valor del deterioro se reconoce en una cuenta correctora del activo y en los resultados del período.

c) Provisión por valor neto realizable de inventarios

Al final de cada período contable se evalúa la existencia evidencia objetiva de que no se podrá recuperar el costo de los inventarios comparando el saldo en libros y el valor neto realizable tomando en cuenta los precios de venta menos los costos de venta para productos terminados y los precios de venta menos los costos de conversión y los costos de venta para materias primas; cuando el valor en libros de los activos excede su valor neto de realización se considera deterioro.

PLÁSTICOS DEL LITORAL PLASTLIT S.A.

Principales Políticas Contables

El valor del deterioro se reconoce en una cuenta correctora del activo y en los resultados del período.

d) Impuestos diferidos

Al final de cada período contable se evalúa el valor a reconocer como activos por impuestos diferidos en la medida que es probable la realización del correspondiente beneficio fiscal, a través de su compensación con el pago de impuestos fiscales futuros.

e) Vidas útiles y valores residuales

Al final de cada período contable se evalúan las vidas útiles estimadas y los valores residuales de sus activos depreciables o amortizables (excluyendo los de valor inmaterial); cuando ocurre un evento que indica que dichas vidas útiles o valores residuales son diferente a las estimadas anteriormente, se actualizan estos datos y los correspondientes ajustes contables de manera prospectiva.

f) Deterioro de activos no corrientes

La Compañía evalúa periódicamente si existen indicadores que alguno de sus activos pudiese estar deteriorado de acuerdo con la NIC 36 "Deterioro del Valor de los Activos". Si existen tales indicadores se realiza una estimación del monto recuperable del activo.

El importe recuperable de un activo es el mayor valor entre el valor justo de un activo o unidad generadora de efectivo menos los costos de venta y su valor en uso, y es determinado para un activo individual a menos que el activo no genere entradas de efectivo que son claramente independientes de otros activos o grupos de activos.

Cuando el valor en libros de un activo excede su monto recuperable, el activo es considerado deteriorado y es disminuido hasta alcanzar su monto recuperable. Al evaluar el valor en uso, los flujos de efectivo futuros estimados son descontados usando una tasa de descuento antes de impuesto que refleja las evaluaciones actuales de mercado, del valor tiempo del dinero y los riesgos específicos al activo. Para determinar el valor justo menos costos de venta, se usa un modelo de valuación apropiado. Estos cálculos son corroborados por múltiples de valuación u otros indicadores de valor justo disponibles.

Las pérdidas por deterioro del valor de un activo no financiero son reconocidas con cargo a resultados en las categorías de gastos asociados a la función del activo deteriorado, excepto por propiedades anteriormente reevaluadas donde la reevaluación fue llevada al patrimonio. En este caso, el deterioro también es reconocido con cargo a patrimonio hasta el monto de cualquier reevaluación anterior.

Para activos, excluyendo los de valor inmaterial, se realiza una evaluación anual respecto de si existen indicadores de que la pérdida por deterioro reconocida anteriormente podría ya no existir o haber disminuido. Si existe tal indicador, la Compañía estima el monto nuevo recuperable.

Una pérdida por deterioro anteriormente reconocida es reversada solamente si ha habido un cambio en las estimaciones usadas para determinar el monto recuperable del activo desde la última vez que se reconoció una pérdida por deterioro.

PLÁSTICOS DEL LITORAL PLASTLIT S.A.

Principales Políticas Contables

Si ese es el caso, el valor en libros del activo es aumentado hasta alcanzar su monto recuperable. Este monto aumentado no puede exceder el valor en libros que habría sido determinado, neto de depreciación, si no se hubiese reconocido una pérdida por deterioro del activo en años anteriores.

Tal reverso es reconocido con abono a resultados, a menos que un activo sea registrado al monto reevaluado; en ese caso el reverso es tratado como un aumento de reevaluación.

g) Valor razonable de activos y pasivos

En ciertos casos los activos y pasivos debe ser registrados a su valor razonable, que es el monto por el cual un activo puede ser comprado o vendido, o el monto por el cual un pasivo puede ser incurrido o liquidado en una transacción actual entre partes debidamente informadas, en condiciones de independencia mutua, distinta de una liquidación forzosa, utilizando para esto precios vigentes en mercados activos, estimaciones en base a la mejor información disponible u otras técnicas de valuación; las modificaciones futuras se actualizan de manera prospectiva.

PLÁSTICOS DEL LITORAL PLASTLIT S.A.

Notas a los Estados financieros

7. EFECTIVO

Un resumen de esta cuenta, fue como sigue:

	Al 31 de diciembre	
	2022	2021
Caja	11.822	14.893
Bancos nacionales:		
Banco Guayaquil S.A.	3.333.743	1.518.733
Banco del Austro S.A.	304.807	399.411
Banco del Pacífico S.A.	129.152	51.809
Banco Internacional S.A.	2.901.847	2.715.342
Banco Pichincha C.A.	2.075.605	1.950.252
	<u>8.745.154</u>	<u>6.635.547</u>
Bancos del exterior:		
Banco Austrobank Overseas	5.892	7.410
Banco Internacional de Costa Rica	34.685	34.764
Banco Morgan Standley Smith Barney LLC	19.988	-
Banco Santander International	8.575	9.465
Banco Towerbank	19.834	10.923
Banisi S.A.	7.283	570.407
MMG Bank & Trust Ltda.	-	18.591
MMG Bank Corporation	5.737	-
	<u>101.994</u>	<u>651.560</u>
	<u>8.858.970</u>	<u>7.302.000</u>

Al 31 de diciembre del 2022 y 2021, representan valores en caja y en cuentas bancarias de instituciones financieras locales y del exterior, los cuales no tienen ninguna restricción para su utilización inmediata.

8. INVERSIONES CORRIENTES

Un resumen de esta cuenta, fue como sigue:

	Al 31 de diciembre	
	2022	2021
Inversiones corrientes (1)	1.420.917	1.505.079
	<u>1.420.917</u>	<u>1.505.079</u>

(1) Un detalle de las inversiones corrientes, es como sigue:

PLÁSTICOS DEL LITORAL PLASTLIT S.A.
Notas a los Estados financieros

Institución Financiera	Tipo de Inversión	Fecha de Emisión	Plazo	Tasa Interés	Al 31 de diciembre de	
					2022	2021
Banco del Austro S.A.	Certificado de depósito	18/11/2021	181	5,25%	-	605.079
Fideicomiso Magisterio renovable	Contrato	8/12/2021	388	11,25%	300.000	300.000
Fondos Vanguardia	Fondos Vanguardia 4	6/1/2021	-	3,50%	500.000	600.000
Banco del Austro S.A.	Certificado de depósito	19/5/2022	365	5,50%	620.917	-
					1.420.917	1.505.079

Al 31 de diciembre del 2022, el certificado de depósito mantenido con el Banco del Austro S.A. por un monto de US\$620.917 se encuentra como garantía de préstamos y obligaciones financieras contratadas por la Compañía (Ver nota 16).

9. CLIENTES Y OTRAS CUENTAS POR COBRAR NO RELACIONADAS

Un resumen de esta cuenta, fue como sigue:

	Al 31 de diciembre	
	2022	2021
Cientes (1)	5.451.700	5.670.036
(Menos) Deterioro acumulado de cuentas por cobrar por incobrabilidad	(76.037)	(50.448)
	5.375.663	5.619.588
Anticipo proveedores (2)	3.838.355	3.130.911
Empleados	44.654	56.501
Otras cuentas por cobrar	18.352	217.377
	3.901.361	3.404.789
	9.277.024	9.024.377

(1) Corresponden a facturas pendientes de cobro a los clientes locales y del exterior por la comercialización de productos de plásticos. Un detalle de la antigüedad, fue como sigue:

Antigüedad	Diciembre 31, 2022		Diciembre 31, 2021	
	Saldo	%	Saldo	%
Por vencer	3.949.825	72,45%	4.348.439	76,69%
<u>Vencidas</u>				
1-30 días	1.203.520	22,08%	970.522	17,12%
31-60 días	112.908	2,07%	219.822	3,88%
61-90 días	72.647	1,33%	64.580	1,14%
91-120 días	14.920	0,27%	4.518	0,08%
Mas 120 días	97.880	1,80%	62.155	1,10%
	5.451.700	100 %	5.670.036	100 %

PLÁSTICOS DEL LITORAL PLASTLIT S.A.
Notas a los Estados financieros

- (2) Al 31 de diciembre de 2022, representan principalmente a anticipos entregados a proveedores del exterior por US\$ 3.280.066 para la adquisición de materia prima, repuestos y maquinaria.

Cambios en el deterioro acumulado del valor de cuentas por cobrar por incobrabilidad, fue como sigue:

	Al 31 de diciembre	
	2022	2021
Saldo al 1 de enero	(50.448)	(162.544)
Deterioro del año	(36.000)	(69.000)
Castigo de cuentas incobrables	10.411	181.096
Saldo final al 31 de diciembre	(76.037)	(50.448)

Considerando la solvencia de los deudores y el comportamiento histórico de la cobranza y el análisis de pérdidas crediticias esperadas, la Compañía ha estimado que la provisión de deudores incobrables al 31 de diciembre de 2022 y 2021 es suficiente.

71

10. INVENTARIOS

Un resumen de esta cuenta, fue como sigue:

	Al 31 de diciembre	
	2022	2021
Materia prima	10.068.295	5.679.685
Productos terminados	2.790.442	2.185.112
Productos en proceso	978.628	975.592
Repuestos y accesorios	4.999.174	4.839.443
Importaciones en tránsito	2.300.539	1.623.757
Material de empaque	817.686	614.090
Mercadería y suministros	23.629	19.425
	21.978.393	15.937.104
(-) Provisión por obsolescencia de inventarios (1)	(727)	(108.297)
	21.977.666	15.828.807

- (1) Los movimientos de la provisión por obsolescencia de inventarios, fueron como sigue:

	Al 31 de diciembre	
	2022	2021
Saldo inicial	(108.297)	(53.858)
Provisión del año	-	(54.439)
Bajas de inventarios	107.570	-
Saldo final	(727)	(108.297)

El importe en libros de los inventarios reconocidos como costo de producción y ventas fue por US\$36.728.604 (US\$29.036.008 en el 2021), (Ver nota 29).

PLÁSTICOS DEL LITORAL PLASTLIT S.A.
Notas a los Estados financieros

Inventarios en Garantía. - Al 31 de diciembre de 2022, los inventarios por el valor de US\$4.692.468, se encuentran en garantía de préstamos y obligaciones financieras contratadas por la Compañía (Ver nota 16).

Inventarios en Consignación. - Al 31 de diciembre de 2022, los inventarios por el valor de US\$708.025, se encuentran en consignación principalmente a las empresas Maquilador Acopromax e Impromaf C.A.

11. SERVICIOS Y OTROS PAGOS ANTICIPADOS

Un resumen de esta cuenta, fue como sigue:

	Al 31 de diciembre	
	2022	2021
Gastos anticipados	1.505.098	2.635.265
Impuestos anticipados	44.430	24.622
Intereses Anticipados	66.688	13.802
Seguros anticipados	22.984	15.713
	1.639.200	2.689.402

12. PROPIEDADES, PLANTA Y EQUIPO

Un resumen de esta cuenta, fue como sigue:

	Al 31 de diciembre	
	2022	2021
Terrenos	19.090.533	19.090.533
Edificios	12.940.190	12.940.190
Maquinarias	62.605.347	61.622.294
Equipos de computo	7.202.092	7.182.395
Muebles y enseres	3.487.034	3.435.771
Equipos de oficina	2.334.048	2.313.350
Vehiculos y montacargas	1.282.055	1.585.043
Obras en proceso	1.405.414	15.000
	110.346.713	108.184.576
(-) Depreciación acumulada	(32.050.855)	(30.500.521)
	78.295.858	77.684.055

Activos en garantía. - Al 31 de diciembre del 2022 y 2021, los terrenos, edificios, y maquinarias por el valor de US\$37.822.370, han sido hipotecados para garantizar obligaciones financieras de la Compañía (Ver nota 16).

PLÁSTICOS DEL LITORAL PLASTLIT S.A.
Notas a los Estados financieros

Los movimientos del costo y la depreciación acumulada, fueron como sigue:

Concepto	Terrenos	Edificios	Maquinarias	Equipo de computo	Muebles y enseres	Equipo de oficina	Vehículos y montacargas	Obras en proceso	Otros	Total
Costo										
Saldo al 1 de enero de 2021	20,436,080	13,247,241	57,511,836	7,166,614	3,450,690	2,311,158	1,494,305	-	3,526,906	109,144,830
Adquisiciones	171,873	-	342,048	15,781	921	2,192	155,748	15,000	-	703,563
Bajas / ventas	(1,517,420)	(307,051)	(119,300)	-	-	-	(50,850)	-	-	(2,024,621)
Transferencias	-	-	3,887,710	-	(15,840)	-	15,840	-	(3,526,906)	360,804
Saldo al 31 de diciembre de 2021	19,090,533	12,940,190	61,622,294	7,182,395	3,435,771	2,313,350	1,585,043	15,000	-	108,184,576
Adquisiciones	-	-	1,016,478	19,697	51,263	20,698	195,204	1,177,337	-	2,480,677
Bajas / ventas	-	-	(16,200)	-	-	-	(498,192)	-	-	(514,392)
Transferencias	-	-	(17,225)	-	-	-	-	213,677	-	195,852
Saldo al 31 de diciembre de 2022	19,090,533	12,940,190	62,605,347	7,202,092	3,487,034	2,334,048	1,382,055	1,405,414	-	110,346,713
Depreciación acumulada										
Saldo al 1 de enero de 2021	-	(3,177,403)	(22,423,176)	(1,380,490)	(327,131)	(298,899)	(1,057,202)	-	-	(28,664,801)
Gasto o costo del periodo	-	(210,795)	(1,448,404)	(116,360)	(30,315)	(39,175)	(150,884)	-	-	(1,996,223)
Bajas / ventas	-	-	119,300	-	-	-	41,203	-	-	160,503
Ajustes / reclasificaciones	-	-	-	-	7,656	-	(7,656)	-	-	-
Saldo al 31 de diciembre de 2021	-	(3,388,198)	(23,752,276)	(1,496,850)	(349,790)	(338,074)	(1,175,038)	-	-	(30,500,521)
Gasto o costo del periodo	-	(246,649)	(1,489,617)	(69,354)	(32,505)	(34,799)	(166,287)	-	-	(2,039,211)
Bajas / ventas	-	-	14,378	-	-	-	448,956	-	-	463,334
Ajustes / reclasificaciones	-	-	-	601	-	-	24,962	-	-	25,563
Saldo al 31 de diciembre de 2022	-	(3,634,847)	(25,227,809)	(1,565,603)	(382,295)	(372,873)	(867,428)	-	-	(31,050,855)
Saldo neto al 31 de diciembre del 2021	19,090,533	9,551,992	37,869,724	5,685,545	3,085,981	1,975,276	410,004	15,000	-	77,684,055
Saldo neto al 31 de diciembre del 2022	19,090,533	9,305,343	37,377,538	5,636,489	3,104,739	1,961,175	414,627	1,405,414	-	78,295,858

PLÁSTICOS DEL LITORAL PLASTLIT S.A.
Notas a los Estados financieros
13. ACTIVOS INTANGIBLES

Un resumen de esta cuenta, fue como sigue:

	Al 31 de diciembre	
	2022	2021
Licencias	90.316	33.279
Investigación y desarrollo	195.586	118.695
	285.902	151.974
(-) Amortización acumulada:	(125.165)	(86.692)
	160.737	65.282

El movimiento del activo intangible, fue como sigue:

	Al 31 de diciembre	
	2022	2021
Costo:		
Saldo al 1 de enero	151.974	109.345
Adiciones	133.928	42.629
Saldo final	285.902	151.974
Amortización acumulada:		
Saldo al 1 de enero	(86.692)	(44.633)
Gastos del año	(38.473)	(42.059)
Saldo final	(125.165)	(86.692)

14. INVERSIONES NO CORRIENTES

Un resumen de esta cuenta, fue como sigue:

Compañías	Porcentaje de participación	Al 31 de diciembre	
		2022	2021
Inversiones en acciones:			
Camposantos del Ecuador S.A. Campoecuador	0,95%	324.978	324.978
Enermax S.A.	0,08%	400	400
		325.378	325.378

PLÁSTICOS DEL LITORAL PLASTLIT S.A.

Notas a los Estados financieros

15. PROVEEDORES Y OTRAS CUENTAS POR PAGAR NO RELACIONADAS

Un resumen de esta cuenta, fue como sigue:

	Al 31 de diciembre	
	2022	2021
Proveedores del exterior (1)	4.514.152	6.583.943
Proveedores locales (2)	2.458.200	2.050.971
Tarjetas de crédito	29.345	200.281
Otros	51.818	40.706
	7.053.515	8.875.901

(1) Corresponden a saldos por compras de materias primas a proveedores del exterior que no devengan intereses y el plazo de crédito es hasta 180 días.

(2) Corresponden a los valores pendientes de pago a proveedores locales, por la adquisición de bienes y servicios relacionados con la actividad del negocio los cuales serán canceladas dentro del período corriente.

16. OBLIGACIONES CON INSTITUCIONES FINANCIERAS

Un resumen de esta cuenta, fue como sigue:

	Al 31 de diciembre	
	2022	2021
Instituciones financieras nacionales	27.252.347	30.391.246
Instituciones financieras del exterior	10.501.699	8.143.832
Intereses por pagar	276.011	416.915
Costo amortizado	(156.813)	(182.264)
	37.873.244	38.769.729
Clasificación:		
Corriente	12.182.438	6.096.145
No corriente	25.690.806	32.673.584
	37.873.244	38.769.729

PLÁSTICOS DEL LITORAL PLASTLIT S.A.
Notas a los Estados financieros

Detalle de obligaciones con instituciones financieras, es como sigue:

Institución Financiera	No. Operación	Fecha de Emisión	Fecha de Vencimiento	Tasa Interés	Monto Original	Al 31 de diciembre de 2022	
						Corriente	No corriente
Nacionales:							
Banco del Austro S.A.	OP.60558884 (Reestructurada)	06/11/2018	02/01/2024	9,12%	3.000.000	673.498	360.577
Banco del Austro S.A.	OP.60001435664	11/02/2022	14/02/2023	8,52%	800.000	138.165	-
Banco del Austro S.A.	OP.60001480051	29/03/2022	29/03/2023	8,52%	1.000.000	258.194	-
Banco del Austro S.A.	OP.60001617667	29/07/2022	27/01/2023	8,67%	1.062.000	1.062.000	-
Banco del Austro S.A.	OP.60001626263	08/08/2022	08/02/2024	8,52%	1.500.000	1.006.931	176.389
Banco Guayaquil S.A.	OP.106363	23/12/2021	20/06/2023	7,00%	1.800.000	621.003	-
Banco Guayaquil S.A.	OP.152594	23/11/2021	11/11/2024	8,95%	4.000.000	578.271	577.647
Banco Internacional S.A.	OP.606302	31/08/2021	06/03/2023	8,95%	1.200.000	213.663	-
Banco Internacional S.A.	OP.727528	05/01/2022	07/07/2023	8,52%	2.500.000	1.011.007	-
Banco Internacional S.A.	OP.752599	18/11/2022	08/11/2024	8,52%	1.500.000	723.462	719.324
Banco Internacional S.A.	OP.752601	30/11/2022	19/11/2024	8,52%	1.000.000	482.189	479.446
Banco Internacional S.A.	OP.754891	21/12/2022	16/12/2024	8,52%	1.000.000	478.305	521.695
Banco Pichincha C.A.	OP.4448715	11/03/2022	13/03/2027	8,00%	6.000.000	1.173.177	4.071.992
Corporación Financiera Nacional B.P.	OP.172434 (Reestructurada)	28/06/2018	10/04/2033	8,67%	13.476.663	734.524	11.190.888
						9.154.389	18.097.958
Del exterior:							
Banco Pichincha Panamá S.A.	J220501	24/10/2022	Revolvente	8,00%	2.500.000	-	2.500.000
Banco Santander	OP.21348	16/12/2021	16/12/2024	2,00%	2.200.000	-	2.200.000
Banisi S.A.	OP.232748	16/12/2021	16/12/2024	9,00%	500.000	-	500.000
Banisi S.A.	OP.234955	29/06/2022	14/07/2023	9,00%	1.100.000	1.100.000	-
Fininvest Overseas Inc.	OP.2022	22/06/2022	13/12/2022	8,50%	2.500.000	1.701.699	-
MMG Bank Corporation	OP.2022	23/11/2022	Revolvente	7,25%	2.500.000	-	2.500.000
						2.801.699	7.700.000
Intereses financieros						276.011	-
Costo amortizado						(49.661)	(107.152)
						12.182.438	25.690.806

PLÁSTICOS DEL LITORAL PLASTIT S.A.
Notas a los Estados financieros

Institución Financiera	No. Operación	Fecha de Emisión	Fecha de Vencimiento	Tasa Interés	Monto Original	Al 31 de diciembre de 2021	
						Corriente	No corriente
Nacionales:							
Banco del Austro S.A.	OP.60558884 (Reestructurada)	06/11/2018	02/01/2024	9,12%	3.000.000	615.289	1.034.075
Banco del Austro S.A.	OP.60001186373	23/06/2021	23/06/2022	8,95%	604.000	308.855	-
Banco del Austro S.A.	OP.60001231332	30/07/2021	Revolvente	9,12%	1.312.200	-	1.312.200
Banco del Austro S.A.	OP.60001260192	12/08/2021	15/08/2022	8,95%	480.000	324.917	-
Banco Guayaquil S.A.	OP.192556	25/05/2021	25/05/2022	8,50%	800.000	408.666	-
Banco Guayaquil S.A.	OP.102319	21/06/2021	Revolvente	8,50%	800.000	-	408.545
Banco Guayaquil S.A.	OP.145779	19/08/2021	Revolvente	8,00%	800.000	-	539.861
Banco Guayaquil S.A.	OP.152594	23/11/2021	11/11/2024	8,95%	4.000.000	-	1.684.532
Banco Guayaquil S.A.	OP.106363	23/12/2021	20/06/2023	7,00%	1.800.000	-	1.800.000
Banco Internacional S.A.	OP.589843	23/02/2021	10/03/2022	8,95%	720.000	186.612	-
Banco Internacional S.A.	OP.593704	28/04/2021	25/04/2022	8,95%	580.000	199.221	-
Banco Internacional S.A.	OP.598831	09/06/2021	04/06/2022	8,95%	1.000.000	511.144	-
Banco Internacional S.A.	OP.600365	30/06/2021	27/06/2022	8,95%	2.000.000	1.022.138	-
Banco Internacional S.A.	OP.606302	31/08/2021	06/03/2023	8,95%	1.200.000	801.154	213.663
Banco Pichincha C.A.	OP.4095588	01/07/2021	26/06/2022	8,95%	761.000	388.918	-
Banco Pichincha C.A.	OP.4154990	29/07/2021	25/01/2022	8,95%	239.000	40.577	-
Banco Pichincha C.A.	OP.4238613	21/09/2021	Revolvente	8,95%	6.000.000	-	6.000.000
Corporación Financiera Nacional B.P.	OP.172434 (Reestructurada)	28/06/2018	10/04/2033	9,12%	13.476.663	656.512	11.934.367
						5.464.003	24.927.243
Del exterior:							
Banco Austrobank Overseas	OP.AUSTROBANK	29/09/2021	19/09/2023	12,00%	500.000	242.216	201.616
Banco Pichincha Panamá S.A.	OP.STANDBY	29/10/2021	Revolvente	6,50%	2.500.000	-	2.500.000
Banco Santander	OP.21348	14/12/2021	16/12/2024	2,00%	2.200.000	-	2.200.000
Banresí S.A.	OP.232748	16/12/2021	16/12/2024	8,50%	500.000	-	500.000
NMG Bank & Trust Ltda.	OP.6272R6	16/12/2021	Revolvente	6,00%	2.500.000	-	2.500.000
						242.216	7.901.616
Intereses financieros						416.915	-
Costo amortizado						(26.989)	(155.275)
						6.096.145	32.673.584

PLÁSTICOS DEL LITORAL PLASTLIT S.A.
Notas a los Estados financieros
17. OBLIGACIONES EMITIDAS

Un resumen de esta cuenta, fue como sigue:

	Al 31 de diciembre	
	2022	2021
Títulos valores (1)	29.289.777	16.660.402
Papel comercial (1)	5.678.580	11.254.430
Intereses por pagar	430.050	225.253
(-) Costo amortizado	(1.145.979)	(1.272.115)
	34.252.428	26.867.970
Clasificación:		
Corriente	14.764.290	19.412.324
No corriente	19.488.138	7.455.646
	34.252.428	26.867.970

(1) Al 31 de diciembre del 2022 y 2021, el saldo por pagar de los títulos valores y papel comercial emitidos, son las siguientes:

Detalle	Clase	Plazo	Monto nominal	Al 31 de diciembre de	
				2022	2021
Títulos valores:					
Décima cuarta emisión de obligaciones	L-M	1440-1800 días	8.000.000	-	210.190
Décima quinta emisión de obligaciones	N-O	1440-1800 días	10.000.000	-	1.177.989
Décima sexta emisión de obligaciones	Q-R	1440-1800 días	12.000.000	465.750	2.728.313
Décima séptima emisión de obligaciones	S-T	1080-1440 días	10.000.000	656.840	2.615.435
Décima octava emisión de obligaciones	U-V	1080-1800 días	12.000.000	6.617.880	9.928.475
Décima novena emisión de obligaciones	W-X	1080-1800 días	10.000.000	8.500.000	-
Vigésima emisión de obligaciones	A-B	1080-1800 días	10.000.000	9.449.307	-
Vigésima primera emisión de obligaciones	C-D	1080-1800 días	9.000.000	3.600.000	-
			81.000.000	29.289.777	16.660.402
Papel comercial:					
Tercer programa de papel comercial	A	720 días	5.000.000	-	2.254.430
Cuarto programa de papel comercial	-	720 días	3.000.000	-	3.000.000
Quinto programa de papel comercial	-	720 días		5.265.000	6.000.000
Sexto programa de papel comercial	-	720 días	3.000.000	413.580	-
			17.000.000	5.678.580	11.254.430

Décima cuarta emisión de obligaciones. - El 4 de abril del 2017, la Junta General Extraordinaria y Universal de Accionistas de la compañía, aprobó la décima cuarta emisión de obligaciones por un monto de US\$8.000.000 amparada con garantía general del emisor. Con Resolución No. SCVS.INMV. DNAR.17.0001736 del 23 de mayo del 2017, la Superintendencia de Compañías, Valores y Seguros, autorizó la emisión de las obligaciones y oferta pública de esta décima cuarta emisión. La emisión está dividida en dos clases: Clase "L" con un plazo de 1.440 días y Clase "M" con un plazo de 1.800 días ambas redimirán una tasa de interés fija anual del 8.00% calculado sobre el saldo de capital insoluto, pagadero con amortización de capital e intereses de forma trimestral. Los recursos captados sirvieron en un 50% para sustituir pasivos con instituciones financieras

PLÁSTICOS DEL LITORAL PLASTLIT S.A.

Notas a los Estados financieros

privadas locales y con el 50% restante, financiar parte del capital de trabajo de la empresa: adquisición de activos para el giro propio de la empresa.

Décima quinta emisión de obligaciones. - El 17 de agosto del 2017, la Junta General Extraordinaria y Universal de Accionistas de la compañía, aprobó la décima quinta emisión de obligaciones por un monto de US\$10.000.000 amparada con garantía general del emisor. Con Resolución No. SCVS.INMV.DNAR.2017.00021880 del 20 de octubre del 2017, la Superintendencia de Compañías, Valores y Seguros, autorizó la emisión de las obligaciones y oferta pública de esta décima quinta emisión. La emisión está dividida en dos clases: Clase "N" con un plazo de 1.440 días y Clase "O" con un plazo de 1.800 días ambas redimirán una tasa de interés fija anual del 8.00% calculado sobre el saldo de capital insoluto, pagadero con amortización de capital e intereses de forma trimestral. Los recursos captados sirvieron en un 70% para sustituir pasivos con instituciones financieras privadas locales y con el 30% restante, financiar parte del capital del trabajo de la empresa: adquisición de activos para el giro propio de la empresa, tal como materias primas y repuestos y sus respectivas nacionalizaciones.

Décima sexta emisión de obligaciones. - El 25 de junio del 2018, la Junta General Extraordinaria y Universal de Accionistas de la compañía, aprobó la décima sexta emisión de obligaciones por un monto de US\$12.000.000 amparada con garantía general y específica del emisor. Con Resolución No. SCVS.INMV.DNAR.2018.00007073 del 09 de agosto del 2018, la Superintendencia de Compañías, Valores y Seguros, autorizó la emisión de las obligaciones y oferta pública de esta décima sexta emisión. La emisión está dividida en dos clases: Clase "Q" con un plazo de 1.440 días y Clase "R" con un plazo de 1.800 días ambas redimirán una tasa de interés fija anual del 8.00% calculado sobre el saldo de capital insoluto, pagadero con amortización de capital e intereses de forma trimestral. Los recursos captados sirvieron en un 70% para sustituir pasivos con instituciones financieras privadas locales y con el 30% restante, financiar parte del capital del trabajo de la empresa: adquisición de activos para el giro propio de la empresa, tal como materias primas y repuestos y sus respectivas nacionalizaciones.

Décima séptima emisión de obligaciones. - El 12 de abril del 2019, la Junta General Extraordinaria y Universal de Accionistas de la compañía, aprobó la décima séptima emisión de obligaciones por un monto de US\$10.000.000 amparada con garantía general y específica del emisor. Con Resolución No. SCVS.INMV. DNAR.2019.00005035 del 24 de junio del 2019, la Superintendencia de Compañías, Valores y Seguros, autorizó la emisión de las obligaciones y oferta pública de esta décima séptima emisión. La emisión está dividida en dos clases: Clase "S" con un plazo de 1.080 días y Clase "T" con un plazo de 1.440 días ambas redimirán una tasa de interés fija anual del 8.00% calculado sobre el saldo de capital insoluto, pagadero con amortización de capital e intereses de forma trimestral. Los recursos captados sirvieron en un 60% para sustituir pasivos con instituciones financieras privadas locales y con el 40% restante, financiar parte del capital del trabajo de la empresa: adquisición de activos para el giro propio de la empresa, tal como materias primas y repuestos y sus respectivas nacionalizaciones y pago a empresas y personas no vinculadas.

Décima octava emisión de obligaciones. - El 04 de abril del 2020, la Junta General Extraordinaria y Universal de Accionistas de la compañía, aprobó la décima octava emisión de obligaciones por un monto de US\$12.000.000 amparada con garantía general y específica del emisor. Con Resolución No. SCVS.INMV.DNAR.2020.00003788 del 01 de julio del 2020, la Superintendencia de Compañías, Valores y Seguros, autorizó la emisión de las obligaciones y oferta pública de esta décima octava emisión. La emisión está dividida en dos clases: Clase "U" con un plazo de 1.080

PLÁSTICOS DEL LITORAL PLASTLIT S.A.

Notas a los Estados financieros

días y Clase “V” con un plazo de 1.800 días ambas redimirán una tasa de interés fija anual del 8.00% calculado sobre el saldo de capital insoluto, pagadero con amortización de capital e intereses de forma trimestral. Los recursos captados sirvieron en un 70% para sustituir pasivos con instituciones financieras privadas locales y con el 30% restante, financiar parte del capital del trabajo de la empresa: adquisición de activos para el giro propio de la empresa, tal como materias primas y repuestos y sus respectivas nacionalizaciones y pago a empresas y personas no vinculadas.

Décima novena emisión de obligaciones. - El 26 de noviembre de 2021, la Junta General Extraordinaria y Universal de Accionistas de la compañía, aprobó la décima novena emisión de obligaciones por un monto de US\$10.000.000 amparada con garantía general del emisor. Con Resolución No. SCVS.INMV.DNAR.2022.00000375 del 18 de enero de 2022, la Superintendencia de Compañías, Valores y Seguros, autorizó la emisión de las obligaciones y oferta pública de esta décima novena emisión. La emisión está dividida en dos clases: Clase “W” con un plazo de 1.080 días y Clase “X” con un plazo de 1.800 días ambas redimirán una tasa de interés fija anual del 9.00% calculado sobre el saldo de capital insoluto, pagadero con amortización de capital e intereses de forma trimestral. Los recursos captados sirvieron en un 40% para sustituir pasivos con instituciones financieras privadas locales y con el 60% restante, financiar parte del capital del trabajo de la empresa: adquisición de activos para el giro propio de la empresa, tal como materias primas y repuestos y sus respectivas nacionalizaciones y pago a empresas y personas no vinculadas.

Vigésima emisión de obligaciones. - El 12 de abril de 2022, la Junta General Extraordinaria y Universal de Accionistas de la compañía, aprobó la vigésima emisión de obligaciones por un monto de US\$10.000.000 amparada con garantía general del emisor. Con Resolución No. SCVS.INMV.DNAR.2022.00004681 del 20 de junio de 2022, la Superintendencia de Compañías, Valores y Seguros, autorizó la emisión de las obligaciones y oferta pública de esta vigésima emisión. La emisión está dividida en dos clases: Clase “A” con un plazo de 1.080 días y Clase “B” con un plazo de 1.800 días ambas redimirán una tasa de interés fija anual del 8.00% calculado sobre el saldo de capital insoluto, pagadero con amortización de capital e intereses de forma trimestral. Los recursos captados sirvieron en un 35% para sustituir pasivos con instituciones financieras privadas locales y con el 65% restante, financiar parte del capital del trabajo de la empresa: adquisición de activos para el giro propio de la empresa, tal como materias primas y repuestos y sus respectivas nacionalizaciones y pago a empresas y personas no vinculadas.

Vigésima primera emisión de obligaciones. - El 24 de octubre de 2022, la Junta General Extraordinaria y Universal de Accionistas de la compañía, aprobó la vigésima primera emisión de obligaciones por un monto de US\$9.000.000 amparada con garantía general del emisor. Con Resolución No. SCVS.INMV.DNAR.2022.00008639 del 09 de diciembre de 2022, la Superintendencia de Compañías, Valores y Seguros, autorizó la emisión de las obligaciones y oferta pública de esta vigésima primera emisión. La emisión está dividida en dos clases: Clase “C” con un plazo de 1.080 días y Clase “D” con un plazo de 1.800 días ambas redimirán una tasa de interés fija anual del 9.00% calculado sobre el saldo de capital insoluto, pagadero con amortización de capital e intereses de forma trimestral. Los recursos captados servirán en un 50% para sustituir pasivos con instituciones financieras privadas locales y con el 50% restante, financiar parte del capital del trabajo de la empresa: adquisición de activos para el giro propio de la empresa, tal como materias primas y repuestos y sus respectivas nacionalizaciones y pago a empresas y personas no vinculadas.

PLÁSTICOS DEL LITORAL PLASTLIT S.A.

Notas a los Estados financieros

Tercer programa de papel comercial. - El 11 de noviembre del 2019, la Junta General Extraordinaria de Accionistas de la Compañía, aprobó la emisión del Tercer Papel Comercial por un monto de US\$5.000.000. Con Resolución No. SCVS.INMV.DNAR.2020.00000464 del 16 de enero del 2020, la Superintendencia de Compañías, Valores y Seguros, autorizó la emisión del Tercer Papel Comercial. La emisión corresponde a la clase "A" con un plazo de 720 días, con una tasa fija anual de cero cupones y el pago del capital al vencimiento. Los recursos captados sirvieron en el 100% de los mismos, para financiar parte del capital de trabajo de la empresa: adquisición de activos para el giro propio de la empresa.

Cuarto programa de papel comercial. - El 23 de julio del 2020, la Junta General Extraordinaria de Accionistas de la Compañía, aprobó la emisión del Cuarto Papel Comercial por un monto de US\$3.000.000. Con Resolución No. SCVS.INMV.DNAR.2020.000007971 del 04 de diciembre del 2020, la Superintendencia de Compañías, Valores y Seguros, autorizó la emisión del Cuarto Papel Comercial. La emisión tiene un plazo de 359 días (plazo programa 720 días), con una tasa fija anual de cero cupones y el pago del capital al vencimiento. Los recursos captados sirvieron en el 100% de los mismos, para financiar parte del capital de trabajo de la empresa: adquisición de activos para el giro propio de la empresa.

Quinto programa de papel comercial. - El 23 de junio del 2021, la Junta General Extraordinaria de Accionistas de la Compañía, aprobó la emisión del Quinto Papel Comercial por un monto de US\$6.000.000. Con Resolución No. SCVS-INMV-DNAR-2021-00006290 del 28 de julio del 2021, la Superintendencia de Compañías, Valores y Seguros, autorizó la emisión del Quinto Papel Comercial. La emisión tiene un plazo de 720 días, con una tasa fija anual de cero cupones y el pago del capital al vencimiento. Los recursos captados sirvieron en el 100% de los mismos, para financiar parte del capital de trabajo de la empresa: pago a proveedores, adquisición de activos para el giro propio de la empresa, pago de sueldos y salarios, y pago a empresas y personas no vinculadas.

Sexto programa de papel comercial. - El 24 de octubre de 2022, la Junta General Extraordinaria de Accionistas de la Compañía, aprobó la emisión del Sexto Papel Comercial por un monto de US\$3.000.000. Con Resolución No. SCVS-INMV-DNAR-2022-00008665 del 09 de diciembre de 2022, la Superintendencia de Compañías, Valores y Seguros, autorizó la emisión del Sexto Papel Comercial. La emisión tiene un plazo de 720 días, con una tasa fija anual de cero cupones y el pago del capital al vencimiento. Los recursos captados servirán en el 100% de los mismos, para financiar parte del capital de trabajo de la empresa: pago a proveedores, adquisición de activos para el giro propio de la empresa, pago de sueldos y salarios, y pago a empresas y personas no vinculadas.

Las emisiones de obligaciones antes indicadas cuentan con una calificación de "AA+" la cual fue otorgada por la Calificadora de Riesgos denominada Global Ratings Calificadora de Riesgos S. A.

Los procesos de emisiones de obligaciones están respaldados con los siguientes mecanismos de resguardos:

Para oferta pública de obligaciones a largo plazo, según lo establecido en Artículo 11, Sección I, Capítulo III, Título II, Libro II de la Codificación de Resoluciones Monetarias, Financieras, de Valores y Seguros, expedida por la Junta de Política y Regulación Monetaria y Financiera; y, para la oferta pública de papel comercial, según lo establecido en Artículo 3, Sección I, Capítulo IV, Título II, Libro II de la Codificación de Resoluciones Monetarias, Financieras, de Valores y Seguros, expedida por la Junta de Política y Regulación Monetaria y Financiera:

PLÁSTICOS DEL LITORAL PLASTLIT S.A.

Notas a los Estados financieros

- a) Mantener semestralmente un indicador promedio de liquidez o circulante, mayor o igual a uno (1), a partir de la autorización de la oferta pública y hasta la redención total de los valores.
- b) Los activos reales sobre los pasivos deberán permanecer en niveles de mayor o igual a uno (1), entendiéndose como activos reales a aquellos activos que pueden ser liquidados y convertidos en efectivo.
- c) No repartir dividendos mientras existan valores/obligaciones en mora.
- d) Mantener durante la vigencia de la emisión de títulos valores a largo plazo, la relación activos libres de gravamen sobre obligaciones en circulación, en una razón mayor o igual a uno punto veinticinco (1,25).

Adicionalmente, según lo dispone el literal f) del Artículo 164 de la Ley de Mercado de Valores, Libro II, y sus normas complementarias, la Compañía se ha comprometido a mantener durante el periodo de Vigencia de las emisiones un nivel de endeudamiento referente a los Pasivos afectos al pago de intereses equivalente hasta el 80% de los Activos.

82

18. PASIVOS POR INGRESOS DIFERIDOS

Un resumen de esta cuenta, fue como sigue:

	Al 31 de diciembre	
	2022	2021
Anticipos de clientes locales	333.013	390.651
Anticipos de clientes del exterior	8.643	55.348
	341.656	445.999

Al 31 de diciembre del 2022 y 2021, corresponden a anticipos recibidos de clientes locales y del exterior para garantizar el abastecimiento de producto terminado.

19. OBLIGACIONES POR BENEFICIOS A EMPLEADOS

Un resumen de esta cuenta, fue como sigue:

	Al 31 de diciembre	
	2022	2021
Obligaciones con el IESS	202.153	184.982
Remuneraciones adicionales a empleados	355.173	286.418
Participación a trabajadores por pagar (1)	526.468	198.129
	1.083.794	669.529

PLÁSTICOS DEL LITORAL PLASTLIT S.A.

Notas a los Estados financieros

(1) Los movimientos de participación a trabajadores por pagar, fueron como sigue:

	Al 31 de diciembre	
	2022	2021
Saldo inicial	198.129	132.076
Provisión del año	526.648	198.129
Pagos	(198.129)	(132.076)
Saldo final	526.648	198.129

20. OBLIGACIONES POR BENEFICIOS DEFINIDOS

Un resumen de esta cuenta, fue como sigue:

	Al 31 de diciembre	
	2022	2021
Jubilación patronal	3.747.173	3.812.218
Desahucio	944.164	821.829
	4.691.337	4.634.047

Jubilación patronal

De acuerdo con disposiciones del Código del Trabajo, los trabajadores que por veinte y cinco años o más hubieren prestado sus servicios en forma continuada o interrumpida, tendrán derecho a ser jubilados por sus empleadores sin perjuicio de la jubilación que les corresponde en su condición de afiliados al Instituto Ecuatoriano de Seguridad Social.

Los movimientos en el valor presente de la obligación de jubilación patronal fueron como sigue:

	Al 31 de diciembre	
	2022	2021
Saldo inicial	3.812.218	3.726.102
Provisión	510.915	424.395
Ajustes y/o pagos	(575.960)	(338.279)
Saldo final	3.747.173	3.812.218

Bonificación por desahucio

De acuerdo con disposiciones del Código de Trabajo, en los casos de terminación de la relación laboral por desahucio solicitado por el empleador o por el trabajador, la Compañía entregará el 25% de la última remuneración mensual por cada uno de los años de servicio.

PLÁSTICOS DEL LITORAL PLASTLIT S.A.
Notas a los Estados financieros

Los movimientos en el valor presente de obligación de bonificación por desahucio fueron como sigue:

	Al 31 de diciembre	
	2022	2021
Saldo inicial	821.829	640.782
Provisión	264.756	212.794
Ajustes y/o pagos	(142.421)	(31.747)
Saldo final	944.164	821.829

Los cálculos actuariales del valor presente de la obligación devengada por concepto de beneficios definidos fueron realizados por un actuario independiente al 31 de diciembre de 2022 y 2021. El valor presente de las obligaciones por concepto de beneficios definidos y los costos del servicio actual y el costo del servicio anterior fueron calculados utilizando el método de la unidad de crédito proyectada. Bajo este método los beneficios definidos deben ser atribuidos al período de servicio del empleado y basados en la fórmula del plan, de tal suerte que se atribuye la misma cantidad de beneficio a cada año de servicio, considerando el uso de hipótesis actuariales para calcular el valor presente de dichos beneficios. Estas hipótesis reflejan el valor de dinero a través del tiempo, el incremento salarial y las probabilidades de pago de estos beneficios.

Los supuestos actuariales utilizados para propósitos de los cálculos actuariales fueron los siguientes:

	Al 31 de diciembre	
	2022	2021
Tasa de descuento (%)	12%	12%
Tasa de rendimiento de activos (%)	12%	12%
Tasa de incremento salarial (%)	6,00%	6,00%
Tasa de incremento de pensiones (%)	6,00%	6,00%
Tasa neta	5,66%	5,66%
Vida laboral promedio remanente	20	20

21. PROVISIONES

Un resumen de esta cuenta, fue como sigue:

	Al 31 de diciembre	
	2022	2021
Energía Eléctrica	128.492	127.781
Fletes	83.190	83.515
Varios	354.087	88.242
	565.769	299.538

PLÁSTICOS DEL LITORAL PLASTLIT S.A.
Notas a los Estados financieros
22. SALDOS Y TRANSACCIONES CON PARTES RELACIONADAS

Un resumen de esta cuenta, fue como sigue:

Al 31 de diciembre				
Relación	Transacción	2022	2021	
Corriente:				
Cuentas por cobrar clientes relacionadas				
Envases del Litoral S.A.	Otros	Comercial	155.660	115.249
Laboratorios Industriales Farmacéuticos Ecuatorianos LIFE	Otros	Comercial	107.872	197.665
Paperindustries S.A.	Otros	Comercial	12.646	16.568
Plastro S.A.	Otros	Comercial	25.629	27.229
Litomovil S.A.	Otros	Comercial	-	22.785
			301.807	379.496
Otras cuentas por cobrar relacionadas				
Simsa Holding Corp Sociedad Anónima	Accionista	Otras	12.480	12.480
Master United Holding Group S.A.	Accionista	Otras	12.480	12.480
			24.960	24.960
			326.767	404.456

Al 31 de diciembre				
Relación	Transacción	2022	2021	
Corriente:				
Cuentas por pagar proveedores relacionadas				
Plastro S.A.	Otros	Comercial	943	2.996
Paperindustries S.A.	Otros	Comercial	-	394
Envases del Litoral S.A.	Otros	Comercial	85	-
Litomovil S.A.	Otros	Comercial	18.038	-
			19.066	3.390

Las principales transacciones con partes relacionadas al 31 de diciembre del 2022 y 2021, fueron como sigue:

PLÁSTICOS DEL LITORAL PLASTLIT S.A.
Notas a los Estados financieros

	Al 31 de diciembre	
	2022	2021
Ventas y reembolsos		
Envases del Litoral S.A.	584.614	715.894
Laboratorios Industriales Farmacéuticos Ecuatorianos LIFE	617.834	551.633
Plastro S.A.	133.488	81.391
Paperindustries S.A.	25.944	783
Litomovil S.A.	-	1.336
	1.361.880	1.351.037
Compras y servicios prestados		
Envases del Litoral S.A.	14.724	18.910
Laboratorios Industriales Farmacéuticos Ecuatorianos LIFE	2.476	1.746
Genéricos Americanos, Genamerica S.A.	1.454	1.262
Plastro S.A.	113.763	47.408
Paperindustries S.A.	426	1.692
Litomovil S.A.	460.359	515.456
	593.202	586.474
Préstamos Entregados		
Envases del Litoral S.A.	-	3.022
Litomovil S.A.	-	21.470
	-	24.492

Remuneraciones al personal clave de la gerencia:

La compensación del personal clave de la gerencia durante el año 2022 y 2021, fue la siguiente:

	Al 31 de diciembre	
	2022	2021
Remuneraciones del personal ejecutivo	336.958	574.505
	336.958	574.505

La compensación del personal clave de la gerencia es determinada por contratos y revisada por Recursos Humanos.

23. IMPUESTOS
23.1 Activos y pasivos por impuestos corrientes

Un resumen de esta cuenta, fue como sigue:

PLÁSTICOS DEL LITORAL PLASTLIT S.A.
Notas a los Estados financieros

	Al 31 de diciembre	
	2022	2021
Activos por impuestos corrientes (1)		
Crédito tributario por impuesto a la renta	438.687	359.390
Crédito tributario por retenciones de IVA	96.549	58.791
Crédito tributario ISD	-	598.023
	535.236	1.016.204
Pasivos por impuestos corrientes (2)		
Impuesto al valor agregado en ventas	407.267	326.422
Retenciones en la fuente del I.R. por pagar	46.598	35.655
Retenciones en la fuente de IVA por pagar	64.445	33.266
Impuesto a los consumos especiales	356	216
	518.666	395.559

- (1) Corresponden a los créditos tributarios por impuesto a la salida de divisas, retenciones en la fuente de impuesto a la renta y retenciones en la fuente de IVA que pueden ser compensados en los próximos tres y cinco años respectivamente o ser solicitados su devolución mediante solicitud administrativa de devolución de impuestos ante la Administración Tributaria.

Durante el año 2022, la Compañía recuperó US\$1.139.591 mediante notas de créditos; por los créditos tributarios correspondientes a:

- Retenciones en la fuente de impuesto a la renta US\$133.170 y US\$37.248 del periodo 2020.
- Por Impuesto a la Salida de Divisas US\$64.672 y US\$308.671 de los periodos 2020, y US\$595.831 de los periodos 2021.

- (2) Corresponden a los valores pendientes de pago por impuesto al valor agregado, retenciones en la fuente de IVA y retenciones en la fuente de impuesto a la renta del mes de diciembre de cada año, las cuales serán canceladas en enero del siguiente periodo.

23.2 Conciliación tributaria – Impuesto a la renta

La conciliación del impuesto a la renta calculada de acuerdo a la tasa impositiva legal y el impuesto a la renta afectado a operaciones fue como sigue:

PLÁSTICOS DEL LITORAL PLASTLIT S.A.
Notas a los Estados financieros

	Al 31 de diciembre	
	2022	2021
Utilidad antes de impuesto a la renta	2.983.317	1.122.729
Más (menos) partidas de conciliación - diferencias permanentes:		
(-) Otras rentas exentas	(101.530)	-
(-) Deducción por pago a trabajadores por discapacidad	-	-
(+) Gastos no deducibles	1.409.162	1.142.293
(+) Participación de trabajadores atribuibles a ingresos exentos	15.229	-
Más (menos) partidas de conciliación - diferencias temporarias:		
(+/-) Provisiones por desahucio pensiones jubilares patronales	688.427	295.534
Utilidad gravable	4.994.605	2.560.556
Tasa impositiva	28%	28%
Impuesto a la renta causado del periodo	1.398.489	716.956
Menos:		
Retenciones en la fuente de ISD que le realizaron en el periodo	(935.312)	(598.023)
Retenciones en la fuente de I.R. que le realizaron en el periodo	(901.864)	(720.588)
Crédito tributario años anteriores	-	(355.758)
Crédito tributario a favor de la empresa	(438.687)	(957.413)

Los movimientos del impuesto a la renta fueron como sigue:

	Al 31 de diciembre	
	2022	2021
Saldo inicial	-	-
Provisión del periodo	1.398.489	716.956
Compensación con retenciones en la fuente de ISD	(935.312)	(598.023)
Compensación con retenciones en la fuente de I.R.	(901.864)	(720.588)
Compensación con créditos tributarios de años anteriores	-	(355.758)
Saldo final	(438.687)	(957.413)

23.3 Tasa efectiva

La conciliación de la tasa efectiva de impuesto a la renta fue como sigue:

PLÁSTICOS DEL LITORAL PLASTLIT S.A.
Notas a los Estados financieros

	Al 31 de diciembre	
	2022	2021
Tasa impositiva legal	28,00%	28,00%
<u>Efectos fiscal por partidas conciliatorias</u>		
Otras rentas exentas - otras deducciones	-0,95%	0,00%
Gastos no deducibles - provisiones (diferencias temporarias)	19,69%	35,86%
Participación de trabajadores atribuibles a ingresos exentos	0,14%	0,00%
Tasa efectiva del impuesto	<u>46,88%</u>	<u>63,86%</u>

23.4 Saldos de impuestos diferidos

Un resumen de esta cuenta, fue como sigue:

	Al 31 de diciembre	
	2022	2021
Beneficios definidos	359.611	166.852
	<u>359.611</u>	<u>166.852</u>

(1) El movimiento de activos por impuestos diferidos, fue como sigue:

	Saldo inicial	Generados en el año	Recuperados / Reversados en el año	Saldo final
Al 31 de diciembre del 2022:				
Beneficios definidos	166.852	217.188	(24.429)	359.611
Total	166.852	217.188	(24.429)	359.611
Al 31 de diciembre del 2021:				
Beneficios definidos	84.103	90.402	(7.653)	166.852
Total	84.103	90.402	(7.653)	166.852

23.5 Tarifa del impuesto a la renta
Provisión para los años 2022 y 2021

La provisión para el impuesto a las ganancias por los años terminados el 31 de diciembre del 2022 y 2021, ha sido calculada aplicando la tarifa del 28%.

El artículo 37 de la Ley de Régimen Tributario Interno establece que la tarifa del impuesto a la renta para sociedades es el 25%; sin embargo, si una empresa tiene accionistas, socios, partícipes, constituyentes, beneficiarios o similares residentes o establecidos en paraísos fiscales o regímenes de menor imposición, cuyo beneficiario efectivo de tales acciones sea una persona natural residente en Ecuador, con una participación directa o indirecta superior o igual al 50% su tarifa de impuesto

PLÁSTICOS DEL LITORAL PLASTLIT S.A.

Notas a los Estados financieros

a la renta se incrementará en 3 puntos porcentuales. Si la participación es menor al 50% del total de acciones, los 3 puntos porcentuales se incrementarán sobre la porción de accionistas residentes o establecidos en paraísos fiscales cuyo beneficiario efectivo sea una persona natural residente en Ecuador.

Adicionalmente se incrementarán 3 puntos porcentuales en la tarifa del impuesto a la renta sobre la porción que se haya incumplido con la presentación de información relacionada a la participación de sus accionistas hasta las fechas establecidas en la normativa tributaria.

23.6 Ejercicios fiscales sujetos a revisión de la Administración Financiera

A la fecha de emisión de los estados financieros, las declaraciones de impuestos son susceptibles de revisión por parte de la Administración Tributaria las declaraciones de los años 2019 al 2021.

23.7 Precios de transferencias

La legislación en materia de Precios de Transferencia en Ecuador es aplicable desde el año 2005 y de acuerdo a la Ley de Régimen Tributario Interno y su Reglamento vigentes al 31 de diciembre del 2022 y 2021, está orientada a regular con fines tributarios las transacciones realizadas entre las partes relacionadas (locales y/o exterior), de manera que las contraprestaciones entre partes relacionadas deben respetar el Principio de Plena Competencia (Arm's Length).

Mediante Resolución No. NAC-DGERCGC15-00000455, publicada en el Registro Oficial No. 511 del 29 de mayo de 2016, el Servicio de Rentas Internas modificó la normativa sobre precios de transferencia y estableció que los sujetos pasivos del Impuesto a la Renta cuyo monto acumulado de operaciones con partes relacionadas sean superiores a US\$3.000.000 deben presentar el Anexo de Operaciones con Partes Relacionadas; y por un monto superior a US\$15.000.000 deben presentar adicional al anexo, el Informe Integral de Precios de Transferencia, además estableció las operaciones que no deben ser contempladas para dicho análisis. El referido Informe podrá ser solicitado discrecionalmente por el Servicios de Rentas Internas por cualquier monto y tipo de operación o transacción con partes relacionadas locales y/o del exterior.

En la referida resolución también se indica que, para determinar los montos acumulados indicados en el párrafo anterior, no se deberá considerar las siguientes operaciones:

- Aportes patrimoniales en efectivo, en dólares de los Estados Unidos de América.
- Compensaciones o reclasificaciones de cuentas contables de activo, pasivo o patrimonio, siempre que no afecten a resultados.
- Pagos en efectivo, en dólares de los Estados Unidos de América, de rendimientos patrimoniales (dividendos) o pasivos.
- Ingresos señalados en los artículos 27 y 31 de la Ley de Régimen Tributario Interno, así como activos, pasivos o egresos imputables a tales ingresos.
- Operaciones con entidades de derecho público ecuatoriano o empresas públicas ecuatorianas.
- Operaciones que estén cubiertas por una metodología aprobada vía absolución de consulta previa de valoración.
- Operaciones con otras partes relacionadas locales, siempre que no se cumplan condiciones determinadas en dicha resolución.

PLÁSTICOS DEL LITORAL PLASTLIT S.A.

Notas a los Estados financieros

Se encuentran exentos del Régimen de Precios de Transferencia los contribuyentes que: i) Presenten un impuesto causado superior al 3% de los ingresos gravables; ii) No realicen operaciones con paraísos fiscales o regímenes fiscales preferentes; y iii) No mantengan suscrito con el estado contratos para la exploración y explotación de recursos no renovables. Sin embargo, deben presentar un detalle de las operaciones con partes relacionadas del exterior en un plazo no mayor a un mes contado a partir de la fecha de exigibilidad de la declaración del Impuesto a la Renta.

El Art. 84 del Reglamento para la Aplicación de la Ley de Régimen Tributario Interno señala que los sujetos pasivos del Impuesto a la Renta, que realicen operaciones con partes relacionadas, adicionalmente a su declaración anual de Impuesto a la Renta, presentarán al Servicio de Rentas Internas el Anexo de Operaciones con Partes Relacionadas e Informe Integral de Precios de Transferencia, en un plazo no mayor a los dos meses contados a partir de la fecha de exigibilidad de la declaración del impuesto a la renta; y la no entrega, así como la entrega incompleta, inexacta o con datos falsos podrá ser sancionada por la Administración Tributaria con multa de hasta US\$15.000.

Al 31 de diciembre de 2022 y 2021, la Compañía no ha registrado operaciones con partes relacionadas que superen los montos antes citados, por lo tanto, la Compañía no estaría obligada a la presentación del Anexo de Operaciones con Parte Relacionadas e Informe Integral de Precios de Transferencia.

23.8 Otros asuntos

El 29 de noviembre de 2021, en el tercer suplemento del Registro Oficial N°587, se publicó la Ley Orgánica para el Desarrollo Económico y Sostenibilidad Fiscal Tras la Pandemia COVID-19 y mediante Decreto Ejecutivo No. 304 del 29 de diciembre, se publica su reglamento. Las dos normas realizan cambios impositivos mencionados a continuación:

Contribución Temporal sobre el Patrimonio para los años 2022 y 2023

Las sociedades que, al 31 de diciembre de 2020, posean un patrimonio neto igual o mayor a US\$5.000.000, pagarán una contribución sobre su patrimonio hasta el 31 de marzo de los ejercicios fiscales 2022 y 2023, de acuerdo a la siguiente tabla:

Patrimonio Desde	Patrimonio Hasta	Tarifa sobre el patrimonio
5.000.000,00	En adelante	0,8%

- El pago de la contribución temporal sobre el patrimonio no servirá como crédito tributario para el pago de los impuestos a cargo del sujeto pasivo ni será deducible para el pago de otros impuestos.
- Las contribuciones son susceptibles de aplicar facilidades de pago de hasta 6 meses sin un pago de cuota inicial.
- Los derechos representativos de capital, sobre los cuales, en cualquier nivel de propiedad, ha existido previamente la declaración y pago de la contribución temporal sobre su patrimonio, por parte de otras sociedades obligadas, no estarán sometidos a nueva imposición por parte del resto de titulares y/o beneficiarios en la cadena de propiedad.

PLÁSTICOS DEL LITORAL PLASTLIT S.A.

Notas a los Estados financieros

- Las sociedades cuyo objeto sea la compra de acciones o participaciones de otras compañías no estarán obligadas a realizar la declaración y pago de la contribución temporal.
- En caso de que el SRI determine que no se ha presentado las correspondientes declaraciones, se sancionará con un recargo del 50% de la obligación tributaria determinada, más intereses; en caso de ser declaración parcial, se le impondrá una multa equivalente al 20% de la obligación tributaria determinada.

Régimen impositivo voluntario, único y temporal para la regularización de activos en el exterior

Los residentes fiscales en el Ecuador que al 31 de diciembre de 2020 hayan mantenido en el exterior activos de cualquier clase, incluyendo pero sin limitarse a dinero, muebles o inmuebles, derechos representativos de capital, derechos de beneficiario o derechos fiduciarios, inversiones monetarias o no monetarias cuyo origen hayan sido ingresos gravados con impuesto a la renta en Ecuador, o hayan realizado operaciones o transacciones monetarias o no monetarias sujetas al Impuesto a la Salida de Divisas, no declaradas o cuyo impuesto correspondiente no hubiere sido objeto de retención y/o pago en el Ecuador de manera voluntaria decidan acogerse a este régimen impositivo.

Por el monto de los activos mantenidos en el exterior que declare mantener el sujeto pasivo con corte al 31 de diciembre de 2020, aplicará una tarifa de: i) si la declaración y pago se realiza hasta el 31 de marzo de 2022, la tarifa será del 3,5%; ii) si la declaración y pago se realiza hasta el 30 de junio de 2022, la tarifa será del 4,5%; y iii) si la declaración y pago se realiza hasta el 31 de diciembre de 2022, la tarifa será del 5,5%.

Reformas la Ley de Régimen Tributario Interno

Impuesto a la renta

Exenciones de Impuesto a la Renta:

- La enajenación de bienes inmuebles por parte de personas naturales que sean destinados exclusivamente a la vivienda.
- Los ingresos provenientes de depósitos a plazo fijo e inversiones en renta fija podrán estar exonerados si se emiten a un plazo de 180 días calendario o más, siempre y cuando hayan permanecido en posesión del tenedor por lo menos 180 días de manera continua.
- Se elimina la exoneración por rendimientos financieros originados en la deuda pública ecuatoriana.

Incentivos tributarios sin contrato de inversión:

Las sociedades que se constituyan a partir de la vigencia de la presente ley, las nuevas inversiones hechas por sociedades existentes gozarán de una reducción de 3 puntos porcentuales sobre la tarifa del impuesto a la renta aplicable hasta por 15 años.

Para esto, se debe tomar en cuenta las siguientes condiciones y requisitos:

- La reducción aplicará únicamente sobre los ingresos atribuibles a la nueva inversión.

PLÁSTICOS DEL LITORAL PLASTLIT S.A.

Notas a los Estados financieros

- Las sociedades existentes deben mantener un centro de costos para diferenciar los ingresos atribuibles únicamente a la nueva inversión.
- El cambio de propiedad de activos productivos entre partes relacionadas que ya se encuentran en funcionamiento no implicaría inversión nueva. Sin embargo, se reconocerá como inversión nueva a la adquisición de activos productivos que se encuentren en funcionamiento.
- Las sociedades deben cumplir con criterios de transparencia y sustancia económica.
- La reducción porcentual no excederá en ningún caso el monto total de la inversión, el plazo de 15 años.
- No se exigirá registros, autorizaciones o requisitos de ninguna naturaleza.

Incentivos tributarios con contrato de inversión:

Las sociedades que se constituyan a partir de la vigencia de la presente ley, las nuevas inversiones de sociedades existentes, gozarán de una reducción de 5 puntos porcentuales sobre la tarifa del impuesto a la renta.

Para esto, se deben tomar en cuenta las siguientes condiciones y requisitos:

- Se deberá suscribir un contrato de inversión.
- La reducción aplica únicamente sobre los ingresos atribuibles a la nueva inversión.
- Las sociedades existentes deben mantener un centro de costos para diferenciar los ingresos atribuibles únicamente a la nueva inversión.
- El cambio de propiedad de activos productivos entre partes relacionadas que ya se encuentran en funcionamiento no implicaría inversión nueva.
- El plazo de la reducción se cuenta desde el primer ejercicio fiscal en que se generen utilidades atribuibles a la nueva inversión.
- La reducción acumulada no debe exceder el monto de la inversión o el plazo del beneficio estipulado en el contrato de inversión.
- No se exigirá registros, autorizaciones o requisitos de ninguna otra naturaleza.

Deducciones adicionales:

- Se elimina la deducción del 100% adicional por incremento neto de empleados, por lo que el ejercicio 2021 sería el último año en el que la compañía puede hacer uso de la deducción adicional.
- Se elimina la deducción por las remuneraciones y beneficios sociales pagados a adultos mayores y emigrantes retornados mayores de 40 años.
- Se elimina el beneficio de reducción de 10 puntos porcentuales por reinversión de utilidades.
- Se deducirá el 150% adicional por pagos de publicidad, promoción y patrocinio realizados a favor de deportistas, y programas, proyectos o eventos deportivos.
- Los gastos por patrocinio de eventos artísticos, culturales y de producción y patrocinio de obras cinematográficas serán deducibles hasta un 150% adicional.

PLÁSTICOS DEL LITORAL PLASTLIT S.A.

Notas a los Estados financieros

- Los gastos por aportes privados para el fomento a las artes y la innovación en cultura serán deducibles hasta un 150% adicional.
- Se podrá deducir en un 100% adicional los gastos por concepto de donaciones, inversiones, y/o patrocinios que se destinen a favor de programas, fondos y proyectos de prevención, protección, conservación, restauración y reparación ambiental calificados por la autoridad ambiental nacional o a quien ésta designe.
- Se aplicará una deducción del 100% adicional, sobre los valores provenientes de la depreciación y amortización de maquinarias, equipos y tecnologías de construcción sustentable.

Deducciones de Gastos para Impuesto a la Renta:

Se considera como gastos no deducibles la totalidad de las provisiones para atender el pago de desahucio y de pensiones jubilares patronales.

Convenios para evitar la doble imposición

A partir del 29 de noviembre de 2021, los convenios para evitar la doble imposición vigentes son de aplicación automática, ya no existe la aplicación de montos máximos (50 fracciones básicas) para efecto de retención Impuesto a la Renta.

Regalías, servicios técnicos, administrativos y de consultoría con partes relacionadas

Se elimina el límite de deducción del 20% sobre la suma de la base imponible de impuesto a la renta más el valor de tales gastos para regalías, servicios técnicos, administrativos y de consultoría con partes relacionadas.

Para el ejercicio fiscal 2023 las regalías, servicios técnicos, administrativos y consultoría con partes relacionadas podrán deducirse un valor equivalente al 5% de los ingresos gravados, siempre y cuando los gastos correspondan a la actividad generadora realizada en el país. En caso de compañías en ciclo preoperativo, el límite máximo corresponderá al 10% del total de los activos. No aplicará el límite indicado, con partes relacionadas locales siempre que la entidad que incurre en el costo o gasto le corresponde una tarifa efectiva impositiva igual o menor a la de su parte relacionada, así como cuando el monto de las operaciones no supere las 20 fracciones básicas desgravadas del Impuesto a la Renta para personas naturales.

Deducibilidad de pagos a los representantes legales

A efectos de registrar la deducibilidad de los gastos por concepto de honorarios pagados por una sociedad a su representante o representantes legales (mandatarios o administradores), no es menester acreditar el pago de aportes patronales a la seguridad social, en tanto, que la relación contractual en estos casos se circunscribe al ámbito civil y no laboral.

Utilidad en la enajenación de acciones o derechos representativos de capital

Las utilidades obtenidas en la enajenación de derechos representativos de capital estarán sujetas a un impuesto a la renta único (10%), en caso de realizarse a través de bolsas de valores ecuatorianas el cedente tendrá exoneración cincuenta fracciones básicas gravadas con tarifa cero de impuesto a la renta de personas naturales.

PLÁSTICOS DEL LITORAL PLASTLIT S.A.

Notas a los Estados financieros

Gastos no deducibles

Las pérdidas o descuentos en la venta de cartera, negociadas fuera del Mercado de Valores o con partes relacionadas, no será deducibles para personas naturales o entidades no financieras.

Las pérdidas generadas por la transferencia ocasional de inmuebles.

Crédito tributario por retenciones del exterior

Las personas naturales residentes en el país y las sociedades nacionales que perciban ingresos en el exterior sujetos al impuesto a la renta en el país de origen, tendrán derecho a utilizar como crédito tributario del impuesto a la renta causado en el Ecuador, el impuesto pagado en el extranjero sobre esos mismos ingresos, hasta la cuota que corresponda al impuesto atribuible a dichos ingresos en el Ecuador.

Impuestos diferidos

Para el ejercicio fiscal 2023, se podrá constituir impuestos diferidos por:

La diferencia entre la depreciación financiera de propiedad, planta y equipo y los límites de deducibilidad de dicha depreciación, el cual deberá ser utilizado a partir del período fiscal siguiente al que finalice la vida útil establecida financieramente.

En el caso de entidades no financieras, el valor por deterioro de los activos financieros correspondientes a créditos incobrables, que excedan los límites de deducción previstos en la ley y el reglamento serán no deducibles en el período que se registren contablemente, sin embargo, se reconocerá un impuesto diferido por este excedente, el cual deberá ser utilizado en el ejercicio fiscal en el cual se cumplan los plazos y condiciones previstos para la eliminación de las cuentas incobrables, conforme a este Reglamento, o cuando se produzca la venta del activo financiero.

Impuesto al Valor Agregado

Bienes y servicios gravados con tarifa 12% de IVA:

1. Los materiales complementarios que se comercialicen en conjunto con los libros.
2. Las importaciones de bienes por parte de administradores u operadores de ZEDE.
3. Lámparas LED.
4. Cocinas de uso doméstico eléctricas, que son a inducción, que incluyen hornos eléctricos, sistemas eléctricos de calentamiento de agua.
5. El suministro de dominios de páginas web, servidores (hosting), computación en la nube (cloud computing).
6. Los prestados por clubes sociales y gremios profesionales.
7. El arrendamiento de tierras destinadas a usos agrícolas y agropecuarios.

Bienes y servicios gravados con tarifa 0% de IVA:

1. Toallas sanitarias, tampones, copas menstruales, pañales desechables.
2. Importación de combustibles derivados de hidrocarburos, biocombustibles, sus mezclas, incluido GLP y gas natural para uso interno.

PLÁSTICOS DEL LITORAL PLASTLIT S.A.

Notas a los Estados financieros

3. Mascarillas, oxímetros, alcohol y gel antibacterial superior al 70% de concentración.
4. Las baterías, cargadores, cargadores para electro lineras, para vehículos híbridos y eléctricos únicamente de transporte público y carga.
5. Los servicios prestados por establecimientos de alojamiento turístico a turistas extranjeros (menos de 90 días – no residentes). Dichos establecimientos deberán estar inscritos en el Registro Nacional de Turismo y contar con la Licencia Única Anual de Funcionamiento.

Tienen derecho a crédito tributario por las exportaciones los proveedores directos de empresas que sean de propiedad de los exportadores y que formen parte de la misma cadena productiva hasta su exportación.

Se sustituye como operación no objeto de IVA la venta de negocios y se incluye: Transferencias y transmisiones de empresas y establecimientos de comercio en los términos establecidos en el Código de Comercio.

Eliminación de Regímenes Impositivos

- Se elimina el Régimen Impositivo Simplificado (RISE).
- Se elimina el Régimen Impositivo para Microempresas.

Régimen Simplificado para Emprendedores y Negocios Populares – RIMPE

- Son considerados como sujetos pasivos de este Régimen los emprendedores y negocios populares. Se incluyen a los artesanos.
- Se sujetan a este régimen los sujetos pasivos personas naturales y jurídicas con ingresos brutos anuales superiores a cero y hasta US\$300.000 al 31 de diciembre del año anterior.
- Dentro de este régimen, constituyen como Negocios Populares, aquellos sujetos pasivos, personas naturales, con ingresos brutos existentes de hasta US\$20.000 en el ejercicio económico del año inmediatamente anterior.
- Los sujetos pasivos no estarían obligados a actuar como agentes de retención de Impuesto a la Renta e IVA.
- Estarán sujetos a retención del 1% las adquisiciones de bienes y servicios a los contribuyentes sujetos al Régimen RIMPE; y retención del 0% los contribuyentes categorizados como Negocios Populares.

Exclusiones del Régimen

No podrán acogerse al Régimen los siguientes sujetos pasivos que tengan:

- Ingresos brutos superiores a US\$300.000 en el ejercicio económico inmediatamente anterior.
- Ingresos por contratos de construcción y actividades de urbanización, lotización y otros similares.

PLÁSTICOS DEL LITORAL PLASTLIT S.A.

Notas a los Estados financieros

- Como actividad la prestación de servicios profesionales, mandatos y representaciones, transporte, actividades agropecuarias, comercializadora de combustibles, relación de dependencia, así como aquellos que percibieren exclusivamente rentas de capital.
- Inversión extranjera directa, ni aquellos que desarrollen actividades en asociación pública-privada.
- Actividades económicas en el sector de hidrocarburos, minero, petroquímicas, laboratorios médicos y farmacéuticas, industrias básicas, financiero, economía popular y solidaria y seguros.

Reformas al Código Tributario

- Se reforma los criterios para la calificación de sustancia jurídica y económica en procesos de determinación de obligaciones tributarias realizados por la administración tributaria.
- El representante legal de una persona jurídica no sería responsable solidario de las obligaciones que se deriven de su gestión, en el ámbito tributario.
- Mediante dación en pago de bonos emitidos por entes de finanzas públicas se podrá extinguir obligaciones tributarias total o parcialmente.
- En los tributos que la ley exija determinación por el sujeto pasivo, caduca la facultad de la administración para determinar la obligación tributaria, sin que se requiera de pronunciamiento previo, en cuatro años contados desde la fecha en que se presentó la declaración.

Reformas a la Ley de Equidad Tributaria

Exoneraciones del Impuesto a la Salida de Divisas – ISD

- Pagos y/o devolución de valores recaudados como parte de la prestación del servicio de las empresas auxiliares del sistema financiero, siempre que estos sean tributados en el Ecuador.
- Los pagos de capital o dividendos realizados al exterior, en un monto equivalente al valor de capital ingresado al país, sea como financiamiento propio sin intereses o como aporte de capital, siempre y cuando se hayan destinado a realizar inversiones productivas.
- Los pagos efectuados al exterior por concepto de venta de acciones o derechos representativos de capital o cualquier otro activo adquirido por sociedades o personas no residentes en Ecuador, estarían exentos del pago de ISD.

Mediante Decreto Ejecutivo No. 298, publicado en Registro Oficial el 23 de diciembre de 2021, el presidente de la República decretó la reducción progresiva de la tarifa del Impuesto a la Salida de Divisas (ISD), a razón de un 0.25% durante cada trimestre del ejercicio fiscal 2022, hasta alcanzar una tasa del 4%.

Decretos Ejecutivos año 2023

Mediante Decretos Ejecutivos No. 643, 644 y 645 del 10 de enero del 2023, se dispone lo siguiente:

- Reducción progresiva de la tasa del Impuesto a la Salida de Divisas (ISD), conforme a los siguientes parámetros: a partir del 01 de febrero del 2023, la tarifa se reducirá en 0.25%, es

PLÁSTICOS DEL LITORAL PLASTLIT S.A.

Notas a los Estados financieros

decir hasta el 3.75%; a partir del 01 de julio del 2023, la tarifa se reducirá en 0.25%, es decir hasta el 3.50%; y, a partir del 31 de diciembre del 2023, la tarifa se reducirá en 1.50%, es decir hasta el 2%.

- Reducción de la tarifa del Impuesto al Valor Agregado (IVA) del 12% al 8% en los servicios definidos como actividades turísticas en fechas específicas.
- Reducción de las tarifas del Impuesto a los Consumos Especiales (ICE).

24. CAPITAL SOCIAL

Al 31 de diciembre del 2022 y 2021, está constituido por 18.979.510 acciones ordinarias, nominativas, autorizadas, suscritas y en circulación respectivamente con un valor nominal de US\$1 cada una, las que se encuentran pagadas en su totalidad, las cuales otorgan un voto por acción y un derecho a los dividendos.

25. RESERVAS

Legal. - La Compañía formará un fondo de reserva legal hasta que éste alcance por lo menos el 50% del capital social. En cada anualidad la compañía se apropiará, de las utilidades líquidas y realizadas un 10% para este objeto. Esta reserva no puede ser distribuida a los socios, excepto en caso de liquidación de la Compañía, pero puede ser utilizada para absorber pérdidas futuras o para aumentar el capital. Al 31 de diciembre del 2022 y 2021, la reserva legal de la Compañía es de US\$928.868 y US\$880.016, respectivamente.

Facultativa. - Corresponde a la apropiación de las ganancias de ejercicios anteriores, de acuerdo a resoluciones que constan en actas de Junta General de Accionistas. Al 31 de diciembre de 2022 y 2021, la reserva facultativa de la Compañía es de US\$2.124.568 y US\$1.684.898, respectivamente.

26. OTROS RESULTADOS INTEGRALES

Superávit por revaluación de propiedad, planta y equipo

Corresponde al efecto de la revaluación de sus propiedades, planta y equipos medidos a sus valores revaluados. De acuerdo con disposiciones vigentes emitidas por la Superintendencia de Compañías, Valores y Seguros este saldo no puede ser utilizado para aumentar capital. De acuerdo con los lineamientos descritos en la NIC16, este saldo sería transferido a resultados acumulados en la medida que se deprecie el activo correspondiente o se disponga del mismo.

27. RESULTADOS ACUMULADOS

Los resultados (utilidades o pérdidas) de cada ejercicio son incluidos en este rubro, manteniendo registros que permiten identificar su ejercicio de origen. Con la aprobación de la Junta General de Accionistas y cumpliendo las disposiciones normativas aplicables, las utilidades son distribuidas o destinadas a reservas, mientras que las pérdidas se mantienen en Resultados acumulados o se

PLÁSTICOS DEL LITORAL PLASTLIT S.A.

Notas a los Estados financieros

compensan con la Reserva legal, Reserva de capital u otras reservas y cuentas patrimoniales de libre disposición de los accionistas.

28. INFORMACIÓN POR SEGMENTOS

La Compañía reporta información por segmentos de acuerdo con lo establecido en la NIIF 8 "Segmentos operativos". Un segmento operativo se define como un componente de una entidad sobre el cual se tiene información financiera separada que es evaluada regularmente.

Criterios de segmentación: para efectos de gestión, la Compañía está organizada en 2 divisiones operativas (Línea de Consumo y Línea Industrial). Estos segmentos son la base sobre la cual la Compañía toma decisiones respecto de sus operaciones y asignación de recursos.

Los segmentos operativos son informados de manera coherente con la presentación de informes internos que usa la Administración en el proceso de toma de decisiones y control de gestión, considerándolos desde una perspectiva asociada al tipo de negocio.

A continuación, se presenta únicamente la información por segmentos de las cuentas de resultados, dado que los rubros del estado de situación financiera separados son administrados y controlados en forma centralizada.

Divisiones	Ingresos		Costos de ventas		Utilidad por segmentos	
	2022	2021	2022	2021	2022	2021
Mercado local:						
Consumo	42.686.733	30.646.042	(24.724.599)	(17.416.237)	17.962.134	13.229.805
Industrial	14.867.541	13.657.380	(11.261.407)	(9.957.086)	3.606.134	3.700.294
	<u>57.554.274</u>	<u>44.303.422</u>	<u>(35.986.006)</u>	<u>(27.373.323)</u>	<u>21.568.268</u>	<u>16.930.099</u>
Exportaciones:						
Consumo	313.619	1.458.240	(229.702)	(1.158.667)	83.917	299.573
Industrial	1.009.609	796.625	(512.896)	(504.018)	496.713	292.607
	<u>1.323.228</u>	<u>2.254.865</u>	<u>(742.598)</u>	<u>(1.662.685)</u>	<u>580.630</u>	<u>592.180</u>
Total	<u>58.877.502</u>	<u>46.558.287</u>	<u>(36.728.604)</u>	<u>(29.036.008)</u>	<u>22.148.898</u>	<u>17.522.279</u>

29. COSTOS DE VENTAS

Un resumen de esta cuenta, fue como sigue:

PLÁSTICOS DEL LITORAL PLASTLIT S.A.
Notas a los Estados financieros

	Al 31 de diciembre	
	2022	2021
Consumo de materia prima y otros	24.353.274	18.483.084
Sueldos y beneficios empleados	6.827.738	5.703.777
Depreciaciones	1.762.588	1.668.051
Servicios públicos	1.337.752	1.123.932
Repuestos y accesorios	1.044.649	730.275
Otros	508.167	610.742
Jubilación patronal y desahucio	427.843	358.018
Seguros	220.222	215.808
Mantenimiento y reparaciones	233.042	120.886
Suministros y materiales	10.874	21.435
Arrendos	2.455	-
	36.728.604	29.036.008

30. GASTOS DE ADMINISTRACIÓN

Un resumen de esta cuenta, fue como sigue:

	Al 31 de diciembre	
	2022	2021
		Reclasificado
Sueldos y beneficios empleados	1.055.636	1.004.752
Consultoría y asesoría técnica	846.688	546.253
Mantenimiento y reparaciones	604.860	323.186
Otros gastos	718.854	333.091
Impuestos y contribuciones	384.385	585.015
Gastos de representación	336.958	317.308
Jubilación patronal y desahucio	257.858	174.663
Depreciaciones	228.843	324.347
Iva al gasto	77.843	73.231
Gastos de viaje	73.315	1.444
Honorarios profesionales	51.193	54.830
Servicios públicos	31.419	27.645
Seguros	17.932	18.160
Amortizaciones	17.639	113.902
Comisiones	11.350	54.796
Suministros y materiales	8.578	10.639
Donaciones	-	40.143
	4.723.351	4.003.405

PLÁSTICOS DEL LITORAL PLASTLIT S.A.
Notas a los Estados financieros
31. GASTOS DE VENTAS

Un resumen de esta cuenta, fue como sigue:

	Al 31 de diciembre	
	2022	2021
Transporte de mercaderías	1.975.661	1.631.379
Sueldos y beneficios empleados	1.572.549	1.401.744
Otros Gastos	1.477.263	745.860
Comisiones	733.504	580.634
Arriendos	334.782	382.842
Jubilación patronal y desahucio	89.971	104.508
Gastos de viaje	89.062	54.301
Servicios públicos	53.472	56.713
Seguros	38.266	48.523
Provisión cuentas incobrables	36.000	69.000
Repuestos y accesorios	35.024	34.213
Mantenimiento y reparaciones	32.333	18.097
Amortizaciones	20.835	20.882
Depreciaciones	22.217	3.825
Suministros y materiales	11.094	13.413
Promoción y publicidad	100	314
	6.522.133	5.166.248

32. GASTOS FINANCIEROS

Un resumen de esta cuenta, fue como sigue:

	Al 31 de diciembre	
	2022	2021
Intereses por préstamos bancarios	2.825.437	3.131.584
Intereses por emisión de obligaciones	1.975.647	1.636.611
Comisiones y otros costos financieros	2.436.914	2.232.484
Impuesto a la salida de divisas	170.637	141.574
Multas e intereses	-	81.313
Diferencia en tipo de cambio	3.453	-
	7.412.088	7.223.566

PLÁSTICOS DEL LITORAL PLASTLIT S.A.
Notas a los Estados financieros
33. OTROS INGRESOS

Un resumen de esta cuenta, fue como sigue:

	Al 31 de diciembre	
	2022	2021
Intereses financieros	213.881	221.943
Otros	187.180	209.664
Rendimientos financieros	-	49.125
Utilidad en venta de propiedades, planta y equipo	26.345	7.361
Canancia por reversión de beneficios definidos	245.756	32.734
	673.162	520.827

34. OTROS GASTOS

Un resumen de esta cuenta, fue como sigue:

	Al 31 de diciembre	
	2022	2021
Pérdida en venta de propiedades, planta y equipos	3.967	329.029
Impuestos y contribuciones	650.736	-
	654.703	329.029

35. SANCIONES
De la Superintendencia de Compañías, Valores y Seguros

No se han aplicado sanciones a la Compañía, sus Directores o Administradores, por parte de la Superintendencia de Compañías, Valores y Seguros, durante los ejercicios terminados el 31 de diciembre de 2022 y 2021.

De otras autoridades administrativas

No se han aplicado sanciones a la Compañía, sus Directores o Administradores, emitidas por parte de otras autoridades administrativas, durante los ejercicios terminados el 31 de diciembre de 2022 y 2021.

36. HECHOS POSTERIORES A LA FECHA DEL BALANCE

Con posterioridad al 31 de diciembre de 2022 y hasta la fecha de emisión de estos estados financieros (febrero 11, 2023), no se tiene conocimiento de otros hechos de carácter financiero o de otra índole, que afecten en forma significativa los saldos o interpretación de los mismos.

PLÁSTICOS DEL LITORAL PLASTLIT S.A.**Notas a los Estados financieros**

La Administración de la Compañía considera que la crisis sanitaria producto de la pandemia originada por el virus COVID-19, no tendrá un impacto significativo en la situación financiera de la entidad.

37. APROBACIÓN DE LOS ESTADOS FINANCIEROS

Los estados financieros por el año terminado el 31 de diciembre de 2022 han sido aprobados por la Administración de la Compañía y se presentarán para su aprobación definitiva a la Junta General de Accionistas. La Administración considera que no se producirán cambios a los presentes estados financieros.



PLÁSTICOS DEL LITORAL PLASTLIT S.A.

ESTADOS FINANCIEROS

**POR LOS AÑOS TERMINADOS AL 31 DE
DICIEMBRE DEL 2023 Y 2022**

**CON EL INFORME DEL AUDITOR
INDEPENDIENTE**

104

Oficina: +593 4 263 8922
Móvil: +593 9 97 964 899
central@kudos.com.ec

Av. Joaquín Guzmán 50-1 y Leopoldo Benítez,
Cafeca Trade Building, Tower B Floor 6, Oficina 606
Guayaquil - Ecuador

© 2024 KUDOS



PLÁSTICOS DEL LITORAL PLASTLIT S.A.
ESTADOS FINANCIEROS
POR EL AÑO TERMINADO EL 31 DE DICIEMBRE DEL 2023

CONTENIDO:

- Informe del auditor independiente
- Estado de situación financiera
- Estado de resultados integrales
- Estado de cambios en el patrimonio
- Estado de flujos de efectivo directo
- Notas a los estados financieros

105

Abreviaturas usadas:

Compañía	- Plásticos del Litoral Plastlit S.A
NIIF	- Normas Internacionales de Información Financiera
NIA	- Normas Internacionales de Auditoría
NIC	- Normas Internacionales de Contabilidad
CINIIF	- Interpretaciones del Comité de Normas Internacionales de Información Financiera
SRI	- Servicio de Rentas Internas
RUC	- Registro Único de Contribuyentes
IESS	- Instituto Ecuatoriano de Seguridad Social
US\$	- Dólar estadounidense



INFORME DE LOS AUDITORES INDEPENDIENTES

A la Junta de Accionistas de:
PLÁSTICOS DEL LITORAL PLASTLIT S.A.
 Guayaquil, 25 de marzo del 2024

Opinión

1. Hemos auditado los estados financieros que se acompañan de **PLÁSTICOS DEL LITORAL PLASTLIT S.A.**, que comprenden el estado de situación financiera al 31 de diciembre del 2023, el estado del resultado integral, el estado de cambios en el patrimonio neto y el estado de flujos de efectivo correspondientes al periodo terminado en esa fecha, así como un resumen de las políticas contables significativas y otras notas explicativas.
2. En nuestra opinión, los estados financieros mencionados en el primer párrafo presentan razonablemente, en los aspectos importantes, la situación financiera de **PLÁSTICOS DEL LITORAL PLASTLIT S.A.**, al 31 de diciembre de 2023, así como sus resultados y flujos de efectivo correspondientes al periodo terminado en esa fecha, de conformidad con Normas Internacionales de Información Financiera (NIIF).

Fundamentos de la opinión

3. Nuestra auditoría fue efectuada de acuerdo con las Normas Internacionales de Auditoría (NIA). Nuestra responsabilidad bajo estas normas se describe con más detalle en la sección de responsabilidades del auditor para la auditoría de los estados financieros de nuestro informe. Somos independientes de **PLÁSTICOS DEL LITORAL PLASTLIT S.A.** de conformidad con el Código de Ética para Profesionales de la Contabilidad del Consejo de Normas Internacionales de Ética para Contadores (IESBA) junto con los requerimientos de ética que son aplicables a nuestra auditoría de los estados financieros en Ecuador, y hemos cumplido con nuestras otras responsabilidades éticas en conformidad con estos requisitos. Consideramos que la evidencia de auditoría que hemos obtenido es suficiente para proporcionar una base razonable para nuestra opinión.

Cuestiones claves de la auditoría

4. Asuntos Clave de Auditoría son aquellos asuntos que, a nuestro juicio profesional, fueron de mayor importancia en nuestra auditoría de los estados financieros del periodo actual. Estas cuestiones fueron abordadas en el contexto de nuestra auditoría como un todo, y en la formación de nuestra opinión al respecto, por lo que no representan una opinión por separado sobre estos asuntos. Además de las cuestiones descritas en el párrafo 3 de nuestro informe, hemos determinado que las cuestiones que se describen a continuación son las cuestiones clave de la auditoría que se deben comunicar en nuestro informe:

4.1 Obligaciones con instituciones financieras

La Compañía obtiene financiamiento mediante operaciones financieras, y debido a la importancia del saldo registrado en los estados financieros y sus transacciones, es considerado un área relevante.





A la Junta de Accionistas de:
PLÁSTICOS DEL LITORAL PLASTLIT S.A.
 Guayaquil, 25 de marzo del 2024

Nuestros procedimientos de auditoría para cubrir el riesgo significativo de las obligaciones con instituciones financieras incluyeron:

- Verificar que todas las cuentas de préstamo estén a nombre de la Compañía mediante el acuerdo de contratos de préstamo, certificados bancarios y cualquier otra verificación de terceros, revisiones de intereses, vencimientos futuros, garantías de cumplimiento de cláusulas y otras características de los préstamos.
- Comparar todos los saldos pendientes al final del periodo con los saldos pendientes al inicio del periodo y considerar posibles omisiones.
- Confirmar la clasificación de los pasivos entre corto y largo plazo.
- Para cualquier préstamo superior a un año con un plazo de amortización fijo, asegurarse de que se han considerado los requisitos de las NIIF y de que el préstamo ha sido medido al valor actual de los pagos futuros, descontado a un tipo de interés de mercado para un préstamo similar instrumento.

4.2 Emisión de obligaciones y papel comercial

La Compañía mantiene al 31 de diciembre del 2023, la emisión de obligaciones de la décima octava, décima novena, vigésima, vigésima primera, vigésima segunda y papel comercial sexto, séptimo y octavo, inscrita en el catastro público del Mercado de Valores, para sustituir pasivos con instituciones financieras privadas locales y del exterior y para financiar parte del capital de trabajo de la Compañía. Debido al importe en libros y a los riesgos de la emisión de obligaciones en que se desenvuelve el emisor, es considerado un área relevante.

Nuestros procedimientos de auditoría para cubrir el riesgo significativo de la emisión de obligaciones incluyeron:

- Verificar el cumplimiento de las condiciones establecidas en el prospecto de oferta pública, así como lo establecido en las Resoluciones de la Junta de Política y Regulación Monetaria y Financiera.
- Verificar la aplicación de los recursos captados por la emisión de valores.
- Verificar la realización de las provisiones para el pago de capital y de los intereses, de las emisiones de obligaciones, documentarlas con la tabla de amortización presentadas en los estados financieros.
- Verificar, en los estados financieros, la razonabilidad de las garantías mantenidas por la Compañía en relación con los pasivos por las obligaciones emitidas.
- Efectuar un proceso de confirmación de saldos con respecto a los títulos de valores vigentes.

4



A la Junta de Accionistas de:
PLÁSTICOS DEL LITORAL PLASTLIT S.A.
Guayaquil, 25 de marzo del 2024

- Cotejar los registros de las transacciones de la Compañía con los incluidos en el portal de la Superintendencia de Compañías, Valores y Seguros.

Responsabilidades de la Administración en relación con los estados financieros

5. La Administración de **PLÁSTICOS DEL LITORAL PLASTLIT S.A.**, es responsable de la preparación y presentación razonable de los estados financieros adjuntos de acuerdo con Normas Internacionales de Información Financiera (NIIF), y del control interno que permita la preparación de estados financieros libres de distorsiones significativas, debida a fraude o error.
6. En la preparación de los estados financieros, la Administración es responsable de valorar la capacidad de **PLÁSTICOS DEL LITORAL PLASTLIT S.A.**, de continuar como empresa en funcionamiento, revelando, según corresponda, las cuestiones relacionadas con la Empresa en funcionamiento y utilizando el principio contable de empresa en funcionamiento, excepto si la dirección tiene la intención de liquidar la Compañía o de cesar sus operaciones, o bien no exista otra alternativa realista.
7. La Administración es la responsable de la supervisión del proceso de información financiera de **PLÁSTICOS DEL LITORAL PLASTLIT S.A.**.

Responsabilidades del auditor en relación con la auditoría de los estados financieros

8. Nuestros objetivos son obtener una seguridad razonable acerca de si los estados financieros como un todo están libres de incorrección material, ya sea por fraude o por error, y emitir nuestra opinión. Seguridad razonable es un alto nivel de seguridad, pero no es garantía de que una auditoría realizada de acuerdo con Normas Internacionales de Auditoría siempre va a detectar incorrecciones materiales cuando existan. Las incorrecciones pueden surgir por fraude o error y se considera material, si individualmente o en conjunto, puede esperarse razonablemente que influyan en las decisiones económicas de los usuarios, tomadas sobre la base de los estados financieros.
9. Como parte de una auditoría de acuerdo con las Normas Internacionales de Auditoría (NIA), aplicamos el juicio profesional y mantuvimos el escepticismo profesional durante toda la auditoría. Así mismo:
 - Identificamos y evaluamos los riesgos de incorrección material en los estados financieros, ya sea por fraude o error, diseñamos y, realizamos procedimientos de auditoría que responden a esos riesgos, obtuvimos evidencia de auditoría suficiente y apropiada para proporcionar una base para nuestra opinión. El riesgo de no detectar un error material resultante de fraude es mayor que para que resulte de errores, como el fraude puede implicar la colusión, falsificación, omisiones intencionales, falseamiento, o la rescisión del control interno.



5



A la Junta de Accionistas de:
PLÁSTICOS DEL LITORAL PLASTLIT S.A.
 Guayaquil, 25 de marzo del 2024

- Obtuvimos un entendimiento del control interno relevante para la auditoría con el fin de diseñar procedimientos de auditoría que sean apropiados en las circunstancias, pero no con el propósito de expresar una opinión sobre la efectividad del control interno de la Compañía.
- Evaluamos lo adecuado de las políticas contables utilizadas y la razonabilidad de las estimaciones contables y revelaciones relacionadas efectuadas por la administración.
- Concluimos sobre el uso adecuado por la Administración del supuesto de empresa en funcionamiento y en base a la evidencia de auditoría obtenida, si existe o no relaciones con eventos o condiciones que puedan proyectar una duda importante sobre la capacidad de la Compañía para continuar como un negocio en funcionamiento. Si llegamos a la conclusión de que existe una incertidumbre material, estamos obligados a llamar la atención en nuestro informe de auditoría de las revelaciones relacionadas en los estados financieros o, si tales revelaciones son insuficientes, modificar nuestra opinión. Nuestras conclusiones se basan en la evidencia de auditoría obtenida hasta la fecha de nuestro informe de auditoría. Sin embargo, eventos futuros o condiciones pueden causar que la entidad no pueda continuar como un negocio en funcionamiento.
- Evaluamos la presentación, estructura y contenido de los estados financieros, incluyendo las revelaciones, y si los estados financieros representan las operaciones subyacentes y eventos en una forma que logre una presentación razonable. Obteniendo suficiente evidencia apropiada de auditoría respecto de la información financiera de la Compañía para expresar una opinión sobre los estados financieros. Somos responsables de la dirección, supervisión y ejecución de la auditoría de la Compañía. Somos responsables de nuestra opinión de auditoría.
- Nos comunicamos con la Administración de la Compañía en relación con, entre otras cosas, el alcance y el momento de la auditoría y los resultados de auditoría importantes, incluidas posibles deficiencias significativas en el control interno que identificamos durante nuestra auditoría.
- También proporcionamos a la Administración de la Compañía una declaración de que hemos cumplido con los requisitos éticos relevantes con respecto a la independencia, y hemos comunicado todas las relaciones y otros asuntos que puedan soportarla.

Otros asuntos


10. Los estados financieros por el año terminado al 31 de diciembre del 2022, que se presentan para efectos comparativos, fueron examinados por otro auditor independiente, quien con fecha 28 de marzo de 2023, expresó una opinión no modificada sobre la razonabilidad de dichos estados financieros.



A la Junta de Accionistas de:
PLÁSTICOS DEL LITORAL PLASTLIT S.A.
Guayaquil, 25 de marzo del 2024

Informes sobre otros requisitos legales y reguladores

11. Nuestra opinión adicional, de cumplimiento de obligaciones tributarias como agente de retención y percepción de **PLÁSTICOS DEL LITORAL PLASTLIT S.A.**, por el año terminado el 31 de diciembre del 2023, se emitirá por separado. En relación con la revisión de actos ilegales, presuntos fraudes, abuso de confianza y otras irregularidades dispuestas por la Superintendencia de Compañías, Valores y Seguros mediante Resolución No. SCVS-INC-DNCDN-2016-011; informamos que los resultados de nuestra revisión no revelaron situaciones que al 31 de diciembre del 2023 requieran ser comunicadas por separado o como parte del presente informe y sus notas.


Acman Cia. Ltda.
SC-RNAE-2 No. 472


Daniel Martínez P.
Socio
Registro Profesional 23.251

PLÁSTICOS DEL LITORAL PLASTLIT S.A.

ESTADO DE SITUACION FINANCIERA


AL 31 DE DICIEMBRE DEL 2023 Y 2022

(Expresado en dólares de E.U.A.)

	<u>Notas</u>	<u>2023</u>	<u>2022</u>
Activo			
Activo corriente			
Efectivo y equivalentes al efectivo	6	11,948,570	8,858,970
Inversiones temporales	7	800,000	1,420,917
Cuentas y documentos por cobrar	8	8,675,098	9,277,024
Cuentas y documentos por cobrar relacionadas	9	423,265	326,767
Inventarios	10	24,715,932	21,977,666
Servicios y otros pagos anticipados	11	1,241,563	1,639,200
Activos por impuestos corrientes	12	457,892	535,236
Total activo corriente		48,262,320	44,035,780
Activo no corriente			
Propiedad, planta y equipos, neto	13	82,766,290	78,295,858
Activos intangibles	14	135,588	160,737
Activos por impuestos diferidos	15	618,731	359,611
Inversiones en asociadas	16	400	325,378
Total activo no corriente		83,521,009	79,141,584
Total activo		131,783,329	123,177,364


 Ing. Esteban Simon Saman
 Presidente Ejecutivo


 Econ. Pedro Flores Laaz
 Gerente Financiero


 CPA. Tito Rodas Quimi
 Contador General
 Vea notas a los estados financieros.

PLÁSTICOS DEL LITORAL PLASTLIT S.A.

ESTADO DE SITUACION FINANCIERA


AL 31 DE DICIEMBRE DEL 2023 Y 2022

(Expresado en dólares de E.U.A.)

	<u>Notas</u>	<u>2023</u>	<u>2022</u>
Pasivo			
Pasivo corriente			
Cuentas y documentos por pagar	17	7,529,816	7,053,515
Cuentas y documentos por pagar relacionadas	18	20,734	19,066
Obligaciones con instituciones financieras	19	14,084,757	12,182,438
Valores emitidos	20	15,539,069	14,764,290
Otras obligaciones corrientes	21	1,521,796	1,802,460
Cuentas por pagar diversas	22	393,561	565,769
Anticipo de clientes	23	650,557	341,656
Total pasivo corriente		39,740,290	36,529,194
Pasivo no corriente			
Cuentas y documentos por pagar	17	2,481,419	-
Obligaciones con instituciones financieras	19	29,312,428	25,690,806
Valores emitidos	20	16,338,532	19,488,138
Provisión por beneficios a empleados	24	5,082,564	4,691,337
Total pasivo no corriente		53,214,943	49,870,281
Total de pasivo		92,955,233	86,399,475
Patrimonio			
Capital social	25	18,979,510	18,979,510
Reservas	27	4,831,023	3,053,436
Otros resultados integrales	28	10,186,684	10,824,684
Resultados acumulados	29	4,830,879	3,920,259
Total patrimonio		38,828,096	36,777,889
Total del pasivo y patrimonio		131,783,329	123,177,364


Ing. Esteban Simon Saman
Presidente Ejecutivo


Econ. Pedro Flores Laaz
Gerente Financiero


CPA. Tito Rodas Quimi
Contador General
 Vea notas a los estados financieros.


PLÁSTICOS DEL LITORAL PLASTLIT S.A.
ESTADO DEL RESULTADO INTEGRAL
POR LOS AÑOS TERMINADOS EL 31 DE DICIEMBRE DEL 2023 Y 2022

(Expresado en dólares de E.U.A.)

	<u>Notas</u>	<u>2023</u>	<u>2022</u>
Ingresos de actividades ordinarias			
Ventas netas	30	54,040,743	58,877,502
Total de ingresos de actividades ordinarias		54,040,743	58,877,502
(-) Costos de ventas	31	33,499,736	36,728,604
Utilidad Bruta		20,541,007	22,148,898
(-) Gastos de operación			
Gastos de administración y ventas	32	10,421,692	11,245,484
Utilidad Operacional		10,119,315	10,903,414
(-) Gastos financieros	33	6,998,248	7,412,088
(+) Ingresos no operacionales	34	574,608	673,162
(-) Otros Gastos	35	-	654,703
Utilidad antes de participación de trabajadores e impuesto a la renta		3,695,675	3,509,785
(-) 15% participación trabajadores		554,351	526,468
(-) Impuesto a la renta	36	1,178,365	1,398,489
Utilidad del ejercicio		1,962,959	1,584,828
(+) Impuestos diferidos	15	240,334	192,759
Resultado integral total del ejercicio		2,203,293	1,777,587
Utilidad básica por acción	26	0.116	0.094


Ing. Esteban Simon Saman
Presidente Ejecutivo


Econ. Pedro Flores Laaz
Gerente Financiero


CPA. Tito Rodas Quimi
Contador General
 Vea notas a los estados financieros.

PLÁSTICOS DEL LITORAL PLASTLIT S.A.

ESTADO DE CAMBIOS EN EL PATRIMONIO

POR LOS AÑOS TERMINADOS EL 31 DE DICIEMBRE DEL 2023 Y 2022

(Expresado en dólares de E.U.A.)

	Reservas			Resultados Acumulados			Total
	Capital Social	Reserva legal	Reserva facultativa	Otros resultados integrales acumulados	Reserva de capital	Resultados acumulados por adopción NIIF por 1ra vez	Resultado del ejercicio
Saldo al 01 de enero del 2022	18,979,510	880,016	1,684,898	10,824,684	437,922	(2,493,912)	-
Apropiación de reserva	-	48,852	439,670	-	-	-	-
Ajustes de impuestos 2020 y 2021	-	-	-	-	-	-	-
Utilidad del ejercicio 2022	-	-	-	-	-	-	1,777,587
Saldo al 31 de diciembre del 2022	18,979,510	928,868	2,124,568	10,824,684	437,922	(2,493,912)	1,777,587
Apropiación de reservas	-	177,759	1,599,828	-	-	-	-
Superávit por avalúo de terreno	-	-	-	(171,872)	-	-	-
Transferencia	-	-	-	(466,128)	-	-	-
Ajustes años anterior	-	-	-	-	-	-	-
Utilidad del ejercicio 2023	-	-	-	-	-	-	2,203,293
Saldo al 31 de diciembre del 2023	18,979,510	1,106,627	3,724,396	10,186,684	437,922	(2,493,912)	4,683,576
							38,828,096


Ing. Esteban Simon Saman
Presidente Ejecutivo


CPA. Tito Rodas Quimi
Contador General
Vea notas a los estados financieros



Econ. Pedro Flores Laaz
Gerente Financiero

PLÁSTICOS DEL LITORAL PLASTLIT S.A.
ESTADO DE FLUJOS DE EFECTIVO
POR LOS AÑOS TERMINADOS EL 31 DE DICIEMBRE DEL 2023 Y 2022
(Expresado en dólares de E.U.A.)

	<u>2023</u>	<u>2022</u>
Incremento Neto en el efectivo y equivalentes al efectivo	3,089,600	1,556,970
Flujos de Efectivo Procedentes de / (utilizados en) Actividades de Operación	15,099,732	(2,532,463)
Clases de cobros por actividades de operación	59,038,237	58,572,612
Cobros por las ventas de bienes y prestación de servicios	59,038,237	58,572,612
Clases de pagos	(38,392,454)	(56,367,036)
Pagos a proveedores por el suministro de bienes y servicios	(30,326,763)	(48,251,345)
Pagos por cuenta de los empleados	(8,065,691)	(8,115,691)
Intereses pagados	(5,641,286)	(4,900,936)
Otras entradas (salidas) de efectivo	95,235	162,897
Flujos de efectivo utilizados en Actividades de Inversión	(14,394,108)	(2,246,952)
Importes procedentes por la venta de propiedades, planta y equipo	78,426	69,610
Adquisiciones de propiedad, planta y equipo	(5,359,786)	(2,480,677)
Compras de activos intangibles	(31,543)	(133,928)
Intereses recibidos	119,811	213,881
Otras entradas (salidas) de efectivo	(9,201,016)	84,162
Flujos de Efectivo Procedentes de Actividades de Financiación	2,383,976	6,336,385
Financiación por préstamos a largo plazo	35,594,550	39,048,334
Pagos de préstamos	(33,210,574)	(32,711,949)
Incremento neto de efectivo y equivalentes al efectivo	3,089,600	1,556,970
Efectivo y equivalentes al efectivo al principio del periodo	8,858,970	7,302,000
Efectivo y equivalentes al efectivo al final del periodo	11,948,570	8,858,970


Ing. Esteban Simon Saman
Presidente Ejecutivo


Econ. Pedro Flores Laaz
Gerente Financiero


CPA. Tito Rodas Quimi
Contador General
Vea notas a los estados financieros


PLÁSTICOS DEL LITORAL PLASTLIT S.A.
ESTADO DE FLUJOS DE EFECTIVO
POR LOS AÑOS TERMINADOS EL 31 DE DICIEMBRE DEL 2023 Y 2022
 (Expresado en dólares de E.U.A.)

CONCILIACION ENTRE LA GANANCIA NETA Y LOS FLUJOS DE OPERACIÓN

	<u>2023</u>	<u>2022</u>
Ganancia antes de 15% a trabajadores e impuesto a la renta	3,695,675	3,509,785
Ajuste por partidas distintas al efectivo	10,336,137	447,859
Ajuste por gasto de depreciación y amortización	2,141,245	2,052,122
Ajustes por gastos por deterioro (reversiones por deterioro) reconocidas en los resultados del periodo	27,455	(150,890)
Ajustes por gastos en provisiones	890,629	585,915
Ajustes por gasto por impuesto a la renta	(1,178,365)	(1,398,489)
Ajustes por gasto por participación trabajadores	(554,351)	(526,468)
Ajustes por Provisión de impuesto a la renta diferido	240,335	192,759
Ajustes por Baja de propiedades planta y equipos	2,517,374	7,031
Otros ajustes por partidas distintas al efectivo	6,251,815	(284,121)
Cambios en activos y pasivos	1,067,920	(6,490,107)
Disminución (Incremento) en cuentas por cobrar clientes	505,428	(200,547)
Disminución en anticipos de proveedores	397,637	1,000,274
(Incremento) en inventarios	(2,738,265)	(5,997,970)
Disminución (Incremento) en otros activos	77,344	(1,110,280)
Incremento/(Disminución) en cuentas por pagar comerciales	2,959,389	(1,806,710)
Incremento en beneficio empleados	154,432	414,265
Incremento/(Disminución) en anticipo de clientes	308,901	(104,343)
(Disminución)/Incremento en otros pasivos	(596,946)	1,315,204
Efectivo neto provenientes de / (utilizados en) actividades de operación	15,099,732	(2,532,463)


 Ing. Esteban Simon-Saman
 Presidente Ejecutivo


 Econ. Pedro Flores-Laaz
 Gerente Financiero


 CPA. Tito Rodas Quimi
 Contador General
 Vea notas a los estados financieros

PLÁSTICOS DEL LITORAL PLASTLIT S.A.
NOTAS EXPLICATIVAS A LOS ESTADOS FINANCIEROS
POR LOS AÑOS TERMINADOS EL 31 DE DICIEMBRE DEL 2023 Y 2022

(Expresado en dólares de E.U.A.)

1. - INFORMACIÓN GENERAL

1.1 Constitución y objeto social

PLÁSTICOS DEL LITORAL PLASTLIT S.A. se constituyó en Guayaquil-Ecuador el 26 de septiembre de 1968 e inscrita en el Registro Mercantil del Cantón Guayaquil. El plazo de duración de la Compañía es de cien años y su actividad es la fabricación en dos divisiones macro: La primera división es la línea de empaque industrial en la cual fabrica empaques de polipropileno biorentados, polipropileno cast, laminados por extrusión y parafrinado, empaques y etiquetas de PVC, empaques y etiquetas impresas, empaques al vacío, etiquetas laminados BOPP, empaques autosoportables, fundas retornables, fundas laminadas flexibles con válvula incorporada; La segunda división es la denominada "consumo o descartable", la cual incluye artículos como productos espumados (platos, bandejas para carnes y pollos, etc.), cubiertos, vasos, tarrinas, sorbetes, y para ello cuenta con las marcas Colors de "Plasti – Útil", Milenium, La Dura, Polyfan y Air pack. "Plasti – Útil" es la marca de la empresa en la sección de descartables, la cual cuenta con una amplia recordación por las características físicas del producto.

Sus exportaciones están destinadas a mercados como Panamá, México, Perú, Chile, Costa Rica, Guatemala, Madagascar, y Costa de Marfil.

La Compañía tiene su domicilio legal en el Km 11.5 vía a Daule, parroquia Tarqui del cantón Guayaquil – Ecuador (Matriz).

La actividad de la Compañía está regida por la Ley de Compañías y Ley de Mercado de Valores. Controlada por la Superintendencia de Compañías, Valores y Seguros de la República del Ecuador.

El Registro Único de Contribuyente de la Compañía es 0990001626001, y la Compañía está calificada por el Servicio de Rentas Internas como Contribuyente Especial del Régimen General; y como Agente de Retención del impuesto a la renta e impuesto al valor agregado de acuerdo con la resolución NAC-DNCRASC20-00000001 del 14 de septiembre del 2020.

Composición accionaria:

Los accionistas de Plásticos Del Litoral Plastlit S.A. 31 de diciembre del 2023 y 2022, de acuerdo con la información pública de la Superintendencia de Compañías, Valores y Seguros, están distribuidas de la siguiente manera:

<u>Nombre del accionista</u>	<u>País</u>	<u>Nº de acciones</u>	<u>Valor nominal por acción US\$</u>	<u>% de Participación</u>
Simsa Holding Corp.	Panamá	9,489,755	1.00	50
Woorder Investors Limited	Islas Virgenes Británicas	9,489,755	1.00	50
Total		18,979,510		100

PLÁSTICOS DEL LITORAL PLASTLIT S.A.
NOTAS EXPLICATIVAS A LOS ESTADOS FINANCIEROS
POR LOS AÑOS TERMINADOS EL 31 DE DICIEMBRE DEL 2023 Y 2022

(Expresado en dólares de E.U.A.)

1.2 Proceso de oferta pública de emisión de obligaciones

Monto máximo para las emisiones amparadas con garantía general al 31 de diciembre del 2023:

Total de activo	US\$ 131,783,329
Menos, activos en garantía	(39,593,746)
Menos, impuestos diferidos	(618,731)
Menos, activos en litigios	(59,760)
Menos, valores renta fija	(35,550,163)
Menos, cuentas por cobrar con personas jurídicas relacionadas	(138,362)
Menos, inversiones no corrientes	(400)
Total activos libres de gravamen	55,822,167
%	80%
Monto máximo a emitir	44,657,734

1.3 Condiciones macroeconómicas

El crecimiento mundial se desacelerará nuevamente este año en medio de un entorno de políticas monetarias y condiciones financieras restrictivas, así como un bajo nivel del comercio y la inversión mundial.

Entre los riesgos a las proyecciones base figuran una escalada del reciente conflicto en Oriente Medio, tensiones financieras, mayor persistencia de la inflación, fragmentación del comercio mundial y desastres relacionados con el clima.

La Comisión Económica para América Latina (Cepal), indica que la economía del Ecuador crecerá un 2% en 2024, y que en la región el número de personas ocupadas subirá solo un 1%.

El Banco Central del Ecuador para el período 2024-2027 se prevé que la economía ecuatoriana continúe con una expansión en su actividad. El crecimiento económico se ubicaría en una tasa anual promedio de 1,7%. Para el 2024 se estima un crecimiento de 0,8%, como resultado de: la disminución de la producción petrolera prevista de acuerdo con la dinámica de extracción, el cese de operaciones del Bloque 43-ITT del Parque Nacional Yasuní, que conllevaría a una reducción del volumen de extracción de petróleo fiscalizado y de exportaciones petroleras por 17,7 millones de barriles anuales, y su consecuente repercusión en la inversión pública. Además, se incluyen los potenciales efectos del Fenómeno de El Niño sobre la producción, la exportación de bienes y servicios y la inseguridad que afronta el país ha afectado la actividad económica de pequeños negocios, hasta la atracción de Inversión Extranjera Directa (IED), que se ha desplomado en el 2023.

El Banco Mundial proyectó un 0,7 % para el producto interno bruto (PIB) en 2024, porcentaje menor al 1,9 % pronosticado al año anterior.

PLÁSTICOS DEL LITORAL PLASTLIT S.A.
NOTAS EXPLICATIVAS A LOS ESTADOS FINANCIEROS
POR LOS AÑOS TERMINADOS EL 31 DE DICIEMBRE DEL 2023 Y 2022
 (Expresado en dólares de E.U.A.)

1.4 Aprobación de los estados financieros

Los estados financieros por el año terminado el 31 de diciembre del 2023, fueron emitidos con la autorización del Presidente de la Compañía y posteriormente serán puestos a consideración de la Junta General de Accionistas para su aprobación definitiva.

2. - RESUMEN DE LAS PRINCIPALES POLITICAS CONTABLES

A continuación, se describen las principales políticas contables adoptadas en la preparación de estos estados financieros. Tal como lo requiere la Norma Internacional de Información Financiera, estas políticas han sido diseñadas en función a las NIIF vigentes al 31 de diciembre de 2023 y aplicadas de manera uniforme en todos los ejercicios presentados en estos estados financieros.

2.1 Bases de preparación

Preparación de los estados financieros. Los estados financieros de la Compañía, han sido preparados de acuerdo con Normas Internacionales de Información Financiera (NIIF), que son emitidas por el Consejo de Normas Internacionales de Contabilidad (IASB) y sobre la base del plan de cuentas contable establecido por la Junta de Política y Regulación Monetaria y Financiera. Están presentados en dólares de los Estados Unidos de América, moneda de medición de la compañía; de curso legal y de unidad de cuenta del Ecuador, desde marzo del 2000.

La preparación de los estados financieros de acuerdo con Normas Internacionales de Información Financiera (NIIF), requiere el uso de ciertos estimados contables críticos y también requieren que la gerencia ejerza su juicio en el proceso de aplicación de las políticas contables de la compañía. Las principales políticas contables aplicadas, en la preparación de los estados financieros de acuerdo con la NIIF 1, fueron definidas en función de la versión en español de los pronunciamientos oficiales y aplicados de manera uniforme en todos los periodos que se presentan.

2.2 Enmiendas y mejoras emitidas internacionalmente

Los siguientes pronunciamientos contables han sido emitidos por el Consejo de Normas Internacionales de Contabilidad (IASB por sus siglas en inglés):

<u>Norma</u>	<u>Tema</u>	<u>Aplicación obligatoria para ejercicios a partir de</u>
NIC 1	Presentación de estados financieros y a la declaración de práctica de la NIIF 2 - Realización de juicios de materialidad o importancia relativa.	01 de enero de 2023
NIC 8	Políticas contables, cambios en las estimaciones contables y errores.	01 de enero de 2023
NIC 12	Impuestos Diferidos relacionados con Activos y Pasivos que surgen de una Transacción Única.	01 de enero de 2023

PLÁSTICOS DEL LITORAL PLASTLIT S.A.
NOTAS EXPLICATIVAS A LOS ESTADOS FINANCIEROS
POR LOS AÑOS TERMINADOS EL 31 DE DICIEMBRE DEL 2023 Y 2022

(Expresado en dólares de E.U.A.)

NIIF 17	Norma que reemplaza la NIIF 4 y cambia fundamentalmente la contabilidad de todas las entidades que emiten contratos de seguro y contratos de inversión con características discrecionales de participación.	01 de enero de 2023
NIC 1	Clasificación de Pasivos como Corrientes o no Corrientes, dependiendo de los derechos que existan al final del periodo de información.	01 de enero de 2024
NIIF 16	Requisitos para las operaciones de venta y arrendamiento como medición posterior.	01 de enero de 2024
NIC 1	presentación de Estados Financieros, modificación Pasivos no corrientes con Pactos.	01 de enero de 2024
NIC 7	Estado de Flujos de Efectivo	01 de enero de 2024

Los siguientes pronunciamientos contables han sido emitidos por el IASB, pero no han entrado en vigencia:

<u>Nuevas normas</u>	<u>Aplicación obligatoria para ejercicios a partir de</u>
Marco conceptual (revisado)	1 de enero del 2022
NIIF 17 Contratos de seguros	1 de enero del 2023
<u>Enmiendas a NIIF's</u>	
NIIF 10 Estados financieros consolidados	*por determinar

La Administración de la Compañía estima que la adopción de las nuevas normas, enmiendas a las NIIF e interpretaciones antes descritas, considerando la naturaleza de sus actividades, no se generará un impacto significativo en los estados financieros en el ejercicio de su aplicación inicial.

2.3 Moneda funcional y moneda de presentación

Las partidas en los estados financieros de la Compañía se expresan en la moneda del ambiente económico primario donde opera la entidad (moneda funcional). Los estados financieros se expresan en dólares estadounidenses, que es la moneda funcional y la moneda de presentación de la Compañía.

2.4. Efectivo y equivalentes al efectivo

Incluye el efectivo en caja, los saldos en instituciones financieras locales y del exterior, los depósitos a plazo con entidades financieras, inversiones a corto plazo de alta liquidez, con un vencimiento original de tres meses o menos.

Los sobregiros bancarios se clasifican como otras obligaciones financieras que devengan interés en el pasivo corriente.

PLÁSTICOS DEL LITORAL PLASTLIT S.A.
NOTAS EXPLICATIVAS A LOS ESTADOS FINANCIEROS
POR LOS AÑOS TERMINADOS EL 31 DE DICIEMBRE DEL 2023 Y 2022

(Expresado en dólares de E.U.A.)

2.5. Activos y pasivos financieros

2.5.1 Clasificación

La Compañía clasifica sus activos financieros en las siguientes categorías: Cuentas por cobrar y provisión por cuentas deterioro. Los pasivos financieros se clasifican en las siguientes categorías: cuentas y documentos por pagar, obligaciones con instituciones financieras, valores emitidos, y otros pasivos financieros. La clasificación depende del propósito para el cual se adquirieron los activos o contrataron los pasivos financieros. La Administración determina la clasificación de sus activos y pasivos financieros a la fecha de su reconocimiento inicial.

Al 31 de diciembre del 2023 y 2022, la Compañía mantuvo activos financieros en la categoría "préstamos y cuentas por cobrar", cuyas características se explican a continuación:

a. Documentos y cuentas por cobrar clientes

Son valores a cargo de clientes por venta de bienes realizados en el curso normal del negocio, por lo que son activos financieros no derivados con pagos fijos o determinables, que no cotizan en un mercado activo. Las partidas con vencimiento menor a doce meses se clasifican como activo corriente. Se contabilizan a su valor nominal, debido a su corto plazo de cobranza.

b. Préstamos y cuentas por cobrar

Representados en el estado de situación financiera por las cuentas por cobrar clientes y otras cuentas por cobrar. Son activos financieros no derivados que dan derecho a pagos fijos o determinables y que no cotizan en un mercado activo.

Se incluyen en el activo corriente, excepto por los de vencimiento mayor a 12 meses cortados desde la fecha del estado de situación financiera.

c. Cuentas por cobrar compañías relacionadas

Estas cuentas corresponden a los valores entregados y pagos realizados a cuenta de compañías relacionadas. Si se esperan cobrar en un año o menos se clasifican como activos corrientes, de lo contrario se presentan como activos no corrientes. Estas cuentas se registran a su valor nominal, el cual no difiere significativamente de su costo amortizado y no devenga intereses.

d. Otras cuentas por cobrar empleados

Corresponden a los préstamos y anticipos de remuneraciones otorgados a los empleados de la compañía.

PLÁSTICOS DEL LITORAL PLASTLIT S.A.
NOTAS EXPLICATIVAS A LOS ESTADOS FINANCIEROS
POR LOS AÑOS TERMINADOS EL 31 DE DICIEMBRE DEL 2023 Y 2022
 (Expresado en dólares de E.U.A.)

e. Cuentas y documentos por pagar

Son obligaciones por adquisición de bienes y servicios a proveedores locales y del exterior para el desenvolvimiento normal de la Compañía. Las cuentas comerciales por pagar y otras cuentas por pagar son pasivos financieros no derivados, con pagos fijos o determinables, que no cotizan en un mercado activo. La Compañía tiene implementadas políticas de manejo de riesgo financiero para asegurar que todas las cuentas por pagar se paguen de conformidad con los términos crediticios pre acordados.

f. Cuentas por pagar compañías relacionadas

Estas cuentas corresponden a operaciones comerciales de compañías relacionadas. Estas cuentas se registran a su valor nominal, el cual no difiere significativamente de su costo amortizado y no devenga intereses.

g. Obligaciones con instituciones financieras

Son pasivos financieros que se reconocen inicialmente a su valor razonable, neto de los costos que se hayan incluidos en la transacción, posteriormente se miden al costo amortizado; los costos financieros se reconocen en los resultados durante la vigencia de la obligación utilizando las tasas de interés pactadas

h. Valores emitidos

Son pasivos financieros que se reconocen inicialmente a su valor razonable, neto de los costos que se hayan incluidos en la transacción y posteriormente a su costo amortizado utilizando las tasas de interés efectiva.

i. Otros pasivos financieros

Representados en el estado de situación financiera por las cuentas por pagar a proveedores y otras cuentas por pagar. Se incluyen en el pasivo corriente, excepto por los de vencimiento mayor a 12 meses cortados a partir de la fecha del estado de situación financiera.

2.5.2 Reconocimiento y medición inicial y posterior

Reconocimiento

La Compañía reconoce un activo o pasivo financiero en el estado de situación financiera a la fecha de la negociación y se reconocen cuando se comprometen a comprar o vender el activo o pagar el pasivo.

Medición inicial

Los activos y pasivos financieros son medidos inicialmente a su valor razonable más cualquier costo atribuible a la transacción, que, de ser significativo, es reconocido como parte del activo o pasivo; siempre que el activo o pasivo financiero no sea designado como de "valor razonable a través de pérdidas y ganancias" y este es significativo.

PLÁSTICOS DEL LITORAL PLASTLIT S.A.
NOTAS EXPLICATIVAS A LOS ESTADOS FINANCIEROS
POR LOS AÑOS TERMINADOS EL 31 DE DICIEMBRE DEL 2023 Y 2022

(Expresado en dólares de E.U.A.)

Con posterioridad al reconocimiento inicial la Compañía valoriza los mismos como se describe a continuación:

Medición posterior

a. Préstamos y cuentas por cobrar

Posterior a su reconocimiento inicial se miden al costo amortizado aplicando el método de interés efectivo. En específico, la Compañía presenta las siguientes cuentas dentro de esta categoría:

Clientes: Estas cuentas corresponden a los montos adeudados por sus clientes por la venta de bienes en el curso normal de los negocios. Si se esperan cobrar en un año o menos se clasifican como activos corrientes, de lo contrario se presentan como activos no corrientes. Estas transacciones se registran a valor nominal que no difiere de su valor razonable. La política de crédito de la Compañía es de 15, 30, 60, 90 y 120 días.

Otras cuentas por cobrar: Estas cuentas corresponden principalmente a los préstamos a empleados que se liquidan a corto plazo y no generan intereses por lo cual se registran a su valor nominal que es equivalente a su costo amortizado.

b. Pasivos financieros

Posterior a su reconocimiento inicial se miden al costo amortizado aplicando el método de interés efectivo. La Compañía tiene las siguientes cuentas dentro de esta categoría:

Cuentas y documentos por pagar: Son obligaciones de pago por bienes o servicios adquiridos de proveedores locales o del exterior en el curso normal de los negocios. Se reconocen a su valor nominal que es equivalente a su costo amortizado ya que no generan intereses y son pagaderas en plazos que fluctúan entre 30, 60, 90 y 120 días o más.

Obligaciones con instituciones financieras: Se registra inicialmente a su valor nominal que no difiere de su valor razonable. No existen costos de transacciones significativas incurridos al momento de su contratación. Posteriormente las obligaciones con instituciones financieras se miden al costo amortizado utilizando las tasas de interés pactadas.

Valores emitidos: Se registra inicialmente a su valor nominal que no difiere de su valor razonable. Posteriormente la emisión de obligaciones y venta de papel comercial se mide al costo amortizado utilizando las tasas de interés pactadas.

2.5.3 Deterioro de activos financieros

La Compañía establece una provisión para pérdidas por deterioro de las cuentas por cobrar a clientes cuando existe evidencia objetiva de riesgo de incobrabilidad. Se establece una provisión para pérdidas por deterioro de sus cuentas por cobrar cuando existe evidencia objetiva de que la Compañía no será capaz de cobrar todos los importes que le adeudan de acuerdo con los términos originales de las cuentas por cobrar.

PLÁSTICOS DEL LITORAL PLASTLIT S.A.
NOTAS EXPLICATIVAS A LOS ESTADOS FINANCIEROS
POR LOS AÑOS TERMINADOS EL 31 DE DICIEMBRE DEL 2023 Y 2022
 (Expresado en dólares de E.U.A.)

2.6. Inventarios

Los inventarios se valúan al costo o al valor neto de realización, el menor. Los costos en que se incurren para llevar los inventarios a su ubicación y condiciones actuales se contabilizan de la siguiente manera:

El costo se determina usando el método promedio ponderado, excepto por el caso de las importaciones en tránsito que se registran al costo de los valores desembolsados de adquisición. El costo de los productos terminados y de los productos en proceso comprende el costo de la materia prima, mano de obra directa, otros costos directos y gastos generales de fabricación que se incurren en el proceso de industrialización de los productos, y excluye los gastos de financiamiento.

El valor neto de realización es el precio de venta estimada en el curso normal de las operaciones, menos los costos estimados para poner las existencias en condiciones de venta y para realizar su comercialización. Por las reducciones del valor en libros de las existencias con cargo a resultados del año.

2.7. Impuesto y retenciones (Crédito tributario)

Corresponden principalmente a retenciones del impuesto a la renta que serán recuperadas en un período menor a 12 meses y al crédito tributario del impuesto al valor agregado originado por terceros. Cuando la Administración estima que dichos saldos no podrán ser recuperados se cargan a los resultados del año corriente.

2.8. Propiedad, planta y equipo

Las propiedad, planta y equipo se presentan inicialmente al costo y están presentados netos de la depreciación y las pérdidas acumuladas por deterioro, si las hubiera.

El costo inicial de las propiedad, planta y equipo comprende su precio de adquisición o costo de construcción, cualquier costo atribuible para que el activo esté listo para ser usado, y todos los costos directamente relacionados para poner dichos activos en operación, el estimado inicial de la obligación de rehabilitación y los costos de financiamiento para los proyectos de construcción a largo plazo, en la medida en que se cumplan los requisitos para su reconocimiento.

Cuando los componentes significativos de propiedad, planta y equipo requieren ser reemplazados, la Compañía da de baja el componente reemplazado y reconoce el componente nuevo con su correspondiente vida útil y depreciación. Del mismo modo, cuando se efectúa una inversión de gran envergadura, el costo de esta se reconoce como un reemplazo en la medida en que se cumplan los requisitos para su reconocimiento. Todos los demás costos rutinarios de reparación y mantenimiento se reconocen como gastos en el estado de resultado a medida que se incurran.

Cuando una parte de estos activos se venden o es retirado del uso, su costo y depreciación acumulada se eliminan y la ganancia o pérdida resultante se reconoce como ingreso o gasto.

PLÁSTICOS DEL LITORAL PLASTLIT S.A.
NOTAS EXPLICATIVAS A LOS ESTADOS FINANCIEROS
POR LOS AÑOS TERMINADOS EL 31 DE DICIEMBRE DEL 2023 Y 2022

(Expresado en dólares de E.U.A.)

Los costos subsecuentes atribuibles a los bienes de propiedad, planta y equipo se capitalizan solo cuando es probable que beneficios económicos futuros asociados con el activo se generen para la Compañía y el costo de estos activos se puedan medir confiablemente, caso contrario se imputan al gasto, en el periodo en que estos se incurren. Los activos en etapa de construcción se capitalizan como un componente separado y se presentan como Construcciones en Curso. A su culminación, el costo de estos activos se transfiere a su categoría definitiva.

El valor en libros de un activo se castiga inmediatamente a su valor recuperable si el valor en libro del activo es mayor que el estimado de su valor recuperable.

Posterior a su reconocimiento inicial, y de acuerdo con Normas Internacionales de Información Financiera, y para presentar su valor razonable en especial de terrenos y edificios y maquinarias, son presentados a sus valores revaluados, menos la depreciación acumulada y el importe de las pérdidas por deterioro de valor. Las revaluaciones son realizadas periódicamente, de tal forma que el valor que estén en libros no difiera sustancialmente del que se habría calculado utilizando los valores razonables al final de cada ejercicio de cierre.

El resultado de las revaluaciones se reconoce en los resultados integrales, excepto si hubiere una disminución en libros de la revaluación que se registra en resultados del ejercicio.

El costo o valores revalorizados de propiedad, planta y equipo se deprecian de acuerdo con el método de línea recta.

Mantenimiento y reparaciones mayores. El costo de mantenimiento y reparación mayor incluyen el costo de reemplazo de partes de los activos y los costos de reacondicionamiento que se realizan periódicamente con el objeto de mantener la capacidad operativa del activo de acuerdo con sus especificaciones técnicas. Los gastos de mantenimiento mayores se capitalizan al reconocimiento inicial del activo como un componente separado del bien y se deprecian en el estimado del tiempo en que se requeriría el siguiente mantenimiento mayor.

Las vidas útiles estimadas son:

Activos	Vida útil
Edificios	20 años
Instalaciones	10 años
Muebles, enseres y equipos	10 años
Equipos de comunicación	10 años
Vehículos	05 – 15 años
Equipos de computación y software	03 años

Los terrenos no se deprecian.

2.9. Activo intangible

Se reconoce una partida como activo intangible cuando es probable que los beneficios económicos futuros que se han atribuido al mismo, y el costo del activo pueda ser medido

PLÁSTICOS DEL LITORAL PLASTLIT S.A.
NOTAS EXPLICATIVAS A LOS ESTADOS FINANCIEROS
POR LOS AÑOS TERMINADOS EL 31 DE DICIEMBRE DEL 2023 Y 2022

(Expresado en dólares de E.U.A.)

de manera fiable. La Compañía reconoce como activo intangible estudios e investigaciones para el desarrollo de equipos y materiales. El desembolso incluye todos los gastos directamente atribuibles a estos activos y se presenta neto de la amortización acumulada y pérdidas por deterioro.

2.10. Impuesto a la renta corriente y diferido

El gasto por impuesto a la renta del año comprende el impuesto a la renta corriente y el diferido. El impuesto se reconoce en el estado de resultados integrales, excepto cuando se trata de partidas que se reconocen directamente en el patrimonio. En este caso el impuesto también se reconoce en otros resultados integrales o directamente en el patrimonio.

Impuesto a la renta corriente: La provisión para impuesto a la renta se calcula mediante la tasa de impuesto aplicable a las utilidades gravables y se carga a los resultados del año en que se devenga con base en el impuesto por pagar exigible.

Impuesto a la renta diferido: El impuesto a la renta diferido se provisiona en su totalidad, por el método del pasivo, sobre las diferencias temporarias que surgen entre las bases tributarias de activos y pasivos y sus respectivos valores mostrados en los estados financieros preparados bajo Normas Internacionales de Información Financiera.

El Impuesto a la renta diferido se determina usando tasas tributarias que han sido promulgadas a la fecha del estado de situación financiera y que se espera serán aplicables cuando el impuesto a la renta diferido activo se realice o el impuesto a la renta pasivo se cancele.

Los impuestos a la renta diferidos activos sólo se reconocen en la medida que sea probable que se produzcan beneficios tributarios futuros contra los que se puedan usar las diferencias temporarias. Los saldos de impuestos a la renta diferidos activos y pasivos se compensan cuando exista el derecho legal exigible a compensar impuestos activos corrientes con impuestos pasivos corrientes y cuando los impuestos a la renta diferidos activos y pasivos se relacionen con la misma autoridad tributaria.

2.11. Inversiones asociadas

La NIC 28 establece que las inversiones asociadas son aquellas en las cuales la compañía ejerce una influencia significativa, pero no implica un control o control conjunto, por medio del poder para participar en las decisiones relacionadas con las políticas financieras y operativas de la Compañía en la que se invierte.

2.12. Beneficios a los empleados

Beneficios a corto plazo: Se registran en el rubro de provisiones del estado de situación financiera y corresponden principalmente a:

- a) Participación de los trabajadores en las utilidades: Calculada en función del 15% de la utilidad contable anual antes del impuesto a la renta, según lo establecido por la legislación ecuatoriana vigente. Se registra con cargo a resultados y se presenta como

PLÁSTICOS DEL LITORAL PLASTLIT S.A.
NOTAS EXPLICATIVAS A LOS ESTADOS FINANCIEROS
POR LOS AÑOS TERMINADOS EL 31 DE DICIEMBRE DEL 2023 Y 2022

(Expresado en dólares de E.U.A.)

parte del costo y de los gastos administrativos en función de la labor del empleado que recibe este beneficio.

- b) Vacaciones: Se registra el costo o gasto correspondiente a las vacaciones del personal sobre base devengada.
- c) Décimos tercer y cuarto sueldos y beneficios de la seguridad social: Se provisionan y pagan de acuerdo con la legislación vigente en el Ecuador.

Beneficios a largo plazo

- a) Provisiones de jubilación patronal y desahucio: La Compañía tiene un plan de beneficio definido para jubilación patronal, normado por las leyes laborales ecuatorianas. Adicionalmente de acuerdo con las leyes vigentes, en los casos determinación de la relación laboral por desahucio solicitado por el empleador o por el trabajador, el empleador bonificará al trabajador con el veinticinco por ciento del equivalente a la última remuneración mensual por cada uno de los años de servicios prestados a la misma compañía o empleador, este beneficio se denomina desahucio.

La Compañía determina anualmente la provisión para jubilación patronal y desahucio con base en estudios actuariales practicados por un profesional independiente y se reconoce con cargo a los costos y gastos (resultados integrales) del año aplicando el método de Unidad de Crédito Proyectado y representa el valor presente de las obligaciones a la fecha del estado de situación financiera, el cual se determina descontando los flujos de salida de efectivo estimados usando la tasa anual de conmutación actuarial, equivalente a la tasa promedio de los bonos de gobierno, publicada por el Banco Central del Ecuador que están denominados en la misma moneda en la que los beneficios serán pagados y que tienen términos que se aproximan a los términos de las obligaciones por pensiones hasta su vencimiento.

Las hipótesis actuariales incluyen variables como son, en adición a la tasa de descuento, tasa de mortalidad, edad, sexo, años de servicios, remuneraciones, incremento futuro de remuneraciones, tasa de rotación, entre otras.

Las ganancias y pérdidas actuariales que surgen de los ajustes basados en la experiencia y cambios en los supuestos actuariales se cargan al otro resultado integral.

Los costos de los servicios pasados se reconocen inmediatamente en resultados del año. La compañía tiene como política provisionar los valores para jubilación patronal a los empleados que cumplen más de 10 años de servicio.

2.13. Reserva legal

De conformidad con el artículo 279 de la Ley de Compañías, de las utilidades liquidadas que resulten de cada ejercicio se tomará un porcentaje no menor de un 10%, destinados a formar el fondo de reserva legal, hasta que éste alcance por lo menos el 50% del Capital

PLÁSTICOS DEL LITORAL PLASTLIT S.A.
NOTAS EXPLICATIVAS A LOS ESTADOS FINANCIEROS
POR LOS AÑOS TERMINADOS EL 31 DE DICIEMBRE DEL 2023 Y 2022

(Expresado en dólares de E.U.A.)

Social. Esta reserva no está disponible para el pago de dividendos en efectivo, pero puede ser capitalizada en su totalidad.

2.14. Reserva facultativa

La Ley de Compañías vigente, permite construir reservas especiales o de libre disposición, mediante la apropiación parcial de la utilidad neta anual, en los porcentajes y para los objetivos establecidos por el Estatuto Social o la Junta General de Accionistas.

2.15. Reserva de capital

De acuerdo con lo previsto en las disposiciones societarias vigentes, el saldo de la reserva de capital no está sujeto a distribución a los accionistas y puede ser objeto de capitalización en la parte que exceda el saldo de las pérdidas acumuladas, previa decisión de la Junta General de Accionistas.

2.16. Provisiones - General

Se reconocen cuando: 1) la compañía tiene una obligación presente, ya sea legal o implícita, como resultado de eventos pasados; 2) es probable que vaya a ser necesaria una salida de recursos para liquidar la obligación; y 3) el monto se ha estimado de forma fiable. Los montos reconocidos como provisión son la mejor estimación de la Administración, a la fecha de cierre de los estados financieros, de los desembolsos necesarios para liquidar la obligación.

Cuando la Compañía espera que las provisiones sean reembolsadas en todo o en parte, por ejemplo, bajo un contrato de seguro, el reembolso se reconoce como un activo separado, pero únicamente cuando este reembolso es virtualmente cierto. El gasto relacionado con cualquier provisión se presenta en el estado de resultados neto de todo reembolso relacionado.

2.17. Reconocimiento de ingresos

La generación de ingresos ordinarios proviene principalmente de la venta de productos plásticos descartables, la elaboración de empaques flexibles, envases para la industria de alimentos en general. Esto ocurre cuando el cliente obtiene el control de los bienes vendidos o suministrados, y no hay obligaciones de desempeño no separables pendientes de cumplirse. Las ventas de productos plásticos se realizan generalmente al amparo de acuerdos con clientes, en los cuales se definen los términos entre las partes tales, como: precio, descuentos, bonificaciones, multas por incumplimientos, garantías, entre otros. El momento concreto en que un cliente obtiene el control, toma lugar cuando los productos han sido enviados al lugar indicado por el cliente, los riesgos de pérdida han sido transferidos al cliente y este ha aceptado los productos.

Costo y gastos

Los gastos se reconocen en las cuentas de resultado cuando tiene lugar una disminución en los beneficios económicos futuros relacionados con una reducción de un activo, o un incremento de un pasivo, que se puede medir de forma fiable. Esto implica que el registro de

PLÁSTICOS DEL LITORAL PLASTLIT S.A.
NOTAS EXPLICATIVAS A LOS ESTADOS FINANCIEROS
POR LOS AÑOS TERMINADOS EL 31 DE DICIEMBRE DEL 2023 Y 2022

(Expresado en dólares de E.U.A.)

un gasto tiene lugar de forma simultánea al registro del incremento del pasivo o la reducción del activo.

3. - ESTIMACIONES Y CRITERIOS CONTABLES SIGNIFICATIVOS

La preparación de estados financieros requiere que la Compañía realice estimaciones y utilice supuestos que afectan los montos incluidos en estos estados financieros y sus notas relacionadas. Las estimaciones realizadas y supuestos utilizados por la Compañía se encuentran basadas en la experiencia histórica, cambios en la industria e información suministrada por fuentes externas calificadas. Sin embargo, los resultados finales podrían diferir de las estimaciones bajo ciertas condiciones.

Las estimaciones y políticas contables significativas son definidas como aquellas que son importantes para reflejar correctamente la situación financiera y los resultados de la Compañía y/o las que requieren un alto grado de juicio por parte de la Administración. Las principales estimaciones y aplicaciones del criterio profesional se encuentran relacionadas con los siguientes conceptos:

Provisión por cuentas incobrables y deterioro

La Compañía reconoce las pérdidas crediticias esperadas de las cuentas por cobrar a clientes cuando existe evidencia objetiva de riesgo de incobrabilidad. Se establece una provisión para pérdidas por deterioro de sus cuentas por cobrar cuando existe evidencia objetiva de que la Compañía no será capaz de cobrar todos los importes que le adeudan de acuerdo con los términos originales de las cuentas por cobrar.

Al medir las pérdidas crediticias esperadas, una entidad no necesita necesariamente identificar todos los escenarios posibles. Sin embargo, considerará el riesgo o probabilidad de que ocurra una pérdida crediticia, reflejando la posibilidad de que ocurra y de que no ocurra esa pérdida crediticia, incluso si dicha posibilidad es muy baja.

Provisión por obsolescencia de inventarios

Al final de cada período contable se evalúa la existencia de evidencia objetiva de deterioro de sus inventarios comparando el saldo en libros y el valor recuperable resultante del análisis de obsolescencia tomando en cuenta fechas de caducidad y tiempo máximo de stock de inventarios; cuando el valor en libros de los activos excede su valor futuro de recuperación se considera deterioro. El valor del deterioro se reconoce en una cuenta correctora del activo y en los resultados del período.

Provisión por valor neto realizable de inventarios

Al final de cada período contable se evalúa la existencia evidencia objetiva de que no se podrá recuperar el costo de los inventarios comparando el saldo en libros y el valor neto realizable tomando en cuenta los precios de venta menos los costos de venta para productos terminados y los precios de venta menos los costos de conversión y los costos de venta para materias primas; cuando el valor en libros de los activos excede su valor neto de

PLÁSTICOS DEL LITORAL PLASTLIT S.A.
NOTAS EXPLICATIVAS A LOS ESTADOS FINANCIEROS
POR LOS AÑOS TERMINADOS EL 31 DE DICIEMBRE DEL 2023 Y 2022

(Expresado en dólares de E.U.A.)

realización se considera deterioro. El valor del deterioro se reconoce en una cuenta correctora del activo y en los resultados del período.

Provisiones por beneficios a empleados

El valor presente de las obligaciones de beneficios a empleados se determina mediante valuaciones actuariales. Las valuaciones actuariales implican varias suposiciones que podrían diferir de los acontecimientos que efectivamente tendrán lugar en el futuro. Todas estas suposiciones se revisan a cada fecha de cierre del período sobre el que se informa.

Impuesto a la renta

La determinación de las obligaciones y gastos por impuestos requieren de ciertas interpretaciones a la legislación tributaria vigente. La Administración considera que sus estimaciones son apropiadas de acuerdo con las circunstancias y que no deben surgir diferencias significativas de interpretación con la Administración Tributaria que pudieran afectar los cargos por impuestos en el futuro.

Impuestos diferidos

Al final de cada período contable se evalúa el valor a reconocer como activos por impuestos diferidos en la medida que es probable la realización del correspondiente beneficio fiscal, a través de su compensación con el pago de impuestos fiscales futuros.

4. - ADMINISTRACIÓN DE RIESGO FINANCIEROS

4.1 Factores de riesgo financieros

La administración de los riesgos financieros está centralizada en la presidencia y la gerencia financiera. La compañía tiene establecidos dispositivos necesarios para controlar en función a la estructura y posición financiera y de las variables económicas del entorno, la exposición a los principales riesgos de crédito y liquidez.

a. Riesgo de Crédito

Las cuentas comerciales por cobrar están compuestas por un número importante de clientes con reducido plazo de cobro (90 días) y distribuidos principalmente en las ciudades Guayaquil y Quito. La evaluación de crédito continua se realiza sobre la condición financiera de las cuentas por cobrar.

b. Riesgo de Tasa de Interés

La compañía se encuentra expuesta a riesgos en la tasa de interés debido a que mantiene obligaciones bancarias con tasas de interés reajustables acorde con las leyes y regulaciones.

PLÁSTICOS DEL LITORAL PLASTLIT S.A.
NOTAS EXPLICATIVAS A LOS ESTADOS FINANCIEROS
POR LOS AÑOS TERMINADOS EL 31 DE DICIEMBRE DEL 2023 Y 2022

(Expresado en dólares de E.U.A.)

c. Riesgo de Liquidez

La Presidencia y gerencia financiera son los que tienen la responsabilidad final por la gestión de liquidez, quienes han establecido un marco de trabajo apropiado para la gestión de liquidez de manera que la gerencia pueda manejar los requerimientos de financiamiento a corto, mediano y largo plazo, así como la gestión diaria de liquidez.

La gestión de este riesgo se centra en el seguimiento detallado del calendario de vencimientos de obligaciones bancarias.

La compañía maneja el riesgo de liquidez manteniendo reservas y facilidades de préstamos bancarios adecuados, monitoreando continuamente los flujos de efectivos proyectados y reales y conciliando los perfiles de vencimiento de los activos y pasivos financieros.

d. Riesgo de Tipo de Cambio

Las transacciones, son realizadas en dólares de los Estados Unidos de Norteamérica por lo que la compañía no se ve afectada mayormente por este riesgo.

e. Riesgo de Tipo Operacional

El manejo de las cuentas bancarias ha sido asignado exclusivamente a personas designadas por los accionistas, mediante este tipo de restricciones, la Administración espera mitigar los riesgos asociados con malversación de fondos y utilización de flujos no autorizados.

f. Riesgo de Mercado

El riesgo de mercado se refiere al conjunto de factores externos a la compañía que pueden variar de manera que afecten significativamente a la Compañía. Estos incluyen la tasa de interés, el marco regulatorio, las condiciones macroeconómicas del país y la actividad de la competencia.

g. Riesgo de Capital

La Compañía gestiona su capital para asegurarse que estará en capacidad de continuar como negocio en marcha y maximizar el rendimiento a sus accionistas a través de la optimización de los saldos de las deudas y patrimonio. La Gerencia General revisa la estructura del capital de la compañía periódicamente.

Consistente con el segmento de industria, la Compañía monitorea su capital sobre la base del ratio de apalancamiento. Este ratio se calcula como la deuda neta dividida entre el capital total. La deuda neta se calcula como el total de los recursos ajenos (incluyendo cuentas y documentos por pagar, obligaciones con instituciones financieras, provisiones por pagar y valores emitidos) menos el efectivo y equivalentes al efectivo. El capital total se calcula como el "patrimonio neto" más la deuda neta.

PLÁSTICOS DEL LITORAL PLASTLIT S.A.
NOTAS EXPLICATIVAS A LOS ESTADOS FINANCIEROS
POR LOS AÑOS TERMINADOS EL 31 DE DICIEMBRE DEL 2023 Y 2022

(Expresado en dólares de E.U.A.)

Los ratios de apalancamiento al 31 de diciembre del 2023 y 2022 fueron los siguientes:

	<u>2023</u>	<u>2022</u>
Total deudas con terceros	85,496,398	79,198,253
(-) Efectivo y equivalentes al efectivo	(11,948,570)	(8,858,970)
(=) Deuda neta	73,547,828	70,339,283
(+) Total patrimonio neto	38,828,096	36,777,889
(=) Capital total	112,375,924	107,117,172
Ratio de apalancamiento	65%	66%

El ratio de endeudamiento ideal se sitúa entre el 40% y 60%.

5. - INSTRUMENTOS FINANCIEROS

Categorías de instrumentos financieros, la Compañía mantiene los siguientes activos y pasivos financieros medidos al costo amortizado:

	<u>2023</u>	<u>No</u>	<u>2022</u>	<u>No</u>
	<u>Corriente</u>	<u>corriente</u>	<u>Corriente</u>	<u>corriente</u>
Activos financieros				
Efectivo y equivalentes al efectivo	11,948,570	-	8,858,970	-
Inversiones temporales	800,000	-	1,420,917	-
Cuentas y documentos por Cobrar	8,675,098	-	9,277,024	-
Cuentas por cobrar a relacionadas	423,265	-	326,767	-
Total activos financieros	21,846,933	-	19,883,678	-
Pasivos financieros				
Cuentas y documentos por pagar	7,529,816	2,481,419	7,053,515	-
Cuentas por pagar a relacionadas	20,734	-	19,066	-
Obligaciones con instituciones financieras	14,084,757	29,312,428	12,182,438	25,690,806
Valores emitidos	15,539,069	16,338,532	14,764,290	19,488,138
Total pasivos financieros	37,174,376	48,132,379	34,019,309	45,178,944

6. - EFFECTIVO Y EQUIVALENTES AL EFFECTIVO

	<u>2023</u>	<u>2022</u>
Caja	35,387	11,821
Instituciones financieras privadas (1)	1,766,272	8,847,149
Inversiones (2)	10,146,911	-
Total	11,948,570	8,858,970

PLÁSTICOS DEL LITORAL PLASTLIT S.A.
NOTAS EXPLICATIVAS A LOS ESTADOS FINANCIEROS
POR LOS AÑOS TERMINADOS EL 31 DE DICIEMBRE DEL 2023 Y 2022

(Expresado en dólares de E.U.A.)

6. - EFECTIVO Y EQUIVALENTES AL EFECTIVO, CONTINUACIÓN

(1) Instituciones financieras privadas

	<u>2023</u>	<u>2022</u>
<u>Bancos locales</u>		
Banco Internacional	1,021,825	2,901,847
Banco Guayaquil	432,942	3,333,743
Banco del Pacífico	187,538	129,152
Banco del Austro	45,179	304,808
Banco Pichincha	-	2,075,605
<u>Bancos del exterior</u>		
Banco Santander Internacional	39,080	8,575
Banisi	28,485	7,283
Banco Austrobank Overseas	5,682	5,892
MMG Bank	5,541	5,737
Banco Morgan Standley Smith Barney Llc	-	19,988
Banco Internacional de Costa Rica BICS	-	34,685
Towerbank/Hemisphere	-	19,834
Total	<u>1,766,272</u>	<u>8,847,149</u>

(2) Inversiones

<u>Institución</u>	<u>Documento</u>	<u>Fecha de inicio</u>	<u>Fecha de vencimiento</u>	<u>Tasa</u>	<u>2023</u>	<u>2022</u>
<u>Financiera</u>						
Fondo Inversión Vanguardia	Inversión	23/11/2023	-	6.36%	1,000,000	-
Fondo Inversión Vanguardia	Inversión	22/12/2023	-	6.36%	1,000,000	-
Fondo Inversión Vanguardia	Inversión	29/12/2023	-	6.36%	110,000	-
Fideicomiso Magisterio Energía Renovable	Contrato	08/05/2023	01/05/2024	11.25%	150,000	-
Banco Internacional	Certificado de ahorro	28/11/2023	12/01/2024	7.75%	5,000,000	-
Banco Pichincha	Certificado de ahorro	29/12/2023	03/01/2024	1.00%	1,000,000	-
Banco Pichincha	Inversión	29/12/2023	02/01/2024	3.00%	686,911	-
Fideval Aliado	Inversión	07/06/2023	-	7.92%	1,200,000	-
Total inversiones					<u>10,146,911</u>	<u>-</u>

PLÁSTICOS DEL LITORAL PLASTLIT S.A.
NOTAS EXPLICATIVAS A LOS ESTADOS FINANCIEROS
POR LOS AÑOS TERMINADOS EL 31 DE DICIEMBRE DEL 2023 Y 2022
(Expresado en dólares de E.U.A.)

7. - INVERSIONES TEMPORALES

Institución Financiera	Documento	Fecha de inicio	Tasa	2023	2022
Banco del Austro	Certificado de depósito	19/05/2022	5.50%	-	620,917
Fondo Inversión Vanguardia	Inversión	06/01/2021	3.50%	-	500,000
Fideicomiso Magisterio Energía Renovable	Contrato	08/12/2021	11.25%	-	300,000
Fideval Flexible	Inversión	03/08/2023	5.46%	800,000	-
Total inversiones temporales				800,000	1,420,917

8. - CUENTAS Y DOCUMENTOS POR COBRAR

	2023	2022
Clientes (1)	5,966,000	5,451,700
Provisión cuentas incobrables y deterioro (2)	(115,961)	(76,037)
Anticipo proveedores (3)	2,763,816	3,838,355
Empleados	29,844	44,654
Otras cuentas por cobrar	31,399	18,352
Total	8,675,098	9,277,024

(1) Clientes

	2023		2022	
	Saldo	%	Saldo	%
Por vencer	4,125,517	69.15%	3,949,825	72.45%
Vencidas:				
1 a 30 días	1,486,297	24.91%	1,203,520	22.08%
31 a 60 días	173,876	2.91%	112,908	2.07%
61 a 90 días	98,838	1.66%	72,647	1.33%
91 a 120 días	6,645	0.11%	14,920	0.27%
Más de 121 días	74,827	1.25%	97,880	1.80%
Saldo al final del año	5,966,000	100%	5,451,700	100%

(2) Provisión cuentas incobrables y deterioro

	2023	2022
Saldo al inicio del año	(76,037)	(50,448)
Provisión	(36,000)	(36,000)
Ajuste	(3,924)	10,411
Saldo al final del año	(115,961)	(76,037)

PLÁSTICOS DEL LITORAL PLASTLIT S.A.
NOTAS EXPLICATIVAS A LOS ESTADOS FINANCIEROS
POR LOS AÑOS TERMINADOS EL 31 DE DICIEMBRE DEL 2023 Y 2022

(Expresado en dólares de E.U.A.)

8. - CUENTAS Y DOCUMENTOS POR COBRAR, CONTINUACIÓN

(3) Anticipos a proveedores

	<u>2023</u>	<u>2022</u>
Locales	925,227	558,289
Exterior	1,838,589	3,280,066
Total	<u>2,763,816</u>	<u>3,838,355</u>

9. - CUENTAS Y DOCUMENTOS POR COBRAR RELACIONADAS

	<u>Saldo al 01-01-2022</u>	<u>Ventas y Reembolsos</u>	<u>Préstamos</u>	<u>Cobros</u>	<u>Saldo al 31-12-2023</u>
Compañías:					
Envases del Litoral S.A.	155,660	669,852	-	(660,155)	165,357
Laboratorios Industriales Farmacéuticos Ecuatorianos LIFE	107,872	613,538	-	(518,957)	202,453
Plastro S.A.	25,629	214,290	-	(215,470)	24,449
Paperindustries S.A.	12,646	41,601	-	(48,201)	6,046
Litomovil S.A.	-	3,669	27,000	(30,669)	-
Accionistas:					
Simsa Holding Corp Sociedad Anónima	12,480	-	-	-	12,480
Master United Holding Group S.A.	12,480	-	-	-	12,480
	<u>326,767</u>	<u>1,542,950</u>	<u>27,000</u>	<u>(1,473,452)</u>	<u>423,265</u>

10. - INVENTARIOS

	<u>2023</u>	<u>2022</u>
Materia prima	6,536,658	8,979,029
Productos terminados	2,079,273	2,016,725
Productos en proceso	978,848	978,628
Material de empaque	834,947	817,686
Mercaderías	776,807	773,718
Total	<u>11,206,533</u>	<u>13,565,786</u>

PLÁSTICOS DEL LITORAL PLASTLIT S.A.
NOTAS EXPLICATIVAS A LOS ESTADOS FINANCIEROS
POR LOS AÑOS TERMINADOS EL 31 DE DICIEMBRE DEL 2023 Y 2022

(Expresado en dólares de E.U.A.)

10. - INVENTARIOS, CONTINUACIÓN

	<u>2023</u>	<u>2022</u>
Importaciones en tránsito	6,592,415	2,300,539
Repuestos y accesorios	4,996,006	4,999,174
Suministros, materiales y otros	1,940,820	1,107,795
Productos para el personal	8,340	5,099
(-) Provisión por deterioro (1)	(28,182)	(727)
Total	<u>24,715,932</u>	<u>21,977,666</u>

(1) Los movimientos de la provisión por obsolescencia de inventarios fueron como sigue:

	<u>2023</u>	<u>2022</u>
Saldo al inicio del año	(727)	(108,297)
Provisión	(27,455)	-
Bajas de inventarios	-	107,570
Total	<u>(28,182)</u>	<u>(727)</u>

11. - SERVICIOS Y OTROS PAGOS ANTICIPADOS

	<u>2023</u>	<u>2022</u>
Gastos anticipados	1,027,019	1,505,098
Seguros pagados por anticipado	31,716	22,984
Intereses pagados por anticipado	105,979	66,688
Cargos diferidos	34,749	-
Anticipo impuestos salidos de divisas	42,100	44,430
Total	<u>1,241,563</u>	<u>1,639,200</u>

12. - ACTIVOS POR IMPUESTOS CORRIENTES

	<u>2023</u>	<u>2022</u>
Crédito tributario - impuesto al valor agregado	248,691	96,549
Crédito tributario - impuesto a la renta	209,201	438,687
Total	<u>457,892</u>	<u>535,236</u>

PLÁSTICOS DEL LITORAL PLASTLIT S.A.
NOTAS EXPLICATIVAS A LOS ESTADOS FINANCIEROS
POR LOS AÑOS TERMINADOS EL 31 DE DICIEMBRE DEL 2023 Y 2022
(Expresado en dólares de E.U.A.)

13. - PROPIEDAD, PLANTA Y EQUIPOS

Los movimientos correspondientes al año 2023 y 2022 son los siguientes:

	<u>Saldo al</u> <u>01-01-2023</u>	<u>Adiciones</u>	<u>Ventas-Bajas</u> <u>Transferencias</u> <u>Ajustes</u>	<u>Saldo al</u> <u>31-12-2023</u>
Terrenos	19,090,533	-	(171,872)	18,918,661
Edificios	12,940,190	2,035,910	-	14,976,100
Maquinarias	62,605,347	507,521	(2,818,961)	60,293,907
Equipos de computo	7,202,092	52,364	-	7,254,456
Muebles y enseres	3,487,034	4,513	-	3,491,547
Equipos de oficina	2,334,048	24,657	-	2,358,705
Vehículos y montacargas	1,282,055	603,607	(133,023)	1,752,639
Construcciones en cursos y otros activos en tránsito	1,405,414	5,957,159	(2,035,911)	5,326,662
	110,346,713	9,185,731	(5,159,767)	114,372,677
Menos:				
Depreciación acumulada	(32,050,855)	(2,074,039)	2,518,507	(31,606,387)
Total	78,295,858	7,111,692	(2,641,260)	82,766,290

	<u>Saldo al</u> <u>01-01-2022</u>	<u>Adiciones</u>	<u>Ventas-Bajas</u> <u>Transferencias</u> <u>Ajustes</u>	<u>Saldo al</u> <u>31-12-2022</u>
Terrenos	19,090,533	-	-	19,090,533
Edificios	12,940,190	-	-	12,940,190
Maquinarias	61,622,294	1,016,478	(33,425)	62,605,347
Equipos de computo	7,182,395	19,697	-	7,202,092
Muebles y enseres	3,435,771	51,263	-	3,487,034
Equipos de oficina	2,313,350	20,698	-	2,334,048
Vehículos y montacargas	1,585,043	195,204	(498,192)	1,282,055
Construcciones en curso	15,000	1,177,337	213,077	1,405,414
	108,184,576	2,480,677	(318,540)	110,346,713
Menos:				
Depreciación acumulada	(30,500,521)	(2,039,211)	488,877	(32,050,855)
Total	77,684,055	441,466	170,337	78,295,858

PLÁSTICOS DEL LITORAL PLASTLIT S.A.
NOTAS EXPLICATIVAS A LOS ESTADOS FINANCIEROS
POR LOS AÑOS TERMINADOS EL 31 DE DICIEMBRE DEL 2023 Y 2022
(Expresado en dólares de E.U.A.)

14. - ACTIVOS INTANGIBLES

	<u>2023</u>	<u>2022</u>
Licencias	130,724	90,316
Investigación y desarrollo	199,180	195,586
(-) Amortización acumulada	(194,316)	(125,165)
Total	135,588	160,737

15. - ACTIVOS POR IMPUESTOS DIFERIDOS

	<u>2023</u>	<u>2022</u>
Jubilación Patronal		
Saldo al inicio del año	287,163	166,852
Impuesto diferido del año	171,191	143,056
Reversiones del año	(20,538)	(22,745)
Impuesto a la renta por recuperar del diferido	(1,474)	-
Diferencia años anteriores	124	-
Saldo al final del año	436,466	287,163
Desahucio		
Saldo al inicio del año	72,448	-
Impuesto diferido del año	99,511	74,132
Reversiones del año	(1,106)	-
Impuesto a la renta por recuperar del diferido	(7,250)	(1,684)
Diferencia años anteriores	18,662	-
Saldo al final del año	182,265	72,448
Total activo por impuestos diferidos	618,731	359,611

Corresponde por la provisión de los beneficios definidos aplicable al periodo 2023 y 2022, a continuación, un detalle de su determinación:

	<u>2023</u>	<u>2022</u>
Provisión jubilación patronal	611,398	510,915
Tasa impositiva	28%	28%
Total	171,191	143,056

PLÁSTICOS DEL LITORAL PLASTLIT S.A.
NOTAS EXPLICATIVAS A LOS ESTADOS FINANCIEROS
POR LOS AÑOS TERMINADOS EL 31 DE DICIEMBRE DEL 2023 Y 2022

(Expresado en dólares de E.U.A.)

15. - ACTIVOS POR IMPUESTOS DIFERIDOS, CONTINUACIÓN

	<u>2023</u>	<u>2022</u>
Provisión desahucio	355,398	264,756
Tasa impositiva	28%	28%
Total	99,511	74,132
Total Impuesto diferido	270,703	217,188

Reversiones efectuadas por beneficios pagados

	<u>2023</u>	<u>2022</u>
Beneficios pagados por jubilación patronal	(82,151)	(90,980)
Tasa impositiva	25%	25%
Total	(20,538)	(22,745)
Beneficios pagados por desahucio	(4,424)	-
Tasa impositiva	25%	25%
Total	(1,106)	-
Total reversiones	(21,644)	(22,745)

Impuesto a la renta a recuperar del diferido

	<u>2023</u>	<u>2022</u>
Beneficios pagados por desahucio	(29,000)	(6,735)
Tasa impositiva	25%	25%
Total	(7,250)	(1,684)
Total reversiones	(7,250)	(1,684)

16. - INVERSIONES EN ASOCIADAS

	<u>2023</u>	<u>2022</u>
Camposantos del Ecuador S.A. Campoecuador	-	324,978
Enermax S.A.	400	400
Total	400	325,378

PLÁSTICOS DEL LITORAL PLASTLIT S.A.
NOTAS EXPLICATIVAS A LOS ESTADOS FINANCIEROS
POR LOS AÑOS TERMINADOS EL 31 DE DICIEMBRE DEL 2023 Y 2022

(Expresado en dólares de E.U.A.)

17. - CUENTAS Y DOCUMENTOS POR PAGAR

	<u>2023</u>	<u>2022</u>
<u>Proveedores:</u>		
Del exterior (1)	7,158,066	4,514,152
Locales (2)	2,745,218	2,458,200
Tarjetas de créditos	22,315	29,345
Otras cuentas por pagar	85,636	51,818
Total cuentas y documentos por pagar	10,011,235	7,053,515
(-) Porción corto plazo	7,529,816	7,053,515
Porción largo plazo	2,481,419	-

(1)Corresponden a los valores pendientes de pago a proveedores del exterior, por la adquisición de bienes y servicios relacionados con la actividad del negocio los cuales serán canceladas dentro del periodo corriente.

(2)Corresponden a los valores pendientes de pago a proveedores locales, por la adquisición de bienes y servicios relacionados con la actividad del negocio los cuales serán canceladas dentro del periodo corriente.

18. - CUENTAS Y DOCUMENTOS POR PAGAR RELACIONADAS

El movimiento con partes relacionadas fue:

	<u>Saldo al</u> <u>01-01-2023</u>	<u>Compras</u>	<u>Pagos</u>	<u>Saldo al</u> <u>31-12-2023</u>
Litomovil S.A.	18,038	309,232	(327,270)	-
Plastro S.A.	943	220,210	(204,708)	16,445
Envases del Litoral S.A.	85	24,448	(21,269)	3,264
Genamerica	-	713	(512)	201
Laboratorios Industriales	-	2,655	(1,831)	824
Farmacéuticos Ecuador S.A. Life	-	-	-	-
	19,066	557,258	(555,590)	20,734

19. - OBLIGACIONES CON INSTITUCIONES FINANCIERAS

	<u>2023</u>	<u>2022</u>
Instituciones financieras locales	34,112,589	27,252,347
Instituciones del exterior	9,111,433	10,501,699
Intereses por pagar	303,115	276,011
(-) Costo amortizado	(129,952)	(156,813)
Total, obligaciones con instituciones financieras	43,397,185	37,873,244
(-) Porción corto plazo	14,084,757	12,182,438
Porción largo plazo	29,312,428	25,690,806

PLÁSTICOS DEL LITORAL PLASTLIT S.A.
NOTAS EXPLICATIVAS A LOS ESTADOS FINANCIEROS
POR LOS AÑOS TERMINADOS EL 31 DE DICIEMBRE DEL 2023 Y 2022
 (Expresado en dólares de E.U.A.)

19. - OBLIGACIONES CON INSTITUCIONES FINANCIERAS. CONTINUACIÓN

Detalle de obligaciones con instituciones financieras del 2023:

Institución Financiera	No. Operación	Fecha emisión	Fecha de Vencimiento	Tasa de Interés	Monto Original	Al 31 de diciembre 2023
						Corriente No corriente
Locales:						
Banco del Austro S.A. (1)	OP. 60558884 (Reestructurada)	06/11/2018	02/01/2024	9.12%	3,000,000	360,577
Banco del Austro S.A. (1)	OP. 60001628263	08/08/2022	08/02/2024	8.52%	1,500,000	176,389
Banco del Austro S.A. (1)	OP. 60002068862	28/07/2023	26/01/2024	9.77%	716,850	716,850
Banco Guayaquil S.A. (1)	OP. 152594	22/11/2021	11/11/2024	8.95%	4,000,000	577,847
Banco Guayaquil S.A. (1)	OP. 149513	13/11/2023	18/11/2026	9.73%	2,500,000	759,645
Banco Internacional S.A. (1)	OP. 752599	18/11/2022	08/11/2024	8.92%	1,500,000	719,332
Banco Internacional S.A. (1)	OP. 752601	30/11/2022	19/11/2024	8.92%	1,000,000	479,483
Banco Internacional S.A. (1)	OP. 754891	21/12/2022	16/12/2024	8.92%	1,000,000	521,917
Banco Internacional S.A. (1)	OP. 763295	21/04/2023	14/04/2025	8.92%	1,500,000	761,110
Banco Internacional S.A. (1)	OP. 764037	28/04/2023	28/04/2025	8.92%	1,500,000	822,649
Banco Internacional S.A. (1)	OP. 771184	27/07/2023	04/08/2025	9.58%	2,000,000	987,607
Banco Internacional S.A. (1)	OP. 758159	13/01/2023	06/01/2025	9.36%	1,500,000	779,419
Banco Internacional S.A. (1)	OP. 780736	21/11/2023	10/11/2025	9.73%	1,500,000	719,463
Banco Internacional S.A. (1)	OP. 781418	28/11/2023	Revolvente	9.85%	5,000,000	-
Banco Pichincha C.A. (1)	OP. 4448715	11/03/2022	13/02/2027	9.48%	6,000,000	1,163,762
Banco Pichincha C.A. (1)	OP. 5049212	13/07/2023	08/02/2024	9.58%	420,000	283,300
Banco Pichincha C.A. (1)	OP. 5006943	02/06/2023	01/06/2024	8.92%	1,000,000	427,492
Banco Pichincha C.A. (1)	OP. 5223080	19/12/2023	16/07/2024	10.10%	1,000,000	1,000,000
Corporación Financiera Nacional B.P. (1)	OP. 172434 (Reestructurada)	28/06/2018	10/04/2033	9.43%	13,476,663	771,971
						12,028,613
						22,083,975
Del exterior:						
Banco Pichincha Panamá S.A. (2)	OP. 33123223	20/10/2023	Revolvente	8.50%	2,500,000	-
Banco Santander	OP. 21348	16/12/2021	Revolvente	2.00%	2,200,000	-
Banisi S.A.	OP. 232748	16/12/2021	Revolvente	9.25%	500,000	-
Banisi S.A.	OP. 234955	29/06/2022	Revolvente	9.25%	1,100,000	-
Banco Austrobank	OP. 661000931	12/07/2023	01/07/2025	12.00%	1,000,000	494,712
Fininvest Overseas Inc.	OP. 2023	15/12/2023	07/06/2025	10.00%	2,000,000	1,299,876
						1,794,588
						7,316,846
Intereses financieros						303,115
Costo amortizado						(41,559)
Total						14,084,757
						29,312,428

(1) Estas operaciones se encuentran garantizadas por terrenos, edificios maquinarias e inventarios.

(2) En garantía se firmó una carta de crédito Stand by con vencimiento 02 de noviembre del 2024.

PLÁSTICOS DEL LITORAL PLASTLIT S.A.
NOTAS EXPLICATIVAS A LOS ESTADOS FINANCIEROS
POR LOS AÑOS TERMINADOS EL 31 DE DICIEMBRE DEL 2023 Y 2022
 (Expresado en dólares de E.U.A.)

19. - OBLIGACIONES CON INSTITUCIONES FINANCIERAS. CONTINUACIÓN
Detalle de obligaciones con instituciones financieras del 2022:

Institución Financiera	No. Operación	Fecha emisión	Fecha de Vencimiento	Tasa de Interés	Monto Original	Al 31 de diciembre 2022	
						Corriente	No corriente
Locales:							
Banco del Austro S.A.	OP. 60558884 (Reestructurada)	06/11/2018	02/01/2024	9.12%	3,000,000	673,498	360,577
Banco del Austro S.A.	OP. 60001435664	11/02/2022	14/02/2023	8.52%	800,000	138,165	-
Banco del Austro S.A.	OP. 60001480051	29/03/2022	29/03/2023	8.52%	1,000,000	258,194	-
Banco del Austro S.A.	OP. 60001617667	29/07/2022	27/01/2023	8.67%	1,062,000	1,062,000	-
Banco del Austro S.A.	OP. 60001626263	08/08/2022	08/02/2024	8.52%	1,500,000	1,006,931	176,389
Banco Guayaquil S.A.	OP. 106363	23/12/2021	20/06/2023	7.00%	1,800,000	621,003	-
Banco Guayaquil S.A.	OP. 152594	22/11/2021	11/11/2024	8.95%	4,000,000	578,271	577,647
Banco Internacional S.A.	OP. 606302	31/08/2021	06/03/2023	8.95%	1,200,000	213,662	-
Banco Internacional S.A.	OP. 727528	05/01/2022	07/07/2023	8.52%	2,500,000	1,011,007	-
Banco Internacional S.A.	OP. 752599	18/11/2022	08/11/2024	8.52%	1,500,000	723,462	719,324
Banco Internacional S.A.	OP. 752601	30/11/2022	19/11/2024	8.52%	1,000,000	482,189	479,446
Banco Internacional S.A.	OP. 754891	21/12/2022	16/12/2024	8.52%	1,000,000	478,305	521,695
Banco Pichincha C.A.	OP. 4448715	11/03/2022	13/02/2027	8.00%	6,000,000	1,173,177	4,071,992
Corporación Financiera Nacional B.P. (Reestructurada)	OP. 172434	28/06/2018	10/04/2023	8.67%	13,476,663	734,524	11,190,888
						9,154,388	18,097,958
Del exterior:							
Banco Pichincha Panamá S.A.	J220501	24/10/2022	Revolvente	8.00%	2,500,000	-	2,500,000
Banco Santander	OP. 21348	16/12/2021	16/12/2024	2.00%	2,200,000	-	2,200,000
Banisi S.A.	OP. 232748	16/12/2021	16/12/2024	9.00%	500,000	-	500,000
Banisi S.A.	OP. 234955	29/06/2022	14/07/2023	9.00%	1,100,000	1,100,000	-
Fininvest Overseas Inc.	OP. 2022	22/06/2022	13/12/2022	8.50%	2,500,000	1,701,699	-
MMG Bank Corporation	OP. 2022	22/11/2022	Revolvente	7.25%	2,500,000	-	2,500,000
						2,801,699	7,700,000
Intereses financieros						276,011	-
Costo amortizado						(49,660)	(107,152)
Total						12,182,438	25,690,806

PLÁSTICOS DEL LITORAL PLASTLIT S.A.
NOTAS EXPLICATIVAS A LOS ESTADOS FINANCIEROS
POR LOS AÑOS TERMINADOS EL 31 DE DICIEMBRE DEL 2023 Y 2022
(Expresado en dólares de E.U.A.)

20. - VALORES EMITIDOS

	<u>2023</u>	<u>2022</u>
Títulos valores (1)	25,550,163	29,289,777
Papel Comercial (1)	7,073,425	5,678,580
Intereses por pagar	311,914	430,050
(-) Costo amortizado	<u>(1,057,901)</u>	<u>(1,145,979)</u>
Total	<u>31,877,601</u>	<u>34,252,428</u>
(-) Porción corto plazo	<u>15,539,069</u>	<u>14,764,290</u>
Porción largo plazo	<u>16,338,532</u>	<u>19,488,138</u>

(1) Los movimientos correspondientes al año 2023 y 2022 son los siguientes:

<u>Detalle</u>	<u>Clase</u>	<u>Plazo</u>	<u>Monto Nominal</u>	<u>Al 31 de diciembre de</u>	
				<u>2023</u>	<u>2022</u>
Títulos valores:					
Décima sexta emisión de obligaciones	Q-R	1440-1800 días	12,000,000	-	465,750
Décima séptima emisión de obligaciones	S-T	1080-1440 días	10,000,000	-	656,840
Décima octava emisión de obligaciones	U-V	1080-1800 días	12,000,000	3,616,760	6,617,880
Décima novena emisión de obligaciones	W-X	1080-1800 días	10,000,000	6,500,000	8,500,000
Vigésima emisión de obligaciones	A-B	1080-1800 días	10,000,000	7,246,534	9,449,307
Vigésima primera emisión de obligaciones	C-D	1080-1800 días	9,000,000	6,788,271	3,600,000
Vigésima segunda emisión de obligaciones	E-F	1080-1800 días	4,000,000	1,398,598	-
			<u>67,000,000</u>	<u>25,550,163</u>	<u>29,289,777</u>
Papel comercial:					
Quinto programa de papel comercial	-	720 días	6,000,000	-	5,265,000
Sexto programa de papel comercial	-	720 días	3,000,000	2,959,835	413,580
Séptimo programa papel comercial	-	720 días	4,000,000	3,942,475	-
Octavo programa papel comercial	-	720 días	3,000,000	171,115	-
			<u>16,000,000</u>	<u>7,073,425</u>	<u>5,678,580</u>

PLÁSTICOS DEL LITORAL PLASTLIT S.A.
NOTAS EXPLICATIVAS A LOS ESTADOS FINANCIEROS
POR LOS AÑOS TERMINADOS EL 31 DE DICIEMBRE DEL 2023 Y 2022

(Expresado en dólares de E.U.A.)

20. - VALORES EMITIDOS, CONTINUACIÓN

Décima sexta emisión de obligaciones. - El 25 de junio del 2018, la Junta General Extraordinaria y Universal de Accionistas de la compañía, aprobó la décima sexta emisión de obligaciones por un monto de US\$12.000.000 amparada con garantía general y específica del emisor. Con Resolución No. SCVS.INMV.DNAR.2018.00007073 del 09 de agosto del 2018, la Superintendencia de Compañías, Valores y Seguros, autorizó la emisión de las obligaciones y oferta pública de esta décima sexta emisión. La emisión está dividida en dos clases: Clase "Q" con un plazo de 1.440 días y Clase "R" con un plazo de 1.800 días ambas redimirán una tasa de interés fija anual del 8.00% calculado sobre el saldo de capital insoluto, pagadero con amortización de capital e intereses de forma trimestral. Los recursos captados sirvieron en un 70% para sustituir pasivos con instituciones financieras privadas locales y con el 30% restante, financiar parte del capital del trabajo de la empresa: adquisición de activos para el giro propio de la empresa, tal como materias primas y repuestos y sus respectivas nacionalizaciones.

A la fecha se ha cancelado a los obligacionistas el valor total de la emisión y con Resolución No. SCVS-INMV-DNAR-2024-00001265 del 15 de enero del 2024, se resolvió cancelar en el Catastro Público del Mercado de Valores la inscripción de los valores emitidos.

Décima séptima emisión de obligaciones. - El 12 de abril del 2019, la Junta General Extraordinaria y Universal de Accionistas de la compañía, aprobó la décima séptima emisión de obligaciones por un monto de US\$10.000.000 amparada con garantía general y específica del emisor. Con Resolución No. SCVS.INMV. DNAR.2019.00005035 del 24 de junio del 2019, la Superintendencia de Compañías, Valores y Seguros, autorizó la emisión de las obligaciones y oferta pública de esta décima séptima emisión. La emisión está dividida en dos clases: Clase "S" con un plazo de 1.080 días y Clase "T" con un plazo de 1.440 días ambas redimirán una tasa de interés fija anual del 8.00% calculado sobre el saldo de capital insoluto, pagadero con amortización de capital e intereses de forma trimestral. Los recursos captados sirvieron en un 60% para sustituir pasivos con instituciones financieras privadas locales y con el 40% restante, financiar parte del capital del trabajo de la empresa: adquisición de activos para el giro propio de la empresa, tal como materias primas y repuestos y sus respectivas nacionalizaciones y pago a empresas y personas no vinculadas.

A la fecha se ha cancelado a los obligacionistas el valor total de la emisión y con Resolución No. SCVS-INMV-DNAR-2024-00001612 del 25 de enero del 2024, se resolvió cancelar en el Catastro Público del Mercado de Valores la inscripción de los valores emitidos.

PLÁSTICOS DEL LITORAL PLASTLIT S.A.
NOTAS EXPLICATIVAS A LOS ESTADOS FINANCIEROS
POR LOS AÑOS TERMINADOS EL 31 DE DICIEMBRE DEL 2023 Y 2022

(Expresado en dólares de E.U.A.)

20. - VALORES EMITIDOS, CONTINUACIÓN

Décima octava emisión de obligaciones. - El 04 de abril del 2020, la Junta General Extraordinaria y Universal de Accionistas de la compañía, aprobó la décima octava emisión de obligaciones por un monto de US\$12.000.000 amparada con garantía general y específica del emisor. Con Resolución No. SCVS.INMV.DNAR.2020.00003788 del 01 de julio del 2020, la Superintendencia de Compañías, Valores y Seguros, autorizó la emisión de las obligaciones y oferta pública de esta décima octava emisión. La emisión está dividida en dos clases: Clase "U" con un plazo de 1.080 días y Clase "V" con un plazo de 1.800 días ambas redimirán una tasa de interés fija anual del 8.00% calculado sobre el saldo de capital insoluto, pagadero con amortización de capital e intereses de forma trimestral. Los recursos captados sirvieron en un 70% para sustituir pasivos con instituciones financieras privadas locales y con el 30% restante, financiar parte del capital del trabajo de la empresa: adquisición de activos para el giro propio de la empresa, tal como materias primas y repuestos y sus respectivas nacionalizaciones y pago a empresas y personas no vinculadas.

Con fecha 20 de julio de 2020, CASA DE VALORES ADVFIN S.A., inició la colocación de valores entre diferentes inversionistas, determinando que hasta el 05 de agosto de 2021 colocó el 100% del total autorizado.

Décima novena emisión de obligaciones. - El 26 de noviembre de 2021, la Junta General Extraordinaria y Universal de Accionistas de la compañía, aprobó la décima novena emisión de obligaciones por un monto de US\$10.000.000 amparada con garantía general del emisor. Con Resolución No. SCVS.INMV.DNAR.2022.00000375 del 18 de enero de 2022, la Superintendencia de Compañías, Valores y Seguros, autorizó la emisión de las obligaciones y oferta pública de esta décima novena emisión. La emisión está dividida en dos clases: Clase "W" con un plazo de 1.080 días y Clase "X" con un plazo de 1.800 días ambas redimirán una tasa de interés fija anual del 9.00% calculado sobre el saldo de capital insoluto, pagadero con amortización de capital e intereses de forma trimestral. Los recursos captados sirvieron en un 40% para sustituir pasivos con instituciones financieras privadas locales y con el 60% restante, financiar parte del capital del trabajo de la empresa: adquisición de activos para el giro propio de la empresa, tal como materias primas y repuestos y sus respectivas nacionalizaciones y pago a empresas y personas no vinculadas.

Con fecha 27 de enero de 2022, CASA DE VALORES ADVFIN S.A., inició la colocación de valores entre diferentes inversionistas, determinando que hasta el 18 de marzo de 2022 colocó el 100% del total autorizado.

Vigésima emisión de obligaciones. - El 12 de abril de 2022, la Junta General Extraordinaria y Universal de Accionistas de la compañía, aprobó la vigésima emisión de obligaciones por un monto de US\$10.000.000 amparada con garantía general del emisor.

PLÁSTICOS DEL LITORAL PLASTLIT S.A.
NOTAS EXPLICATIVAS A LOS ESTADOS FINANCIEROS
POR LOS AÑOS TERMINADOS EL 31 DE DICIEMBRE DEL 2023 Y 2022
 (Expresado en dólares de E.U.A.)

20. - VALORES EMITIDOS, CONTINUACIÓN

Con Resolución No. SCVS.INMV.DNAR.2022.00004681 del 20 de junio de 2022, la Superintendencia de Compañías, Valores y Seguros, autorizó la emisión de las obligaciones y oferta pública de esta vigésima emisión. La emisión está dividida en dos clases: Clase "A" con un plazo de 1.080 días y Clase "B" con un plazo de 1.800 días ambas redimirán una tasa de interés fija anual del 8.00% calculado sobre el saldo de capital insoluto, pagadero con amortización de capital e intereses de forma trimestral. Los recursos captados sirvieron en un 35% para sustituir pasivos con instituciones financieras privadas locales y con el 65% restante, financiar parte del capital del trabajo de la empresa: adquisición de activos para el giro propio de la empresa, tal como materias primas y repuestos y sus respectivas nacionalizaciones y pago a empresas y personas no vinculadas.

Hasta el 31 de diciembre del 2023 se encuentra colocado el 100% del total autorizado.

Vigésima primera emisión de obligaciones. - El 24 de octubre de 2022, la Junta General Extraordinaria y Universal de Accionistas de la compañía, aprobó la vigésima primera emisión de obligaciones por un monto de US\$9.000.000 amparada con garantía general del emisor. Con Resolución No. SCVS.INMV.DNAR.2022.00008639 del 09 de diciembre de 2022, la Superintendencia de Compañías, Valores y Seguros, autorizó la emisión de las obligaciones y oferta pública de esta vigésima primera emisión. La emisión está dividida en dos clases: Clase "C" con un plazo de 1.080 días y Clase "D" con un plazo de 1.800 días ambas redimirán una tasa de interés fija anual del 9.00% calculado sobre el saldo de capital insoluto, pagadero con amortización de capital e intereses de forma trimestral. Los recursos captados servirán en un 50% para sustituir pasivos con instituciones financieras privadas locales y con el 50% restante, financiar parte del capital del trabajo de la empresa: adquisición de activos para el giro propio de la empresa, tal como materias primas y repuestos y sus respectivas nacionalizaciones y pago a empresas y personas no vinculadas. Hasta el 31 de diciembre del 2023 se encuentra colocado el 100% del total autorizado.

Vigésima segunda emisión de obligaciones. - El 20 de septiembre de 2023, la Junta General Extraordinaria y Universal de Accionistas aprobó la vigésima segunda emisión de obligaciones por un monto de hasta US\$4.000.000 amparada con garantía general del emisor. Con resolución No. SCVS.INMV.DNAR.2023.00090953 del 09 de Noviembre de 2023, la Superintendencia de Compañías, Valores y Seguros, autorizó la emisión de las obligaciones y oferta pública de esta vigésima segunda emisión. La emisión está dividida en dos clases: Clase "E" con un plazo de 1.080 días y Clase "F" con un plazo de 1.800 días ambas redimirán una tasa de interés fija anual del 9.00% calculado sobre el saldo de capital insoluto, pagadero con amortización de capital e intereses de forma trimestral. Los recursos captados servirán en un 100% para financiar parte del capital de trabajo de la empresa: adquisición de activos para el giro propio de la empresa, tal como materias primas y repuestos y sus respectivas nacionalizaciones, pago de impuestos, pago de sueldos y salarios y pago a empresas y personas no vinculadas.

Hasta el 31 de diciembre del 2023 se encuentra colocado el 34.96 % del total autorizado.

PLÁSTICOS DEL LITORAL PLASTLIT S.A.
NOTAS EXPLICATIVAS A LOS ESTADOS FINANCIEROS
POR LOS AÑOS TERMINADOS EL 31 DE DICIEMBRE DEL 2023 Y 2022

(Expresado en dólares de E.U.A.)

20. - VALORES EMITIDOS, CONTINUACIÓN

Quinto programa de papel comercial. - El 23 de junio del 2021, la Junta General Extraordinaria de Accionistas de la Compañía, aprobó la emisión del Quinto Papel Comercial por un monto de US\$6.000.000. Con Resolución No. SCVS-INMV-DNAR-2021-00006290 del 28 de julio del 2021, la Superintendencia de Compañías, Valores y Seguros, autorizó la emisión del Quinto Papel Comercial. La emisión tiene un plazo de 720 días, con una tasa fija anual de cero cupones y el pago del capital al vencimiento. Los recursos captados sirvieron en el 100% de los mismos, para financiar parte del capital de trabajo de la empresa: pago a proveedores, adquisición de activos para el giro propio de la empresa, pago de sueldos y salarios, y pago a empresas y personas no vinculadas.

A la fecha se ha cancelado el valor total del papel comercial y con Resolución No. SCVS-INMV-DNAR-2024-00004198 del 2 de febrero del 2024, se resolvió cancelar en el Catastro Público del Mercado de Valores la inscripción de los valores emitidos.

Sexto programa de papel comercial. - El 24 de octubre de 2022, la Junta General Extraordinaria de Accionistas de la Compañía, aprobó la emisión del Sexto Papel Comercial por un monto de US\$3.000.000. Con Resolución No. SCVS-INMV-DNAR-2022-00008665 del 09 de diciembre de 2022, la Superintendencia de Compañías, Valores y Seguros, autorizó la emisión del Sexto Papel Comercial. La emisión tiene un plazo de 720 días, con una tasa fija anual de cero cupones y el pago del capital al vencimiento. Los recursos captados servirán en el 100% de los mismos, para financiar parte del capital de trabajo de la empresa: pago a proveedores, adquisición de activos para el giro propio de la empresa, pago de sueldos y salarios, y pago a empresas y personas no vinculadas.

Con fecha 16 de diciembre de 2022, CASA DE VALORES ADVFIN S.A., inició la colocación de valores entre diferentes inversionistas, determinando que hasta el 03 de febrero de 2023 se colocó el 100% del programa autorizado.

Séptimo programa de papel comercial. - El 21 de abril de 2023, la Junta General Extraordinaria de Accionistas de la Compañía, aprobó la emisión del Séptimo Papel Comercial por un monto de US\$4.000.000. Con Resolución No. SCVS-INMV-DNAR-2023-000039864 del 12 de junio de 2023, la Superintendencia de Compañías, Valores y Seguros, autorizó la emisión del Séptimo Papel Comercial. La emisión tiene un plazo de 720 días, con una tasa fija anual de cero cupones y el pago del capital al vencimiento. Los recursos captados servirán en el 100% de los mismos, para financiar parte del capital de trabajo de la empresa: pago a proveedores, adquisición de activos para el giro propio de la empresa, pago de sueldos y salarios, y pago a empresas y personas no vinculadas. Hasta el 31 de diciembre del 2023 se encuentra colocado el 100 % del total autorizado.

PLÁSTICOS DEL LITORAL PLASTLIT S.A.
NOTAS EXPLICATIVAS A LOS ESTADOS FINANCIEROS
POR LOS AÑOS TERMINADOS EL 31 DE DICIEMBRE DEL 2023 Y 2022

(Expresado en dólares de E.U.A.)

20. - VALORES EMITIDOS, CONTINUACIÓN

Octavo programa de Papel Comercial. – Con fecha 20 de septiembre de 2023, la Junta General Extraordinaria de Accionistas de la Compañía, aprobó la emisión del Octavo Papel Comercial por un monto de US\$3.000.000 Con Resolución No. SCVS-INMV-DNAR-2023-00090956 con fecha 09 de noviembre de 2023, la Superintendencia de Compañías, Valores y Seguros, autorizó la emisión del octavo Papel Comercial. La emisión tiene un plazo de 720 días, con una tasa fija anual de cero cupones y el pago del capital al vencimiento. Los recursos captados servirán en el 100% de los mismos, para financiar parte del capital de trabajo de la empresa: pago a proveedores, adquisición de activos para el giro propio de la empresa, pago de sueldos y salarios, y pago a empresas y personas no vinculadas. Hasta el 31 de diciembre del 2023 se encuentra colocado el 5.70 % del total autorizado.

Las emisiones de obligaciones y papel comercial antes indicados cuentan con una calificación de "AA+" la cual fue otorgada por la Calificadora de Riesgos denominada Global Ratings Calificadora de Riesgos S. A.

Los procesos de emisiones de obligaciones y papel comercial están respaldados con los siguientes mecanismos de resguardos:

Para oferta pública de obligaciones a largo plazo, según lo establecido en Artículo 11, Sección I, Capítulo III, Título II, Libro II de la Codificación de Resoluciones Monetarias, Financieras, de Valores y Seguros, expedida por la Junta de Política y Regulación Monetaria y Financiera; y, para la oferta pública de papel comercial, según lo establecido en Artículo 3, Sección I, Capítulo IV, Título II, Libro II de la Codificación de Resoluciones Monetarias, Financieras, de Valores y Seguros, expedida por la Junta de Política y Regulación Monetaria y Financiera:

- a) Mantener semestralmente un indicador promedio de liquidez o circulante, mayor o igual a uno (1), a partir de la autorización de la oferta pública y hasta la redención total de los valores.
- b) Los activos reales sobre los pasivos deberán permanecer en niveles de mayor o igual a uno (1), entendiéndose como activos reales a aquellos activos que pueden ser liquidados y convertidos en efectivo.

No repartir dividendos mientras existan valores/obligaciones en mora.

Mantener durante la vigencia de la emisión de títulos valores a largo plazo, la relación activos libres de gravamen sobre obligaciones en circulación, en una razón mayor o igual a uno punto veinticinco (1,25).

PLÁSTICOS DEL LITORAL PLASTLIT S.A.
NOTAS EXPLICATIVAS A LOS ESTADOS FINANCIEROS
POR LOS AÑOS TERMINADOS EL 31 DE DICIEMBRE DEL 2023 Y 2022

(Expresado en dólares de E.U.A.)

20. - VALORES EMITIDOS, CONTINUACIÓN

Adicionalmente, según lo dispone el literal f) del Artículo 164 de la Ley de Mercado de Valores, Libro II, y sus normas complementarias, la Compañía se ha comprometido a mantener durante el periodo de Vigencia de las emisiones un nivel de endeudamiento referente a los Pasivos afectos al pago de intereses equivalente hasta el 80% de los Activos.

21. - OTRAS OBLIGACIONES CORRIENTES

	<u>2023</u>	<u>2022</u>
Con la administración tributaria (1)	93,929	518,666
Con el IESS (2)	243,449	202,153
Por beneficios de ley a empleados (3)	440,425	355,173
Participación de trabajadores	554,351	526,468
Otras obligaciones	189,642	-
Total	<u>1,521,796</u>	<u>1,602,460</u>

(1) Con la administración tributaria

	<u>Saldo al</u> <u>01-01-2023</u>	<u>Provisión</u>	<u>Pagos</u>	<u>Saldo al</u> <u>31-12-2023</u>
Impuesto al valor agregado	407,267	6,573,044	(6,980,311)	-
Retenciones de IVA	64,445	545,231	(559,043)	50,633
Retenciones en la fuente	46,598	468,659	(472,217)	43,040
Impuesto a los consumos especiales	356	3,373	(3,473)	256
Total	<u>518,666</u>	<u>7,590,307</u>	<u>(8,015,044)</u>	<u>93,929</u>

(2) Con el IESS

	<u>Saldo al</u> <u>01-01-2023</u>	<u>Provisión</u>	<u>Pagos</u>	<u>Saldo al</u> <u>31-12-2023</u>
Aportes al IESS	122,991	1,723,830	(1,698,400)	148,421
Préstamos quirografario e hipotecario	79,162	1,068,375	(1,055,446)	92,091
Extensión salud cónyuge	-	37,267	(34,330)	2,937
Total	<u>202,153</u>	<u>2,829,472</u>	<u>(2,788,176)</u>	<u>243,449</u>

PLÁSTICOS DEL LITORAL PLASTLIT S.A.
NOTAS EXPLICATIVAS A LOS ESTADOS FINANCIEROS
POR LOS AÑOS TERMINADOS EL 31 DE DICIEMBRE DEL 2023 Y 2022
(Expresado en dólares de E.U.A.)

21. - OTRAS OBLIGACIONES CORRIENTES, CONTINUACIÓN

(3) Por beneficios de ley a empleados

	<u>Saldo al</u> <u>01-01-2023</u>	<u>Provisión</u>	<u>Pagos</u>	<u>Saldo al</u> <u>31-12-2023</u>
Fondos de reserva	7,304	113,506	(112,398)	8,412
Vacaciones	188,569	394,979	(364,342)	219,206
Décimo tercer sueldo	21,898	537,595	(520,348)	39,145
Décimo cuarto sueldo	137,402	261,390	(225,130)	173,662
Total	355,173	1,307,470	(1,222,218)	440,425

22. - CUENTAS POR PAGAR DIVERSAS

	<u>2023</u>	<u>2022</u>
Varios gastos por pagar	120,141	354,087
Provisión energía eléctrica	146,898	128,492
Provisión fletes transporte	97,457	83,190
Otros intereses por pagar	29,065	-
Total	393,561	565,769

23. - ANTICIPOS DE CLIENTES

	<u>2023</u>	<u>2022</u>
Anticipos de clientes locales	484,812	333,013
Anticipos de clientes del exterior	165,745	8,643
Total	650,557	341,656

24. - PROVISIÓN POR BENEFICIOS A EMPLEADOS

	<u>2023</u>	<u>2022</u>
Jubilación patronal	3,862,324	3,747,173
Desahucio	1,220,240	944,164
Total	5,082,564	4,691,337

Las hipótesis actuariales e información demográfica consideradas en el año 2023 y 2022 en el estudio actuarial son:

PLÁSTICOS DEL LITORAL PLASTLIT S.A.
NOTAS EXPLICATIVAS A LOS ESTADOS FINANCIEROS
POR LOS AÑOS TERMINADOS EL 31 DE DICIEMBRE DEL 2023 Y 2022
(Expresado en dólares de E.U.A.)

24. - PROVISIÓN POR BENEFICIOS A EMPLEADOS, CONTINUACIÓN

	<u>2023</u>	<u>2022</u>
Tasa de descuento (%)	12%	12%
Tasa de rendimiento de activos (%)	12%	12%
Tasa de incremento salarial (%)	6%	6%
Tasa de Incremento de pensiones	6%	6%
Tasa Neta	5.66%	5.66%
Vida Laboral Promedio	20	20

Los movimientos en la provisión acumulada de beneficios definidos por jubilación patronal y desahucio son los siguientes:

	<u>2023</u>	<u>2022</u>
<u>Jubilación patronal</u>		
Saldo al inicio del año	3,747,173	3,812,218
Provisión	611,397	510,915
(-) Ajustes/Pagos	(496,246)	(575,960)
Saldo al final del año	<u>3,862,324</u>	<u>3,747,173</u>
<u>Desahucio</u>		
Saldo al inicio del año	944,164	821,829
Provisión	355,400	264,756
(-) Ajustes/Pagos	(79,324)	(142,421)
Saldo al final del año	<u>1,220,240</u>	<u>944,164</u>

25. - CAPITAL SOCIAL

El capital pagado al 31 de diciembre del 2023 y 2022 fue de US\$ 18,979,510 compuesto de 18,979,510 acciones ordinarias y nominativas de US\$1.00 cada una, las que se encuentran pagadas en su totalidad, las cuales otorgan un voto por acción y un derecho a los dividendos.

26. - UTILIDAD BÁSICA POR ACCIÓN

La Utilidad por acción ordinaria por los años terminados al 31 de diciembre del 2023 y 2022 ha sido calculada dividiendo la utilidad neta del ejercicio entre el número promedio ponderado de las acciones ordinarias en circulación.

El número de acciones ordinarias será el promedio ponderado de las acciones ordinarias en circulación durante el período.

PLÁSTICOS DEL LITORAL PLASTLIT S.A.
NOTAS EXPLICATIVAS A LOS ESTADOS FINANCIEROS
POR LOS AÑOS TERMINADOS EL 31 DE DICIEMBRE DEL 2023 Y 2022
 (Expresado en dólares de E.U.A.)

26. - UTILIDAD BÁSICA POR ACCIÓN, CONTINUACIÓN

A continuación, se muestra la utilidad por acción:

	<u>2023</u>	<u>2022</u>
Utilidades del año - atribuible a los accionistas	2,203,293	1,777,587
Número de acciones	18,979,510	18,979,510
Utilidad básica por acción	<u>0.116</u>	<u>0.094</u>

27. - RESERVAS

27.1 Reserva legal

La Ley de Compañías vigente, dispone que se transfiera a reserva legal por lo menos el 10% de la utilidad neta anual, hasta que ésta llegue por lo menos al 50% del capital social. Dicha reserva no puede distribuirse como dividendos en efectivo, excepto en caso de liquidación de la compañía, pero puede ser utilizada para cubrir pérdidas de operaciones o para capitalizarse.

27.2 Reserva Facultativa

La Ley de Compañías vigente, permite construir reservas especiales o de libre disposición, mediante la apropiación parcial de la utilidad neta anual, en los porcentajes y para los objetivos establecidos por el Estatuto Social o la Junta General de Accionistas.

28. - OTROS RESULTADOS INTEGRALES

Los saldos acreedores de las cuentas Reserva de Capital y Reserva por Valuación, generados hasta el año anterior al período de transición de aplicación de las Normas Internacionales de Información Financiera y transferidos a la cuenta patrimonial denominada Resultados Acumulados Adopción por Primera Vez de las NIIF, podrán ser capitalizados en la parte que exceda al valor de las pérdidas acumuladas y las del último ejercicio económico concluido, si las hubieren; utilizado para absorber pérdidas; o devuelto en el caso de liquidación de la compañía.

29. - RESULTADOS ACUMULADOS

La Resolución No. SC-ICI-CPAIFRS-G-11-007 emitida por la Superintendencia de Compañías, Valores y Seguros, el 9 de septiembre del 2011, indica que los saldos acreedores de las cuentas de reserva de capital, reserva por donaciones y reserva por valuación o superávit por revaluación de inversiones, generados hasta el año anterior al período de transición de aplicación de las NIIF Completas, deben ser transferidos al patrimonio a las cuentas de resultados acumulados, como subcuentas.

PLÁSTICOS DEL LITORAL PLASTLIT S.A.
NOTAS EXPLICATIVAS A LOS ESTADOS FINANCIEROS
POR LOS AÑOS TERMINADOS EL 31 DE DICIEMBRE DEL 2023 Y 2022

(Expresado en dólares de E.U.A.)

30. - VENTAS NETAS

	<u>2023</u>	<u>2022</u>
Gravadas con tarifa diferente de 0% IVA	56,508,838	60,685,225
Gravadas con tarifa 0% IVA o exentas de IVA	1,148,578	1,141,348
Exportaciones	1,289,149	1,323,228
Venta por servicios	2,600	-
Descuento en ventas	<u>(4,908,422)</u>	<u>(4,272,299)</u>
Total	<u>54,040,743</u>	<u>58,877,502</u>

31. - COSTOS DE VENTAS

	<u>2023</u>	<u>2022</u>
Inventario inicial	13,565,786	9,454,479
Compras e importaciones netas	<u>16,921,307</u>	<u>28,464,581</u>
Disponible para la venta	<u>30,487,093</u>	<u>37,919,060</u>
Inventario final	<u>(11,206,533)</u>	<u>(13,565,786)</u>
Sueldos y beneficios a empleados	7,904,749	7,255,581
Depreciaciones	1,853,925	1,762,588
Otros gastos	<u>4,460,502</u>	<u>3,357,161</u>
Total	<u>33,499,736</u>	<u>36,728,604</u>

32. - GASTOS DE ADMINISTRACIÓN Y VENTAS

	<u>2023</u>	<u>2022</u>
Sueldos y beneficios a empleados	2,410,665	2,628,185
Fletes y movilización	2,084,930	1,975,661
Gastos de gestión	881,777	846,689
Mantenimiento y reparaciones	716,345	637,193
Honorarios profesionales	651,489	51,193
Comisiones	620,132	744,854
Arrendamiento Operativo	433,839	334,782
Impuestos, contribuciones y otros	427,728	384,387
Jubilación patronal y desahucio	267,386	347,828
Depreciación	215,919	251,060
Gastos de representación	172,142	336,958
Gastos de viaje	99,398	162,377
Iva que se carga al gasto	76,463	77,843
Amortizaciones	65,838	38,474
Seguros	66,885	56,198
Repuestos y accesorios	37,354	35,024

PLÁSTICOS DEL LITORAL PLASTLIT S.A.
NOTAS EXPLICATIVAS A LOS ESTADOS FINANCIEROS
POR LOS AÑOS TERMINADOS EL 31 DE DICIEMBRE DEL 2023 Y 2022

(Expresado en dólares de E.U.A.)

32. GASTOS DE ADMINISTRACIÓN Y VENTAS, CONTINUACION

	<u>2023</u>	<u>2022</u>
Servicios públicos	36,717	84,890
Provisión de cuentas incobrables	36,000	36,000
Suministros y materiales	18,871	19,673
Promoción y publicidad	10,768	100
Otros gastos de administración y ventas	1,091,046	2,196,115
Total	<u>10,421,692</u>	<u>11,245,484</u>

33. - GASTOS FINANCIEROS

	<u>2023</u>	<u>2022</u>
Intereses por préstamos bancarios	3,260,325	2,825,437
Intereses por emisión de obligaciones	3,388,552	1,975,647
Comisiones y otros costos financieros	349,642	2,436,914
Impuesto a la salida de divisas	-	170,637
Diferencia en tipo de cambio	(271)	3,453
Total	<u>6,998,248</u>	<u>7,412,088</u>

34. - INGRESOS NO OPERACIONALES

	<u>2023</u>	<u>2022</u>
Intereses financieros	205,890	213,881
Otras ventas misceláneas	166,112	-
Otros ingresos	163,358	187,180
Utilidad en ventas de propiedades, planta y equipos	39,248	26,345
Ganancias por reversión de beneficios definidos	-	245,756
Total	<u>574,608</u>	<u>673,162</u>

35. - OTROS GASTOS

	<u>2023</u>	<u>2022</u>
Impuestos, contribuciones y otros	-	650,736
Pérdida en venta de propiedades, planta y equipos	-	3,967
Total	<u>-</u>	<u>654,703</u>

PLÁSTICOS DEL LITORAL PLASTLIT S.A.
NOTAS EXPLICATIVAS A LOS ESTADOS FINANCIEROS
POR LOS AÑOS TERMINADOS EL 31 DE DICIEMBRE DEL 2023 Y 2022

(Expresado en dólares de E.U.A.)

36. - IMPUESTO A LA RENTA

La tarifa correspondiente para el ejercicio económico 2023 y 2022 es del 28%.

Determinación del impuesto a pagar:

	<u>2023</u>	<u>2022</u>
Utilidad Contable	3,695,675	3,509,785
(-) Participación utilidades trabajadores	(554,351)	(526,468)
(-) 100% Otras rentas exentas	(91,324)	(101,530)
(+) Gasto no deducible local	240,782	1,367,437
(+) Gasto no deducible exterior	45,626	41,725
(+) Participación trabajadores atribuibles a ingresos exentos	13,699	15,229
(+) Por provisiones para desahucio pensiones jubilares patronales	858,339	688,427
(=) Base imponible para impuesto a la renta	4,208,446	4,994,605
Total impuesto causado	1,178,365	1,398,489
(-) Crédito tributario generado por impuesto a la salida de divisa	(551,202)	(935,312)
(-) Retenciones en la fuente que le realizaron en el ejercicio fiscal	(836,364)	(901,864)
(=) Saldo a favor del contribuyente	(209,201)	(438,687)


37. - SITUACION FISCAL

La compañía ha cumplido con presentar sus declaraciones anuales y mensuales del Impuesto a la Renta, Impuesto al valor Agregado y Retenciones en la Fuente del Impuesto a la renta; sin embargo, las autoridades tributarias tienen la facultad de revisar y verificar los cálculos y documentos que sustenten los pagos efectuados por la compañía hasta los 3 años transcurridos después de la presentación.


La compañía no ha sido objeto de revisiones por parte del Servicio de Rentas Internas y la Administración considera que, de existir revisiones posteriores, las observaciones que surjan no serían tan significativas.

38. - EVENTOS SUBSECUENTES

Entre el 31 de diciembre del 2023 y la fecha de emisión de los estados financieros, no se produjeron eventos adicionales que, en la opinión de la administración de la Compañía, pudieran tener un efecto significativo sobre dichos estados financieros que no se hayan revelado en los mismos.


Ing. Esteban Simon Saman
 Presidente Ejecutivo


Ec. Pedro Flores Laaz
 Gerente Financiero


CPA. Tito Rodas Quimi
 Contador General



PLÁSTICOS DEL LITORAL PLASTLIT S.A.

ESTADOS FINANCIEROS

**POR LOS AÑOS TERMINADOS AL 31 DE
DICIEMBRE DEL 2024 Y 2023**

**CON EL INFORME DEL AUDITOR
INDEPENDIENTE**

156

PLÁSTICOS DEL LITORAL PLASTLIT S.A.
ESTADOS FINANCIEROS
POR EL AÑO TERMINADO EL 31 DE DICIEMBRE DEL 2024

CONTENIDO:

- Informe del auditor independiente
- Estado de situación financiera
- Estado de resultados integrales
- Estado de cambios en el patrimonio
- Estado de flujos de efectivo directo
- Notas a los estados financieros

157

Abreviaturas usadas:

Compañía	- Plásticos del Litoral Plastlit S.A.
NIIF	- Normas Internacionales de Información Financiera
NIA	- Normas Internacionales de Auditoría
NIC	- Normas Internacionales de Contabilidad
CINIIF	- Interpretaciones del Comité de Normas Internacionales de Información Financiera
SRI	- Servicio de Rentas Internas
RUC	- Registro Único de Contribuyentes
IESS	- Instituto Ecuatoriano de Seguridad Social
US\$	- Dólar estadounidense

INFORME DE LOS AUDITORES INDEPENDIENTES

A la Junta de Accionistas de:
PLÁSTICOS DEL LITORAL PLASTLIT S.A.
Guayaquil, 07 de abril del 2025

Opinión

1. Hemos auditado los estados financieros que se acompañan de **PLÁSTICOS DEL LITORAL PLASTLIT S.A.**, que comprenden el estado de situación financiera al 31 de diciembre del 2024, el estado del resultado integral, el estado de cambios en el patrimonio neto y el estado de flujos de efectivo correspondientes al periodo terminado en esa fecha, así como un resumen de las políticas contables significativas y otras notas explicativas.
2. En nuestra opinión, los estados financieros mencionados en el primer párrafo presentan razonablemente, en los aspectos importantes, la situación financiera de **PLÁSTICOS DEL LITORAL PLASTLIT S.A.**, al 31 de diciembre de 2024, así como sus resultados y flujos de efectivo correspondientes al periodo terminado en esa fecha, de conformidad con Normas Internacionales de Información Financiera (NIIF).

158

Fundamentos de la opinión

3. Nuestra auditoría fue efectuada de acuerdo con las Normas Internacionales de Auditoría (NIA). Nuestra responsabilidad bajo estas normas se describe con más detalle en la sección de responsabilidades del auditor para la auditoría de los estados financieros de nuestro informe. Somos independientes de **PLÁSTICOS DEL LITORAL PLASTLIT S.A.** de conformidad con el Código de Ética para Profesionales de la Contabilidad del Consejo de Normas Internacionales de Ética para Contadores (IESBA) junto con los requerimientos de ética que son aplicables a nuestra auditoría de los estados financieros en Ecuador, y hemos cumplido con nuestras otras responsabilidades éticas en conformidad con estos requisitos. Consideramos que la evidencia de auditoría que hemos obtenido es suficiente para proporcionar una base razonable para nuestra opinión.

Cuestiones claves de la auditoría

4. Asuntos Clave de Auditoría son aquellos asuntos que, a nuestro juicio profesional, fueron de mayor importancia en nuestra auditoría de los estados financieros del periodo actual. Estas cuestiones fueron abordadas en el contexto de nuestra auditoría como un todo, y en la formación de nuestra opinión al respecto, por lo que no representan una opinión por separado sobre estos asuntos. Además de las cuestiones descritas en el párrafo 3 de nuestro informe, hemos determinado que las cuestiones que se describen a continuación son las cuestiones claves de la auditoría que se deben comunicar en nuestro informe:

4.1 Obligaciones con instituciones financieras

La Compañía obtiene financiamiento mediante operaciones financieras, y debido a la importancia del saldo registrado en los estados financieros y sus transacciones, es considerado un área relevante.



A la Junta de Accionistas de:
PLÁSTICOS DEL LITORAL PLASTLIT S.A.
Guayaquil, 07 de abril del 2025

Nuestros procedimientos de auditoría para cubrir el riesgo significativo de las obligaciones con instituciones financieras incluyeron:

- Verificar que todas las cuentas de préstamo estén a nombre de la Compañía mediante el acuerdo de contratos de préstamo, certificados bancarios y cualquier otra verificación de terceros, revisiones de intereses, vencimientos futuros, garantías de cumplimiento de cláusulas y otras características de los préstamos.
- Comparar todos los saldos pendientes al final del periodo con los saldos pendientes al inicio del periodo y considerar posibles omisiones.
- Confirmar la clasificación de los pasivos entre corto y largo plazo.
- Para cualquier préstamo superior a un año con un plazo de amortización fijo, asegurarse de que se han considerado los requisitos de las NIIF y de que el préstamo ha sido medido al valor actual de los pagos futuros, descontado a un tipo de interés de mercado para un préstamo similar instrumento.

159

4.2 Emisión de obligaciones y papel comercial

La Compañía mantiene valores por pagar, al 31 de diciembre del 2024, la emisión de obligaciones de la décima octava, décima novena, vigésima, vigésima primera, vigésima segunda y papel comercial séptimo y octavo, inscrita en el catastro público del Mercado de Valores, para sustituir pasivos con instituciones financieras privadas locales y del exterior y para financiar parte del capital de trabajo de la Compañía. Debido al importe en libros y a los riesgos de la emisión de obligaciones en que se desenvuelve el emisor, es considerado un área relevante.

Nuestros procedimientos de auditoría para cubrir el riesgo significativo de la emisión de obligaciones incluyeron:

- Verificar el cumplimiento de las condiciones establecidas en el prospecto de oferta pública, así como lo establecido en las Resoluciones de la Junta de Política y Regulación Monetaria y Financiera.
- Verificar la aplicación de los recursos captados por la emisión de valores.
- Verificar la realización de las provisiones para el pago de capital y de los intereses, de las emisiones de obligaciones, documentarlas con la tabla de amortización presentadas en los estados financieros.
- Verificar, en los estados financieros, la razonabilidad de las garantías mantenidas por la Compañía en relación con los pasivos por las obligaciones emitidas.



A la Junta de Accionistas de:
PLÁSTICOS DEL LITORAL PLASTLIT S.A.
Guayaquil, 07 de abril del 2025

- Efectuar un proceso de confirmación de saldos con respecto a los títulos de valores vigentes.
- Cotejar los registros de las transacciones de la Compañía con los incluidos en el portal de la Superintendencia de Compañías, Valores y Seguros.

Responsabilidades de la Administración en relación con los estados financieros

5. La Administración de **PLÁSTICOS DEL LITORAL PLASTLIT S.A.**, es la única responsable de la preparación y presentación razonable de los estados financieros adjuntos de acuerdo con Normas Internacionales de Información Financiera (NIIF), y del control interno que permita la preparación de estados financieros libres de distorsiones significativas, debida a fraude o error.
6. En la preparación de los estados financieros, la Administración es responsable de valorar la capacidad de **PLÁSTICOS DEL LITORAL PLASTLIT S.A.**, de continuar como empresa en funcionamiento, revelando, según corresponda, las cuestiones relacionadas con la Empresa en funcionamiento y utilizando el principio contable de empresa en funcionamiento, excepto si la dirección tiene la intención de liquidar la Compañía o de cesar sus operaciones, o bien no exista otra alternativa realista.
7. La Administración es la única responsable de la supervisión del proceso de información financiera de **PLÁSTICOS DEL LITORAL PLASTLIT S.A.**

Responsabilidades del auditor en relación con la auditoría de los estados financieros

8. Nuestros objetivos son obtener una seguridad razonable acerca de si los estados financieros como un todo están libres de incorrección material, ya sea por fraude o por error, y emitir nuestra opinión. Seguridad razonable es un alto nivel de seguridad, pero no es garantía de que una auditoría realizada de acuerdo con Normas Internacionales de Auditoría siempre va a detectar incorrecciones materiales cuando existan. Las incorrecciones pueden surgir por fraude o error y se considera material, si individualmente o en conjunto, puede esperarse razonablemente que influyan en las decisiones económicas de los usuarios, tomadas sobre la base de los estados financieros.
9. Como parte de una auditoría de acuerdo con las Normas Internacionales de Auditoría (NIA), aplicamos el juicio profesional y mantuvimos el escepticismo profesional durante toda la auditoría. Así mismo:
 - Identificamos y evaluamos los riesgos de incorrección material en los estados financieros, ya sea por fraude o error, diseñamos y, realizamos procedimientos de auditoría que responden a esos riesgos, obtuvimos evidencia de auditoría suficiente y

160



A la Junta de Accionistas de:
PLÁSTICOS DEL LITORAL PLASTLIT S.A.
Guayaquil, 07 de abril del 2025

apropiada para proporcionar una base para nuestra opinión. El riesgo de no detectar un error material resultante de fraude es mayor que para que resulte de errores, como el fraude puede implicar la colusión, falsificación, omisiones intencionales, falseamiento, o la rescisión del control interno.

- Obtenemos un entendimiento del control interno relevante para la auditoría con el fin de diseñar procedimientos de auditoría que sean apropiados en las circunstancias, pero no con el propósito de expresar una opinión sobre la efectividad del control interno de la Compañía.
- Evaluamos lo adecuado de las políticas contables utilizadas y la razonabilidad de las estimaciones contables y revelaciones relacionadas efectuadas por la administración.
- Concluimos sobre el uso adecuado por la Administración del supuesto de empresa en funcionamiento y en base a la evidencia de auditoría obtenida, si existe o no relaciones con eventos o condiciones que puedan proyectar una duda importante sobre la capacidad de la Compañía para continuar como un negocio en funcionamiento. Si llegamos a la conclusión de que existe una incertidumbre material, estamos obligados a llamar la atención en nuestro informe de auditoría de las revelaciones relacionadas en los estados financieros o, si tales revelaciones son insuficientes, modificar nuestra opinión. Nuestras conclusiones se basan en la evidencia de auditoría obtenida hasta la fecha de nuestro informe de auditoría. Sin embargo, eventos futuros o condiciones pueden causar que la entidad no pueda continuar como un negocio en funcionamiento.
- Evaluamos la presentación, estructura y contenido de los estados financieros, incluyendo las revelaciones, y si los estados financieros representan las operaciones subyacentes y eventos en una forma que logre una presentación razonable. Obteniendo suficiente evidencia apropiada de auditoría respecto de la información financiera de la Compañía para expresar una opinión sobre los estados financieros. Somos responsables de la dirección, supervisión y ejecución de la auditoría de la Compañía. Somos responsables de nuestra opinión de auditoría.
- Nos comunicamos con la Administración de la Compañía en relación con, entre otras cosas, el alcance y el momento de la auditoría y los resultados de auditoría importantes, incluidas posibles deficiencias significativas en el control interno que identificamos durante nuestra auditoría.
- También proporcionamos a la Administración de la Compañía una declaración de que hemos cumplido con los requisitos éticos relevantes con respecto a la independencia, y hemos comunicado todas las relaciones y otros asuntos que puedan soportarla.

161



A la Junta de Accionistas de:
PLÁSTICOS DEL LITORAL PLASTLIT S.A.
Guayaquil, 07 de abril del 2025

Informes sobre otros requisitos legales y reguladores

10. Nuestra opinión adicional, de cumplimiento de obligaciones tributarias como agente de retención y percepción de **PLÁSTICOS DEL LITORAL PLASTLIT S.A.**, por el año terminado el 31 de diciembre del 2024, se emitirá por separado. En relación con la revisión de actos ilegales, presuntos fraudes, abuso de confianza y otras irregularidades dispuestas por la Superintendencia de Compañías, Valores y Seguros mediante Resolución No. SCVS-INC-DNCDN-2016-011; informamos que los resultados de nuestra revisión no revelaron situaciones que al 31 de diciembre del 2024 requieran ser comunicadas por separado o como parte del presente informe y sus notas.

Nemay S.A. Ltda.
Acman Cía. Ltda.
SC-RNAE-2 No. 472



Daniel Martínez P.
Socio
Registro Profesional 23.251

162

PLÁSTICOS DEL LITORAL PLASTLIT S.A.

ESTADO DE SITUACION FINANCIERA

AL 31 DE DICIEMBRE DEL 2024 Y 2023

(Expresado en dólares de E.U.A.)

	<u>Notas</u>	<u>2024</u>	<u>2023</u>
Activo			
Activo corriente			
Efectivo y equivalentes al efectivo	6	1,683,122	11,948,570
Inversiones temporales	7	150,000	800,000
Cuentas y documentos por cobrar	8	8,114,202	8,675,098
Cuentas y documentos por cobrar relacionadas	9	403,293	423,265
Inventarios	10	26,851,922	24,715,932
Servicios y otros pagos anticipados	11	2,009,000	1,241,563
Activos por impuestos corrientes	12	1,142,218	457,892
Total activo corriente		40,353,757	48,262,320
Activo no corriente			
Propiedad, planta y equipos, neto	13	86,985,345	82,766,290
Activos intangibles	14	127,840	135,588
Activos por impuestos diferidos	15	669,012	618,731
Inversiones en asociadas	16	400	400
Total activo no corriente		87,782,597	83,521,009
Total activo		128,136,354	131,783,329



Firmado electrónicamente por:
ESTEBAN CDID
SIMON SAMAN

Ing. Esteban Simon Saman
Presidente Ejecutivo



Firmado electrónicamente por:
TITO WLADIMIR RODAS
QUIMI

CPA. Tito Rodas Quimi
Contador General

Vea notas a los estados financieros.

PLÁSTICOS DEL LITORAL PLASTLIT S.A.

ESTADO DE SITUACION FINANCIERA

AL 31 DE DICIEMBRE DEL 2024 Y 2023

(Expresado en dólares de E.U.A.)

	<u>Notas</u>	<u>2024</u>	<u>2023</u>
Pasivo			
Pasivo corriente			
Cuentas y documentos por pagar	17	7,497,720	7,529,816
Cuentas y documentos por pagar relacionadas	18	-	20,734
Obligaciones con instituciones financieras	19	17,847,889	14,084,757
Valores emitidos	20	8,983,342	15,539,069
Otras obligaciones corrientes	21	1,232,406	1,521,796
Cuentas por pagar diversas	22	564,610	393,561
Anticipo de clientes	23	229,611	650,557
Total pasivo corriente		36,355,578	39,740,290
Pasivo no corriente			
Cuentas y documentos por pagar	17	1,961,531	2,481,419
Obligaciones con instituciones financieras	19	29,626,059	29,312,428
Valores emitidos	20	15,795,408	16,338,532
Provisión por beneficios a empleados	24	4,786,384	5,082,564
Total pasivo no corriente		52,169,382	53,214,943
Total de pasivo		88,524,960	92,955,233
Patrimonio			
Capital social	25	18,979,511	18,979,510
Reservas	27	7,034,316	4,831,023
Otros resultados integrales	28	10,009,284	10,186,684
Resultados acumulados	29	3,588,283	4,830,879
Total patrimonio		39,611,394	38,828,096
Total del pasivo y patrimonio		128,136,354	131,783,329



Firmado electrónicamente por:
ESTEBAN CDID
SIMON SAMAN

Ing. Esteban Simon Saman
Presidente Ejecutivo



Firmado electrónicamente por:
TITO WLADIMIR RODAS
QUIMI

CPA. Tito Rodas Quimi
Contador General

Vea notas a los estados financieros.

PLÁSTICOS DEL LITORAL PLASTLIT S.A.
ESTADO DEL RESULTADO INTEGRAL
POR LOS AÑOS TERMINADOS EL 31 DE DICIEMBRE DEL 2024 Y 2023
(Expresado en dólares de E.U.A.)

	<u>Notas</u>	<u>2024</u>	<u>2023</u>
Ingresos de actividades ordinarias			
Ventas netas	30	44,909,790	54,040,743
Total de ingresos de actividades ordinarias		44,909,790	54,040,743
 (-) Costos de ventas	31	 28,516,532	 33,499,736
Utilidad Bruta		16,393,258	20,541,007
 (-) Gastos de operación			
Gastos de administración y ventas	32	7,981,586	10,421,692
Utilidad Operacional		8,411,672	10,119,315
 (-) Gastos financieros	33	 7,378,678	 6,998,248
(+) Ingresos no operacionales	34	571,407	574,608
(-) Otros Gastos	35	163,627	-
 Utilidad antes de participación de trabajadores e impuesto a la renta		 1,440,774	 3,695,675
 (-) 15% participación trabajadores		 216,116	 554,351
(-) Impuesto a la renta	36	435,068	1,178,365
Utilidad del ejercicio		789,590	1,962,959
 (+) Impuestos diferidos	15	 46,233	 240,334
 Resultado integral total del ejercicio		 835,823	 2,203,293
 Utilidad básica por acción	26	 0.044	 0.116

165



Firmado electrónicamente por:
ESTEBAN CDID
SIMON SAMAN

Ing. Esteban Simon Saman
Presidente Ejecutivo



Firmado electrónicamente por:
TITO WLADIMIR RODAS
QUIMI

CPA. Tito Rodas Quimi
Contador General

Vea notas a los estados financieros.

PLÁSTICOS DEL LITORAL PLASTLIT S.A.
ESTADO DE CAMBIOS EN EL PATRIMONIO
POR LOS AÑOS TERMINADOS EL 31 DE DICIEMBRE DEL 2024 Y 2023
(Expresado en dólares de E.U.A.)

	Reservas			Resultados Acumulados			Resultado del ejercicio	Total
	Capital Social	Reserva legal	Reserva facultativa	Otros resultados integrales acumulados	Reserva de capital	Resultados acumulados por adopción NIIF por 1ra vez		
Saldo al 01 de enero del 2023	18,979,510	928,868	2,124,568	10,824,684	437,922	(2,493,912)	1,777,587	36,777,889
Apropiación de reservas	-	177,759	1,599,828	-	-	-	(1,777,587)	-
Superávit por avalúo de terreno	-	-	-	(171,872)	-	-	-	(171,872)
Transferencia	-	-	-	(466,128)	-	-	-	-
Ajustes años anterior	-	-	-	-	-	466,128	-	-
Utilidad del ejercicio 2023	-	-	-	-	-	18,786	-	18,786
Saldo al 31 de diciembre del 2023	18,979,510	1,106,627	3,724,396	10,186,684	437,922	(2,493,912)	2,203,293	2,203,293
Apropiación de reservas	-	220,329	1,982,964	-	-	-	(2,203,293)	-
Superávit por avalúo de Maquinarias y equipos	-	-	-	(177,400)	-	177,400	-	-
Ajustes de impuestos año 2023	-	-	-	-	-	(56,573)	-	(56,573)
Ajuste impuesto diferido	-	-	-	-	-	4,048	-	4,048
Utilidad del ejercicio 2024	-	-	-	-	-	-	835,823	835,823
Saldo al 31 de diciembre del 2024	18,979,510	1,326,956	5,707,360	10,009,284	437,922	(2,493,912)	835,823	39,611,394



Excmo. Sr. Esteban Simon Saman
ESTEBAN CDID
SIMON SAMAN

Ing. Esteban Simon Saman
Presidente Ejecutivo



Excmo. Sr. Tito Rodas Quimi
TITO WLADIMIR RODAS
QUIMI

CPA. Tito Rodas Quimi
Contador General

Vea notas a los estados financieros

PLÁSTICOS DEL LITORAL PLASTLIT S.A.
ESTADO DE FLUJOS DE EFECTIVO
POR LOS AÑOS TERMINADOS EL 31 DE DICIEMBRE DEL 2024 Y 2023

(Expresado en dólares de E.U.A.)

	<u>2024</u>	<u>2023</u>
Disminución/Incremento Neto en el efectivo y equivalentes al efectivo	(10,265,448)	3,089,600
Flujos de Efectivo Procedentes de Actividades de Operación	2,534,118	11,215,023
Clases de cobros por actividades de operación	50,142,035	59,038,237
Cobros por las ventas de bienes y prestación de servicios	50,142,035	59,038,237
Clases de pagos	(47,750,040)	(47,918,449)
Pagos a proveedores por el suministro de bienes y servicios	(39,492,795)	(39,852,758)
Pagos por cuenta de los empleados	(8,257,245)	(8,065,691)
Otras entradas (salidas) de efectivo	142,123	95,234.77
Flujos de efectivo utilizados en Actividades de Inversión	(2,442,123)	(4,868,114)
Importes procedentes por la venta de propiedades, planta y equipo	94,201	78,425
Adquisiciones de propiedad, planta y equipo	(2,675,909)	(5,359,786)
Compras de activos intangibles	(21,742)	(31,543)
Intereses recibidos	161,327	119,811
Otras entradas (salidas) de efectivo	-	324,979
Flujos de Efectivo utilizados en Actividades de Financiación	(10,357,443)	(3,257,309)
Financiación por préstamos a largo plazo	35,993,642	35,594,550
Pagos de préstamos	(39,936,417)	(33,210,573)
Intereses pagados	(6,414,668)	(5,641,286)
Disminución/Incremento neto de efectivo y equivalentes al efectivo	(10,265,448)	3,089,600
Efectivo y equivalentes al efectivo al principio del periodo	11,948,570	8,858,970
Efectivo y equivalentes al efectivo al final del periodo	1,683,122	11,948,570



Firmado electrónicamente por:
ESTEBAN CDID
SIMON SAMAN

Ing. Esteban Simon Saman
Presidente Ejecutivo



Firmado electrónicamente por:
TITO WLADIMIR RODAS
QUIMI

CPA. Tito Rodas Quimi
Contador General

Vea notas a los estados financieros

PLÁSTICOS DEL LITORAL PLASTLIT S.A.
ESTADO DE FLUJOS DE EFECTIVO
POR LOS AÑOS TERMINADOS EL 31 DE DICIEMBRE DEL 2024 Y 2023

(Expresado en dólares de E.U.A.)

CONCILIACION ENTRE LA GANANCIA NETA Y LOS FLUJOS DE OPERACIÓN

	<u>2024</u>	<u>2023</u>
Ganancia antes de 15% a trabajadores e impuesto a la renta	1,440,774	3,695,675
Ajuste por partidas distintas al efectivo	8,284,604	6,451,429
Ajuste por gasto de depreciación y amortización	2,308,807	2,141,245
Ajustes por gastos por deterioro (reversiones por deterioro) reconocidas en los resultados del periodo	6,741.50	27,455
Ajustes por gastos en provisiones	201,118	894,339
Ajustes por gasto por impuesto a la renta	(435,068)	(1,178,365)
Ajustes por gasto por participación trabajadores	(216,116)	(554,351)
Ajustes por provisión de impuesto a la renta diferido	46,233	240,335
Ajustes por baja de propiedades planta y equipos	850,763	2,517,374
Otros ajustes por partidas distintas al efectivo	5,522,125	2,363,397
Cambios en activos y pasivos	(7,191,260)	1,067,919
Disminución en cuentas por cobrar clientes	86,050	505,428
(Incremento)/Disminución en anticipos de proveedores	(767,436)	397,637
(Incremento) en inventarios	(2,135,991)	(2,738,265)
(Incremento)/Disminución en otros activos	(239,789)	77,344
(Disminución)/Incremento/en cuentas por pagar comerciales	(1,113,051)	2,959,389
(Disminución)/Incremento en beneficio empleados	(451,758)	154,432
(Disminución)/Incremento en anticipo de clientes	(420,946)	308,901
(Disminución) en otros pasivos	(2,148,339)	(596,947)
Efectivo neto provenientes de actividades de operación	2,534,118	11,215,023



Firmado electrónicamente por:
ESTEBAN CDID
SIMON SAMAN

Ing. Esteban Simon Saman
Presidente Ejecutivo



Firmado electrónicamente por:
TITO WLADIMIR RODAS
QUIMI

CPA. Tito Rodas Quimi
Contador General

Vea notas a los estados financieros

PLÁSTICOS DEL LITORAL PLASTLIT S.A.
NOTAS EXPLICATIVAS A LOS ESTADOS FINANCIEROS
POR LOS AÑOS TERMINADOS EL 31 DE DICIEMBRE DEL 2024 Y 2023

(Expresado en dólares de E.U.A.)

1. - INFORMACIÓN GENERAL

1.1 Constitución y objeto social

PLÁSTICOS DEL LITORAL PLASTLIT S.A. se constituyó en Guayaquil-Ecuador el 26 de septiembre de 1968 e inscrita en el Registro Mercantil del Cantón Guayaquil. El plazo de duración de la Compañía es de cien años y su actividad es la fabricación en dos divisiones macro: la primera división es la línea de empaque industrial en la cual fabrica empaques de polipropileno bioorientados, polipropileno cast, laminados por extrusión y parafinado, empaques y etiquetas de PVC, empaques y etiquetas impresas, empaques al vacío, etiquetas laminados BOPP, empaques autosoportables, fundas retornables, fundas laminadas flexibles con válvula incorporada; la segunda división es la denominada "consumo o descartable", la cual incluye artículos como productos espumados (platos, bandejas para carnes y pollos, etc.), cubiertos, vasos, tarrinas y para ello cuenta con las marcas Colors de "Plasti – Útil", Milenium, La Dura, Polyfan y Air pack. "Plasti – Útil" es la marca de la empresa en la sección de descartables, la cual cuenta con una amplia recordación por las características físicas del producto.

Sus exportaciones están destinadas a mercados como Panamá, México, Perú, Chile, Costa Rica, Guatemala, Madagascar, y Costa de Marfil.

La Compañía tiene su domicilio legal en el Km 11.5 vía a Daule, parroquia Tarqui del cantón Guayaquil – Ecuador (Matriz).

La actividad de la Compañía está regida por la Ley de Compañías y Ley de Mercado de Valores y controlada por la Superintendencia de Compañías, Valores y Seguros de la República del Ecuador.

El Registro Único de Contribuyente de la Compañía es 0990001626001, y la Compañía está calificada por el Servicio de Rentas Internas como Contribuyente Especial del Régimen General; y como Gran Contribuyente de acuerdo con la resolución NAC-ADROGEC24-00000540-M.

Composición accionaria:

Los accionistas de **Plásticos del Litoral Plastlit S.A.** 31 de diciembre del 2024 y 2023, de acuerdo con la información pública de la Superintendencia de Compañías, Valores y Seguros, están distribuidas de la siguiente manera:

<u>Nombre del accionista</u>	<u>País</u>	<u>Nº de acciones</u>	<u>Valor nominal por acción US\$</u>	<u>% de Participación</u>
Simsa Holding Corp.	Panamá	9,489,755	1.00	50
Woorder Investors Limited	Islas Virgenes Británicas	9,489,755	1.00	50
Total		<u>18,979,510</u>		<u>100</u>

PLÁSTICOS DEL LITORAL PLASTLIT S.A.
NOTAS EXPLICATIVAS A LOS ESTADOS FINANCIEROS
POR LOS AÑOS TERMINADOS EL 31 DE DICIEMBRE DEL 2024 Y 2023

(Expresado en dólares de E.U.A.)

1.2 Proceso de oferta pública de emisión de obligaciones

Monto máximo para las emisiones amparadas con garantía general al 31 de diciembre del 2024:

Total de activo	US\$	128,136,354
Menos, activos en garantía		(51,507,748)
Menos, impuestos diferidos		(669,012)
Menos, activos en litigios		(59,760)
Menos, valores renta fija		(25,557,041)
Menos, cuentas por cobrar con personas jurídicas relacionadas		(154,138)
Menos, inversiones no corrientes		(400)
Total activos libres de gravamen		50,188,255
%		80%
Monto máximo en emisión de obligaciones		40,150,604

170

1.3 Condiciones macroeconómicas

El Banco Mundial, prevé que la economía de Ecuador crecerá 2% en 2025 y el Fondo Monetario Internacional (FMI) proyecta que el PIB crecerá 1,6%.

Las exportaciones ecuatorianas representaron un decrecimiento trimestral del 4,7% y un crecimiento interanual del 2,5%. El desempeño trimestral se explica por la variación negativa de las exportaciones petroleras (3,1%) y de las no petroleras (5,3%); mientras que, en términos interanuales, el crecimiento se debió por la favorable evolución de las exportaciones no petroleras (9,0%). En este periodo, las exportaciones se beneficiaron de la recuperación de precios en productos tradicionales como cacao, banano y café, aunque enfrentaron desafíos por la menor demanda internacional de productos como camarón y oro. Las investigaciones en el sector minero, la suspensión de operaciones de empresas y las interrupciones energéticas limitaron el desempeño del sector exportador en ciertos productos clave.

La economía del Ecuador enfrenta un crecimiento lento, atribuido a la insuficiente atracción de inversiones, según el Banco Mundial. La baja atracción de inversiones, evidenciada por la contracción en diversos sectores, como la industria petrolera, contribuye a este estancamiento. El llamado a acelerar transformaciones estructurales destaca la necesidad de mejorar el entorno jurídico, la seguridad física, las condiciones económicas y la legislación amigable con la inversión. Además, según estudios del Banco Interamericano de Desarrollo, se explica que los niveles crecientes de delincuencia impactan negativamente en el crecimiento de la economía.

El narcotráfico es la principal expresión del crimen organizado en el Ecuador; fenómeno que ha dinamizado otros delitos conexos como el tráfico de hidrocarburos, la corrupción, el tráfico de armas y el lavado de activos, modificando profundamente el panorama delictivo, tanto en el posicionamiento criminal en territorios con un flujo representativo de delitos graves como el tráfico internacional de drogas y armas, lo que genera un espectro de

PLÁSTICOS DEL LITORAL PLASTLIT S.A.
NOTAS EXPLICATIVAS A LOS ESTADOS FINANCIEROS
POR LOS AÑOS TERMINADOS EL 31 DE DICIEMBRE DEL 2024 Y 2023

(Expresado en dólares de E.U.A.)

amenazas: vida, medio ambiente, paz, capital social, democracia e institucionalidad. El Ecuador presenta debilidades como la proximidad de Colombia y Perú y corrupción.

1.4 Aprobación de los estados financieros

Los estados financieros por el año terminado el 31 de diciembre del 2024, fueron emitidos con la autorización del Presidente de la Compañía y posteriormente serán puestos a consideración de la Junta General de Accionistas para su aprobación definitiva.

2. - RESUMEN DE LAS PRINCIPALES POLITICAS CONTABLES

A continuación, se describen las principales políticas contables adoptadas en la preparación de estos estados financieros. Tal como lo requiere la Norma Internacional de Información Financiera, estas políticas han sido diseñadas en función a las NIIF vigentes al 31 de diciembre de 2024 y aplicadas de manera uniforme en todos los ejercicios presentados en estos estados financieros.

2.1 Bases de preparación

Preparación de los estados financieros, Los estados financieros de la Compañía, han sido preparados de acuerdo con Normas Internacionales de Información Financiera (NIIF), que son emitidas por el Consejo de Normas Internacionales de Contabilidad (IASB) y sobre la base del plan de cuentas contable establecido por la Junta de Política y Regulación Monetaria y Financiera. Están presentados en dólares de los Estados Unidos de América, moneda de medición de la Compañía; de curso legal y de unidad de cuenta en el Ecuador, desde marzo del 2000.

La preparación de los estados financieros de acuerdo con Normas Internacionales de Información Financiera (NIIF), requiere el uso de ciertos estimados contables críticos y también requieren que la gerencia ejerza su juicio en el proceso de aplicación de las políticas contables de la compañía. Las principales políticas contables aplicadas, en la preparación de los estados financieros de acuerdo con la NIIF 1, fueron definidas en función de la versión en español de los pronunciamientos oficiales y aplicados de manera uniforme en todos los periodos que se presentan.

2.2 Enmiendas y mejoras emitidas internacionalmente

Los siguientes pronunciamientos contables han sido emitidos por el IASB, pero no han entrado en vigencia y son de aplicación obligatoria a partir de las fechas indicadas a continuación:

<u>Norma</u>	<u>Tema</u>	<u>Entrarán en vigencia</u>
NIC 1	Clasificación de Pasivos como Corrientes o no Corrientes, dependiendo de los derechos que existan al final del periodo de información.	01 de enero de 2024
NIC 7	Estado de Flujos de Efectivo	01 de enero de 2024

PLÁSTICOS DEL LITORAL PLASTLIT S.A.
NOTAS EXPLICATIVAS A LOS ESTADOS FINANCIEROS
POR LOS AÑOS TERMINADOS EL 31 DE DICIEMBRE DEL 2024 Y 2023

(Expresado en dólares de E.U.A.)

<u>Norma</u>	<u>Tema</u>	<u>Entrarán en vigencia</u>
NIIF 16	Contabilidad para arrendamientos y modificaciones	01 de enero de 2024
NIIF 7 y 9	Instrumentos financieros	01 de enero de 2025

La Administración de la Compañía estima que la adopción de las nuevas normas, enmiendas a las NIIF e interpretaciones antes descritas, considerando la naturaleza de sus actividades, no generará un impacto significativo en los estados financieros.

Los siguientes pronunciamientos contables han sido emitidos por el IASB, pero no han entrado en vigencia y son de aplicación obligatoria a partir de las fechas indicadas a continuación:

<u>Norma</u>	<u>Tema</u>	<u>Aplicación obligatoria para ejercicios a partir de</u>
NIIF 18	IFRS 18 Presentación e información a revelar en los estados financieros; sustituye a la NIC 1	Enero 2027, se permite su adopción anticipada 2025 o 2026
NIIF 19	IFRS 19 Subsidiarias sin responsabilidad pública: divulgaciones	Enero 2027, se permite su adopción anticipada 2025 o 2026

172

2.3 Aspectos Relacionados con la Sostenibilidad

Compromiso y Estrategias de Sostenibilidad

La Compañía ha adoptado un enfoque integral hacia la sostenibilidad mediante la incorporación de residuos plásticos post-consumo en su proceso productivo. Este modelo de economía circular promueve la recolección, clasificación y reciclaje de materiales como envases de poliestireno, PET (tereftalato de polietileno), cubiertos y fundas PE (polietileno), reincorporándolos como materia prima de alta calidad en la fabricación de productos terminados. Estas prácticas no solo reducen el impacto ambiental, sino que también optimizan los costos operativos, fortaleciendo las bases del negocio para el largo plazo, para lo cual ha realizado:

2.3.1 Reciclaje de residuos post-consumo

La Compañía cuenta con un sólido sistema de reciclaje iniciando con la gestión de los recolectores base y centros de acopio a nivel nacional, donde se lleva a cabo la clasificación, separación de elementos contaminantes para su siguiente proceso de lavado, secado y peletizado. Este sistema permite una reducción en los costos de adquisición de insumos y contribuye a mitigar los impactos ambientales relacionados con los residuos plásticos.

PLÁSTICOS DEL LITORAL PLASTLIT S.A.
NOTAS EXPLICATIVAS A LOS ESTADOS FINANCIEROS
POR LOS AÑOS TERMINADOS EL 31 DE DICIEMBRE DEL 2024 Y 2023

(Expresado en dólares de E.U.A.)

2.3.2 Inversión en maquinaria especializada

Durante los ejercicios económicos 2023 y 2024, la Compañía ha realizado inversiones en infraestructura y maquinaria de alta tecnología para la conversión de residuos plásticos en materia prima reutilizable. Estas adquisiciones, registradas en el rubro de Propiedad, Planta y Equipo de los estados financieros, se encuentran diseñadas para eliminar contaminantes, aumentar la capacidad productiva y garantizar estándares de calidad en los productos terminados.

2.3.3 Adquisición de vehículos eléctricos

La Compañía ha adquirido vehículos eléctricos con alta eficiencia energética, reduciendo así su dependencia de combustibles fósiles. Estas inversiones, reflejadas en los activos fijos, han generado ahorros operativos y son coherentes con las políticas de sostenibilidad de la empresa.

2.3.4 Beneficios financieros y ambientales

La aplicación de las estrategias descritas anteriormente ha conducido al ahorro operativo, optimización de recursos energéticos y reducción de residuos plásticos. Asimismo, estas iniciativas refuerzan la reputación de la Compañía como un líder en sostenibilidad dentro de su industria.

2.4 Moneda funcional y moneda de presentación

Las partidas en los estados financieros de la Compañía se expresan en la moneda del ambiente económico primario donde opera la entidad (moneda funcional). Los estados financieros se expresan en dólares estadounidenses, que es la moneda funcional y la moneda de presentación de la Compañía.

2.5 Efectivo y equivalentes al efectivo

Incluye el efectivo en caja, los saldos en instituciones financieras locales y del exterior, los depósitos a plazo con entidades financieras, inversiones a corto plazo de alta liquidez, con un vencimiento original de tres meses o menos.

Los sobregiros bancarios se clasifican como otras obligaciones financieras que devengan interés en el pasivo corriente.

2.6 Activos y pasivos financieros

2.6.1 Clasificación

La Compañía clasifica sus activos financieros en las siguientes categorías: Cuentas por cobrar y provisión por cuentas deterioro. Los pasivos financieros se clasifican en las siguientes categorías: cuentas y documentos por pagar, obligaciones con instituciones financieras, valores emitidos, y otros pasivos financieros. La clasificación depende del propósito para el cual se adquirieron los activos o contrataron los pasivos financieros. La Administración determina la clasificación de sus activos y pasivos financieros a la fecha de su reconocimiento inicial.

PLÁSTICOS DEL LITORAL PLASTLIT S.A.
NOTAS EXPLICATIVAS A LOS ESTADOS FINANCIEROS
POR LOS AÑOS TERMINADOS EL 31 DE DICIEMBRE DEL 2024 Y 2023

(Expresado en dólares de E.U.A.)

Al 31 de diciembre del 2024 y 2023, la Compañía mantuvo activos financieros en la categoría "préstamos y cuentas por cobrar", cuyas características se explican a continuación:

a. Documentos y cuentas por cobrar clientes

Son valores a cargo de clientes por venta de bienes realizados en el curso normal del negocio, por lo que son activos financieros no derivados con pagos fijos o determinables, que no cotizan en un mercado activo. Las partidas con vencimiento menor a doce meses se clasifican como activo corriente. Se contabilizan a su valor nominal, debido a su corto plazo de cobranza.

b. Préstamos y cuentas por cobrar

Representados en el estado de situación financiera por las cuentas por cobrar clientes y otras cuentas por cobrar. Son activos financieros no derivados que dan derecho a pagos fijos o determinables y que no cotizan en un mercado activo.

Se incluyen en el activo corriente, excepto por los de vencimiento mayor a 12 meses cortados desde la fecha del estado de situación financiera.

c. Cuentas por cobrar compañías relacionadas

Estas cuentas corresponden a los valores entregados y pagos realizados a cuenta de compañías relacionadas. Si se esperan cobrar en un año o menos se clasifican como activos corrientes, de lo contrario se presentan como activos no corrientes. Estas cuentas se registran a su valor nominal, el cual no difiere significativamente de su costo amortizado y no devengan intereses.

d. Otras cuentas por cobrar empleados

Corresponden a los préstamos y anticipos de remuneraciones otorgados a los empleados de la Compañía.

e. Cuentas y documentos por pagar

Son obligaciones por adquisición de bienes y servicios a proveedores locales y del exterior para el desenvolvimiento normal de la Compañía. Las cuentas comerciales por pagar y otras cuentas por pagar son pasivos financieros no derivados, con pagos fijos o determinables, que no cotizan en un mercado activo. La Compañía tiene implementadas políticas de manejo de riesgo financiero para asegurar que todas las cuentas por pagar se paguen de conformidad con los términos crediticios pre acordados.

f. Cuentas por pagar compañías relacionadas

Estas cuentas corresponden a operaciones comerciales con compañías relacionadas. Estas cuentas se registran a su valor nominal, el cual no difiere significativamente de su costo amortizado y no devenga intereses.

PLÁSTICOS DEL LITORAL PLASTLIT S.A.
NOTAS EXPLICATIVAS A LOS ESTADOS FINANCIEROS
POR LOS AÑOS TERMINADOS EL 31 DE DICIEMBRE DEL 2024 Y 2023

(Expresado en dólares de E.U.A.)

g. Obligaciones con instituciones financieras

Son pasivos financieros que se reconocen inicialmente a su valor razonable, neto de los costos que se hayan incluidos en la transacción, posteriormente se miden al costo amortizado; los costos financieros se reconocen en los resultados durante la vigencia de la obligación utilizando las tasas de interés pactadas.

h. Valores emitidos

Son pasivos financieros que se reconocen inicialmente a su valor razonable, neto de los costos que se hayan incluidos en la transacción y posteriormente a su costo amortizado utilizando las tasas de interés efectiva.

i. Otros pasivos financieros

Representados en el estado de situación financiera por las cuentas por pagar a proveedores y otras cuentas por pagar. Se incluyen en el pasivo corriente, excepto por los de vencimiento mayor a 12 meses cortados a partir de la fecha del estado de situación financiera.

175

2.6.2 Reconocimiento y medición inicial y posterior

Reconocimiento

La Compañía reconoce un activo o pasivo financiero en el estado de situación financiera a la fecha de la negociación y se reconocen cuando se comprometen a comprar o vender el activo o pagar el pasivo.

Medición inicial

Los activos y pasivos financieros son medidos inicialmente a su valor razonable más cualquier costo atribuible a la transacción, que, de ser significativo, es reconocido como parte del activo o pasivo; siempre que el activo o pasivo financiero no sea designado como de “valor razonable a través de pérdidas y ganancias” y este es significativo.

Con posterioridad al reconocimiento inicial la Compañía valoriza los mismos como se describe a continuación:

Medición posterior

a. Préstamos y cuentas por cobrar

Posterior a su reconocimiento inicial se miden al costo amortizado aplicando el método de interés efectivo. En específico, la Compañía presenta las siguientes cuentas dentro de esta categoría:

Cientes: Estas cuentas corresponden a los montos adeudados por sus clientes por la venta de bienes en el curso normal de los negocios. Si se esperan cobrar en un año o menos se clasifican como activos corrientes, de lo contrario se presentan como activos no corrientes.

PLÁSTICOS DEL LITORAL PLASTLIT S.A.
NOTAS EXPLICATIVAS A LOS ESTADOS FINANCIEROS
POR LOS AÑOS TERMINADOS EL 31 DE DICIEMBRE DEL 2024 Y 2023

(Expresado en dólares de E.U.A.)

Estas transacciones se registran a valor nominal que no difiere de su valor razonable. La política de crédito de la Compañía es de 15, 30, 60, 90 y 120 días.

Otras cuentas por cobrar: Estas cuentas corresponden principalmente a los préstamos a empleados que se liquidan a corto plazo y no generan intereses por lo cual se registran a su valor nominal que es equivalente a su costo amortizado.

b. Pasivos financieros

Posterior a su reconocimiento inicial se miden al costo amortizado aplicando el método de interés efectivo. La Compañía tiene las siguientes cuentas dentro de esta categoría:

Cuentas y documentos por pagar: Son obligaciones de pago por bienes o servicios adquiridos de proveedores locales o del exterior en el curso normal de los negocios. Se reconocen a su valor nominal que es equivalente a su costo amortizado ya que no generan intereses y son pagaderas en plazos que fluctúan entre 30, 60, 90 y 120 días o más.

Obligaciones con instituciones financieras: Se registra inicialmente a su valor nominal que no difiere de su valor razonable. No existen costos de transacciones significativas incurridos al momento de su contratación. Posteriormente las obligaciones con instituciones financieras se miden al costo amortizado utilizando las tasas de interés pactadas.

Valores emitidos: Se registra inicialmente a su valor nominal que no difiere de su valor razonable. Posteriormente la emisión de obligaciones y venta de papel comercial se mide al costo amortizado utilizando las tasas de interés pactadas.

2.6.3 Deterioro de activos financieros

La Compañía establece una provisión para pérdidas por deterioro de las cuentas por cobrar a clientes cuando existe evidencia objetiva de riesgo de incobrabilidad. Se establece una provisión para pérdidas por deterioro de sus cuentas por cobrar cuando existe evidencia objetiva de que la Compañía no será capaz de cobrar todos los importes que le adeudan de acuerdo con los términos originales de las cuentas por cobrar.

2.7 Inventarios

Los inventarios se valúan al costo o al valor neto de realización, el menor. Los costos en que se incurren para llevar los inventarios a su ubicación y condiciones actuales se contabilizan de la siguiente manera:

El costo se determina usando el método promedio ponderado, excepto por el caso de las importaciones en tránsito que se registran al costo de los valores desembolsados de adquisición. El costo de los productos terminados y de los productos en proceso comprende el costo de la materia prima, mano de obra directa, otros costos directos y gastos generales de fabricación que se incurren en el proceso de industrialización de los productos, y excluye los gastos de financiamiento.

El valor neto de realización es el precio de venta estimada en el curso normal de las operaciones, menos los costos estimados para poner las existencias en condiciones de

PLÁSTICOS DEL LITORAL PLASTLIT S.A.
NOTAS EXPLICATIVAS A LOS ESTADOS FINANCIEROS
POR LOS AÑOS TERMINADOS EL 31 DE DICIEMBRE DEL 2024 Y 2023

(Expresado en dólares de E.U.A.)

venta y para realizar su comercialización. Por las reducciones del valor en libros de las existencias con cargo a resultados del año.

2.8 Impuesto, retenciones y autorretención (Crédito tributario)

Corresponden principalmente a retenciones del impuesto a la renta que serán recuperadas en un período menor a 12 meses y al crédito tributario del impuesto al valor agregado originado por terceros. Cuando la Administración estima que dichos saldos no podrán ser recuperados se cargan a los resultados del año corriente.

La Base imponible para la autorretención es el total de los ingresos gravados obtenidos dentro del periodo. En caso de que la Compañía no pueda diferenciar los ingresos gravados de los exentos, esta autorretención se calculará sobre la totalidad del ingreso percibido mensualmente. El valor del porcentaje de autorretención es el establecido por el Servicio de Rentas Internas en función de la tasa impositiva efectiva determinada en los procesos de control según su actividad económica habitual. Este pago constituirá crédito tributario al momento de liquidar el impuesto a la renta.

177

2.9 Propiedad, planta y equipo

Las propiedad, planta y equipo se presentan inicialmente al costo y están presentados netos de la depreciación y las pérdidas acumuladas por deterioro, si las hubiera.

El costo inicial de las propiedad, planta y equipo comprende su precio de adquisición o costo de construcción, cualquier costo atribuible para que el activo esté listo para ser usado, y todos los costos directamente relacionados para poner dichos activos en operación, el estimado inicial de la obligación de rehabilitación y los costos de financiamiento para los proyectos de construcción a largo plazo, en la medida en que se cumplan los requisitos para su reconocimiento.

Cuando los componentes significativos de propiedad, planta y equipo requieren ser reemplazados, la Compañía da de baja el componente reemplazado y reconoce el componente nuevo con su correspondiente vida útil y depreciación. Del mismo modo, cuando se efectúa una inversión de gran envergadura, el costo de esta se reconoce como un reemplazo en la medida en que se cumplan los requisitos para su reconocimiento. Todos

los demás costos rutinarios de reparación y mantenimiento se reconocen como gastos en el estado de resultado a medida que se incurran.

Cuando una parte de estos activos se venden o es retirado del uso, su costo y depreciación acumulada se eliminan y la ganancia o pérdida resultante se reconoce como ingreso o gasto.

Los costos subsecuentes atribuibles a los bienes de propiedad, planta y equipo se capitalizan solo cuando es probable que beneficios económicos futuros asociados con el activo se generen para la Compañía y el costo de estos activos se puedan medir confiablemente, caso contrario se imputan al gasto, en el periodo en que estos se incurren.

PLÁSTICOS DEL LITORAL PLASTLIT S.A.
NOTAS EXPLICATIVAS A LOS ESTADOS FINANCIEROS
POR LOS AÑOS TERMINADOS EL 31 DE DICIEMBRE DEL 2024 Y 2023

(Expresado en dólares de E.U.A.)

Los activos en etapa de construcción se capitalizan como un componente separado y se presentan como Construcciones en Curso. A su culminación, el costo de estos activos se transfiere a su categoría definitiva.

El valor en libros de un activo se castiga inmediatamente a su valor recuperable si el valor en libro del activo es mayor que el estimado de su valor recuperable.

Posterior a su reconocimiento inicial, y de acuerdo con Normas Internacionales de Información Financiera, y para presentar su valor razonable en especial de terrenos y edificios y maquinarias, son presentados a sus valores revaluados, menos la depreciación acumulada y el importe de las pérdidas por deterioro de valor. Las revaluaciones son realizadas periódicamente, de tal forma que el valor que estén en libros no difiera sustancialmente del que se habría calculado utilizando los valores razonables al final de cada ejercicio de cierre.

El resultado de las revaluaciones se reconoce en los resultados integrales, excepto si hubiere una disminución en libros de la revaluación que se registra en resultados del ejercicio.

El costo o valores revalorizados de propiedad, planta y equipo se deprecian de acuerdo con el método de línea recta.

Mantenimiento y reparaciones mayores. El costo de mantenimiento y reparación mayor incluyen el costo de reemplazo de partes de los activos y los costos de reacondicionamiento que se realizan periódicamente con el objeto de mantener la capacidad operativa del activo de acuerdo con sus especificaciones técnicas. Los gastos de mantenimiento mayores se capitalizan al reconocimiento inicial del activo como un componente separado del bien y se deprecian en el estimado del tiempo en que se requeriría el siguiente mantenimiento mayor.

Las vidas útiles estimadas son:

Activos	<u>Vida útil</u>
Edificios	20 años
Instalaciones	10 años
Muebles, enseres y equipos	10 años
Equipos de comunicación	10 años
Vehículos	05 – 15 años
Equipos de computación y software	03 años

Los terrenos no se deprecian.

2.10 Activo intangible

Se reconoce una partida como activo intangible cuando es probable que los beneficios económicos futuros que se han atribuido al mismo, y el costo del activo puedan ser medidos de manera fiable. La Compañía reconoce como activo intangible estudios e investigaciones para el desarrollo de equipos y materiales. El desembolso incluye todos los gastos directamente atribuibles a estos activos y se presenta neto de la amortización acumulada y pérdidas por deterioro.

PLÁSTICOS DEL LITORAL PLASTLIT S.A.
NOTAS EXPLICATIVAS A LOS ESTADOS FINANCIEROS
POR LOS AÑOS TERMINADOS EL 31 DE DICIEMBRE DEL 2024 Y 2023

(Expresado en dólares de E.U.A.)

2.11 Impuesto a la renta corriente y diferido

El gasto por impuesto a la renta del año comprende el impuesto a la renta corriente y el diferido. El impuesto se reconoce en el estado de resultados integrales, excepto cuando se trata de partidas que se reconocen directamente en el patrimonio. En este caso el impuesto también se reconoce en otros resultados integrales o directamente en el patrimonio.

Impuesto a la renta corriente: La provisión para impuesto a la renta se calcula mediante la tasa de impuesto aplicable a las utilidades gravables y se carga a los resultados del año en que se devenga con base en el impuesto por pagar exigible.

Impuesto a la renta diferido: El impuesto a la renta diferido se provisiona en su totalidad, por el método del pasivo, sobre las diferencias temporarias que surgen entre las bases tributarias de activos y pasivos y sus respectivos valores mostrados en los estados financieros preparados bajo Normas Internacionales de Información Financiera.

El impuesto a la renta diferido se determina usando tasas tributarias que han sido promulgadas a la fecha del estado de situación financiera y que se espera serán aplicables cuando el impuesto a la renta diferido activo se realice o el impuesto a la renta pasivo se cancele.

Los impuestos a la renta diferidos activos sólo se reconocen en la medida que sea probable que se produzcan beneficios tributarios futuros contra los que se puedan usar las diferencias temporarias. Los saldos de impuestos a la renta diferidos activos y pasivos se compensan cuando exista el derecho legal exigible a compensar impuestos activos corrientes con impuestos pasivos corrientes y cuando los impuestos a la renta diferidos activos y pasivos se relacionen con la misma autoridad tributaria.

2.12 Inversiones en asociadas

La NIC 28 establece que las inversiones en asociadas son aquellas en las cuales la Compañía ejerce una influencia significativa, pero no implica un control o control conjunto, por medio del poder para participar en las decisiones relacionadas con las políticas financieras y operativas de la compañía en la que se invierte.

2.13 Beneficios a los empleados

Beneficios a corto plazo: Se registran en el rubro de provisiones del estado de situación financiera y corresponden principalmente a:

- a) Participación de los trabajadores en las utilidades: Calculada en función del 15% de la utilidad contable anual antes del impuesto a la renta, según lo establecido por la legislación ecuatoriana vigente. Se registra con cargo a resultados y se presenta como parte del costo y de los gastos administrativos en función de la labor del empleado que recibe este beneficio.
- b) Vacaciones: Se registra el costo o gasto correspondiente a las vacaciones del personal sobre base devengada.

PLÁSTICOS DEL LITORAL PLASTLIT S.A.
NOTAS EXPLICATIVAS A LOS ESTADOS FINANCIEROS
POR LOS AÑOS TERMINADOS EL 31 DE DICIEMBRE DEL 2024 Y 2023

(Expresado en dólares de E.U.A.)

- c) Décimos tercer y cuarto sueldos y beneficios de la seguridad social: Se provisionan y pagan de acuerdo con la legislación vigente en el Ecuador.

Beneficios a largo plazo

- a) Provisiones de jubilación patronal y desahucio: La Compañía tiene un plan de beneficio definido para jubilación patronal, normado por las leyes laborales ecuatorianas. Adicionalmente de acuerdo con las leyes vigentes, en los casos determinación de la relación laboral por desahucio solicitado por el empleador, el empleador bonificará al trabajador con el veinticinco por ciento del equivalente a la última remuneración mensual por cada uno de los años de servicios prestados a la misma compañía o empleador, este beneficio se denomina desahucio.

La Compañía determina anualmente la provisión para jubilación patronal y desahucio con base en estudios actuariales practicados por un profesional independiente y se reconoce con cargo a los costos y gastos (resultados integrales) del año aplicando el método de Unidad de Crédito Proyectado y representa el valor presente de las obligaciones a la fecha del estado de situación financiera de los empleados activos, el cual se determina descontando los flujos de salida de efectivo estimados usando la tasa anual de conmutación actuarial, equivalente a la tasa promedio de los bonos de gobierno, publicada por el Banco Central del Ecuador que están denominados en la misma moneda en la que los beneficios serán pagados y que tienen términos que se aproximan a los términos de las obligaciones por pensiones hasta su vencimiento.

Las hipótesis actuariales incluyen variables como son, en adición a la tasa de descuento, tasa de mortalidad, edad, sexo, años de servicios, remuneraciones, incremento futuro de remuneraciones, tasa de rotación, entre otras.

Las ganancias y pérdidas actuariales que surgen de los ajustes basados en la experiencia y cambios en los supuestos actuariales se cargan al otro resultado integral. Los costos de los servicios pasados se reconocen inmediatamente en resultados del año.

La Compañía tiene como política provisionar los valores para jubilación patronal a los empleados que cumplen más de 10 años de servicio, ya que estima que los que no cumplen ese tiempo buscarán otras opciones de empleo.

2.14 Reserva legal

De conformidad con el artículo 297 de la Ley de Compañías, de las utilidades liquidadas que resulten de cada ejercicio se tomará un porcentaje no menor de un 10%, destinados a formar el fondo de reserva legal, hasta que éste alcance por lo menos el 50% del Capital Social. Esta reserva no está disponible para el pago de dividendos en efectivo, pero puede ser capitalizada en su totalidad.

2.15 Reserva facultativa

La Ley de Compañías vigente, permite construir reservas especiales o de libre disposición, mediante la apropiación parcial de la utilidad neta anual, en los porcentajes y para los objetivos establecidos por el Estatuto Social o la Junta General de Accionistas.

PLÁSTICOS DEL LITORAL PLASTLIT S.A.
NOTAS EXPLICATIVAS A LOS ESTADOS FINANCIEROS
POR LOS AÑOS TERMINADOS EL 31 DE DICIEMBRE DEL 2024 Y 2023

(Expresado en dólares de E.U.A.)

2.16 Reserva de capital

De acuerdo con lo previsto en las disposiciones societarias vigentes, el saldo de la reserva de capital no está sujeto a distribución a los accionistas y puede ser objeto de capitalización en la parte que exceda el saldo de las pérdidas acumuladas, previa decisión de la Junta General de Accionistas.

2.17 Provisiones - General

Se reconocen cuando: 1) la compañía tiene una obligación presente, ya sea legal o implícita, como resultado de eventos pasados; 2) es probable que vaya a ser necesaria una salida de recursos para liquidar la obligación; y 3) el monto se ha estimado de forma fiable. Los montos reconocidos como provisión son la mejor estimación de la Administración, a la fecha de cierre de los estados financieros, de los desembolsos necesarios para liquidar la obligación.

Cuando la Compañía espera que las provisiones sean reembolsadas en todo o en parte, por ejemplo, bajo un contrato de seguro, el reembolso se reconoce como un activo separado, pero únicamente cuando este reembolso es virtualmente cierto. El gasto relacionado con cualquier provisión se presenta en el estado de resultados neto de todo reembolso relacionado.

2.18 Reconocimiento de ingresos

La generación de ingresos ordinarios proviene principalmente de la venta de productos plásticos descartables, la elaboración de empaques flexibles, envases para la industria de alimentos en general. Esto ocurre cuando el cliente obtiene el control de los bienes vendidos o suministrados, y no hay obligaciones de desempeño no separables pendientes de cumplirse. Las ventas de productos plásticos se realizan generalmente al amparo de acuerdos con clientes, en los cuales se definen los términos entre las partes tales como: precio, descuentos, bonificaciones, multas por incumplimientos, garantías, entre otros. El momento concreto en que un cliente obtiene el control, toma lugar cuando los productos han sido enviados al lugar indicado por el cliente, los riesgos de pérdida han sido transferidos al cliente y este ha aceptado los productos.

2.19 Costo y gastos

Los gastos se reconocen en las cuentas de resultado cuando tiene lugar una disminución en los beneficios económicos futuros relacionados con una reducción de un activo, o un incremento de un pasivo, que se puede medir de forma fiable. Esto implica que el registro de un gasto tiene lugar de forma simultánea al registro del incremento del pasivo o la reducción del activo.

3. - ESTIMACIONES Y CRITERIOS CONTABLES SIGNIFICATIVOS

La preparación de estados financieros requiere que la Compañía realice estimaciones y utilice supuestos que afectan los montos incluidos en estos estados financieros y sus notas relacionadas. Las estimaciones realizadas y supuestos utilizados por la Compañía se encuentran basadas en la experiencia histórica, cambios en la industria e información

PLÁSTICOS DEL LITORAL PLASTLIT S.A.
NOTAS EXPLICATIVAS A LOS ESTADOS FINANCIEROS
POR LOS AÑOS TERMINADOS EL 31 DE DICIEMBRE DEL 2024 Y 2023

(Expresado en dólares de E.U.A.)

suministrada por fuentes externas calificadas. Sin embargo, los resultados finales podrían diferir de las estimaciones realizadas por la Administración de la Compañía bajo ciertas condiciones.

Las estimaciones y políticas contables significativas son definidas como aquellas que son importantes para reflejar correctamente la situación financiera y los resultados de la Compañía y/o las que requieren un alto grado de juicio por parte de la Administración. Las principales estimaciones y aplicaciones del criterio profesional se encuentran relacionadas con los siguientes conceptos:

Provisión por cuentas incobrables y deterioro

La Compañía reconoce las pérdidas crediticias esperadas de las cuentas por cobrar a clientes cuando existe evidencia objetiva de riesgo de incobrabilidad. Se establece una provisión para pérdidas por deterioro de sus cuentas por cobrar cuando existe evidencia objetiva de que la Compañía no será capaz de cobrar todos los importes que le adeudan de acuerdo con los términos originales de las cuentas por cobrar.

Al medir las pérdidas crediticias esperadas, una entidad no necesita necesariamente identificar todos los escenarios posibles. Sin embargo, considerará el riesgo o probabilidad de que ocurra una pérdida crediticia, reflejando la posibilidad de que ocurra y de que no ocurra esa pérdida crediticia, incluso si dicha posibilidad es muy baja.

Provisión por obsolescencia de inventarios

Al final de cada período contable se evalúa la existencia de evidencia objetiva de deterioro de sus inventarios comparando el saldo en libros y el valor recuperable resultante del análisis de obsolescencia tomando en cuenta fechas de caducidad y tiempo máximo de stock de inventarios; cuando el valor en libros de los activos excede su valor futuro de recuperación se considera deterioro. El valor del deterioro se reconoce en una cuenta correctora del activo y en los resultados del período.

Provisión por valor neto realizable de inventarios

Al final de cada período contable se evalúa la existencia evidencia objetiva de que no se podrá recuperar el costo de los inventarios comparando el saldo en libros y el valor neto realizable tomando en cuenta los precios de venta menos los costos de venta para productos terminados y los precios de venta menos los costos de conversión y los costos de venta para materias primas; cuando el valor en libros de los inventarios excede su valor neto de realización se considera deterioro. El valor del deterioro se reconoce en una cuenta correctora del activo y en los resultados del período.

Provisiones por beneficios a empleados

El valor presente de las obligaciones de beneficios a empleados se determina mediante valuaciones actuariales. Las valuaciones actuariales implican varias suposiciones que podrían diferir de los acontecimientos que efectivamente tendrán lugar en el futuro. Todas estas suposiciones se revisan a cada fecha de cierre del período sobre el que se informa.

PLÁSTICOS DEL LITORAL PLASTLIT S.A.
NOTAS EXPLICATIVAS A LOS ESTADOS FINANCIEROS
POR LOS AÑOS TERMINADOS EL 31 DE DICIEMBRE DEL 2024 Y 2023

(Expresado en dólares de E.U.A.)

Impuesto a la renta

La determinación de las obligaciones y gastos por impuestos requieren de ciertas interpretaciones a la legislación tributaria vigente. La Administración considera que sus estimaciones son apropiadas de acuerdo con las circunstancias y que no deben surgir diferencias significativas de interpretación con la Administración Tributaria que pudieran afectar los cargos por impuestos en el futuro.

Impuestos diferidos

Al final de cada período contable se evalúa el valor a reconocer como activos por impuestos diferidos en la medida que es probable la realización del correspondiente beneficio fiscal, a través de su compensación con el pago de impuestos fiscales futuros.

4. - ADMINISTRACIÓN DE RIESGO FINANCIEROS

4.1 Factores de riesgo financieros

La administración de la Compañía tiene establecidos dispositivos necesarios para controlar en función a la estructura y posición financiera y de las variables económicas del entorno, la exposición a los principales riesgos de crédito y liquidez.

a. Riesgo de Crédito

Las cuentas comerciales por cobrar están compuestas por un número importante de clientes con reducido plazo de cobro (120 días) y distribuidos principalmente en las ciudades Guayaquil y Quito. La evaluación de crédito continua se realiza sobre la condición financiera de las cuentas por cobrar.

b. Riesgo de Tasa de Interés

La Compañía se encuentra expuesta a riesgos en la tasa de interés debido a que mantiene obligaciones bancarias con tasas de interés reajustables acorde con las leyes y regulaciones.

c. Riesgo de Liquidez

La administración de la Compañía es la que tiene la responsabilidad final por la gestión de liquidez, quienes han establecido un marco de trabajo apropiado para la gestión de liquidez de manera que la gerencia pueda manejar los requerimientos de financiamiento a corto, mediano y largo plazo, así como la gestión diaria de liquidez.

La gestión de este riesgo se centra en el seguimiento detallado del calendario de vencimientos de obligaciones bancarias, pago de emisión de obligaciones y papel comercial.

La Compañía maneja el riesgo de liquidez manteniendo reservas y facilidades de préstamos bancarios adecuados, monitoreando continuamente los flujos de efectivos proyectados y reales y conciliando los perfiles de vencimiento de los activos y pasivos financieros.

PLÁSTICOS DEL LITORAL PLASTLIT S.A.
NOTAS EXPLICATIVAS A LOS ESTADOS FINANCIEROS
POR LOS AÑOS TERMINADOS EL 31 DE DICIEMBRE DEL 2024 Y 2023

(Expresado en dólares de E.U.A.)

d. Riesgo de Tipo de Cambio

Las transacciones, son realizadas en dólares de los Estados Unidos de Norteamérica por lo que la Compañía no se ve afectada mayormente por este riesgo.

e. Riesgo de Tipo Operacional

El manejo de las cuentas bancarias ha sido asignado exclusivamente a personas designadas por los accionistas, mediante este tipo de restricciones, la Administración espera mitigar los riesgos asociados con malversación de fondos y utilización de flujos no autorizados.

f. Riesgo de Mercado

El riesgo de mercado se refiere al conjunto de factores externos a la Compañía que pueden variar de manera que afecten significativamente a la Compañía. Estos incluyen la tasa de interés, el marco regulatorio, las condiciones macroeconómicas del país y la actividad de la competencia.

g. Riesgo de Capital

La Compañía gestiona su capital para asegurarse que estará en capacidad de continuar como negocio en marcha y maximizar el rendimiento a sus accionistas a través de la optimización de los saldos de las deudas y patrimonio. La Administración revisa la estructura del capital de la Compañía periódicamente.

Consistente con el segmento de industria, la Compañía monitorea su capital sobre la base del ratio de apalancamiento. Este ratio se calcula como la deuda neta dividida entre el

capital total. La deuda neta se calcula como el total de los recursos ajenos (incluyendo cuentas y documentos por pagar, obligaciones con instituciones financieras, provisiones por pagar y valores emitidos) menos el efectivo y equivalentes al efectivo. El capital total se calcula como el "patrimonio neto" más la deuda neta.

Los ratios de apalancamiento al 31 de diciembre del 2024 y 2023 fueron los siguientes:

	<u>2024</u>	<u>2023</u>
Total deudas con terceros	81,725,320	85,496,398
(-) Efectivo y equivalentes al efectivo	(1,683,122)	(11,948,570)
(=) Deuda neta	80,042,198	73,547,828
(+) Total patrimonio neto	39,611,395	38,828,096
(=) Capital total	119,653,593	112,375,924
Ratio de apalancamiento	67%	65%

PLÁSTICOS DEL LITORAL PLASTLIT S.A.
NOTAS EXPLICATIVAS A LOS ESTADOS FINANCIEROS
POR LOS AÑOS TERMINADOS EL 31 DE DICIEMBRE DEL 2024 Y 2023

(Expresado en dólares de E.U.A.)

5. - INSTRUMENTOS FINANCIEROS

Categorías de instrumentos financieros, la Compañía mantiene los siguientes activos y pasivos financieros medidos al costo amortizado:

	<u>2024</u>		<u>2023</u>	
	<u>Corriente</u>	<u>No corriente</u>	<u>Corriente</u>	<u>No corriente</u>
Activos financieros				
Efectivo y equivalentes al efectivo	1,683,122	-	11,948,570	-
Inversiones temporales	150,000	-	800,000	-
Cuentas y documentos por Cobrar	8,114,202	-	8,675,098	-
Cuentas por cobrar a relacionadas	403,293	-	423,265	-
Total activos financieros	10,350,617	-	21,846,933	-
Pasivos financieros				
Cuentas y documentos por pagar	7,497,720	1,961,531	7,529,816	2,481,419
Cuentas por pagar a relacionadas	-	-	20,734	-
Obligaciones con instituciones financieras	17,847,889	29,626,059	14,084,757	29,312,428
Valores emitidos	8,983,342	15,795,408	15,539,069	16,338,532
Total pasivos financieros	34,328,951	47,382,998	37,174,376	48,132,379

185

6. - EFFECTIVO Y EQUIVALENTES AL EFFECTIVO

	<u>2024</u>	<u>2023</u>
Caja	8,987	35,387
Instituciones financieras privadas	1,444,284	1,766,272
Inversiones	229,851	10,146,911
Total	1,683,122	11,948,570

7. - INVERSIONES TEMPORALES

<u>Institución Financiera</u>	<u>Documento</u>	<u>Fecha de inicio</u>	<u>Tasa</u>	<u>2024</u>	<u>2023</u>
Banisi S.A.	100-153-5836	30/05/2024	5%	100,000	-
Austrobank Overseas (Panamá) S.A.	5509014222	26/06/2024	5%	50,000	-
Fideval S.A.					
Administradora de Fondos y Fideicomisos	Inversión	03/08/2023	5.46%	-	800,000
Total inversiones temporales				150,000	800,000

PLÁSTICOS DEL LITORAL PLASTLIT S.A.
NOTAS EXPLICATIVAS A LOS ESTADOS FINANCIEROS
POR LOS AÑOS TERMINADOS EL 31 DE DICIEMBRE DEL 2024 Y 2023

(Expresado en dólares de E.U.A.)

8. - CUENTAS Y DOCUMENTOS POR COBRAR

	<u>2024</u>	<u>2023</u>
Cientes (1)	5,902,938	5,966,000
Provisión por deterioro (2)	(143,936)	(115,961)
Anticipo proveedores (3)	2,323,833	2,763,816
Empleados	15,731	29,844
Otras cuentas por cobrar	15,636	31,399
Total	<u>8,114,202</u>	<u>8,675,098</u>

(1) Cientes

	<u>2024</u>		<u>2023</u>	
	<u>Saldo</u>	<u>%</u>	<u>Saldo</u>	<u>%</u>
Por vencer	4,005,452	67.86%	4,125,517	69.15%
<u>Vencidas:</u>				
1 a 30 días	1,319,161	22.35%	1,486,297	24.91%
31 a 60 días	270,892	4.59%	173,876	2.91%
61 a 90 días	59,967	1.02%	98,838	1.66%
91 a 120 días	80,867	1.37%	6,645	0.11%
Más de 121 días	166,599	2.82%	74,827	1.25%
Saldo al final del año	<u>5,902,938</u>	<u>100%</u>	<u>5,966,000</u>	<u>100%</u>

(2) Provisión por deterioro

	<u>2024</u>	<u>2023</u>
Saldo al inicio del año	(115,961)	(76,037)
Provisión del año	(36,000)	(36,000)
Ajuste	8,025	(3,924)
Saldo al final del año	<u>(143,936)</u>	<u>(115,961)</u>

(3) Anticipos a proveedores

	<u>2024</u>	<u>2023</u>
Locales	1,077,845	925,227
Exterior	1,245,988	1,838,589
Total	<u>2,323,833</u>	<u>2,763,816</u>

9. - CUENTAS Y DOCUMENTOS POR COBRAR RELACIONADAS

	<u>Saldo al</u>	<u>Ventas y</u>	<u>Cobros</u>	<u>Saldo al</u>
	<u>01-01-2024</u>	<u>Reembolsos</u>		<u>31-12-2024</u>
Compañías:				
Personas jurídicas	398,305	1,594,364	(1,589,376)	403,293
Accionistas:				
Exterior	24,960	-	(24,960)	-
	<u>423,265</u>	<u>1,594,364</u>	<u>(1,614,336)</u>	<u>403,293</u>

PLÁSTICOS DEL LITORAL PLASTLIT S.A.
NOTAS EXPLICATIVAS A LOS ESTADOS FINANCIEROS
POR LOS AÑOS TERMINADOS EL 31 DE DICIEMBRE DEL 2024 Y 2023

(Expresado en dólares de E.U.A.)

10. - INVENTARIOS

	<u>2024</u>	<u>2023</u>
Materia prima	10,790,996	6,536,658
Productos terminados	3,180,292	2,079,273
Productos en proceso	997,415	978,848
Material de empaque	867,664	834,947
Mercaderías	781,930	776,807
Total	<u>16,618,297</u>	<u>11,206,533</u>
Importaciones en tránsito	4,441,980	6,592,415
Repuestos y accesorios	5,794,310	4,996,006
Suministros, materiales y otros	23,913	1,940,820
Productos para el personal	8,345	8,340
(-) Provisión por deterioro (1)	(34,923)	(28,182)
Total	<u>26,851,922</u>	<u>24,715,932</u>

(1) Los movimientos de la provisión por deterioro de inventarios fueron como sigue:

	<u>2024</u>	<u>2023</u>
Saldo al inicio del año	(28,182)	(727)
Provisión	(6,741)	(27,455)
Total	<u>(34,923)</u>	<u>(28,182)</u>

11. - SERVICIOS Y OTROS PAGOS ANTICIPADOS

	<u>2024</u>	<u>2023</u>
Gastos anticipados	1,960,414	1,027,019
Seguros pagados por anticipado	6,359	31,716
Intereses pagados por anticipado	27,032	105,979
Anticipo impuesto salida de divisas	11,754	42,100
Pagos anticipados costos iniciales emisiones	3,441	-
Cargos diferidos	-	34,749
Total	<u>2,009,000</u>	<u>1,241,563</u>

12. - ACTIVOS POR IMPUESTOS CORRIENTES

	<u>2024</u>	<u>2023</u>
Crédito tributario - impuesto al valor agregado	53,151	248,691
Crédito tributario - impuesto a la renta	1,089,067	209,201
Total	<u>1,142,218</u>	<u>457,892</u>

PLÁSTICOS DEL LITORAL PLASTLIT S.A.
NOTAS EXPLICATIVAS A LOS ESTADOS FINANCIEROS
POR LOS AÑOS TERMINADOS EL 31 DE DICIEMBRE DEL 2024 Y 2023

(Expresado en dólares de E.U.A.)

13. - PROPIEDAD, PLANTA Y EQUIPOS

Los movimientos correspondientes al año 2024 y 2023 son los siguientes:

	<u>Saldo al</u> <u>01-01-2024</u>	<u>Adiciones</u>	<u>Ventas-Bajas</u> <u>Transferencias</u> <u>Ajustes</u>	<u>Saldo al</u> <u>31-12-2024</u>
Terrenos	18,918,661	102,680	-	19,021,341
Edificios	14,976,100	364,753	(45,000)	15,295,853
Maquinarias	60,293,907	11,261,264	(332,666)	71,222,505
Equipos de cómputo	7,254,456	26,301	(64,278)	7,216,479
Muebles y enseres	3,491,547	6,108	(1,823)	3,495,832
Equipos de oficina	2,358,705	48,630	(27,026)	2,380,309
Vehículos y montacargas	1,752,639	16,300	(379,970)	1,388,969
Otras Propiedades Planta y Equipo	-	-	3	3
Construcciones en cursos y otros activos en tránsito	5,326,662	-	(5,287,893)	38,769
	114,372,677	11,826,036	(6,138,653)	120,060,060
Menos:				
Depreciación acumulada	(31,606,387)	(2,280,283)	811,955	(33,074,715)
Total, neto	82,766,290	9,545,753	(5,326,698)	86,985,345

	<u>Saldo al</u> <u>01-01-2023</u>	<u>Adiciones</u>	<u>Ventas-Bajas</u> <u>Transferencias</u> <u>Ajustes</u>	<u>Saldo al</u> <u>31-12-2023</u>
Terrenos	19,090,533	-	(171,872)	18,918,661
Edificios	12,940,190	2,035,910	-	14,976,100
Maquinarias	62,605,347	507,521	(2,818,961)	60,293,907
Equipos de cómputo	7,202,092	52,364	-	7,254,456
Muebles y enseres	3,487,034	4,513	-	3,491,547
Equipos de oficina	2,334,048	24,657	-	2,358,705
Vehículos y montacargas	1,282,055	603,607	(133,023)	1,752,639
Construcciones en cursos y otros activos en tránsito	1,405,414	5,957,159	(2,035,911)	5,326,662
	110,346,713	9,185,731	(5,159,767)	114,372,677
Menos:				
Depreciación acumulada	(32,050,855)	(2,074,039)	2,518,507	(31,606,387)
Total, neto	78,295,858	7,111,692	(2,641,260)	82,766,290

PLÁSTICOS DEL LITORAL PLASTLIT S.A.
NOTAS EXPLICATIVAS A LOS ESTADOS FINANCIEROS
POR LOS AÑOS TERMINADOS EL 31 DE DICIEMBRE DEL 2024 Y 2023

(Expresado en dólares de E.U.A.)

14. - ACTIVOS INTANGIBLES

	<u>2024</u>	<u>2023</u>
Licencias	151,500	130,724
Investigación y desarrollo	199,180	199,180
(-) Amortización acumulada	(222,840)	(194,316)
Total, neto	<u>127,840</u>	<u>135,588</u>

15. - ACTIVOS POR IMPUESTOS DIFERIDOS

	<u>2024</u>	<u>2023</u>
Jubilación Patronal		
Saldo al inicio del año	436,466	287,163
Impuesto diferido del año	111,274	171,191
Reversiones del año	(94,118)	(20,538)
Impuesto a la renta por recuperar del diferido	-	(1,474)
Diferencia años anteriores	1,475	124
Saldo al final del año	<u>455,097</u>	<u>436,466</u>
Desahucio		
Saldo al inicio del año	182,265	72,448
Impuesto diferido del año	59,708	99,511
Reversiones del año	(30,631)	(1,106)
Impuesto a la renta por recuperar del diferido	-	(7,250)
Diferencia años anteriores	2,573	18,662
Saldo al final del año	<u>213,915</u>	<u>182,265</u>
Total activo por impuestos diferidos	<u>669,012</u>	<u>618,731</u>

Corresponde por la provisión de los beneficios definidos aplicable al periodo 2024 y 2023, a continuación, un detalle de su determinación:

	<u>2024</u>	<u>2023</u>
Provisión jubilación patronal	397,408	611,398
Tasa impositiva	28%	28%
Total	<u>111,274</u>	<u>171,191</u>
Provisión desahucio	213,243	355,398
Tasa impositiva	28%	28%
Total	<u>59,708</u>	<u>99,511</u>
Total impuesto diferido	<u>170,982</u>	<u>270,703</u>

PLÁSTICOS DEL LITORAL PLASTLIT S.A.
NOTAS EXPLICATIVAS A LOS ESTADOS FINANCIEROS
POR LOS AÑOS TERMINADOS EL 31 DE DICIEMBRE DEL 2024 Y 2023

(Expresado en dólares de E.U.A.)

15. - ACTIVOS POR IMPUESTOS DIFERIDOS, CONTINUACIÓN

Reversiones efectuadas por beneficios pagados:

	<u>2024</u>	<u>2023</u>
Beneficios pagados por jubilación patronal	(336,137)	(82,151)
Tasa impositiva	28%	25%
Total	(94,118)	(20,538)
Beneficios pagados por desahucio	(109,396)	(4,424)
Tasa impositiva	28%	25%
Total	(30,631)	(1,106)

Impuesto a la renta a recuperar del diferido:

	<u>2024</u>	<u>2023</u>
Beneficios pagados por jubilación patronal	-	(5,897)
Tasa impositiva	-	25%
Total	-	(1,474)
Beneficios pagados por desahucio	-	(29,000)
Tasa impositiva	-	25%
Total	-	(7,250)

16. - INVERSIONES EN ASOCIADAS

	<u>2024</u>	<u>2023</u>
Personas jurídicas	400	400
Total	400	400

17. - CUENTAS Y DOCUMENTOS POR PAGAR

	<u>2024</u>	<u>2023</u>
<u>Proveedores:</u>		
Del exterior (1)	6,494,334	7,158,066
Locales (2)	2,922,032	2,745,218
Tarjetas de crédito	23,361	22,315
Otras cuentas por pagar	19,524	85,636
Total cuentas y documentos por pagar	9,459,251	10,011,235
(-) Porción corto plazo	7,497,720	7,529,816
Porción largo plazo	1,961,531	2,481,419

PLÁSTICOS DEL LITORAL PLASTLIT S.A.
NOTAS EXPLICATIVAS A LOS ESTADOS FINANCIEROS
POR LOS AÑOS TERMINADOS EL 31 DE DICIEMBRE DEL 2024 Y 2023

(Expresado en dólares de E.U.A.)

17. - CUENTAS Y DOCUMENTOS POR PAGAR, CONTINUACIÓN

- (1)Corresponden a los valores pendientes de pago a proveedores del exterior, por la adquisición de bienes y servicios relacionados con la actividad del negocio los cuales serán canceladas dentro del periodo corriente.
- (2)Corresponden a los valores pendientes de pago a proveedores locales, por la adquisición de bienes y servicios relacionados con la actividad del negocio los cuales serán canceladas dentro del periodo corriente.

18. - CUENTAS Y DOCUMENTOS POR PAGAR RELACIONADAS

El movimiento con partes relacionadas fue:

	<u>Saldo al</u> <u>01-01-2024</u>	<u>Compras</u>	<u>Pagos</u>	<u>Saldo al</u> <u>31-12-2024</u>
Personas Jurídicas	20,734	403,398	(424,132)	-
	20,734	403,398	(424,132)	-

191

19. - OBLIGACIONES CON INSTITUCIONES FINANCIERAS

	<u>2024</u>	<u>2023</u>
Instituciones financieras locales	36,292,944	34,112,589
Instituciones del exterior	10,991,754	9,111,433
Intereses por pagar	310,415	303,115
(-) Costo amortizado	(121,165)	(129,952)
Total, obligaciones con instituciones financieras	47,473,948	43,397,185
(-) Porción corto plazo	17,847,889	14,084,757
Porción largo plazo	29,626,059	29,312,428

PLÁSTICOS DEL LITORAL PLASTLIT S.A.
NOTAS EXPLICATIVAS A LOS ESTADOS FINANCIEROS
POR LOS AÑOS TERMINADOS EL 31 DE DICIEMBRE DEL 2024 Y 2023
 (Expresado en dólares de E.U.A.)

19. - OBLIGACIONES CON INSTITUCIONES FINANCIERAS. CONTINUACIÓN
Detalle de obligaciones con instituciones financieras del 2024:

Institución Financiera	No. Operación	Fecha de Vencimiento	Monto Original	Al 31 de diciembre 2024	
				Corriente	No corriente
Locales:					
Banco del Austro S.A. (1)	OP. 60002613045	28/01/2025	517,650	517,650	-
Banco de Guayaquil S.A. (1)	OP. 149513	18/11/2026	2,500,000	838,721	844,651
Banco de Guayaquil S.A. (1)	OP. 119795	27/07/2026	1,000,000	495,590	318,588
Banco Internacional S.A. (1)	OP. 763295	14/04/2025	1,500,000	269,570	-
Banco Internacional S.A. (1)	OP. 764037	28/04/2025	1,500,000	270,933	-
Banco Internacional S.A. (1)	OP. 771184	04/08/2025	2,000,000	716,706	-
Banco Internacional S.A. (1)	OP. 756159	06/01/2025	1,500,000	67,449	-
Banco Internacional S.A. (1)	OP. 780736	10/11/2025	1,500,000	723,979	-
Banco Internacional S.A. (1)	OP. 788478	22/02/2029	5,000,000	878,827	3,552,699
Banco Internacional S.A. (1)	OP. 789204	26/02/2026	2,000,000	1,119,355	180,217
Banco Internacional S.A. (1)	OP. 795751	12/06/2025	1,000,000	517,703	-
Banco Internacional S.A. (1)	OP. 798494	06/07/2026	1,500,000	744,902	477,366
Banco Internacional S.A. (1)	OP. 800546	10/07/2026	1,200,000	593,653	381,082
Banco Internacional S.A. (1)	Op. 813257	09/12/2026	1,300,000	613,584	686,416
Banco Internacional S.A. (1)	OP. 808872	02/11/2026	2,500,000	1,194,752	1,221,989
Banco Internacional S.A. (1)	OP. 811859	19/11/2026	700,000	332,582	341,439
Banco Internacional S.A. (1)	Confirming 4684	24/01/2025	15,224	15,224	-
Banco Pichincha C.A. (1)	OP. 4448715	13/02/2027	6,000,000	1,280,761	1,666,125
Banco Pichincha C.A. (1)	Op. 5362485	23/04/2025	1,525,000	527,790	-
Banco Pichincha C.A. (1)	OP. 5473169	25/07/2025	1,280,000	764,960	-
Banco Pichincha C.A. (1)	OP. 5508674	03/08/2029	2,400,000	395,056	1,885,970
Banco Pichincha C.A. (1)	OP. 601998	27/11/2025	1,500,000	1,381,667	-
Corporación Financiera Nacional B.P. (1)	OP. 20581383	10/04/2033	13,476,663	772,227	9,702,761
				15,033,641	21,259,303
Del exterior:					
Banco Pichincha Panamá S.A. (2)	OP. 33072129	Revolvente	2,375,000	-	2,375,000
Banco Santander	OP. LD 24351	Revolvente	3,000,000	-	3,000,000
Banisi S.A.	OP. 232748	Revolvente	500,000	-	500,000
Banisi S.A.	OP. 234955	Revolvente	1,100,000	-	1,100,000
Banisi S.A.	OP. 243538	Revolvente	1,000,000	-	1,000,000
Austrobank Overseas (Panamá) S.A.	OP. 661000931	01/07/2025	1,000,000	316,722	-
Austrobank Overseas (Panamá) S.A.	OP. 6610001038	24/06/2026	400,000	199,674	109,196
Fininvest Overseas Inc.	OP. 2023	07/06/2025	2,000,000	700,123	-
Fininvest Overseas Inc.	OP. 2024	19/03/2026	2,000,000	1,332,344	358,695
				2,548,863	8,442,891
				310,415	-
				(45,030)	(76,135)
Intereses financieros					
Costo amortizado					
Total				17,847,889	29,626,059

(1) Estas operaciones se encuentran garantizadas por terrenos, edificios maquinarias e inventarios.
 (2) En garantía se firmó una carta de crédito Stand by con vencimiento 02 de noviembre del 2025.

PLÁSTICOS DEL LITORAL PLASTLIT S.A.
NOTAS EXPLICATIVAS A LOS ESTADOS FINANCIEROS
POR LOS AÑOS TERMINADOS EL 31 DE DICIEMBRE DEL 2024 Y 2023
(Expresado en dólares de E.U.A.)

19. - OBLIGACIONES CON INSTITUCIONES FINANCIERAS. CONTINUACIÓN
Detalle de obligaciones con instituciones financieras del 2023:

Institución Financiera	No. Operación	Fecha de Vencimiento	Monto Original	Al 31 de diciembre 2023	
				Corriente	No corriente
Locales:					
Banco del Austro S.A. (1)	OP. 60558884 (Reestructurada)	02/01/2024	3,000,000	360,577	-
Banco del Austro S.A. (1)	OP. 60001626263	08/02/2024	1,500,000	176,389	-
Banco del Austro S.A. (1)	OP. 60002068962	26/01/2024	716,850	716,850	-
Banco Guayaquil S.A. (1)	OP. 152594	11/11/2024	4,000,000	577,647	-
Banco Guayaquil S.A. (1)	OP. 149513	18/11/2026	2,500,000	759,645	1,683,371
Banco Internacional S.A. (1)	OP. 752599	08/11/2024	1,500,000	719,332	-
Banco Internacional S.A. (1)	OP. 752601	19/11/2024	1,000,000	479,483	-
Banco Internacional S.A. (1)	OP. 754891	16/12/2024	1,000,000	521,917	-
Banco Internacional S.A. (1)	OP. 763295	14/04/2025	1,500,000	761,110	269,193
Banco Internacional S.A. (1)	OP. 764037	28/04/2025	1,500,000	822,649	269,658
Banco Internacional S.A. (1)	OP. 771184	04/08/2025	2,000,000	987,607	712,525
Banco Internacional S.A. (1)	OP. 756159	06/01/2025	1,500,000	779,419	66,515
Banco Internacional S.A. (1)	OP. 780736	10/11/2025	1,500,000	719,463	723,671
Banco Internacional S.A. (1)	OP. 781418	Revolvente	5,000,000	-	5,000,000
Banco Pichincha C.A. (1)	OP. 4448715	13/02/2027	6,000,000	1,163,762	2,932,133
Banco Pichincha C.A. (1)	OP. 5049212	08/02/2024	420,000	283,300	-
Banco Pichincha C.A. (1)	OP. 5006943	01/06/2024	1,000,000	427,492	-
Banco Pichincha C.A. (1)	OP. 5223080	16/07/2024	1,000,000	1,000,000	-
Corporación Financiera Nacional B.P. (1)	OP. 172434 (Reestructurada)	10/04/2033	13,476,663	771,971	10,426,909
				12,028,613	22,083,975
Del exterior:					
Banco Pichincha Panamá S.A. (2)	OP. 33123223	Revolvente	2,500,000	-	2,500,000
Banco Santander	OP. 21348	Revolvente	2,200,000	-	2,200,000
Banisi S.A.	OP. 232748	Revolvente	500,000	-	500,000
Banisi S.A.	OP. 234955	Revolvente	1,100,000	-	1,100,000
Austrobank Overseas (Panamá) S.A.	OP. 661000931	01/07/2025	1,000,000	494,712	316,723
Fininvest Overseas Inc.	OP. 2023	07/06/2025	2,000,000	1,299,876	700,123
				1,794,588	7,316,846
Intereses financieros					
Costo amortizado				303,115	-
				(41,559)	(88,393)
Total				14,084,757	29,312,428

(1) Estas operaciones se encuentran garantizadas por terrenos, edificios maquinarias e inventarios.
(2) En garantía se firmó una carta de crédito Stand by con vencimiento 02 de noviembre del 2024.

PLÁSTICOS DEL LITORAL PLASTLIT S.A.
NOTAS EXPLICATIVAS A LOS ESTADOS FINANCIEROS
POR LOS AÑOS TERMINADOS EL 31 DE DICIEMBRE DEL 2024 Y 2023

(Expresado en dólares de E.U.A.)

20. - VALORES EMITIDOS

	<u>2024</u>	<u>2023</u>
Títulos valores (1)	18,565,454	25,550,163
Papel Comercial (1)	6,991,587	7,073,425
Intereses por pagar	213,586	311,914
(-) Costo amortizado	(991,877)	(1,057,901)
Total	24,778,750	31,877,601
(-) Porción corto plazo	8,983,342	15,539,069
Porción largo plazo	15,795,408	16,338,532

(1) Los movimientos correspondientes al año 2024 y 2023 son los siguientes:

<u>Detalle</u>	<u>Clase</u>	<u>Plazo</u>	<u>Monto Nominal</u>	<u>Al 31 de diciembre de</u>	
				<u>2024</u>	<u>2023</u>
Títulos valores:					
Décima octava emisión de obligaciones	U-V	1080-1800 días	12,000,000	1,550,040	3,616,760
Décima novena emisión de obligaciones	W-X	1080-1800 días	10,000,000	4,500,000	6,500,000
Vigésima emisión de obligaciones	A-B	1080-1800 días	10,000,000	5,043,761	7,246,534
Vigésima primera emisión de obligaciones	C-D	1080-1800 días	9,000,000	4,576,541	6,788,271
Vigésima segunda emisión de obligaciones	E-F	1080-1800 días	4,000,000	2,895,112	1,398,598
			45,000,000	18,565,454	25,550,163
Papel comercial:					
Sexto programa de papel comercial	-	720 días	3,000,000	-	2,959,835
Séptimo programa papel comercial	-	720 días	4,000,000	3,991,587	3,942,475
Octavo programa papel comercial	-	720 días	3,000,000	3,000,000	171,115
			10,000,000	6,991,587	7,073,425

PLÁSTICOS DEL LITORAL PLASTLIT S.A.
NOTAS EXPLICATIVAS A LOS ESTADOS FINANCIEROS
POR LOS AÑOS TERMINADOS EL 31 DE DICIEMBRE DEL 2024 Y 2023

(Expresado en dólares de E.U.A.)

20. - VALORES EMITIDOS, CONTINUACIÓN

Décima octava emisión de obligaciones. - El 04 de abril del 2020, la Junta General Extraordinaria y Universal de Accionistas de la Compañía, aprobó la décima octava emisión de obligaciones por un monto de US\$12.000.000 amparada con garantía general y específica del emisor. Con Resolución No. SCVS.INMV.DNAR.2020.00003788 del 01 de julio del 2020, la Superintendencia de Compañías, Valores y Seguros, autorizó la emisión de las obligaciones y oferta pública de esta décima octava emisión. La emisión está dividida en dos clases: Clase "U" con un plazo de 1.080 días y Clase "V" con un plazo de 1.800 días ambas redimirán una tasa de interés fija anual del 8.00% calculado sobre el saldo de capital insoluto, pagadero con amortización de capital e intereses de forma trimestral. Los recursos captados sirvieron en un 70% para sustituir pasivos con instituciones financieras privadas locales y con el 30% restante, financiar parte del capital del trabajo de la empresa: adquisición de activos para el giro propio de la empresa, tal como materias primas y repuestos y sus respectivas nacionalizaciones y pago a empresas y personas no vinculadas.

Con fecha 20 de julio de 2020, CASA DE VALORES ADVFIN S.A., inició la colocación de valores entre diferentes inversionistas, determinando que hasta el 05 de agosto de 2021 colocó el 100% del total autorizado.

Décima novena emisión de obligaciones. - El 26 de noviembre de 2021, la Junta General Extraordinaria y Universal de Accionistas de la Compañía, aprobó la décima novena emisión de obligaciones por un monto de US\$10.000.000 amparada con garantía general del emisor. Con Resolución No. SCVS.INMV.DNAR.2022.00000375 del 18 de enero de 2022, la Superintendencia de Compañías, Valores y Seguros, autorizó la emisión de las obligaciones y oferta pública de esta décima novena emisión. La emisión está dividida en dos clases: Clase "W" con un plazo de 1.080 días y Clase "X" con un plazo de 1.800 días ambas redimirán una tasa de interés fija anual del 9.00% calculado sobre el saldo de capital insoluto, pagadero con amortización de capital e intereses de forma trimestral. Los recursos captados sirvieron en un 40% para sustituir pasivos con instituciones financieras privadas locales y con el 60% restante, financiar parte del capital del trabajo de la empresa: adquisición de activos para el giro propio de la empresa, tal como materias primas y repuestos y sus respectivas nacionalizaciones y pago a empresas y personas no vinculadas.

Con fecha 27 de enero de 2022, CASA DE VALORES ADVFIN S.A., inició la colocación de valores entre diferentes inversionistas, determinando que hasta el 18 de marzo de 2022 colocó el 100% del total autorizado.

PLÁSTICOS DEL LITORAL PLASTLIT S.A.
NOTAS EXPLICATIVAS A LOS ESTADOS FINANCIEROS
POR LOS AÑOS TERMINADOS EL 31 DE DICIEMBRE DEL 2024 Y 2023

(Expresado en dólares de E.U.A.)

20. - VALORES EMITIDOS, CONTINUACIÓN

Vigésima emisión de obligaciones. - El 12 de abril de 2022, la Junta General Extraordinaria y Universal de Accionistas de la Compañía, aprobó la vigésima emisión de obligaciones por un monto de US\$10.000.000 amparada con garantía general del emisor. Con Resolución No. SCVS.INMV.DNAR.2022.00004681 del 20 de junio de 2022, la Superintendencia de Compañías, Valores y Seguros, autorizó la emisión de las obligaciones y oferta pública de esta vigésima emisión. La emisión está dividida en dos clases: Clase "A" con un plazo de 1.080 días y Clase "B" con un plazo de 1.800 días ambas redimirán una tasa de interés fija anual del 8.00% calculado sobre el saldo de capital insoluto, pagadero con amortización de capital e intereses de forma trimestral. Los recursos captados sirvieron en un 35% para sustituir pasivos con instituciones financieras privadas locales y con el 65% restante, financiar parte del capital del trabajo de la empresa: adquisición de activos para el giro propio de la empresa, tal como materias primas y repuestos y sus respectivas nacionalizaciones y pago a empresas y personas no vinculadas. Hasta el 31 de diciembre del 2023 se encuentra colocado el 100% del total autorizado.

Vigésima primera emisión de obligaciones. - El 24 de octubre de 2022, la Junta General Extraordinaria y Universal de Accionistas de la Compañía, aprobó la vigésima primera emisión de obligaciones por un monto de US\$9.000.000 amparada con garantía general del emisor. Con Resolución No. SCVS.INMV.DNAR.2022.00008639 del 09 de diciembre de 2022, la Superintendencia de Compañías, Valores y Seguros, autorizó la emisión de las obligaciones y oferta pública de esta vigésima primera emisión. La emisión está dividida en dos clases: Clase "C" con un plazo de 1.080 días y Clase "D" con un plazo de 1.800 días ambas redimirán una tasa de interés fija anual del 9.00% calculado sobre el saldo de capital insoluto, pagadero con amortización de capital e intereses de forma trimestral. Los recursos captados servirán en un 50% para sustituir pasivos con instituciones financieras privadas locales y con el 50% restante, financiar parte del capital del trabajo de la empresa: adquisición de activos para el giro propio de la empresa, tal como materias primas y repuestos y sus respectivas nacionalizaciones y pago a empresas y personas no vinculadas. Hasta el 31 de diciembre del 2023 se encuentra colocado el 100% del total autorizado.

Vigésima segunda emisión de obligaciones. - El 20 de septiembre de 2023, la Junta General Extraordinaria y Universal de Accionistas aprobó la vigésima segunda emisión de obligaciones por un monto de hasta US\$4.000.000 amparada con garantía general del emisor. Con resolución No. SCVS.INMV.DNAR.2023.00090953 del 09 de Noviembre de 2023, la Superintendencia de Compañías, Valores y Seguros, autorizó la emisión de las obligaciones y oferta pública de esta vigésima segunda emisión. La emisión está dividida en dos clases: Clase "E" con un plazo de 1.080 días y Clase "F" con un plazo de 1.800 días ambas redimirán una tasa de interés fija anual del 9.00% calculado sobre el saldo de capital insoluto, pagadero con amortización de capital e intereses de forma trimestral. Los

PLÁSTICOS DEL LITORAL PLASTLIT S.A.
NOTAS EXPLICATIVAS A LOS ESTADOS FINANCIEROS
POR LOS AÑOS TERMINADOS EL 31 DE DICIEMBRE DEL 2024 Y 2023

(Expresado en dólares de E.U.A.)

20. - VALORES EMITIDOS, CONTINUACIÓN

recursos captados servirán en un 100% para financiar parte del capital de trabajo de la empresa: adquisición de activos para el giro propio de la empresa, tal como materias primas y repuestos y sus respectivas nacionalizaciones, pago de impuestos, pago de sueldos y salarios y pago a empresas y personas no vinculadas.

Con fecha 21 de noviembre de 2023, CASA DE VALORES ADVFIN S.A., inició la colocación de valores entre diferentes inversionistas, y hasta el 16 de julio de 2024 colocó el 100% del total aprobado.

Sexto programa de papel comercial. - El 24 de octubre de 2022, la Junta General Extraordinaria de Accionistas de la Compañía, aprobó la emisión del Sexto Papel Comercial por un monto de US\$3.000.000. Con Resolución No. SCVS-INMV-DNAR-2022-00008665 del 09 de diciembre de 2022, la Superintendencia de Compañías, Valores y Seguros, autorizó la emisión del Sexto Papel Comercial. La emisión tiene un plazo de 720 días, con una tasa fija anual de cero cupones y el pago del capital al vencimiento. Los recursos captados servirán en el 100% de los mismos, para financiar parte del capital de trabajo de la empresa: pago a proveedores, adquisición de activos para el giro propio de la empresa, pago de sueldos y salarios, y pago a empresas y personas no vinculadas.

Con fecha 16 de diciembre de 2022, CASA DE VALORES ADVFIN S.A., inició la colocación de valores entre diferentes inversionistas, determinando que hasta el 03 de febrero de 2023 se colocó el 100% del programa autorizado.

A la fecha se ha cancelado, a los obligacionistas, el valor total del programa y con Resolución No. SCVS-INMV-DNAR-2025-00002718 del 13 de febrero del 2025, se resolvió cancelar en el Catastro Público del Mercado de Valores la inscripción de los valores emitidos.

Séptimo programa de papel comercial. - El 21 de abril de 2023, la Junta General Extraordinaria de Accionistas de la Compañía, aprobó la emisión del Séptimo Papel Comercial por un monto de US\$4.000.000. Con Resolución No. SCVS-INMV-DNAR-2023-000039864 del 12 de junio de 2023, la Superintendencia de Compañías, Valores y Seguros, autorizó la emisión del Séptimo Papel Comercial. La emisión tiene un plazo de 720 días, con una tasa fija anual de cero cupones y el pago del capital al vencimiento. Los recursos captados servirán en el 100% de los mismos, para financiar parte del capital de trabajo de la empresa: pago a proveedores, adquisición de activos para el giro propio de la empresa, pago de sueldos y salarios, y pago a empresas y personas no vinculadas.

Hasta el 31 de diciembre del 2023 se encuentra colocado el 100 % del total autorizado.

PLÁSTICOS DEL LITORAL PLASTLIT S.A.
NOTAS EXPLICATIVAS A LOS ESTADOS FINANCIEROS
POR LOS AÑOS TERMINADOS EL 31 DE DICIEMBRE DEL 2024 Y 2023

(Expresado en dólares de E.U.A.)

20. - VALORES EMITIDOS, CONTINUACIÓN

Octavo programa de papel comercial. – Con fecha 20 de septiembre de 2023, la Junta General Extraordinaria de Accionistas de la Compañía, aprobó la emisión del Octavo Papel Comercial por un monto de US\$3.000.000 Con Resolución No. SCVS-INMV-DNAR-2023-00090956 con fecha 09 de noviembre de 2023, la Superintendencia de Compañías, Valores y Seguros, autorizó la emisión del octavo Papel Comercial. La emisión tiene un plazo de 720 días, con una tasa fija anual de cero cupones y el pago del capital al vencimiento.

Los recursos captados servirán en el 100% de los mismos, para financiar parte del capital de trabajo de la empresa: pago a proveedores, adquisición de activos para el giro propio de la empresa, pago de sueldos y salarios, y pago a empresas y personas no vinculadas.

Con fecha 12 de diciembre de 2023, CASA DE VALORES ADVFIN S.A., inició la colocación de valores entre diferentes inversionistas, y hasta el 27 de agosto de 2024 colocó el 100% del programa aprobado.

Las emisiones de obligaciones y papel comercial antes indicados cuentan con una calificación de “AA+” la cual fue otorgada por la Calificadora de Riesgos denominada Class International Ratings Calificadora de Riesgos S. A.

Los procesos de emisiones de obligaciones y papel comercial están respaldados con los siguientes mecanismos de resguardos:

Para oferta pública de obligaciones a largo plazo, según lo establecido en Artículo 11, Sección I, Capítulo III, Título II, Libro II de la Codificación de Resoluciones Monetarias, Financieras, de Valores y Seguros, expedida por la Junta de Política y Regulación Monetaria y Financiera; y, para la oferta pública de papel comercial, según lo establecido en Artículo 3, Sección I, Capítulo IV, Título II, Libro II de la Codificación de Resoluciones Monetarias, Financieras, de Valores y Seguros, expedida por la Junta de Política y Regulación Monetaria y Financiera:

- a) Mantener semestralmente un indicador promedio de liquidez o circulante, mayor o igual a uno (1), a partir de la autorización de la oferta pública y hasta la redención total de los valores.
- b) Los activos reales sobre los pasivos deberán permanecer en niveles de mayor o igual a uno (1), entendiéndose como activos reales a aquellos activos que pueden ser liquidados y convertidos en efectivo.

No repartir dividendos mientras existan valores/obligaciones en mora.

Mantener durante la vigencia de la emisión de títulos valores a largo plazo, la relación activos libres de gravamen sobre obligaciones en circulación, en una razón mayor o igual a uno punto veinticinco (1,25).

PLÁSTICOS DEL LITORAL PLASTLIT S.A.
NOTAS EXPLICATIVAS A LOS ESTADOS FINANCIEROS
POR LOS AÑOS TERMINADOS EL 31 DE DICIEMBRE DEL 2024 Y 2023

(Expresado en dólares de E.U.A.)

20. - VALORES EMITIDOS, CONTINUACIÓN

Adicionalmente, según lo dispone el literal f) del Artículo 164 de la Ley de Mercado de Valores, Libro II, y sus normas complementarias, la Compañía se ha comprometido a mantener durante el periodo de vigencia de las emisiones un nivel de endeudamiento referente a los Pasivos afectos al pago de intereses equivalente hasta el 80% de los Activos.

21. - OTRAS OBLIGACIONES CORRIENTES

	<u>2024</u>	<u>2023</u>
Con la administración tributaria (1)	426,191	93,929
Con el IESS (2)	249,825	243,449
Por beneficios de ley a empleados (3)	326,902	440,425
Participación de trabajadores	216,116	554,351
Otras obligaciones	13,372	189,642
Total	<u>1,232,406</u>	<u>1,521,796</u>

(1) Con la administración tributaria

	<u>Saldo al</u> <u>01-01-2024</u>	<u>Provisión</u>	<u>Pagos</u>	<u>Saldo al</u> <u>31-12-2024</u>
Impuesto al Valor Agregado	-	6,091,059	(5,823,622)	267,437
Retenciones de IVA	50,633	529,230	(532,375)	47,488
Retenciones en la fuente	43,040	367,271	(379,750)	30,561
Impuesto a los consumos especiales	256	1,981	(2,101)	136
Autorretención Gran Contribuyente	-	583,566	(502,997)	80,569
Total	<u>93,929</u>	<u>7,573,107</u>	<u>(7,240,845)</u>	<u>426,191</u>

(2) Con el IESS

	<u>Saldo al</u> <u>01-01-2024</u>	<u>Provisión</u>	<u>Pagos</u>	<u>Saldo al</u> <u>31-12-2024</u>
Aportes al IESS	148,421	1,675,382	(1,672,503)	151,300
Préstamos quirografario e hipotecario	92,091	1,092,293	(1,088,639)	95,745
Extensión salud cónyuge	2,937	36,293	(36,450)	2,780
Total	<u>243,449</u>	<u>2,803,968</u>	<u>(2,797,592)</u>	<u>249,825</u>

PLÁSTICOS DEL LITORAL PLASTLIT S.A.
NOTAS EXPLICATIVAS A LOS ESTADOS FINANCIEROS
POR LOS AÑOS TERMINADOS EL 31 DE DICIEMBRE DEL 2024 Y 2023

(Expresado en dólares de E.U.A.)

21. - OTRAS OBLIGACIONES CORRIENTES, CONTINUACIÓN

(3) Por beneficios de ley a empleados

	<u>Saldo al</u> <u>01-01-2024</u>	<u>Provisión</u>	<u>Pagos</u>	<u>Saldo al</u> <u>31-12-2024</u>
Fondos de reserva	8,412	140,258	(140,979)	7,691
Vacaciones	219,206	401,919	(504,321)	116,804
Décimo tercer sueldo	39,145	507,821	(509,307)	37,659
Décimo cuarto sueldo	173,662	427,459	(436,373)	164,748
Total	440,425	1,477,457	(1,590,980)	326,902

22. - CUENTAS POR PAGAR DIVERSAS

	<u>2024</u>	<u>2023</u>
Provisión energía eléctrica	160,940	146,898
Provisión fletes transporte	96,516	97,457
Varios gastos por pagar	73,501	120,141
Provisión inventario de materia prima	64,964	-
Provisión inventario de repuestos	34,449	-
Provisión material de empaque	21,216	-
Provisión servicios y mantenimiento	14,101	-
Provisión material de suministros	2,324	-
Otros intereses por pagar	96,599	29,065
Total	564,610	393,561

23. - ANTICIPOS DE CLIENTES

	<u>2024</u>	<u>2023</u>
Anticipos de clientes locales	185,897	484,812
Anticipos de clientes del exterior	43,714	165,745
Total	229,611	650,557

PLÁSTICOS DEL LITORAL PLASTLIT S.A.
NOTAS EXPLICATIVAS A LOS ESTADOS FINANCIEROS
POR LOS AÑOS TERMINADOS EL 31 DE DICIEMBRE DEL 2024 Y 2023

(Expresado en dólares de E.U.A.)

24. - PROVISIÓN POR BENEFICIOS A EMPLEADOS

	<u>2024</u>	<u>2023</u>
Jubilación patronal	3,529,778	3,862,324
Desahucio	1,256,606	1,220,240
Total	<u>4,786,384</u>	<u>5,082,564</u>

Las hipótesis actuariales e información demográfica consideradas en el año 2024 y 2023 en el estudio actuarial son:

	<u>2024</u>	<u>2023</u>
Tasa de descuento (%)	12%	12%
Tasa de rendimiento de activos (%)	12%	12%
Tasa de incremento salarial (%)	6%	6%
Tasa de incremento de pensiones	6%	6%
Tasa Neta	5.66%	5.66%
Vida Laboral Promedio	20	20

Los movimientos en la provisión acumulada de beneficios definidos por jubilación patronal y desahucio son los siguientes:

<u>Jubilación patronal</u>	<u>2024</u>	<u>2023</u>
Saldo al inicio del año	3,862,324	3,747,173
Provisión	397,409	611,397
(-) Ajustes/Pagos	(729,955)	(496,246)
Saldo al final del año	<u>3,529,778</u>	<u>3,862,324</u>

<u>Desahucio</u>		
Saldo al inicio del año	1,220,240	944,164
Provisión	213,243	355,400
(-) Ajustes/Pagos	(176,877)	(79,324)
Saldo al final del año	<u>1,256,606</u>	<u>1,220,240</u>

25. - CAPITAL SOCIAL

El capital pagado al 31 de diciembre del 2024 y 2023 fue de US\$ 18,979,510 compuesto de 18,979,510 acciones ordinarias y nominativas de US\$1.00 cada una, las que se encuentran pagadas en su totalidad, las cuales otorgan un voto por acción y un derecho a los dividendos.

PLÁSTICOS DEL LITORAL PLASTLIT S.A.
NOTAS EXPLICATIVAS A LOS ESTADOS FINANCIEROS
POR LOS AÑOS TERMINADOS EL 31 DE DICIEMBRE DEL 2024 Y 2023

(Expresado en dólares de E.U.A.)

26. - UTILIDAD BÁSICA POR ACCIÓN

La utilidad por acción ordinaria por los años terminados al 31 de diciembre del 2024 y 2023 ha sido calculada dividiendo la utilidad neta del ejercicio entre el número promedio ponderado de las acciones ordinarias en circulación.

El número de acciones ordinarias será el promedio ponderado de las acciones ordinarias en circulación durante el periodo.

A continuación, se muestra la utilidad por acción:

	<u>2024</u>	<u>2023</u>
Utilidades del año - atribuible a los accionistas	835,823	2,203,293
Número de acciones	18,979,510	18,979,510
Utilidad básica por acción	<u>0.044</u>	<u>0.116</u>

202

27. - RESERVAS

27.1 Reserva legal

La Ley de Compañías vigente, dispone que se transfiera a reserva legal por lo menos el 10% de la utilidad neta anual, hasta que ésta llegue por lo menos al 50% del capital social. Dicha reserva no puede distribuirse como dividendos en efectivo, excepto en caso de liquidación de la compañía, pero puede ser utilizada para cubrir pérdidas de operaciones o para capitalizarse.

27.2 Reserva Facultativa

La Ley de Compañías vigente, permite construir reservas especiales o de libre disposición, mediante la apropiación parcial de la utilidad neta anual, en los porcentajes y para los objetivos establecidos por el Estatuto Social o la Junta General de Accionistas.

28. - OTROS RESULTADOS INTEGRALES

Los saldos acreedores de las cuentas Reserva de Capital y Reserva por Valuación, generados hasta el año anterior al período de transición de aplicación de las Normas Internacionales de Información Financiera y transferidos a la cuenta patrimonial denominada Resultados Acumulados Adopción por Primera Vez de las NIIF, podrán ser capitalizados en la parte que exceda al valor de las pérdidas acumuladas y las del último ejercicio económico concluido, si las hubieren; utilizado para absorber pérdidas; o devuelto en el caso de liquidación de la compañía.

PLÁSTICOS DEL LITORAL PLASTLIT S.A.
NOTAS EXPLICATIVAS A LOS ESTADOS FINANCIEROS
POR LOS AÑOS TERMINADOS EL 31 DE DICIEMBRE DEL 2024 Y 2023

(Expresado en dólares de E.U.A.)

29. - RESULTADOS ACUMULADOS

La Resolución No. SC-ICI-CPAIFRS-G-11-007 emitida por la Superintendencia de Compañías, Valores y Seguros, el 9 de septiembre del 2011, indica que los saldos acreedores de las cuentas de reserva de capital, reserva por donaciones y reserva por valuación o superávit por revaluación de inversiones, generados hasta el año anterior al periodo de transición de aplicación de las NIIF Completas, deben ser transferidos al patrimonio a las cuentas de resultados acumulados, como subcuentas.

30. - VENTAS NETAS

	<u>2024</u>	<u>2023</u>
Gravadas con tarifa diferente de 0% IVA	48,406,313	56,508,838
Gravadas con tarifa 0% IVA o exentas de IVA	1,044,049	1,148,578
Exportaciones	1,967,399	1,289,149
Venta por servicios	134,301	2,600
Descuento en ventas	<u>(6,642,272)</u>	<u>(4,908,422)</u>
Total	<u>44,909,790</u>	<u>54,040,743</u>

31. - COSTOS DE VENTAS

	<u>2024</u>	<u>2023</u>
Inventario inicial	11,206,533	13,565,786
Compras e importaciones netas	<u>21,069,791</u>	<u>16,921,307</u>
Disponible para la venta	<u>32,276,324</u>	<u>30,487,093</u>
Inventario final	<u>(16,618,297)</u>	<u>(11,206,533)</u>
Sueldos y beneficios a empleados	7,526,902	7,904,749
Depreciaciones	2,027,552	1,853,925
Otros gastos	<u>3,304,051</u>	<u>4,460,502</u>
Total	<u>28,516,532</u>	<u>33,499,736</u>

PLÁSTICOS DEL LITORAL PLASTLIT S.A.
NOTAS EXPLICATIVAS A LOS ESTADOS FINANCIEROS
POR LOS AÑOS TERMINADOS EL 31 DE DICIEMBRE DEL 2024 Y 2023

(Expresado en dólares de E.U.A.)

32. - GASTOS DE ADMINISTRACIÓN Y VENTAS

	<u>2024</u>	<u>2023</u>
Sueldos y beneficios a empleados	3,121,432	3,154,029
Fletes y movilización	2,098,585	2,084,930
Impuestos, contribuciones y otros	481,753	455,828
Honorarios profesionales	403,524	651,489
Arrendamiento Operativo	323,676	433,839
Depreciación	251,606	215,919
Jubilación patronal y desahucio	174,165	330,780
Seguros	110,000	93,013
Mantenimiento y reparaciones	87,349	753,749
Iva que se carga al gasto	84,519	76,463
Gastos de viaje	63,985	77,591
Servicios públicos	59,901	79,277
Promoción y publicidad	41,720	19,138
Provisión de cuentas incobrables	36,000	36,000
Amortizaciones	24,567	65,838
Repuestos y accesorios	21,791	37,354
Gastos de gestión	21,696	35,079
Suministros y materiales	13,199	18,383
Comisiones	7,938	10,402
Combustible y Lubricantes	2,398	2,647
Otros gastos de administración y ventas	551,782	1,789,943
Total	<u>7,981,586</u>	<u>10,421,692</u>

33. - GASTOS FINANCIEROS

	<u>2024</u>	<u>2023</u>
Intereses por préstamos bancarios	4,470,272	3,609,967
Intereses por emisión de obligaciones	2,897,883	3,388,552
Diferencia en tipo de cambio	10,523	(271)
Total	<u>7,378,678</u>	<u>6,998,248</u>

PLÁSTICOS DEL LITORAL PLASTLIT S.A.
NOTAS EXPLICATIVAS A LOS ESTADOS FINANCIEROS
POR LOS AÑOS TERMINADOS EL 31 DE DICIEMBRE DEL 2024 Y 2023

(Expresado en dólares de E.U.A.)

34. - INGRESOS NO OPERACIONALES

	<u>2024</u>	<u>2023</u>
Intereses financieros	144,696	205,890
Otras ventas misceláneas	34,342	166,112
Otros ingresos	335,723	163,358
Utilidad en ventas de propiedades, planta y equipos	56,646	39,248
Total	<u>571,407</u>	<u>574,608</u>

35. - OTROS GASTOS

	<u>2024</u>	<u>2023</u>
Contribución temporal de seguridad CTS	162,325	-
Venta de propiedades, planta y equipos	1,302	-
Total	<u>163,627</u>	<u>-</u>

36. - IMPUESTO A LA RENTA

La tarifa correspondiente para el ejercicio económico 2024 y 2023 es del 28%.

Determinación del impuesto a pagar:

	<u>2024</u>	<u>2023</u>
Utilidad Contable	1,440,774	3,695,675
(-) Participación utilidades trabajadores	(216,116)	(554,351)
(-) 100% Otras rentas exentas	(235,883)	(91,324)
(+) Gasto no deducible local	357,044	240,782
(+) Gasto no deducible exterior	7,494	45,626
(+) Participación trabajadores atribuibles a ingresos exentos	35,382	13,699
(+) Por provisiones para desahucio pensiones jubilares patronales	165,118	858,339
(=) Base imponible para impuesto a la renta	1,553,813	4,208,446
Total impuesto causado	435,068	1,178,365
(-) Crédito tributario generado por impuesto a la salida de divisa	(621,575)	(551,202)
(-) Retenciones en la fuente que le realizaron en el ejercicio fiscal	(902,560)	(836,364)
(=) Saldo a favor del contribuyente	<u>(1,089,067)</u>	<u>(209,201)</u>

PLÁSTICOS DEL LITORAL PLASTLIT S.A.
NOTAS EXPLICATIVAS A LOS ESTADOS FINANCIEROS
POR LOS AÑOS TERMINADOS EL 31 DE DICIEMBRE DEL 2024 Y 2023

(Expresado en dólares de E.U.A.)

37. - SITUACION FISCAL

La Compañía ha cumplido con presentar sus declaraciones anuales y mensuales del Impuesto a la Renta, Impuesto al Valor Agregado y Retenciones en la Fuente del Impuesto a la Renta; sin embargo, las autoridades tributarias tienen la facultad de revisar y verificar los cálculos y documentos que sustenten los pagos efectuados por la Compañía hasta los 3 años transcurridos después de la presentación.

La Compañía no ha sido objeto de revisiones por parte del Servicio de Rentas Internas y la Administración considera que, de existir revisiones posteriores, las observaciones que surjan no serían tan significativas.

38. - EVENTOS SUBSECUENTES

Entre el 31 de diciembre del 2024 y la fecha de emisión de los estados financieros, no se produjeron eventos adicionales que, en la opinión de la administración de la Compañía, pudieran tener un efecto significativo sobre dichos estados financieros que no se hayan revelado en los mismos.



Firmado electrónicamente por:
**ESTEBAN CDID
SIMON SAMAN**

Ing. Esteban Simon Saman
Presidente Ejecutivo



Firmado electrónicamente por:
**TITO WLADIMIR RODAS
QUIMI**

CPA. Tito Rodas Quimi
Contador General

ANEXO 2: CERTIFICADO DEL CÁLCULO DEL MONTO MÁXIMO A EMITIR

PLASTICOS DEL LITORAL PLASTLIT S.A.
CÁLCULO DEL MONTO MÁXIMO A EMITIR
Al 30 de septiembre del 2025

TOTAL ACTIVOS	138,294,089.99
(-) Activos gravados	58,500,998.85
(-) Activos diferidos o impuestos diferidos	669,011.77
(-) Activos en litigio	99,580.15
(-) Monto en impugnaciones tributarias independiente de la instancia administrativa y judicial en la que se encuentren	-
(-) Saldo de valores de renta fija de largo plazo emitidos por el emisor y negociados en el Mercado de Valores	15,375,261.99
(-) Total autorizado emisiones de corto plazo o papel comercial	15,000,000.00
(-) Derechos fiduciarios del emisor provenientes de negocios fiduciarios que tengan por objeto garantizar obligaciones propias o de terceros	-
(-) Cuentas y documentos por cobrar provenientes de la negociación de derechos fiduciarios a cualquier título en los cuales el patrimonio autónomo esté compuesto por bienes gravados	-
(-) Cuentas por cobrar con compañías relacionadas originadas por concepto ajeno a su objeto social	82,696.73
(-) Inversiones en acciones en compañías nacionales o extramjeras que no coticen en bolsa o en mercados regulados y estén vinculadas con el emisor en los términos de la Ley de Mercado de Valores y sus normas complementarias	400.00
TOTAL ACTIVOS DEDUCIDOS	48,566,140.50
MONTO MÁXIMO A EMITIR (80% ACTIVOS DEDUCIDOS)	38,852,912.40



Esteban Cdid Simon
Saman



Esteban Simon Saman
PRESIDENTE EJECUTIVO
PLASTICOS DEL LITORAL PLASTLIT S.A.

ANEXO 3: OPINIÓN EMITIDA POR LA COMPAÑÍA AUDITORA EXTERNA CON RESPECTO A LA PRESENTACIÓN, REVELACIÓN Y BASES DE RECONOCIMIENTO COMO ACTIVOS EN LOS ESTADOS FINANCIEROS DE LAS CUENTAS POR COBRAR A EMPRESAS VINCULADAS



PLÁSTICOS DEL LITORAL PLASTLIT S.A.

**INFORMACIÓN FINANCIERA
SUPLEMENTARIA**

**AÑO TERMINADO AL
31 DE DICIEMBRE DEL 2024**

PLÁSTICOS DEL LITORAL PLASTLIT S.A.
INFORMACIÓN FINANCIERA SUPLEMENTARIA
AÑO TERMINADO AL 31 DE DICIEMBRE DEL 2024

CONTENIDO:

PARTE I OTROS REQUISITOS LEGALES Y REGULATORIOS

- Informe de los auditores independientes sobre otros requisitos legales y regulatorios.
- Informe de los auditores independientes sobre el cumplimiento de las condiciones establecidas en el prospecto de oferta pública.
- Opinión de los auditores independientes sobre la razonabilidad y existencia de las garantías que respaldan la emisión de obligaciones.
- Opinión de los auditores independientes sobre la presentación, revelación y bases de reconocimiento como activos en los estados financieros de las cuentas por cobrar a empresas vinculadas.
- Informe de los auditores independientes sobre la aplicación de los recursos captados por la emisión de obligaciones.
- Informe de los auditores independientes sobre la realización de las provisiones para el pago de capital y de los intereses, de las emisiones de obligaciones realizadas.
- Evaluación y recomendaciones sobre el control interno.
- Opinión de los auditores independientes sobre el cumplimiento de obligaciones tributarias.
- Opinión de los auditores independientes sobre el cumplimiento de medidas correctivas que hubiesen sido recomendadas en informes anteriores.

PARTE II ANEXO

- Certificación juramentada de los auditores independientes

Abreviaturas usadas:

Compañía	-	Plásticos del Litoral Plastlit S.A.
US\$	-	Dólar estadounidense
NIIF	-	Normas Internacionales de Información Financiera
NIA	-	Normas Internacionales de Auditoría

PARTE I OTROS REQUISITOS LEGALES Y REGULATORIOS

INFORME DE LOS AUDITORES INDEPENDIENTES SOBRE OTROS REQUISITOS LEGALES Y REGULATORIOS

A la Junta de Accionistas de
PLÁSTICOS DEL LITORAL PLASTLIT S.A.
Guayaquil, 07 de abril del 2025

1. Hemos auditado los estados financieros de **PLÁSTICOS DEL LITORAL PLASTLIT S.A.**, al 31 de diciembre de 2024 y con fecha 07 de abril del 2025, hemos emitido nuestro informe de auditoría que contiene una opinión no modificada.
2. Nuestra auditoría fue efectuada principalmente con el propósito de formarnos una opinión sobre los estados financieros básicos tomados en su conjunto. La información financiera suplementaria se presenta en cumplimiento con los establecido en la Codificación de Resoluciones de la Junta de Política y Regulación Monetaria y Financiera y no se requiere como parte de los estados financieros básicos.
3. Realizamos pruebas de cumplimiento sobre si:
 - a) La información financiera suplementaria ha sido preparada, en todos sus aspectos importantes, de acuerdo con las normas establecidas por la Junta de Política y Regulación Monetaria y Financiera.
 - b) Las actividades de la Compañía se enmarcan en la ley.
 - c) La Compañía ha cumplido con sus obligaciones tributarias.
 - d) La Compañía ha cumplido con sus obligaciones establecidas por la ley.
 - e) La Compañía ha cumplido con las medidas correctivas que hubiesen sido recomendadas en informes de auditores anteriores.
4. Los resultados de las pruebas mencionadas en el tercer párrafo no revelaron situaciones, en las transacciones y documentación examinadas que, en nuestra opinión, se consideren incumplimientos y que afecten significativamente los estados financieros, en relación con las opiniones adicionales establecidas en la Resolución No. CNV-008-2006 y Resolución No. CNV-007-2015 de la Junta de Política y Regulación Monetaria y Financiera, por el ejercicio terminado el 31 de diciembre de 2024.
5. El cumplimiento por parte de **PLÁSTICOS DEL LITORAL PLASTLIT S.A.**, de las mencionadas obligaciones, así como los criterios aplicados son responsabilidad única de su Administración, tales cumplimientos podrían eventualmente no ser compartidos por las autoridades competentes. Este informe debe ser leído en forma conjunta con el informe sobre los estados financieros.

211





A la Junta de Accionistas de
PLÁSTICOS DEL LITORAL PLASTLIT S.A.
Guayaquil, 07 de abril del 2025

6. Este informe se emite exclusivamente para conocimiento de los Accionistas y Administración de **PLÁSTICOS DEL LITORAL PLASTLIT S.A.**, y para su presentación a la Superintendencia de Compañías, Valores y Seguros, en cumplimiento de las disposiciones emitidas por esta entidad de control, y no debe ser utilizado para ningún otro propósito.



Acman Cía. Ltda.
SC-RNAE-2 No. 472



Daniel Martínez P.
Socio
Registro Profesional 23.251



INFORME DE LOS AUDITORES INDEPENDIENTES SOBRE EL CUMPLIMIENTO DE LAS CONDICIONES ESTABLECIDAS EN EL PROSPECTO DE OFERTA PÚBLICA

A la Junta de Accionistas de
PLÁSTICOS DEL LITORAL PLASTLIT S.A.
Guayaquil, 07 de abril del 2025

1. Con relación al examen de los estados financieros de **PLÁSTICOS DEL LITORAL PLASTLIT S.A.**, al 31 de diciembre del 2024, efectuamos una revisión sobre el cumplimiento por parte de la Compañía de las condiciones establecidas en el prospecto de oferta pública de las emisiones de obligaciones y papel comercial del **Anexo 1**, que fueron autorizadas por la Superintendencia de Compañías, Valores y Seguros.
2. El cumplimiento por parte de **PLÁSTICOS DEL LITORAL PLASTLIT S.A.**, de las mencionadas obligaciones, así como los criterios de aplicación son responsabilidad única de su Administración, tales cumplimientos podrían eventualmente no ser compartidos por las autoridades competentes. Este informe debe ser leído en forma conjunta con el informe de auditoría externa sobre los estados financieros.
3. Nuestra revisión fue efectuada de acuerdo con Normas Internacionales de Auditoría. Las cuales requieren que cumplamos con requerimientos éticos, planifiquemos y realicemos una revisión para obtener certeza razonable sobre el cumplimiento de las condiciones establecidas en el prospecto de oferta pública.
4. En tal sentido, como parte de la obtención de la certeza razonable sobre el cumplimiento de las condiciones establecidas en el prospecto de oferta pública, efectuamos pruebas de cumplimiento sobre si las mismas, se enmarcan en las disposiciones legales y reglamentarias dispuestas por la Junta de Política y Regulación Monetaria y Financiera.
5. Los resultados de las pruebas mencionadas en el cuarto párrafo no revelaron situaciones, en las transacciones y documentación examinada, que, en nuestra opinión se consideren incumplimientos y que afecten significativamente los estados financieros, por el ejercicio económico terminado el 31 de diciembre de 2024.
6. Este informe se emite exclusivamente para conocimiento de los Accionistas y Administración de **PLÁSTICOS DEL LITORAL PLASTLIT S.A.**, y para su presentación a la Superintendencia de Compañías, Valores y Seguros, en cumplimiento de las disposiciones emitidas por esta entidad de control, y no debe ser utilizado para ningún otro propósito.



Acman Cía. Ltda.
SC-RNAE-2 No. 472



Daniel Martínez P.
Socio
Registro Profesional 23.251

INFORME DE LOS AUDITORES INDEPENDIENTES SOBRE EL CUMPLIMIENTO DE LAS CONDICIONES ESTABLECIDAS EN EL PROSPECTO DE OFERTA PÚBLICA.									
ANEXO 1									
Condiciones	Décima octava	Décima novena	Vigésima	Vigésima primera	Vigésima segunda	Sexto Programa (1)	Séptimo Programa	Octavo Programa	
Acta de aprobación de emisión:	3/4/2020	11/26/2021	4/12/2022	10/24/2022	9/20/2023	10/24/2022	4/21/2023	9/20/2023	
Monto:	\$12,000,000.00	\$10,000,000.00	\$10,000,000.00	\$9,000,000.00	\$4,000,000.00	\$3,000,000.00	\$4,000,000.00	\$3,000,000.00	
Plazo:	1080 - 1800 Días	1080 - 1800 Días	1080 - 1800 Días	1080 - 1800 Días	1080 - 1800 Días	720 Días	720 Días	720 Días	
Fecha escritura pública:	5/28/2020	12/28/2021	5/11/2022	11/10/2022	10/12/2023	11/10/2022	5/11/2023	10/12/2023	
Resolución:	SCVS-INMV-DNAR-2020-00003788	SCVS-INMV-DNAR-2022-00000375	SCVS-INMV-DNAR-2022-00004681	SCVS-INMV-DNAR-2022-00008639	SCVS-INMV-DNAR-2023-00009053	SCVS-INMV-DNAR-2022-00008665	SCVS-INMV-DNAR-2023-00039864	SCVS-INMV-DNAR-2023-00009056	
Fecha de resolución:	7/1/2020	1/18/2022	6/20/2022	12/9/2022	11/9/2023	12/9/2022	6/12/2023	11/9/2023	
Unidad monetaria:	Dólares de los Estados Unidos de América	Dólares de los Estados Unidos de América	Dólares de los Estados Unidos de América	Dólares de los Estados Unidos de América	Dólares de los Estados Unidos de América	Dólares de los Estados Unidos de América	Dólares de los Estados Unidos de América	Dólares de los Estados Unidos de América	
Clases de emisión:	Clase U-Clase V	Clase W - Clase X	Clase A - Clase B	Clase C - Clase D	Clase E - Clase F	Clase SC	Clase SC	Clase SC	
Tasa de interés:	8% Fija anual	9% Fija anual	8% Fija anual	9% Fija anual	9% Fija anual	0%	0%	0%	
Características de amortización del capital e intereses:	El capital y los intereses se pagarán cada 90 días.	El capital y los intereses se pagarán cada 90 días.	El capital y los intereses se pagarán cada 90 días.	El capital y los intereses se pagarán cada 90 días.	El capital y los intereses se pagarán cada 90 días.	Se pagará al vencimiento de cada valor, pero siempre inferiores a 360 días.	Se pagará al vencimiento de cada valor, pero siempre inferiores a 360 días.	Se pagará al vencimiento de cada valor, pero siempre inferiores a 360 días.	
Garantía:	Garantía general y específica	Garantía general	Garantía general	Garantía general	Garantía general y específica	Garantía general	Garantía general	Garantía general	
Sistema de colocación:	Bursátil	Bursátil	Bursátil	Bursátil	Bursátil	Bursátil	Bursátil	Bursátil	
Agente colocador:	Casa de Valores Advfin S.A.	Casa de Valores Advfin S.A.	Casa de Valores Advfin S.A.	Casa de Valores Advfin S.A.	Casa de Valores Advfin S.A.	Casa de Valores Advfin S.A.	Casa de Valores Advfin S.A.	Casa de Valores Advfin S.A.	
Agente pagador:	Depósito centralizado de compensación y liquidación de valores: Decevale S.A.	Depósito centralizado de compensación y liquidación de valores: Decevale S.A.	Depósito centralizado de compensación y liquidación de valores: Decevale S.A.	Depósito centralizado de compensación y liquidación de valores: Decevale S.A.	Depósito centralizado de compensación y liquidación de valores: Decevale S.A.	Depósito centralizado de compensación y liquidación de valores: Decevale S.A.	Depósito centralizado de compensación y liquidación de valores: Decevale S.A.	Depósito centralizado de compensación y liquidación de valores: Decevale S.A.	
(1) A la fecha se ha cancelado, a los obligacionistas, el valor total del sexto programa y con Resolución No. SCVS-INMV-DNAR-2025-00002718 del 13 de febrero del 2025, se resolvió cancelar en el Catastro Público del Mercado de Valores la inscripción de los valores emitidos.									

OPINIÓN DE LOS AUDITORES INDEPENDIENTES SOBRE LA RAZONABILIDAD Y EXISTENCIA DE LAS GARANTIAS QUE RESPALDAN LA EMISIÓN DE OBLIGACIONES Y PAPEL COMERCIAL

A la Junta de Accionistas de
PLÁSTICOS DEL LITORAL PLASTLIT S.A.
 Guayaquil, 07 de abril del 2025

1. Con relación al examen de los estados financieros de **PLÁSTICOS DEL LITORAL PLASTLIT S.A.**, al 31 de diciembre del 2024, efectuamos una revisión sobre la razonabilidad y existencia de las garantías que respaldan la emisión de obligaciones y papel comercial, debidamente autorizadas por la Superintendencia de Compañías, Valores y Seguros.
2. La emisión de obligaciones y papel comercial, se encuentran respaldadas por garantía general y específica, por lo tanto, el emisor está obligado a cumplir con los resguardos mientras se encuentren en circulación las obligaciones, que señala el Libro II, de la Codificación de Resoluciones Monetarias, Financieras de Valores y de Seguros, los mismos que se detallan a continuación:

3. Determinar al menos las siguientes medidas cuantificables en función de razones financieras:

Según los estados financieros auditados al 31 de diciembre del 2024, la Compañía presenta las siguientes ratios:

a.- Razón de liquidez mayor o igual a 1:

$$\frac{\text{Activo corriente}}{\text{Pasivo corriente}} = \frac{40,353,757}{36,355,578} = 1.11$$

La razón de liquidez corresponde a 1.11, por lo que la Compañía cumple con lo requerido.

b.- Índice de solvencia mayor o igual a 1:

$$\frac{\text{Total activo}}{\text{Total pasivo}} = \frac{128,136,354}{88,524,960} = 1.45$$

El índice de solvencia corresponde a mayor a 1.45, por lo que la Compañía cumple con lo requerido.

4. No repartir dividendos mientras existan obligaciones en mora.

Al 31 de diciembre del 2024 la Compañía no se encuentra en mora con el pago de las obligaciones emitidas y papel comercial sin embargo, la Compañía resolvió no repartir dividendos en el ejercicio económico 2024.



A la Junta de Accionistas de
PLÁSTICOS DEL LITORAL PLASTLIT S.A.
 Guayaquil, 07 de abril del 2025

5. De acuerdo con la Ley de Mercado de Valores, el monto máximo de activos para emisiones amparadas con garantía general no podrá exceder del 80% del total de activos libres de todo gravamen. Los activos de la Compañía libres de gravamen que respalda la emisión de obligaciones y papel comercial, al 31 de diciembre del 2024, se detallan a continuación:

Total de activo	US\$	128,136,354
Menos, activos en garantía		(51,507,748)
Menos, impuestos diferidos		(669,012)
Menos, activos en litigios		(59,760)
Menos, valores renta fija (emisión y papel comercial)		(25,557,041)
Menos, cuentas por cobrar con personas jurídicas relacionadas		(154,138)
Menos, inversiones no corrientes		(400)
Total activos libres de gravamen		50,188,255
%		80%
Monto máximo a emitir		40,150,604

6. La Compañía se compromete a mantener durante el periodo de vigencia de la emisión de obligaciones y papel comercial un nivel de endeudamiento referente a los pasivos afectos al pago de intereses equivalente hasta el ochenta por ciento (80%) de los activos de la empresa, al 31 de diciembre de 2024, la relación fue de 0,57 veces, por lo que cumple con el límite mencionado.
7. La emisión de obligaciones de la décima novena, vigésima, vigésima primera; sexto papel comercial, séptimo papel comercial y octavo papel comercial, no presentan garantía específica.
8. La décima octava emisión de obligaciones presenta una garantía específica consistente en la fianza solidaria otorgada por la compañía Envases del Litoral S.A., por un monto de US\$15,000,000, la misma que servirá como mecanismo para garantizar su pago.
9. La vigésima segunda emisión de obligaciones presenta una garantía específica consistente en la fianza solidaria otorgada, de forma individual, por los señores Xavier Félix Simon Isalas y Jaime Domingo Simon Vélez por un valor de hasta US\$2,000,000 cada uno.
10. La Administración de la Compañía es la única responsable por la razonabilidad y existencia de las garantías que respaldan la emisión de obligaciones y papel comercial según disposiciones legales y reglamentarias y tales criterios podrían eventualmente no ser compartidos por las autoridades competentes.

216



A la Junta de Accionistas de
PLÁSTICOS DEL LITORAL PLASTLIT S.A.
Guayaquil, 07 de abril del 2025

11. Nuestra revisión fue efectuada de acuerdo con Normas Internacionales de Auditoría. Las cuales requieren que cumplamos con requerimientos éticos, planifiquemos y realicemos una revisión para obtener certeza razonable sobre la razonabilidad y existencia de las garantías que respaldan la emisión de obligaciones. En tal sentido, efectuamos pruebas de cumplimiento sobre si las mismas, se enmarcan en las disposiciones legales y reglamentarias dispuestas por la Junta de Política y Regulación Monetaria y Financiera.
12. Los resultados de las pruebas mencionadas en el párrafo 2 hasta el párrafo 10, no revelaron situaciones, en las transacciones y documentación examinadas, que en nuestra opinión se consideren incumplimientos y que afecten significativamente los estados financieros por el ejercicio económico terminado el 31 de diciembre del 2024.
13. Este informe se emite exclusivamente para conocimiento de los Accionistas y Administración de **PLÁSTICOS DEL LITORAL PLASTLIT S.A.**, y para su presentación a la Superintendencia de Compañías, Valores y Seguros, en cumplimiento de las disposiciones emitidas por esta entidad de control, y no debe ser utilizado para ningún otro propósito.

217



Acman Cía. Ltda.
SC-RNAE-2 No. 472



Daniel Martínez P.
Socio
Registro Profesional 23.251



**OPINIÓN DE LOS AUDITORES INDEPENDIENTES SOBRE LA
PRESENTACIÓN, REVELACIÓN Y BASES DE RECONOCIMIENTO COMO
ACTIVOS EN LOS ESTADOS FINANCIEROS DE LAS CUENTAS POR
COBRAR A EMPRESAS VINCULADAS.**

A la Junta de Accionistas de
PLÁSTICOS DEL LITORAL PLASTLIT S.A.
Guayaquil, 07 de abril del 2025

- Con relación al examen de los estados financieros de **PLÁSTICOS DEL LITORAL PLASTLIT S.A.**, al 31 de diciembre del 2024, efectuamos una revisión sobre la presentación, revelación y bases de reconocimiento como activos en los estados financieros de las cuentas por cobrar a empresas vinculadas las cuales se detallan a continuación:

	<u>Tipo de relación</u>	<u>Transacción</u>	<u>Saldo al 31-12-2024</u>
Laboratorios Industriales Farmacéuticos Ecuatorianos LIFE	Administración	Comercial	103,924
Envases del Litoral S.A.	Administración	Comercial	152,130
Plastro S.A.	Administración	Comercial	86,278
Paperindustries S.A.	Administración	Comercial	60,961
			403,293

218

- Los resultados de las pruebas mencionadas en los párrafos anteriores no revelaron situaciones, en las transacciones y documentación examinadas, que, en nuestra opinión, se consideren incumplimientos y que afecten significativamente los estados financieros, por el ejercicio terminado el 31 de diciembre de 2024.
- Este informe se emite exclusivamente para conocimiento de los Accionistas y Administración de **PLÁSTICOS DEL LITORAL PLASTLIT S.A.**, y para su presentación a la Superintendencia de Compañías, Valores y Seguros, en cumplimiento de las disposiciones emitidas por esta entidad de control, y no debe ser utilizado para ningún otro propósito.

Nemay Cía. Ltda.
Acman Cía. Ltda.
SC-RNAE-2 No. 472



Daniel Martínez P.
Socio
Registro Profesional 23.251



INFORME DE LOS AUDITORES INDEPENDIENTES SOBRE LA APLICACIÓN DE LOS RECURSOS CAPTADOS POR LA EMISIÓN DE OBLIGACIONES Y PAPEL COMERCIAL

A la Junta de Accionistas de
PLÁSTICOS DEL LITORAL PLASTLIT S.A.
 Guayaquil, 07 de abril del 2025

1. Con relación al examen de los estados financieros de **PLÁSTICOS DEL LITORAL PLASTLIT S.A.**, al 31 de diciembre del 2024, efectuamos una revisión sobre la aplicación de los recursos captados por la emisión de obligaciones y papel comercial, se detallan a continuación:

Décima octava emisión de obligaciones

Aprobada con Resolución No. SCVS.INMV.DNAR.2020.00003788 del 01 de julio del 2020.
 Destino de los recursos: 70% para sustituir pasivos con instituciones financieras privadas locales y con el 30% restante, financiar parte del capital del trabajo de la empresa: adquisición de activos para el giro propio de la empresa, tal como materias primas y repuestos y sus respectivas nacionalizaciones y pago a empresas y personas no vinculadas.

Total recursos captados	US\$12,000,000
--------------------------------	-----------------------

Décima novena emisión de obligaciones

Aprobada con Resolución No. SCVS.INMV.DNAR.2022.00000375 del 18 de enero de 2022.
 Destino de los recursos: 40% para sustituir pasivos con instituciones financieras privadas locales y con el 60% restante, financiar parte del capital del trabajo de la empresa: adquisición de activos para el giro propio de la empresa, tal como materias primas y repuestos y sus respectivas nacionalizaciones y pago a empresas y personas no vinculadas.

Total recursos captados	US\$10,000,000
--------------------------------	-----------------------

Vigésima emisión de obligaciones

Aprobada con Resolución No. SCVS.INMV.DNAR.2022.00004681 del 20 de junio de 2022.
 Destino de los recursos: 35% para sustituir pasivos con instituciones financieras privadas locales y con el 65% restante, financiar parte del capital del trabajo de la empresa: adquisición de activos para el giro propio de la empresa, tal como materias primas y repuestos y sus respectivas nacionalizaciones y pago a empresas y personas no vinculadas.

Total recursos captados	US\$10,000,000
--------------------------------	-----------------------



A la Junta de Accionistas de
PLÁSTICOS DEL LITORAL PLASTLIT S.A.
 Guayaquil, 07 de abril del 2025

Vigésima primera emisión de obligaciones

Aprobada con Resolución No. SCVS-INMV-DNAR.2022.00008639 del 09 de diciembre de 2022.

Destino de los recursos: 50% para sustituir pasivos con instituciones financieras privadas locales y con el 50% restante, financiar parte del capital del trabajo de la empresa: adquisición de activos para el giro propio de la empresa, tal como materias primas y repuestos y sus respectivas nacionalizaciones y pago a empresas y personas no vinculadas.

Total recursos captados **US\$9,000,000**

Vigésima segunda emisión de obligaciones

Aprobada con Resolución No. SCVS-INMV-DNAR-2023-00090953 del 09 de noviembre de 2023.

Destino de los recursos: 100% para financiar parte del capital de trabajo de la empresa: adquisición de activos para el giro propio de la empresa, tal como materias primas y repuestos y sus respectivas nacionalizaciones, pago de impuestos, pago de sueldos y salarios y pago a empresas y personas no vinculadas.

Total recursos captados **US\$4,000,000**

Sexto papel comercial

Aprobada con Resolución No. SCVS-INMV-DNAR-2022-00008665 del 09 de diciembre de 2022.

Los recursos captados servirán en el 100% de los mismos, para financiar parte del capital de trabajo de la empresa: pago a proveedores, adquisición de activos para el giro propio de la empresa, pago de sueldos y salarios, y pago a empresas y personas no vinculadas.

Total recursos captados **US\$3,000,000**

El sexto papel comercial ha sido cancelado en su totalidad, por lo que se procedió a la cancelación de la inscripción en el Catastro Público del Mercado de Valores mediante la Resolución No. SCVS-INMV-DNAR-2025-00002718 del 13 de febrero del 2025.

Séptimo papel comercial

Aprobada con Resolución No. SCVS-INMV-DNAR-2023-000039864 del 12 de junio de 2023

Los recursos captados servirán en el 100% de los mismos, para financiar parte del capital de trabajo de la empresa: pago a proveedores, adquisición de activos para el giro propio de la empresa, pago de sueldos y salarios, y pago a empresas y personas no vinculadas.

Total recursos captados **US\$4,000,000**



A la Junta de Accionistas de
PLÁSTICOS DEL LITORAL PLASTLIT S.A.
Guayaquil, 07 de abril del 2025

Octavo papel comercial

Aprobada con Resolución No. SCVS-INMV-DNAR-2023-00090956 del 09 de noviembre de 2023

Los recursos captados servirán en un 100%, para financiar parte del capital de trabajo de la empresa: adquisición de activos para el giro propio de la empresa, tal como materias primas y repuestos y sus respectivas nacionalizaciones, pago de impuestos, pago de sueldos y salarios y pago a empresas y personas no vinculadas.

Total recursos captados **US\$3,000,000**

2. Nuestra revisión fue efectuada de acuerdo con Normas Internacionales de Auditoría. Las cuales requieren que cumplamos con requerimientos éticos, planifiquemos y realicemos una revisión para obtener certeza razonable sobre el cumplimiento sobre la aplicación de los recursos captados por la emisión de obligaciones y las condiciones establecidas en el prospecto de oferta pública.
3. Los resultados de las pruebas mencionadas en el primer párrafo no revelaron situaciones, en las transacciones y documentación examinada que, en nuestra opinión, se consideren incumplimientos y que afecten significativamente los estados financieros, por el ejercicio terminado el 31 de diciembre de 2024.
4. Este informe se emite exclusivamente para conocimiento de los Accionistas y Administración de **PLÁSTICOS DEL LITORAL PLASTLIT S.A.**, y para su presentación a la Superintendencia de Compañías, Valores y Seguros, en cumplimiento de las disposiciones emitidas por esta entidad de control, y no debe ser utilizado para ningún otro propósito.

221



Acman Cía. Ltda.
SC-RNAE-2 No. 472



Daniel Martínez P.
Socio
Registro Profesional 23.251




INFORME DE LOS AUDITORES INDEPENDIENTES SOBRE LA REALIZACIÓN DE LAS PROVISIONES PARA EL PAGO DE CAPITAL Y DE LOS INTERESES DE LAS EMISIONES DE OBLIGACIONES Y PAPEL COMERCIAL REALIZADOS.

A la Junta de Accionistas de
PLÁSTICOS DEL LITORAL PLASTLIT S.A.
Guayaquil, 07 de abril del 2025

1. Con relación al examen de los estados financieros de **PLÁSTICOS DEL LITORAL PLASTLIT S.A.**, al 31 de diciembre del 2024, efectuamos una revisión sobre la realización de las provisiones para el pago de capital y de interés de las emisiones.
2. Al 31 de diciembre del 2024, la Compañía con relación a la oferta pública de las emisiones de obligaciones y papel comercial, debidamente aprobadas por la Superintendencia de Compañías, Valores y Seguros, ha cancelado y ha realizado las provisiones correspondientes para el pago de capital y de los intereses para el año del 2024.
3. Este informe se emite exclusivamente para conocimiento de los Accionistas y Administración de **PLÁSTICOS DEL LITORAL PLASTLIT S.A.**, y para su presentación a la Superintendencia de Compañías, Valores y Seguros, en cumplimiento de las disposiciones emitidas por esta entidad de control, y no debe ser utilizado para ningún otro propósito.

222


Acman Cia. Ltda.
SC-RNAE-2 No. 472



Daniel Martínez P.
Socio
Registro Profesional 23.251

EVALUACIÓN Y RECOMENDACIONES SOBRE EL CONTROL INTERNO

Guayaquil, 07 de abril del 2025

Ingeniero
Esteban Simon Saman
Presidente Ejecutivo
PLÁSTICOS DEL LITORAL PLASTLIT S.A.
Ciudad. -

1. Con relación al examen de los estados financieros de **PLÁSTICOS DEL LITORAL PLASTLIT S.A.**, al 31 de diciembre del 2024, efectuamos un estudio y evaluación del sistema de control interno contable de la Compañía en la extensión que consideramos necesaria para evaluar dicho sistema como lo requieren las Normas Internacionales de Auditoría. Dicho estudio y evaluación tuvieron como propósito establecer la naturaleza, extensión y oportunidad de los procedimientos de auditoría necesarios para expresar una opinión sobre los estados financieros de la Compañía. Nuestro estudio y evaluación fueron más limitados que lo necesario para expresar una opinión sobre el sistema de control interno contable en su conjunto.
2. La Administración de **PLÁSTICOS DEL LITORAL PLASTLIT S.A.**, es la única responsable por el diseño y operación del sistema de control interno contable. En cumplimiento de esta responsabilidad, la Administración realiza estimaciones y formula juicios para determinar los beneficios esperados de los procedimientos de control y los costos correspondientes. El objetivo del sistema de control interno contable es proporcionar a la Administración una razonable (no absoluta) seguridad de que los activos están salvaguardados contra pérdidas por uso o disposición no autorizados, y que las transacciones han sido efectuadas de acuerdo con las autorizaciones de la Administración y registradas adecuadamente para permitir la preparación de los estados financieros de acuerdo con Normas Internacionales de Información Financiera.
3. En vista de las limitaciones inherentes a cualquier sistema de control interno contable, es posible que existan errores e irregularidades no detectadas. Igualmente, la proyección de cualquier evaluación del sistema hacia periodos futuros está sujeta al riesgo de que los procedimientos se tornen inadecuados por cambio en las condiciones o que el grado de cumplimiento de estos se deterioren.
4. Nuestro estudio y evaluación fueron realizados con el exclusivo propósito descrito en el primer párrafo, no necesariamente tienen que haber revelado todas las debilidades significativas en el sistema de control. Consecuentemente, no expresamos una opinión sobre el sistema de control interno contable de **PLÁSTICOS DEL LITORAL PLASTLIT S.A.**, tomados en conjunto.

223




Guayaquil, 07 de abril del 2025

Ingeniero
Esteban Simon Saman
Presidente Ejecutivo
PLÁSTICOS DEL LITORAL PLASTLIT S.A.
Ciudad. -

5. Basados en nuestra revisión y exclusivamente a los aspectos de control interno, no hemos encontrado debilidades en el sistema de control interno de carácter significativo que podamos comentar.
6. Este informe se emite exclusivamente para conocimiento de los Accionistas y Administración de **PLÁSTICOS DEL LITORAL PLASTLIT S.A.**, y para su presentación a la Superintendencia de Compañías, Valores y Seguros, en cumplimiento de las disposiciones emitidas por esta entidad de control, y no debe ser utilizado para ningún otro propósito.

224


Acman Cia. Ltda.
SC-RNAE-2 No. 472



Daniel Martínez P.
Socio
Registro Profesional 23.251



OPINIÓN DE LOS AUDITORES INDEPENDIENTES SOBRE EL CUMPLIMIENTO DE OBLIGACIONES TRIBUTARIAS

A la Junta de Accionistas de
PLÁSTICOS DEL LITORAL PLASTLIT S.A.
Guayaquil, 07 de abril del 2025

1. Hemos auditado los estados financieros de **PLÁSTICOS DEL LITORAL PLASTLIT S.A.**, al 31 de diciembre de 2024 y con fecha 07 de abril del 2025 hemos emitido nuestro informe que contiene una opinión no modificada sobre la presentación razonable de la situación financiera de la Compañía, los resultados integrales de sus operaciones, los cambios en su patrimonio y sus flujos de efectivo.
2. Nuestra auditoría fue efectuada de acuerdo con las Normas Internacionales de Auditoría. Estas normas requieren que una auditoría sea diseñada y realizada para obtener certeza razonable de si los estados financieros no contienen exposiciones erróneas o inexactas de carácter significativo. Una auditoría incluye el examen, a base de pruebas, de la evidencia que soporta las cantidades y revelaciones presentadas en los estados financieros. Una auditoría de estados financieros no tiene como propósito establecer la existencia de instancias de incumplimientos de las normas legales que sean aplicables a la entidad auditada salvo que, con motivo de eventuales incumplimientos, se distorsione significativamente la situación financiera, los resultados de las operaciones y los flujos de efectivo presentados en los estados financieros. En tal sentido, como parte de la obtención de la certeza razonable de si los estados financieros no contienen exposiciones erróneas o inexactas de carácter significativo, efectuamos pruebas de cumplimiento en relación a las obligaciones de carácter tributario detalladas en el siguiente párrafo:
3. Los resultados de las pruebas mencionadas en el segundo párrafo no revelaron situaciones, en las transacciones y documentación examinada que, en nuestra opinión, se consideren incumplimientos durante el año terminado al 31 de diciembre de 2024 que afecten significativamente los estados financieros, con relación al cumplimiento de las siguientes obligaciones establecidas en las normas legales vigentes:
 - a) Mantenimiento de los registros contables de la Compañía de acuerdo con las disposiciones de la Ley y sus Reglamentos.
 - b) Conformidad de los estados financieros y de los datos que se encuentran registrados en las declaraciones del Impuesto a la Renta, Retenciones en la Fuente, Impuesto al Valor Agregado y otros tributos administrados por la Autoridad Fiscal con los registros contables mencionados en el punto anterior;
 - c) Pago del Impuesto a la Renta e Impuesto al Valor Agregado y otros tributos administrados por la autoridad fiscal.
 - d) Aplicación de las disposiciones contenidas en la Ley de Régimen Tributario Interno y en su Reglamento y en las resoluciones del Servicio de Rentas Internas de cumplimiento general y obligatorio, para la determinación y liquidación razonable del Impuesto a la Renta, Retenciones en la Fuente; Impuesto al Valor Agregado, y otros tributos administrados por la Autoridad Fiscal;

225



A la Junta de Accionistas de
PLÁSTICOS DEL LITORAL PLASTLIT S.A.
 Guayaquil, 07 de abril del 2025

- e) Presentación de las declaraciones como agente de retención, y pago de las retenciones a que está obligada la Compañía de conformidad con las disposiciones legales.
- f) En base a lo dispuesto en el Reglamento a la Ley Orgánica de Régimen Tributario Interno, informamos que la Compañía realizó provisión por deterioro de cuentas por cobrar por US\$ 36,000 la cual fue determinada conforme a disposiciones de la Ley de Régimen Tributario Interno.

El movimiento de la provisión para deterioro de cuenta por cobrar por el año 2024 fue el siguiente:

Saldo al inicio del año	115,961
Más, provisión con cargo a gastos	36,000
	151,961
Menos, ajustes	(8,025)
Total	143,936

- g) En base a lo dispuesto en el Reglamento a la Ley de Régimen Tributario Interno, informamos que la Compañía mantiene una provisión acumulada por deterioro de por US\$34,923, la cual fue determinada conforme a disposiciones de la Ley de Régimen Tributario Interno.

El movimiento de la provisión para inventarios por deterioro por el año 2024 fue el siguiente:

Saldo al inicio del año	28,182
Mas, provisión con cargo a gastos no deducibles	6,741
	34,923

4. El cumplimiento por parte de **PLÁSTICOS DEL LITORAL PLASTLIT S.A.**, de las mencionadas obligaciones, así como los criterios de aplicación de las normas tributarias, son responsabilidad única de su Administración; tales criterios podrían eventualmente no ser compartidos por las autoridades competentes. Este informe debe ser leído en forma conjunta con el informe sobre los estados financieros.



A la Junta de Accionistas de
PLÁSTICOS DEL LITORAL PLASTLIT S.A.
Guayaquil, 07 de abril del 2025

5. Este informe se emite exclusivamente para conocimiento de los Accionistas y Administración de **PLÁSTICOS DEL LITORAL PLASTLIT S.A.**, y para su presentación a la Superintendencia de Compañías, Valores y Seguros, en cumplimiento de las disposiciones emitidas por esta entidad de control, y no debe ser utilizado para ningún otro propósito.

Nemay bio. Ltda.

Acman Cia. Ltda.
SC-RNAE-2 No. 472



Daniel Martínez P.
Socio
Registro Profesional 23.251

227



OPINIÓN DE LOS AUDITORES INDEPENDIENTES SOBRE EL CUMPLIMIENTO DE MEDIDAS CORRECTIVAS QUE HUBIESEN SIDO RECOMENDADAS EN INFORMES ANTERIORES

A la Junta de Accionistas de
PLÁSTICOS DEL LITORAL PLASTLIT S.A.
Guayaquil, 07 de abril del 2025

1. Con relación al examen de los estados financieros de **PLÁSTICOS DEL LITORAL PLASTLIT S.A.**, al 31 de diciembre del 2024, efectuamos un estudio y evaluación del sistema de control interno contable de la Compañía en la extensión que consideramos necesaria para evaluar dicho sistema como lo requieren las Normas Internacionales de Auditoría. Dicho estudio incluyó el cumplimiento de medidas correctivas que hubiesen sido recomendadas en informes anteriores y además tuvieron como propósito establecer la naturaleza, extensión y oportunidad de los procedimientos de auditoría necesarios para expresar una opinión sobre los estados financieros de la Compañía.
2. Basados en nuestra revisión y en las manifestaciones de la administración al 31 de diciembre del 2023, el informe de control interno no incluyó recomendaciones. En nuestra opinión, no hemos detectado incumplimiento alguno de medidas correctivas que hubiesen sido recomendadas en informes anteriores que podamos informar.
3. Este informe se emite exclusivamente para conocimiento de los Accionistas y Administración de **PLÁSTICOS DEL LITORAL PLASTLIT S.A.**, y para su presentación a la Superintendencia de Compañías, Valores y Seguros, en cumplimiento de las disposiciones emitidas por esta entidad de control, y no debe ser utilizado para ningún otro propósito.

228

Acman Cía. Ltda.
Acman Cía. Ltda.
SC-RNAE-2 No. 472



Firmado digitalmente por:
DANIEL FERNANDO
MARTINEZ PILAY

Daniel Martínez P.
Socio
Registro Profesional 23.251



PARTE II: ANEXO



Guayaquil, 07 de abril del 2025

Señores
Catastro Público del Mercado de Valores
Superintendencia de Compañías, Valores y Seguros
Ciudad.

Ref.: Expediente 108181

De nuestras consideraciones:

En mi calidad de Gerente General de la firma auditora externa denominada **ACCOUNTING CONSULTING & MANAGEMENT, ACMAN CÍA. LTDA.**, certifico bajo juramento que el equipo de auditoría y del socio que suscribe el informe de la compañía auditada denominada, **PLÁSTICOS DEL LITORAL PLASTLIT S.A.**, no se encuentran incursos en las inhabilidades establecidas en el artículo 197 de la Ley de Mercado de Valores.

La Compañía **PLÁSTICOS DEL LITORAL PLASTLIT S.A.**, se encuentra inscrita en el Catastro Público del Mercado de Valores como emisor privado del sector no financiero.



Acman Cía. Ltda.
SC-RNAE-2 No. 472



Daniel Martínez P.
Gerente General
Registro Profesional 23.251

230

ANEXO 4: INFORME DE LA CALIFICACIÓN DE RIESGOS

CALIFICACIÓN DÉCIMO PRIMER PROGRAMA DE PAPEL COMERCIAL
PLÁSTICOS DEL LITORAL PLASTLIT S.A.
Corporativos
22 de octubre de 2025



CALIFICACIÓN:

Décimo Primero Programa de Papel Comercial	AA
Tendencia	(+)
Acción de calificación	Calificación Inicial
Metodología de Calificación	Valores de deuda
Fecha última calificación	N/A

GLOBALRATINGS CALIFICADORA DE RIESGOS S.A. otorgó la calificación de AA (+) para el Décimo Primer Programa de Papel Comercial de PLÁSTICOS DEL LITORAL PLASTLIT S.A. en comité No. 332-2025, llevado a cabo en la ciudad de Quito D.M., el día 22 de octubre de 2025; con base en los estados financieros auditados de los periodos 2022, 2023 y 2024, estados financieros internos con corte agosto 2025, y proyecciones financieras. (Aprobado por la Junta General de Accionistas el 3 de octubre de 2025 por un monto de hasta USD 4.000.000).

FUNDAMENTOS DE CALIFICACIÓN

Desde 2022, la industria manufacturera de productos no alimenticios tuvo una participación promedio dentro del PIB del Ecuador de 5,59%, convirtiéndolo en uno de los sectores más representativos en cuanto a la producción de bienes y servicios en la economía ecuatoriana. Sin embargo, el sector decreció 5,73% en 2024 a causa de una ralentización de la economía ecuatoriana ante la incertidumbre política y las crisis de inseguridad y energética, marcando una clara contracción en la productividad de la industria en los últimos tres años. En 2025, los acuerdos comerciales con distintos países podrían ser una oportunidad de acceso preferencial a nuevos mercados, lo que podría beneficiar el crecimiento del sector, el cual se prevé que sea de 2,60% según el Banco Central del Ecuador.

DEFINICIÓN DE CATEGORÍA:

Corresponde a los valores cuyos emisores y garantes tienen una muy buena capacidad de pago del capital e intereses, en los términos y plazos pactados, lo cual se estima no se verá afectado en forma significativa ante posibles cambios en el emisor y su garante, en el sector al que pertenece y a la economía en general.

El signo más (+) indicará que la calificación podrá subir hacia su inmediato superior, mientras que el signo menos (-) advertirá descenso en la categoría inmediata inferior.

Las categorías de calificación para los valores representativos de deuda están definidas de acuerdo con lo establecido en la normativa ecuatoriana.

Conforme el Artículo 3, Sección I, Capítulo II, Título XVI, Libro II de la Codificación de Resoluciones Monetarias, Financieras, de Valores y Seguros Expedida por la Junta de Política y Regulación Monetaria y Financiera, la calificación de un instrumento o de un emisor no implica recomendación para comprar, vender o mantener un valor; ni una garantía de pago del mismo, ni la estabilidad de su precio sino una evaluación sobre el riesgo involucrado en éste. Es por lo tanto evidente que la calificación de riesgos es una opinión sobre la solvencia del emisor para cumplir oportunamente con el pago de capital, de intereses y demás compromisos adquiridos por la empresa de acuerdo con los términos y condiciones de la Circular de Oferta Pública, del respectivo contrato privado de la emisión y de más documentos habilitantes.

PLÁSTICOS DEL LITORAL PLASTLIT S.A. cuenta con más de 55 años de experiencia en la fabricación y comercialización de envases plásticos, empaques industriales y artículos de consumo descartables, posicionándose como una de las principales empresas del país en su segmento. La estructura de gobierno corporativo está liderada por la Junta General de Accionistas y ejecutada por un presidente ejecutivo con apoyo de una plana gerencial sólida y profesional. La compañía opera con equipos multidisciplinarios calificados, alineados con políticas de sostenibilidad, innovación y gestión eficiente, lo cual le ha permitido mantener estándares internacionales de calidad y cumplimiento.

PLÁSTICOS DEL LITORAL PLASTLIT S.A. mantiene un posicionamiento relevante en el mercado ecuatoriano de empaques, siendo un referente dentro del sector, lo que le permite sostener relaciones comerciales de largo plazo con grandes empresas consumidoras y asegurar la demanda futura de sus productos. Su integración vertical, capacidad instalada y orientación a la innovación le otorgan ventajas competitivas significativas.

A diciembre de 2024, la compañía registró ingresos operacionales por USD 44,91 millones, con un margen bruto del 36,50%, que se elevó a 37,76% a agosto de 2025 como resultado de una gestión eficiente de costos en un entorno de facturación ligeramente menor. La utilidad neta fue positiva en todos los ejercicios comprendidos entre 2022 y 2024, reflejando una gestión financiera disciplinada frente a un contexto económico complejo. Esta tendencia se mantuvo a agosto de 2025, con una utilidad antes de impuestos superior a la del mismo período del año anterior, impulsada por la optimización de costos. El EBITDA alcanzó USD 10,75 millones en 2024, con una cobertura de gastos financieros de 1,46 veces, similar al 1,43 veces a agosto de 2025. La compañía ha mantenido una generación operativa de flujos de efectivo consistentemente positiva, lo que ha permitido sostener un ritmo constante de inversión y mantener un control adecuado de los niveles de endeudamiento.

A nivel operativo, se observó estabilidad en la recuperación de cartera. Los niveles de liquidez se mantuvieron por encima de la unidad durante todo el período, y el capital de trabajo neto fue positivo, reflejando una gestión prudente de los recursos corrientes. La razón de apalancamiento fue de 2,23 veces, valor moderado, que ha sido manejado de forma eficiente mediante amortización de obligaciones y refinanciamiento ordenado. La compañía conserva un buen acceso al sistema financiero y al Mercado de Valores.

La estructura del pasivo presentaría una perspectiva de reducción a partir de 2026, luego de una leve alza en 2025 por la colocación de un nuevo papel comercial y nueva emisión de obligaciones. Las amortizaciones programadas, sumadas a una gestión responsable del endeudamiento, permitirían una disminución paulatina del pasivo financiero sin comprometer la estabilidad de la operación.

Las proyecciones financieras, bajo un escenario conservador, indican un crecimiento progresivo en ventas, márgenes operativos estables, utilidades positivas y una mejora gradual en los indicadores de rentabilidad. El ROE proyectado promedio es de 5,85% y el EBITDA alcanzaría USD 11,43 millones en 2025, con cobertura sostenida sobre los gastos financieros. Se espera que los flujos operativos sean positivos en todos los ejercicios futuros, permitiendo cubrir adecuadamente las obligaciones financieras y mantener la autonomía operativa sin necesidad de recurrir a fondeo externo adicional.

CONTACTO

Hernán López
Presidente Ejecutivo
hlopez@globalratings.com.ec

Mariana Ávila
Vicepresidente Ejecutivo
mavila@globalratings.com.ec

- El papel comercial en análisis se encuentra debidamente estructurado, respaldado por garantía general y un límite de endeudamiento referente a pasivos con costos equivalente hasta el 80% de los Activos de la empresa. La emisión se sustenta en una empresa con trayectoria, indicadores sólidos y proyecciones de sostenibilidad financiera.

DESEMPEÑO HISTÓRICO

PLÁSTICOS DEL LITORAL PLASTLIT S.A. es una empresa ecuatoriana con más de cinco décadas de trayectoria en la industria de empaques de plásticos, cuya operación se estructura en dos divisiones principales: la línea de empaques industriales y la línea de productos de consumo descartables. Su actividad se caracteriza por una fuerte integración vertical, alta inversión en activos productivos y una orientación sostenida hacia la innovación tecnológica y la sostenibilidad ambiental.

Durante el período 2022–2024, la compañía presentó una contracción en sus ingresos operacionales, acumulando una caída del 24,5%, atribuible a factores como la desaceleración de la demanda, presión competitiva y ajuste en precios de venta. Sin embargo, se evidenció una gestión adecuada en costos, destacando la estabilización del margen bruto y la contención de gastos operativos, lo cual permitió preservar márgenes operativos positivos, con un promedio del 19,02%.

En el período interanual a agosto de 2025, los ingresos operacionales totalizaron USD 29,44 millones, lo que representa una disminución del 3,38% respecto a agosto de 2024. A pesar de que el volumen de ventas aumentó en 541.464 kilogramos, la reducción en el precio promedio de venta —que pasó de USD 5,21/kg a USD 4,70/kg— incidió negativamente en los ingresos, manteniendo la tendencia descendente observada en periodos anteriores. El margen operativo se mantuvo estable en 20,22%.

En términos de resultados financieros, la utilidad neta mostró una evolución fluctuante pero siempre positiva, situándose en USD 1,58 millones en 2022, USD 1,96 millones en 2023 y USD 790 mil en 2024. El EBITDA mantuvo niveles adecuados para cubrir los gastos financieros con ratios superiores a la unidad, a pesar de su tendencia decreciente. A agosto de 2025, los resultados antes de participación a trabajadores e impuesto a la renta reflejan una recuperación, con relación al período anterior.

La cartera comercial no relacionada se mantuvo estable, alcanzando USD 5,36 millones a agosto de 2025, equivalente al 3,85% del activo total, con un plazo promedio de 44 días de recuperación. El 91,45% de la cartera estaba clasificada como vigente o con vencimiento de hasta 30 días, mientras que el 8,55% restante correspondía a saldos vencidos mayores a 31 días, considerados dentro de parámetros normales para el sector. El índice de concentración (*Herfindahl*) fue de 169 puntos, lo que refleja una adecuada diversificación de clientes, respaldada además por contratos comerciales con los principales compradores.

El pasivo total alcanzó USD 98,62 millones a agosto de 2025, lo que representa un incremento del 11,41% frente a diciembre de 2024, impulsado por un mayor nivel de deuda financiera, que llegó a USD 72,25 millones. El financiamiento proviene principalmente de entidades bancarias, proveedores y emisiones en el Mercado de Valores, que en conjunto representaron el 91,06% del total del pasivo. La estructura por vencimiento muestra una mayor participación del largo plazo (60,73%), lo que evidencia una estrategia de fondeo orientada a estabilidad más que a liquidez inmediata.

Los principales proveedores provenientes de Estados Unidos, Taiwán, Costa Rica y Ecuador. El índice de *Herfindahl* de 360 puntos confirma una baja concentración, mitigando riesgos de dependencia.

El patrimonio mantuvo una evolución positiva y estable, aumentando de USD 39,61 millones en 2024 a USD 40,50 millones en agosto de 2025, equivalente a una variación del 2,24%. Este crecimiento se explica por la constitución de reservas facultativas y estatutarias, junto con utilidades retenidas, que reflejan una estructura patrimonial sólida. La relación Pasivo Total/Patrimonio se ubicó en 2,44 veces a agosto de 2025, nivel considerado moderado y acorde con el perfil financiero de una compañía manufacturera de capital intensivo.

El flujo operativo fue negativo en 2022 por compras extraordinarias de inventarios, pero se tornó positivo desde 2023, impulsado por una mayor rotación de inventarios y una gestión eficiente del capital de trabajo. En 2024 y hasta agosto de 2025, la compañía mantuvo flujos operativos positivos, que respaldaron su capacidad de inversión en activos productivos y la amortización de deuda. Esta evolución refleja una gestión prudente del financiamiento y del ciclo operativo, permitiendo sostener niveles adecuados de liquidez y estabilidad financiera.

La empresa cuenta con un modelo de gestión institucional sólido, basado en principios de gobierno corporativo, ética, cumplimiento normativo, responsabilidad social y ambiental. Destacan su plan estratégico, la política de

derechos humanos, el compromiso con la seguridad y salud ocupacional, y su sostenida inversión en innovación tecnológica y sostenibilidad, especialmente a través de la línea ecológica “Ecoútil”.

En conclusión, PLÁSTICOS DEL LITORAL PLASTLIT S.A. presenta un perfil financiero y operativo adecuado, con fundamentos de sostenibilidad a largo plazo, una estructura organizacional consolidada y una trayectoria bursátil que respalda su historial de cumplimiento. No se identifican riesgos significativos en el corto plazo que comprometan su capacidad de pago, aunque la compañía deberá continuar monitoreando la evolución de la demanda y las condiciones macroeconómicas para sostener su ritmo de recuperación y consolidación.

RESULTADOS E INDICADORES	2022	2023	2024	AGOSTO 2024	AGOSTO 2025
	REAL			INTERANUAL	
Ingresos de actividades ordinarias (miles USD)	58.878	54.041	44.910	30.564	29.438
Utilidad operativa (miles USD)	10.903	10.119	8.412	5.151	5.951
Utilidad neta (miles USD)	1.585	1.963	790	527	887
EBITDA (miles USD)	12.994	12.326	10.745	6.700	7.390
Deuda neta (miles USD)	61.846	62.526	70.420	67.504	74.113
Flujo libre de efectivo (FLE) (miles USD)	(2.532)	11.215	2.534	399	191
Necesidad operativa de fondos (miles USD)	20.376	23.152	25.257	22.342	27.676
Servicio de deuda (SD) (miles USD)	22.641	21.196	35.169	26.359	27.498
Razón de cobertura de deuda DSCRC	0,57	0,58	0,31	0,25	0,27
Capital de trabajo (miles USD)	7.507	8.522	3.998	5.966	13.394
ROE	4,31%	5,06%	1,99%	2,01%	3,28%
Apalancamiento	2,35	2,39	2,23	2,28	2,44

Fuente: PLÁSTICOS DEL LITORAL PLASTLIT S.A.

EXPECTATIVAS PARA PERIODOS FUTUROS

Las proyecciones presentadas por GLOBALRATINGS CALIFICADORA DE RIESGOS S.A. se basan en las estimaciones y estrategias delineadas por la administración de la compañía, y han sido elaboradas a partir de supuestos sujetos a diversas condiciones de mercado. En este contexto, las conclusiones y análisis derivados no deben considerarse definitivos. Cambios relevantes en el entorno legal, económico, político o financiero, tanto a nivel local como internacional, podrían generar desviaciones significativas respecto a los resultados proyectados. El análisis se apoya primordialmente en las premisas derivadas de los resultados históricos y en los estados financieros reales de la empresa.

PLÁSTICOS DEL LITORAL PLASTLIT S.A., especializada en la fabricación de envases plásticos, experimentó una contracción en sus ingresos durante el período analizado. Frente a esta situación, se proyecta una recuperación gradual en las ventas, con un crecimiento estimado de 3% para 2025 y una aceleración de hasta 5% anual en los períodos posteriores, bajo un escenario conservador que contempla el contexto económico general del país.

En 2024, la participación del costo de ventas se ubicó en 63,50% de los ingresos, mientras que al cierre de agosto de 2025 fue de 62,24%, reflejando una eficiencia relativa en el uso de los insumos. Para los años proyectados, se estima que esta relación se mantendrá en torno al 63,30% de las ventas, aunque podría variar en función de factores externos como la inflación o la volatilidad en los precios de materias primas.

En cuanto a los gastos operativos, se proyecta que estos mantendrían una correlación directa con la evolución de las ventas. Se espera una reducción del 1% en 2025, en línea con la estrategia de optimización evidenciada hasta abril de ese año, y un incremento del 2% anual en los ejercicios subsiguientes, asociado al crecimiento esperado en volumen de operaciones. Por su parte, los gastos financieros estarían influenciados por el saldo actual de deuda con costo, la colocación de nuevos instrumentos en el mercado de valores, así como por el acceso a financiamiento bancario adicional. Bajo estas condiciones, se estima que los gastos financieros en 2025 ascenderán a aproximadamente USD 8,13 millones, variando según la evolución de la estructura de financiamiento adoptada.

Con base en estas premisas, la proyección de resultados contempla utilidades netas positivas y crecientes a partir de 2025, con un ROE promedio estimado de 5,85% anual. Asimismo, el EBITDA proyectado reflejaría una tendencia creciente con una cobertura superior a la unidad sobre los gastos financieros durante toda la vigencia de los instrumentos en circulación, así como la cancelación progresiva de la deuda con costo en plazos estimados de hasta 8 años. Se prevé que estos indicadores mantengan una tendencia decreciente en riesgo financiero para los períodos proyectados.

En cuanto a la estructura del pasivo, se proyecta una tendencia decreciente a partir de 2026, luego de un incremento en 2025 asociado a nuevas emisiones. Esta reducción respondería a la reestructuración y amortización natural de los instrumentos actualmente vigentes y a futuras colocaciones programadas bajo condiciones más favorables.

Finalmente, se estima que el incremento proyectado en productividad y ventas contribuirá a mantener un flujo operativo positivo entre 2025 y 2032, lo que reducirá progresivamente la dependencia de fuentes externas de financiamiento. En opinión de GLOBALRATINGS CALIFICADORA DE RIESGOS S.A., la compañía cuenta con la capacidad operativa y financiera para generar flujos suficientes que le permitan cumplir con sus obligaciones, conforme a las condiciones actuales del mercado y las proyecciones establecidas por el Emisor.

RESULTADOS E INDICADORES	2025	2026	2027	2028	2029	2030	2031	2032
	PROYECTADO							
Ingresos de actividades ordinarias (miles USD)	46.257	48.570	50.998	53.548	56.226	59.037	61.989	65.088
Utilidad operativa (miles USD)	9.075	9.765	10.495	11.267	11.998	12.771	13.587	14.450
Utilidad neta (miles USD)	823	1.544	1.962	2.993	3.486	4.163	4.064	5.618
EBITDA (miles USD)	11.431	12.145	12.899	13.694	14.449	15.246	16.087	16.949
Deuda neta (miles USD)	74.674	73.343	71.025	68.468	65.528	62.160	58.972	54.345
Flujo libre de efectivo (FLE) (miles USD)	(2.748)	2.886	3.872	4.134	4.541	4.992	4.836	6.300
Necesidad operativa de fondos (miles USD)	28.813	30.254	31.766	33.355	35.022	36.774	38.612	40.543
Servicio de deuda (SD) (miles USD)	30.605	38.528	41.548	31.118	27.145	26.820	32.328	31.136
Razón de cobertura de deuda DSCRC	0,37	0,32	0,31	0,44	0,53	0,57	0,50	0,54
Capital de trabajo (miles USD)	4.018	942	10.660	17.476	20.229	16.926	17.512	22.899
ROE	2,03%	3,68%	4,46%	6,38%	6,91%	7,63%	6,93%	8,74%
Apalancamiento	2,34	2,22	2,11	1,96	1,77	1,56	1,40	1,21

Fuente: PLÁSTICOS DEL LITORAL PLASTIT S.A.

FACTORES DE RIESGO

GLOBALRATINGS CALIFICADORA DE RIESGOS S.A. identifica como riesgos previsible en el futuro, tales como máxima pérdida posible en escenarios económicos y legales desfavorables, los siguientes:

- Riesgo general del entorno económico, que puede materializarse cuando, sea cual fuere el origen del fallo que afecte a la economía, el incumplimiento de las obligaciones por parte de una entidad participante provoque que otras, a su vez, no puedan cumplir con las suyas, generando una cadena de fallos. De esta manera, el incumplimiento de pagos por parte de cualquier empresa podría eventualmente afectar los flujos de la compañía. Un rebrote inflacionario a nivel nacional y mundial, y medidas gubernamentales tendientes a dinamizar la economía, son elementos que mitigan el riesgo de iliquidez y permiten suponer una recuperación de la actividad productiva lo que es beneficioso para todas las empresas.
- La economía ecuatoriana es vulnerable a ciclos económicos pronunciados que producen fluctuaciones de precios no controlables de *commodities* duros y blandos. Entre ellos, el precio del petróleo, volátil por su propia naturaleza, constituye el principal elemento que influye en el devenir económico. Para mitigar este riesgo, el Estado y el sector privado deben diversificar sus fuentes de ingresos, reduciendo así la dependencia de *commodities* y desarrollando sectores más resilientes y sostenibles.
- La inestabilidad política afecta a la economía en general, fundamentalmente a la inversión extranjera directa, al establecimiento de nuevas empresas y al costo del financiamiento externo, debido a incrementos en el riesgo país. La inseguridad jurídica es otro elemento que conspira en contra de la seguridad que todo inversionista busca. La mitigación de este riesgo pasa por políticas del Estado que fomenten la estabilidad política y que generen un marco legal claro a mediano y largo plazo, creando un entorno propicio para nuevas inversiones extranjeras o locales.
- Los desequilibrios fiscales en Ecuador, producidos por egresos sin el financiamiento requerido, obligan a un incremento de la deuda pública, tanto externa como interna. Tal como se mencionó, el riesgo país hace muy oneroso el financiamiento externo, y el financiamiento interno tiene un límite dado por la disponibilidad de recursos líquidos en el mercado. El riesgo se debería mitigar a través de presupuestos debidamente financiados y la implementación de políticas fiscales tendientes a asegurar un cuidadoso control de los egresos públicos.
- La crisis de seguridad tiene impactos significativos en la economía ecuatoriana por la ralentización de las actividades productivas, afectando la inversión, el turismo, la confianza empresarial, el empleo y la infraestructura. Las empresas y los individuos pueden incurrir en costos adicionales como la contratación de servicios de seguridad privada, la instalación de sistemas de seguridad avanzados y la implementación de medidas de protección, los que pueden afectar la rentabilidad y reducir el poder adquisitivo. Las

medidas gubernamentales tendientes a asegurar la seguridad interna son factores que tienden a mitigar el riesgo producido por esta situación.

GLOBALRATINGS CALIFICADORA DE RIESGOS S.A. identifica como riesgos específicos previsible en el futuro en el sector en el que se desempeña el emisor o en sectores relacionados, los siguientes:

- Los avances tecnológicos afectan a la industria manufacturera del Ecuador al exigir una actualización constante de maquinaria y procesos para mantenerse competitiva. Las empresas que no adopten tecnologías modernas pueden limitar su crecimiento y participación en el mercado. En este contexto, PLÁSTICOS DEL LITORAL PLASTLIT S.A. busca innovar constantemente, experimentando con nuevos equipos para lograr la máxima eficiencia en sus productos y así satisfacer las demandas cambiantes de los clientes.
- Los costos de producción representan un factor de riesgo para la industria, ya que aumentos en los costos de materias primas, energía y mano de obra pueden afectar la rentabilidad y competitividad de las empresas. Para mitigar la fluctuación de los precios de la materia prima, el Emisor diversifica sus proveedores y mantiene negociaciones anuales en su principal insumo.
- Interrupciones en la cadena de suministro generan riesgos en el sector, dificultando el acceso a materias primas y componentes esenciales, impactando la producción y la capacidad de cumplir con los plazos de entrega. La empresa mitiga este riesgo diversificando sus proveedores de materia prima, evitando así cualquier interrupción en los suministros.

GLOBALRATINGS CALIFICADORA DE RIESGOS S.A. identifica que existen riesgos previsible de los activos que respaldan la emisión y su capacidad para ser liquidados. Se debe indicar que los activos que respaldan la Emisión, de acuerdo con la declaración juramentada son cuentas y documentos por cobrar, el inventario y la propiedad, planta y equipos. Los activos que respaldan la presente Emisión en su mayoría pueden ser liquidados, por la naturaleza y el tipo; sin embargo; las consideraciones sobre la capacidad de liquidación de un activo son subjetivas y difíciles de prever, lo que introduce un nivel de incertidumbre. Por lo tanto, los criterios y opiniones emitidos por esta calificadora sobre la capacidad de liquidación de los activos deben considerarse como referenciales. Al respecto:

- Una concentración en ingresos futuros en determinados clientes podría disminuir la dispersión de las cuentas por cobrar y, por lo tanto, crear un riesgo de concentración. Si la empresa no mantiene altos niveles de gestión de recuperación y cobranza de la cartera por cobrar, podría generar cartera vencida e incobrable, lo que podría crear un riesgo de deterioro de cartera y por lo tanto de los activos que respaldan la Emisión. El análisis de antigüedad evidencia que la cartera mantiene una calidad adecuada, y la compañía le da un seguimiento continuo.
- Uno de los riesgos que puede mermar la calidad de los documentos y cuentas por cobrar de la empresa son escenarios económicos adversos que afecten la capacidad de pago de los clientes a quienes se ha facturado y por ende problemas de liquidez para la compañía, sin embargo, este riesgo se mitiga mediante la diversificación de clientes que mantiene y con un óptimo seguimiento a la cartera por parte del departamento de crédito y cobranzas. La empresa mantiene un adecuado nivel de recuperación, evidenciado en la cartera saludable que mantiene.
- Los inventarios constituyeron 22,07% de los activos a la fecha de análisis, por lo cual existe el riesgo de que estos sufran daños por mal manejo o almacenamiento. La compañía cuenta con un almacén tecnificado, que permite mantener los distintos procesos con un alto nivel de control, lo que reduce el riesgo de pérdida de inventarios por daño o deterioro en el producto.
- La propiedad, planta y equipo puede verse afectada por catástrofes naturales, robos, incendios, entre otros, lo cual generaría pérdidas económicas a la compañía. Para mitigar este riesgo la compañía cuenta con pólizas de seguro contratadas con Ecuatoriano Suiza S.A. que cubren riesgos de incendio multirriesgo, rotura de maquinaria y vehículos.

Se debe indicar que dentro de las cuentas por cobrar que mantiene PLÁSTICOS DEL LITORAL PLASTLIT S.A. se registran cuentas por cobrar compañías relacionadas por USD 515 mil por lo que los riesgos asociados podrían ser:

- Las cuentas por cobrar compañías relacionadas corresponden a 0,37% del total de los activos a agosto 2025, por lo que su efecto sobre el respaldo de la emisión en análisis es nulo y no existe riesgo si alguna

de las compañías relacionadas llegara a incumplir con sus obligaciones ya sea por motivos internos de las empresas o por motivos exógenos atribuibles a escenarios económicos adversos lo que tendría un efecto negativo en los flujos de la empresa.

INSTRUMENTO

DÉCIMO PRIMER PROGRAMA DE PAPEL COMERCIAL						
Características	CLASE	MONTO (USD)	PLAZO EMISIÓN (DÍAS)	PLAZO PROGRAMA (DÍAS)	PAGO DE CAPITAL	PAGO DE INTERESES
	C	4.000.000	Hasta 359 días	720 días	Al vencimiento	Cero cupón
Tipo de emisión	Títulos desmaterializados					
Garantía General	Conforme lo dispone el Art. 162 de la ley de Mercado de Valores y sus normas complementarias.					
Garantía específica	N/A					
Destino de los recursos	100% para financiar parte del capital de trabajo de la empresa: adquisición de activos para el giro propio de la empresa, tal como materias primas y repuestos y sus respectivas nacionalizaciones, pago de impuestos, pago de sueldos y salarios y pago a empresas y personas no vinculadas.					
Rescates anticipados	El presente Programa de Papel Comercial no contempla procedimientos de rescates anticipados.					
Underwriting	No contempla contrato de <i>underwriting</i> .					
Estructurador financiero	Silvercross S.A. casa de valores SCCV					
Agente colocador	Silvercross S.A. casa de valores SCCV					
Agente pagador	Depósito Centralizado de Compensación y Liquidación de Valores Decevale S.A.					
Representantes de obligacionistas	Estudio Jurídico Pandzic & Asociados S.A.					
Límite de endeudamiento	La compañía se compromete a mantener durante el periodo de vigencia de esta emisión un nivel de endeudamiento referente a los pasivos con costo equivalente al 80% de los activos de la empresa entendiéndose como pasivos con costo con instituciones financieras y mercado de valores.					
Resguardos	<ul style="list-style-type: none"> Los activos reales sobre los pasivos deberán permanecer en niveles de mayor o igual a uno (1), entendiéndose como activos reales a aquellos activos que pueden ser liquidados y convertidos en efectivo. No repartir dividendos mientras existan valores/obligaciones en mora. Mantener durante la vigencia de la emisión la relación de activos depurados sobre obligaciones en circulación, en una razón mayor o igual a 1,25. 					

Fuente: Circular de Oferta Pública, Contrato de emisión de obligaciones

El resumen precedente es un extracto del informe de la Calificación de Riesgos del Décimo Primer Programa de Papel Comercial de PLÁSTICOS DEL LITORAL PLASTLIT S.A., realizado con base en la información entregada por la empresa y de la información pública disponible.

Atentamente,




Hernán Enrique López Aguirre
 Time Stamping Security Data

Ing. Hernán Enrique López Aguirre MSc.
 Presidente Ejecutivo

PERFIL EXTERNO

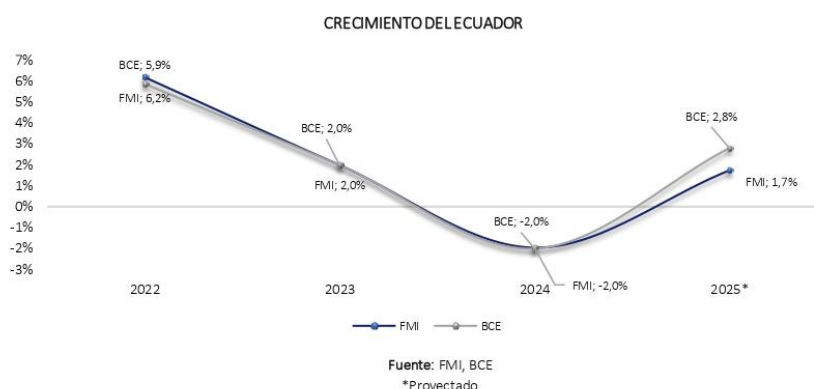
ECUADOR: ENTORNO MACROECONÓMICO 2025

Contexto Mundial: La economía global crece lentamente y de forma desigual.

El Fondo Monetario Internacional (FMI) prevé que el crecimiento mundial se mantenga estable, aunque en niveles bajos, con un pronóstico de 2,8% en 2025 y 3,0% 2026¹, menor al promedio histórico (2000-2019) de 3,7%. La economía mundial, que parecía estabilizarse tras una serie de crisis, enfrenta nuevamente un entorno incierto debido al aumento de tensiones comerciales, políticas divergentes y aranceles históricamente altos, lo que ha llevado a una revisión a la baja de las proyecciones de crecimiento. La inflación global también se desacelera más lentamente de lo esperado, y los riesgos para la economía se intensifican ante posibles restricciones financieras y una mayor fragmentación internacional. En este contexto, se insta a los países a fortalecer la cooperación, estabilizar el comercio y aplicar políticas que corrijan desequilibrios internos, fomenten la inclusión laboral de mujeres y adultos mayores, y mejoren la integración de migrantes y refugiados para impulsar la productividad.

De similar forma, el Banco Mundial² proyecta que el crecimiento global se mantendrá en un 2,7 % en 2025-2026, pero esta estabilidad oculta una tendencia preocupante: la economía mundial se está asentando en un ritmo de expansión demasiado bajo para sostener un desarrollo duradero. Las economías emergentes y en desarrollo enfrentan una lenta convergencia en ingresos respecto a las naciones avanzadas, y muchos países de bajos ingresos no lograrán alcanzar niveles de ingreso medio para 2050. Ante este escenario, se requiere una acción coordinada a nivel global y nacional que impulse un entorno más favorable, refuerce la estabilidad macroeconómica, elimine barreras estructurales y enfrente los desafíos del cambio climático para acelerar el crecimiento a largo plazo.

Ecuador: Según el FMI, la proyección de crecimiento para el país es de 1,7% en 2025.



Según cifras del Banco Central del Ecuador (BCE), en 2024 el PIB presentó una contracción anual de -2,00% luego de registrar tres años consecutivos de crecimiento. La economía de Ecuador atravesó un año especialmente difícil debido a una combinación de factores internos y externos. Uno de los principales problemas fue una intensa sequía, la peor en 60 años, que provocó cortes de electricidad entre abril y diciembre al disminuir la capacidad de generación hidroeléctrica, fuente clave de energía en el país³.

Además, en marzo de 2024 se aprobó una ley para enfrentar la crisis económica, social y de seguridad, que incluyó medidas fiscales como el aumento del IVA al 15%, el incremento del Impuesto a la Salida de Divisas (ISD) a un 5%, y la imposición de contribuciones temporales a empresas grandes y entidades financieras. El PIB real se situó en USD 113.123 millones y el nominal en USD 124.676 millones.

En el resultado anual cinco industrias presentaron crecimiento: Agricultura, ganadería y silvicultura, Manufactura de productos alimenticios, Actividades financieras y de seguros, Actividades inmobiliarias y Servicios de salud y asistencia social. En contraste, quince de los veinte sectores presentaron un desempeño negativo.

¹ IMF World Economic Outlook (abril 2025)

² Banco Mundial, Global Economic Prospects (enero 2025)

³ BCE: Informe de Resultados Cuentas Nacionales IV 2024

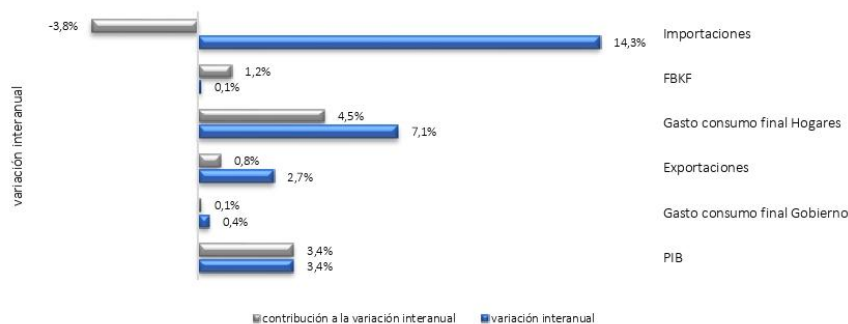
VARIACIÓN ANUAL DEL VALOR AGREGADO BRUTO DEL ECUADOR



Al primer trimestre de 2025, la economía ecuatoriana creció 3,36% comparado con el mismo periodo del año 2024, mostrando además una recuperación trimestral de 3,46% en comparación con el cuarto trimestre de 2024. Desde la perspectiva de la producción, el crecimiento interanual en el primer trimestre de 2025 fue impulsado por 13 de las 20 industrias que presentaron incrementos, lo cual refleja una recuperación progresiva en la estructura productiva del país tras las dificultades registradas en periodos anteriores⁴. Entre las actividades que más contribuyeron al crecimiento se encuentran la Agricultura, ganadería y silvicultura, con un destacado aumento del 17,5%, impulsado principalmente por el buen desempeño de productos de exportación como banano, cacao y flores. Asimismo, la industria manufacturera de alimentos mostró un crecimiento de 8,6%, impulsada por el alza en la demanda tanto interna como externa de alimentos procesados, especialmente en los segmentos de consumo masivo y exportaciones agroindustriales.

En el sector de servicios, las actividades más dinámicas fueron el Comercio, que creció un 6,9%, favorecido por el aumento del consumo de los hogares y una mayor actividad económica; los Servicios financieros, con un crecimiento del 8,4%, debido al aumento en la cartera de créditos y depósitos en el sistema financiero; y el Transporte y almacenamiento, que creció un 3,1%, reflejando la reactivación del comercio y la logística tanto a nivel nacional como internacional.

VARIACIÓN Y CONTRIBUCIÓN INTERANUAL DE LOS COMPONENTES DEL PIB - Q1 2025



El FMI espera que Ecuador cierre el año 2025 con un crecimiento de 1,7% (crecimiento de 2,8% según el BCE), lo cual en ambos casos se podría definir como un estancamiento.

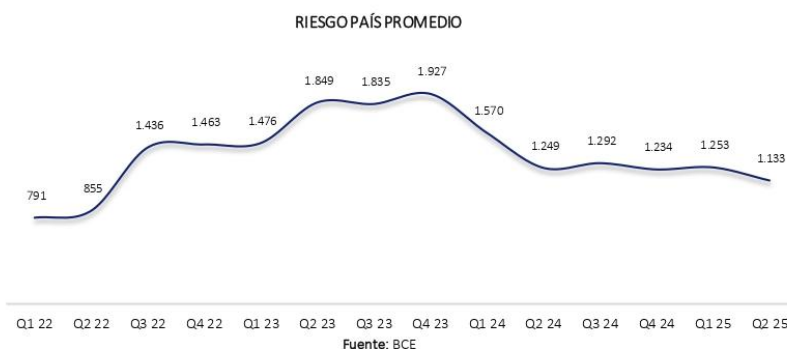
EVOLUCIÓN DEL RIESGO PAÍS

El riesgo país presentó una tendencia al alza en 2023 y cerró el año en torno a 2.000 puntos, reflejando una alta percepción de riesgo de default por parte de inversionistas⁵. El nivel alto que mantiene Ecuador significa que el país tiene posibilidades de financiamiento externo más caro, debido a que las tasas de interés son más elevadas,

⁴ BCE: Informe de Cuentas Nacionales Trimestrales I 2025

⁵ El indicador de riesgo país, elaborado por el banco de inversión JP Morgan, muestra las probabilidades de que un país caiga en mora en sus obligaciones de deuda externa. Mientras más alto el indicador, los acreedores e inversionistas perciben que hay mayor probabilidad de impago y 'default'.

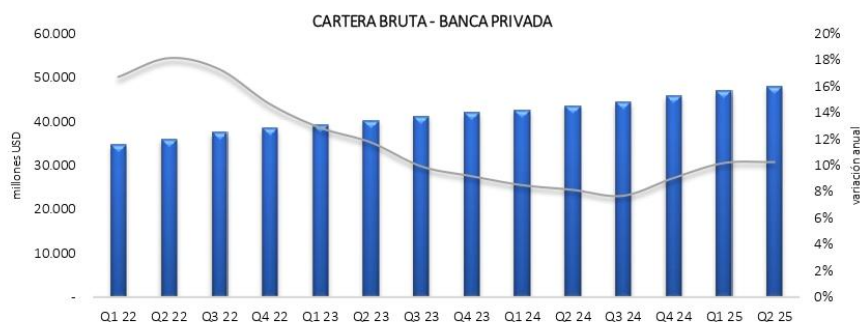
lo que representaría un problema considerando el déficit fiscal con atrasos de pagos a proveedores estatales, municipios y seguridad social. No obstante, en 2024 se observó una tendencia ligeramente a la baja, cerrando el año con el riesgo país más bajo desde enero 2023, alcanzando un promedio de 1.337 puntos. Esta caída coincide con el anuncio del gobierno de Daniel Noboa del alza del Impuesto al Valor Agregado (IVA) del 12% al 15% en enero de 2024 e implementada a partir de abril, lo cual incrementó los niveles de caja fiscal, proporcionando liquidez a corto plazo.



Entre los meses de enero y marzo de 2025, el riesgo país promedio aumentó, comportamiento que respondió a la incertidumbre por las elecciones presidenciales que se llevaron a cabo en abril de 2025. Sin embargo, a partir de abril se observa una caída en el riesgo país promedio, marcando una tendencia a la baja y cerrando el segundo trimestre de 2025 con un promedio de 1.133 puntos.

NIVELES DE CRÉDITO

En 2023, el valor total de los préstamos en cartera bruta concedidos por entidades bancarias privadas alcanzó USD 42.129 millones. El crédito otorgado para sectores productivos fue de 44%, seguido por consumo con 41%, microcrédito con 8% e inmobiliario con 6% (el porcentaje restante se divide entre vivienda de interés social y público, educativo e inversión pública).⁶ En 2024, el valor de préstamos en cartera bruta por entidades bancarias alcanzó USD 45.934 millones, un 9,03% mayor al valor de 2023. Considerando que la cartera bruta de crédito presentó alzas a lo largo de todo 2024, el volumen otorgado de crédito a nivel nacional aumentó en 16,07% a pesar de que factores como la inestabilidad política y el mayor costo en el acceso a financiamiento externo. Las industrias que más crédito recibieron en el año fueron el Comercio; Industrias Manufactureras; Consumo; Agricultura, Ganadería, Silvicultura y Pesca, y; Actividades Financieras y de Seguros.



Fuente: Superintendencia de Bancos del Ecuador

A junio de 2025, se observa un crecimiento de la cartera bruta de 10,24% anual, cifra que podría sugerir un mayor dinamismo del crédito otorgado por parte de la banca privada. De hecho, el volumen de crédito aumentó en 14,47% anual en el mismo periodo, impulsado por los sectores Comercio al por mayor y al por menor; Industrias

⁶ Superintendencia de Bancos, Boletines de Series Mensuales

manufactureras; Consumo - no productivo; Agricultura, ganadería, silvicultura y pesca; y Actividades de servicios administrativos y de apoyo, los mismo que representaron 79,95% del crédito total otorgado.



Según el FMI⁷, se espera que el crédito de la banca privada crezca en los próximos años, aunque en menor porcentaje que años anteriores, impulsado por menor crecimiento de los depósitos y por ende menor dinero disponible para los bancos. Es por eso por lo que la evolución del crédito en 2025 dependerá de factores como el alza en las tasas de interés para atraer depósitos y las tasas de interés que deben pagar los bancos del Ecuador para fondearse en el exterior.

PERSPECTIVAS Y CONCLUSIONES

La economía ecuatoriana entró a un proceso de contracción económica en el primer trimestre de 2024, el cual se mantuvo hasta el último trimestre de 2024. La baja inversión privada e inversión extranjera directa, junto a la caída de la inversión pública, crisis en el sector petrolero y empleo estancado, son algunos de los factores por los que la economía entró en recesión en el primer semestre de 2024, según el informe publicado en julio de 2024 por el BCE.

En abril de 2024 el gobierno anunció una nueva crisis energética tras la de finales de 2023, crisis que trajo consigo nuevos apagones por racionamiento de energía. Desde octubre de 2024, un nuevo período de estiaje causó que los racionamientos energéticos empeoren, llegando a sumar 14 horas diarias en la mayoría de las regiones del país e incluso de 24 horas en ciertas zonas industriales. El déficit de generación eléctrica se estimó en alrededor de 1.747 megavatios, similar a la potencia total del mayor complejo hidroeléctrico del país, Paute Integral (1.757 megavatios), que representa casi un 38% de la demanda de Ecuador.⁸ Ante esta situación, el presidente Daniel Noboa, la ministra de Energía y Minas y varios actores del gobierno buscan soluciones como la compra de electricidad a privados o al gobierno colombiano. Los resultados consolidados por el BCE muestran que, del total de empresas encuestadas, un 57,7% declararon algún tipo de afectación. Por sector, el porcentaje fue superior en manufactura (69,8%) y comercio (58,1%), mientras que en construcción y servicios este valor estuvo cercano a 50,0%. Del total de empresas afectadas, un 21,1% se concentró en el sector de manufactura, seguidas por comercio (18,3%) y servicios (15,8%). De forma agregada, las pérdidas ascendieron a USD 1.916 millones. A nivel de sector económico, las mayores pérdidas se registraron en comercio con USD 763 millones, manufactura con USD 380 millones y servicios con USD 374 millones.⁹

En definitiva, el Ecuador se enfrenta a una diversidad de factores internos y externos que podrían tener influencia sobre el crecimiento y desarrollo de la economía; las elecciones en 2025 causaron incertidumbre en el primer trimestre del año, tensiones geopolíticas, fragmentaciones en los mercados de materias primas, fenómenos climáticos y las crisis de inseguridad y energéticas son algunos de los factores decisivos. A pesar de esto, en el primer trimestre de 2025, la economía ecuatoriana registró un crecimiento interanual de 3,4%. El buen desempeño de la economía estuvo sustentado principalmente en la recuperación del consumo de los hogares, de la inversión y de las exportaciones no petroleras. De cara a la segunda mitad de 2025, las estrategias adoptadas por el sector

⁷ <https://www.primicias.ec/noticias/economia/banca-privada-credito-perspectivas/>

⁸ <https://www.primicias.ec/economia/cortes-luz-deficit-generacion-riesgos-aumento-apagones-83078/>

⁹ BCE. Informe de Resultados Cuentas Nacionales – marzo 2025

privado y el gobierno serán claves para incidir en la atracción de inversión privada, en el desarrollo de obras públicas, en un mayor dinamismo del empleo y en el control de la crisis de inseguridad.

INDICADORES

PIB ECUADOR	2022	2023	2024	2025*	VARIACIÓN ANUAL
Crecimiento de la economía	6,2%	2,4%	-2,0%	2,8%	-4,4 p.p.

Fuente: BCE

SECTOR REAL	2022	2023	2024	JUNIO 2024	JUNIO 2025	VARIACIÓN ANUAL
Índice de precios del consumidor (IPC)	3,74	1,35	0,53	1,18%	1,48%	0,30 p.p.
Índice de precios del productor (IPP)	6,14	0,91	7,53	4,56%	-0,10%	-0,05 p.p.
Empleo adecuado	36,0%	35,9%	33,0%	35,4%	35,9%	0,50 p.p.
Desempleo	4,1%	3,4%	2,7%	3,1%	3,5%	0,40 p.p.
Precio promedio del petróleo (WTI) - USD	94,59	77,64	75,92	80,78	64,04	-20,72%
Riesgo país promedio	1.139	1.773	1.337	1.249	1.133	-9,28%

Fuente: BCE, INEC

SECTOR MONETARIO-FINANCIERO	2022	2023	2024	JUNIO 2024	JUNIO 2025	VARIACIÓN ANUAL
Oferta Monetaria (M1) - millones USD	30.191	30.489	31.462	29.738	32.554	9,47%
Cuasidinero - millones USD	45.120	49.855	57.023	52.657	61.861	17,48%
Liquidez total (M2) - millones USD	75.310	80.344	88.485	82.395	94.415	14,59%
Base Monetaria (BM) - millones USD	28.698	27.672	29.776	28.173	29.735	5,55%
Multiplicador monetario (M2/BM)	2,6	2,9	3,0	2,9	3,2	0,25
Reservas internacionales -millones USD	8.459	4.454	6.900	7.090	8.409	18,60%
Reservas bancarias -millones USD	7.230	5.484	6.255	6.024	6.534	8,46%
Tasa activa referencial	8,48	9,94	10,43	11,4	8,46	-2,94 p.p.
Tasa pasiva referencial	6,35	7,7	7,46	8,44	6,56	-1,88 p.p.

Fuente: BCE

SECTOR EXTERNO	2022	2023	2024	JUNIO 2024	JUNIO 2025	VARIACIÓN ANUAL
Exportaciones - millones USD FOB	32.658	31.126	34.421	16.953	18.814	11,0%
Exportaciones petroleras - millones USD FOB	11.587	8.952	9.572	4.990	4.323	-13,4%
Exportaciones no petroleras - millones USD FOB	21.071	22.175	24.849	11.963	14.491	21,1%
Importaciones - millones USD FOB	30.334	29.128	27.743	13.213	14.684	10,9%
Balanza Comercial - millones USD FOB	2.325	1.998	6.678	3.739	4.166	11,4%
Precio promedio del petróleo (WTI) - USD	80,26	71,65	75,92	76,13	73,88	-2,96%
Riesgo país promedio	1.250	2.055	1.337	1.570	1.253	-20,21%

Fuente: BCE

SECTOR DE MANUFACTURA

La industria manufacturera constituye una actividad económica basada en la fabricación, procesamiento y transformación de materias primas, y/o de bienes primarios en productos finales e insumos para otras sub-industrias dentro de la cadena productiva. Este sector además conlleva un rol preponderante en la economía de los países emergentes, ya que es capaz de emplear a una porción importante de la población y producir materiales requeridos por sectores estratégicos.¹⁰ A nivel mundial, la manufactura es altamente reconocida por la integración vertical y horizontal con otras actividades, permitiendo generar economías de escala y procesos más eficientes.

En 2024, la industria manufacturera fue una de las más representativas a la economía ecuatoriana en cuanto a la producción de bienes y servicios. Este hecho además se refleja en la contribución a la generación de empleo equivalente a 8,0% del empleo total hasta diciembre 2024 con respecto a la PEA.

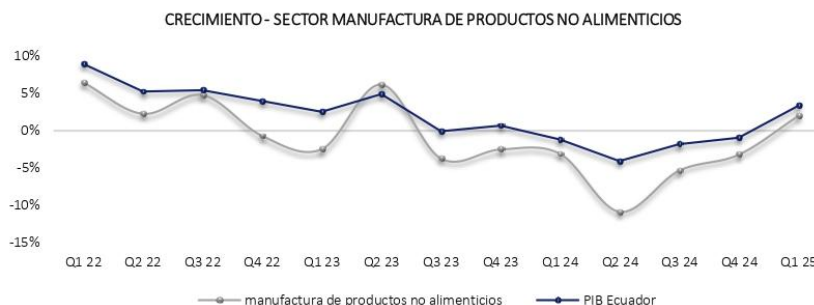
CRECIMIENTO

Desde el año 2023, factores como la incertidumbre política, la ralentización de la economía del Ecuador, la crisis de inseguridad y los apagones eléctricos han afectado considerablemente a la producción de las industrias manufactureras. Debido a esto, el crecimiento en el valor agregado bruto del sector de la manufactura de productos no alimenticios pasó de 3,19% en 2022 a cifras negativas de -0,69% en 2022 y -5,73% en 2024. Según el BCE¹¹, esta última contracción fue consecuencia de la caída en el VAB de varias industrias, entre las que se destacan: Fabricación de productos textiles; Fabricación de otros productos minerales no metálicos; Fabricación de muebles;

¹⁰ Enciclopedia Británica 2015

¹¹ BCE – Informe de Resultados Cuentas Nacionales Trimestrales IV 2024

y Fabricación de vehículos y equipos de transporte. En el primer trimestre de 2025, el sector experimentó un crecimiento en términos trimestrales, revirtiendo la tendencia de los últimos años (+1,99% con respecto al mismo trimestre del año anterior).

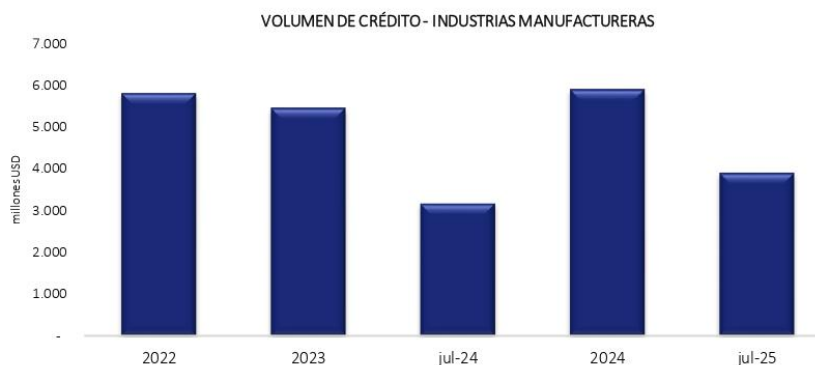


Fuente: BCE

Los datos al 2024 evidencian seis trimestres consecutivos de contracción económica para la manufactura no alimenticia. En los primeros dos trimestres de 2024, las variaciones anuales del sector fueron de -3,10% y -10,89%, respectivamente y a los últimos dos trimestres de 2024, estas variaciones fueron de -5,37% y -3,22%. Esta disminución fue consecuencia de la caída en el VAB de varias industrias, entre las que se destacan: Fabricación de productos textiles (-5,5%); Fabricación de otros productos minerales no metálicos (-11,9%); Fabricación de muebles (-26,3%); Industrias manufactureras (-13,3%); y Fabricación de vehículos y equipos de transporte (-14,4%)¹².

En 2025, el BCE prevé un crecimiento de 2,60% en la manufactura de productos no alimenticios, al recuperarse algunas actividades económicas durante este año.

CRÉDITO OTORGADO



Fuente: Superintendencia de Bancos del Ecuador

Según la Superintendencia de Bancos, en 2023 se otorgó crédito por USD 5.464 millones relacionado a la manufactura. Este valor muestra una variación anual de -6,07%, lo que pudo ser consecuencia de un financiamiento más caro por parte de los bancos lo que redujo la cantidad de colocaciones, así como la ralentización en la economía ecuatoriana y el decrecimiento observado en el sector.

A diciembre de 2024, el crédito al sector creció aumentó 8,15% comparado con 2023. Las entidades que lideraron el porcentaje de crédito otorgado en estos meses son Banco Bolivariano S.A., Banco Guayaquil S.A., y Banco Pichincha C.A. Finalmente, los datos a julio de 2025 muestran nuevamente un aumento en el volumen de crédito

¹² Informe de Resultados Cuentas Nacionales Trimestrales

otorgado cuando contabilizó USD 3.909 millones, valor 23,07% superior al registrado en el mismo mes del año anterior.

TAMAÑO E INTEGRACIÓN

La manufactura de productos no alimenticios durante los últimos tres años ha mantenido una participación promedio de 5,54%, lo que lo convierte en uno de los sectores con la participación más alta con respecto al PIB del país, por encima de sectores como la construcción, las actividades financieras y de seguros y la pesca y acuicultura. Al cuarto trimestre de 2024, la participación del sector en el PIB del Ecuador fue de 5,35% y al primer trimestre de 2025 se mantuvo en 5,34%.



Fuente: BCE

Coherente con el decrecimiento en la producción del sector en 2023, la manufactura de productos no alimenticios tuvo una contribución al crecimiento de -0,28% en el último trimestre del año, ubicándose por debajo de la contribución promedio de los últimos tres años (0,34%). Al último trimestre de 2024, la contribución al crecimiento fue de -0,19%, coherente con la contracción del VAB en ese periodo. Durante el primer trimestre del año, la situación se revirtió cuando el sector contribuyó 0,11% al crecimiento de la economía en este periodo.

PERSPECTIVAS Y CONCLUSIONES

En 2024, varios factores dificultaron el crecimiento en el sector, como la crisis de inseguridad que causó un problema en todo el sistema de distribución de productos, especialmente las rutas de transporte a la Costa ante el incremento de robos y hechos violentos que han reducido las ventas¹³. Además, la falta de políticas públicas en temas de competitividad, así como los cambios tributarios afectan al sector, menciona Andrés Robalino, representante legal de la Cámara de Industrias, Producción y Empleo (CIPEM).

Además, los cortes eléctricos alcanzaron un máximo de 14 horas diarias a finales de 2024 tras el estiaje de ese año. Los resultados consolidados del BCE² muestran que, del total de empresas encuestadas, un 57,7% declararon algún tipo de afectación por los racionamientos eléctricos. Por sector, el porcentaje fue superior en manufactura (69,8%). Del total de empresas afectadas, el 21,1% se concentró en el sector de manufactura, seguidas por comercio (18,3%) y servicios (15,8%). De forma agregada, las pérdidas ascendieron a USD 1.916 millones y a nivel de sector económico, las mayores pérdidas se registraron en comercio con USD 763 millones, seguido por la manufactura con USD 380 millones.

Es por esto por lo que el crecimiento para finalizar 2025 dependerá en gran medida de las políticas y reformas adoptadas y coordinadas por el gobierno, así como la resiliencia del sector privado, considerando que la infraestructura y la maquinaria juegan un papel crucial en la optimización de los procesos de manufactura y en la cadena de suministro¹⁴.

Por otro lado, el sector manufacturero se podría beneficiar de varios aspectos por los acuerdos comerciales firmados con otros países, ya que aumentan la competitividad de los productos y la oportunidad de exportar varios de ellos. En 2024 entraron en vigor los acuerdos comerciales con países como Canadá, Costa Rica y China. Varias industrias del sector se podrían beneficiar a través del acceso a materia prima a mejores precios y preferencias arancelarias en mercados de relevancia mundial. El BCE estima un crecimiento total de 2,60% para la manufactura

¹³ <https://www.ecuavisa.com/noticias/economia/9-8-2024-panorama-opaco-construccion-manufactura-ecuador-LM7817386>

¹⁴ <https://thelogisticsworld.com/actualidad-logistica/la-mayor-expo-de-manufactura-del-2024-encuentra-las-mejores-soluciones-en-logistica-infraestructura-y-maquinaria-en-the-logistics-world-summit-expo/>

de productos no alimenticios al cerrar 2025, que evidenciaría una mejora importante con respecto a los datos de 2024.

INDICADORES	2022	2023	2024	JULIO 2024	JULIO 2025	VARIACIÓN ANUAL
Inflación productos alimenticios, bebidas y tabaco; textiles, prendas de vestir y productos de cuero (IPP, variación anual)	4,64%	1,51%	1,41%	1,33%	-0,56%	-1,89 p.p.
Inflación productos metálicos, maquinaria y equipo (IPP, variación anual)	3,14%	-4,79%	-0,46%	-3,24%	2,60%	5,84 p.p.
Inflación prendas de vestir y calzado (IPC, variación anual)	-1,81%	-2,87%	-0,74%	-0,41%	-4,33%	-3,92 p.p.
Inflación muebles, artículos para el hogar y (IPC, variación anual)	4,99%	1,49%	1,58%	0,38%	0,92%	0,54 p.p.
Empleo adecuado – manufactura	50,20%	45,60%	47,70%	51,20%	57,90%	6,70 p.p.
Desempleo - manufactura	4,80%	2,80%	1,50%	2,10%	2,50%	0,40 p.p.
Ventas netas - manufactura (millones USD)*	35.612	35.308	34.766	16.742	18.703	11,71%

Fuente: INEC, SRI

POSICIÓN COMPETITIVA

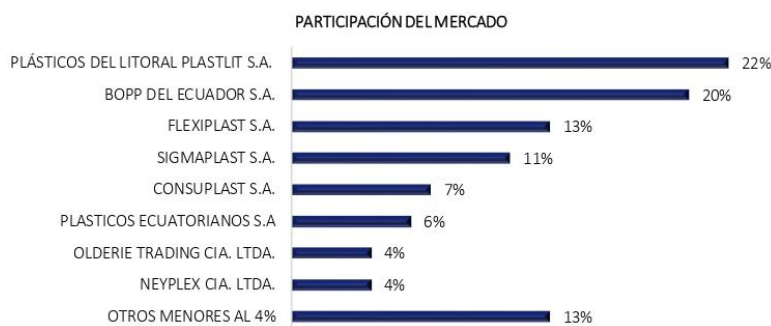
El mercado ecuatoriano de empaques flexibles y productos destinados a la industria alimenticia y de consumo es altamente competitivo y está conformado por varias empresas que se reparten su participación. Al tratarse de un sector relativamente especializado, la introducción de tecnologías exclusivas por parte de nuevos competidores podría generar un impacto significativo, limitando la capacidad de algunas empresas para competir en igualdad de condiciones y, por ende, reduciendo sus niveles de venta.

Para mitigar este riesgo, la empresa realiza un análisis constante de tecnologías a nivel global, lo que le permite mantenerse competitiva frente a cualquier escenario. Este enfoque se ve fortalecido por las sólidas relaciones que mantiene con sus proveedores estratégicos.

Los volúmenes de producción y comercialización evidencian que esta industria representa un sector relevante dentro de la economía nacional. A pesar de la contracción registrada el último año, atribuida a factores como la inseguridad, el racionamiento eléctrico y la aplicación de nuevos impuestos, las recientes inversiones en tecnologías de alta eficiencia aseguran un crecimiento sostenido en el volumen de producción.

Destaca especialmente el crecimiento del mercado de empaques flexibles multicapa, cuya demanda internacional es significativa, dado que requiere impresión de alta resolución y acabados especializados.

En el país, la industria del plástico ofrece una amplia gama de productos orientados a la conservación de alimentos, tanto para uso doméstico como para plazas de comida y eventos masivos. En este segmento, PLÁSTICOS DEL LITORAL PLASTLIT S.A. se posiciona como líder. Excluyendo el rubro específico de empaques flexibles, existen 14 industrias dedicadas principalmente a productos plásticos descartables de consumo masivo y empaques personalizados para alimentos y otros productos. Estos empaques, diferenciados por sus diseños, colores, flexibilidad y resistencia, deben cumplir con estrictas normas de calidad propias del sector.



Fuente: PLÁSTICOS DEL LITORAL PLASTLIT S.A.

En cuanto a la participación de mercado, PLÁSTICOS DEL LITORAL PLASTLIT S.A. lidera con un 22% en la categoría de empaques industriales para laminados. Le sigue BOPP del Ecuador S.A., con un 20%, mientras que Flexiplast S.A. ocupa el tercer lugar con un 13% de participación, enfocada en líneas de recipientes de poliestireno (PS) y empaques flexibles. Esta distribución refleja una estructura de mercado dominada por unos pocos actores clave, cada uno especializado en segmentos específicos del sector de empaques, lo que intensifica la competencia y eleva los estándares de calidad e innovación tecnológica.

Es opinión de GLOBALRATINGS CALIFICADORA DE RIESGOS S.A. que el sector al que pertenece el Emisor presenta una posición estable con oferta y demanda de sus productos con potencial de crecimiento y con una estructura conformada por empresas robustas cuyo comportamiento se adecúa de manera oportuna a la normativa implementada.

PERFIL INTERNO

GOBIERNO Y ADMINISTRACIÓN

PLÁSTICOS DEL LITORAL PLASTLIT S.A., es una empresa dedicada a la fabricación de empaques y productos plásticos descartables, a través de un análisis detallado tanto cuantitativo como cualitativo de la solvencia, procesos y calidad de cada uno de los elementos que forman parte del entorno, de la compañía en sí misma y del instrumento analizado.

2025 ACTUALIDAD	PLÁSTICOS DEL LITORAL PLASTLIT S.A. En la actualidad cuenta con más de 55 años de experiencia en el mercado ecuatoriano, brindando sostenibilidad al medio ambiente con empaques 100% reciclables y ahorro de energía en un 70% en la cadena de logística y produciendo más de 3 billones de unidades de empaques al año.
2024 OPERACIONES	PLÁSTICOS DEL LITORAL PLASTLIT S.A. Incrementó en el porcentaje de materiales reciclados en productos, alcanzando hasta un 12% en general y un 25% en cubiertos.
2022 INVERSIONES	La compañía realiza una nueva Inversión en nuevas maquinarias para la producción con materiales reciclados post consumo.
2020 GOBIERNO	La Compañía nombró a un nuevo vicepresidente ejecutivo y gerente general con el objetivo de mantener el adecuado desempeño de la empresa.
2019 TECNOLOGÍA	Se inauguró u nuevo sitio web, acorde con las nuevas tendencias tecnológicas y con miras a optimizar sus producto y servicios dentro y fuera del país.
2018 CAMBIO DE IMAGEN	Se refrescó la imagen corporativa con el lanzamiento de un nuevo logotipo, manteniendo sobriedad y excelencia.
2014 CAMBIO DE OBJETO SOCIAL	La empresa cambio su objeto social enfocándose directamente en la elaboración, enajenación, adquisición, importación, exportación, compra, venta, comercialización, consignación y distribución de artículos de materiales plásticos y derivados.
2013 AUMENTO DE CAPITAL	La compañía realizo continuos aumentos de capital hasta alcanzar los USD 18.979.510,63 que mantiene actualmente.
1968 CONSTITUCIÓN	PLÁSTICOS DEL LITORAL PLASTLIT S.A. se constituyó en Guayaquil el 26 de septiembre, según escritura pública autorizada por el Notario Quinto de Guayaquil y se inscribió en el Registro Mercantil de la misma ciudad, el 5 de.

Fuente: PLÁSTICOS DEL LITORAL PLASTLIT S.A.

La misión de la compañía es "Plásticos del Litoral Plastlit S.A., es una empresa que se dedica a la fabricación de empaques flexibles y productos para la industria alimenticia y de consumo, con una variedad de aplicaciones para los sectores industriales y agrícolas; satisfaciendo la demanda nacional y regional con tecnología avanzada que le permite cumplir con los exigentes estándares de calidad de sus clientes y de sus partes interesadas en general. La estrategia empresarial de Plásticos del Litoral Plastlit S.A. está proyectada a interactuar en un entorno global de alta competitividad" y su misión es "Plásticos del Litoral Plastlit S.A se orienta hacia el mejoramiento continuo de sus procesos productivos mediante la introducción de nuevas tecnologías y productos innovadores para satisfacer las necesidades de sus clientes".

A la fecha del presente informe, la compañía cuenta con un capital social de USD 18.979.510 constituido por 18,98 millones de acciones ordinarias y nominativas de USD 1,00 cada una. En lo que respecta al compromiso de los accionistas, es opinión de GLOBALRATINGS CALIFICADORA DE RIESGOS S.A. que éstos están comprometidos con la empresa situación que se demuestra por el constante aumento de capital durante los últimos años, lo que refleja compromiso con la compañía.

PLÁSTICOS DEL LITORAL PLASTLIT S.A.	PAÍS	CAPITAL (USD)	PARTICIPACIÓN
Woorder Investors Limited	Islas Vírgenes Británicas	9.489.755,00	50,00%
SIMSA Holding Corp.	Panamá	9.489.755,00	50,00%
Total		18.979.510,00	100,00%

Fuente: SCVS

El gobierno de la compañía está a cargo de la Junta General, el Directorio y las Comisiones Especiales del Directorio. La compañía es administrada por el presidente ejecutivo, vicepresidente Ejecutivo, Gerente General y demás funcionarios nombrados por el presidente ejecutivo. El presidente ejecutivo es nombrado por el Directorio por un periodo de cinco años, y es el encargado de administrar los negocios sociales y de la ejecución de la operación en su conjunto.

La compañía cuenta con Buenas Prácticas de Gobierno Corporativo estableciendo las relaciones directas entre la Junta General de Accionistas, presidente ejecutivo, vicepresidente ejecutivo, Gerente General, y resto de partes interesadas. La regulación de Gobierno Corporativo de PLÁSTICOS DEL LITORAL PLASTLIT S.A. está contenida dentro de sus estatutos sociales y cuyo informe se realiza de manera anual. Además, cuenta con un plan de sucesión, que establece un planteamiento claro respecto de las líneas de sucesión, tanto de la propiedad, de la dirección y de la gerencia de la empresa.

Dentro de los principios fundamentales del Gobierno Corporativo de la compañía, se encuentran:

- Transparencia en la Junta General de Accionistas.
- Estructura y responsabilidad del Directorio de la empresa.
- Derecho y trato equitativo a los accionistas y protección a los accionistas minoritarios.
- Auditoria y presentación de información financiera y no financiera.

La organización mantiene un nivel ejecutivo debidamente calificado, con experiencia en sus funciones y con las responsabilidades asignadas, con una permanencia relativamente larga en funciones en la empresa. Todos los funcionarios vienen colaborando con la empresa desde hace algunos años, varios de ellos promovidos a sus posiciones actuales por su desempeño.

La compañía cuenta con 617 empleados a la fecha de corte, el 2,49% superior al cierre de junio de 2025. Los funcionarios de la empresa están distribuidos en las diferentes áreas de la empresa. Es opinión de GLOBALRATINGS CALIFICADORA DE RIESGOS S.A. que el personal de PLÁSTICOS DEL LITORAL PLASTLIT S.A. se encuentra altamente capacitado, tiene una amplia experiencia, cuenta con las competencias necesarias para ejecutar las funciones y desempeñarse en sus cargos respectivos, y sigue los principios y lineamientos corporativos. No existen sindicatos ni comités de empresa.



Fuente: PLÁSTICOS DEL LITORAL PLASTLIT S.A.

PLÁSTICOS DEL LITORAL PLASTLIT S.A. tiene una administración eficiente con objetivos claros y desarrolló un plan estratégico dividido en cinco pilares:

- Fortalecimiento técnico en la planta con ingenieros y especialistas en la producción de envases.
- Inversiones bien orientadas y de acuerdo con las necesidades y conocimiento del mercado.
- Clientes con un elevado nivel de satisfacción; quienes vienen acompañando en una suerte de alianza estratégica el vertiginoso crecimiento de la empresa en estos últimos diez años.
- Desarrollo de tecnología propia, acompañada de la asesoría de los proveedores.
- Trabajo integrado entre el proveedor de la materia prima, la empresa y el usuario final del envase

La empresa mantiene políticas de calidad, las cuales se enfoca en: 1) satisfacer a los clientes, 2) fomentar el bienestar de los colaboradores, 3) mejorar continuamente los procesos y 4) ser rentables.

La compañía trabaja con el sistema informático Epicor Software como su ERP, el mismo fabricante de este software también es creador del software utilizado como Sistema Operativo Windows Server 2012 R2 Standard. Para el manejo de sus bases de datos, utiliza SQL Server 2012 *Standard Edition* fabricado por Microsoft.

Es opinión de GLOBALRATINGS CALIFICADORA DE RIESGOS S.A. que la compañía mantiene una adecuada estructura administrativa y gerencial, que se desarrolla a través de adecuados sistemas de administración y planificación que se han afirmado en el tiempo. La empresa cumple con lineamientos de Gobierno Corporativo que son implementados por los accionistas que demuestran una activa participación y compromiso con la compañía y que se traslada a los administradores y al personal en general. Una demostración del compromiso accionarial se refleja en la reinversión de utilidades en la mayor parte de los periodos. Algunos accionistas participan activamente en la administración de la empresa lo que acentúa su compromiso con el devenir de la compañía.

La empresa cuenta con un Código de Conducta Ética, el cual tiene el objetivo de guiar y regular la conducta de todos, en orden de alcanzar un comportamiento ético y profesional. Se tratan temas relacionados con las distintas responsabilidades de los funcionarios con la empresa, entre ellos, con los clientes, proveedores, consumidores y gobiernos. Se debe actuar conforme la ley y actuar con integridad y honestidad en todos los aspectos y ser responsables de las acciones. Todos los colaboradores deben contribuir al mantenimiento de la buena imagen de PLÁSTICOS DEL LITORAL PLASTLIT S.A. y mantener el respeto mutuo, honestidad e integridad. Además, reconoce los estándares laborales y se compromete a respetar los Derechos Humanos de los empleados. La compañía desarrolla las actividades considerando como valores esenciales la seguridad y salud de los empleados y la protección con el medio ambiente. Para el fiel cumplimiento de estos principios, la alta gerencia asegura que todas las actividades desarrolladas en la organización, se realicen en un entorno sano y seguro para colaboradores, clientes, proveedores y visitantes; identifica los peligros y evalúa, controla y/o minimiza los riesgos derivados de las actividades de la empresa; garantiza el cumplimiento de la legislación técnica legal vigente de seguridad y salud en el trabajo, así como la asignación de recursos tanto humanos como económicos para la gestión de seguridad y salud; promueve el desarrollo del personal a través de capacitación, entrenamiento y uso de mejores prácticas para alcanzar la eficacia y eficiencia de los procesos a través de la mejora continua.

PLÁSTICOS DEL LITORAL PLASTLIT S.A. mantiene una política ambiental en donde declara que la empresa conduce las operaciones de manera sustentable, siendo el cuidado del Medio Ambiente una gran responsabilidad, previniendo la contaminación ambiental que pueda ser generada por las actividades, proponiéndose ser eficiente de los recursos, cumpliendo la normativa legal ambiental, difundiendo la protección al ambiente a todo el personal a través de capacitaciones y mejoramiento continuo.

PLÁSTICOS DEL LITORAL PLASTLIT S.A. mantiene políticas de Derechos Humanos, las cuales brindan los lineamientos para la aplicación de esta, y tienen el objetivo de respetar y promover los valores de la comunidad, principalmente los señalados en la Declaración Universal de los Derechos Humanos de las Naciones Unidas y otros documentos reconocidos internacionalmente. PLÁSTICOS DEL LITORAL PLASTLIT S.A. reconoce los estándares laborales y se compromete a respetar los Derechos Humanos de los empleados. La presente política será difundida a todos los colaboradores de la empresa.

PLÁSTICOS DEL LITORAL PLASTLIT S.A. mantiene políticas de Higiene y Seguridad las cuales establecen y mantienen un sistema de gestión preventivo en las instalaciones de trabajo, en el cual la seguridad y la salud de los trabajadores, clientes, proveedores, público en general y el cuidado del medio ambiente sean la mayor responsabilidad. Eliminando o reduciendo los riesgos laborales que puedan causar incidentes, accidentes o enfermedades que afecten el normal desenvolvimiento. Cada uno de los trabajadores deberá alcanzar el más alto nivel de seguridad y salud con condiciones de trabajo seguras, condiciones de vida óptimas y el cuidado del medio ambiente a través de capacitación y mejoramiento continuo. Además, la compañía debe respaldar toda actividad en seguridad, higiene y salud de sus trabajadores a través de un sistema de gestión de seguridad y salud integrado por el Comité de Seguridad e Higiene del Trabajo, de la Unidad de Seguridad, Servicio Médico y de todos los gerentes, jefes y supervisores.

PLÁSTICOS DEL LITORAL PLASTLIT S.A. ha implementado un sistema de gestión que garantiza que todos sus procesos, servicios y productos cuenten con el respaldo de calidad, avalado por la certificación internacional Bureau Veritas ISO 9001:2015. De esta manera, la compañía ratifica su responsabilidad y compromiso en la fabricación de empaques plásticos y biodegradables-compostables, dirigidos a clientes tanto nacionales como internacionales.

PLÁSTICOS DEL LITORAL PLASTLIT S.A. ha presentado certificados de cumplimiento de obligaciones con el Sistema de Seguridad Social, con el Servicio de Rentas Internas y un certificado del Buró de Crédito, evidenciando que la compañía se encuentra al día con las entidades financieras, no registra demandas judiciales por deudas, no registra cartera castigada ni saldos vencidos.

NEGOCIO

Las principales líneas de negocio de PLÁSTICOS DEL LITORAL PLASTLIT S.A. son: productos plásticos descartables, polietileno de baja, empaques laminados, empaques pouch naturales, empaques P.V.C., polipropileno cast, sacos y PET. PLÁSTICOS DEL LITORAL PLASTLIT S.A. sirve a todas las industrias de bebidas gaseosas del Ecuador, con el etiquetado de botellas al igual que a las industrias de jugos y aguas embotelladas. También está presente en la industria de snacks y en la de producción de caramelos

La línea de descartables es la principal línea de negocio de la empresa, seguido por la línea de empaques de polietileno y la línea de empaques laminados. En la línea de negocio industrial, la principal orientación es la fabricación de empaques y envases flexibles para alimentos y bebidas. Esto se ubica en un sector más dinámico y de sólido crecimiento de los últimos años.

Existen otros productos que ofrece la empresa, como fundas de basura de marca “La Dura”, Fundas Dina y Fundas Polyfan, rollos de plásticos de alta resistencia. Existe una línea nueva de descartables: AIR PACK o ZIP ZAP, que son bolsas protectoras.

LÍNEA DE NEGOCIO	DESCRIPCIÓN
DESCARTABLES	<ul style="list-style-type: none"> FOAM (platos, bandejas, tarrinas, viandas) Cubiertos, vasos y sorbetes plásticos de un solo uso. Línea Milenium - vasos, cubiertos, copas y contenedores de cristal plástico. Línea Colors - vasos, platos, cubiertos de colores e impresos, para fiestas y eventos.
POLIETILENO DE BAJA Y ALTA DENSIDAD	<ul style="list-style-type: none"> Productos elaborados en polietileno cuentan con buena transparencia y brillo, lo que permite cumplir con un sin número de propiedades, aplicadas en los productos alimenticios e industriales en general, tales como: empaques para detergente, azúcar, fideos, fundas para viveros, rollos reprocesados, etc. Flexible, sellable, grado alimenticio, no transmite olor ni sabor.
EMPAQUES P.V.C.	<ul style="list-style-type: none"> PVC termoencogible: son ideales para envases con diseños de contornos especiales. La tecnología usada en la impresión permite resaltar artes y textos sin deformación no obstante el encogimiento. Características: excelentes propiedades ópticas, excelente resolución de impresión a full color y termosellable. PVC Twisr: es un producto ideal para el empaquetado de caramelos en procesos de alta velocidad, por sus excelentes características de alta resistencia mecánica. Características: excelente sellabilidad por torsión (twist-wrap), excelente resistencia mecánica, no tóxico, inerte, para empacar a altas velocidades.
POLIPROPILENO	<ul style="list-style-type: none"> Bio-Orientado: Es un polipropileno con orientación longitudinal y axial, que da brillo, transparencia y la barrera que requieren los alimentos o productos envasados con este material. En sus versiones de natural, perlado y metalizado, se laminan para requerimientos específicos, garantizando una mejor vida útil del producto en percha o estantería. Mono-Orientado: Los empaques de polipropileno cast o mono orientado, proporciona excelentes características mecánicas de resistencia al punzonamiento, adicionalmente posee una textura brillante y facilita el proceso de sellado.

Fuente: PLÁSTICOS DEL LITORAL PLASTLIT S.A.

La empresa cuenta con un plan estratégico claramente definido, orientado al desarrollo sostenible y la mejora continua de sus operaciones. Este plan se basa en objetivos concretos que responden tanto a las exigencias del mercado como a los compromisos ambientales y sociales de la organización:

- Desarrollo de nuevos productos sustentables: Lanzamiento de productos innovadores y amigables con el medio ambiente, que respondan a las tendencias de sostenibilidad del mercado actual.
- Expansión de la línea “Ecoútil”: Aumento de la cobertura y distribución de esta línea ecológica, con el fin de lograr una mayor penetración en el mercado minorista nacional.
- Alianzas estratégicas: Establecimiento de colaboraciones con clientes exportadores para incrementar el volumen de ventas de empaques flexibles a nivel internacional.
- Impulso comercial y educativo: Ejecución de un plan de marketing y comunicación enfocado en fomentar el conocimiento sobre el reuso y reciclaje de los recipientes para alimentos, especialmente entre las familias ecuatorianas.
- Crecimiento acelerado de “Ecoútil”: Fortalecimiento de la línea de productos descartables ecológicos para consolidar su presencia en el mercado.

- Ampliación de la capacidad productiva: Inversión en tecnología de punta para la fabricación de empaques laminados de alta complejidad, como parte del programa de sustitución de importaciones.
- Modernización tecnológica: Implementación de nuevas herramientas de información y comunicación, orientadas a mejorar la interacción con clientes internos y externos.
- Gestión del talento humano: Continuación de la política de baja rotación de personal, que permite conservar la experiencia y el conocimiento dentro de la organización.
- Diversificación de productos reciclables: Promoción de recipientes de PET reciclables para atender la creciente demanda en los segmentos de cafeterías y reposterías, fortaleciendo así el compromiso con la economía circular.

RIESGO OPERATIVO

Dentro de las políticas con el objetivo de reducir el riesgo de pérdidas en las operaciones, PLÁSTICOS DEL LITORAL PLASTLIT S.A. mantiene vigentes pólizas de seguros.

RAMO-PÓLIZA DE SEGUROS	COMPAÑÍA ASEGURADORA	FECHA DE VENCIMIENTO
Multirriesgo Industrial	Ecuatoriano Suiza S.A.	31/01/2026
Crime	Ecuatoriano Suiza S.A.	31/01/2026
Fidelidad Privada	Ecuatoriano Suiza S.A.	31/01/2026
Equipo y Maquinaria para contratistas	Ecuatoriano Suiza S.A.	31/01/2026
Dinero y Valores	Ecuatoriano Suiza S.A.	31/01/2026
Transporte Interno	Ecuatoriano Suiza S.A.	31/01/2026
Vehículos	Ecuatoriano Suiza S.A.	31/01/2026
Responsabilidad Civil	Ecuatoriano Suiza S.A.	15/09/2025
Fiel Cumplimiento de Contrato	Ecuatoriano Suiza S.A.	05/06/2026

Fuente: PLÁSTICOS DEL LITORAL PLASTLIT S.A.

249

PRESENCIA BURSÁTIL

La empresa colocó exitosamente en el pasado Emisiones de Obligaciones de Largo Plazo y Corto Plazo en el Mercado de Valores Ecuatoriano.

A la fecha del presente informe PLÁSTICOS DEL LITORAL PLASTLIT S.A., mantiene vigentes varios instrumentos en el Mercado de Valores debido a su activa participación, la presencia bursátil que ha mantenido la empresa se detalla a continuación:

EMISIÓN	AÑO	APROBACIÓN	MONTO (USD)	ESTADO
Octava Emisión de Obligaciones	2011	SC-IMV-DJMV-DAYR.G.11.02009	12.000.000	Cancelada
Novena Emisión de Obligaciones	2012	SC-IMV-DJMV-DAYR-G-12-473	12.000.000	Cancelada
Décima Emisión de Obligaciones	2013	SC-IMV-DJMV-DAYR-G-13-620	12.000.000	Cancelada
Décima primera Emisión de Obligaciones	2014	SC-IMV-DJMV-DAYR-G-14-77	10.000.000	Cancelada
Décima segunda Emisión de Obligaciones	2014	SCV-INMV-DNAR-14-0030258	12.000.000	Cancelada
Primer Programa Papel Comercial	2016	SCVS-INMV-DNAR.16.0004588	5.000.000	Cancelada
Décima tercera Emisión de Obligaciones	2016	SCVS-INMV-DNAR.16.0005727	6.000.000	Cancelada
Décima cuarta Emisión de Obligaciones	2017	SCVS-INMV-DNAR.17.0001736	8.000.000	Cancelada
Décima quinta Emisión de Obligaciones	2017	SCVS-INMV-DNAR-2017-00021880	10.000.000	Cancelada
Segundo Programa Papel Comercial	2018	SCVS-INMV-DNAR-2018-003920	5.000.000	Cancelada
Décima sexta Emisión de Obligaciones	2018	SCVS-INMV-DNAR-2018-00007073	12.000.000	Cancelada
Décima séptima Emisión de Obligaciones	2019	SCVS-INMV-DNAR-SA-2019-00005035	10.000.000	Cancelada
Décima octava Emisión de Obligaciones	2020	SCVS-INMV-DNAR-2020-00003788	12.000.000	Vigente
Décima novena Emisión de Obligaciones	2022	SCVS-INMV-DNAR-2022-00000375	10.000.000	Vigente
Vigésima Emisión de Obligaciones	2022	SCVS-INMV-DNAR-2022-00004681	10.000.000	Vigente
Vigésima primera Emisión de Obligaciones	2022	SCVS-INMV-DNAR-2022-00008639	9.000.000	Vigente
Vigésima segunda Emisión de Obligaciones	2023	SCVS-INMV-DNAR-2023-00090953	4.000.000	Vigente
Vigésima tercera Emisión de Obligaciones	2025	SCVS-INMV-DNAR-2025-00024859	4.000.000	Vigente
Tercer Programa Papel Comercial	2020	SCVS-INMV-DNAR-2020-00000464	5.000.000	Cancelada
Cuarto Programa Papel Comercial	2020	SCVS-INMV-DNAR-2020-00007971	3.000.000	Cancelada
Quinto Programa Papel Comercial	2021	SCVS-INMV-DNAR-2021-00006290	6.000.000	Cancelada
Sexto Programa Papel Comercial	2022	SCVS-INMV-DNAR-2022-00008665	3.000.000	Cancelada
Séptimo Programa Papel Comercial	2023	SCVS-INMV-DNAR-2023-00039864	4.000.000	Vigente
Octavo Programa Papel Comercial	2023	SCVS-INMV-DNAR-2023-00090956	3.000.000	Vigente
Noveno Programa Papel Comercial	2025	SCVS-INMV-DNAR-2025-00020596	8.000.000	Vigente
Décimo Programa Papel Comercial	2025	SCVS-INMV-DNAR-2025-00024857	8.000.000	Vigente

Fuente: SCVS

En el siguiente cuadro se evidencia la liquidez que han presentado los instrumentos que ha mantenido PLÁSTICOS DEL LITORAL PLASTLIT S.A., en circulación en el Mercado de Valores.

EMISIÓN	DÍAS BURSÁTILES	NÚMERO DE TRANSACCIONES	MONTO COLOCADO (USD)
Octava Emisión de Obligaciones	82	28	12.000.000
Novena Emisión de Obligaciones	95	21	12.000.000
Décima Emisión de Obligaciones	1	30	12.000.000
Décima primera Emisión de Obligaciones	1	4	10.000.000
Décima segunda Emisión de Obligaciones	1	11	9.088.490
Primer Programa Papel Comercial	604	61	12.963.604
Décima tercera Emisión de Obligaciones	1	35	6.000.000
Décima cuarta Emisión de Obligaciones	29	29	8.000.000
Décima quinta Emisión de Obligaciones	92	30	10.000.000
Segundo Programa Papel Comercial	303	35	8.981.000
Décima sexta Emisión de Obligaciones	78	20	12.000.000
Décima séptima Emisión de Obligaciones	90	18	10.000.000
Décima octava Emisión de Obligaciones	378	29	12.000.000
Décima novena Emisión de Obligaciones	50	47	10.000.000
Vigésima Emisión de Obligaciones	85	96	9.999.426
Vigésima primera Emisión de Obligaciones	315	135	8.520.135
Vigésima segunda Emisión de Obligaciones	133	36	3.834.989
Vigésima tercera Emisión de Obligaciones	1	5	4.000.000
Tercer Programa Papel Comercial	15	17	5.000.000
Cuarto Programa Papel Comercial	204	36	3.000.000
Quinto Programa Papel Comercial	26	11	6.000.000
Sexto Programa Papel Comercial	49	18	3.000.000
Séptimo Programa Papel Comercial	125	53	3.543.711
Octavo Programa Papel Comercial	259	34	3.000.000
Noveno Programa Papel Comercial	17	48	8.000.000
Décimo Programa Papel Comercial	0	0	

Fuente: SCVS

250

INSTRUMENTO

Con fecha 03 de octubre de 2025, la Junta General Extraordinaria y Universal de accionistas de PLÁSTICOS DEL LITORAL PLASTLIT S.A. autorizó al presidente ejecutivo de la compañía, para que realice y ponga en ejecución el Décimo Primer Programa de Emisión de Papel Comercial por un monto de hasta USD 4.000.000,00.

DÉCIMO PRIMER PROGRAMA DE PAPEL COMERCIAL						
Características	CLASE	MONTO (USD)	PLAZO EMISIÓN (DÍAS)	PLAZO PROGRAMA (DÍAS)	PAGO DE CAPITAL	PAGO DE INTERESES
	C	4.000.000	Hasta 359 días	720 días	Al vencimiento	Cero cupón
Tipo de emisión	Títulos desmaterializados					
Garantía General	Conforme lo dispone el Art. 162 de la ley de Mercado de Valores y sus normas complementarias.					
Garantía específica	N/A					
Destino de los recursos	100% para financiar parte del capital de trabajo de la empresa: adquisición de activos para el giro propio de la empresa, tal como materias primas y repuestos y sus respectivas nacionalizaciones, pago de impuestos, pago de sueldos y salarios y pago a empresas y personas no vinculadas.					
Rescates anticipados	El presente Programa de Papel Comercial no contempla procedimientos de rescates anticipados.					
Underwriting	No contempla contrato de <i>underwriting</i> .					
Estructurador financiero	Silvercross S.A. casa de valores SCCV					
Agente colocador	Silvercross S.A. casa de valores SCCV					
Agente pagador	Depósito Centralizado de Compensación y Liquidación de Valores Decevale S.A.					
Representantes de obligacionistas	Estudio Jurídico Pandzic & Asociados S.A.					
Límite de endeudamiento	La compañía se compromete a mantener durante el periodo de vigencia de esta emisión un nivel de endeudamiento referente a los pasivos con costo equivalente al 80% de los activos de la empresa entendiéndose como pasivos con costo con instituciones financieras y mercado de valores.					
Resguardos	<ul style="list-style-type: none"> Los activos reales sobre los pasivos deberán permanecer en niveles de mayor o igual a uno (1), entendiéndose como activos reales a aquellos activos que pueden ser liquidados y convertidos en efectivo. No repartir dividendos mientras existan valores/obligaciones en mora. 					

DÉCIMO PRIMER PROGRAMA DE PAPEL
 COMERCIAL

- Mantener durante la vigencia de la emisión la relación de activos depurados sobre obligaciones en circulación, en una razón mayor o igual a 1,25.

Fuente: Circular de Oferta Pública, Contrato de emisión de obligaciones

MONTO MÁXIMO DE EMISIÓN

El Presente Programa de Papel Comercial está respaldada por Garantía General, lo que conlleva a analizar la estructura de los activos de la compañía. Al 31 de agosto del 2025, la compañía mantuvo un total de activos por USD 139,12 millones, de los cuales USD 48,54 millones son activos menos deducciones, evidenciando que el monto máximo de emisión es de USD 38,83 millones.

El proceso para determinar el monto máximo de la emisión es: "Al total de activos del emisor deberá restarse lo siguiente: los activos diferidos o impuestos diferidos; los activos gravados; los activos en litigio y el monto de las impugnaciones tributarias, independientemente de la instancia administrativa y judicial en la que se encuentren; los derechos fiduciarios del emisor provenientes de negocios fiduciarios que tengan por objeto garantizar obligaciones propias o de terceros; cuentas y documentos por cobrar provenientes de derechos fiduciarios a cualquier título, en los cuales el patrimonio autónomo este compuesto por bienes gravados; saldo de los valores de renta fija emitidos por el emisor y negociados en el mercado de valores, para el caso de emisiones de corto plazo considérese el total autorizado como saldo en circulación; cuentas por cobrar con personas jurídicas relacionadas originadas por conceptos ajenos a su objeto social; y, las inversiones en acciones en compañías nacionales o extranjeras que no coticen en bolsa o en mercados regulados y estén vinculadas con el emisor en los términos de la Ley de Mercado de Valores y sus normas complementarias. Una vez efectuadas las deducciones antes descritas, se calculará sobre el saldo obtenido el 80%, siendo este resultado el monto máximo a emitir."

MONTO MÁXIMO DE EMISIÓN (AGOSTO 2025)	MONTO (USD)
Activo Total	139.121.984
(-) Activos diferidos o impuestos diferidos	669.012
(-) Activos gravados	58.653.190
(-) Activos en litigio	59.760
(-) Monto de las impugnaciones tributarias	-
(-) Derechos fiduciarios que garanticen obligaciones propias o de terceros	-
(-) Cuentas y documentos por cobrar provenientes de la negociación y derechos fiduciarios compuestos de bienes gravados	-
(-) Saldo de los valores de renta fija emitidos por el emisor y negociados en el mercado de valores	31.118.863
(-) Cuentas por cobrar con personas jurídicas relacionadas originadas por conceptos ajenos a su objeto social	81.555
(-) Inversiones en acciones en compañías nacionales o extranjeras que no coticen en bolsa o mercados regulados y estén vinculados con el emisor	400
Total activos menos deducciones	48.539.203
80 % Activos menos deducciones	38.831.363

Fuente: PLÁSTICOS DEL LITORAL PLASTLIT S.A.

Por otro lado, "El conjunto de los valores en circulación de los procesos de titularización de flujos de fondos de bienes que se espera que existan, de emisiones de obligaciones de largo y corto plazo de un mismo originador y/o emisor, además del monto en circulación como aceptante de facturas comerciales negociables, no podrá ser superior al doscientos por ciento (200%) de su patrimonio. De excederse dicho monto, deberán constituirse garantías específicas adecuadas que cubran por lo menos en un ciento veinte por ciento (120%) el monto excedido".

Una vez determinado lo expuesto en el párrafo anterior, se pudo evidenciar que el valor del Décimo Primer Programa de Papel Comercial (en proceso de revisión) de PLÁSTICOS DEL LITORAL PLASTLIT S.A., así como los valores que mantiene en circulación, representó 55,71% del 200% del patrimonio al 31 de agosto de 2025, cumpliendo de esta manera con lo expuesto anteriormente.

200% PATRIMONIO (AGOSTO 2025)	MONTO (USD)
Patrimonio	40.497.922
200% Patrimonio	80.995.845
Aceptante de facturas comerciales negociables	-
Saldo Titularización de Flujos en circulación	-
Décima Novena Emisión de Obligaciones	3.000.000
Vigésima Emisión de Obligaciones	3.391.072

200% PATRIMONIO (AGOSTO 2025)	MONTO (USD)
Vigésima Primera Emisión de Obligaciones	3.470.676
Vigésima Segunda Emisión de Obligaciones	2.257.116
Vigésima Tercera Emisión de Obligaciones	4.000.000
Octavo Programa de Papel Comercial	3.000.000
Noveno Programa de Papel Comercial	8.000.000
Décimo Programa de Papel Comercial	4.000.000
Décimo Primero Programa de Papel Comercial (Nueva)	4.000.000
Vigésima Cuarta Emisión de Obligaciones (Nueva)	10.000.000
Total Emisiones	45.118.863
Total Emisiones/200% Patrimonio	55,71%

Fuente: PLÁSTICOS DEL LITORAL PLASTLIT S.A.

PERFIL FINANCIERO

ANÁLISIS FINANCIERO

El informe de calificación se realizó con base a los Estados Financieros de 2022 auditados por Tax Financial Leaders del Ecuador TFL S.A., los Estados Financieros de 2023 y 2024 auditados por Acman Cía. Ltda. Estos estados financieros no presentaron salvedades en su opinión. Además, se analizaron los Estados Financieros internos con corte agosto 2024 y agosto 2025, según consta en anexos.

EVOLUCIÓN DE INGRESOS Y COSTOS

PLÁSTICOS DEL LITORAL PLASTLIT S.A. se especializa en la fabricación dentro de dos divisiones principales. La primera corresponde a la línea de empaque industrial, que incluye la producción de empaques de polipropileno biorientado, polipropileno cast, laminados por extrusión y parafinado, empaques y etiquetas de PVC, empaques y etiquetas impresas, empaques al vacío, etiquetas y laminados BOPP, empaques autosoportables, fundas retornables y fundas laminadas flexibles con válvula incorporada. La segunda división corresponde a la línea de consumo o descartables, que abarca artículos como productos espumados (platos, bandejas para carnes y pollos, entre otros), cubiertos, vasos y tarrinas. Esta división se comercializa bajo las marcas comerciales *Colors de "Plasti-Útil"*, *Milenium*, *La Dura*, *Polyfan* y *Air Pack*. En particular, *Plasti-Útil* constituye la marca principal para la línea de descartables, destacándose por su amplia recordación de marca y las características físicas del producto.

Durante el período 2022–2024, la empresa registró una tendencia decreciente en sus ingresos operacionales, que pasaron de USD 58,88 millones en 2022 a USD 44,91 millones en 2024, equivalente a una contracción acumulada del 24,5%. La caída más pronunciada se produjo entre 2023 y 2024, con una variación negativa anual del 16,90%, atribuible a menores volúmenes de venta en un contexto de desaceleración de la demanda y presiones macroeconómicas que afectaron particularmente el nivel de exportaciones.

En el período interanual a agosto de 2025, esta tendencia descendente persistió, registrándose ingresos por USD 29,44 millones, un 3,38% menos que en agosto de 2024. Aunque el volumen de ventas aumentó en 541.464 kilogramos, los ingresos se redujeron debido a la disminución del precio promedio, que pasó de USD 5,21/kg a USD 4,70/kg, conforme a lo señalado previamente.

La participación del costo de ventas sobre los ingresos mostró un comportamiento relativamente estable, ubicándose en 62,38 % en 2022, 61,99 % en 2023 y 63,50 % en 2024, variaciones explicadas principalmente por los cambios en los precios internacionales del petróleo, insumo que incide de forma directa en el costo de las materias primas empleadas en la producción.

En el análisis interanual a agosto de 2025 se evidenció una mejora en la eficiencia de costos, al reducirse la participación del costo de ventas del 66,50% en agosto de 2024 a 62,24% en agosto de 2025. Esta mejora responde a una disminución en el costo promedio por kilogramo producido, que pasó de USD 3,49/kg a USD 2,94/kg, reflejando una gestión más eficiente en el abastecimiento y aprovechamiento de insumos.



Fuente: Estados Financieros Auditados 2022-2024.

Como consecuencia de la evolución de los ingresos y costos de venta durante el período analizado, el margen bruto registró una contracción del 27,45 % en términos nominales, al pasar de USD 22,15 millones en 2022 a USD 16,39 millones en 2024. Sin embargo, su participación relativa sobre los ingresos se mantuvo relativamente estable, con ligeras fluctuaciones: 37,62 % en 2022, 38,01 % en 2023 y 36,50 % en 2024.

En el análisis interanual a agosto de 2025, se evidenció una mejora del margen bruto, que aumentó de 33,50% en agosto de 2024 a 37,76% en agosto de 2025. Este resultado obedece principalmente a la reducción en el costo de ventas, derivada de la baja en el precio promedio de las materias primas, lo que permitió a la compañía preservar su eficiencia operativa pese a la disminución en los ingresos.

GESTIÓN OPERATIVA: GASTOS Y RESULTADOS

Los gastos operativos de PLÁSTICOS DEL LITORAL PLASTLIT S.A., que comprenden principalmente administración y ventas, mostraron una tendencia decreciente en el período evaluado. A diciembre de 2023, totalizaron USD 10,42 millones, equivalente a una reducción del 7,33% frente a 2022, reflejando una mayor eficiencia operativa, principalmente por el control de gastos de personal. En 2024, los gastos operativos se redujeron aún más, alcanzando USD 7,98 millones (-23,41 % respecto a 2023).

Al corte de agosto de 2025, los gastos operativos mantuvieron estabilidad con ligero crecimiento del 1,54% interanual, consolidando la estrategia de contención de gastos.

Como resultado, la utilidad operativa estuvo influenciada por la combinación de menores ingresos y una reducción de gastos. El margen operativo se mantuvo estable entre 2022 y 2024, con un promedio de 18,66%, alcanzando su punto máximo en 2024 (18,73%) gracias a una mejor absorción de costos fijos y mayor eficiencia administrativa.

El EBITDA reflejó un comportamiento coherente con la utilidad operativa. En 2022 alcanzó USD 12,99 millones, con una cobertura de 1,75 veces los gastos financieros; en 2023 se redujo a USD 12,33 millones (1,76 veces), manteniendo niveles saludables; y en 2024 descendió a USD 10,75 millones (1,46 veces), evidenciando una menor holgura operativa, aunque aún dentro de rangos aceptables bajo un enfoque conservador. Para agosto de 2025 el EBITDA fue de USD 7,39 millones con una cobertura de 1,43 veces sobre los gastos financieros.

Los gastos financieros presentaron un comportamiento dependiente de la estructura de financiamiento. En 2022 sumaron USD 7,41 millones; en 2023 disminuyeron a USD 7,00 millones (-5,58 %) por menor endeudamiento neto y mejores condiciones de fondeo; pero en 2024 repuntaron a USD 7,38 millones (+5,44 %), influenciados por el incremento de tasas y mayores costos de financiamiento. Esta tendencia se acentuó en agosto de 2025, con un gasto acumulado de USD 5,18 millones (+6,95% interanual), debido tanto al efecto de tasas como al incremento de deuda con costo en el Mercado de Valores.

En cuanto al resultado neto, la compañía reportó utilidades positivas pero fluctuantes. En 2022 obtuvo USD 1,58 millones, que aumentaron a USD 1,96 millones en 2023 por la combinación de menores gastos financieros y mayores ingresos no operacionales (intereses, utilidad en venta de activos y otros ingresos extraordinarios por aproximadamente USD 571 mil). Sin embargo, en 2024 la utilidad neta cayó a USD 790 mil (-59,78 % anual), principalmente por el mayor gasto financiero.

Al corte de agosto de 2025, los resultados antes de impuestos y participación a trabajadores fueron positivos y superiores al mismo período del año anterior, con USD 887 mil, reflejando una recuperación operativa sustentada en la eficiencia de costos y el control de gastos.

En términos de rentabilidad, el ROA y el ROE al cierre de 2024 se situaron en 0,62 % y 1,99 %, respectivamente, evidenciando la contracción derivada de la menor utilidad neta. A agosto de 2025, ambos indicadores mostraron mejora, ubicándose en 0,96% para el ROA y 3,28% para el ROE, impulsados por la recuperación en los resultados netos.

CALIDAD DE ACTIVOS

Dado el giro del negocio y las características propias del sector industrial en el que opera, la estructura de activos de PLÁSTICOS DEL LITORAL PLASTLIT S.A. se concentra principalmente en tres rubros estratégicos: propiedad, planta y equipo, correspondiente a las instalaciones y maquinaria utilizadas en los procesos productivos (netas disminuida su depreciación acumulada); inventarios, cuya rotación responde a los ciclos de producción y abastecimiento de materia prima; y la cartera comercial, representada por cuentas por cobrar a clientes derivados de las actividades de comercialización. Estas tres cuentas representaron en conjunto el 87,88% del total de activos al corte de agosto de 2025, reflejando una estructura coherente con el modelo operativo de empresas manufactureras integradas verticalmente.

El activo total de la compañía mostró fluctuaciones durante el período 2022–2024. En 2022, el total de activos ascendía a USD 123,18 millones. En 2023, este valor se incrementó a USD 131,78 millones, impulsado principalmente por el crecimiento en inventarios, un aumento en la propiedad, planta y equipo, y un mayor nivel de efectivo y sus equivalentes, alcanzando su punto más alto en el período analizado. Este comportamiento refleja un momento de expansión operativa y fortalecimiento en la compañía.

Sin embargo, a diciembre de 2024 el activo total se redujo a USD 128,14 millones, debido principalmente a una caída del 85,91 % en efectivo y equivalentes, recursos que fueron destinados al abastecimiento de materia prima y a la adquisición de maquinaria. Estas inversiones estuvieron orientadas a ampliar la capacidad productiva, en línea con los objetivos estratégicos de la compañía, aunque implicaron una menor liquidez inmediata. El ajuste se enmarca en una estrategia de reinversión en activos productivos para potenciar la eficiencia operativa futura.

Al corte de agosto de 2025, el activo total se situó en USD 139,12 millones, equivalente a un incremento del 8,57% respecto a diciembre de 2024, explicado principalmente por un mayor abastecimiento de inventarios y efectivo y equivalentes de efectivo.



Históricamente, la mayor parte de los activos de PLÁSTICOS DEL LITORAL PLASTLIT S.A. se ha concentrado en el largo plazo, con un promedio de 65,38% (62,53% a agosto 2025) del total de activos representado por activos no corrientes. Esta composición es consistente con el giro del negocio manufacturero, que demanda una alta inversión en maquinaria, instalaciones y otros activos productivos de capital intensivo. No obstante, a pesar de esta concentración en activos de largo plazo, la compañía ha mantenido índices de liquidez superiores a la unidad durante todo el período analizado, lo cual evidencia una capacidad adecuada para cubrir obligaciones de corto

plazo sin necesidad de recurrir a financiamiento externo. En efecto, el índice de liquidez corriente se situó en 1,11 a diciembre de 2024 y se incrementó marginalmente a 1,35 en agosto de 2025.

Es importante destacar que la compañía ha gestionado activamente sus reservas de efectivo y equivalentes como parte de su estrategia de capital de trabajo. Durante los años 2022 y 2023, los saldos de efectivo y equivalentes ascendieron a USD 8,59 millones y USD 11,95 millones, respectivamente. Sin embargo, en diciembre de 2024, estos recursos disminuyeron significativamente a USD 1,68 millones, representando el 1,31% del total de activos, debido principalmente a desembolsos orientados al abastecimiento de materia prima y adquisición de maquinaria. A pesar de esta reducción, la compañía mantuvo la disponibilidad inmediata de fondos distribuidos entre diversas instituciones financieras, tanto locales como internacionales, lo que le permitió conservar niveles mínimos operativos de liquidez. Para agosto de 2025, la suma de efectivo y equivalentes, junto con inversiones temporales, aumentó a USD 7,31 millones, representando el 5,25% del total de activos, y evidenciando una recuperación parcial de liquidez en el corto plazo.

Durante el período evaluado, las cuentas por cobrar no relacionadas consistieron en créditos comerciales con un plazo promedio de 42 días y sin generación de intereses. Estas mantuvieron una tendencia estable, con un promedio de USD 5,77 millones. A diciembre de 2024, este rubro se situó en USD 5,90 millones, equivalente al 4,61% del activo total, valor similar al observado en diciembre de 2023. En cuanto a la rotación de cartera, los días promedio de recuperación aumentaron gradualmente, pasando de 33 días en 2022, a 40 días en 2023 y 47 días en 2024, reflejando un leve deterioro en la eficiencia de cobro.

A agosto de 2025, los documentos y cuentas por cobrar totalizaron USD 5,36 millones, representando el 3,85% del activo total, con un plazo promedio de recuperación de 44 días, manteniéndose similar con respecto al cierre del año anterior. La cartera comercial no relacionada ha estado compuesta mayoritariamente por cuentas vigentes y vencidas hasta 30 días que se considera de fácil recuperación, las cuales representaron en promedio el 92,69% del total. Al corte de agosto de 2025, el 91,45% de la cartera estaba clasificada como vigente y vencida hasta 30 días, mientras que el 8,55% restante correspondía a saldos vencidos mayores a 31 días, lo cual se considera dentro de límites razonables para el sector, sin que se evidencien señales de deterioro relevante en la calidad crediticia de los clientes.

ANTIGÜEDAD DE CARTERA	2022		2023		2024		AGOSTO 2025	
	USD	PART.	USD	PART.	USD	PART.	USD	PART.
Por vencer	4.348.439	76,69%	4.125.517	69,15%	4.005.452	67,86%	3.355.915	62,58%
Vencido								
De 1 a 30 días	970.522	17,12%	1.486.297	24,91%	1.319.161	22,35%	1.548.416	28,87%
De 31 a 60 días	219.822	3,88%	173.876	2,91%	270.892	4,59%	214.310	4,00%
De 61 a 90 días	64.580	1,14%	98.838	1,66%	59.967	1,02%	22.289	0,42%
De 91 a 120 días	4.518	0,08%	6.645	0,11%	80.867	1,37%	6.454	0,12%
Mayor a 121 días	62.155	1,10%	74.827	1,25%	166.599	2,82%	215.456	4,02%
Total	5.670.036	100,00%	5.966.000	100,00%	5.902.938	100,00%	5.362.840	100,00%

Fuente: Estados Financieros Auditados e Internos agosto 2025.

La cartera relacionada reportó estabilidad en el corto plazo durante 2022-2024, contabilizando en promedio USD 384 mil. A diciembre 2024 contabilizaron USD 403,29 mil y para agosto USD 515 mil.

Es importante destacar, que PLÁSTICOS DEL LITORAL PLASTLIT S.A. cuenta con una política de gestión de crédito de clientes que establece los lineamientos a seguir, así como las pautas que permitan facilitar el proceso de ventas a través del otorgamiento de crédito a clientes, sin aumentar el riesgo inherente, teniendo un mayor control y garantías en la asignación de crédito.

Los principales clientes de la empresa incluyen personas naturales y jurídicas con requerimientos de empaquetado para distintas líneas de producción. Entre ellos destacan Benavides Ardila Hermes Wilson, Corporación El Rosado S.A., Corporación Favorita C.A. y The Tesalia Springs Company S.A. El índice de Herfindahl arrojó un valor de 169 puntos, lo que refleja una adecuada diversificación de clientes. Además, la compañía mantiene contratos comerciales con sus principales compradores, lo que contribuye a mitigar el riesgo de concentración y se respalda en la trayectoria comercial estable que mantiene con cada uno de ellos.

Los inventarios (incluyendo mercadería en tránsito) de PLÁSTICOS DEL LITORAL PLASTLIT S.A. presentaron una tendencia creciente durante el período de análisis al pasar de USD 21,98 millones en 2022 hasta alcanzar los USD 30,70 millones en agosto 2025 y representaron el 22,07% del activo total. El incremento de los inventarios entre 2023 y 2024 fue producto de un mayor abastecimiento de materia prima y producto terminado dada la creciente producción de la compañía, al 2024 los inventarios totalizaron USD 26,85 millones, el 20,96% del activo total.

La Compañía registró anticipos a proveedores con el objetivo de asegurar al abastecimiento de materia prima y suministros, a diciembre de 2024 contabilizó USD 2,32 millones y a agosto fue de USD 2,46 millones.

La propiedad, planta y equipo englobó tanto el equipo esencial, las instalaciones para el desarrollo de las operaciones, terrenos, y su debida depreciación. En términos promedio, este segmento (neto) representó aproximadamente 64,75% del total de activos, cifrándose en alrededor de USD 82,68 millones. Para junio de 2025 este rubro totalizó USD 86,38 millones y representó el 65,86% del activo total. Adicional, a la fecha de análisis se registraron construcciones en curso, rubro que corresponde principalmente a montajes de algunos proyectos importantes. A agosto, este rubro contabilizó USD 86,20 mil.

ESTRUCTURA DE FINANCIAMIENTO

Históricamente, PLÁSTICOS DEL LITORAL PLASTLIT S.A. ha financiado sus operaciones a través de tres fuentes principales: créditos bancarios con entidades financieras, crédito de proveedores para la adquisición de materia prima, y obligaciones emitidas en el Mercado de Valores. A agosto de 2025, estas tres fuentes representaban en conjunto el 91,06% del pasivo total, lo que evidencia una dependencia significativa de instrumentos con costo financiero. En cuanto a la composición por vencimiento, el pasivo total ha estado mayoritariamente concentrado en el largo plazo, con una participación promedio del 60,73% durante el período analizado, lo que sugiere una estrategia de fondeo orientada a estabilidad financiera más que a liquidez inmediata.

Entre 2022 y 2024, el pasivo total de la compañía mostró variaciones moderadas. En 2022, los pasivos ascendieron a USD 86,40 millones, aumentando a USD 92,96 millones en 2023, como resultado del mayor apalancamiento con costo, tanto por parte de entidades financieras como por emisiones en el Mercado de Valores. Este incremento reflejó la decisión de fortalecer el capital de trabajo y financiar inversiones en capacidad productiva. No obstante, en 2024, el pasivo total se redujo a USD 88,52 millones, lo que representa una contracción del 4,77% respecto al año anterior. Esta reducción se debió principalmente a la amortización natural de obligaciones emitidas y la cancelación de ciertos instrumentos financieros con el Mercado de Valores.

Al corte de agosto de 2025, los pasivos totalizaron USD 98,62 millones, lo que representa una variación del 11,41% respecto a diciembre de 2024, producto del crecimiento de la deuda financiera. La compañía mantiene una política financiera prudente que busca evitar incrementos abruptos de endeudamiento, en línea con la evolución proyectada del flujo operativo.



Fuente: Estados Financieros Auditados 2022-2024, Estados Financieros Internos agosto 2024-2025.

Las cuentas por pagar a proveedores de PLÁSTICOS DEL LITORAL PLASTLIT S.A. corresponden principalmente a obligaciones derivadas de la adquisición de materia prima, insumo crítico para su proceso productivo. Este rubro registró un incremento del 6,75 % entre 2022 y 2023, al pasar de USD 7,05 millones a USD 7,53 millones. Durante 2023 y 2024, los saldos se mantuvieron estables, con un promedio cercano a USD 7,51 millones. Sin embargo, al corte de agosto de 2025, las cuentas por pagar a proveedores ascendieron a USD 8,39 millones, lo que representa un aumento del 11,88% respecto a diciembre de 2024. Este crecimiento refleja un mayor apalancamiento con proveedores para el abastecimiento de materia prima y suministros clave, en concordancia con la estrategia de expansión productiva proyectada para 2025.

En términos de eficiencia operativa, durante 2022 los días promedio de pago se mantuvieron por encima de los días promedio de cobro, generando un calce positivo en el ciclo de efectivo y permitiendo a la compañía financiar

parcialmente sus operaciones mediante el crédito de proveedores. A diciembre de 2023, los días de pago alcanzaron 81 días, frente a 40 días promedio de recuperación de cartera, manteniendo un diferencial favorable.

Esta situación se replicó en 2024, cuando los días de pago aumentaron a 95 días, mientras que los días de cobro se situaron en 47 días, lo que permitió sostener un adecuado apalancamiento operativo de corto plazo sin comprometer la liquidez. Al corte de agosto de 2025, los días de pago se incrementaron a 110 días, manteniendo estables los días de cobro en 44, lo que evidencia un calce positivo de flujos y una gestión eficiente del capital de trabajo.

Entre los principales proveedores de la empresa se encuentran Pacific Ltda. Corp., ICD America LLC, OBE del Ecuador S.A., Allmaterials.com S.A. y Sun Chemical Ecuador S.A., los cuales suministran principalmente materias primas utilizadas en los procesos de producción y empaquetado. Estos proveedores provienen de Estados Unidos, Taiwán, Costa Rica y Ecuador, lo que refleja una diversificación geográfica del abastecimiento que reduce la exposición a riesgos logísticos o de suministro local. El índice de Herfindahl calculado para este grupo fue de 360 puntos, considerado bajo, lo que evidencia una limitada concentración y dependencia de un solo proveedor, fortaleciendo la continuidad operativa y la estabilidad en el abastecimiento de insumos estratégicos.

En lo referente a la deuda financiera, esta experimentó un incremento entre 2022 y 2023, como resultado de una mayor utilización de líneas de crédito bancario y emisiones en el Mercado de Valores. Sin embargo, al cierre de 2024, la deuda con costo se redujo a USD 72,25 millones, debido a la amortización natural de instrumentos vigentes y al vencimiento y cancelación de la Décima Sexta y Décima Séptima Emisión de Obligaciones (enero 2024), así como del Quinto Programa de Papel Comercial (febrero 2024).

A agosto de 2025, la deuda con costo se incrementó, alcanzando USD 72,62 millones, impulsada por la autorización y proceso de colocación de un nuevo papel comercial aprobado en abril de 2025 y la vigésima tercera emisión de obligaciones que se colocó en julio 2025. Este instrumento está orientado a reforzar el capital de trabajo y cubrir necesidades operativas de corto plazo, en un contexto de normalización del ciclo de caja. La evolución reciente de la deuda evidencia una estrategia de fondeo balanceada entre amortizaciones programadas y nuevas emisiones, con el objetivo de sostener la liquidez y apoyar el crecimiento operativo sin deteriorar los indicadores de solvencia.

DEUDA NETA (MILES USD)	2022	2023 REAL	2024	AGOSTO 2024 INTERANUAL	AGOSTO 2025
Obligaciones con entidades financieras CP	12.182	14.085	17.848	16.155	19.252
Obligaciones emitidas CP	14.764	15.539	8.983	9.478	8.480
Préstamos con terceros CP	-	-	-	-	-
Obligaciones con entidades financieras LP	25.691	29.312	29.626	29.191	34.510
Obligaciones emitidas LP	19.488	16.339	15.795	18.114	19.180
Subtotal deuda	72.126	75.275	72.253	72.938	81.421
Efectivo y equivalentes al efectivo	8.859	11.949	1.683	1.469	7.136
Inversiones temporales CP	1.421	800	150	3.965	173
Deuda neta	61.846	62.526	70.420	67.504	74.113

Fuente: Estados Financieros Auditados 2022-2024, Estados Financieros Internos agosto 2025

El flujo operativo de PLÁSTICOS DEL LITORAL PLASTLIT S.A. fue negativo en 2022, debido principalmente a las compras extraordinarias de inventario, las cuales fueron financiadas en su mayoría mediante líneas de crédito con instituciones financieras y recursos provenientes del Mercado de Valores. Esta decisión respondió a una estrategia de aseguramiento de abastecimiento, aunque implicó una presión temporal sobre la liquidez operativa.

A diciembre de 2023, el flujo operativo se volvió positivo, favorecido por una mayor rotación de inventarios y una normalización en el manejo de capital de trabajo. No obstante, el flujo de inversión fue negativo, reflejando la ejecución de préstamos con costo orientados al financiamiento de activos productivos. En 2024, la compañía mantuvo un flujo operativo positivo, consistente con lo explicado previamente y con una gestión más eficiente del ciclo operativo, manteniendo similar comportamiento para agosto de 2025.

Durante el período analizado, el desempeño del patrimonio de la compañía fue positivo, evidenciando un crecimiento constante. Entre 2022 y 2023, el patrimonio neto aumentó en USD 2,05 millones (equivalente al 5,57%), impulsado por la apropiación en reservas facultativas y de capital, así como por los mejores resultados operacionales obtenidos en ese ejercicio. Para 2024, el patrimonio creció marginalmente en USD 783,3 mil (2,02%), explicado por un incremento de USD 1,98 millones en reservas, contrarrestado parcialmente por una reducción de USD 1,37 millones en los resultados acumulados del ejercicio, llevando el patrimonio total a USD 39,61 millones al cierre del año.

Para agosto de 2025, el patrimonio se situó en USD 40,50 millones, con una variación marginal positiva del 2,24% frente a diciembre 2024, equivalente a un aumento neto de USD 887 mil. Este estuvo compuesto principalmente

por el capital social, reserva facultativa y estatutaria, superávit por revaluación y resultados retenidos, lo que refleja una estructura patrimonial sólida y con bajo riesgo de debilitamiento por pérdidas operativas.

Respecto al apalancamiento, PLÁSTICOS DEL LITORAL PLASTLIT S.A. presentó un nivel moderado durante el período analizado, con una razón promedio Pasivo Total / Patrimonio de 2,33 veces (2,44 veces a agosto 2025), valor que, si bien refleja una dependencia relevante de terceros recursos, se mantiene dentro de los márgenes aceptables para compañías del sector manufacturero intensivas en capital y sujetas a ciclos operativos largos.

PERFIL PROYECTADO

PROYECCIONES GLOBALRATINGS

Las proyecciones presentadas por GLOBALRATINGS CALIFICADORA DE RIESGOS S.A. se basan en las estimaciones y estrategias delineadas por la administración de la compañía, y han sido elaboradas a partir de supuestos sujetos a diversas condiciones de mercado. En este contexto, las conclusiones y análisis derivados no deben considerarse definitivos. Cambios relevantes en el entorno legal, económico, político o financiero, tanto a nivel local como internacional, podrían generar desviaciones significativas respecto a los resultados proyectados. El análisis se apoya primordialmente en las premisas derivadas de los resultados históricos y en los estados financieros reales de la empresa.

PLÁSTICOS DEL LITORAL PLASTLIT S.A., especializada en la fabricación de envases plásticos, experimentó una contracción en sus ingresos durante el período analizado. Frente a esta situación, se proyecta una recuperación gradual en las ventas, con un crecimiento estimado de 3% para 2025 y una aceleración de hasta 5% anual en los períodos posteriores, bajo un escenario conservador que contempla el contexto económico general del país.

En 2024, la participación del costo de ventas se ubicó en 63,50% de los ingresos, mientras que al cierre de agosto de 2025 fue de 62,42%, reflejando una eficiencia relativa en el uso de los insumos. Para los años proyectados, se estima que esta relación se mantendrá en torno al 63,30% de las ventas, aunque podría variar en función de factores externos como la inflación o la volatilidad en los precios de materias primas.

En cuanto a los gastos operativos, se proyecta que estos mantendrán una correlación directa con la evolución de las ventas. Se espera una reducción del 1% en 2025, en línea con la estrategia de optimización evidenciada hasta agosto de ese año, y un incremento del 2% anual en los ejercicios subsiguientes, asociado al crecimiento esperado en volumen de operaciones. Por su parte, los gastos financieros estarán influenciados por el saldo actual de deuda con costo, la colocación de nuevos instrumentos en el mercado de valores, así como por el acceso a financiamiento bancario adicional. Bajo estas condiciones, se estima que los gastos financieros en 2025 ascenderán a aproximadamente USD 8,13 millones, variando según la evolución de la estructura de financiamiento adoptada.

Con base en estas premisas, la proyección de resultados contempla utilidades netas positivas y crecientes a partir de 2025, con un ROE promedio estimado de 5,85% anual. Asimismo, el EBITDA proyectado reflejaría una tendencia creciente con una cobertura superior a la unidad sobre los gastos financieros durante toda la vigencia de los instrumentos en circulación, así como la cancelación progresiva de la deuda con costo en plazos estimados de hasta 8 años. Se prevé que estos indicadores mantengan una tendencia decreciente en riesgo financiero para los períodos proyectados.

En cuanto a la estructura del pasivo, se proyecta una tendencia decreciente a partir de 2026, luego de un incremento en 2025 asociado a nuevas emisiones. Esta reducción respondería a la reestructuración y amortización natural de los instrumentos actualmente vigentes y a futuras colocaciones programadas bajo condiciones más favorables.

Finalmente, se estima que el incremento proyectado en productividad y ventas contribuirá a mantener un flujo operativo positivo entre 2025 y 2032, lo que reducirá progresivamente la dependencia de fuentes externas de financiamiento. En opinión de GLOBALRATINGS CALIFICADORA DE RIESGOS S.A., la compañía cuenta con la capacidad operativa y financiera para generar flujos suficientes que le permitan cumplir con sus obligaciones, conforme a las condiciones actuales del mercado y las proyecciones establecidas por el Emisor.

CATEGORÍA DE CALIFICACIÓN

AA (+)

Corresponde a los valores cuyos emisores y garantes tienen una muy buena capacidad de pago del capital e intereses, en los términos y plazos pactados, la cual se estima no se vería afectada en forma significativa ante posibles cambios en el emisor y su garante, en el sector al que pertenece y a la economía en general.

El signo más (+) indicará que la calificación podrá subir hacia su inmediato superior. Mientras que el signo menos (-) advertirá descenso en la categoría inmediata inferior.

Conforme el Artículo 3. Sección I. Capítulo II. Título XVI. Libro II de la Codificación de Resoluciones Monetarias. Financieras. De Valores y Seguros Expedida por la Junta de Política y Regulación Monetaria y Financiera. La calificación de un instrumento o de un emisor no implica recomendación para comprar. Vender o mantener un valor; ni una garantía de pago del mismo. Ni la estabilidad de su precio sino una evaluación sobre el riesgo involucrado en éste. Es por lo tanto evidente que la calificación de riesgos es una opinión sobre la solvencia del emisor para cumplir oportunamente con el pago de capital. De intereses y demás compromisos adquiridos por la empresa de acuerdo con los términos y condiciones de la Circular de Oferta Pública y del respectivo Contrato Privado de Emisión y de más documentos habilitantes.

El Informe de Calificación de Riesgos del Décimo Primer Programa de Papel Comercial de PLÁSTICOS DEL LITORAL PLASTLIT S.A., ha sido realizado con base en la información entregada por la empresa y a partir de la información pública disponible.

Atentamente,



Hernán Enrique
López Aguirre
Time Stamping
Security Data

Ing. Hernán Enrique López Aguirre MSc.
Presidente Ejecutivo

ANEXOS

ESTADO DE SITUACIÓN FINANCIERA (MILES USD)	2022	2023 REAL	2024	AGOSTO 2024 INTERANUAL	AGOSTO 2025
ACTIVO	123.177	131.783	128.136	129.148	139.122
Activo corriente	44.036	48.262	40.354	41.229	52.128
Efectivo y equivalentes al efectivo	8.859	11.949	1.683	1.469	7.136
Documentos y cuentas por cobrar clientes no relacionados CP	5.452	5.966	5.903	5.658	5.363
Documentos y cuentas por cobrar clientes relacionados CP	327	423	403	517	515
Anticipos a proveedores	3.838	2.764	2.324	2.209	2.457
Inventarios	21.978	24.716	26.852	23.471	30.702
Otros activos corrientes	3.582	2.445	3.189	7.906	5.955
Activo no corriente	79.142	83.521	87.783	87.919	86.994
Propiedades, planta y equipo	91.256	95.454	101.039	101.176	101.729
(-) Depreciación acumulada propiedades, planta y equipo	(32.051)	(31.606)	(33.075)	(32.929)	(34.558)
Terrenos	19.091	18.919	19.021	18.919	19.026
Construcciones en curso	-	-	-	-	-
Inversiones en subsidiarias	325	0	0	0	0
Otros activos no corrientes	520	754	797	753	796
PASIVO	86.399	92.955	88.525	89.793	98.624
Pasivo corriente	36.529	39.740	36.356	35.263	38.734
Cuentas y documentos por pagar no relacionadas CP	7.054	7.530	7.498	6.787	8.389
Obligaciones con entidades financieras CP	12.182	14.085	17.848	16.155	19.252
Obligaciones emitidas CP	14.764	15.539	8.983	9.478	8.480
Provisiones por beneficios a empleados CP	1.084	1.238	793	979	923
Otros pasivos corrientes	1.426	1.328	1.234	1.853	1.689
Pasivo no corriente	49.870	53.215	52.169	54.530	59.890
Obligaciones con entidades financieras LP	25.691	29.312	29.626	29.191	34.510
Obligaciones emitidas LP	19.488	16.339	15.795	18.114	19.180
Provisiones por beneficios a empleados LP	4.691	5.083	4.786	5.104	4.801
Otros pasivos no corrientes	-	2.481	1.962	2.121	1.400
PATRIMONIO NETO	36.778	38.828	39.611	39.355	40.498
Capital suscrito o asignado	18.980	18.980	18.980	18.980	18.980
Reserva legal	929	1.107	1.327	1.327	1.411
Reserva facultativa y estatutaria	2.125	3.724	5.707	6.145	11.706
Ganancias o pérdidas acumuladas	4.199	4.684	4.808	4.684	-
Ganancia o pérdida neta del periodo	1.778	2.203	836	527	887
Otras cuentas patrimoniales	8.769	8.131	7.953	7.693	7.515

ESTADO DE RESULTADOS INTEGRALES (MILES USD)	2022	2023 REAL	2024	AGOSTO 2024 INTERANUAL	AGOSTO 2025
Ingresos de actividades ordinarias	58.878	54.041	44.910	30.564	29.438
Costo de ventas y producción	36.729	33.500	28.517	20.326	18.321
Margen bruto	22.149	20.541	16.393	10.239	11.117
(-) Gastos de administración	(11.245)	(10.422)	(7.982)	(5.088)	(5.166)
Utilidad operativa	10.903	10.119	8.412	5.151	5.951
(-) Gastos financieros	(7.412)	(6.998)	(7.379)	(4.846)	(5.183)
Ingresos (gastos) no operacionales neto	18	575	408	222	118
Utilidad antes de participación e impuestos	3.510	3.696	1.441	527	887
(-) Participación trabajadores	(526)	(554)	(216)	-	-
Utilidad antes de impuestos	2.983	3.141	1.225	527	887
(-) Gasto por impuesto a la renta	(1.398)	(1.178)	(435)	-	-
Utilidad neta	1.585	1.963	790	527	887
EBITDA	12.994	12.326	10.745	6.700	7.390

ESTADO DE FLUJO DE EFECTIVO (MILES USD)	2022	2023 REAL	2024	AGOSTO 2024 INTERANUAL	AGOSTO 2025
Flujo Actividades de Operación	(2.532)	11.215	2.534	399	191
Flujo Actividades de Inversión	(2.247)	(4.868)	(2.442)	(4.558)	(365)
Flujo Actividades de Financiamiento	6.336	(3.257)	(10.357)	(6.322)	5.626
Saldo Inicial de Efectivo	7.302	8.859	11.949	11.949	1.683
Flujo del periodo	1.557	3.090	(10.265)	(10.480)	5.453
Saldo Final de efectivo	8.859	11.949	1.683	1.468	7.136

ÍNDICES	2022	2023	2024	AGOSTO 2024	AGOSTO 2025
	REAL			INTERANUAL	
MÁRGENES					
Costo de Ventas / Ventas	62%	62%	63%	67%	62%
Margen Bruto/Ventas	37,62%	38,01%	36,50%	33,50%	37,76%
Utilidad Operativa / Ventas	18,52%	18,73%	18,73%	17%	20,22%
LIQUIDEZ					
Capital de trabajo (miles USD)	7.507	8.522	3.998	5.966	13.394
Prueba ácida	0,60	0,59	0,37	0,50	0,55
Índice de liquidez	1,21	1,21	1,11	1,17	1,35
Flujo libre de efectivo (FLE) (miles USD)	(2.532)	11.215	2.534	399	191
SOLVENCIA					
Pasivo total / Activo total	70%	71%	69%	70%	71%
Pasivo corriente / Pasivo total	42%	43%	41%	39%	39%
EBITDA / Gastos financieros	1,75	1,76	1,46	1,38	1,43
Años de pago con EBITDA (APE)	4,76	5,07	6,55	6,72	6,69
Años de pago con FLE (APF)	-	5,58	27,79	169,05	387,69
Servicio de deuda (SD) (miles USD)	22.641	21.196	35.169	26.359	27.498
Razón de cobertura de deuda DSCRC	0,57	0,58	0,31	0,25	0,27
Capital social / Patrimonio	52%	49%	48%	48%	47%
Apalancamiento (Pasivo total / Patrimonio)	2,35	2,39	2,23	2,28	2,44
ENDEUDAMIENTO					
Deuda financiera / Pasivo total	83%	81%	82%	81%	83%
Deuda largo plazo / Activo total	37%	35%	35%	37%	39%
Deuda neta (miles USD)	61.846	62.526	70.420	67.504	74.113
Necesidad operativa de fondos (miles USD)	20.376	23.152	25.257	22.342	27.676
RENTABILIDAD					
ROA	1,29%	1,49%	0,62%	0,61%	0,96%
ROE	4,31%	5,06%	1,99%	2,01%	3,28%
EFICIENCIA					
Ingresos operacionales/Gastos operacionales	5	5	6	6	6
Días de inventario	215	266	339	277	402
CxC relacionadas / Activo total	0,27%	0,32%	0,31%	0,40%	0,37%
Días de cartera CP	33	40	47	44	44
Días de pago CP	69	81	95	80	110
DEUDA NETA (MILES USD)	2022	2023	2024	AGOSTO 2024	AGOSTO 2025
	REAL			INTERANUAL	
Obligaciones con entidades financieras CP	12.182	14.085	17.848	16.155	19.252
Obligaciones emitidas CP	14.764	15.539	8.983	9.478	8.480
Préstamos con terceros CP	-	-	-	-	-
Obligaciones con entidades financieras LP	25.691	29.312	29.626	29.191	34.510
Obligaciones emitidas LP	19.488	16.339	15.795	18.114	19.180
Subtotal deuda	72.126	75.275	72.253	72.938	81.421
Efectivo y equivalentes al efectivo	8.859	11.949	1.683	1.469	7.136
Inversiones temporales CP	1.421	800	150	3.965	173
Deuda neta	61.846	62.526	70.420	67.504	74.113
NECESIDAD OPERATIVA DE FONDOS (MILES USD)	2022	2023	2024	AGOSTO 2024	AGOSTO 2025
	REAL			INTERANUAL	
Inventarios	21.978	24.716	26.852	23.471	30.702
Documentos y cuentas por cobrar clientes no relacionados CP	5.452	5.966	5.903	5.658	5.363
Cuentas y documentos por pagar no relacionadas CP	7.054	7.530	7.498	6.787	8.389
NOF	20.376	23.152	25.257	22.342	27.676
SERVICIO DE LA DEUDA (MILES USD)	2022	2023	2024	AGOSTO 2024	AGOSTO 2025
	REAL			INTERANUAL	
Obligaciones con entidades financieras CP	6.096	12.182	14.085	12.182	14.085
Obligaciones emitidas CP	19.412	14.764	15.539	14.764	15.539
Préstamos con terceros CP	-	-	-	-	-
(-) Gastos financieros	7.412	6.998	7.379	4.846	5.183
Efectivo y equivalentes al efectivo	10.280	12.749	1.833	5.433	7.308
SERVICIO DE LA DEUDA	22.641	21.196	35.169	26.359	27.498

ESTADO DE SITUACIÓN FINANCIERA (MILES USD)	2025	2026	2027	2028	2029	2030	2031	2032
	PROYECTADO							
ACTIVO	135.183	135.372	136.443	138.701	139.652	139.722	140.483	142.317
Activo corriente	48.210	49.213	51.099	54.175	55.944	56.832	58.411	61.038
Efectivo y equivalentes al efectivo	4.194	3.559	4.233	5.412	5.147	3.720	2.872	2.953
Documentos y cuentas por cobrar clientes no relacionados CP	6.039	6.341	6.658	6.991	7.341	7.708	8.093	8.498
Documentos y cuentas por cobrar clientes relacionados CP	411	420	428	437	445	454	463	473
Anticipos a proveedores	2.324	2.208	1.545	1.468	1.321	1.348	1.375	1.402
Inventarios	30.501	32.026	33.627	35.308	37.074	38.928	40.874	42.918
Otros activos corrientes	4.741	4.660	4.607	4.558	4.616	4.675	4.735	4.795
Activo no corriente	86.973	86.159	85.344	84.526	83.708	82.890	82.072	81.279
Propiedades, planta y equipo	102.554	104.093	105.654	107.239	108.847	110.480	112.137	113.819
(-) Depreciación acumulada propiedades, planta y equipo	(35.407)	(37.762)	(40.141)	(42.543)	(44.970)	(47.421)	(49.896)	(52.371)
Terrenos	19.026	19.026	19.026	19.026	19.026	19.026	19.026	19.026
Construcciones en curso	-	-	-	-	-	-	-	-
Inversiones en subsidiarias	0	0	0	0	0	0	0	0
Otros activos no corrientes	799	802	805	805	805	805	805	805
PASIVO	94.749	93.394	92.503	91.768	89.233	85.140	81.837	78.054
Pasivo corriente	44.192	48.271	40.439	36.698	35.715	39.906	40.899	38.139
Cuentas y documentos por pagar no relacionadas CP	7.727	8.113	8.519	8.945	9.392	9.862	10.355	10.872
Obligaciones con entidades financieras CP	17.375	16.875	26.375	23.050	22.950	27.425	27.875	24.838
Obligaciones emitidas CP	17.152	21.261	3.344	2.461	1.086	286	286	-
Provisiones por beneficios a empleados CP	674	681	687	694	701	708	715	723
Otros pasivos corrientes	1.264	1.341	1.513	1.549	1.586	1.626	1.668	1.707
Pasivo no corriente	50.557	45.123	52.064	55.069	53.518	45.234	40.938	39.914
Obligaciones con entidades financieras LP	31.001	31.450	41.575	46.875	46.238	38.063	33.871	32.658
Obligaciones emitidas LP	13.503	7.463	4.118	1.658	572	286	-	-
Provisiones por beneficios a empleados LP	4.882	4.980	5.079	5.181	5.285	5.390	5.498	5.608
Otros pasivos no corrientes	1.171	1.230	1.291	1.356	1.424	1.495	1.570	1.648
PATRIMONIO NETO	40.434	41.978	43.940	46.933	50.419	54.582	58.646	64.264
Capital suscrito o asignado	18.980	18.980	18.980	18.980	18.980	18.980	18.980	18.980
Reserva legal	1.411	1.493	1.647	1.843	2.143	2.491	2.908	3.314
Reserva facultativa y estatutaria	11.706	11.706	11.706	11.706	11.706	11.706	11.706	11.706
Ganancias o pérdidas acumuladas	-	740	2.130	3.896	6.590	9.727	13.474	17.131
Ganancia o pérdida neta del periodo	823	1.544	1.962	2.993	3.486	4.163	4.064	5.618
Otras cuentas patrimoniales	7.515	7.515	7.515	7.515	7.515	7.515	7.515	7.515

ESTADO DE RESULTADOS INTEGRALES (MILES USD)	2025	2026	2027	2028	2029	2030	2031	2032
	PROYECTADO							
Ingresos de actividades ordinarias	46.257	48.570	50.998	53.548	56.226	59.037	61.989	65.088
Costo de ventas y producción	29.281	30.745	32.282	33.896	35.591	37.370	39.239	41.201
Margen bruto	16.976	17.825	18.716	19.652	20.635	21.667	22.750	23.887
(-) Gastos de Operación	(7.902)	(8.060)	(8.221)	(8.385)	(8.637)	(8.896)	(9.163)	(9.438)
Utilidad operativa	9.075	9.765	10.495	11.267	11.998	12.771	13.587	14.450
(-) Gastos financieros	(8.131)	(7.707)	(7.801)	(6.973)	(6.951)	(6.683)	(7.677)	(6.126)
Ingresos (gastos) no operacionales neto	347	364	382	402	422	443	465	488
Utilidad antes de participación e impuestos	1.290	2.422	3.077	4.695	5.468	6.530	6.375	8.812
(-) Participación trabajadores	(194)	(363)	(462)	(704)	(820)	(979)	(956)	(1.322)
Utilidad antes de impuestos	1.097	2.059	2.616	3.991	4.648	5.550	5.418	7.490
(-) Gasto por impuesto a la renta	(274)	(515)	(654)	(998)	(1.162)	(1.388)	(1.355)	(1.873)
Utilidad neta	823	1.544	1.962	2.993	3.486	4.163	4.064	5.618
EBITDA	11.431	12.145	12.899	13.694	14.449	15.246	16.087	16.949

ESTADO DE FLUJO DE EFECTIVO (MILES USD)	2025	2026	2027	2028	2029	2030	2031	2032
	PROYECTADO							
Flujo Actividades de Operación	(2.748)	2.886	3.872	4.134	4.541	4.992	4.836	6.300
Flujo Actividades de Inversión	(1.520)	(1.538)	(1.561)	(1.585)	(1.609)	(1.633)	(1.657)	(1.682)
Flujo Actividades de Financiamiento	6.779	(1.983)	(1.636)	(1.370)	(3.198)	(4.786)	(4.027)	(4.536)
Saldo Inicial de Efectivo	1.683	4.194	3.559	4.233	5.412	5.147	3.720	2.872
Flujo del periodo	2.511	(635)	674	1.179	(266)	(1.426)	(848)	81
Saldo Final de efectivo	4.194	3.559	4.233	5.412	5.147	3.720	2.872	2.953

ÍNDICES	2025	2026	2027	2028	2029	2030	2031	2032
	PROYECTADO							
MÁRGENES								
Costo de Ventas / Ventas	63%	63%	63%	63%	63%	63%	63%	63%
Margen Bruto/Ventas	37%	37%	37%	37%	37%	37%	37%	37%
Utilidad Operativa / Ventas	20%	20%	21%	21%	21%	22%	22%	22%
LIQUIDEZ								
Capital de trabajo (miles USD)	4.018	942	10.660	17.476	20.229	16.926	17.512	22.899
Prueba ácida	0,40	0,36	0,43	0,51	0,53	0,45	0,43	0,48
Índice de liquidez	1,09	1,02	1,26	1,48	1,57	1,42	1,43	1,60
Flujo libre de efectivo (FLE) (miles USD)	(2.748)	2.886	3.872	4.134	4.541	4.992	4.836	6.300
SOLVENCIA								
Pasivo total / Activo total	70%	69%	68%	66%	64%	61%	58%	55%
Pasivo corriente / Pasivo total	47%	52%	44%	40%	40%	47%	50%	49%
EBITDA / Gastos financieros	1,41	1,58	1,65	1,96	2,08	2,28	2,10	2,77
Años de pago con EBITDA (APE)	6,53	6,04	5,51	5,00	4,54	4,08	3,67	3,21
Años de pago con FLE (APF)	-	25,42	18,34	16,56	14,43	12,45	12,19	8,63
Servicio de deuda (SD) (miles USD)	30.605	38.528	41.548	31.118	27.145	26.820	32.328	31.136
Razón de cobertura de deuda DSCRC	0,37	0,32	0,31	0,44	0,53	0,57	0,50	0,54
Capital social / Patrimonio	47%	45%	43%	40%	38%	35%	32%	30%
Apalancamiento (Pasivo total / Patrimonio)	2,34	2,22	2,11	1,96	1,77	1,56	1,40	1,21
ENDEUDAMIENTO								
Deuda financiera / Pasivo total	83%	82%	82%	81%	79%	78%	76%	74%
Deuda largo plazo / Activo total	33%	29%	33%	35%	34%	27%	24%	23%
Deuda neta (miles USD)	74.674	73.343	71.025	68.468	65.528	62.160	58.972	54.345
Necesidad operativa de fondos (miles USD)	28.813	30.254	31.766	33.355	35.022	36.774	38.612	40.543
RENTABILIDAD								
ROA	0,61%	1,14%	1,44%	2,16%	2,50%	2,98%	2,89%	3,95%
ROE	2,03%	3,68%	4,46%	6,38%	6,91%	7,63%	6,93%	8,74%
EFICIENCIA								
Ingresos operacionales/Gastos operacionales	6	6	6	6	7	7	7	7
Días de inventario	375	375	375	375	375	375	375	375
Cx/C relacionadas / Activo total	0,30%	0,31%	0,31%	0,31%	0,32%	0,33%	0,33%	0,33%
Días de cartera CP	47	47	47	47	47	47	47	47
Días de pago CP	95	95	95	95	95	95	95	95
DEUDA NETA (MILES USD)	2025	2026	2027	2028	2029	2030	2031	2032
	PROYECTADO							
Obligaciones con entidades financieras CP	17.375	16.875	26.375	23.050	22.950	27.425	27.875	24.838
Obligaciones emitidas CP	17.152	21.261	3.344	2.461	1.086	286	286	-
Préstamos con terceros CP	-	-	-	-	-	-	-	-
Obligaciones con entidades financieras LP	31.001	31.450	41.575	46.875	46.238	38.063	33.871	32.658
Obligaciones emitidas LP	13.503	7.463	4.118	1.658	572	286	-	-
Subtotal deuda	79.031	77.049	75.413	74.043	70.845	66.060	62.032	57.496
Efectivo y equivalentes al efectivo	4.194	3.559	4.233	5.412	5.147	3.720	2.872	2.953
Inversiones temporales CP	164	147	155	163	171	179	188	198
Deuda neta	74.674	73.343	71.025	68.468	65.528	62.160	58.972	54.345
NECESIDAD OPERATIVA DE FONDOS (MILES USD)	2025	2026	2027	2028	2029	2030	2031	2032
	PROYECTADO							
Inventarios	30.501	32.026	33.627	35.308	37.074	38.928	40.874	42.918
Documentos y cuentas por cobrar clientes no relacionados CP	6.039	6.341	6.658	6.991	7.341	7.708	8.093	8.498
Cuentas y documentos por pagar no relacionadas CP	7.727	8.113	8.519	8.945	9.392	9.862	10.355	10.872
NOF	28.813	30.254	31.766	33.355	35.022	36.774	38.612	40.543
SERVICIO DE LA DEUDA (MILES USD)	2025	2026	2027	2028	2029	2030	2031	2032
	PROYECTADO							
Obligaciones con entidades financieras CP	17.848	17.375	16.875	26.375	23.050	22.950	27.425	27.875
Obligaciones emitidas CP	8.983	17.152	21.261	3.344	2.461	1.086	286	286
Préstamos con terceros CP	-	-	-	-	-	-	-	-
(-) Gastos financieros	8.131	7.707	7.801	6.973	6.951	6.683	7.677	6.126
Efectivo y equivalentes al efectivo	4.358	3.706	4.388	5.575	5.317	3.899	3.060	3.151
SERVICIO DE LA DEUDA	30.605	38.528	41.548	31.118	27.145	26.820	32.328	31.136

La calificación otorgada por GLOBALRATINGS CALIFICADORA DE RIESGOS S.A. está realizada en base a la siguiente metodología, aprobada por la Superintendencia de Compañías, Valores y Seguros:

EMISIÓN DE DEUDA, aprobada en mayo 2020

Para más información con respecto de esta metodología, favor consultar: <https://www.globalratings.com.ec/sitio/metodologias/>

GLOBALRATINGS CALIFICADORA DE RIESGOS S.A. a partir de la información proporcionada, procedió a aplicar su metodología de calificación que contempla dimensiones cualitativas y cuantitativas que hacen referencia a diferentes aspectos dentro de la calificación. La opinión de GLOBALRATINGS CALIFICADORA DE RIESGOS S.A. al respecto ha sido fruto de un estudio realizado mediante un set de parámetros que cubren: perfil externo, perfil interno y perfil financiero, generando un análisis de la capacidad de pago, por lo que no necesariamente reflejan la probabilidad estadística de incumplimiento de pago, entendiéndose como tal, la imposibilidad o falta de voluntad de un emisor para cumplir con sus obligaciones contractuales de pago con lo cual los acreedores y/o tenedores se verían forzados a tomar medidas para recuperar su inversión, incluso, a reestructurar la deuda debido a una situación de estrés enfrentada por el deudor. No obstante, lo anterior, para darle mayor validez a nuestras opiniones de calidad crediticia, nuestra metodología considera escenarios de estrés. GLOBALRATINGS CALIFICADORA DE RIESGOS S.A. guarda estricta reserva de aquellos antecedentes proporcionados por la empresa y que ésta expresamente haya indicado como confidenciales. Por otra parte, GLOBALRATINGS CALIFICADORA DE RIESGOS S.A. no se hace responsable por la veracidad de la información proporcionada por la empresa, se basa en el hecho de que la información es obtenida de fuentes consideradas como precisas y confiables, sin embargo, no valida, ni garantiza, ni certifica la precisión, exactitud o totalidad de cualquier información y no es responsable de cualquier error u omisión o por los resultados obtenidos por el uso de esa información. La información que se suministra está sujeta, como toda obra humana, a errores u omisiones que impiden una garantía absoluta respecto de la integridad de la información. GLOBALRATINGS CALIFICADORA DE RIESGOS S.A. emite sus calificaciones y/u opiniones de manera ética y con apego a las sanas prácticas de mercado y a la normativa aplicable que se encuentra contenida en la página de la propia calificadora www.globalratings.com.ec, donde se pueden consultar documentos como el Código de Conducta, las metodologías o criterios de calificación y las calificaciones vigentes.

INFORMACIÓN QUE SUSTENTA EL PRESENTE INFORME	
INFORMACIÓN MACRO	Entorno macroeconómico del Ecuador. Situación del sector y del mercado en el que se desenvuelve el Emisor.
INFORMACIÓN EMISOR	Información cualitativa. Información levantada "in situ" durante el proceso de diligencia debida. Información financiera auditada de los últimos tres años, e interanual con corte máximo dos meses anteriores al mes de elaboración del informe y los correspondientes al año anterior al mismo mes que se analiza. Proyecciones Financieras. Detalle de activos menos deducciones firmado por el representante legal.
INFORMACIÓN EMISIÓN	Documentos legales de la Emisión.
OTROS	Otros documentos que la compañía consideró relevantes.
REGULACIONES A LAS QUE SE DA CUMPLIMIENTO CON EL PRESENTE INFORME	
FACTORES DE RIESGO	Literal g, h, i, Numeral 1, Artículo 10, Sección II, Capítulo II, Título XVI, Libro II de la Codificación de Resoluciones Monetarias, Financieras, de Valores y Seguros expedida por la Junta de Política y Regulación Financiera.
IMPACTO DEL ENTORNO	Literal i, Numeral 1, Artículo 10, Sección II, Capítulo II, Título XVI, Libro II de la Codificación de Resoluciones Monetarias, Financieras, de Valores y Seguros expedida por la Junta de Política y Regulación Financiera.
IMPACTO DEL SECTOR	Numeral 1, Artículo 11, Sección II, Capítulo II, Título XVI, Libro II de la Codificación de Resoluciones Monetarias, Financieras, de Valores y Seguros expedida por la Junta de Política y Regulación Financiera.
EMPRESAS VINCULADAS	Numeral 3, Artículo 2, Sección I, Capítulo I, Título XVIII del Libro II de la Codificación de Resoluciones Monetarias, Financieras, de Valores y Seguros expedida por la Junta de Política y Regulación Financiera.
OPERACIÓN DE LA EMPRESA	Literales c, e y f, Numeral 1, Artículo 10 y en los Numerales 3, 4 y 5, Artículo 11, Sección II, Capítulo II, Título XVI, Libro II de la Codificación de Resoluciones Monetarias, Financieras, de Valores y Seguros expedida por la Junta de Política y Regulación Financiera.
INSTRUMENTO	Numeral 5, Artículo 11, Sección II, Capítulo II, Título XVI, Libro II de la Codificación de Resoluciones Monetarias, Financieras, de Valores y Seguros expedida por la Junta de Política y Regulación Financiera. Artículo 11, Sección I, Capítulo III, Título II, Libro II de la Codificación de Resoluciones Monetarias, Financieras, de Valores y Seguros expedida por la Junta de Política y Regulación Financiera.
MONTO MÁXIMO DE EMISIÓN	Artículo 13, Sección I, Capítulo III, Título II, Libro II de la Codificación de Resoluciones Monetarias, Financieras, de Valores y Seguros Expedida por la Junta de Política y Regulación Financiera. Literal c, Numeral 1, Artículo 10, Sección II, Capítulo II, Título XVI, Libro II de la Codificación de Resoluciones Monetarias, Financieras, de Valores y Seguros expedida por la Junta de Política y Regulación Financiera.
200% PATRIMONIO	Artículo 9, Capítulo I, Título II, Libro II de la Codificación de Resoluciones Monetarias, Financieras, de Valores y Seguros Expedida por la Junta de Política y Regulación Financiera.

De acuerdo con el Artículo 5, Sección I, Capítulo II, Título XVI, Libro II de la Codificación de Resoluciones Monetarias, Financieras, de Valores y Seguros expedida por la Junta de Política y Regulación Monetaria y Financiera, la calificación de riesgos de la Emisión en análisis deberá ser revisada semestralmente hasta la remisión de los valores emitidos. En casos de excepción, la calificación de riesgo podrá hacerse en períodos menores a seis meses, ante la presencia de hechos relevantes o cambios significativos que afecten la situación del emisor.